



RINCÓN DE ROMOS
H. Ayuntamiento 2019-2021



H. CONGRESO DEL ESTADO DE AGUASCALIENTES
LXIV LEGISLATURA
DIP. LUIS ENRIQUE GARCÍA LÓPEZ
PRESIDENTE DE LA COMISIÓN DE VIGILANCIA

26 FEB. 2021

RECIBIDO
FIRMA: *[Firma]* HORA: 2:12 pm

DEPENDENCIA: MUNICIPIO DE RINCÓN DE ROMOS

NO. DE OFICIO: 130/2021

ASUNTO: Cuenta Pública Ejercicio 2020 (Anual)

Rincón de Romos, Ags., 23 febrero del 2021

PRESIDENCIA MUNICIPAL

RECIBIDO
10:15 hrs.
01 MAR. 2021
Berajice

MUNICIPIO DE RINCÓN DE ROMOS, AGS.

**DIP. LUIS ENRIQUE GARCÍA LÓPEZ
PRESIDENTE DE LA COMISIÓN DE VIGILANCIA
DEL CONGRESO DEL ESTADO DE AGUASCALIENTES
P R E S E N T E**

Conforme a los artículos 27 fracción V de la Constitución del Estado de Aguascalientes, 15 de la Ley de Fiscalización Superior del Estado de Aguascalientes, Ley General de Contabilidad en sus artículos 48 y 55 artículo 6 y 36 de la Ley Municipal para el Estado de Aguascalientes remito a usted Cuenta Pública del Ejercicio 2020 (anual), del Municipio de Rincón de Romos y sus entes Paramunicipales con la siguiente información:

I.- Información Contable

1. Estado de Actividades
2. Estado de Situación Financiera
3. Estado de Variación en la Hacienda Pública
4. Estado de Cambios en la Situación Financiera
5. Estado de Flujos de Efectivo
6. Informe Sobre Pasivos Contingentes
7. Estado Analítico del Activo
8. Estado Analítico de la Deuda y Otros Pasivos
9. Notas de Desglose
10. Notas de Memoria
11. Notas de Gestión Administrativa

II.- Información Presupuestal

1. Estado analítico de Ingresos
2. Estado Analítico del Ejercicio del Presupuesto de Egresos (Administrativa)
3. Estado Analítico del Ejercicio del Presupuesto de Egresos (Económica)
4. Estado Analítico del Ejercicio del Presupuesto de Egresos (Por Objeto)
5. Estado Analítico del Ejercicio del Presupuesto de Egresos (Funcional)
6. Endeudamiento Neto
7. Intereses de la Deuda
8. Flujo de Fondos

III.- Información Programática

1. Gasto por Categoría Programática
2. Programas y Proyectos

IV.- Información Adicional

1. Relación de Bienes Muebles
2. Relación de Bienes Inmuebles
3. Relación de Cuentas Bancarias Productivas
4. Ejercicio y Destino del Gasto Federalizado
5. Esquemas Bursátiles
6. Acta de Cabildo

16 58

16 58

01 MAR. 2021 10:19

ÓRGANO INTERMUNICIPAL DE CONTROL
MUNICIPIO DE RINCÓN DE ROMOS, AGS.

OSFAGS
ÓRGANO SUPERIOR
DE FISCALIZACIÓN

26 FEB. 2021

RECIBIDO
HORA: 3:52 pm

Presidencia Municipal

Hidalgo No. 20 C. Histórico | Rincón de Romos, Ags.

(465)95-104-13 y (465) 95-104-03 Ext. 1504

FIDELITAS



RINCÓN DE ROMOS
H. Ayuntamiento 2019-2021

IV.-Disciplina Financiera

1. F1 Estado de Situación Financiera Detallado -LDF
2. F2 Informe Analítico de la Deuda y Otros Pasivos - LDF
3. F3 Informe Analítico de Obligaciones Diferentes de Financiamientos -LDF
4. F4 Balance Presupuestario -LDF
5. F5 Estado Analítico de Ingresos Detallado -LDF
6. F6a Estado Analítico del Ejercicio del Presupuesto de Egresos Detallado -LDF (COG)
7. F6b Estado Analítico del Ejercicio del Presupuesto de Egresos Detallado -LDF (CA)
8. F6c Estado Analítico del Ejercicio del Presupuesto de Egresos Detallado -LDF (CFG)
9. F6d Estado Analítico del Ejercicio del Presupuesto de Egresos Detallado -LDF (CSPC)
10. Guía de Cumplimiento -LDF

V.- Informe de Avance de Gestión Financiera 4to. Trimestre

- Anexo 11
- Anexo 12
- Anexo 13

En espera de su aprobación y para los fines que juzgue convenientes, aprovechando la ocasión para enviarle un cordial saludo.

LIC. J. JESÚS PRIETO DÍAZ
PRESIDENTE MUNICIPAL

LABORIOSITAS

ATENCIÓN

Presidencia Municipal
Rincón de Romos, Ags

C. LAURA BERENICE CASTORENA EDIZONDO
SÍNDICA MUNICIPAL

c.c.p. Lic. Francisco Martín Muñoz Castillo. - Auditor Superior del Órgano Superior de Fiscalización del Estado de Aguascalientes
Lic. Ma. Del Rosario Díaz Alemán. - Titular del Órgano Interno de Control
L.C. Clara Torres Reyes. - Tesorera Municipal

Presidencia Municipal

FIDELITAS

Hidalgo No. 20 C. Histórico | Rincón de Romos, Ags.


(465)95-104-13 y (465) 95-104-03 Ext. 1504



H. CONGRESO DEL ESTADO DE AGUASCALIENTES
LEY LEGISLATIVA
DIP. LUIS ENRIQUE GARCÍA LÓPEZ
PRESIDENTE DEL COMITÉ DE FIDELIDAD

26 FEB. 2021

RECIBIDO

FIRMA  HORA 2:14 pm



RINCÓN DE ROMOS

H. Ayuntamiento 2019-2021

MUNICIPIO DE RINCÓN DE ROMOS

CUENTA PÚBLICA


EJERCICIO 2020 (ANUALIZADA)

MUNICIPIO DE RINCÓN DE ROMOS

OOAPAS

**PATRONATO DE LA FERIA REGIONAL DE
RINCÓN DE ROMOS**

AVERY



RINCÓN DE ROMOS

H. Ayuntamiento 2019-2021

**MUNICIPIO
DE RINCÓN DE ROMOS**

**CUENTA PÚBLICA
EJERCICIO 2020
(ANUALIZADA)**

I. INFORMACIÓN CONTABLE

1) Estado de Actividades



Cuenta Pública 2020
Municipio de Rincón de Romos
Estado de Actividades
Del 1 de Enero al 31 de Diciembre de 2020 y 2019
ANUALIZADA
(Pesos)

| Concepto | 2020 | 2019 |
|---|--------------------|--------------------|
| INGRESOS Y OTROS BENEFICIOS | | |
| Ingresos de la Gestión | 37,125,317 | 33,265,003 |
| Impuestos | 13,467,647 | 13,245,448 |
| Cuotas y Aportaciones de Seguridad Social | 0 | 0 |
| Contribuciones de Mejoras | 0 | 88,208 |
| Derechos | 18,943,439 | 17,257,441 |
| Productos | 1,772,824 | 689,271 |
| Aprovechamientos | 2,941,408 | 2,004,635 |
| Ingresos por Venta de Bienes y Prestación de Servicios | 0 | 0 |
| Participaciones, Aportaciones, Convenios, Incentivos Derivados de la Colaboración Fiscal, Fondos Distintos de Aportaciones, Transferencias, Asignaciones, Subsidios y Subvenciones, y Pensiones y Jubilaciones | 202,706,173 | 169,222,235 |
| Participaciones, Aportaciones, Convenios, Incentivos Derivados de la Colaboración Fiscal, Fondos Distintos de Aportaciones | 202,706,173 | 169,222,235 |
| Transferencias, Asignaciones, Subsidios y Subvenciones, y Pensiones y Jubilaciones | 0 | 0 |
| Otros Ingresos y Beneficios | 0 | 441,882 |
| Ingresos Financieros | 0 | 289,082 |
| Incremento por Variación de Inventarios | 0 | 0 |
| Disminución del Exceso de Estimaciones por Pérdida o Deterioro u Obsolescencia | 0 | 0 |
| Disminución del Exceso de Provisiones | 0 | 0 |
| Otros Ingresos y Beneficios Varios | 0 | 152,800 |
| Total de Ingresos y Otros Beneficios | 239,831,491 | 202,949,119 |
| GASTOS Y OTRAS PÉRDIDAS | | |
| Gastos de Funcionamiento | 176,436,500 | 151,876,540 |
| Servicios Personales | 122,745,543 | 94,266,038 |
| Materiales y Suministros | 28,104,790 | 20,771,287 |
| Servicios Generales | 25,586,167 | 36,639,215 |
| Transferencias, Asignaciones, Subsidios y Otras Ayudas | 30,244,303 | 31,859,846 |
| Transferencias Internas y Asignaciones al Sector Público | 1,948,794 | 0 |
| Transferencias al Resto del Sector Público | 15,168,083 | 15,831,088 |
| Subsidios y Subvenciones | 0 | 21,150 |
| Ayudas Sociales | 7,390,803 | 10,622,972 |
| Pensionamientos | 5,736,623 | 5,265,437 |
| Transferencias a Fideicomisos, Mandatos y Contratos Análogos | 0 | 0 |
| Transferencias a la Seguridad Social | 0 | 0 |
| Donativos | 0 | 119,198 |
| Transferencias al Exterior | 0 | 0 |
| Participaciones y Aportaciones | 1,193,350 | 0 |
| Participaciones | 0 | 0 |
| Aportaciones | 0 | 0 |
| Convenios | 1,193,350 | 0 |
| Intereses, Comisiones y Otros Gastos de la Deuda Pública | 0 | 0 |
| Intereses de la Deuda Pública | 0 | 0 |
| Comisiones de la Deuda Pública | 0 | 0 |
| Gastos de la Deuda Pública | 0 | 0 |
| Costo por Coberturas | 0 | 0 |
| Apoyos Financieros | 0 | 0 |
| Otros Gastos y Pérdidas Extraordinarias | 629,559 | 0 |
| Estimaciones, Depreciaciones, Deterioros, Obsolescencia y Provisiones | 629,559 | 0 |
| Disminución de Inventarios | 0 | 0 |
| Aumento por Insuficiencia de Estimaciones por Pérdida o Deterioro y Aumento por Insuficiencia de Provisiones | 0 | 0 |
| Otros Gastos | 0 | 0 |
| Inversión Pública | 186,576 | 37,722,751 |
| Inversión Pública no Capitalizable | 186,576 | 37,722,751 |
| Total de Gastos y Otras Pérdidas | 208,690,288 | 221,259,136 |
| Resultados del Ejercicio (Ahorro/Desahorro) | 31,141,202 | -18,310,017 |

Bajo protesta de decir verdad declaramos que los Estados Financieros y sus Notas son razonablemente correctos y responsabilidad del emisor

LIC. J. JESUS PRIETO DIAZ
PRESIDENTE MUNICIPAL DE RINCON DE ROMOS

L. C. CLARA TORRES REYES
TESORERA MUNICIPAL

C. LAURA BERENICE CASTORENA ELIZONDO
SINDICA MUNICIPAL


2) Estado de Situación Financiera



Cuenta Pública 2020
Municipio de Rincón de Romos
Estado de Situación Financiera
Al 31 de Diciembre de 2020 y 2019
ANUALIZADA
(Pesos)

| CONCEPTO | | Año | 2020 | 2019 | CONCEPTO | | Año | 2020 | 2019 |
|---|---|--------------------|--------------------|--------------------|--------------------|--|-----|------|------|
| ACTIVO | PASIVO | | | | | | | | |
| Activo Circulante | Activo Circulante | | | | | | | | |
| Efectivo y Equivalentes | Cuentas por Pagar a Corto Plazo | 28,118,511 | 23,083,660 | 50,584,011 | 11,766,105 | | | | |
| Derechos a Recibir Efectivo o Equivalentes | Documentos por Pagar a Corto Plazo | 2,825,138 | 2,746,616 | 0 | 0 | | | | |
| Derechos a Recibir Bienes o Servicios | Porción a Corto Plazo de la Deuda Pública a Largo Plazo | 18,429,531 | 1,045,060 | 0 | 0 | | | | |
| Inventarios | Títulos y Valores a Corto Plazo | 0 | 0 | 0 | 0 | | | | |
| Almacenes | Pasivos Diferidos a Corto Plazo | 0 | 0 | 0 | 0 | | | | |
| Estimación por Pérdida o Deterioro de Activos Circulantes | Fondos y Bienes de Terceros en Garantía y/o Administración a Corto Plazo | 0 | 0 | 0 | 0 | | | | |
| Otros Activos Circulantes | Provisiones a Corto Plazo | 0 | 0 | 0 | 0 | | | | |
| Total de Activos Circulantes | Total de Pasivos Circulantes | 49,373,180 | 26,877,356 | 50,584,011 | 11,766,105 | | | | |
| Activo No Circulante | Activo No Circulante | | | | | | | | |
| Inversiones Financieras a Largo Plazo | Cuentas por Pagar a Largo Plazo | 0 | 0 | 0 | 0 | | | | |
| Derechos a Recibir Efectivo o Equivalentes a Largo Plazo | Documentos por Pagar a Largo Plazo | 29,253 | 26,690 | 38,233,690 | 38,233,690 | | | | |
| Bienes Inmuebles, Infraestructura y Construcciones en Proceso | Deuda Pública a Largo Plazo | 494,146,567 | 369,415,943 | 0 | 0 | | | | |
| Bienes Muebles | Pasivos Diferidos a Largo Plazo | 28,571,347 | 27,339,228 | 0 | 0 | | | | |
| Activos Intangibles | Fondos y Bienes de Terceros en Garantía y/o en Administración a Largo Plazo | 52,086 | 42,389 | 0 | 0 | | | | |
| Depreciación, Deterioro y Amortización Acumulada de Bienes | Provisiones a Largo Plazo | -11,862,466 | -11,232,906 | 0 | 0 | | | | |
| Activos Diferidos | Total de Pasivos No Circulantes | 2,997,903 | 2,997,903 | 38,233,690 | 38,233,690 | | | | |
| Estimación por Pérdida o Deterioro de Activos no Circulantes | Total del Pasivo | 793,228 | 0 | 88,817,701 | 49,999,795 | | | | |
| Otros Activos no Circulantes | HACIENDA PÚBLICA/ PATRIMONIO | 514,727,918 | 388,589,246 | 153,095,920 | 12,622,851 | | | | |
| Total de Activos No Circulantes | Hacienda Pública/Patrimonio Contribuido | 564,101,099 | 415,466,601 | 1,619,326 | 1,586,930 | | | | |
| Total del Activo | | | | 151,476,594 | 11,095,921 | | | | |
| | | | | 322,187,477 | 352,843,956 | | | | |
| | | | | 31,141,202 | -18,310,017 | | | | |
| | | | | 354,640,664 | 372,950,681 | | | | |
| | | | | 0 | 0 | | | | |
| | | | | 0 | 0 | | | | |
| | | | | -63,594,388 | -1,796,708 | | | | |
| | | | | 0 | 0 | | | | |
| | | | | 0 | 0 | | | | |
| | | | | 0 | 0 | | | | |
| | | | | 475,283,398 | 365,466,807 | | | | |
| | | | | 564,101,099 | 415,466,601 | | | | |

Bajo protesta de decir verdad declaramos que los Estados Financieros y sus Notas son razonablemente correctos y responsabilidad del emisor.


LIC. J. JESÚS PRIETO DÍAZ
PRESIDENTE MUNICIPAL DE RINCÓN DE ROMOS


LIC. CLARA TORRES REYES
TESORERA MUNICIPAL

C. LAURA BERENICE CASTORENA ELIZONDO
SINDICA MUNICIPAL

3) Estado de Variación en la Hacienda Pública



Cuenta Pública 2020
Municipio de Rincón de Romos
Estado de Variación en la Hacienda Pública
Del 1 de Enero al 31 de Diciembre de 2020
ANUALIZADA
(pesos)

| Concepto | Hacienda Pública/ Patrimonio Contribuido | Hacienda Pública/ Patrimonio Generado de Ejercicios Anteriores | Hacienda Pública/ Patrimonio Generado del Ejercicio | Exceso o Insuficiencia en la Actualización de la Hacienda Pública/ Patrimonio | TOTAL |
|--|--|--|---|---|-------------|
| HACIENDA PÚBLICA/PATRIMONIO CONTRIBUIDO NETO DE 2019 | 12,622,851 | | | | 12,622,851 |
| Aportaciones | 1,586,930 | | | | 1,586,930 |
| Donaciones de Capital | 0 | | | | 0 |
| Actualización de la Hacienda Pública/ Patrimonio | 11,035,921 | | | | 11,035,921 |
| HACIENDA PÚBLICA / PATRIMONIO GENERADO NETO DE 2019 | | 371,153,973 | -18,310,017 | | 352,843,956 |
| Resultados del Ejercicio (Ahorro/Desahorro) | | | -18,310,017 | | -18,310,017 |
| Resultados de Ejercicios Anteriores | | 372,950,681 | | | 372,950,681 |
| Revalúos | | 0 | 0 | | 0 |
| Reservas | | 0 | 0 | | 0 |
| Rectificaciones de Resultados de Ejercicios Anteriores | | -1,796,708 | | | -1,796,708 |
| EXCESO O INSUFICIENCIA EN LA ACTUALIZACIÓN DE LA HACIENDA PÚBLICA/ PATRIMONIO NETO DE 2019 | | | | 0 | 0 |
| Resultado por Posición Monetaria | | | | 0 | 0 |
| Resultado por Tenencia de Activos no Monetarios | | | | 0 | 0 |
| HACIENDA PÚBLICA / PATRIMONIO NETO FINAL DE 2019 | 12,622,851 | 371,153,973 | -18,310,017 | 0 | 365,466,807 |
| CAMBIO EN LA HACIENDA PÚBLICA/PATRIMONIO CONTRIBUIDO NETO DE 2020 | 140,473,069 | | | | 140,473,069 |
| Aportaciones | 32,396 | | | | 32,396 |
| Donaciones de Capital | 0 | | | | 0 |
| Actualización de la Hacienda Pública/ Patrimonio | 140,440,673 | | | | 140,440,673 |
| VARIACIONES DE LA HACIENDA PÚBLICA / PATRIMONIO GENERADO NETO DE 2020 | | -18,310,017 | -12,346,461 | | -30,656,478 |
| Resultados del Ejercicio (Ahorro/Desahorro) | | | 31,141,202 | | 31,141,202 |
| Resultados de Ejercicios Anteriores | | -18,310,017 | 18,310,017 | | 0 |
| Revalúos | | 0 | 0 | | 0 |
| Reservas | | 0 | 0 | | 0 |
| Rectificaciones de Resultados de Ejercicios Anteriores | | | -61,797,681 | | -61,797,681 |
| CAMBIO EN EL EXCESO O INSUFICIENCIA EN LA ACTUALIZACIÓN DE LA HACIENDA PÚBLICA/ PATRIMONIO NETO DE 2020 | | | | 0 | 0 |
| Resultado por Posición Monetaria | | | | 0 | 0 |
| Resultado por Tenencia de Activos no Monetarios | | | | 0 | 0 |
| HACIENDA PÚBLICA / PATRIMONIO NETO FINAL DE 2020 | 153,095,920 | 352,843,956 | -30,656,478 | 0 | 475,283,398 |

Bajo protesta de decir verdad declaramos que los Estados Financieros y sus Notas son razonablemente correctos y responsabilidad del emisor

LIC. J. JESÚS PRIETO DÍAZ
PRESIDENTE MUNICIPAL DE RINCÓN DE ROMOS

C. LAURA BERENICE CASTORENA ELIZONDO
SINDICA MUNICIPAL

L.C. CLARA TORRES REYES
TESORERA MUNICIPAL

4) Estado de Cambios en la Situación Financiera



Cuenta Pública 2020
Municipio de Rincón de Romos
Estado de Cambios en la Situación Financiera
Del 1 de Enero al 31 de Diciembre de 2020
ANUALIZADA
(Pesos)

| Concepto | Origen | Aplicación |
|---|--------------------|--------------------|
| ACTIVO | 0 | 148,634,497 |
| Activo Circulante | 0 | 22,495,825 |
| Efectivo y Equivalentes | 0 | 5,034,851 |
| Derechos a Recibir Efectivo o Equivalentes | 0 | 76,523 |
| Derechos a Recibir Bienes o Servicios | 0 | 17,384,451 |
| Inventarios | 0 | 0 |
| Almacenes | 0 | 0 |
| Estimación por Pérdida o Deterioro de Activos Circulantes | 0 | 0 |
| Otros Activos Circulantes | 0 | 0 |
| Activo No Circulante | 0 | 126,138,673 |
| Inversiones Financieras a Largo Plazo | 0 | 0 |
| Derechos a Recibir Efectivo o Equivalentes a Largo Plazo | 0 | 2,563 |
| Bienes Inmuebles, Infraestructura y Construcciones en Proceso | 0 | 124,730,624 |
| Bienes Muebles | 0 | 1,232,119 |
| Activos Intangibles | 0 | 9,698 |
| Depreciación, Deterioro y Amortización Acumulada de Bienes | 629,559 | 0 |
| Activos Diferidos | 0 | 0 |
| Estimación por Pérdida o Deterioro de Activos no Circulantes | 0 | 0 |
| Otros Activos no Circulantes | 0 | 793,228 |
| PASIVO | 38,817,907 | 0 |
| Pasivo Circulante | 38,817,907 | 0 |
| Cuentas por Pagar a Corto Plazo | 38,817,907 | 0 |
| Documentos por Pagar a Corto Plazo | 0 | 0 |
| Porción a Corto Plazo de la Deuda Pública a Largo Plazo | 0 | 0 |
| Títulos y Valores a Corto Plazo | 0 | 0 |
| Pasivos Diferidos a Corto Plazo | 0 | 0 |
| Fondos y Bienes de Terceros en Garantía y/o Administración a Corto Plazo | 0 | 0 |
| Provisiones a Corto Plazo | 0 | 0 |
| Otros Pasivos a Corto Plazo | 0 | 0 |
| Pasivo No Circulante | 0 | 0 |
| Cuentas por Pagar a Largo Plazo | 0 | 0 |
| Documentos por Pagar a Largo Plazo | 0 | 0 |
| Deuda Pública a Largo Plazo | 0 | 0 |
| Pasivos Diferidos a Largo Plazo | 0 | 0 |
| Fondos y Bienes de Terceros en Garantía y/o en Administración a Largo Plazo | 0 | 0 |
| Provisiones a Largo Plazo | 0 | 0 |
| HACIENDA PÚBLICA/ PATRIMONIO | 109,816,591 | 0 |
| Hacienda Pública/Patrimonio Contribuido | 140,473,069 | 0 |
| Aportaciones | 32,396 | 0 |
| Donaciones de Capital | 0 | 0 |
| Actualización de la Hacienda Pública / Patrimonio | 140,440,673 | 0 |
| Hacienda Pública/Patrimonio Generado | 0 | 30,656,478 |
| Resultados del Ejercicio (Ahorro / Desahorro) | 49,451,219 | 0 |
| Resultados de Ejercicios Anteriores | 0 | 18,310,017 |
| Revalúos | 0 | 0 |
| Reservas | 0 | 0 |
| Rectificaciones de Resultados de Ejercicios Anteriores | 0 | 61,797,681 |
| Exceso o Insuficiencia en la Actualización de la Hacienda Pública/Patrimonio | 0 | 0 |
| Resultado por Posición Monetaria | 0 | 0 |
| Resultado por Tenencia de Activos no Monetarios | 0 | 0 |

Bajo protesta de decir verdad declaramos que los Estados Financieros y sus Notas son razonablemente correctos y responsabilidad del emisor

LIC. J. JESÚS PRIETO DIAZ
PRESIDENTE MUNICIPAL DE RINCÓN DE ROMOS

L.C. CLARA TORRES REYES
TESORERA MUNICIPAL

C. LAURA BERENICE CASTORENA ELIZONDO
SINDICA MUNICIPAL

5) Estado de Flujos de Efectivo



Cuenta Pública 2020
Municipio de Rincón de Romos
Estado de Flujos de Efectivo
Del 1 de Enero al 31 de Diciembre de 2020 y 2019
ANUALIZADA
(Pesos)

| Concepto | 2020 | 2019 |
|---|--------------------|--------------------|
| Flujos de Efectivo de las Actividades de Operación | | |
| Origen | 256,618,601 | 234,004,685 |
| Impuestos | 13,467,647 | 13,245,448 |
| Cuotas y Aportaciones de Seguridad Social | 0 | 0 |
| Contribuciones de mejoras | 0 | 88,208 |
| Derechos | 18,943,439 | 17,257,441 |
| Productos | 1,772,824 | 629,057 |
| Aprovechamientos | 19,728,519 | 33,125,388 |
| Ingresos por Venta de Bienes y Prestación de Servicios | 0 | 436,907 |
| Participaciones, Aportaciones, Convenios, Incentivos Derivados de la Colaboración Fiscal y Fondos Distintos de Aportaciones | 202,706,173 | 169,222,235 |
| Transferencias, Asignaciones, Subsidios y Subvenciones, y Pensiones y Jubilaciones | 0 | 0 |
| Otros Orígenes de Operación | 0 | 0 |
| Aplicación | 244,004,828 | 212,740,304 |
| Servicios Personales | 122,745,543 | 94,266,038 |
| Materiales y Suministros | 28,104,790 | 20,774,300 |
| Servicios Generales | 25,241,229 | 36,639,215 |
| Transferencias Internas y Asignaciones al Sector Público | 1,948,794 | 0 |
| Transferencias al resto del Sector Público | 15,168,083 | 15,831,088 |
| Subsidios y Subvenciones | 0 | 21,150 |
| Ayudas Sociales | 7,390,803 | 10,623,222 |
| Pensionamientos y Jubilaciones | 5,736,623 | 5,265,437 |
| Transferencias a Fideicomisos, Mandatos y Contratos Análogos | 0 | 0 |
| Transferencias a la Seguridad Social | 0 | 0 |
| Donativos | 0 | 119,198 |
| Transferencias al Exterior | 0 | 0 |
| Participaciones | 0 | 0 |
| Aportaciones | 0 | 0 |
| Convenios | 1,193,350 | 0 |
| Otras Aplicaciones de Operación | 36,475,613 | 29,200,656 |
| Flujos Netos de Efectivo por Actividades de Operación | 12,613,773 | 21,264,381 |
| Flujos de Efectivo de las Actividades de Inversión | | |
| Origen | 0 | 0 |
| Bienes Inmuebles, Infraestructura y Construcciones en Proceso | 0 | 0 |
| Bienes Muebles | 0 | 0 |
| Otros Orígenes de Inversión | 0 | 0 |
| Aplicación | 7,578,922 | 39,699,907 |
| Bienes Inmuebles, Infraestructura y Construcciones en Proceso | 6,337,105 | 37,722,751 |
| Bienes Muebles | 1,232,119 | 1,977,157 |
| Otras Aplicaciones de Inversión | 9,698 | 0 |
| Flujos Netos de Efectivo por Actividades de Inversión | -7,578,922 | -39,699,907 |
| Flujo de Efectivo de las Actividades de Financiamiento | | |
| Origen | 0 | 0 |
| Endeudamiento Neto | 0 | 0 |
| Interno | 0 | 0 |
| Externo | 0 | 0 |
| Otros Orígenes de Financiamiento | 0 | 0 |
| Aplicación | 0 | 5,000,000 |
| Servicios de la Deuda | 0 | 0 |
| Interno | 0 | 0 |
| Externo | 0 | 0 |
| Otras Aplicaciones de Financiamiento | 0 | 5,000,000 |
| Flujos netos de Efectivo por Actividades de Financiamiento | 0 | -5,000,000 |
| Incremento/Disminución Neta en el Efectivo y Equivalentes al Efectivo | 5,034,851 | -23,435,526 |
| Efectivo y Equivalentes al Efectivo al inicio del Ejercicio | 23,083,660 | 46,519,186 |
| Efectivo y Equivalentes al Efectivo al final del Ejercicio | 28,118,511 | 23,083,660 |

Bajo protesta de decir verdad declaramos que los Estados Financieros y sus Notas son razonablemente correctos y responsabilidad del emisor

LIC. J. JESÚS PRIETO DÍAZ
PRESIDENTE MUNICIPAL DE RINCÓN DE ROMOS

L.C. CLARA TORRES REYES
TESORERA MUNICIPAL

C. LAURA BERENICE CASTORENA ELIZONDO
SINDICA MUNICIPAL

6) Informe de Pasivos Contingentes



Cuenta Pública 2020
Municipio de Rincón de Romos
Informe de Pasivos Contingentes
Del 1 de Enero al 31 de Diciembre de 2020

ANUALIZADA
(Pesos)

"En cumplimiento a lo dispuesto en los artículos 46, fracción I, inciso d, y 52 de la Ley General de Contabilidad Gubernamental, y de conformidad con lo establecido en el capítulo VII, numeral III, inciso g) del Manual de Contabilidad Gubernamental emitido por el CONAC, el ente público informa lo siguiente."

| Cuenta | Concepto | Importe |
|--------------|---|-----------------|
| 7410-001 | EJERCICIO 2014 | \$3,092,762.03 |
| 7410-002 | EJERCICIO 2015 | \$576,000.00 |
| 7410-003 | EJERCICIO 2016 | \$1,012,339.31 |
| 7410-004 | EJERCICIO 2017 | \$576,000.00 |
| 7410-005 | EJERCICIO 2018 | \$368,054.12 |
| 7410-006 | EJERCICIO 2019 | \$506,153.52 |
| 7410-007 | EJERCICIO 2007 | \$244,000.00 |
| 7410-008 | EJERCICIO 2008 | \$144,000.00 |
| 7410-009 | EJERCICIO 2009 | \$244,000.00 |
| 7410-010 | EJERCICIO 2010 | \$288,000.00 |
| 7410-011 | EJERCICIO 2011 | \$576,000.00 |
| 7410-012 | EJERCICIO 2012 | \$532,000.00 |
| 7410-013 | EJERCICIO 2013 | \$1,008,000.00 |
| 7420-001 | EJERCICIO 2014 | -\$3,092,762.03 |
| 7420-002 | EJERCICIO 2015 | -\$576,000.00 |
| 7420-003 | EJERCICIO 2016 | -\$1,012,339.31 |
| 7420-004 | EJERCICIO 2017 | -\$576,000.00 |
| 7420-005 | EJERCICIO 2018 | -\$368,054.12 |
| 7420-006 | EJERCICIO 2019 | -\$506,153.52 |
| 7420-007 | EJERCICIO 2007 | -\$244,000.00 |
| 7420-008 | EJERCICIO 2008 | -\$144,000.00 |
| 7420-009 | EJERCICIO 2009 | -\$244,000.00 |
| 7420-010 | EJERCICIO 2010 | -\$288,000.00 |
| 7420-011 | EJERCICIO 2011 | -\$576,000.00 |
| 7420-012 | EJERCICIO 2012 | -\$532,000.00 |
| 7420-013 | EJERCICIO 2013 | -\$1,008,000.00 |
| 7510-01 | PROYECTO INTEGRAL ALUMBRADO PÚBLICO | \$7,387,967.68 |
| 7520-01 | PROYECTO INTEGRAL ALUMBRADO PÚBLICO | -\$7,387,967.68 |
| 7630-1-54101 | Bienes Bajo Contrato Vehículos | \$793,228.00 |
| 7640-1-54101 | Contrato de Comodato Vehículos y Equipo de Transporte | -\$793,228.00 |
| TOTAL | | \$0.00 |

Bajo protesta de decir verdad declaramos que los Estados Financieros y sus Notas son razonablemente correctos y responsabilidad del emisor

LIC. J. JESUS PRIETO DIAZ
PRESIDENTE MUNICIPAL DE
RINCÓN DE ROMOS

L.C. CLARA TORRES REYES
TESORERA MUNICIPAL

C. LAURA BERENICE CASTORENA ELIZONDO
SINDICA MUNICIPAL

7) Estado Analítico del Activo



Cuenta Pública 2020
Municipio de Rincón de Romos
Estado Analítico del Activo
Del 1 de Enero al 31 de Diciembre de 2020
ANUALIZADA
(Pesos)

| Concepto | Saldo Inicial 1 | Cargos del Periodo 2 | Abonos del Periodo 3 | Saldo Final 4 = (1+2-3) | Variación del Periodo (4-1) |
|---|--------------------|-------------------------|-------------------------|----------------------------|--------------------------------|
| ACTIVO | | | | | |
| Activo Circulante | 26,877,356 | 1,139,274,145 | 1,116,778,320 | 49,373,180 | 22,495,825 |
| Efectivo y Equivalentes | 23,083,660 | 880,451,152 | 875,416,301 | 28,118,511 | 5,034,851 |
| Derechos a Recibir Efectivo o Equivalentes | 2,748,616 | 238,141,511 | 238,064,988 | 2,825,138 | 76,523 |
| Derechos a Recibir Bienes o Servicios | 1,045,080 | 20,681,482 | 3,297,031 | 18,429,531 | 17,384,451 |
| Inventarios | 0 | 0 | 0 | 0 | 0 |
| Almacenes | 0 | 0 | 0 | 0 | 0 |
| Estimación por Pérdida o Deterioro de Activos Circulantes | 0 | 0 | 0 | 0 | 0 |
| Otros Activos Circulantes | 0 | 0 | 0 | 0 | 0 |
| Activo No Circulante | 388,589,246 | 126,954,808 | 816,136 | 514,727,918 | 126,138,673 |
| Inversiones Financieras a Largo Plazo | 0 | 0 | 0 | 0 | 0 |
| Derechos a Recibir Efectivo o Equivalentes a Largo Plazo | 26,690 | 2,563 | 0 | 29,253 | 2,563 |
| Bienes Inmuebles, Infraestructura y Construcciones en Proceso | 369,415,943 | 124,917,200 | 186,576 | 494,146,567 | 124,730,624 |
| Bienes Muebles | 27,339,228 | 1,232,119 | 0 | 28,571,347 | 1,232,119 |
| Activos Intangibles | 42,389 | 9,698 | 0 | 52,086 | 9,698 |
| Depreciación, Deterioro y Amortización Acumulada de Bienes | -11,232,906 | 0 | 629,559 | -11,862,466 | -629,559 |
| Activos Diferidos | 2,997,903 | 0 | 0 | 2,997,903 | 0 |
| Estimación por Pérdida o Deterioro de Activos no Circulantes | 0 | 0 | 0 | 0 | 0 |
| Otros Activos no Circulantes | 0 | 793,228 | 0 | 793,228 | 793,228 |
| TOTAL DEL ACTIVO | 415,466,601 | 1,266,228,953 | 1,117,594,456 | 564,101,099 | 148,634,497 |

Bajo protesta de decir verdad declaramos que los Estados Financieros y sus Notas son razonablemente correctos y responsabilidad del emisor

LIC. J. JESÚS PRIETO DIAZ
PRESIDENTE MUNICIPAL DE RINCÓN DE ROMOS

L.C. CLARA TORRES REYES
TESORERA MUNICIPAL

C. LAURA BERENICE CASTORENA ELIZONDO
SINDICA MUNICIPAL

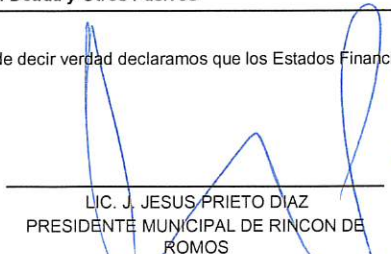
8) Estado Analítico de la Deuda y Otros Pasivos



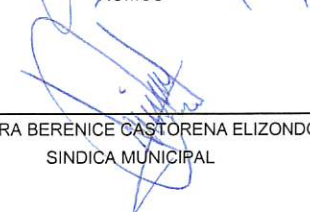
Cuenta Pública 2020
Municipio de Rincón de Romos
Estado Analítico de la Deuda y Otros Pasivos
Del 1 de Enero al 31 de Diciembre de 2020
ANUALIZADA
(Pesos)

| Denominación de las Deudas | Moneda de Contratación | Institución o País Acreedor | Saldo Inicial del Periodo | Saldo Final del Periodo |
|--|------------------------|--------------------------------|---------------------------|-------------------------|
| DEUDA PÚBLICA | | | | |
| Corto Plazo | | | | |
| Deuda Interna | | | 0 | 0 |
| Instituciones de Crédito | Peso | México | 0 | 0 |
| Títulos y Valores | Peso | México | 0 | 0 |
| Arrendamientos Financieros | Peso | México | 0 | 0 |
| Deuda Externa | | | 0 | 0 |
| Organismos Financieros Internacionales | Peso | México | 0 | 0 |
| Deuda Bilateral | Peso | México | 0 | 0 |
| Títulos y Valores | Peso | México | 0 | 0 |
| Arrendamientos Financieros | Peso | México | 0 | 0 |
| Subtotal a Corto Plazo | | | 0 | 0 |
| Largo Plazo | | | | |
| Deuda Interna | | | 0 | 0 |
| Instituciones de Crédito | Peso | México | 0 | 0 |
| Títulos y Valores | Peso | México | 0 | 0 |
| Arrendamientos Financieros | Peso | México | 0 | 0 |
| Deuda Externa | | | 0 | 0 |
| Organismos Financieros Internacionales | Peso | México | 0 | 0 |
| Deuda Bilateral | Peso | México | 0 | 0 |
| Títulos y Valores | Peso | México | 0 | 0 |
| Arrendamientos Financieros | Peso | México | 0 | 0 |
| Subtotal a Largo Plazo | | | 0 | 0 |
| Otros Pasivos | Peso | México | 49,999,795 | 88,817,701 |
| Total Deuda y Otros Pasivos | | | 49,999,795 | 88,817,701 |

Bajo protesta de decir verdad declaramos que los Estados Financieros y sus Notas son razonablemente correctos y responsabilidad del emisor


LIC. J. JESUS PRIETO DIAZ
PRESIDENTE MUNICIPAL DE RINCON DE ROMOS


L.C. CLARA TORRES REYES
TESORERA MUNICIPAL


C. LAURA BERENICE CASTORENA ELIZONDO
SINDICA MUNICIPAL

9)Notas de Desglose



MUNICIPIO DE RINCÓN DE ROMOS
NOTAS A LOS ESTADOS FINANCIEROS AL 31 DICIEMBRE 2020

ANUALIZADA

a) NOTAS DE DESGLOSE

II) NOTAS AL ESTADO DE SITUACIÓN FINANCIERA

Activo

• Efectivo v Equivalentes

En este apartado se integra el efectivo y equivalentes propiedad del Municipio maneja principalmente en Tesorería y Administración, en moneda nacional integrado por los siguientes rubros, con un comparativo del ejercicio anterior:

| Concepto | 2020 | 2019 |
|--|----------------------|----------------------|
| EFFECTIVO | - | - |
| BANCOS/TESORERIA | 4,311,328 | 14,545,146 |
| INVERSIONES TEMPORALES (HASTA 3 MESES) | 23,807,183 | 8,538,513 |
| FONDOS CON AFECTACIÓN ESPECIFICA | 0 | 0 |
| Suma | \$ 28,118,511 | \$ 23,083,660 |

Bancos/Tesorería

En este apartado se integran los Bancos disponible propiedad del Municipio, en instituciones bancarias, su importe se integra por:

| Fondo, Programa o Convenio | Datos de la Cuenta Bancaria | | SALDO |
|---|-----------------------------|------------------|-----------|
| | Institución Bancaria | Número de Cuenta | |
| FONDO RESARCITORIO 2019 | BANCO MERCANTIL DEL NORTE | 0592447234 | 12,599 |
| FORTAMUN 2019 (FONDO IV) | BANCO MERCANTIL DEL NORTE | 1041351162 | 21,139 |
| ASAP | BANCO MERCANTIL DEL NORTE | 1092330226 | - |
| DEL .05 AL MILLAR | BBV A | 0111214969 | 31,913 |
| RESCATE DE ESPACIOS PÚBLICOS 2018 | BBV A | 0111793896 | 23,410 |
| FONDO DE APOYO AL EMPLEO PRODUCTIVO | BBV A | 0450082961 | 32,150 |
| INGRESOS PROPIOS 2020 | BANCO MERCANTIL DEL NORTE | 1094692469 | 16,315 |
| PARTICIPACIONES 2020 | BANCO MERCANTIL DEL NORTE | 1093804537 | - |
| PARTICIPACIONES (ISR PARTICIPABLE 2020) | BANCO MERCANTIL DEL NORTE | 1094692469 | - |
| FORTAMUN 2020 (FONDO IV) | BANCO MERCANTIL DEL NORTE | 1092330226 | 139,909 |
| INGRESOS PROPIOS 2020 Y 2021 | BBV A | 1142422475 | - |
| FISM 2020 (FONDO III) | BBV A | 0114189779 | 507,318 |
| RESARCITORIO 2020 | BBV A | 0114242610 | 545,440 |
| RESARCITORIO REMANENTES 2018 | BANCO MERCANTIL DEL NORTE | 1060006968 | 111,098 |
| INDEMNIZACIÓN SEGUROS | BANCO MERCANTIL DEL NORTE | 1060007013 | - |
| INFRAESTRUCTURA URBANA 2020 | BBV A | 0114760506 | - |
| PROGRAMA ALIMENTARIO DIF | BANCO MERCANTIL DEL NORTE | 1096319199 | - |
| PARTICIPACIONES (F E I E F 2020) | BANCO MERCANTIL DEL NORTE | 1096319201 | - |
| PARTICIPACIONES (ISR POR ENAJENACIÓN DE BIENES INMUEBLES) | BANCO MERCANTIL DEL NORTE | 1096319256 | - |
| PARTICIPACIONES (F E I E F POTENCIADO 2020) | BANCO MERCANTIL DEL NORTE | 1105720521 | - |
| PROGRAMA INFRAESTRUCTURA 2020 | BANCO MERCANTIL DEL NORTE | 1127319244 | 1,800,196 |
| FORTAMUN 2021 (FONDO IV) | BANCO MERCANTIL DEL NORTE | 1127319271 | 1 |
| FISM 2021 (FONDO III) | BBV A | 1127319299 | 1 |
| CONVENIO IEA TECHUMBRE 2020 | BANCO MERCANTIL DEL NORTE | 1133037482 | 1,069,837 |
| FONDO RESARCITORIO 2021 | BANCO MERCANTIL DEL NORTE | 1133037530 | 1 |
| INGRESOS PROPIOS 2021 | BANCO MERCANTIL DEL NORTE | 1133037549 | 1 |
| PARTICIPACIONES 2021 | BANCO MERCANTIL DEL NORTE | 1133037521 | 1 |

Inversiones Temporales

Representa el monto de efectivo invertido por el Municipio, la cual se efectúa a plazos que van de inversión a la vista hasta 90 días, su importe se integra por:

| Banco | Importe |
|---------------------------|-------------------|
| BBV A | 20,343,982 |
| BANCO MERCANTIL DEL NORTE | 3,463,201 |
| Suma | 23,807,183 |

• Derechos a recibir Efectivo v Equivalentes v Bienes o Servicios a Recibir

| Concepto | 2020 | 2019 |
|--|----------------------|---------------------|
| CUENTAS POR COBRAR A CORTO PLAZO | 147,425 | 160,291 |
| DEUDORES DIVERSOS POR COBRAR A CORTO PLAZO | 1,986,070 | 1,896,681 |
| INGRESOS POR RECUPERAR A CORTO PLAZO | 691,644 | 691,644 |
| DEUDORES POR ANTICIPIOS DE LA TESORERÍA A CORTO PLAZO | - | - |
| ANTICIPO A PROVEEDORES POR ADQUISICIÓN DE BIENES Y SERVICIOS | 57,359 | 57,359 |
| ANTICIPO A PROVEEDORES POR ADQUISICIÓN DE BIENES INMUEBLES Y MUEBLES | 493,896 | 493,896 |
| ANTICIPO A CONTRATISTAS POR OBRAS PÚBLICAS | 17,878,276 | 493,826 |
| Suma | \$ 21,254,669 | \$ 3,793,696 |

LIC. J. JESUS PRIETO DIAZ
PRESIDENTE MUNICIPAL DE RINCÓN DE ROMOS

C. LAURA BERENICE CASTORENA ELIZONDO
SINDICA MUNICIPAL

L.C. CLARA TORRES REYES
TESORERA MUNICIPAL



MUNICIPIO DE RINCÓN DE ROMOS
NOTAS A LOS ESTADOS FINANCIEROS AL 31 DICIEMBRE 2020

ANUALIZADA

a) NOTAS DE DESGLOSE

Deudores Diversos por Cobrar a Corto Plazo

Representa el monto de los derechos de cobro a favor del ente público por gastos por comprobar:

| Cuenta Contable | Nombre/ Concepto | Importe |
|-----------------|--|------------------|
| 1123-01-01-001 | Deudores Diversos por cobrar a corto plazo Ejercicios Anteriores | 139,942 |
| 1123-08 | Deudores Diversos por cobrar a corto plazo | 19,300 |
| 1123-19 | Deudores Diversos por cobrar a corto plazo | 1,826,828 |
| | Suma | 1,986,070 |

Pasivo

Este género se compone de dos grupos, el Pasivo Circulante y el Pasivo No Circulante, en éstos inciden pasivos derivados de operaciones por servicios personales, cuentas por pagar por operaciones presupuestarias devengadas y contabilizadas a la fecha de las presente notas del ejercicio correspondiente; pasivos por obligaciones laborales, a continuación se presenta la integración del pasivo:

| Concepto | 2020 | 2019 |
|-----------------------|----------------------|----------------------|
| PASIVO CIRCULANTE | 50,584,011 | 11,766,105 |
| PASIVO NO CIRCULANTE | 38,233,690 | 38,233,690 |
| Suma de Pasivo | \$ 88,817,701 | \$ 49,999,795 |

• **Pasivo Circulante**

Destacan entre las principales partidas del Pasivo Circulante las siguientes:

| Concepto | Importe |
|---|-------------------|
| SERVICIOS PERSONALES POR PAGAR A CORTO PLAZO | 0 |
| PROVEEDORES POR PAGAR A CORTO PLAZO | 1,012,723 |
| CONTRATISTAS POR OBRAS PUBLICAS POR PAGAR A CORTO PLAZO | 45,207,110 |
| TRANSFERENCIAS OTORGADAS POR PAGAR A CORTO PLAZO | 4,793 |
| RETENCIONES Y CONTRIBUCIONES POR PAGAR A CORTO PLAZO | 252,904 |
| OTRAS CUENTAS POR PAGAR A CORTO PLAZO | 4,106,481 |
| OTRAS PROVISIONES A CORTO PLAZO | 0 |
| INGRESOS POR CLASIFICAR | 0 |
| Suma Pasivo Circulante | 50,584,011 |

III) **NOTAS AL ESTADO DE ACTIVIDADES**

Ingresos de Gestión

| Concepto | 31 DICIEMBRE 2020 |
|---|--------------------|
| INGRESOS Y OTROS BENEFICIOS | |
| Ingresos de la Gestión | 37,125,317 |
| Impuestos | 13,467,647 |
| Cuotas y Aportaciones de Seguridad Social | 0 |
| Contribuciones de Mejoras | 0 |
| Derechos | 18,943,439 |
| Productos de Tipo Corriente | 1,772,824 |
| Aprovechamientos de Tipo Corriente | 2,941,408 |
| Ingresos por Venta de Bienes y Servicios | 0 |
| Ingresos no Comprendidos en las Fracciones de la Ley de Ingresos | 0 |
| Participaciones, Aportaciones, Transferencias, Asignaciones, | 202,706,173 |
| Participaciones y Aportaciones | 202,706,173 |
| Convenios | 0 |
| Transferencias, Asignaciones, Subsidios y Otras ayudas | 0 |
| Otros Ingresos y Beneficios | 0 |
| Ingresos Financieros | 0 |
| Incremento por Variación de Inventarios | 0 |
| Disminución del Exceso de Estimaciones por Pérdida o Deterioro u | 0 |
| Disminución del Exceso de Provisiones | 0 |
| Otros Ingresos y Beneficios Varios | 0 |
| Total de Ingresos y Otros Beneficios | 239,831,491 |

Gastos v Otras Pérdidas:

1. En lo relativo a Gastos y Otras Pérdidas está integrado por gastos de funcionamiento, transferencias, subsidios y otras ayudas, participaciones y aportaciones, otros gastos y pérdidas extraordinarias, así como los ingresos y gastos extraordinarios, que en lo individual representen el siguiente % o más del total de los gastos.

| Concepto | Importe | % |
|--|-----------------------|-------------|
| GASTOS DE FUNCIONAMIENTO | 176,436,500 | 84.5% |
| TRANSFERENCIAS, ASIGNACIONES, SUBSIDIOS Y OTRAS AYUDAS | 30,244,303 | 14.5% |
| PARTICIPACIONES, APORTACIONES Y CONVENIOS | 1,193,350 | 0.6% |
| OTROS GASTOS Y PERDIDAS EXTRAORDINARIAS | 629,559 | 0.3% |
| INVERSIÓN PUBLICA NO CAPITALIZABLE | 186,576 | 0.1% |
| Suma de GASTOS Y OTRAS PÉRDIDAS | \$ 208,690,288 | 100% |

A su vez se presentan aquellos rubros que en forma individual representan el 4.0% o más del total de los gastos:

| Concepto | Importe | % |
|---|------------|-------|
| REMUNERACIONES AL PERSONAL DE CARACTER PERMANENTE | 83,540,845 | 40.0% |
| AGUINALDO | 14,010,080 | 6.7% |
| TRANSFERENCIAS OTORGADAS A ORGANISMOS ENTIDADES | 17,254,878 | 8.3% |
| MATERIAL ELÉCTRICO PROYECTO ALUMBRADO | 13,364,370 | 6.4% |

LIQ. J. JESÚS PRIETO DIAZ
PRESIDENTE MUNICIPAL DE RINCÓN DE ROMOS

C. LAURA BERENICE CASTORENA ELIZONDO
SINDICA MUNICIPAL

L.C. CLARA TORRES REYES
TESORERA MUNICIPAL



MUNICIPIO DE RINCÓN DE ROMOS
NOTAS A LOS ESTADOS FINANCIEROS AL 31 DICIEMBRE 2020
ANUALIZADA
a) NOTAS DE DESGLOSE

III) NOTAS AL ESTADO DE VARIACIÓN EN LA HACIENDA PÚBLICA

- Patrimonio Contribuido:** En el periodo que se informa, no hubo variaciones por Aportaciones y Donaciones de Capital, únicamente se realizó registros en actualización de la Hacienda Pública en comparación con el historial de ejercicios anteriores que dando por \$153,095,920.00 (Ciento cincuenta y tres millones noventa y cinco mil novecientos veinte pesos 00/100 M.N)
- Patrimonio Generado:** En el periodo que se informa, se integra de la siguiente manera:

| <i>Hacienda Pública/Patrimonio Generado</i> | 322,187,477 |
|--|--------------------|
| Resultados del Ejercicio (Ahorro / Desahorro) | 31,141,202 |
| Resultados de Ejercicios Anteriores | 354,640,664 |
| Rectificaciones de Resultados de Ejercicios Anteriores | -63,594,388 |

IV) NOTAS AL ESTADO DE FLUJOS DE EFECTIVO

Efectivo y equivalentes

- El análisis de los saldos inicial y final que figuran en la última parte del Estado de Flujo de Efectivo en la cuenta de efectivo y equivalentes es como sigue:

| Concepto | 2020 |
|--|-------------------|
| EFFECTIVO | 0 |
| BANCOS/TESORERIA | \$ 4,311,328 |
| INVERSIONES TEMPORALES (HASTA 3 MESES) | \$ 23,807,183 |
| FONDOS CON AFECTACIÓN ESPECÍFICA | 0 |
| DEPÓSITOS DE FONDOS DE TERCEROS EN GARANTÍA Y/O ADMINISTRACIÓN | 0 |
| Total de EFECTIVO Y EQUIVALENTES | 28,118,511 |

- Detallar las adquisiciones de bienes muebles e inmuebles con su monto global y, en su caso, el porcentaje de estas adquisiciones que fueron realizadas mediante subsidios de capital del sector central. Adicionalmente, revelar el importe de los pagos que durante el periodo se hicieron por la compra de los elementos citados.

| | |
|---|-------------|
| Bienes Inmuebles, Infraestructura y Construcciones en Proceso | 494,146,567 |
| Bienes Muebles | 32,414,565 |

- Conciliación de los Flujos de Efectivo Netos de las Actividades de Operación y la cuenta de Ahorro/Desahorro antes de Rubros Extraordinarios.

| | 2020 |
|---|------------|
| Flujos Netos de Efectivo por Actividades de Operación | 11,575,772 |
| Ahorro/ Desahorro | 31,141,202 |
| Depreciación, deterioro y amortización acumulada de bienes muebles, inmuebles e intangibles | 0 |

LIC. J. JESUS PRIETO DIAZ
PRESIDENTE MUNICIPAL DE RINCÓN DE ROMOS

C. LAURA BERENICE CASTORENA ELIZONDO
SINDICA MUNICIPAL

L.C. CLARA TORRES REYES
TESORERA MUNICIPAL



MUNICIPIO DE RINCÓN DE ROMOS
NOTAS A LOS ESTADOS FINANCIEROS AL 31 DICIEMBRE 2020
ANUALIZADA

a) NOTAS DE DESGLOSE

V) CONCILIACIÓN ENTRE LOS INGRESOS PRESUPUESTARIOS Y CONTABLES, ASÍ COMO ENTRE LOS EGRESOS PRESUPUESTARIOS Y LOS GASTOS CONTABLES

La conciliación se presentará atendiendo a lo dispuesto por el Acuerdo por el que se emite el formato de conciliación entre los ingresos presupuestarios y contables, así como entre los egresos presupuestarios y los gastos contables.

| Municipio de Rincón de Romos Conciliación entre los Ingresos Presupuestarios y Contables Correspondiente del 01 de Enero al 31 Diciembre 2020 (Cifras en pesos) | | |
|--|---|--------------------|
| 1. Ingresos Presupuestarios | | 256,618,601 |
| 2. Más ingresos contables no presupuestarios | | 0 |
| 2.1 Ingresos Financieros | 0 | |
| 2.2 Incremento por Variación de Inventarios | | |
| 2.3 Disminución del exceso de estimaciones por pérdida o deterioro u obsolescencia | 0 | |
| 2.4 Disminución del exceso de provisiones | 0 | |
| 2.5 Otros ingresos y beneficios varios | 0 | |
| 2.6 Otros ingresos contables no presupuestarios | 0 | |
| | | 0 |
| 3. Menos ingresos presupuestarios no contables | | 0 |
| 3.1 Aprovechamientos Patrimoniales | | |
| 3.2 Ingresos derivados de financiamientos | 0 | |
| 3.3 Otros Ingresos presupuestarios no contables | 0 | |
| | | 0 |
| 4. Ingresos Contables (4 = 1 + 2 - 3) | | 256,618,601 |

| Municipio de Rincón de Romos Conciliación entre los Egresos Presupuestarios y los Gastos Contables Correspondiente del 01 de Enero al 31 Diciembre 2020 | | |
|---|------------|--------------------|
| 1. Total de egresos (presupuestarios) | | 256,231,890 |
| 2. Menos egresos presupuestarios no contables | | 48,357,738 |
| 2.1 Materias Primas y Materiales de Producción y Comercialización | 0 | |
| 2.2 Materiales y Suministros | 0 | |
| 2.3 Mobiliario y Equipo de Administración | 652,736 | |
| 2.4 Mobiliario y Equipo Educativo y Recreativo | 44,988 | |
| 2.5 Equipo e Instrumental Médico y de Laboratorio | 0 | |
| 2.6 Vehículos y Equipo de Transporte | 419,900 | |
| 2.7 Equipo de Defensa y Seguridad | 0 | |
| 2.8 Maquinaria, Otros Equipos y Herramientas | 114,495 | |
| 2.9 Activos Biológicos | 0 | |
| 2.10 Bienes Inmuebles | 0 | |
| 2.11 Activos Intangibles | 9,698 | |
| 2.12 Obra Pública en Bienes de Dominio Público | 31,641,729 | |
| 2.13 Obra Pública en Bienes Propios | 15,474,191 | |
| 2.14 Acciones y Participaciones de Capital | 0 | |
| 2.15 Compra de Títulos y Valores | 0 | |
| 2.16 Concesión de Préstamos | 0 | |
| 2.17 Inversiones en Fideicomisos, Mandatos y Otros Análogos | 0 | |
| 2.18 Provisiones para Contingencias y Otras Erogaciones | 0 | |
| 2.19 Amortización de la Deuda Pública | 0 | |
| 2.20 Adeudos de Ejercicios Fiscales Anteriores (ADEFAS) | 0 | |
| 2.21 Otros Egresos Presupuestales No Contables | 0 | |
| | | 48,357,738 |
| 3. Más Gasto Contables No Presupuestales | | 816,136 |
| 3.1 Estimaciones, Depreciaciones, Deterioros, Obsolescencia y | 629,559 | |
| 3.2 Provisiones | 0 | |
| 3.3 Disminución de inventarios | 0 | |
| 3.4 Aumento por insuficiencia de estimaciones por pérdida o deterioro u obsolescencia | 0 | |
| 3.5 Aumento por insuficiencia de provisiones | 0 | |
| 3.6 Otros Gastos | 0 | |
| 3.7 Otros Gastos Contables No Presupuestales | 186,576 | |
| | | 816,136 |
| 4. Total de Gasto Contable (4 = 1 - 2 + 3) | | 208,690,288 |

LIC. J. JESUS PRIETO DIAZ
PRESIDENTE MUNICIPAL DE RINCÓN DE ROMOS

C. LAURA BERENICE CASTORENA ELIZONDO
SINDICA MUNICIPAL

L.C. CLARA TORRES REYES
TESORERA MUNICIPAL

10) Notas de Memoria



MUNICIPIO DE RINCÓN DE ROMOS
NOTAS A LOS ESTADOS FINANCIEROS AL 31 DICIEMBRE 2020
ANUALIZADA

b) NOTAS DE MEMORIA (CUENTAS DE ORDEN)

Las cuentas de orden se utilizan para registrar movimientos de valores que no afecten o modifiquen el balance del ente contable, sin embargo, su incorporación en libros es necesaria con fines de recordatorio contable, de control y en general sobre los aspectos administrativos, o bien, para consignar sus derechos o responsabilidades contingentes que puedan, o no, presentarse en el futuro.

Las cuentas que se manejan para efectos de estas Notas son las siguientes:

Cuentas de Orden Contables y Presupuestarias:

Contables: Se presentan con datos al corte del presente informe.

| Concepto | Importe |
|---|----------------------|
| VALORES | 0 |
| EMISIÓN DE OBLIGACIONES | 0 |
| AVALES Y GARANTÍAS | 0 |
| JUICIOS | \$ 9,167,309 |
| INVERSIÓN MEDIANTE PROYECTOS PARA PRESTACIÓN DE SERVICIOS (PPS) | \$ 7,387,969 |
| BIENES EN CONCESIONADOS O EN COMODATO | \$ 793,228 |
| | 0 |
| Suma CUENTAS DE ORDEN CONTABLES | \$ 17,348,506 |

Presupuestarias:

| Cuentas Presupuestales | Importe Aprobado Anual |
|------------------------|------------------------|
| Cuentas de Ingresos | 203,883,900 |
| Cuentas de Egresos | 203,883,900 |

ción

LIC. J. JESÚS PRIETO DÍAZ
PRESIDENTE MUNICIPAL DE RINCÓN DE ROMOS

C. LAURA BERENICE CASTORENA ELIZONDO
SINDICA MUNICIPAL

L.C. CLARA TORRES REYES
TESORERA MUNICIPAL



MUNICIPIO DE RINCON DE ROMOS
NOTAS A LOS ESTADOS FINANCIEROS AL 31 DICIEMBRE 2020
ANUALIZADA
c) NOTAS DE GESTIÓN ADMINISTRATIVA

6. Políticas de Contabilidad Significativas

Se informará sobre:

- a) Actualización: No se han aplicado factores de actualización, para efectos de desincorporación o por el financiamiento de responsabilidades derivadas de pérdidas o destrucción de activos físicos, cuando el valor histórico en libros sea diferente al costo de recuperación o de reposición, la diferencia se registrará como resultado de ingreso o gasto.
- b) Operaciones en el extranjero: No se realizan operaciones en el extranjero y por ende no se tienen efectos en la información financiera gubernamental.
- c) Método de valuación de la inversión en acciones: En las operaciones del Municipio de Rincón de Romos, no se realizan valuaciones de la inversión en acciones de Compañías subsidiarias no consolidadas y asociadas.
- d) Método de valuación de inventarios: En las operaciones del Municipio de Rincón de Romos, no se realizaron valuaciones de inventarios y costo de lo vendido.
- e) Beneficios a empleados: En las operaciones del Municipio de Rincón de Romos, no se registraron beneficios a empleados mediante el cálculo de la reserva actuarial, valor presente de los ingresos esperados comparado con el valor presente de la estimación de gasto tanto de los beneficiarios actuales como futuros.
- f) Provisiones: En las operaciones del Municipio de Rincón de Romos, no se registraron provisiones.
- g) Reservas: En las operaciones del Municipio de Rincón de Romos, no se registraron reservas.
- h) Cambios en políticas Contables: En las operaciones del Municipio de Rincón de Romos, no se registraron políticas contables.
- i) Reclasificaciones: En las operaciones del Municipio de Rincón de Romos, no se registraron reclasificaciones.
- j) Depuración y cancelación de saldos: En las operaciones del Municipio de Rincón de Romos, no se han realizado depuraciones y cancelación de saldos.

7. Posición en Moneda Extranjera y Protección por Riesgo Cambiario

En el presente apartado, el Municipio de Rincón de Romos, no realiza operaciones en moneda extranjera, por ende no cuenta con protección por riesgo cambiario.

8. Reporte Analítico del Activo

Debe mostrar la siguiente información:

- a) Vida útil o porcentajes de depreciación, deterioro o amortización utilizados en los diferentes tipos de activos: Se toman como base las Reglas Específicas del Registro y Valoración del Patrimonio emitidas por el Consejo Nacional de Armonización Contable (CONAC), el Municipio de Rincón de Romos, asignó en el apartado del activo no circulante, rubro de bienes muebles e intangibles, la vida útil estimada y los porcentajes de depreciación y amortización propuestos en el documento técnico de referencia.
- b) Cambios en el porcentaje de depreciación o valor residual de los activos: el Municipio de Rincón de Romos, no ha considerado realizar cambios en el porcentaje de depreciación o valor residual de los activos.
- c) Importe de los gastos capitalizados en el ejercicio, tanto financieros como de investigación y desarrollo: En el periodo que se reporta, el Municipio de Rincón de Romos, no ha realizado capitalización de gastos financieros de investigación y desarrollo.
- d) Riesgos por tipo de cambio o tipo de interés de las inversiones financieras: Las inversiones financieras del Municipio de Rincón de Romos, no tienen riesgo por tipo de cambio o por tipo de interés.
- e) Valor activado en el ejercicio de los bienes construidos por la entidad: Los bienes construidos por el Municipio de Rincón de Romos, deben de seguir el mismo principio de adquisición de bienes, incluyendo el valor de los insumos utilizados en su construcción y todos los gastos incurridos hasta instalarlo en el lugar y condiciones que hagan posible su utilización.
- f) Otras circunstancias de carácter significativo que afecten el activo: se informa que no se han presentado circunstancias que afecten el activo.
- g) Desmantelamiento de Activos, procedimientos, implicaciones, efectos contables: Se informa que no se han presentado desmantelamiento de activos, procedimientos, implicación y efectos contables.
- h) Administración de activos; planeación con el objetivo de que el ente los utilice de manera más efectiva: Se han establecido diversas disposiciones administrativas y de control como: resguardos individuales, bitácoras de uso, diagnósticos preventivos y/o correctivos.

Adicionalmente, se incluyen las explicaciones de las principales variaciones en el activo, en cuadros comparativos como sigue:

| Nombre | Importe al inicio del Ejercicio | Importe al cierre del periodo | Variación |
|---------------------------------------|---------------------------------|-------------------------------|--------------|
| Inversiones Financieras a corto plazo | \$8,538,513 | \$23,807,183 | \$15,268,670 |

9. Fideicomisos, Mandatos y Análoaos

El Municipio de Rincón de Romos, a la fecha de las presentes notas no tiene registros contables de Fideicomisos, Mandatos y Análoaos.

LIC. J. JESUS PRIETO DIAZ
PRESIDENTE MUNICIPAL DE RINCON DE ROMOS

C. LAURA BERENICE CASTORENA ELIZONDO
SINDICA MUNICIPAL

L.C. CLARA TORRES REYES
TESORERA MUNICIPAL

10. Reporte de la Recaudación

MUNICIPIO DE RINCÓN DE ROMOS

ANÁLISIS DE LOS INGRESOS AL 31 DICIEMBRE 2020
ANUALIZADA

| | Ley de Ingresos Estimada | Ley de Ingresos Modificada | Ingresos Devengados | Ingresos Recaudados |
|--|-----------------------------|-------------------------------|------------------------|------------------------|
| 11.00 <u>IMPUESTOS SOBRE LOS INGRESOS</u> | \$20,000 | \$15,074 | \$15,074 | \$15,073.50 |
| Sobre Diversiones y Espectaculos | \$20,000 | \$15,074 | \$15,074 | \$15,073.50 |
| Espectaculos Publicos | \$20,000 | \$15,074 | \$15,074 | \$15,073.50 |
| 12.00 <u>IMPUESTOS SOBRE EL PATRIMONIO</u> | \$5,800,000 | \$6,666,549 | \$6,666,549 | \$6,666,549.34 |
| Impuesto a la Propiedad Raiz | \$5,800,000 | \$6,666,549 | \$6,666,549 | \$6,666,549.34 |
| Predio Urbano | \$4,100,000 | \$4,503,371 | \$4,503,371 | \$4,503,371.06 |
| Predio Rustico | \$700,000 | \$890,280 | \$890,280 | \$890,280.06 |
| Predio Suburbano | \$1,000,000 | \$1,272,898 | \$1,272,898 | \$1,272,898.22 |
| 13.00 <u>IMPUESTOS SOBRE LA PRODUCCIÓN, EL CONSUMO Y LAS TRANSACCIONES</u> | \$3,000,000 | \$3,408,949 | \$3,408,949 | \$3,408,949.10 |
| Impuesto Sobre Adquisicion de Inmuebles (ISABI) | \$3,000,000 | \$3,408,949 | \$3,408,949 | \$3,408,949.10 |
| 17.00 <u>ACCESORIOS DE IMPUESTOS</u> | \$1,720,000 | \$2,171,660 | \$2,171,660 | \$2,171,659.78 |
| Recargos del Impuesto Sobre Adquisicion de Inmuebles | \$700,000 | \$520,225 | \$520,225 | \$520,225.18 |
| Recargos del Impuesto Predial | \$1,020,000 | \$1,578,914 | \$1,578,914 | \$1,578,914.26 |
| Traslado de Dominio y/o Aclarativo | \$0 | \$72,520 | \$72,520 | \$72,520.34 |
| 19.00 <u>IMPUESTOS NO COMPRENDIDOS EN LA LEY DE INGRESOS VIGENTE, CAUSADOS EN EJERCICIOS ANTERIORES PENDIENTES DE LIQUIDACION</u> | \$300,000 | \$1,205,415 | \$1,205,415 | \$1,205,414.86 |
| Rezago del Impuesto Predial | \$300,000 | \$1,205,415 | \$1,205,415 | \$1,205,414.86 |
| 31.00 <u>CONTRIBUCIONES DE MEJORAS POR OBRAS PÚBLICAS</u> | \$30,000 | \$0 | \$0 | \$0.00 |
| Contribuciones de Mejoras obras Públicas | \$30,000 | \$0 | \$0 | \$0.00 |
| 41.00 <u>DERECHOS POR EL USO, GOCE, APROVECHAMIENTO O EXPLOTACIÓN DE BIENES DE DOMINIO PÚBLICO</u> | \$520,000 | \$1,096,091 | \$1,096,091 | \$1,096,091.40 |
| DE LOS PARQUES RECREATIVOS Y CENTROS DEL DEPORTE | \$120,000 | \$384,995 | \$384,995 | \$384,995.00 |
| Unidad Deportiva Miguel Hidalgo | \$90,000 | \$89,382 | \$89,382 | \$89,382.00 |
| Parque Infantil Zuno Echeverria | \$15,000 | \$4,282 | \$4,282 | \$4,282.00 |
| Centro Recreativo Alameda | \$15,000 | \$11,876 | \$11,876 | \$11,876.00 |
| Gimnasio Calpulalpan | \$0 | \$4,475 | \$4,475 | \$4,475.00 |
| Polideportivo | \$0 | \$274,980 | \$274,980 | \$274,980.00 |
| DE LOS DERECHOS DE OCUPACION EN LA VIA PUBLICA | \$400,000 | \$711,096 | \$711,096 | \$711,096.40 |
| Tianguis | \$185,000 | \$285,751 | \$285,751 | \$285,750.50 |
| Tianguis Dominical | \$100,000 | \$258,471 | \$258,471 | \$258,470.50 |
| Tianguis de Dia de Muertos | \$5,000 | \$2,522 | \$2,522 | \$2,522.00 |
| Tianguis Navideño | \$80,000 | \$24,758 | \$24,758 | \$24,758.00 |
| Ambulantes | \$215,000 | \$425,346 | \$425,346 | \$425,345.90 |
| Ambulantes | \$5,000 | \$110,640 | \$110,640 | \$110,640.00 |
| Semi-Fijos | \$210,000 | \$314,706 | \$314,706 | \$314,705.90 |
| 43.00 <u>DERECHOS POR PRESTACIÓN DE SERVICIOS</u> | \$10,449,900 | \$13,033,471 | \$13,033,471 | \$13,033,471.27 |
| POR LOS SERVICIOS PRESTADOS EN MATERIA DE DESARROLLO URBANO | \$260,000 | \$38,188 | \$38,188 | \$38,188.00 |
| Numero Oficial | \$70,000 | \$38,188 | \$38,188 | \$38,188.00 |
| 4.5 al Millar Descontada a Contratistas | \$180,000 | \$0 | \$0 | \$0.00 |
| 0.5% Supervision y vigilancia contraloria municipal | \$10,000 | \$0 | \$0 | \$0.00 |
| POR LOS SERVICIOS RELATIVOS A LA CONTRUCCION | \$500,000 | \$651,370 | \$651,370 | \$651,369.70 |
| Lic. de Constr. Reconstr. y/o Ampliacion | \$425,000 | \$589,289 | \$589,289 | \$589,289.40 |
| Cartel de Aviso de Lic. de Construccion | \$2,000 | \$0 | \$0 | \$0.00 |
| Permiso de Demolicion | \$10,000 | \$12,563 | \$12,563 | \$12,563.31 |
| Obstruccion de la Via Publica | \$30,000 | \$20,850 | \$20,850 | \$20,849.79 |
| Autor. para Romp. Pavimento Banq. o Mach | \$30,000 | \$23,141 | \$23,141 | \$23,140.63 |
| Reposicion de Pavimento | \$2,000 | \$0 | \$0 | \$0.00 |
| Autorizacion para Const. Infraest. Subte | \$1,000 | \$5,527 | \$5,527 | \$5,526.57 |
| POR LOS SERVICIOS DE COMPATIBILIDAD URBANISTICA Y FISIONOMIA URBANA | \$800,000 | \$1,688,276 | \$1,688,276 | \$1,688,276.04 |
| Expedicion de Constancias | \$765,000 | \$1,580,788 | \$1,580,788 | \$1,580,788.28 |
| De Uso de Suelo | \$10,000 | \$3,876 | \$3,876 | \$3,875.58 |

LIC. J. JESUS PRIETO DIAZ
PRESIDENTE MUNICIPAL DE RINCON DE ROMOS

C. LAURA BERENICE CASTORENA ELIZONDO
SINDICA MUNICIPAL

L.C. CLARA TORRES REYES
TESORERA MUNICIPAL

MUNICIPIO DE RINCÓN DE ROMOS
ANÁLISIS DE LOS INGRESOS AL 31 DICIEMBRE 2020
ANUALIZADA

| | Ley de Ingresos Estimada | Ley de Ingresos Modificada | Ingresos Devengados | Ingresos Recaudados |
|---|-----------------------------|-------------------------------|------------------------|------------------------|
| Alineamiento | \$400,000 | \$401,239 | \$401,239 | \$401,238.69 |
| Compatibilidad Urbanística | \$350,000 | \$1,170,680 | \$1,170,680 | \$1,170,680.01 |
| Formato Único de Apertura | \$5,000 | \$4,994 | \$4,994 | \$4,994.00 |
| Expedición de Informes de Compatibilidad | \$0 | \$608 | \$608 | \$608.16 |
| Ingreso de Tramite en Ventanilla Única | \$35,000 | \$106,880 | \$106,880 | \$106,879.60 |
| POR LOS SERVICIOS DE SUBDIVISION, FUSION Y RELOTIFICACION | \$100,000 | \$542,440 | \$542,440 | \$542,440.07 |
| Subdivision | \$95,000 | \$392,332 | \$392,332 | \$392,331.90 |
| Fusion | \$5,000 | \$150,108 | \$150,108 | \$150,108.17 |
| POR LOS SERVICIOS PRESTADOS POR LEVANTAMIENTO TOPOGRAFICOS | \$1,000 | \$244,815 | \$244,815 | \$244,814.52 |
| Supervision de Obras de Urbanizacion | \$1,000 | \$244,815 | \$244,815 | \$244,814.52 |
| POR LOS SERVICIOS PRESTADOS A LOS FRACCIONAMIENTOS Y CONDOMINIOS | \$5,000 | \$70,600 | \$70,600 | \$70,600.00 |
| Licencia de Derribo o Poda de Arboles | \$5,000 | \$70,600 | \$70,600 | \$70,600.00 |
| POR LOS SERVICIOS PRESTADOS EN ANUNCIOS Y FISIONOMIA URBANA | \$1,900 | \$46,506 | \$46,506 | \$46,505.54 |
| Por Servicios Prestados en Anuncios Permanentes | \$1,900 | \$44,729 | \$44,729 | \$44,728.54 |
| Por Servicios Prestados en Anuncios Temporales | \$0 | \$1,777 | \$1,777 | \$1,777.00 |
| Publicidad Sonora | \$0 | \$1,744 | \$1,744 | \$1,744.00 |
| Pendones por Unidad | \$0 | \$33 | \$33 | \$33.00 |
| POR LOS SERVICIOS FORESTALES | \$65,000 | \$0 | \$0 | \$0.00 |
| Licencia de Derribo o Poda de arboles | \$65,000 | \$0 | \$0 | \$0.00 |
| POR LOS SERVICIOS PRESTADOS A PREDIOS SIN BARDEAR Y/O NO ATENDIDOS POR SUS PROPIETARIOS | \$1,000 | \$0 | \$0 | \$0.00 |
| Acarreos de Escombros | \$1,000 | \$0 | \$0 | \$0.00 |
| POR LOS SERVICIOS PRESTADOS EN EL SISTEMA MUNICIPAL DIF | \$1,000,000 | \$660,989 | \$660,989 | \$660,988.54 |
| Consultas Medicas | \$1,000 | \$222 | \$222 | \$222.00 |
| Terapias de Rehabilitacion | \$80,000 | \$73,905 | \$73,905 | \$73,905.00 |
| Servicio de Atencion | \$1,000 | \$3,504 | \$3,504 | \$3,504.00 |
| Talleres | \$1,000 | \$5,526 | \$5,526 | \$5,526.00 |
| Aplicacion de Inyecciones | \$1,000 | \$0 | \$0 | \$0.00 |
| Platicas Prematrimoniales | \$20,000 | \$12,798 | \$12,798 | \$12,798.00 |
| Terapias relajantes | \$30,000 | \$4,100 | \$4,100 | \$4,100.00 |
| Guarderia a Particulares | \$466,000 | \$220,553 | \$220,553 | \$220,552.54 |
| Lactantes y Maternal | \$200,000 | \$88,396 | \$88,396 | \$88,396.00 |
| Preescolar | \$230,000 | \$108,599 | \$108,599 | \$108,599.00 |
| Inscripciones Lactantes Maternal y Preescolar | \$35,000 | \$20,482 | \$20,482 | \$20,482.00 |
| Recargos por pago extemporaneo | \$1,000 | \$3,076 | \$3,076 | \$3,075.54 |
| Guarderias a Trabajadores del ISSSTE | \$400,000 | \$340,381 | \$340,381 | \$340,381.00 |
| Lactantes y Maternal | \$400,000 | \$340,381 | \$340,381 | \$340,381.00 |
| POR LOS SERVICIOS PRESTADOS POR LA SEGURIDAD PUBLICA | \$5,000 | \$0 | \$0 | \$0.00 |
| Servicio de Seguridad Publica | \$5,000 | \$0 | \$0 | \$0.00 |
| POR LOS DERECHOS EN PANTEONES | \$1,500,000 | \$2,476,280 | \$2,476,280 | \$2,476,279.53 |
| Concesion de Uso de Fosa Panteon Cabecera | \$450,000 | \$1,044,337 | \$1,044,337 | \$1,044,336.50 |
| Fosa Cabecera Municipal | \$400,000 | \$1,016,379 | \$1,016,379 | \$1,016,378.50 |
| Terreno Cabecera Municipal | \$50,000 | \$27,958 | \$27,958 | \$27,958.00 |
| Concesion de Uso de Fosa en Panteon Tipo Americano | \$844,000 | \$1,287,003 | \$1,287,003 | \$1,287,003.03 |
| Concesion de Uso de Fosa en Panteones en Delegaciones | \$100,000 | \$15,841 | \$15,841 | \$15,841.00 |
| Concesion de Gaveta en Cabecera Municipal | \$5,000 | \$0 | \$0 | \$0.00 |
| Derecho de Inhumacion y Exhumacion | \$100,000 | \$128,583 | \$128,583 | \$128,583.00 |
| Autorizacion de Derechos de Traslado | \$1,000 | \$516 | \$516 | \$516.00 |
| POR LOS SERVICIOS PRESTADOS EN CASA DE MATANZA MUNICIPAL Y REGULACION SANITARIA | \$300,000 | \$269,359 | \$269,359 | \$269,359.00 |
| Servicio de Sacrificio de Animales | \$200,000 | \$190,362 | \$190,362 | \$190,362.00 |
| Derechos de Uso de Instalaciones | \$100,000 | \$78,997 | \$78,997 | \$78,997.00 |
| Por los Servicios de recoleccion, traslado y disposicion final de los residuos solidos Urbano | \$1,000 | \$0 | \$0 | \$0.00 |
| Por los Derechos prestados en Alumbrado Publico | \$5,900,000 | \$6,344,850 | \$6,344,850 | \$6,344,850.33 |
| <u>Por los Servicios de los Sanitarios Publicos Propiedad del Municipio</u> | \$10,000 | \$0 | \$0 | \$0.00 |

LIC. J. JESUS PRIETO DIAZ
PRESIDENTE MUNICIPAL DE RINCON DE ROMOS

C. LAURA BERENICE CASTORENA ELIZONDO
SINDICA MUNICIPAL

L.C. CLARA TORRES REYES
TESORERA MUNICIPAL

MUNICIPIO DE RINCÓN DE ROMOS

ANÁLISIS DE LOS INGRESOS AL 31 DICIEMBRE 2020
ANUALIZADA

| | Ley de Ingresos Estimada | Ley de Ingresos Modificada | Ingresos Devengados | Ingresos Recaudados |
|--|-----------------------------|-------------------------------|------------------------|------------------------|
| 44.00 | | | | |
| OTROS DERECHOS | \$3,810,000 | \$4,481,484 | \$4,481,484 | \$4,481,484.47 |
| POR EXPEDICION INICIAL O REFRENDO DE LICENCIAS | \$2,700,000 | \$2,858,376 | \$2,858,376 | \$2,858,375.59 |
| Expedicion Inicial Licencia Reglamentada | \$150,000 | \$30,519 | \$30,519 | \$30,518.69 |
| Refrendo Anual Licencia Reglamentada | \$2,340,000 | \$2,550,869 | \$2,550,869 | \$2,550,869.40 |
| Cesion de Derechos | \$70,000 | \$119,150 | \$119,150 | \$119,150.00 |
| Permiso para Evento Privado | \$45,000 | \$119,305 | \$119,305 | \$119,304.50 |
| Evento Particular en Cabecera Municipal | \$30,000 | \$69,414 | \$69,414 | \$69,414.00 |
| Evento Particular Delegaciones | \$10,000 | \$28,629 | \$28,629 | \$28,628.50 |
| Evento Particular en Comisarias | \$5,000 | \$21,262 | \$21,262 | \$21,262.00 |
| Reposicion de Licencia Comercial | \$15,000 | \$1,332 | \$1,332 | \$1,332.00 |
| Permiso para Evento Publico | \$40,000 | \$0 | \$0 | \$0.00 |
| Evento Publico en Cabecera Municipal | \$20,000 | \$0 | \$0 | \$0.00 |
| Evento Publico en Delegaciones | \$10,000 | \$0 | \$0 | \$0.00 |
| Evento Publico en Comisarias | \$10,000 | \$0 | \$0 | \$0.00 |
| Extensión de horario | \$40,000 | \$37,201 | \$37,201 | \$37,201.00 |
| POR EXPEDICION INICIAL O REFRENDO DE LICENCIA COMERCIAL | \$800,000 | \$1,154,773 | \$1,154,773 | \$1,154,773.00 |
| Expedicion Inicial Lic. Comercial | \$70,000 | \$4,188 | \$4,188 | \$4,188.00 |
| Refrendo Anual de Lic. Comercial | \$720,000 | \$1,123,067 | \$1,123,067 | \$1,123,067.00 |
| Permisos temporales de venta de bebidas alcoholicas | \$10,000 | \$27,518 | \$27,518 | \$27,518.00 |
| POR ESTACIONAMIENTOS Y PENSIONES | \$10,000 | \$18,149 | \$18,149 | \$18,149.00 |
| Por Estacionamientos y Pensiones | \$10,000 | \$232 | \$232 | \$232.00 |
| Licitaciones | \$0 | \$17,917 | \$17,917 | \$17,917.00 |
| Licitacion Publica | \$0 | \$17,917 | \$17,917 | \$17,917.00 |
| POR LOS SERVICIOS DE EXPEDICION DE CERTIFICADOS Y CERTIFICACIONES, LEGALIZACIONES, ACTAS, BASES DE LICITACION Y COPIAS DE DOCUMENTOS | \$300,000 | \$330,019 | \$330,019 | \$330,018.88 |
| Certificados o Constancias | \$80,000 | \$46,376 | \$46,376 | \$46,376.00 |
| Copias Certificadas | \$500 | \$4,372 | \$4,372 | \$4,372.00 |
| Certificado de Identidad | \$2,000 | \$8,524 | \$8,524 | \$8,524.00 |
| Expedicion de Constancias de no Antecedentes | \$1,000 | \$1,856 | \$1,856 | \$1,856.00 |
| Constancia de Residencia | \$7,000 | \$6,612 | \$6,612 | \$6,612.00 |
| Busqueda de Documentos | \$1,000 | \$1,293 | \$1,293 | \$1,293.00 |
| Certificado de No Adeudo al Municipio | \$2,000 | \$870 | \$870 | \$870.00 |
| Formato de Traslado de Dominio | \$1,000 | \$0 | \$0 | \$0.00 |
| Otros Servicios Similares | \$1,000 | \$0 | \$0 | \$0.00 |
| Copias Simples | \$3,000 | \$4,012 | \$4,012 | \$4,011.88 |
| Planos Impresos en Protter | \$1,000 | \$0 | \$0 | \$0.00 |
| Planos en CD | \$1,000 | \$0 | \$0 | \$0.00 |
| Por Reexp. de Título de Propiedad | \$5,000 | \$3,762 | \$3,762 | \$3,762.00 |
| Plano Municipal | \$500 | \$61 | \$61 | \$61.00 |
| Informacion Digital | \$500 | \$0 | \$0 | \$0.00 |
| Por Registro de Fierro de Herrar | \$10,000 | \$22,424 | \$22,424 | \$22,424.00 |
| Pase de Ganado | \$92,500 | \$208,422 | \$208,422 | \$208,422.00 |
| Formato del Sistema SARE | \$1,000 | \$0 | \$0 | \$0.00 |
| Licitacion para Obra | \$70,000 | \$0 | \$0 | \$0.00 |
| Avaluo Comercial | \$20,000 | \$21,435 | \$21,435 | \$21,435.00 |
| DERECHOS DE EJERCICIOS FISCALES ANTERIORES | \$0 | \$120,168 | \$120,168 | \$120,168.00 |
| 45.00 | | | | |
| ACCESORIOS DE DERECHOS | \$250,000 | \$303,432 | \$303,432 | \$303,432.07 |
| Recargos de Licencia Reglamentada y Comercial | \$180,000 | \$281,145 | \$281,145 | \$281,144.74 |
| Recargos por Registro o Refrendo de Fierro | \$15,000 | \$6,091 | \$6,091 | \$6,090.73 |
| Recargos de Mantenimiento de Panteon | \$55,000 | \$0 | \$0 | \$0.00 |
| Recargos por Concesion de Fosas en Panteon | \$0 | \$16,197 | \$16,197 | \$16,196.60 |
| 49.00 | | | | |
| DERECHOS NO COMPRENDIDOS EN LA LEY DE INGRESOS VIGENTE, CAUSADOS EN EJERCICIOS FISCALES ANTERIORES PENDIENTES DE LIQUIDACION O PAGO | \$200,000 | \$28,959 | \$28,959 | \$28,959.37 |
| Rezago de Licencia Comercial | \$80,000 | \$0 | \$0 | \$0.00 |
| Rezago de Fierro de Herrar | \$10,000 | \$3,395 | \$3,395 | \$3,395.00 |
| Rezago de Licencias Reglamentadas | \$110,000 | \$25,564 | \$25,564 | \$25,564.37 |
| 51.00 | | | | |
| PRODUCTOS | \$367,000 | \$1,675,535 | \$1,685,540 | \$1,685,539.57 |

LIC. J. JESUS PRIETO DIAZ
PRESIDENTE MUNICIPAL DE RINCON DE ROMOS

C. LAURA BERENICE CASTORENA ELIZONDO
SINDICA MUNICIPAL

L.C. CLARA TORRES REYES
TESORERA MUNICIPAL

MUNICIPIO DE RINCÓN DE ROMOS

ANÁLISIS DE LOS INGRESOS AL 31 DICIEMBRE 2020
ANUALIZADA

| | Ley de Ingresos Estimada | Ley de Ingresos Modificada | Ingresos Devengados | Ingresos Recaudados |
|---|-----------------------------|-------------------------------|------------------------|------------------------|
| ARRENDAMIENTO DE BIENES MUEBLES E INMUEBLES | \$267,000 | \$646,026 | \$646,026 | \$646,026.00 |
| BIENES INMUEBLES | \$267,000 | \$645,952 | \$645,952 | \$645,952.00 |
| Pilas del Mercado | \$77,000 | \$115,359 | \$115,359 | \$115,359.00 |
| Locales del Mercado | \$150,000 | \$325,163 | \$325,163 | \$325,163.00 |
| Poliforum Municipal | \$5,000 | \$4,194 | \$4,194 | \$4,194.00 |
| Arrendamiento de Auditorios | \$30,000 | \$81,516 | \$81,516 | \$81,516.00 |
| Baños del Mercado | \$0 | \$119,720 | \$119,720 | \$119,720.00 |
| arrendamiento del Liezo Charro | \$5,000 | \$0 | \$0 | \$0.00 |
| BIENES MUEBLES | \$0 | \$74 | \$74 | \$74.00 |
| Renta de Bicicletas | \$0 | \$74 | \$74 | \$74.00 |
| Rendimientos bancarios | \$100,000 | \$1,029,509 | \$1,039,514 | \$1,039,513.57 |
| Cta.1043545956 Directo Municipal 2019 | \$100,000 | \$20,544 | \$20,544 | \$20,543.66 |
| Cta.1093804537 Participaciones 2020 | \$0 | \$38,726 | \$38,726 | \$38,726.47 |
| Cta. 1093807501 ISR Participable 2020 | \$0 | \$25,549 | \$25,549 | \$25,549.39 |
| Cta 1092330226 Fortamun 2020 | \$0 | \$102,630 | \$102,630 | \$102,630.12 |
| Cta 1091880283 D.A.P 2019-2020 | \$0 | \$115,974 | \$115,974 | \$115,973.53 |
| Cta 0592447234 Resarcitorio | \$0 | \$291 | \$291 | \$290.51 |
| Cta 1094692469 Ingresos Propios 2020 Banorte | \$0 | \$18,218 | \$18,218 | \$18,218.38 |
| Cta 1060006968 Remanentes Resarcitorio 2018 | \$0 | \$715 | \$715 | \$714.93 |
| Cta 0111214969 5 al Millar | \$0 | \$16 | \$16 | \$16.39 |
| Cta 0111793896 Rescate Esp Publicos | \$0 | \$0 | \$2 | \$2.39 |
| Cta. 0114242475 Ingresos Propios 2020 Bancomer | \$0 | \$5,455 | \$15,452 | \$15,451.76 |
| Cta. 0114242610 Resarcitorio 2020 | \$0 | \$52,865 | \$52,865 | \$52,864.53 |
| Cta. 0114189779 FISM DF 2020 | \$0 | \$641,962 | \$641,962 | \$641,961.95 |
| Cta. 7013 Cobertura Seguros | \$0 | \$313 | \$313 | \$312.83 |
| Cta.1096319201 FEIEF 2020 | \$0 | \$3,813 | \$3,813 | \$3,813.08 |
| Cta 1096319256 ISR Enajenacion de bienes inmuebles | \$0 | \$86 | \$86 | \$85.83 |
| Cta.1105720521 FEIEF Potenciado 2020 | \$0 | \$2,095 | \$2,095 | \$2,094.95 |
| Cta.1127319244 Infraestructura Urbana 2020 | \$0 | \$196 | \$196 | \$195.99 |
| Cta. 1133037482 Convenio IEA Techumbre | \$0 | \$62 | \$62 | \$61.88 |
| Cta. 1127319271 FORTAMUN 2021 | \$0 | \$0 | \$1 | \$1.00 |
| Cta.1127319299 FIMS 2021 | \$0 | \$0 | \$1 | \$1.00 |
| Cta.1133037530 Fondo Resarcitorio 2021 | \$0 | \$0 | \$1 | \$1.00 |
| Cta. 1133037521 Participaciones 2021 | \$0 | \$0 | \$1 | \$1.00 |
| Cta.1133037549 Ingresos Propios 2021 | \$0 | \$0 | \$1 | \$1.00 |
| 59.00 PRODUCTOS NO COMPRENDIDOS EN LA LEY DE INGRESOS VIGENTE, CAUSADOS EN EJERCICIOS FISCALES ANTERIORES PENDIENTES DE LIQUIDACION O PAGO | \$10,000 | \$87,284 | \$87,284 | \$87,284.02 |
| Recargos en Renta de bienes inmuebles | \$10,000 | \$87,284 | \$87,284 | \$87,284.02 |
| 61.00 APROVECHAMIENTOS | \$1,600,000 | \$19,707,208 | \$19,707,208 | \$19,707,208.09 |
| 61-02 MULTAS | \$1,600,000 | \$2,478,072 | \$2,478,072 | \$2,478,072.28 |
| Multa por Incumplimiento de Obligaciones | \$0 | \$160,589 | \$160,589 | \$160,588.56 |
| Multa por Registro Extemporaneo 5% Valor Catastral | \$50,000 | \$150,644 | \$150,644 | \$150,643.98 |
| Infracciones Viales | \$1,000,000 | \$1,560,119 | \$1,560,119 | \$1,560,118.94 |
| Infraccion por alcoholimetro | \$50,000 | \$0 | \$0 | \$0.00 |
| Multas Impuestas por Seguridad Publica | \$300,000 | \$448,683 | \$448,683 | \$448,683.00 |
| Multas por Daños en Via Publica | \$5,000 | \$27,200 | \$27,200 | \$27,200.00 |
| Servicio de Grua y Pension | \$195,000 | \$112,012 | \$112,012 | \$112,012.00 |
| Multas por Infracción al Reglamento de Bebidas Alcoholicas | \$0 | \$18,826 | \$18,826 | \$18,825.80 |
| 61-03 INDEMNIZACIONES | \$0 | \$436,347 | \$436,347 | \$436,346.88 |
| Indemnizaciones por Sinistros B. Muebles y Otros | \$0 | \$436,347 | \$436,347 | \$436,346.88 |
| 61-09 OTROS APROVECHAMIENTOS | \$0 | \$16,792,789 | \$16,792,789 | \$16,792,788.93 |
| OTROS APROVECHAMIENTOS | \$0 | \$5,679 | \$5,679 | \$5,678.52 |
| REMANENTES | \$0 | \$16,787,110 | \$16,787,110 | \$16,787,110.41 |
| REMANENTE DAP 2019 | \$0 | \$6,374,032 | \$6,374,032 | \$6,374,032.32 |
| REMANENTE 5 AL MILLAR 2019 | \$0 | \$166,051 | \$166,051 | \$166,051.47 |
| REMANENTE DIRECTO MPAL 2019 | \$0 | \$9,757,039 | \$9,757,039 | \$9,757,039.30 |

LIC. J. JESUS PRIETO DIAZ
PRESIDENTE MUNICIPAL DE RINCÓN DE ROMOS

C. LAURA BERENICE CASTOREÑA ELIZONDO
SINDICA MUNICIPAL

L.C. CLARA TORRES REYES
TESORERA MUNICIPAL

MUNICIPIO DE RINCÓN DE ROMOS
ANÁLISIS DE LOS INGRESOS AL 31 DICIEMBRE 2020
ANUALIZADA

| | Ley de Ingresos Estimada | Ley de Ingresos Modificada | Ingresos Devengados | Ingresos Recaudados |
|--|-----------------------------|-------------------------------|------------------------|------------------------|
| REMANENTE FONDO RESARCITORIO 2018 | \$0 | \$375,782 | \$375,782 | \$375,782.35 |
| REMANENTE FONDO RESARCITORIO 2019 | \$0 | \$114,205 | \$114,205 | \$114,204.97 |
| 63.00 ACCESORIOS DE APROVECHAMIENTOS | \$0 | \$21,311 | \$21,311 | \$21,310.71 |
| Recargos por Convenio Artículo 13 de la LIMRR | \$0 | \$21,311 | \$21,311 | \$21,310.71 |
| 69.00 APROVECHAMIENTOS NO COMPRENDIDOS EN LA LEY DE INGRESOS VIGENTE, CAUSADOS EN EJERCICIOS FISCALES ANTERIORES PENDIENTES DE LIQUIDACIÓN O PAGO | \$800,000 | \$0 | \$0 | \$0.00 |
| <u>Aprovechamientos No Comprendidos en el Ley Vigente, Causados en Ejercicios Fiscales Anteriores</u> | \$800,000 | \$0 | \$0 | \$0.00 |
| 81.00 PARTICIPACIONES | \$103,850,000 | \$116,681,164 | \$116,681,164 | \$116,681,164.35 |
| Fondo General de Participaciones | \$62,478,000 | \$58,047,195 | \$58,047,195 | \$58,047,195.00 |
| Fondo de Fomento Municipal | \$23,833,000 | \$24,733,679 | \$24,733,679 | \$24,733,679.00 |
| Impuesto Especial Sobre Producción y Servicios | \$2,128,000 | \$2,239,324 | \$2,239,324 | \$2,239,324.00 |
| Impuesto sobre Automóviles Nuevos | \$0 | \$1,395,469 | \$1,395,469 | \$1,395,469.00 |
| Fondo de Fiscalización | \$3,344,000 | \$3,123,475 | \$3,123,475 | \$3,123,475.00 |
| Impuesto al Diesel y Gasolina | \$2,170,000 | \$2,130,454 | \$2,130,454 | \$2,130,454.35 |
| FEIEF 2020 | \$0 | \$3,355,839 | \$3,355,839 | \$3,355,839.00 |
| Apoyos Extraordinarios | \$0 | \$10,000,000 | \$10,000,000 | \$10,000,000.00 |
| Impuesto Sobre la Renta Participable | \$9,697,000 | \$7,551,387 | \$7,551,387 | \$7,551,387.00 |
| FEIEF Potenciado 2020 | \$0 | \$4,104,342 | \$4,104,342 | \$4,104,342.00 |
| 82.00 APORTACIONES | \$65,512,000 | \$78,057,958 | \$77,841,895 | \$77,841,895 |
| Fondo de Aportaciones para la Infraestructura Social Municipal (FISM) | \$27,791,000 | \$40,266,316 | \$40,191,455 | \$40,191,455 |
| Fondo de Aportaciones para el Fortalecimiento de los Municipios y de las Demarcaciones Territoriales del DF (FORTAMUN) | \$37,721,000 | \$37,791,642 | \$37,650,440 | \$37,650,440 |
| 83 CONVENIOS | \$0 | \$3,214,774 | \$3,214,774 | \$3,214,774 |
| Convenio de Colaboración IEA Municipio | \$0 | \$345,000 | \$345,000 | \$345,000 |
| Convenio Colaboración IEA (Techumbre) | \$0 | \$1,069,775 | \$1,069,775 | \$1,069,775 |
| Convenio IEA Infraestructura Educativa | \$0 | \$1,800,000 | \$1,800,000 | \$1,800,000 |
| 84.00 INCENTIVOS DERIVADOS DE LA COLABORACIÓN FISCAL | \$5,845,000 | \$4,968,340 | \$4,968,340 | \$4,968,340 |
| Impuesto Sobre Tenencia o Uso de Vehículos Estatal | \$62,000 | \$22,968 | \$22,968 | \$22,968 |
| Fondo de Compensación del Impuesto Sobre Automóviles Nuevos | \$1,412,000 | \$291,840 | \$291,840 | \$291,840 |
| Fondo Especial Para el Fortalecimiento de las Haciendas Municipales Estatal | \$58,000 | \$35,958 | \$35,958 | \$35,958 |
| Fondo Resarcitorio | \$3,808,000 | \$3,799,012 | \$3,799,012 | \$3,799,012 |
| Impuesto Sobre la Venta Final de Bebidas con Contenido Alcohólico | \$181,000 | \$185,499 | \$185,499 | \$185,499 |
| Fondo de Compensación del Impuesto Sobre Automóviles nuevos | \$324,000 | \$0 | \$0 | \$0 |
| ISR Enajenación de Bienes Inmuebles | \$0 | \$628,404 | \$628,404 | \$628,404 |
| Impuesto sobre Tenencia o Uso de Vehículos Federal | \$0 | \$1,824 | \$1,824 | \$1,824 |
| Fondo Especial Para el Fortalecimiento de las Haciendas Municipales Federal | \$0 | \$2,835 | \$2,835 | \$2,835 |
| Total | \$203,883,900 | \$256,824,660 | \$256,618,601 | \$256,618,601 |

LIC. J. JESUS PRIETO DIAZ
PRESIDENTE MUNICIPAL DE RINCON DE ROMOS

C. LAURA BERENICE CASTORENA ELIZONDO
SINDICA MUNICIPAL

L.C. CLARA TORRES REYES
TESORERA MUNICIPAL



MUNICIPIO DE RINCÓN DE ROMOS
NOTAS A LOS ESTADOS FINANCIEROS AL 31 DICIEMBRE 2020
ANUALIZADA
c) NOTAS DE GESTIÓN ADMINISTRATIVA

11. Información sobre la Deuda v el Reporte Analítico de la Deuda

Estado Analítico de la Deuda y Otros Pasivos
Del 01 de Enero al 31 Diciembre del 2020

| Denominación de las Deudas | Moneda de Contratación | Institución o País Acreedor | Saldo Inicial del Periodo | Saldo Final del Periodo |
|------------------------------------|------------------------|-----------------------------|---------------------------|-------------------------|
| DEUDA PÚBLICA | | | | |
| Corto Plazo | | | | |
| Deuda Interna | | | 0 | 0 |
| Instituciones de Crédito | Peso | México | 0 | 0 |
| Títulos v Valores | Peso | México | 0 | 0 |
| Arrendamientos Financieros | Peso | México | 0 | 0 |
| Deuda Externa | | | 0 | 0 |
| Organismos Financieros Internacion | Peso | México | 0 | 0 |
| Deuda Bilateral | Peso | México | 0 | 0 |
| Títulos v Valores | Peso | México | 0 | 0 |
| Arrendamientos Financieros | Peso | México | 0 | 0 |
| Subtotal a Corto Plazo | | | 0 | 0 |
| Largo Plazo | | | | |
| Deuda Interna | | | 0 | 0 |
| Instituciones de Crédito | Peso | México | 0 | 0 |
| Títulos v Valores | Peso | México | 0 | 0 |
| Arrendamientos Financieros | Peso | México | 0 | 0 |
| Deuda Externa | | | 0 | 0 |
| Organismos Financieros Internacion | Peso | México | 0 | 0 |
| Deuda Bilateral | Peso | México | 0 | 0 |
| Títulos v Valores | Peso | México | 0 | 0 |
| Arrendamientos Financieros | Peso | México | 0 | 0 |
| Subtotal a Largo Plazo | | | 0 | 0 |
| Otros Pasivos | Peso | México | 49,999,795 | 88,817,701 |
| Total Deuda v Otros Pasivos | | | 49,999,795 | 88,817,701 |

12. Calificaciones otorgadas

A la fecha de las presentes notas, el Municipio de Rincón de Romos no ha realizado alguna transacción que esté sujeto a una calificación crediticia.

13. Proceso de Meiora

Se informará de:

- Principales Políticas de control interno: En el área de Contraloría se tienen avances de las políticas de Control Interno basado en el modelo (COSO), así como los siguientes: Lineamiento del fono de Gestión Social, Manual para el Manejo de fondos revolventes, Reglas de carácter para la aplicación de Subsidios, Norma para el Manejo y Control de los Viáticos o Gastos de Viaje.
- Medidas de desempeño financiero, metas y alcance: El Municipio de Rincón de Romos tiene como meta y alcance la aplicación del Ejercicio del presupuesto con eficacia y eficiencia.

14. Información por Segmentos

En referencia a este apartado el Municipio de Rincón de Romos, hace mención que no considera necesario revelar la información financiera de manera segmentada debido a la diversidad de actividades y operaciones que se realizan.

15. Eventos Posteriores al Cierre

El Municipio de Rincón de Romos, no ha registrado Eventos Posteriores al Cierre del Diciembre 2020.

16. Partes Relacionadas

No existen partes relacionadas que pudieran ejercer influencia significativa sobre la toma de decisiones financieras y operativas.

17. Responsabilidad Sobre la Presentación Razonable de la Información Contable

El Municipio de Rincón de Romos, presenta su Información Contable firmada en cada página de la misma e incluye al final la siguiente leyenda: "Bajo protesta de decir verdad declaramos que los Estados Financieros y sus notas, son razonablemente correctos y son responsabilidad del emisor". Lo anterior, no será aplicable para la información contable consolidada.

LIC. J. JESÚS PRIETO DIAZ
PRESIDENTE MUNICIPAL DE RINCÓN DE ROMOS

C. LAURA BERENICE CASTORENA ELIZONDO
SINDICA MUNICIPAL

L.C. CLARA TORRES REYES
TESORERA MUNICIPAL

II. INFORMACIÓN

PRESUPUESTAL

1) Estado Analítico de Ingresos



| Rubro de Ingresos | Estimado (1) | Ampliaciones y Reducciones (2) | Ingreso Modificado (3= 1 + 2) | Devengado (4) | Recaudado (5) | Diferencia (6= 5 - 1) |
|---|--------------------|--------------------------------------|-------------------------------------|--------------------|--------------------|--------------------------|
| Impuestos | 10,840,000 | 2,627,647 | 13,467,647 | 13,467,647 | 13,467,647 | 2,627,647 |
| Cuotas y Aportaciones de Seguridad Social | 0 | 0 | 0 | 0 | 0 | 0 |
| Contribuciones de Mejoras | 30,000 | -30,000 | 0 | 0 | 0 | -30,000 |
| Derechos | 15,229,900 | 3,713,539 | 18,943,439 | 18,943,439 | 18,943,439 | 3,713,539 |
| Productos | 377,000 | 1,385,819 | 1,762,819 | 1,772,824 | 1,772,824 | 1,395,824 |
| Aprovechamientos | 2,400,000 | 17,328,519 | 19,728,519 | 19,728,519 | 19,728,519 | 17,328,519 |
| Ingresos por Venta de Bienes, Prestación de Servicios y Otros Ingresos | 0 | 0 | 0 | 0 | 0 | 0 |
| Participaciones, Aportaciones, Convenios, Incentivos Derivados de la Colaboración Fiscal y Fondos Distintos de Aportaciones | 175,007,000 | 27,915,237 | 202,922,237 | 202,706,173 | 202,706,173 | 27,699,173 |
| Transferencias, Asignaciones, Subsidios y Subvenciones, y Pensiones y Jubilaciones | 0 | 0 | 0 | 0 | 0 | 0 |
| Ingresos Derivados de Financiamientos | 0 | 0 | 0 | 0 | 0 | 0 |
| Total | 203,883,900 | 52,940,760 | 256,824,660 | 256,618,601 | 256,618,601 | 52,734,701 |
| | | | Ingresos excedentes ¹ | | | |

| Estado Analítico de Ingresos Por Fuente de Financiamiento | Estimado (1) | Ampliaciones y Reducciones (2) | Ingreso Modificado (3= 1 + 2) | Devengado (4) | Recaudado (5) | Diferencia (6= 5 - 1) |
|--|--------------------|--------------------------------------|-------------------------------------|--------------------|--------------------|--------------------------|
| Ingresos del Poder Ejecutivo Federal o Estatal y de los Municipios | | | | | | |
| Impuestos | 10,840,000 | 2,627,647 | 13,467,647 | 13,467,647 | 13,467,647 | 2,627,647 |
| Cuotas y Aportaciones de Seguridad Social | 0 | 0 | 0 | 0 | 0 | 0 |
| Contribuciones de Mejoras | 30,000 | -30,000 | 0 | 0 | 0 | -30,000 |
| Derechos | 15,229,900 | 3,713,539 | 18,943,439 | 18,943,439 | 18,943,439 | 3,713,539 |
| Productos | 377,000 | 1,385,819 | 1,762,819 | 1,772,824 | 1,772,824 | 1,395,824 |
| Aprovechamientos | 2,400,000 | 17,328,519 | 19,728,519 | 19,728,519 | 19,728,519 | 17,328,519 |
| Participaciones, Aportaciones, Convenios, Incentivos Derivados de la Colaboración Fiscal y Fondos Distintos de Aportaciones | 175,007,000 | 27,915,237 | 202,922,237 | 202,706,173 | 202,706,173 | 27,699,173 |
| Transferencias, Asignaciones, Subsidios y Subvenciones, y Pensiones y Jubilaciones | 0 | 0 | 0 | 0 | 0 | 0 |
| Ingresos de los Entes Públicos de los Poderes Legislativo y Judicial, de los Organos Autonomos y del Sector Parastatal o Paramunicipal, así como de las Empresas Productivas del Estado | | | | | | |
| Cuotas y Aportaciones de Seguridad Social | 0 | 0 | 0 | 0 | 0 | 0 |
| Productos | 0 | 0 | 0 | 0 | 0 | 0 |
| Ingresos por Venta de Bienes, Prestación de Servicios y Otros Ingresos | 0 | 0 | 0 | 0 | 0 | 0 |
| Transferencias, Asignaciones, Subsidios y Subvenciones, y Pensiones y Jubilaciones | 0 | 0 | 0 | 0 | 0 | 0 |
| Ingresos derivados de financiamiento | | | | | | |
| Ingresos Derivados de Financiamientos | 0 | 0 | 0 | 0 | 0 | 0 |
| Total | 203,883,900 | 52,940,760 | 256,824,660 | 256,618,601 | 256,618,601 | 52,734,701 |
| | | | Ingresos excedentes | | | |

L.C. J. JESÚS PRIETO DÍAZ
PRESIDENTE MUNICIPAL DE RINCON DE ROMOS

C. LAURA BERENICE CASTORENA ELIZONDO
SINDICA MUNICIPAL

L.C. CLARA TORRES REYES
TESORERA MUNICIPAL

2) Estado Analítico del Ejercicio del Presupuesto de Egresos

Administrativa



Cuenta Pública 2020
 Municipio de Rincon de Romos
 Estado Analítico del Ejercicio del Presupuesto de Egresos
 Clasificación Administrativa
 Del 1 de Enero al 31 de Diciembre de 2020
ANUALIZADA

| Concepto | Egresos | | Pagado | Subejercicio |
|--|----------------------------|--------------|--------------|--------------|
| | Aprobado | Modificado | | |
| | 1 | 3 = (1 + 2) | 4 | 5 = (3 + 4) |
| | Ampliaciones (Reducciones) | | | |
| | 2 | | | |
| PRESIDENCIA | \$20,003,000 | \$854,881 | \$19,148,119 | \$19,148,119 |
| PRESIDENCIA | \$19,480,000 | -\$1,154,877 | \$18,325,323 | \$18,325,323 |
| SECRETARIA PARTICULAR | \$523,000 | \$299,796 | \$822,796 | \$822,796 |
| COORDINACION DE ASESORES | \$1,306,000 | \$105,412 | \$1,411,412 | \$1,411,412 |
| COORDINACION DE ASESORES | \$970,000 | \$308,098 | \$1,278,098 | \$1,278,098 |
| DEPARTAMENTO DE PROYECTOS ESPECIALES | \$197,000 | -\$102,444 | \$94,556 | \$94,556 |
| DEPARTAMENTO DE PROYECTOS | \$139,000 | -\$100,242 | \$38,758 | \$38,758 |
| COORDINACION DE COMUNICACION SOCIAL Y RELACIONES PUBLICAS | \$1,349,000 | \$402,665 | \$1,751,665 | \$1,751,665 |
| COORDINACION DE COMUNICACION SOCIAL Y RELACIONES PUBLICAS | \$678,000 | -\$83,054 | \$594,946 | \$594,946 |
| DEPARTAMENTO DE COMUNICACION SOCIAL Y RELACIONES PUBLICAS | \$128,000 | \$5,139 | \$133,139 | \$133,139 |
| DEPARTAMENTO DE INFORMACION Y PRENSA | \$128,000 | \$113,086 | \$241,086 | \$241,086 |
| DEPARTAMENTO DE SINTESIS Y ANALISIS | \$149,000 | \$99,472 | \$248,472 | \$248,472 |
| DEPARTAMENTO DE FOTOGRAFIA Y VIDEO | \$127,000 | \$295,066 | \$422,066 | \$422,066 |
| DEPARTAMENTO DE DISEÑO E IMAGEN | \$139,000 | -\$27,044 | \$111,956 | \$111,956 |
| DEPARTAMENTO DE RELACIONES PUBLICAS | \$139,000 | \$2,854 | \$6,122,954 | \$6,122,954 |
| DIRECCION DE DESARROLLO INTEGRAL DE LA FAMILIA | \$2,543,000 | \$261,818 | \$2,804,818 | \$2,804,818 |
| DIRECCION DE DESARROLLO INTEGRAL DE LA FAMILIA | \$256,000 | -\$175,441 | \$80,559 | \$80,559 |
| DEPARTAMENTO DE PROGRAMAS GUBERNAMENTALES | \$256,000 | -\$254,770 | \$1,230 | \$1,230 |
| DEPARTAMENTO DE PSICOLOGIA | \$256,000 | -\$80,713 | \$195,287 | \$195,287 |
| DEPARTAMENTO DE TRABAJADORA SOCIAL | \$268,000 | -\$57,368 | \$208,632 | \$208,632 |
| DEPARTAMENTO DE PROTECCION A LA FAMILIA Y DEFENSA DEL MENOR | \$1,766,000 | -\$270,414 | \$506,586 | \$506,586 |
| COORDINADORA DE GRUPOS DE LA TERCERA EDAD | \$505,000 | \$560,043 | \$2,326,043 | \$2,326,043 |
| INSTANCIA INFANTIL | \$505,000 | -\$3,083,358 | \$2,531,730 | \$2,531,730 |
| DIRECCION DE CONTRALORIA MUNICIPAL | \$505,000 | \$552,618 | \$1,057,618 | \$1,057,618 |
| DIRECCION DE CONTRALORIA MUNICIPAL | \$268,000 | \$96,380 | \$364,380 | \$364,380 |
| SUBCONTRALOR | \$268,000 | -\$110,187 | \$147,813 | \$147,813 |
| DEPARTAMENTO DE TRANSPARENCIA | \$258,000 | \$22,834 | \$280,834 | \$280,834 |
| DEPARTAMENTO DE AUDITORIAS | \$4,358,000 | -\$3,645,002 | \$712,998 | \$712,998 |
| DEPARTAMENTO JURIDICO OIC | \$1,640,600 | \$495,889 | \$2,136,489 | \$2,136,489 |
| DELEGACIONES MUNICIPALES | \$651,500 | \$31,303 | \$682,803 | \$682,803 |
| DELEGACION MUNICIPAL DE PABELLON DE HIDALGO | \$545,000 | \$253,375 | \$798,375 | \$798,375 |
| DELEGACION MUNICIPAL DE PABLO ESCALERAS | \$444,000 | \$211,311 | \$655,311 | \$655,311 |
| DELEGACION MUNICIPAL DE SAN JACINTO | \$10,691,700 | \$9,237,787 | \$19,829,487 | \$19,829,487 |
| SECRETARIA DEL H. AYUNTAMIENTO Y DIRECCION GENERAL DE GOBIERNO | \$7,049,600 | \$7,767,748 | \$15,617,348 | \$15,617,348 |
| SECRETARIA DEL H. AYUNTAMIENTO Y DIRECCION GENERAL DE GOBIERNO | \$441,100 | -\$145,687 | \$295,413 | \$295,413 |
| SUBDIRECCION GENERAL DE GOBIERNO | \$699,000 | \$275,449 | \$974,449 | \$974,449 |
| DEPARTAMENTO DE REGLAMENTOS Y LICENCIAS | \$265,000 | \$326,719 | \$591,719 | \$591,719 |
| DELEGADOS Y COMISARIOS | \$696,250 | \$472,643 | \$1,068,893 | \$1,068,893 |
| DEPARTAMENTO DEL ARCHIVO GENERAL | \$249,500 | -\$228,210 | \$21,290 | \$21,290 |
| DEPARTAMENTO DE CONTROL PATRIMONIAL | \$241,250 | -\$128,075 | \$113,175 | \$113,175 |
| JUNTA DE RECLUTAMIENTO | \$260,000 | -\$250,000 | \$0 | \$0 |
| DIRECCION JURIDICA SRIA AYUNTAMIENTO | \$0 | \$1,147,201 | \$1,147,201 | \$1,147,201 |
| TESORERIA MUNICIPAL | \$3,540,000 | \$1,350,147 | \$4,890,147 | \$4,890,147 |
| TESORERIA MUNICIPAL | \$1,431,000 | -\$16,552 | \$1,414,448 | \$1,414,448 |
| CONTADOR GENERAL | \$272,500 | \$99,129 | \$371,629 | \$371,629 |



Cuenta Pública 2020
Municipio de Rimón de Ronos
Estado Analítico del Ejercicio del Presupuesto de Egresos
Clasificación Administrativa
Del 1 de Enero al 31 de Diciembre de 2020
ANUALIZADA

| Concepto | Egresos | | | Pagado | Subejercido |
|--|---------------------|--------------------------------|---------------------|---------------------|------------------|
| | Aprobado | Ampliaciones/ (Reducciones) | Modificado | | |
| | 1 | 2 | 3 = 1 + 2 | 5 | 6 = 3 + 4 |
| DEPARTAMENTO CONTABLE DE EGRESOS | \$795,000 | \$347,437 | \$1,142,437 | \$1,142,437 | \$0 |
| DEPARTAMENTO CONTABLE DE INGRESOS | \$293,500 | \$639,760 | \$933,260 | \$933,260 | \$0 |
| DEPARTAMENTO DE CATASTRO | \$748,000 | \$280,373 | \$1,028,373 | \$1,028,373 | \$0 |
| DIRECCION DE PLANEACION Y DESARROLLO URBANO | \$3,953,500 | -\$890,877 | \$2,972,623 | \$2,972,623 | \$0 |
| DIRECCION DE PLANEACION Y DESARROLLO URBANO | \$791,500 | \$805,802 | \$1,597,302 | \$1,597,302 | \$0 |
| COMITE DE PLANEACION MUNICIPAL | \$257,000 | -\$254,276 | \$2,724 | \$2,724 | -\$0 |
| SUBDIRECCION DE PLANEACION Y PROGRAMACION | \$257,000 | \$215,034 | \$472,034 | \$472,034 | \$0 |
| DEPARTAMENTO DE INFORMACION Y PROYECTOS | \$257,000 | -\$247,329 | \$9,671 | \$9,671 | \$0 |
| DEPARTAMENTO DE PLANES Y PROGRAMAS | \$257,000 | -\$108,310 | \$148,690 | \$148,690 | \$0 |
| DEPARTAMENTO DE REGULARIZACION Y ORDENAMIENTO | \$257,000 | -\$150,407 | \$66,593 | \$66,593 | \$0 |
| SUBDIRECCION DE DESARROLLO URBANO | \$340,000 | -\$233,530 | \$66,470 | \$66,470 | \$0 |
| DEPARTAMENTO DE CONTROL URBANO | \$319,000 | \$44,428 | \$363,428 | \$363,428 | \$0 |
| DEPARTAMENTO DE ATENCION Y GESTION URBANA | \$919,000 | -\$90,705 | \$228,295 | \$228,295 | \$0 |
| DEPARTAMENTO DE FRACCIONAMIENTOS | \$311,000 | -\$302,665 | \$8,335 | \$8,335 | \$0 |
| DEPARTAMENTO DE PERITOS | \$269,000 | -\$267,490 | \$1,510 | \$1,510 | \$0 |
| DEPARTAMENTO DE PERITOS | \$319,000 | -\$301,430 | \$17,570 | \$17,570 | \$0 |
| DIRECCION DE OBRAS PUBLICAS MUNICIPALES | \$36,097,500 | \$18,659,257 | \$54,956,757 | \$54,956,757 | \$416,473 |
| DIRECCION DE OBRAS PUBLICAS MUNICIPALES | \$33,062,500 | \$15,486,932 | \$48,529,432 | \$48,214,474 | \$291,903 |
| SUBDIRECCION DE OBRAS PUBLICAS | \$541,000 | -\$504,142 | \$136,858 | \$136,858 | \$0 |
| COMITE DE LICITACIONES | \$313,000 | \$287,475 | \$600,475 | \$600,475 | \$0 |
| DEPARTAMENTO DE PROYECTOS | \$365,000 | \$1,334,089 | \$1,699,089 | \$1,699,089 | \$13,424 |
| DEPARTAMENTO DE CONSERVACION Y MANTENIMIENTO | \$387,000 | \$642,106 | \$1,029,106 | \$918,008 | \$111,098 |
| DEPARTAMENTO DE CONSTRUCCION Y SUPERVISION | \$1,016,000 | \$1,818,515 | \$2,834,515 | \$2,834,466 | \$48 |
| DEPARTAMENTO DE ANALISIS Y COSTOS UNITARIOS | \$313,000 | -\$185,718 | \$127,282 | \$127,282 | \$0 |
| DIRECCION DE ADMINISTRACION | \$22,374,000 | \$16,114,660 | \$38,488,660 | \$38,488,660 | \$0 |
| DIRECCION DE ADMINISTRACION | \$22,374,000 | \$221,356 | \$3,507,356 | \$3,507,356 | \$0 |
| DEPARTAMENTO DE RECURSOS HUMANOS | \$16,612,000 | \$12,618,368 | \$29,130,368 | \$29,130,368 | \$0 |
| DEPARTAMENTO DE INFORMATICA | \$830,000 | -\$247,032 | \$582,968 | \$582,968 | \$0 |
| DEPARTAMENTO DE RECURSOS MATERIALES | \$1,245,000 | \$2,705,656 | \$3,950,656 | \$3,950,656 | \$0 |
| DEPARTAMENTO DE SERVICIOS GENERALES DE INTENDENCIA | \$401,000 | \$916,312 | \$1,317,312 | \$1,317,312 | \$0 |
| DIRECCION DE DESARROLLO SOCIAL Y CONCERTACION | \$2,239,000 | \$2,200,326 | \$4,439,326 | \$4,439,326 | \$0 |
| DIRECCION DE DESARROLLO SOCIAL Y CONCERTACION | \$1,002,000 | \$967,626 | \$1,969,626 | \$1,969,626 | \$0 |
| SUBDIRECCION DE DESARROLLO SOCIAL | \$379,000 | \$297,152 | \$676,152 | \$676,152 | \$0 |
| DEPARTAMENTO DE PROMOCION Y CONCERTACION SOCIAL | \$464,000 | \$628,930 | \$1,090,930 | \$1,090,930 | \$0 |
| DEPARTAMENTO DE PROGRAMAS SOCIALES | \$394,000 | \$308,618 | \$702,618 | \$702,618 | \$0 |
| DIRECCION DE DESARROLLO AGROPECUARIO | \$2,621,000 | -\$755,993 | \$1,865,007 | \$1,865,007 | \$0 |
| DIRECCION DE DESARROLLO AGROPECUARIO | \$429,000 | \$206,757 | \$635,757 | \$635,757 | \$0 |
| SUBDIRECCION DE DESARROLLO AGROPECUARIO | \$364,000 | -\$263,420 | \$100,580 | \$100,580 | \$0 |
| DEPARTAMENTO DE DESARROLLO RURAL | \$1,464,000 | -\$782,861 | \$681,139 | \$681,139 | \$0 |
| DEPARTAMENTO DE FOMENTO AGROPECUARIO | \$364,000 | \$83,531 | \$447,531 | \$447,531 | \$0 |
| DIRECCION DE SERVICIOS PUBLICOS MUNICIPALES | \$35,410,000 | \$8,216,817 | \$43,626,817 | \$43,623,636 | \$3,181 |
| DIRECCION DE SERVICIOS PUBLICOS MUNICIPALES | \$1,684,300 | \$2,584,060 | \$4,268,360 | \$4,268,360 | \$0 |
| SUBDIRECCION DE SERVICIOS PUBLICOS MUNICIPALES | \$2,831,500 | \$493,676 | \$3,325,176 | \$3,325,176 | \$0 |
| DEPARTAMENTO DE SERVICIOS PUBLICOS MUNICIPALES | \$6,343,000 | \$2,506,501 | \$8,849,501 | \$8,846,320 | \$0 |
| DEPARTAMENTO DE ASEO PUBLICO | \$20,230,000 | \$1,968,281 | \$22,198,281 | \$22,198,281 | \$0 |
| DEPARTAMENTO DE ALUMBRADO PUBLICO | \$2,468,100 | \$1,056,382 | \$3,524,482 | \$3,542,482 | \$0 |
| DEPARTAMENTO DE PARQUES Y JARDINES | \$1,050,500 | -\$687,952 | \$362,548 | \$362,548 | \$0 |
| DEPARTAMENTO DE CAZA Y MANTANZA | \$784,600 | \$295,869 | \$1,080,469 | \$1,080,469 | \$0 |
| DEPARTAMENTO DE PANTEONES | \$1,673,600 | -\$84,385 | \$1,573,215 | \$1,573,215 | \$0 |
| DIRECCION DE ECOLOGIA Y PROTECCION DEL MEDIO AMBIENTE | \$328,000 | \$161,286 | \$489,286 | \$489,286 | \$0 |
| DIRECCION DE ECOLOGIA Y PROTECCION DEL MEDIO AMBIENTE | \$280,500 | \$78,786 | \$334,030 | \$334,030 | \$0 |
| SUBDIRECCION DE ECOLOGIA | | | | | |



Cuenta Pública 2020
Municipio de Rincón de Ramos
Estado Analítico del Ejercicio del Presupuesto de Egresos
Clasificación Administrativa
Del 1 de Enero al 31 de Diciembre de 2020
ANUALIZADA

| Concepto | Egresos | | | | Subejercicio 6 = (3 + 4) |
|--|----------------------|-------------------------------------|---------------------------|----------------------|-----------------------------|
| | Aprobado 1 | Ampliaciones/ (Reducciones) 2 | Modificado 3 = (1 + 2) | Devengado 4 | |
| DEPARTAMENTO DE INSPECCION Y VIGILANCIA | \$248,500 | -\$196,614 | \$51,886 | \$51,886 | \$51,686 |
| DEPARTAMENTO DE IMPACTO AMBIENTAL | \$275,500 | \$11,845 | \$287,345 | \$287,345 | \$287,345 |
| DEPARTAMENTO DE EDUCACION AMBIENTAL | \$278,500 | \$35,670 | \$314,170 | \$314,170 | \$314,170 |
| DEPARTAMENTO DE PROYECTOS ESPECIALES | \$266,600 | -\$169,901 | \$96,699 | \$96,699 | \$96,699 |
| DIRECCION DE EDUCACION, ACCION CIVICA, CULTURA Y DEPORTES | \$5,645,500 | \$2,199,688 | \$7,845,188 | \$7,845,188 | \$7,845,188 |
| DIRECCION DE EDUCACION, ACCION CIVICA, CULTURA Y DEPORTES | \$1,147,000 | \$1,387,553 | \$2,534,553 | \$2,534,553 | \$2,534,553 |
| SUBDIRECCION DE EDUCACION | \$716,500 | \$12,312 | \$728,812 | \$728,812 | \$728,812 |
| DEPARTAMENTO DE ACCION CIVICA | \$1,171,000 | -\$437,952 | \$733,049 | \$733,049 | \$733,049 |
| DEPARTAMENTO DE PROMOCION CULTURAL | \$881,000 | \$336,273 | \$1,217,273 | \$1,217,273 | \$1,217,273 |
| DEPARTAMENTO DE ACTIVIDADES DEPORTIVAS | \$1,730,000 | \$901,501 | \$2,631,501 | \$2,631,501 | \$2,631,501 |
| DIRECCION DE REGULACION SANITARIA | \$1,460,300 | \$810,222 | \$2,270,522 | \$2,270,522 | \$2,270,522 |
| DIRECCION DE REGULACION SANITARIA | \$528,300 | \$552,052 | \$1,080,352 | \$1,080,352 | \$1,080,352 |
| DEPARTAMENTO DE CONTROL SANITARIO | \$303,000 | \$665,714 | \$968,714 | \$968,714 | \$968,714 |
| DEPARTAMENTO DE FOMENTO SANITARIO | \$346,000 | -\$94,642 | \$251,358 | \$251,358 | \$251,358 |
| DEPARTAMENTO ADMINISTRATIVO | \$283,000 | -\$212,902 | \$70,098 | \$70,098 | \$70,098 |
| DIRECCION DE DESARROLLO ECONOMICO Y TURISMO | \$3,420,000 | -\$314,131 | \$3,105,869 | \$3,105,869 | \$3,105,869 |
| DIRECCION DE DESARROLLO ECONOMICO Y TURISMO | \$1,387,500 | -\$35,763 | \$1,351,737 | \$1,351,737 | \$1,351,737 |
| DEPARTAMENTO DE DESARROLLO EMPRESARIAL | \$289,500 | \$21,482 | \$310,982 | \$310,982 | \$310,982 |
| DEPARTAMENTO DE TURISMO | \$290,500 | \$81,882 | \$372,382 | \$372,382 | \$372,382 |
| DEPARTAMENTO DE INDUSTRIA Y COMERCIO | \$290,500 | -\$171,654 | \$118,846 | \$118,846 | \$118,846 |
| VENTANILLA UNICA DE GESTION EMPRESARIAL | \$290,500 | -\$84,348 | \$206,152 | \$206,152 | \$206,152 |
| SUBDIRECCION DE FONDO PRODUCTIVO MUNICIPAL | \$290,500 | -\$217,024 | \$73,476 | \$73,476 | \$73,476 |
| DEPARTAMENTO DE PROMOCION Y CREDITO | \$290,500 | \$233,564 | \$524,064 | \$524,064 | \$524,064 |
| DEPARTAMENTO DE COBRANZA Y SEGUIMIENTO | \$290,500 | -\$142,270 | \$148,230 | \$148,230 | \$148,230 |
| DIRECCION DE SEGURIDAD PUBLICA | \$37,721,000 | -\$1,293,008 | \$36,427,992 | \$36,286,790 | \$36,286,790 |
| DIRECCION DE SEGURIDAD PUBLICA | \$37,721,000 | -\$4,726,115 | \$32,994,885 | \$32,853,683 | \$32,853,683 |
| DEPARTAMENTO DE PROTECCION CIVIL | \$0 | \$1,589,318 | \$1,589,318 | \$1,589,318 | \$1,589,318 |
| DEPARTAMENTO DE PARAMEDICOS | \$0 | \$1,843,789 | \$1,843,789 | \$1,843,789 | \$1,843,789 |
| INSTANCIA DE LA MUJER | \$460,000 | \$193,992 | \$653,992 | \$653,992 | \$653,992 |
| INSTANCIA DE LA MUJER | \$460,000 | \$193,992 | \$653,992 | \$653,992 | \$653,992 |
| INSTANCIA DE LA JUVENTUD | \$627,300 | \$117,476 | \$744,776 | \$744,776 | \$744,776 |
| INSTANCIA DE LA JUVENTUD | \$627,300 | \$117,476 | \$744,776 | \$744,776 | \$744,776 |
| Total del Gasto | \$203,883,900 | \$52,940,760 | \$256,824,660 | \$256,231,890 | \$215,108,137 |


 LIC. J. JESUS PRIETO DIAZ
 PRESIDENTE MUNICIPAL DE RINCON DE RIMOS


 C. LAURA BERENICE CASTORENA ELIZONDO
 SINDICA MUNICIPAL


 L.C. CLARA TORRES REYES
 TESORERA MUNICIPAL

3) Estado Analítico del Ejercicio del Presupuesto de Egresos

Económica



Cuenta Pública 2020
Municipio de Rincón de Romos
Estado Analítico del Ejercicio del Presupuesto de Egresos
Clasificación Económica (por Tipo de Gasto)
Del 1 de Enero al 31 de Diciembre de 2020
ANUALIZADA

| Concepto | Egresos | | | | | |
|--|--------------------|-------------------------------------|---------------------------|--------------------|--------------------|-----------------------------|
| | Aprobado 1 | Ampliaciones/ (Reducciones) 2 | Modificado 3 = (1 + 2) | Devengado 4 | Pagado 5 | Subejercicio 6 = (3 - 4) |
| Gasto Corriente | 158,604,900 | 43,791,785 | 202,396,685 | 202,137,530 | 201,792,592 | 259,156 |
| Gasto de Capital | 34,279,000 | 14,412,351 | 48,691,351 | 48,357,738 | 7,578,922 | 333,614 |
| Amortización de la Deuda y Disminución de Pasivos | 8,000,000 | -8,000,000 | 0 | 0 | 0 | 0 |
| Pensiones y Jubilaciones | 3,000,000 | 2,736,623 | 5,736,623 | 5,736,623 | 5,736,623 | 0 |
| Participaciones | 0 | 0 | 0 | 0 | 0 | 0 |
| Total del Gasto | 203,883,900 | 52,940,760 | 256,824,660 | 256,231,890 | 215,108,137 | 592,769 |

L.C. J. JESÚS PRIETO DÍAZ
 PRESIDENTE MUNICIPAL DE RINCÓN DE ROMOS

C. LAURA BERENICE CASTORENA ELIZONDO
 SINDICA MUNICIPAL

L.C. CLARA TORRES REYES
 TESORERA MUNICIPAL

4) Estado Analítico del Ejercicio del Presupuesto de Egresos

Por Objeto del Gasto



Cuenta Pública 2020
Municipio de Ranchería, Romeros
Estado Analítico del Ejercicio del Presupuesto de Egresos
Clasificación por Objeto del Gasto (Capítulo y Concepto)
Del 1 de Enero al 31 de Diciembre de 2020
ANUALIZADA

| Concepto | Egresos | | | | | Subejercicio 6 = (3 + 4) |
|---|---------------|-------------------------------------|---------------------------|----------------|-------------|-----------------------------|
| | 1 Aprobado | 2 Ampliaciones/ (Rescisiones) | 3 = (1 + 2) Modificado | 4 Devengado | 5 Pagado | |
| Servicios Personales | 95,041,000 | 27,707,744 | 122,748,744 | 122,745,543 | 122,745,543 | 3,201 |
| Remuneraciones al Personal de Carácter Permanente | 49,540,000 | 35,540,845 | 83,540,845 | 83,540,845 | 83,540,845 | 0 |
| Remuneraciones al Personal de Carácter Transitorio | 490,000 | -490,000 | 0 | 0 | 0 | 0 |
| Remuneraciones Adicionales y Especiales | 18,559,000 | -473,480 | 18,084,520 | 18,084,520 | 18,084,520 | 0 |
| Seguridad Social | 14,000,000 | 3,616,844 | 17,616,844 | 17,613,643 | 17,613,643 | 3,201 |
| Otras Prestaciones Sociales y Económicas | 13,413,000 | -9,906,465 | 3,506,535 | 3,506,535 | 3,506,535 | 0 |
| Provisiones | 0 | 0 | 0 | 0 | 0 | 0 |
| Pago de Estímulos a Servidores Públicos | 40,000 | -40,000 | 0 | 0 | 0 | 0 |
| Materiales y Suministros | 28,615,100 | 1,604,462 | 28,219,562 | 28,104,790 | 28,104,790 | 114,772 |
| Materiales de Administración, Emisión de Documentos y Artículos Oficiales | 2,188,100 | -766,387 | 1,421,713 | 1,418,039 | 1,418,039 | 3,674 |
| Alimentos y Utensilios | 174,000 | 130,026 | 304,026 | 304,026 | 304,026 | 0 |
| Materiales Primas y Materiales de Producción y Comercialización | 426,000 | -244,431 | 181,569 | 181,569 | 181,569 | 0 |
| Materiales y Artículos de Construcción y de Reparación | 13,036,600 | 2,096,219 | 15,133,819 | 15,022,721 | 15,022,721 | 111,098 |
| Productos Químicos, Farmacéuticos y de Laboratorio | 65,000 | -51,637 | 13,363 | 13,363 | 13,363 | 0 |
| Combustibles, Lubricantes y Aditivos | 6,400,000 | 661,862 | 7,061,862 | 7,061,862 | 7,061,862 | 0 |
| Vestuario, Blancos, Prendas de Protección y Artículos Deportivos | 1,004,100 | -545,283 | 458,817 | 458,817 | 458,817 | 0 |
| Materiales y Suministros Para Seguridad | 1,700,000 | -1,699,086 | 1,914 | 1,914 | 1,914 | 0 |
| Herramientas, Refacciones y Accesorios Menores | 2,022,300 | 2,020,179 | 3,642,479 | 3,642,479 | 3,642,479 | 0 |
| Servicios Generales | 20,110,900 | 5,476,548 | 25,586,348 | 25,586,167 | 25,241,229 | 3,181 |
| Servicios Básicos | 7,977,500 | 1,429,748 | 9,407,248 | 9,407,248 | 9,407,248 | 0 |
| Servicios de Arrendamiento | 100,000 | 362,967 | 462,967 | 462,967 | 462,967 | 0 |
| Servicios Profesionales, Científicos, Técnicos y Otros Servicios | 690,000 | 1,932,331 | 2,592,331 | 2,592,331 | 2,237,393 | 0 |
| Servicios Financieros, Bancarios y Comerciales | 1,455,000 | -664,403 | 790,597 | 790,597 | 790,597 | 0 |
| Servicios de Instalación, Reparación, Mantenimiento y Conservación | 3,648,500 | -211,238 | 3,437,262 | 3,434,090 | 3,434,090 | 3,181 |
| Servicios de Comunicación Social y Publicidad | 52,000 | -26,390 | 25,620 | 25,620 | 25,620 | 0 |
| Servicios de Tránsito y Viáticos | 83,000 | -43,629 | 39,371 | 39,371 | 39,371 | 0 |
| Servicios Oficiales | 3,314,000 | -2,692,387 | 621,613 | 621,613 | 621,613 | 0 |
| Otros Servicios Generales | 2,830,800 | 5,391,539 | 8,222,339 | 8,222,339 | 8,222,339 | 0 |
| Transferencias, Asignaciones, Subsidios y Otras Ayudas | 19,038,000 | 11,344,304 | 30,382,304 | 30,244,303 | 30,244,303 | 138,001 |
| Transferencias Internas y Asignaciones al Sector Público | 0 | 2,086,795 | 2,086,795 | 1,948,794 | 1,948,794 | 138,001 |
| Transferencias al Resto del Sector Público | 12,000,000 | 3,168,083 | 15,168,083 | 15,168,083 | 15,168,083 | 0 |
| Subsidios y Subvenciones | 0 | 0 | 0 | 0 | 0 | 0 |
| Ayudas Sociales | 4,038,000 | 3,352,803 | 7,390,803 | 7,390,803 | 7,390,803 | 0 |
| Pensiones y Jubilaciones | 3,000,000 | 2,736,623 | 5,736,623 | 5,736,623 | 5,736,623 | 0 |
| Transferencias a Fideicomisos, Mandatos y Otros Análogos | 0 | 0 | 0 | 0 | 0 | 0 |
| Transferencias a la Seguridad Social | 0 | 0 | 0 | 0 | 0 | 0 |
| Donativos | 0 | 0 | 0 | 0 | 0 | 0 |
| Bienes Muebles, Inmuebles e Intangibles | 2,680,000 | -1,405,519 | 1,274,481 | 1,241,817 | 1,241,817 | 32,664 |
| Mobiliario y Equipo de Administración | 410,000 | 250,680 | 660,680 | 652,736 | 652,736 | 7,944 |
| Mobiliario y Equipo Educativo, y Recreativo | 20,000 | 24,988 | 44,988 | 44,988 | 44,988 | 0 |
| Equipo e Instrumental Médico y de Laboratorio | 0 | 0 | 0 | 0 | 0 | 0 |
| Vehículos y Equipo de Transporte | 600,000 | -55,380 | 444,620 | 419,900 | 419,900 | 24,720 |
| Equipo de Defensa y Seguridad | 0 | 0 | 0 | 0 | 0 | 0 |
| Maquinaria, Otros Equipos y Herramientas | 1,750,000 | -1,635,505 | 114,495 | 114,495 | 114,495 | 0 |
| Activos Biológicos | 0 | 0 | 0 | 0 | 0 | 0 |
| Bienes Inmuebles | 0 | 0 | 0 | 0 | 0 | 0 |
| Activos Intangibles | 0 | 9,696 | 9,696 | 9,696 | 9,696 | 0 |
| Inversión Pública | 31,599,000 | 15,817,871 | 47,416,871 | 47,115,921 | 6,337,105 | 300,950 |
| Obra Pública en Bienes de Dominio Público | 31,599,000 | 266,288 | 31,865,288 | 31,641,729 | 6,206,347 | 223,559 |
| Obra Pública en Bienes Propios | 0 | 15,551,583 | 15,551,583 | 15,474,191 | 130,758 | 77,391 |



Cuenta Pública 2020
 Municipio de Rincón de Romos
 Estado Analítico del Ejercicio del Presupuesto de Egresos
 Clasificación por Objeto del Gasto (Capítulo y Concepto)
 Del 1 de Enero al 31 de Diciembre de 2020
ANUALIZADA

| Concepto | Egresos | | | | Subejercicio 8 = (3 + 4) |
|---|--------------------|-------------------------------------|---------------------------|--------------------|-----------------------------|
| | Aprobado 1 | Ampliaciones/ (Reducciones) 2 | Modificado 3 = (1 + 2) | Devengado 4 | |
| Proyectos Productivos y Acciones de Fomento | 0 | 0 | 0 | 0 | 0 |
| Inversiones Financieras y Otras Provisiones | 0 | 0 | 0 | 0 | 0 |
| Inversiones Para el Fomento de Actividades Productivas | 0 | 0 | 0 | 0 | 0 |
| Acciones y Participaciones de Capital | 0 | 0 | 0 | 0 | 0 |
| Compra de Títulos y Valores | 0 | 0 | 0 | 0 | 0 |
| Concesión de Préstamos | 0 | 0 | 0 | 0 | 0 |
| Inversiones en Fideicomisos, Mandatos y Otros Análogos | 0 | 0 | 0 | 0 | 0 |
| Otras Inversiones Financieras | 0 | 0 | 0 | 0 | 0 |
| Provisiones para Contingencias y Otras Erogaciones Especiales | 0 | 0 | 0 | 0 | 0 |
| Participaciones y Aportaciones | 800,000 | 393,350 | 1,193,350 | 1,193,350 | 1,193,350 |
| Participaciones | 0 | 0 | 0 | 0 | 0 |
| Aportaciones | 0 | 0 | 0 | 0 | 0 |
| Conventos | 800,000 | 393,350 | 1,193,350 | 1,193,350 | 1,193,350 |
| Deuda Pública | 8,000,000 | -8,000,000 | 0 | 0 | 0 |
| Amortización de la Deuda Pública | 0 | 0 | 0 | 0 | 0 |
| Intereses de la Deuda Pública | 0 | 0 | 0 | 0 | 0 |
| Comisiones de la Deuda Pública | 0 | 0 | 0 | 0 | 0 |
| Gastos de la Deuda Pública | 0 | 0 | 0 | 0 | 0 |
| Costo por Coberturas | 0 | 0 | 0 | 0 | 0 |
| Apoyos Financieros | 0 | 0 | 0 | 0 | 0 |
| Adeudos de Ejercicios Fiscales Anteriores (Adefas) | 8,000,000 | -8,000,000 | 0 | 0 | 0 |
| Total del Gasto | 203,883,900 | 52,940,760 | 256,824,660 | 256,231,890 | 215,108,137 |
| | | | | | 592,769 |


 LIC. J. JESÚS PRIETO DÍAZ
 PRESIDENTE MUNICIPAL DE RINCÓN DE ROMOS


 C. LAURA BERENICE CASTORENA ELIZONDO
 SINDICA MUNICIPAL


 L.C. CLARA TORRES REYES
 TESORERA MUNICIPAL

5) Estado Analítico del Ejercicio del Presupuesto de Egresos

Funcional



Cuenta Pública
Municipio de Rincón de Romos
Estado Analítico del Ejercicio del Presupuesto de Egresos
Clasificación Funcional (Finalidad y Función)
Del 1 de Enero al 31 de Diciembre de 2020
ANUALIZADA

| Concepto | Egresos | | | Subejercicio |
|---|--------------------|-------------------------------------|---------------------------|--------------------|
| | Aprobado 1 | Ampliaciones/ (Reducciones) 2 | Modificado 3 = (1 + 2) | |
| Gobierno | 162,104,900 | 33,228,894 | 195,333,794 | 192,274,832 |
| Legislación | | | 0 | 193,962 |
| Justicia | | | 0 | 0 |
| Coordinación de la Política de Gobierno | 110,871,900 | 22,619,965 | 133,491,865 | 133,456,791 |
| Relaciones Exteriores | | | 0 | 0 |
| Asuntos Financieros y Hacendarios | 13,200,000 | 9,084,348 | 22,284,348 | 22,284,348 |
| Seguridad Nacional | | | 0 | 0 |
| Asuntos de Orden Público y de Seguridad Interior | 37,721,000 | 506,992 | 38,227,992 | 36,286,790 |
| Otros Servicios Generales | 312,000 | 1,017,569 | 1,329,569 | 246,903 |
| Desarrollo Social | 39,787,000 | 21,195,048 | 60,982,048 | 22,324,488 |
| Protección Ambiental | 15,000 | 185,000 | 200,000 | 200,000 |
| Vivienda y Servicios a la Comunidad | 37,519,000 | 3,459,346 | 40,977,346 | 20,669,454 |
| Salud | 0 | 350,116 | 350,116 | 350,116 |
| Recreación, Cultura y Otras Manifestaciones Sociales | 1,247,000 | 9,748,574 | 10,995,574 | 427,251 |
| Educación | 481,000 | 6,795,922 | 7,276,922 | 7,108,000 |
| Protección Social | 525,000 | -448,115 | 76,885 | 76,885 |
| Otros Asuntos Sociales | 0 | 1,105,206 | 1,105,206 | 600,781 |
| Desarrollo Económico | 1,992,000 | -1,483,183 | 508,817 | 508,817 |
| Asuntos Económicos, Comerciales y Laborales en General | 892,000 | -726,433 | 165,567 | 165,567 |
| Agropecuaria, Silvicultura, Pesca y Caza | 1,100,000 | -756,750 | 343,250 | 343,250 |
| Combustibles y Energía | | | 0 | 0 |
| Minería, Manufacturas y Construcción | | | 0 | 0 |
| Transporte | | | 0 | 0 |
| Comunicaciones | | | 0 | 0 |
| Turismo | | | 0 | 0 |
| Ciencia, Tecnología e Innovación | | | 0 | 0 |
| Otras Industrias y Otros Asuntos Económicos | | | 0 | 0 |
| Otras no Clasificadas en Funciones Anteriores | 0 | 0 | 0 | 0 |
| Transferencias de la Deuda Pública / Costo Financiero de la Deuda | | | 0 | 0 |
| Transferencias, Participaciones y Aportaciones entre Diferentes Niveles y Ordenes de Gobierno | | | 0 | 0 |
| Saneamiento del Sistema Financiero | | | 0 | 0 |
| Adeudos de Ejercicios Fiscales Anteriores | | | 0 | 0 |
| Total del Gasto | 203,883,900 | 52,940,760 | 256,824,660 | 215,708,137 |

L.C. JESÚS PRIETO DÍAZ
 PRESIDENTE MUNICIPAL DE RINCÓN DE ROMOS

C. LAURA BERENICE CASTORENA ELIZONDO
 SINDICA MUNICIPAL


L.C. CLARA TORRES REYES
 TESORERA MUNICIPAL

6) Endeudamiento Neto



Cuenta Pública 2020
Municipio de Rincón de Romos
Endeudamiento Neto
Del 1 de Enero al 31 de Diciembre de 2020
ANUALIZADA

| Identificación de Crédito o Instrumento | Contratación/Colocación | Amortización | Endeudamiento Neto |
|--|-------------------------|--------------|--------------------|
| | A | B | C = A - B |
| Creditos Bancarios | | | |
| | | | 0 |
| | | | 0 |
| | | | 0 |
| | | | 0 |
| | | | 0 |
| | | | 0 |
| | | | 0 |
| | | | 0 |
| | | | 0 |
| | | | 0 |
| | | | 0 |
| | | | 0 |
| Total Créditos Bancarios | 0 | 0 | 0 |
| Otros Instrumentos de Deuda | | | |
| | | | 0 |
| | | | 0 |
| | | | 0 |
| | | | 0 |
| | | | 0 |
| | | | 0 |
| | | | 0 |
| | | | 0 |
| | | | 0 |
| | | | 0 |
| | | | 0 |
| | | | 0 |
| Total Otros Instrumentos de Deuda | 0 | 0 | 0 |
| TOTAL | 0 | 0 | 0 |



LIC. J. JESUS PRIETO DIAZ
PRESIDENTE MUNICIPAL DE RINCON DE ROMOS



L.C. CLARA TORRES REYES
TESORERA MUNICIPAL



C. LAURA BERENICE CASTORENA ELIZONDO
SINDICA MUNICIPAL

7) Intereses de la Deuda



MUNICIPIO DE RINCÓN DE ROMOS
Intereses de la Deuda
ANUALIZADA
Del 01 DE Enero al 31 de Diciembre 2020

| Identificación de Crédito o Instrumento | Devengado | Pagado |
|---|-----------|--------|
| Créditos Bancarios | | |
| | | 0 |
| | | 0 |
| | | 0 |
| | | 0 |
| | | 0 |
| | | 0 |
| | | 0 |
| | | 0 |
| Total de Intereses de Créditos Bancarios | 0 | 0 |
| Otros Instrumentos de Deuda | | |
| | | 0 |
| | | 0 |
| | | 0 |
| | | 0 |
| | | 0 |
| | | 0 |
| | | 0 |
| | | 0 |
| Total de Intereses de Otros Instrumentos de Deuda | | 0 |
| | | 0 |
| TOTAL | 0 | 0 |

LIC. J. JESÚS PRIETO DÍAZ
PRESIDENTE MUNICIPAL DE RINCO DE ROMOS

L.C. CLARA TORRES REYES
TESORERA MUNICIPAL

C. LAURA BERENICE CASTORENA ELIZONDO
SINDICA MUNICIPAL

8) Flujos de Fondos



Municipio de Rincón de Romos FLUJOS DE FONDOS

Del 01/ene./2020 al 31/dic./2020

| | |
|--|---|
| DISPONIBILIDAD AL 1 DE ENERO DE 2020 | |
| INGRESOS Y OTROS BENEFICIOS | |
| IMPUESTOS | \$13,467,646.58 |
| DERECHOS | \$18,943,438.58 |
| PRODUCTOS | \$1,772,823.59 |
| APROVECHAMIENTOS | \$2,941,408.40 |
| PARTICIPACIONES, APORTACIONES, CONVENIOS, INCENTIVOS DERIVADOS DE LA COLABORACIÓN F | \$202,706,173.38 |
| TOTAL INGRESOS Y OTROS BENEFICIOS | <u>\$239,831,490.53</u> |
| GASTOS Y OTRAS PERDIDAS | |
| SERVICIOS PERSONALES | \$122,745,542.75 |
| MATERIALES Y SUMINISTROS | \$28,104,790.31 |
| SERVICIOS GENERALES | \$25,586,166.77 |
| TRANSFERENCIAS INTERNAS Y ASIGNACIONES AL SECTOR PÚBLICO | \$1,948,794.00 |
| TRANSFERENCIAS AL RESTO DEL SECTOR PÚBLICO | \$15,168,083.14 |
| AYUDAS SOCIALES | \$7,390,803.05 |
| PENSIONES Y JUBILACIONES | \$5,736,623.09 |
| CONVENIOS | \$1,193,349.77 |
| ESTIMACIONES, DEPRECIACIONES, DETERIOROS, OBSOLESCENCIA Y AMORTIZACIONES | \$629,559.38 |
| INVERSIÓN PÚBLICA NO CAPITALIZABLE | \$186,576.12 |
| | <u>\$208,690,288.38</u> |
| DISPONIBILIDAD AL 31 DE DICIEMBRE DE 2020 | |
| <u>\$31,141,202.15</u> | |
| INTEGRACIÓN DE DISPONIBILIDAD AL 31 DE DICIEMBRE DE 2020 | |
| CUENTAS DE BALANCE DEUDORA | |
| BANCOS/TESORERÍA | \$4,311,327.59 |
| INVERSIONES TEMPORALES (HASTA 3 MESES) | \$23,807,183.30 |
| CUENTAS POR COBRAR A CORTO PLAZO | \$147,424.92 |
| DEUDORES DIVERSOS POR COBRAR A CORTO PLAZO | \$1,986,069.69 |
| INGRESOS POR RECUPERAR A CORTO PLAZO | \$691,643.66 |
| ANTICIPO A PROVEEDORES POR ADQUISICIÓN DE BIENES Y PRESTACIÓN DE SERVICIOS A CORTO P | \$57,358.80 |
| ANTICIPO A PROVEEDORES POR ADQUISICIÓN DE BIENES INMUEBLES Y MUEBLES A CORTO PLAZO | \$493,895.98 |
| ANTICIPO A CONTRATISTAS POR OBRAS PÚBLICAS A CORTO PLAZO | \$17,878,276.14 |
| OTROS DERECHOS A RECIBIR EFECTIVO O EQUIVALENTES A LARGO PLAZO | \$29,252.88 |
| TERRENOS | \$30,248,336.49 |
| EDIFICIOS NO HABITACIONALES | \$120,310,298.24 |
| INFRAESTRUCTURA | \$7,930,198.19 |
| CONSTRUCCIONES EN PROCESO EN BIENES DE DOMINIO PÚBLICO | \$287,663,514.48 |
| CONSTRUCCIONES EN PROCESO EN BIENES PROPIOS EN PROCESO | \$47,994,219.39 |
| MOBILIARIO Y EQUIPO DE ADMINISTRACIÓN | \$5,127,832.33 |
| MOBILIARIO Y EQUIPO EDUCACIONAL Y RECREATIVO | \$1,727,117.83 |
| VEHÍCULOS Y EQUIPO DE TRANSPORTE | \$20,614,700.00 |
| EQUIPO DE DEFENSA Y SEGURIDAD | \$95,400.00 |
| MAQUINARIA, OTROS EQUIPOS Y HERRAMIENTAS | \$826,496.93 |
| COLECCIONES, OBRAS DE ARTE Y OBJETOS VALIOSOS | \$179,800.00 |
| SOFTWARE | \$11,277.60 |
| LICENCIAS | \$40,808.78 |
| ESTUDIOS, FORMULACIÓN Y EVALUACIÓN DE PROYECTOS | \$2,997,903.12 |
| BIENES EN COMODATO | \$793,228.00 |
| | <u>\$575,963,564.43</u> |
| CUENTAS DE BALANCE ACREADORAS | |
| DEPRECIACIÓN ACUMULADA DE BIENES INMUEBLES | \$3,057,787.35 |
| DEPRECIACIÓN ACUMULADA DE BIENES MUEBLES | \$8,804,678.42 |
| PROVEEDORES POR PAGAR A CORTO PLAZO | \$1,012,723.28 |
| CONTRATISTAS POR OBRAS PÚBLICAS POR PAGAR A CORTO PLAZO | \$45,207,110.15 |
| TRANSFERENCIAS OTORGADAS POR PAGAR A CORTO PLAZO | \$4,792.53 |
| RETENCIONES Y CONTRIBUCIONES POR PAGAR A CORTO PLAZO | \$252,904.38 |
| OTRAS CUENTAS POR PAGAR A CORTO PLAZO | \$4,106,480.84 |
| OTROS DOCUMENTOS POR PAGAR A LARGO PLAZO | \$38,233,689.87 |
| APORTACIONES | \$1,619,326.48 |
| ACTUALIZACIÓN DE LA HACIENDA PÚBLICA/PATRIMONIO | \$151,476,593.72 |
| RESULTADOS DE EJERCICIOS ANTERIORES | \$354,640,663.51 |
| CAMBIOS EN POLÍTICAS CONTABLES | \$69,909.66 |
| CAMBIOS POR ERRORES CONTABLES | -\$63,664,297.91 |
| | <u>\$544,822,362.28</u> |
| | <u>\$31,141,202.15</u> |
| <hr/> | |
| LIC. J. JESÚS PRIETO DIAZ PRESIDENTE MUNICIPAL DE RINCON DE ROMOS | L.C. CLARA TORRES REYES TESORERA MUNICIPAL |
| <hr/> | |
| C. LAURA BERENICE CASTORENA ELIZONDO SINDICA MUNICIPAL | |

III. INFORMACIÓN

PROGRAMÁTICA

1) Gasto Por Categoría Programática



Cuenta Pública 2020
Municipio de Rincón de Romos
Gasto por Categoría Programática
Del 1 de Enero al 31 de Diciembre de 2020
ANUALIZADA

| Concepto | Egresos | | | | Pagado | Subejercicio |
|--|--------------------|----------------------------------|---------------------------|--------------------|--------------------|----------------|
| | Aprobado 1 | Ampliaciones/ (Reducciones) 2 | Modificado 3 = (1 + 2) | Devengado 4 | | |
| Programas | 203,883,900 | 52,940,760 | 256,824,660 | 256,231,890 | 215,108,137 | 592,769 |
| Subsidios: Sector Social y Privado o Entidades Federativas y Municipios | 65,512,000 | 17,602,107 | 83,114,107 | 82,820,604 | 43,387,848 | 293,503 |
| Sujetos a Reglas de Operación | 65,512,000 | 17,602,107 | 83,114,107 | 82,820,604 | 43,387,848 | 293,503 |
| Otros Subsidios | 0 | 0 | 0 | 0 | 0 | 0 |
| Desempeño de las Funciones | 31,500,000 | 8,843,282 | 40,343,282 | 40,079,110 | 38,388,112 | 264,172 |
| Prestación de Servicios Públicos | 29,508,000 | 10,326,465 | 39,834,465 | 39,570,293 | 37,879,295 | 264,172 |
| Provisión de Bienes Públicos | 0 | 0 | 0 | 0 | 0 | 0 |
| Planeación, seguimiento y evaluación de políticas públicas | 0 | 0 | 0 | 0 | 0 | 0 |
| Promoción y fomento | 1,992,000 | -1,483,183 | 508,817 | 508,817 | 508,817 | 0 |
| Regulación y supervisión | 0 | 0 | 0 | 0 | 0 | 0 |
| Funciones de las Fuerzas Armadas (Únicamente Gobierno Federal) | 0 | 0 | 0 | 0 | 0 | 0 |
| Específicos | 0 | 0 | 0 | 0 | 0 | 0 |
| Proyectos de Inversión | 0 | 0 | 0 | 0 | 0 | 0 |
| Administrativos y de Apoyo | 106,871,900 | 26,495,371 | 133,367,271 | 133,332,177 | 133,332,177 | 35,094 |
| Apoyo al proceso presupuestario y para mejorar la eficiencia institucional | 0 | 0 | 0 | 0 | 0 | 0 |
| Apoyo a la función pública y al mejoramiento de la gestión | 106,871,900 | 26,495,371 | 133,367,271 | 133,332,177 | 133,332,177 | 35,094 |
| Operaciones ajenas | 0 | 0 | 0 | 0 | 0 | 0 |
| Compromisos | 0 | 0 | 0 | 0 | 0 | 0 |
| Obligaciones de cumplimiento de resolución jurisdiccional | 0 | 0 | 0 | 0 | 0 | 0 |
| Desastres Naturales | 0 | 0 | 0 | 0 | 0 | 0 |
| Obligaciones | 0 | 0 | 0 | 0 | 0 | 0 |
| Pensiones y jubilaciones | 0 | 0 | 0 | 0 | 0 | 0 |
| Aportaciones a la seguridad social | 0 | 0 | 0 | 0 | 0 | 0 |
| Aportaciones a fondos de estabilización | 0 | 0 | 0 | 0 | 0 | 0 |
| Aportaciones a fondos de inversión y reestructura de pensiones | 0 | 0 | 0 | 0 | 0 | 0 |
| Programas de Gasto Federalizado (Gobierno Federal) | 0 | 0 | 0 | 0 | 0 | 0 |
| Gasto Federalizado | 0 | 0 | 0 | 0 | 0 | 0 |
| Participaciones a entidades federativas y municipios | 0 | 0 | 0 | 0 | 0 | 0 |
| Costo financiero, deuda o apoyos a deudores y ahorradores de la banca | 0 | 0 | 0 | 0 | 0 | 0 |
| Adeudos de ejercicios fiscales anteriores | 0 | 0 | 0 | 0 | 0 | 0 |
| Total del Gasto | 203,883,900 | 52,940,760 | 256,824,660 | 256,231,890 | 215,108,137 | 592,769 |

L.C. JESÚS PRIETO DIAZ
 PRESIDENTE MUNICIPAL DE RINCÓN DE ROMOS

C. LAURA BERENICE CASTORENA ELIZONDO
 SINDICA MUNICIPAL

L.C. CLARA TORRES REYES
 TESORERA MUNICIPAL

2) Programas y Proyectos de Inversión



Municipio de Rincón de Romos
AGUASCALIENTES

Estado del Ejercicio del Presupuesto por Proyecto / Proceso Al 31/dic./2020

Fecha y 22/feb./2021

hora de Impresión | 01:27 p. m.

Usr:
 Rep: Egresos_PY

| Objeto del Gasto | Unidad Administrativa | Aprobado | Amplaciones / (Reducciones) | Presupuesto Vigente | Comprometido | Presupuesto Disponible para Comprometer | Devengado | Comprometid o No Devengado | Presupuesto Sin Devengar | Ejercido | Pagado | Cuentas por Pagar Deuda |
|--------------------------------------|--|-----------------|-----------------------------|---------------------|-----------------|---|-----------------|----------------------------|--------------------------|-----------------|-----------------|-------------------------|
| A001 OPERACION ADMINISTRATIVA | | | | | | | | | | | | |
| 10000 | SERVICIOS PERSONALES | \$57,087,000.00 | \$25,305,687.... | \$82,392,687.95 | \$82,392,687.95 | \$0.00 | \$82,392,687.95 | \$0.00 | \$0.00 | \$82,392,687.95 | \$82,392,687.95 | \$0.00 |
| 11000 | REMUNERACIONES AL PERSONAL DE CARÁCTER PE | \$35,540,000.00 | \$31,372,541.... | \$66,912,541.93 | \$66,912,541.93 | \$0.00 | \$66,912,541.93 | \$0.00 | \$0.00 | \$66,912,541.93 | \$66,912,541.93 | \$0.00 |
| 11100 | DIETAS | \$3,600,000.00 | -\$3,600,000.00 | \$0.00 | \$0.00 | \$0.00 | \$0.00 | \$0.00 | \$0.00 | \$0.00 | \$0.00 | \$0.00 |
| 11101 | DIETAS | \$3,600,000.00 | -\$3,600,000.00 | \$0.00 | \$0.00 | \$0.00 | \$0.00 | \$0.00 | \$0.00 | \$0.00 | \$0.00 | \$0.00 |
| 11300 | SUELDOS BASE AL PERSONAL PERMANENTE | \$31,940,000.00 | \$34,972,541.... | \$66,912,541.93 | \$66,912,541.93 | \$0.00 | \$66,912,541.93 | \$0.00 | \$0.00 | \$66,912,541.93 | \$66,912,541.93 | \$0.00 |
| 11301 | SUELDOS BASE AL PERSONAL PERMANENTE | \$31,940,000.00 | \$34,972,541.... | \$66,912,541.93 | \$66,912,541.93 | \$0.00 | \$66,912,541.93 | \$0.00 | \$0.00 | \$66,912,541.93 | \$66,912,541.93 | \$0.00 |
| 13000 | REMUNERACIONES ADICIONALES Y ESPECIALES | \$13,944,000.00 | -\$245,167.37 | \$13,698,832.63 | \$13,698,832.63 | \$0.00 | \$13,698,832.63 | \$0.00 | \$0.00 | \$13,698,832.63 | \$13,698,832.63 | \$0.00 |
| | PRIMAS POR AÑOS DE SERVICIOS EFECTIVOS PRES | \$1,693,000.00 | -\$900,612.43 | \$792,387.57 | \$792,387.57 | \$0.00 | \$792,387.57 | \$0.00 | \$0.00 | \$792,387.57 | \$792,387.57 | \$0.00 |
| | PRIMA QUINQUENAL POR AÑOS DE SERVICIOS EFEI | \$1,693,000.00 | -\$900,612.43 | \$792,387.57 | \$792,387.57 | \$0.00 | \$792,387.57 | \$0.00 | \$0.00 | \$792,387.57 | \$792,387.57 | \$0.00 |
| 13200 | PRIMAS DE VACACIONES, DOMINICAL Y GRATIFICAC | \$11,538,000.00 | \$540,951.80 | \$12,078,951.80 | \$12,078,951.80 | \$0.00 | \$12,078,951.80 | \$0.00 | \$0.00 | \$12,078,951.80 | \$12,078,951.80 | \$0.00 |
| 13201 | PRIMA VACACIONAL | \$1,397,000.00 | -\$344,558.66 | \$1,052,441.34 | \$1,052,441.34 | \$0.00 | \$1,052,441.34 | \$0.00 | \$0.00 | \$1,052,441.34 | \$1,052,441.34 | \$0.00 |
| 13203 | AGUINALDO | \$9,643,000.00 | \$1,245,705.30 | \$10,888,705.30 | \$10,888,705.30 | \$0.00 | \$10,888,705.30 | \$0.00 | \$0.00 | \$10,888,705.30 | \$10,888,705.30 | \$0.00 |
| 13205 | VACACIONES NO DISFRUTADAS POR FINIQUITO | \$498,000.00 | -\$360,194.34 | \$137,805.66 | \$137,805.66 | \$0.00 | \$137,805.66 | \$0.00 | \$0.00 | \$137,805.66 | \$137,805.66 | \$0.00 |
| 13400 | COMPENSACIONES | \$713,000.00 | \$114,493.26 | \$827,493.26 | \$827,493.26 | \$0.00 | \$827,493.26 | \$0.00 | \$0.00 | \$827,493.26 | \$827,493.26 | \$0.00 |
| 13401 | COMPENSACIONES | \$713,000.00 | \$114,493.26 | \$827,493.26 | \$827,493.26 | \$0.00 | \$827,493.26 | \$0.00 | \$0.00 | \$827,493.26 | \$827,493.26 | \$0.00 |
| 15000 | OTRAS PRESTACIONES SOCIALES Y ECONÓMICAS | \$7,563,000.00 | -\$5,781,686.61 | \$1,781,313.39 | \$1,781,313.39 | \$0.00 | \$1,781,313.39 | \$0.00 | \$0.00 | \$1,781,313.39 | \$1,781,313.39 | \$0.00 |
| 15400 | PRESTACIONES CONTRACTUALES | \$6,308,500.00 | -\$4,972,972.91 | \$1,335,527.09 | \$1,335,527.09 | \$0.00 | \$1,335,527.09 | \$0.00 | \$0.00 | \$1,335,527.09 | \$1,335,527.09 | \$0.00 |
| 15401 | APOYO DE TRANSPORTE | \$1,141,500.00 | -\$695,926.88 | \$445,573.12 | \$445,573.12 | \$0.00 | \$445,573.12 | \$0.00 | \$0.00 | \$445,573.12 | \$445,573.12 | \$0.00 |
| 15402 | APOYO DE RENTA | \$1,141,500.00 | -\$695,916.88 | \$445,583.12 | \$445,583.12 | \$0.00 | \$445,583.12 | \$0.00 | \$0.00 | \$445,583.12 | \$445,583.12 | \$0.00 |
| 15403 | BONO DE DESPENSA | \$1,605,700.00 | -\$1,161,329.15 | \$444,370.85 | \$444,370.85 | \$0.00 | \$444,370.85 | \$0.00 | \$0.00 | \$444,370.85 | \$444,370.85 | \$0.00 |
| 15404 | BONO DE ASISTENCIA | \$1,375,800.00 | -\$1,375,800.00 | \$0.00 | \$0.00 | \$0.00 | \$0.00 | \$0.00 | \$0.00 | \$0.00 | \$0.00 | \$0.00 |
| 15405 | BONO DE PUNTUALIDAD | \$1,044,000.00 | -\$1,044,000.00 | \$0.00 | \$0.00 | \$0.00 | \$0.00 | \$0.00 | \$0.00 | \$0.00 | \$0.00 | \$0.00 |
| 15900 | OTRAS PRESTACIONES SOCIALES Y ECONÓMICAS | \$1,254,500.00 | -\$808,713.70 | \$445,786.30 | \$445,786.30 | \$0.00 | \$445,786.30 | \$0.00 | \$0.00 | \$445,786.30 | \$445,786.30 | \$0.00 |
| 15901 | SERVICIOS DE ESTANCIA DE BIENESTAR INFANTIL | \$0.00 | \$2,100.00 | \$2,100.00 | \$2,100.00 | \$0.00 | \$2,100.00 | \$0.00 | \$0.00 | \$2,100.00 | \$2,100.00 | \$0.00 |
| 15903 | OTRAS PRESTACIONES ESTABLECIDAS EN ACUERCO | \$1,254,500.00 | -\$810,813.70 | \$443,686.30 | \$443,686.30 | \$0.00 | \$443,686.30 | \$0.00 | \$0.00 | \$443,686.30 | \$443,686.30 | \$0.00 |
| 17000 | PAGO DE ESTÍMULOS A SERVIDORES PÚBLICOS | \$40,000.00 | -\$40,000.00 | \$0.00 | \$0.00 | \$0.00 | \$0.00 | \$0.00 | \$0.00 | \$0.00 | \$0.00 | \$0.00 |
| 17100 | ESTÍMULOS | \$40,000.00 | -\$40,000.00 | \$0.00 | \$0.00 | \$0.00 | \$0.00 | \$0.00 | \$0.00 | \$0.00 | \$0.00 | \$0.00 |
| 17103 | ESTÍMULOS AL PERSONAL | \$40,000.00 | -\$40,000.00 | \$0.00 | \$0.00 | \$0.00 | \$0.00 | \$0.00 | \$0.00 | \$0.00 | \$0.00 | \$0.00 |
| 20000 | MATERIALES Y SUMINISTROS | \$6,000,000.00 | -\$5,726,656.22 | \$273,343.78 | \$273,343.78 | \$0.00 | \$273,343.78 | \$0.00 | \$0.00 | \$273,343.78 | \$273,343.78 | \$0.00 |



Utr: **UNIDAD DE ROMOS**
Rep: **Egresos_PY**

Municipio de Rincón de Romos
AGUASCALIENTES
Estado del Ejercicio del Presupuesto por Proyecto / Proceso Al 31/dic./2020

Fecha y hora de Impresión | 22/feb./2021 | 01:27 p. m.

| Objeto del Gasto | Unidad Administrativa | Aprobado | Ampliaciones / (Reducciones) | Presupuesto Vigente | Comprometido | Presupuesto Disponible para Comprometer | Devengado | Comprometido o No Devengado | Presupuesto Sin Devengar | Ejercido | Pagado | Cuentas por Pagar Deuda |
|---------------------------------|---|------------------------|------------------------------|------------------------|------------------------|---|------------------------|-----------------------------|--------------------------|------------------------|------------------------|-------------------------|
| 24000 | MATERIALES Y ARTÍCULOS DE CONSTRUCCIÓN Y DE | \$6,000,000.00 | -\$5,726,656.22 | \$273,343.78 | \$273,343.78 | \$0.00 | \$273,343.78 | \$0.00 | \$0.00 | \$273,343.78 | \$273,343.78 | \$0.00 |
| 24600 | MATERIAL ELÉCTRICO Y ELECTRÓNICO | \$6,000,000.00 | -\$5,726,656.22 | \$273,343.78 | \$273,343.78 | \$0.00 | \$273,343.78 | \$0.00 | \$0.00 | \$273,343.78 | \$273,343.78 | \$0.00 |
| 24601 | MATERIAL ELÉCTRICO Y ELECTRÓNICO | \$6,000,000.00 | -\$5,726,656.22 | \$273,343.78 | \$273,343.78 | \$0.00 | \$273,343.78 | \$0.00 | \$0.00 | \$273,343.78 | \$273,343.78 | \$0.00 |
| 30000 | SERVICIOS GENERALES | \$8,400,000.00 | \$1,985,530.86 | \$10,385,530.86 | \$10,385,530.86 | \$0.00 | \$10,385,530.86 | \$0.00 | \$0.00 | \$10,385,530.86 | \$10,385,530.86 | \$0.00 |
| 31000 | SERVICIOS BÁSICOS | \$6,000,000.00 | \$903,037.00 | \$6,903,037.00 | \$6,903,037.00 | \$0.00 | \$6,903,037.00 | \$0.00 | \$0.00 | \$6,903,037.00 | \$6,903,037.00 | \$0.00 |
| 31100 | ENERGÍA ELÉCTRICA | \$6,000,000.00 | \$903,037.00 | \$6,903,037.00 | \$6,903,037.00 | \$0.00 | \$6,903,037.00 | \$0.00 | \$0.00 | \$6,903,037.00 | \$6,903,037.00 | \$0.00 |
| 31102 | SERVICIO DE ENERGÍA ELÉCTRICA PARA ALUMBRAJ | \$6,000,000.00 | \$903,037.00 | \$6,903,037.00 | \$6,903,037.00 | \$0.00 | \$6,903,037.00 | \$0.00 | \$0.00 | \$6,903,037.00 | \$6,903,037.00 | \$0.00 |
| 33000 | SERVICIOS PROFESIONALES, CIENTÍFICOS, TÉCNICO | \$0.00 | \$307,400.00 | \$307,400.00 | \$307,400.00 | \$0.00 | \$307,400.00 | \$0.00 | \$0.00 | \$307,400.00 | \$307,400.00 | \$0.00 |
| 33100 | SERVICIOS LEGALES, DE CONTABILIDAD, AUDITORÍ | \$0.00 | \$307,400.00 | \$307,400.00 | \$307,400.00 | \$0.00 | \$307,400.00 | \$0.00 | \$0.00 | \$307,400.00 | \$307,400.00 | \$0.00 |
| | SERVICIOS LEGALES, DE CONTABILIDAD, AUDITORÍ | \$0.00 | \$307,400.00 | \$307,400.00 | \$307,400.00 | \$0.00 | \$307,400.00 | \$0.00 | \$0.00 | \$307,400.00 | \$307,400.00 | \$0.00 |
| | SERVICIOS DE INSTALACIÓN, REPARACIÓN, MANTEN | \$1,200,000.00 | \$42,214.33 | \$1,242,214.33 | \$1,242,214.33 | \$0.00 | \$1,242,214.33 | \$0.00 | \$0.00 | \$1,242,214.33 | \$1,242,214.33 | \$0.00 |
| 35800 | SERVICIOS DE LIMPIEZA Y MANEJO DE DESECHOS | \$1,200,000.00 | \$42,214.33 | \$1,242,214.33 | \$1,242,214.33 | \$0.00 | \$1,242,214.33 | \$0.00 | \$0.00 | \$1,242,214.33 | \$1,242,214.33 | \$0.00 |
| 35801 | SERVICIOS DE LIMPIEZA Y MANEJO DE DESECHOS | \$1,200,000.00 | \$42,214.33 | \$1,242,214.33 | \$1,242,214.33 | \$0.00 | \$1,242,214.33 | \$0.00 | \$0.00 | \$1,242,214.33 | \$1,242,214.33 | \$0.00 |
| 39000 | OTROS SERVICIOS GENERALES | \$1,200,000.00 | \$732,879.53 | \$1,932,879.53 | \$1,932,879.53 | \$0.00 | \$1,932,879.53 | \$0.00 | \$0.00 | \$1,932,879.53 | \$1,932,879.53 | \$0.00 |
| 39800 | IMPUESTO SOBRE NÓMINAS Y OTROS QUE SE DERI | \$1,200,000.00 | \$732,879.53 | \$1,932,879.53 | \$1,932,879.53 | \$0.00 | \$1,932,879.53 | \$0.00 | \$0.00 | \$1,932,879.53 | \$1,932,879.53 | \$0.00 |
| 39801 | IMPUESTO SOBRE NÓMINAS | \$1,200,000.00 | \$732,879.53 | \$1,932,879.53 | \$1,932,879.53 | \$0.00 | \$1,932,879.53 | \$0.00 | \$0.00 | \$1,932,879.53 | \$1,932,879.53 | \$0.00 |
| 40000 | TRANSFERENCIAS, ASIGNACIONES, SUBSIDIO | \$12,000,000.00 | -\$10,329,499.00 | \$1,670,500.18 | \$1,670,500.18 | \$0.00 | \$1,670,500.18 | \$0.00 | \$0.00 | \$1,670,500.18 | \$1,670,500.18 | \$0.00 |
| 42000 | TRANSFERENCIAS AL RESTO DEL SECTOR PÚBLICO | \$12,000,000.00 | -\$10,329,499.00 | \$1,670,500.18 | \$1,670,500.18 | \$0.00 | \$1,670,500.18 | \$0.00 | \$0.00 | \$1,670,500.18 | \$1,670,500.18 | \$0.00 |
| 42100 | TRANSFERENCIAS OTORGADAS A ORGANISMOS EN | \$12,000,000.00 | -\$10,329,499.00 | \$1,670,500.18 | \$1,670,500.18 | \$0.00 | \$1,670,500.18 | \$0.00 | \$0.00 | \$1,670,500.18 | \$1,670,500.18 | \$0.00 |
| 42101 | TRANSFERENCIAS OTORGADAS A ORGANISMOS EN | \$12,000,000.00 | -\$10,329,499.00 | \$1,670,500.18 | \$1,670,500.18 | \$0.00 | \$1,670,500.18 | \$0.00 | \$0.00 | \$1,670,500.18 | \$1,670,500.18 | \$0.00 |
| 90000 | DEUDA PÚBLICA | \$5,000,000.00 | -\$5,000,000.00 | \$0.00 | \$0.00 | \$0.00 | \$0.00 | \$0.00 | \$0.00 | \$0.00 | \$0.00 | \$0.00 |
| 99000 | ADEUDOS DE EJERCICIOS FISCALES ANTERIORES (A | \$5,000,000.00 | -\$5,000,000.00 | \$0.00 | \$0.00 | \$0.00 | \$0.00 | \$0.00 | \$0.00 | \$0.00 | \$0.00 | \$0.00 |
| 99100 | ADEFAS | \$5,000,000.00 | -\$5,000,000.00 | \$0.00 | \$0.00 | \$0.00 | \$0.00 | \$0.00 | \$0.00 | \$0.00 | \$0.00 | \$0.00 |
| 99101 | ADEFAS | \$5,000,000.00 | -\$5,000,000.00 | \$0.00 | \$0.00 | \$0.00 | \$0.00 | \$0.00 | \$0.00 | \$0.00 | \$0.00 | \$0.00 |
| OPERACION ADMINISTRATIVA | | \$88,487,000.00 | \$6,235,062.77 | \$94,722,062.77 | \$94,722,062.77 | \$0.00 | \$94,722,062.77 | \$0.00 | \$0.00 | \$94,722,062.77 | \$94,722,062.77 | \$0.00 |
| A002 SEGURIDAD PUBLICA | | | | | | | | | | | | |
| 10000 | SERVICIOS PERSONALES | \$23,754,000.00 | \$2,151,229.72 | \$25,905,229.72 | \$25,902,028.29 | \$3,201.43 | \$25,902,028.29 | \$0.00 | \$3,201.43 | \$25,902,028.29 | \$25,902,028.29 | \$0.00 |
| 11000 | REMUNERACIONES AL PERSONAL DE CARÁCTER PE | \$13,000,000.00 | \$2,851,234.37 | \$15,851,234.37 | \$15,851,234.37 | \$0.00 | \$15,851,234.37 | \$0.00 | \$0.00 | \$15,851,234.37 | \$15,851,234.37 | \$0.00 |
| 11300 | SUELDOS BASE AL PERSONAL PERMANENTE | \$13,000,000.00 | \$2,851,234.37 | \$15,851,234.37 | \$15,851,234.37 | \$0.00 | \$15,851,234.37 | \$0.00 | \$0.00 | \$15,851,234.37 | \$15,851,234.37 | \$0.00 |
| 11301 | SUELDOS BASE AL PERSONAL PERMANENTE | \$13,000,000.00 | \$2,851,234.37 | \$15,851,234.37 | \$15,851,234.37 | \$0.00 | \$15,851,234.37 | \$0.00 | \$0.00 | \$15,851,234.37 | \$15,851,234.37 | \$0.00 |



Usr: **UNION DE ROMOS**
Rep: **Egresos_PY**

Municipio de Rincón de Romos
AGUASCALIENTES
Estado del Ejercicio del Presupuesto por Proyecto / Proceso Al 31/dic./2020

Fecha y | 22/feb./2021
hora de Impresión | 01:27 p. m.

| Objeto del Gasto | Unidad Administrativa | Aprobado | Ampliaciones / (Reducciones) | Presupuesto Vigente | Comprometido | Presupuesto Disponible para | | Comprometido o No Devengado | Presupuesto Sin Devengar | Ejercido | Cuentas por Pagar | |
|------------------|--|----------------|------------------------------|---------------------|----------------|-----------------------------|----------------|-----------------------------|--------------------------|----------------|-------------------|--------|
| | | | | | | Comprometer | Devengado | | | | Pagado | Deuda |
| 12000 | REMUNERACIONES AL PERSONAL DE CARÁCTER TR | \$490,000.00 | -\$490,000.00 | \$0.00 | \$0.00 | \$0.00 | \$0.00 | \$0.00 | \$0.00 | \$0.00 | \$0.00 | \$0.00 |
| 12100 | HONORARIOS ASIMILABLES A SALARIOS | \$490,000.00 | -\$490,000.00 | \$0.00 | \$0.00 | \$0.00 | \$0.00 | \$0.00 | \$0.00 | \$0.00 | \$0.00 | \$0.00 |
| 12101 | HONORARIOS ASIMILABLES A SALARIOS | \$490,000.00 | -\$490,000.00 | \$0.00 | \$0.00 | \$0.00 | \$0.00 | \$0.00 | \$0.00 | \$0.00 | \$0.00 | \$0.00 |
| 13000 | REMUNERACIONES ADICIONALES Y ESPECIALES | \$4,614,000.00 | -\$229,425.51 | \$4,384,574.49 | \$4,384,574.49 | \$0.00 | \$4,384,574.49 | \$0.00 | \$0.00 | \$4,384,574.49 | \$4,384,574.49 | \$0.00 |
| 13100 | PRIMAS POR AÑOS DE SERVICIOS EFECTIVOS PRE | \$4,000.00 | -\$4,000.00 | \$0.00 | \$0.00 | \$0.00 | \$0.00 | \$0.00 | \$0.00 | \$0.00 | \$0.00 | \$0.00 |
| 13101 | PRIMA QUINQUENAL POR AÑOS DE SERVICIOS EFEI | \$4,000.00 | -\$4,000.00 | \$0.00 | \$0.00 | \$0.00 | \$0.00 | \$0.00 | \$0.00 | \$0.00 | \$0.00 | \$0.00 |
| 13200 | PRIMAS DE VACACIONES, DOMINICAL Y GRATIFICAC | \$3,850,000.00 | -\$446,162.51 | \$3,403,837.49 | \$3,403,837.49 | \$0.00 | \$3,403,837.49 | \$0.00 | \$0.00 | \$3,403,837.49 | \$3,403,837.49 | \$0.00 |
| 13201 | PRIMA VACACIONAL | \$350,000.00 | -\$77,857.33 | \$272,142.67 | \$272,142.67 | \$0.00 | \$272,142.67 | \$0.00 | \$0.00 | \$272,142.67 | \$272,142.67 | \$0.00 |
| 13203 | AGUINALDO | \$3,500,000.00 | -\$378,625.19 | \$3,121,374.81 | \$3,121,374.81 | \$0.00 | \$3,121,374.81 | \$0.00 | \$0.00 | \$3,121,374.81 | \$3,121,374.81 | \$0.00 |
| 13205 | VACACIONES NO DISFRUTADAS POR FINIQUITO | \$0.00 | \$10,320.01 | \$10,320.01 | \$10,320.01 | \$0.00 | \$10,320.01 | \$0.00 | \$0.00 | \$10,320.01 | \$10,320.01 | \$0.00 |
| 13206 | COMPENSACIONES | \$760,000.00 | \$220,737.00 | \$980,737.00 | \$980,737.00 | \$0.00 | \$980,737.00 | \$0.00 | \$0.00 | \$980,737.00 | \$980,737.00 | \$0.00 |
| 13207 | COMPENSACIONES | \$760,000.00 | \$220,737.00 | \$980,737.00 | \$980,737.00 | \$0.00 | \$980,737.00 | \$0.00 | \$0.00 | \$980,737.00 | \$980,737.00 | \$0.00 |
| 14000 | SEGURIDAD SOCIAL | \$4,600,000.00 | \$321,838.84 | \$4,921,838.84 | \$4,918,637.41 | \$3,201.43 | \$4,918,637.41 | \$0.00 | \$3,201.43 | \$4,918,637.41 | \$4,918,637.41 | \$0.00 |
| 14100 | APORTACIONES DE SEGURIDAD SOCIAL | \$3,750,000.00 | \$400,273.11 | \$4,150,273.11 | \$4,147,071.68 | \$3,201.43 | \$4,147,071.68 | \$0.00 | \$3,201.43 | \$4,147,071.68 | \$4,147,071.68 | \$0.00 |
| 14101 | CUOTAS AL IMSS | \$800,000.00 | \$211,355.43 | \$1,011,355.43 | \$1,008,154.00 | \$3,201.43 | \$1,008,154.00 | \$0.00 | \$3,201.43 | \$1,008,154.00 | \$1,008,154.00 | \$0.00 |
| 14103 | FONDO DE PRESTACIONES ECONÓMICAS | \$2,950,000.00 | \$188,917.68 | \$3,138,917.68 | \$3,138,917.68 | \$0.00 | \$3,138,917.68 | \$0.00 | \$0.00 | \$3,138,917.68 | \$3,138,917.68 | \$0.00 |
| 14200 | APORTACIONES A FONDOS DE VIVIENDA | \$230,000.00 | \$5,906.97 | \$235,906.97 | \$235,906.97 | \$0.00 | \$235,906.97 | \$0.00 | \$0.00 | \$235,906.97 | \$235,906.97 | \$0.00 |
| 14203 | APORTACIONES A FONDOS DE VIVIENDA ISSSSPEA | \$230,000.00 | \$5,906.97 | \$235,906.97 | \$235,906.97 | \$0.00 | \$235,906.97 | \$0.00 | \$0.00 | \$235,906.97 | \$235,906.97 | \$0.00 |
| 14300 | APORTACIONES AL SISTEMA PARA EL RETIRO | \$270,000.00 | -\$362.06 | \$269,607.94 | \$269,607.94 | \$0.00 | \$269,607.94 | \$0.00 | \$0.00 | \$269,607.94 | \$269,607.94 | \$0.00 |
| 14302 | CUOTAS PARA EL SISTEMA DE AHORRO PARA EL RI | \$270,000.00 | -\$362.06 | \$269,607.94 | \$269,607.94 | \$0.00 | \$269,607.94 | \$0.00 | \$0.00 | \$269,607.94 | \$269,607.94 | \$0.00 |
| 14400 | APORTACIONES PARA SEGUROS | \$350,000.00 | -\$83,949.18 | \$266,050.82 | \$266,050.82 | \$0.00 | \$266,050.82 | \$0.00 | \$0.00 | \$266,050.82 | \$266,050.82 | \$0.00 |
| 14401 | CUOTAS PARA EL SEGURO DE VIDA DEL PERSONAL | \$350,000.00 | -\$83,949.18 | \$266,050.82 | \$266,050.82 | \$0.00 | \$266,050.82 | \$0.00 | \$0.00 | \$266,050.82 | \$266,050.82 | \$0.00 |
| 15000 | OTRAS PRESTACIONES SOCIALES Y ECONÓMICAS | \$1,050,000.00 | -\$302,417.98 | \$747,582.02 | \$747,582.02 | \$0.00 | \$747,582.02 | \$0.00 | \$0.00 | \$747,582.02 | \$747,582.02 | \$0.00 |
| 15100 | CUOTAS PARA EL FONDO DE AHORRO Y FONDO DE | \$300,000.00 | \$36,780.02 | \$336,780.02 | \$336,780.02 | \$0.00 | \$336,780.02 | \$0.00 | \$0.00 | \$336,780.02 | \$336,780.02 | \$0.00 |
| 15101 | FONDO DE AHORRO | \$300,000.00 | \$36,780.02 | \$336,780.02 | \$336,780.02 | \$0.00 | \$336,780.02 | \$0.00 | \$0.00 | \$336,780.02 | \$336,780.02 | \$0.00 |
| 15400 | PRESTACIONES CONTRACTUALES | \$130,000.00 | -\$130,000.00 | \$0.00 | \$0.00 | \$0.00 | \$0.00 | \$0.00 | \$0.00 | \$0.00 | \$0.00 | \$0.00 |
| 15401 | APOYO DE TRANSPORTE | \$10,000.00 | -\$10,000.00 | \$0.00 | \$0.00 | \$0.00 | \$0.00 | \$0.00 | \$0.00 | \$0.00 | \$0.00 | \$0.00 |
| 15402 | APOYO DE RENTA | \$10,000.00 | -\$10,000.00 | \$0.00 | \$0.00 | \$0.00 | \$0.00 | \$0.00 | \$0.00 | \$0.00 | \$0.00 | \$0.00 |
| 15403 | BCNO DE DESPENSA | \$30,000.00 | -\$30,000.00 | \$0.00 | \$0.00 | \$0.00 | \$0.00 | \$0.00 | \$0.00 | \$0.00 | \$0.00 | \$0.00 |
| 15404 | BCNO DE ASISTENCIA | \$40,000.00 | -\$40,000.00 | \$0.00 | \$0.00 | \$0.00 | \$0.00 | \$0.00 | \$0.00 | \$0.00 | \$0.00 | \$0.00 |
| 15405 | BCNO DE PUNTUALIDAD | \$40,000.00 | -\$40,000.00 | \$0.00 | \$0.00 | \$0.00 | \$0.00 | \$0.00 | \$0.00 | \$0.00 | \$0.00 | \$0.00 |



Municipio de Rincón de Romos
AGUASCALIENTES

Estado del Ejercicio del Presupuesto por Proyecto / Proceso Al 31/dic./2020

Fecha y 22/feb./2021

hora de Impresión 01:27 p. m.

Usr: Egresos_PY
Rep:

| Objeto del Gasto | Unidad Administrativa | Aprobado | Ampliaciones / (Reducciones) | Presupuesto Vigente | Comprometido | Presupuesto Disponible para Comprometer | Devengado | Comprometido o No Devengado | Presupuesto Sin Devengar | Ejercido | Pagado | Cuentas por Pagar Deuda |
|------------------|---|-----------------------|------------------------------|-----------------------|-----------------------|---|-----------------------|-----------------------------|--------------------------|-----------------------|-----------------------|-------------------------|
| 15900 | OTRAS PRESTACIONES SOCIALES Y ECONÓMICAS | \$620,000.00 | -\$209,198.00 | \$410,802.00 | \$410,802.00 | \$0.00 | \$410,802.00 | \$0.00 | \$0.00 | \$410,802.00 | \$410,802.00 | \$0.00 |
| 15901 | SERVICIOS DE ESTANCIA DE BIENESTAR INFANTIL | \$50,000.00 | \$3,232.00 | \$53,232.00 | \$53,232.00 | \$0.00 | \$53,232.00 | \$0.00 | \$0.00 | \$53,232.00 | \$53,232.00 | \$0.00 |
| 15903 | OTRAS PRESTACIONES ESTABLECIDAS EN ACUERCO | \$570,000.00 | -\$212,430.00 | \$357,570.00 | \$357,570.00 | \$0.00 | \$357,570.00 | \$0.00 | \$0.00 | \$357,570.00 | \$357,570.00 | \$0.00 |
| 20000 | MATERIALES Y SUMINISTROS | \$6,230,000.00 | -\$736,657.56 | \$5,493,342.44 | \$5,493,342.44 | \$0.00 | \$5,493,342.44 | \$0.00 | \$0.00 | \$5,493,342.44 | \$5,493,342.44 | \$0.00 |
| 21000 | MATERIALES DE ADMINISTRACIÓN, EMISIÓN DE DOC | \$175,000.00 | -\$50,321.21 | \$124,678.79 | \$124,678.79 | \$0.00 | \$124,678.79 | \$0.00 | \$0.00 | \$124,678.79 | \$124,678.79 | \$0.00 |
| 21100 | MATERIALES, ÚTILES Y EQUIPOS MENORES DE OFIC | \$80,000.00 | -\$40,591.95 | \$39,408.05 | \$39,408.05 | \$0.00 | \$39,408.05 | \$0.00 | \$0.00 | \$39,408.05 | \$39,408.05 | \$0.00 |
| 21101 | MATERIALES, ÚTILES Y EQUIPOS MENORES DE OFIC | \$40,000.00 | -\$18,238.49 | \$21,761.51 | \$21,761.51 | \$0.00 | \$21,761.51 | \$0.00 | \$0.00 | \$21,761.51 | \$21,761.51 | \$0.00 |
| 21102 | BIENES SUCEPTIBLES A SER INVENTARIADOS | \$40,000.00 | -\$22,353.46 | \$17,646.54 | \$17,646.54 | \$0.00 | \$17,646.54 | \$0.00 | \$0.00 | \$17,646.54 | \$17,646.54 | \$0.00 |
| 21200 | MATERIALES Y ÚTILES DE IMPRESIÓN Y REPRODUC | \$5,000.00 | -\$4,559.99 | \$440.01 | \$440.01 | \$0.00 | \$440.01 | \$0.00 | \$0.00 | \$440.01 | \$440.01 | \$0.00 |
| | MATERIALES Y ÚTILES DE IMPRESIÓN Y REPRODUC | \$5,000.00 | -\$4,559.99 | \$440.01 | \$440.01 | \$0.00 | \$440.01 | \$0.00 | \$0.00 | \$440.01 | \$440.01 | \$0.00 |
| | MATERIALES, ÚTILES Y EQUIPOS MENORES DE TEC | \$10,000.00 | \$3,201.96 | \$13,201.96 | \$13,201.96 | \$0.00 | \$13,201.96 | \$0.00 | \$0.00 | \$13,201.96 | \$13,201.96 | \$0.00 |
| 21401 | MATERIALES, ÚTILES Y EQUIPOS MENORES DE TEC | \$10,000.00 | \$3,201.96 | \$13,201.96 | \$13,201.96 | \$0.00 | \$13,201.96 | \$0.00 | \$0.00 | \$13,201.96 | \$13,201.96 | \$0.00 |
| 21500 | MATERIAL IMPRESO E INFORMACIÓN DIGITAL | \$80,000.00 | -\$8,371.23 | \$71,628.77 | \$71,628.77 | \$0.00 | \$71,628.77 | \$0.00 | \$0.00 | \$71,628.77 | \$71,628.77 | \$0.00 |
| 21501 | MATERIAL IMPRESO E INFORMACIÓN DIGITAL | \$80,000.00 | -\$8,371.23 | \$71,628.77 | \$71,628.77 | \$0.00 | \$71,628.77 | \$0.00 | \$0.00 | \$71,628.77 | \$71,628.77 | \$0.00 |
| 22000 | ALIMENTOS Y UTENSILIOS | \$0.00 | \$125,567.00 | \$125,567.00 | \$125,567.00 | \$0.00 | \$125,567.00 | \$0.00 | \$0.00 | \$125,567.00 | \$125,567.00 | \$0.00 |
| 22100 | PRODUCTOS ALIMENTICIOS PARA PERSONAS | \$0.00 | \$75,567.00 | \$75,567.00 | \$75,567.00 | \$0.00 | \$75,567.00 | \$0.00 | \$0.00 | \$75,567.00 | \$75,567.00 | \$0.00 |
| 22105 | ALIMENTACIÓN PARA INTERNOS | \$0.00 | \$75,567.00 | \$75,567.00 | \$75,567.00 | \$0.00 | \$75,567.00 | \$0.00 | \$0.00 | \$75,567.00 | \$75,567.00 | \$0.00 |
| 22200 | PRODUCTOS ALIMENTICIOS PARA ANIMALES | \$0.00 | \$50,000.00 | \$50,000.00 | \$50,000.00 | \$0.00 | \$50,000.00 | \$0.00 | \$0.00 | \$50,000.00 | \$50,000.00 | \$0.00 |
| 22201 | PRODUCTOS ALIMENTICIOS PARA ANIMALES | \$0.00 | \$20,000.00 | \$20,000.00 | \$20,000.00 | \$0.00 | \$20,000.00 | \$0.00 | \$0.00 | \$20,000.00 | \$20,000.00 | \$0.00 |
| 22202 | EQUIPAMIENTO Y ENSERES PARA ANIMALES | \$0.00 | \$30,000.00 | \$30,000.00 | \$30,000.00 | \$0.00 | \$30,000.00 | \$0.00 | \$0.00 | \$30,000.00 | \$30,000.00 | \$0.00 |
| 24000 | MATERIALES Y ARTÍCULOS DE CONSTRUCCIÓN Y DE | \$50,000.00 | \$112,563.24 | \$162,563.24 | \$162,563.24 | \$0.00 | \$162,563.24 | \$0.00 | \$0.00 | \$162,563.24 | \$162,563.24 | \$0.00 |
| 24500 | VIDRIO Y PRODUCTOS DE VIDRIO | \$5,000.00 | \$14,044.00 | \$19,044.00 | \$19,044.00 | \$0.00 | \$19,044.00 | \$0.00 | \$0.00 | \$19,044.00 | \$19,044.00 | \$0.00 |
| 24501 | VIDRIO Y PRODUCTOS DE VIDRIO | \$5,000.00 | \$14,044.00 | \$19,044.00 | \$19,044.00 | \$0.00 | \$19,044.00 | \$0.00 | \$0.00 | \$19,044.00 | \$19,044.00 | \$0.00 |
| 24700 | ARTÍCULOS METÁLICOS PARA LA CONSTRUCCIÓN | \$0.00 | \$122,778.18 | \$122,778.18 | \$122,778.18 | \$0.00 | \$122,778.18 | \$0.00 | \$0.00 | \$122,778.18 | \$122,778.18 | \$0.00 |
| 24701 | ARTÍCULOS METÁLICOS PARA LA CONSTRUCCIÓN | \$0.00 | \$122,778.18 | \$122,778.18 | \$122,778.18 | \$0.00 | \$122,778.18 | \$0.00 | \$0.00 | \$122,778.18 | \$122,778.18 | \$0.00 |
| 24800 | MATERIALES COMPLEMENTARIOS | \$25,000.00 | -\$19,450.11 | \$5,549.89 | \$5,549.89 | \$0.00 | \$5,549.89 | \$0.00 | \$0.00 | \$5,549.89 | \$5,549.89 | \$0.00 |
| 24802 | MATERIAL DE SEÑALIZACIÓN | \$25,000.00 | -\$19,450.11 | \$5,549.89 | \$5,549.89 | \$0.00 | \$5,549.89 | \$0.00 | \$0.00 | \$5,549.89 | \$5,549.89 | \$0.00 |
| 24900 | OTROS MATERIALES Y ARTÍCULOS DE CONSTRUCC | \$20,000.00 | -\$4,908.83 | \$15,191.17 | \$15,191.17 | \$0.00 | \$15,191.17 | \$0.00 | \$0.00 | \$15,191.17 | \$15,191.17 | \$0.00 |
| 24901 | MATERIALES DE CONSTRUCCIÓN | \$10,000.00 | \$5,191.17 | \$15,191.17 | \$15,191.17 | \$0.00 | \$15,191.17 | \$0.00 | \$0.00 | \$15,191.17 | \$15,191.17 | \$0.00 |
| 24902 | ESTRUCTURAS Y MANUFACTURAS PARA TODO TIPC | \$10,000.00 | -\$10,000.00 | \$0.00 | \$0.00 | \$0.00 | \$0.00 | \$0.00 | \$0.00 | \$0.00 | \$0.00 | \$0.00 |
| 26000 | COMBUSTIBLES, LUBRICANTES Y ADITIVOS | \$2,935,000.00 | \$421,002.42 | \$3,356,002.42 | \$3,356,002.42 | \$0.00 | \$3,356,002.42 | \$0.00 | \$0.00 | \$3,356,002.42 | \$3,356,002.42 | \$0.00 |



Municipio de Rincón de Romos
AGUASCALIENTES

Estado del Ejercicio del Presupuesto por Proyecto / Proceso Al 31/dic./2020

Usr: Egresos_PY
Rep:

Fecha y hora de Impresión | 22/feb./2021 | 01:27 p. m.

| Objeto del Gasto | Unidad Administrativa | Aprobado | Ampliaciones / (Reducciones) | Presupuesto Vigente | Comprometido | Presupuesto Disponible para Comprometer | Devengado | Comprometido o No Devengado | Presupuesto Sin Devengar | Ejercido | Pagado | Cuentas por Pagar Deuda |
|------------------|---|----------------|------------------------------|---------------------|----------------|---|----------------|-----------------------------|--------------------------|----------------|----------------|-------------------------|
| 26100 | COMBUSTIBLES, LUBRICANTES Y ADITIVOS | \$2,935,000.00 | \$421,002.42 | \$3,356,002.42 | \$3,356,002.42 | \$0.00 | \$3,356,002.42 | \$0.00 | \$0.00 | \$3,356,002.42 | \$3,356,002.42 | \$0.00 |
| 26101 | COMBUSTIBLES, LUBRICANTES Y ADITIVOS | \$0.00 | \$3,343,783.19 | \$3,343,783.19 | \$3,343,783.19 | \$0.00 | \$3,343,783.19 | \$0.00 | \$0.00 | \$3,343,783.19 | \$3,343,783.19 | \$0.00 |
| 26102 | COMBUSTIBLES POR VALES Y/O EFECTIVO | \$2,900,000.00 | -\$2,900,000.00 | \$0.00 | \$0.00 | \$0.00 | \$0.00 | \$0.00 | \$0.00 | \$0.00 | \$0.00 | \$0.00 |
| 26105 | LUBRICANTES Y ADITIVOS | \$35,000.00 | -\$22,780.77 | \$12,219.23 | \$12,219.23 | \$0.00 | \$12,219.23 | \$0.00 | \$0.00 | \$12,219.23 | \$12,219.23 | \$0.00 |
| 27000 | VESTUARIO, BLANCOS, PRENDAS DE PROTECCIÓN Y | \$700,000.00 | -\$529,398.80 | \$170,601.20 | \$170,601.20 | \$0.00 | \$170,601.20 | \$0.00 | \$0.00 | \$170,601.20 | \$170,601.20 | \$0.00 |
| 27100 | VESTUARIO Y UNIFORMES | \$700,000.00 | -\$529,398.80 | \$170,601.20 | \$170,601.20 | \$0.00 | \$170,601.20 | \$0.00 | \$0.00 | \$170,601.20 | \$170,601.20 | \$0.00 |
| 27101 | VESTUARIO Y UNIFORMES | \$700,000.00 | -\$529,398.80 | \$170,601.20 | \$170,601.20 | \$0.00 | \$170,601.20 | \$0.00 | \$0.00 | \$170,601.20 | \$170,601.20 | \$0.00 |
| 28000 | MATERIALES Y SUMINISTROS PARA SEGURIDAD | \$1,700,000.00 | -\$1,698,086.00 | \$1,914.00 | \$1,914.00 | \$0.00 | \$1,914.00 | \$0.00 | \$0.00 | \$1,914.00 | \$1,914.00 | \$0.00 |
| 28300 | PRENDAS DE PROTECCIÓN PARA SEGURIDAD PÚBL | \$1,700,000.00 | -\$1,698,086.00 | \$1,914.00 | \$1,914.00 | \$0.00 | \$1,914.00 | \$0.00 | \$0.00 | \$1,914.00 | \$1,914.00 | \$0.00 |
| | PRENDAS DE PROTECCIÓN PARA SEGURIDAD PÚBL | \$1,700,000.00 | -\$1,698,086.00 | \$1,914.00 | \$1,914.00 | \$0.00 | \$1,914.00 | \$0.00 | \$0.00 | \$1,914.00 | \$1,914.00 | \$0.00 |
| | HERRAMIENTAS, REFACCIONES Y ACCESORIOS MEN | \$670,000.00 | \$882,015.79 | \$1,552,015.79 | \$1,552,015.79 | \$0.00 | \$1,552,015.79 | \$0.00 | \$0.00 | \$1,552,015.79 | \$1,552,015.79 | \$0.00 |
| 29100 | HERRAMIENTAS MENORES | \$100,000.00 | -\$100,000.00 | \$0.00 | \$0.00 | \$0.00 | \$0.00 | \$0.00 | \$0.00 | \$0.00 | \$0.00 | \$0.00 |
| 29101 | HERRAMIENTAS MENORES | \$100,000.00 | -\$100,000.00 | \$0.00 | \$0.00 | \$0.00 | \$0.00 | \$0.00 | \$0.00 | \$0.00 | \$0.00 | \$0.00 |
| 29200 | REFACCIONES Y ACCESORIOS MENORES DE EDIFIC | \$5,000.00 | \$2,816.29 | \$7,816.29 | \$7,816.29 | \$0.00 | \$7,816.29 | \$0.00 | \$0.00 | \$7,816.29 | \$7,816.29 | \$0.00 |
| 29201 | REFACCIONES Y ACCESORIOS MENORES DE EDIFIC | \$5,000.00 | \$2,816.29 | \$7,816.29 | \$7,816.29 | \$0.00 | \$7,816.29 | \$0.00 | \$0.00 | \$7,816.29 | \$7,816.29 | \$0.00 |
| 29300 | REFACCIONES Y ACCESORIOS MENORES DE MOBIL | \$5,000.00 | -\$4,340.01 | \$659.99 | \$659.99 | \$0.00 | \$659.99 | \$0.00 | \$0.00 | \$659.99 | \$659.99 | \$0.00 |
| 29301 | REFACCIONES Y ACCESORIOS MENORES DE MOBIL | \$5,000.00 | -\$4,340.01 | \$659.99 | \$659.99 | \$0.00 | \$659.99 | \$0.00 | \$0.00 | \$659.99 | \$659.99 | \$0.00 |
| 29400 | REFACCIONES Y ACCESORIOS MENORES DE EQUIP | \$70,000.00 | -\$36,490.00 | \$33,510.00 | \$33,510.00 | \$0.00 | \$33,510.00 | \$0.00 | \$0.00 | \$33,510.00 | \$33,510.00 | \$0.00 |
| 29401 | REFACCIONES Y ACCESORIOS MENORES DE EQUIP | \$70,000.00 | -\$36,490.00 | \$33,510.00 | \$33,510.00 | \$0.00 | \$33,510.00 | \$0.00 | \$0.00 | \$33,510.00 | \$33,510.00 | \$0.00 |
| 29600 | REFACCIONES Y ACCESORIOS MENORES DE EQUIP | \$450,000.00 | \$1,058,567.91 | \$1,508,567.91 | \$1,508,567.91 | \$0.00 | \$1,508,567.91 | \$0.00 | \$0.00 | \$1,508,567.91 | \$1,508,567.91 | \$0.00 |
| 29601 | REFACCIONES Y ACCESORIOS MENORES DE EQUIP | \$450,000.00 | \$1,058,567.91 | \$1,508,567.91 | \$1,508,567.91 | \$0.00 | \$1,508,567.91 | \$0.00 | \$0.00 | \$1,508,567.91 | \$1,508,567.91 | \$0.00 |
| 29800 | REFACCIONES Y ACCESORIOS MENORES DE MAQU | \$20,000.00 | -\$18,538.40 | \$1,461.60 | \$1,461.60 | \$0.00 | \$1,461.60 | \$0.00 | \$0.00 | \$1,461.60 | \$1,461.60 | \$0.00 |
| 29801 | REFACCIONES Y ACCESORIOS MENORES DE MAQU | \$20,000.00 | -\$18,538.40 | \$1,461.60 | \$1,461.60 | \$0.00 | \$1,461.60 | \$0.00 | \$0.00 | \$1,461.60 | \$1,461.60 | \$0.00 |
| 29900 | REFACCIONES Y ACCESORIOS MENORES OTROS BI | \$20,000.00 | -\$20,000.00 | \$0.00 | \$0.00 | \$0.00 | \$0.00 | \$0.00 | \$0.00 | \$0.00 | \$0.00 | \$0.00 |
| 29901 | REFACCIONES Y ACCESORIOS MENORES OTROS BI | \$20,000.00 | -\$20,000.00 | \$0.00 | \$0.00 | \$0.00 | \$0.00 | \$0.00 | \$0.00 | \$0.00 | \$0.00 | \$0.00 |
| 30000 | SERVICIOS GENERALES | \$2,827,000.00 | -\$355,804.54 | \$2,471,195.46 | \$2,471,195.46 | \$0.00 | \$2,471,195.46 | \$0.00 | \$0.00 | \$2,471,195.46 | \$2,471,195.46 | \$0.00 |
| 31000 | SERVICIOS BÁSICOS | \$105,000.00 | \$62,040.23 | \$167,040.23 | \$167,040.23 | \$0.00 | \$167,040.23 | \$0.00 | \$0.00 | \$167,040.23 | \$167,040.23 | \$0.00 |
| 31100 | ENERGÍA ELÉCTRICA | \$35,000.00 | \$74,915.00 | \$109,915.00 | \$109,915.00 | \$0.00 | \$109,915.00 | \$0.00 | \$0.00 | \$109,915.00 | \$109,915.00 | \$0.00 |
| 31101 | SERVICIO DE ENERGÍA ELÉCTRICA | \$35,000.00 | \$74,915.00 | \$109,915.00 | \$109,915.00 | \$0.00 | \$109,915.00 | \$0.00 | \$0.00 | \$109,915.00 | \$109,915.00 | \$0.00 |
| 31400 | TELEFONÍA TRADICIONAL | \$10,000.00 | \$47,125.23 | \$57,125.23 | \$57,125.23 | \$0.00 | \$57,125.23 | \$0.00 | \$0.00 | \$57,125.23 | \$57,125.23 | \$0.00 |
| 31401 | SERVICIO DE TELEFONÍA TRADICIONAL | \$10,000.00 | \$47,125.23 | \$57,125.23 | \$57,125.23 | \$0.00 | \$57,125.23 | \$0.00 | \$0.00 | \$57,125.23 | \$57,125.23 | \$0.00 |



Municipio de Rincón de Romos
AGUASCALIENTES

Estado del Ejercicio del Presupuesto por Proyecto / Proceso Al 31/dic./2020

Usr: Egresos_PY
Rep:

Fecha y hora de Impresión: 22/feb./2021 01:27 p. m.

| Objeto del Gasto | Unidad Administrativa | Aprobado | Ampliaciones / (Reducciones) | Presupuesto Vigente | Comprometido | Presupuesto Disponible para Comprometer | Devengado | Comprometido o No Devengado | Presupuesto Sin Devengar | Ejercido | Pagado | Cuentas por Pagar Deuda |
|------------------|---|-----------------------|------------------------------|---------------------|---------------------|---|---------------------|-----------------------------|--------------------------|---------------------|---------------------|-------------------------|
| 31500 | TELEFONIA CELULAR | \$60,000.00 | -\$60,000.00 | \$0.00 | \$0.00 | \$0.00 | \$0.00 | \$0.00 | \$0.00 | \$0.00 | \$0.00 | \$0.00 |
| 31501 | SERVICIO DE TELEFONIA CELULAR | \$60,000.00 | -\$60,000.00 | \$0.00 | \$0.00 | \$0.00 | \$0.00 | \$0.00 | \$0.00 | \$0.00 | \$0.00 | \$0.00 |
| 33000 | SERVICIOS PROFESIONALES, CIENTIFICOS, TÉCNICO | \$0.00 | \$665,177.64 | \$665,177.64 | \$665,177.64 | \$0.00 | \$665,177.64 | \$0.00 | \$0.00 | \$665,177.64 | \$665,177.64 | \$0.00 |
| 33300 | SERVICIOS DE CONSULTORÍA ADMINISTRATIVA, PRI | \$0.00 | \$665,177.64 | \$665,177.64 | \$665,177.64 | \$0.00 | \$665,177.64 | \$0.00 | \$0.00 | \$665,177.64 | \$665,177.64 | \$0.00 |
| 33301 | SERVICIOS DE CONSULTORÍA ADMINISTRATIVA, PRI | \$0.00 | \$665,177.64 | \$665,177.64 | \$665,177.64 | \$0.00 | \$665,177.64 | \$0.00 | \$0.00 | \$665,177.64 | \$665,177.64 | \$0.00 |
| 34000 | SERVICIOS FINANCIEROS, BANCARIOS Y COMERCIAI | \$820,000.00 | -\$404,859.96 | \$415,140.04 | \$415,140.04 | \$0.00 | \$415,140.04 | \$0.00 | \$0.00 | \$415,140.04 | \$415,140.04 | \$0.00 |
| 34400 | SEGURO DE RESPONSABILIDAD PATRIMONIAL Y FIA | \$750,000.00 | -\$750,000.00 | \$0.00 | \$0.00 | \$0.00 | \$0.00 | \$0.00 | \$0.00 | \$0.00 | \$0.00 | \$0.00 |
| 34401 | SEGURO DE RESPONSABILIDAD PATRIMONIAL Y FIA | \$750,000.00 | -\$750,000.00 | \$0.00 | \$0.00 | \$0.00 | \$0.00 | \$0.00 | \$0.00 | \$0.00 | \$0.00 | \$0.00 |
| 34500 | SEGURO DE BIENES PATRIMONIALES | \$70,000.00 | \$345,140.04 | \$415,140.04 | \$415,140.04 | \$0.00 | \$415,140.04 | \$0.00 | \$0.00 | \$415,140.04 | \$415,140.04 | \$0.00 |
| 34501 | SEGURO DE BIENES PATRIMONIALES | \$70,000.00 | \$345,140.04 | \$415,140.04 | \$415,140.04 | \$0.00 | \$415,140.04 | \$0.00 | \$0.00 | \$415,140.04 | \$415,140.04 | \$0.00 |
| | SERVICIOS DE INSTALACIÓN, REPARACIÓN, MANTEN | \$520,000.00 | \$39,611.71 | \$559,611.71 | \$559,611.71 | \$0.00 | \$559,611.71 | \$0.00 | \$0.00 | \$559,611.71 | \$559,611.71 | \$0.00 |
| 35100 | CONSERVACIÓN Y MANTENIMIENTO MENOR DE INM | \$40,000.00 | -\$39,420.00 | \$580.00 | \$580.00 | \$0.00 | \$580.00 | \$0.00 | \$0.00 | \$580.00 | \$580.00 | \$0.00 |
| 35101 | CONSERVACIÓN Y MANTENIMIENTO MENOR DE INM | \$40,000.00 | -\$39,420.00 | \$580.00 | \$580.00 | \$0.00 | \$580.00 | \$0.00 | \$0.00 | \$580.00 | \$580.00 | \$0.00 |
| 35300 | INSTALACIÓN, REPARACIÓN Y MANTENIMIENTO DE | \$30,000.00 | -\$14,978.00 | \$15,022.00 | \$15,022.00 | \$0.00 | \$15,022.00 | \$0.00 | \$0.00 | \$15,022.00 | \$15,022.00 | \$0.00 |
| 35301 | INSTALACIÓN, REPARACIÓN Y MANTENIMIENTO DE | \$30,000.00 | -\$14,978.00 | \$15,022.00 | \$15,022.00 | \$0.00 | \$15,022.00 | \$0.00 | \$0.00 | \$15,022.00 | \$15,022.00 | \$0.00 |
| 35500 | REPARACIÓN Y MANTENIMIENTO DE EQUIPO DE TR. | \$450,000.00 | \$80,495.71 | \$530,495.71 | \$530,495.71 | \$0.00 | \$530,495.71 | \$0.00 | \$0.00 | \$530,495.71 | \$530,495.71 | \$0.00 |
| 35501 | REPARACIÓN Y MANTENIMIENTO DE EQUIPO DE TR. | \$450,000.00 | \$80,495.71 | \$530,495.71 | \$530,495.71 | \$0.00 | \$530,495.71 | \$0.00 | \$0.00 | \$530,495.71 | \$530,495.71 | \$0.00 |
| 35800 | SERVICIOS DE LIMPIEZA Y MANEJO DE DESECHOS | \$0.00 | \$10,440.00 | \$10,440.00 | \$10,440.00 | \$0.00 | \$10,440.00 | \$0.00 | \$0.00 | \$10,440.00 | \$10,440.00 | \$0.00 |
| 35801 | SERVICIOS DE LIMPIEZA Y MANEJO DE DESECHOS | \$0.00 | \$10,440.00 | \$10,440.00 | \$10,440.00 | \$0.00 | \$10,440.00 | \$0.00 | \$0.00 | \$10,440.00 | \$10,440.00 | \$0.00 |
| 35900 | SERVICIOS DE JARDINERÍA Y FUMIGACIÓN | \$0.00 | \$3,074.00 | \$3,074.00 | \$3,074.00 | \$0.00 | \$3,074.00 | \$0.00 | \$0.00 | \$3,074.00 | \$3,074.00 | \$0.00 |
| 35901 | SERVICIOS DE JARDINERÍA Y FUMIGACIÓN | \$0.00 | \$3,074.00 | \$3,074.00 | \$3,074.00 | \$0.00 | \$3,074.00 | \$0.00 | \$0.00 | \$3,074.00 | \$3,074.00 | \$0.00 |
| 38000 | SERVICIOS OFICIALES | \$72,000.00 | \$11,519.32 | \$83,519.32 | \$83,519.32 | \$0.00 | \$83,519.32 | \$0.00 | \$0.00 | \$83,519.32 | \$83,519.32 | \$0.00 |
| 38200 | GASTOS DE ORDEN SOCIAL Y CULTURAL | \$72,000.00 | \$11,519.32 | \$83,519.32 | \$83,519.32 | \$0.00 | \$83,519.32 | \$0.00 | \$0.00 | \$83,519.32 | \$83,519.32 | \$0.00 |
| 38201 | GASTOS DE CEREMONIAS Y EVENTOS OFICIALES Y | \$72,000.00 | \$11,519.32 | \$83,519.32 | \$83,519.32 | \$0.00 | \$83,519.32 | \$0.00 | \$0.00 | \$83,519.32 | \$83,519.32 | \$0.00 |
| 39000 | OTROS SERVICIOS GENERALES | \$1,310,000.00 | -\$728,993.48 | \$581,006.52 | \$581,006.52 | \$0.00 | \$581,006.52 | \$0.00 | \$0.00 | \$581,006.52 | \$581,006.52 | \$0.00 |
| 39200 | IMPUESTOS Y DERECHOS | \$900,000.00 | -\$832,220.95 | \$67,779.05 | \$67,779.05 | \$0.00 | \$67,779.05 | \$0.00 | \$0.00 | \$67,779.05 | \$67,779.05 | \$0.00 |
| 39202 | OTROS IMPUESTOS Y DERECHOS | \$900,000.00 | -\$832,220.95 | \$67,779.05 | \$67,779.05 | \$0.00 | \$67,779.05 | \$0.00 | \$0.00 | \$67,779.05 | \$67,779.05 | \$0.00 |
| 39800 | IMPUESTO SOBRE NÓMINAS Y OTROS QUE SE DERI | \$350,000.00 | \$158,355.47 | \$508,355.47 | \$508,355.47 | \$0.00 | \$508,355.47 | \$0.00 | \$0.00 | \$508,355.47 | \$508,355.47 | \$0.00 |
| 39801 | IMPUESTO SOBRE NÓMINAS | \$350,000.00 | \$158,355.47 | \$508,355.47 | \$508,355.47 | \$0.00 | \$508,355.47 | \$0.00 | \$0.00 | \$508,355.47 | \$508,355.47 | \$0.00 |
| 39900 | OTROS SERVICIOS GENERALES | \$60,000.00 | -\$55,128.00 | \$4,872.00 | \$4,872.00 | \$0.00 | \$4,872.00 | \$0.00 | \$0.00 | \$4,872.00 | \$4,872.00 | \$0.00 |
| 39903 | ESTUDIOS Y ANÁLISIS CLÍNICOS PARA EL PERSONA | \$60,000.00 | -\$55,128.00 | \$4,872.00 | \$4,872.00 | \$0.00 | \$4,872.00 | \$0.00 | \$0.00 | \$4,872.00 | \$4,872.00 | \$0.00 |



Municipio de Rincón de Romos
AGUASCALIENTES

Estado del Ejercicio del Presupuesto por Proyecto / Proceso Al 31/dic./2020

Utr: DIRECCION DE FISCALIA
Rep: Egresos_PY

Fecha y hora de Impresión | 22/feb./2021 | 01:27 p. m.

| Objeto del Gasto | Unidad Administrativa | Aprobado | Ampliaciones / (Reducciones) | Presupuesto Vigente | Comprometido | Presupuesto Disponible para Comprometer | Devengado | Comprometido o No Devengado | Presupuesto Sin Devengar | Ejercido | Pagado | Cuentas por Pagar Deuda |
|------------------|--|------------------------|------------------------------|------------------------|------------------------|---|------------------------|-----------------------------|--------------------------|------------------------|------------------------|-------------------------|
| 40000 | TRANSFERENCIAS, ASIGNACIONES, SUBSIDIO | \$0.00 | \$2,086,795.00 | \$2,086,795.00 | \$1,948,794.00 | \$138,001.00 | \$1,948,794.00 | \$0.00 | \$138,001.00 | \$1,948,794.00 | \$1,948,794.00 | \$0.00 |
| 41000 | TRANSFERENCIAS INTERNAS Y ASIGNACIONES AL SI | \$0.00 | \$2,086,795.00 | \$2,086,795.00 | \$1,948,794.00 | \$138,001.00 | \$1,948,794.00 | \$0.00 | \$138,001.00 | \$1,948,794.00 | \$1,948,794.00 | \$0.00 |
| 41500 | TRANSFERENCIAS INTERNAS OTORGADAS A ENTID. | \$0.00 | \$2,086,795.00 | \$2,086,795.00 | \$1,948,794.00 | \$138,001.00 | \$1,948,794.00 | \$0.00 | \$138,001.00 | \$1,948,794.00 | \$1,948,794.00 | \$0.00 |
| 41501 | TRANSFERENCIAS INTERNAS OTORGADAS A ENTID. | \$0.00 | \$2,086,795.00 | \$2,086,795.00 | \$1,948,794.00 | \$138,001.00 | \$1,948,794.00 | \$0.00 | \$138,001.00 | \$1,948,794.00 | \$1,948,794.00 | \$0.00 |
| 50000 | BIENES MUEBLES, INMUEBLES E INTANGIBLE: | \$1,910,000.00 | -\$1,438,870.35 | \$471,129.65 | \$471,129.65 | \$0.00 | \$471,129.65 | \$0.00 | \$0.00 | \$471,129.65 | \$471,129.65 | \$0.00 |
| 51000 | MOBILIARIO Y EQUIPO DE ADMINISTRACIÓN | \$410,000.00 | -\$358,770.35 | \$51,229.65 | \$51,229.65 | \$0.00 | \$51,229.65 | \$0.00 | \$0.00 | \$51,229.65 | \$51,229.65 | \$0.00 |
| 51100 | MUEBLES DE OFICINA Y ESTANTERIA | \$50,000.00 | -\$50,000.00 | \$0.00 | \$0.00 | \$0.00 | \$0.00 | \$0.00 | \$0.00 | \$0.00 | \$0.00 | \$0.00 |
| 51101 | MUEBLES DE OFICINA Y ESTANTERIA | \$50,000.00 | -\$50,000.00 | \$0.00 | \$0.00 | \$0.00 | \$0.00 | \$0.00 | \$0.00 | \$0.00 | \$0.00 | \$0.00 |
| 51500 | EQUIPO DE CÓMPUTO Y DE TECNOLOGÍAS DE LA IN | \$40,000.00 | -\$18,076.00 | \$21,924.00 | \$21,924.00 | \$0.00 | \$21,924.00 | \$0.00 | \$0.00 | \$21,924.00 | \$21,924.00 | \$0.00 |
| | EQUIPO DE CÓMPUTO Y DE TECNOLOGÍAS DE LA IN | \$40,000.00 | -\$18,076.00 | \$21,924.00 | \$21,924.00 | \$0.00 | \$21,924.00 | \$0.00 | \$0.00 | \$21,924.00 | \$21,924.00 | \$0.00 |
| | OTROS MOBILIARIOS Y EQUIPOS DE ADMINISTRACI | \$320,000.00 | -\$290,894.35 | \$29,305.65 | \$29,305.65 | \$0.00 | \$29,305.65 | \$0.00 | \$0.00 | \$29,305.65 | \$29,305.65 | \$0.00 |
| 51901 | OTROS BIENES MUEBLES | \$300,000.00 | -\$270,694.35 | \$29,305.65 | \$29,305.65 | \$0.00 | \$29,305.65 | \$0.00 | \$0.00 | \$29,305.65 | \$29,305.65 | \$0.00 |
| 51902 | OTROS EQUIPOS DE ADMINISTRACIÓN Y PRODUCCI | \$20,000.00 | -\$20,000.00 | \$0.00 | \$0.00 | \$0.00 | \$0.00 | \$0.00 | \$0.00 | \$0.00 | \$0.00 | \$0.00 |
| 54000 | VEHÍCULOS Y EQUIPO DE TRANSPORTE | \$0.00 | \$419,900.00 | \$419,900.00 | \$419,900.00 | \$0.00 | \$419,900.00 | \$0.00 | \$0.00 | \$419,900.00 | \$419,900.00 | \$0.00 |
| 54100 | VEHÍCULOS Y EQUIPO TERRESTRE | \$0.00 | \$419,900.00 | \$419,900.00 | \$419,900.00 | \$0.00 | \$419,900.00 | \$0.00 | \$0.00 | \$419,900.00 | \$419,900.00 | \$0.00 |
| 54101 | VEHÍCULOS Y EQUIPO DE TRANSPORTE TERRESTR | \$0.00 | \$419,900.00 | \$419,900.00 | \$419,900.00 | \$0.00 | \$419,900.00 | \$0.00 | \$0.00 | \$419,900.00 | \$419,900.00 | \$0.00 |
| 56000 | MAQUINARIA, OTROS EQUIPOS Y HERRAMIENTAS | \$1,500,000.00 | -\$1,500,000.00 | \$0.00 | \$0.00 | \$0.00 | \$0.00 | \$0.00 | \$0.00 | \$0.00 | \$0.00 | \$0.00 |
| 56900 | OTROS EQUIPOS | \$1,500,000.00 | -\$1,500,000.00 | \$0.00 | \$0.00 | \$0.00 | \$0.00 | \$0.00 | \$0.00 | \$0.00 | \$0.00 | \$0.00 |
| 56902 | MAQUINARIA Y EQUIPO DIVERSO | \$1,500,000.00 | -\$1,500,000.00 | \$0.00 | \$0.00 | \$0.00 | \$0.00 | \$0.00 | \$0.00 | \$0.00 | \$0.00 | \$0.00 |
| 90000 | DEUDA PUBLICA | \$3,000,000.00 | -\$3,000,000.00 | \$0.00 | \$0.00 | \$0.00 | \$0.00 | \$0.00 | \$0.00 | \$0.00 | \$0.00 | \$0.00 |
| 99000 | ADEUDOS DE EJERCICIOS FISCALES ANTERIORES (P | \$3,000,000.00 | -\$3,000,000.00 | \$0.00 | \$0.00 | \$0.00 | \$0.00 | \$0.00 | \$0.00 | \$0.00 | \$0.00 | \$0.00 |
| 99100 | ADEFAS | \$3,000,000.00 | -\$3,000,000.00 | \$0.00 | \$0.00 | \$0.00 | \$0.00 | \$0.00 | \$0.00 | \$0.00 | \$0.00 | \$0.00 |
| 99101 | ADEFAS | \$3,000,000.00 | -\$3,000,000.00 | \$0.00 | \$0.00 | \$0.00 | \$0.00 | \$0.00 | \$0.00 | \$0.00 | \$0.00 | \$0.00 |
| | SEGURIDAD PUBLICA | \$37,721,000.00 | -\$1,293,007.73 | \$36,427,992.27 | \$36,286,789.84 | \$141,202.43 | \$36,286,789.84 | \$0.00 | \$141,202.43 | \$36,286,789.84 | \$36,286,789.84 | \$0.00 |

A003 OPERACION ADMINISTRACION

| | | | | | | | | | | | | |
|-------|---|--------|--------------|--------------|--------------|--------|--------------|--------|--------|--------------|--------------|--------|
| 10000 | SERVICIOS PERSONALES | \$0.00 | \$778,181.67 | \$778,181.67 | \$778,181.67 | \$0.00 | \$778,181.67 | \$0.00 | \$0.00 | \$778,181.67 | \$778,181.67 | \$0.00 |
| 11000 | REMUNERACIONES AL PERSONAL DE CARACTER PE | \$0.00 | \$777,069.06 | \$777,069.06 | \$777,069.06 | \$0.00 | \$777,069.06 | \$0.00 | \$0.00 | \$777,069.06 | \$777,069.06 | \$0.00 |
| 11300 | SUELDOS BASE AL PERSONAL PERMANENTE | \$0.00 | \$777,069.06 | \$777,069.06 | \$777,069.06 | \$0.00 | \$777,069.06 | \$0.00 | \$0.00 | \$777,069.06 | \$777,069.06 | \$0.00 |
| 11301 | SUELDOS BASE AL PERSONAL PERMANENTE | \$0.00 | \$777,069.06 | \$777,069.06 | \$777,069.06 | \$0.00 | \$777,069.06 | \$0.00 | \$0.00 | \$777,069.06 | \$777,069.06 | \$0.00 |
| 13000 | REMUNERACIONES ADICIONALES Y ESPECIALES | \$0.00 | \$1,112.61 | \$1,112.61 | \$1,112.61 | \$0.00 | \$1,112.61 | \$0.00 | \$0.00 | \$1,112.61 | \$1,112.61 | \$0.00 |



Municipio de Rincón de Romos
AGUASCALIENTES

Estado del Ejercicio del Presupuesto por Proyecto / Proceso Al 31/dic./2020

Usr: Egresos_PY
Rep: Egresos_PY

Fecha y hora de Impresión: 22/feb./2021 01:27 p. m.

| Objeto del Gasto | Unidad Administrativa | Aprobado | Ampliaciones / (Reducciones) | Presupuesto Vigente | Comprometido | Presupuesto Disponible para Comprometer | Devengado | Comprometid o No Devengado | Presupuesto Sin Devengar | Ejercido | Pagado | Cuentas por |
|--|--|---------------|------------------------------|---------------------|---------------------|---|---------------------|----------------------------|--------------------------|---------------------|---------------------|---------------|
| | | | | | | | | | | | | Deuda |
| 13200 | PRIMAS DE VACACIONES, DOMINICAL Y GRATIFICAC | \$0.00 | \$1,112.61 | \$1,112.61 | \$1,112.61 | \$0.00 | \$1,112.61 | \$0.00 | \$0.00 | \$1,112.61 | \$1,112.61 | \$0.00 |
| 13201 | PRIMA VACACIONAL | \$0.00 | \$1,112.61 | \$1,112.61 | \$1,112.61 | \$0.00 | \$1,112.61 | \$0.00 | \$0.00 | \$1,112.61 | \$1,112.61 | \$0.00 |
| OPERACION ADMINISTRACION | | \$0.00 | \$778,181.87 | \$778,181.87 | \$778,181.87 | \$0.00 | \$778,181.87 | \$0.00 | \$0.00 | \$778,181.87 | \$778,181.87 | \$0.00 |
| A004 OPERACION ADMINISTRATIVA (MODERNIZACION DE INGRESOS) | | | | | | | | | | | | |
| 20000 | MATERIALES Y SUMINISTROS | \$0.00 | \$4,977.56 | \$4,977.56 | \$4,977.56 | \$0.00 | \$4,977.56 | \$0.00 | \$0.00 | \$4,977.56 | \$4,977.56 | \$0.00 |
| 21000 | MATERIALES DE ADMINISTRACIÓN, EMISIÓN DE DOC | \$0.00 | \$4,977.56 | \$4,977.56 | \$4,977.56 | \$0.00 | \$4,977.56 | \$0.00 | \$0.00 | \$4,977.56 | \$4,977.56 | \$0.00 |
| 21100 | MATERIALES, ÚTILES Y EQUIPOS MENORES DE OFI | \$0.00 | \$4,977.56 | \$4,977.56 | \$4,977.56 | \$0.00 | \$4,977.56 | \$0.00 | \$0.00 | \$4,977.56 | \$4,977.56 | \$0.00 |
| 21102 | BIENES SUCEPTIBLES A SER INVENTARIADOS | \$0.00 | \$4,977.56 | \$4,977.56 | \$4,977.56 | \$0.00 | \$4,977.56 | \$0.00 | \$0.00 | \$4,977.56 | \$4,977.56 | \$0.00 |
| SERVICIOS GENERALES | | \$0.00 | \$75,400.00 | \$75,400.00 | \$75,400.00 | \$0.00 | \$75,400.00 | \$0.00 | \$0.00 | \$75,400.00 | \$75,400.00 | \$0.00 |
| SERVICIOS PROFESIONALES, CIENTÍFICOS, TÉCNICO | | \$0.00 | \$75,400.00 | \$75,400.00 | \$75,400.00 | \$0.00 | \$75,400.00 | \$0.00 | \$0.00 | \$75,400.00 | \$75,400.00 | \$0.00 |
| 33300 | SERVICIOS DE CONSULTORÍA ADMINISTRATIVA, PR | \$0.00 | \$75,400.00 | \$75,400.00 | \$75,400.00 | \$0.00 | \$75,400.00 | \$0.00 | \$0.00 | \$75,400.00 | \$75,400.00 | \$0.00 |
| 33301 | SERVICIOS DE CONSULTORÍA ADMINISTRATIVA, PR | \$0.00 | \$75,400.00 | \$75,400.00 | \$75,400.00 | \$0.00 | \$75,400.00 | \$0.00 | \$0.00 | \$75,400.00 | \$75,400.00 | \$0.00 |
| BIENES MUEBLES, INMUEBLES E INTANGIBLE: | | \$0.00 | \$22,562.00 | \$22,562.00 | \$22,562.00 | \$0.00 | \$22,562.00 | \$0.00 | \$0.00 | \$22,562.00 | \$22,562.00 | \$0.00 |
| 51000 | MOBILIARIO Y EQUIPO DE ADMINISTRACIÓN | \$0.00 | \$22,562.00 | \$22,562.00 | \$22,562.00 | \$0.00 | \$22,562.00 | \$0.00 | \$0.00 | \$22,562.00 | \$22,562.00 | \$0.00 |
| 51500 | EQUIPO DE CÓMPUTO Y DE TECNOLOGÍAS DE LA IN | \$0.00 | \$22,562.00 | \$22,562.00 | \$22,562.00 | \$0.00 | \$22,562.00 | \$0.00 | \$0.00 | \$22,562.00 | \$22,562.00 | \$0.00 |
| 51501 | EQUIPO DE CÓMPUTO Y DE TECNOLOGÍAS DE LA IN | \$0.00 | \$22,562.00 | \$22,562.00 | \$22,562.00 | \$0.00 | \$22,562.00 | \$0.00 | \$0.00 | \$22,562.00 | \$22,562.00 | \$0.00 |
| OPERACION ADMINISTRATIVA (MODE | | \$0.00 | \$102,939.56 | \$102,939.56 | \$102,939.56 | \$0.00 | \$102,939.56 | \$0.00 | \$0.00 | \$102,939.56 | \$102,939.56 | \$0.00 |
| A005 HERRAMIENTAS MTTO DE ESPACIOS PUBLICOS | | | | | | | | | | | | |
| 50000 | BIENES MUEBLES, INMUEBLES E INTANGIBLE: | \$0.00 | \$114,495.48 | \$114,495.48 | \$114,495.48 | \$0.00 | \$114,495.48 | \$0.00 | \$0.00 | \$114,495.48 | \$114,495.48 | \$0.00 |
| 56000 | MAQUINARIA, OTROS EQUIPOS Y HERRAMIENTAS | \$0.00 | \$114,495.48 | \$114,495.48 | \$114,495.48 | \$0.00 | \$114,495.48 | \$0.00 | \$0.00 | \$114,495.48 | \$114,495.48 | \$0.00 |
| 56700 | HERRAMIENTAS Y MÁQUINAS - HERRAMIENTA | \$0.00 | \$114,495.48 | \$114,495.48 | \$114,495.48 | \$0.00 | \$114,495.48 | \$0.00 | \$0.00 | \$114,495.48 | \$114,495.48 | \$0.00 |
| 56701 | HERRAMIENTAS Y MÁQUINA - HERRAMIENTA | \$0.00 | \$114,495.48 | \$114,495.48 | \$114,495.48 | \$0.00 | \$114,495.48 | \$0.00 | \$0.00 | \$114,495.48 | \$114,495.48 | \$0.00 |
| HERRAMIENTAS MTTO DE ESPACIOS | | \$0.00 | \$114,495.48 | \$114,495.48 | \$114,495.48 | \$0.00 | \$114,495.48 | \$0.00 | \$0.00 | \$114,495.48 | \$114,495.48 | \$0.00 |
| B001 ADMINISTRACION MUNICIPAL | | | | | | | | | | | | |
| 10000 | SERVICIOS PERSONALES | \$0.00 | \$2,414,400.20 | \$2,414,400.20 | \$2,414,400.20 | \$0.00 | \$2,414,400.20 | \$0.00 | \$0.00 | \$2,414,400.20 | \$2,414,400.20 | \$0.00 |
| 14000 | SEGURIDAD SOCIAL | \$0.00 | \$2,414,400.20 | \$2,414,400.20 | \$2,414,400.20 | \$0.00 | \$2,414,400.20 | \$0.00 | \$0.00 | \$2,414,400.20 | \$2,414,400.20 | \$0.00 |
| 14100 | APORTACIONES DE SEGURIDAD SOCIAL | \$0.00 | \$2,414,400.20 | \$2,414,400.20 | \$2,414,400.20 | \$0.00 | \$2,414,400.20 | \$0.00 | \$0.00 | \$2,414,400.20 | \$2,414,400.20 | \$0.00 |
| 14101 | CUOTAS AL IMSS | \$0.00 | \$2,414,400.20 | \$2,414,400.20 | \$2,414,400.20 | \$0.00 | \$2,414,400.20 | \$0.00 | \$0.00 | \$2,414,400.20 | \$2,414,400.20 | \$0.00 |



Municipio de Rincón de Romos
AGUASCALIENTES
Estado del Ejercicio del Presupuesto por Proyecto / Proceso Al 31/dic./2020

Usr: Egresos_PY
Rep: Egresos_PY

Fecha y hora de Impresión | 22/feb./2021 | 01:27 p. m.

| Objeto del Gasto | Unidad Administrativa | Aprobado | Ampliaciones / (Reducciones) | Presupuesto Vigente | Comprometido | Presupuesto Disponible para Comprometer | Devengado | Comprometido o No Devengado | Presupuesto Sin Devengar | Ejercido | Pagado | Cuentas por Pagar Deuda |
|------------------|---|----------------|------------------------------|---------------------|----------------|---|----------------|-----------------------------|--------------------------|----------------|----------------|-------------------------|
| 20000 | MATERIALES Y SUMINISTROS | \$8,266,100.00 | \$651,450.64 | \$8,917,550.64 | \$8,913,876.84 | \$3,673.80 | \$8,913,876.84 | \$0.00 | \$3,673.80 | \$8,913,876.84 | \$8,913,876.84 | \$0.00 |
| 21000 | MATERIALES DE ADMINISTRACIÓN, EMISIÓN DE DOC | \$2,006,100.00 | -\$714,043.17 | \$1,292,056.83 | \$1,288,383.03 | \$3,673.80 | \$1,288,383.03 | \$0.00 | \$3,673.80 | \$1,288,383.03 | \$1,288,383.03 | \$0.00 |
| 21100 | MATERIALES, ÚTILES Y EQUIPOS MENORES DE OFIC | \$1,090,300.00 | -\$472,984.39 | \$617,315.61 | \$613,641.81 | \$3,673.80 | \$613,641.81 | \$0.00 | \$3,673.80 | \$613,641.81 | \$613,641.81 | \$0.00 |
| 21101 | MATERIALES, ÚTILES Y EQUIPOS MENORES DE OFIC | \$957,300.00 | -\$562,290.09 | \$395,009.91 | \$395,009.91 | \$0.00 | \$395,009.91 | \$0.00 | \$0.00 | \$395,009.91 | \$395,009.91 | \$0.00 |
| 21102 | BIENES SUCEPTIBLES A SER INVENTARIADOS | \$133,000.00 | \$89,305.70 | \$222,305.70 | \$218,631.90 | \$3,673.80 | \$218,631.90 | \$0.00 | \$3,673.80 | \$218,631.90 | \$218,631.90 | \$0.00 |
| 21200 | MATERIALES Y ÚTILES DE IMPRESIÓN Y REPRODUC | \$3,000.00 | -\$3,000.00 | \$0.00 | \$0.00 | \$0.00 | \$0.00 | \$0.00 | \$0.00 | \$0.00 | \$0.00 | \$0.00 |
| 21201 | MATERIALES Y ÚTILES DE IMPRESIÓN Y REPRODUC | \$3,000.00 | -\$3,000.00 | \$0.00 | \$0.00 | \$0.00 | \$0.00 | \$0.00 | \$0.00 | \$0.00 | \$0.00 | \$0.00 |
| 21400 | MATERIALES, ÚTILES Y EQUIPOS MENORES DE TEC | \$509,000.00 | -\$275,427.90 | \$233,572.10 | \$233,572.10 | \$0.00 | \$233,572.10 | \$0.00 | \$0.00 | \$233,572.10 | \$233,572.10 | \$0.00 |
| 21401 | MATERIALES, ÚTILES Y EQUIPOS MENORES DE TEC | \$509,000.00 | -\$275,427.90 | \$233,572.10 | \$233,572.10 | \$0.00 | \$233,572.10 | \$0.00 | \$0.00 | \$233,572.10 | \$233,572.10 | \$0.00 |
| 21600 | MATERIAL IMPRESO E INFORMACIÓN DIGITAL | \$54,800.00 | \$120,833.05 | \$175,633.05 | \$175,633.05 | \$0.00 | \$175,633.05 | \$0.00 | \$0.00 | \$175,633.05 | \$175,633.05 | \$0.00 |
| 21601 | MATERIAL IMPRESO E INFORMACIÓN DIGITAL | \$54,800.00 | \$120,833.05 | \$175,633.05 | \$175,633.05 | \$0.00 | \$175,633.05 | \$0.00 | \$0.00 | \$175,633.05 | \$175,633.05 | \$0.00 |
| 21600 | MATERIAL DE LIMPIEZA | \$349,000.00 | -\$83,463.93 | \$265,536.07 | \$265,536.07 | \$0.00 | \$265,536.07 | \$0.00 | \$0.00 | \$265,536.07 | \$265,536.07 | \$0.00 |
| 21601 | MATERIAL DE LIMPIEZA | \$349,000.00 | -\$83,463.93 | \$265,536.07 | \$265,536.07 | \$0.00 | \$265,536.07 | \$0.00 | \$0.00 | \$265,536.07 | \$265,536.07 | \$0.00 |
| 22000 | ALIMENTOS Y UTENSILIOS | \$161,000.00 | -\$59,547.52 | \$101,452.48 | \$101,452.48 | \$0.00 | \$101,452.48 | \$0.00 | \$0.00 | \$101,452.48 | \$101,452.48 | \$0.00 |
| 22100 | PRODUCTOS ALIMENTICIOS PARA PERSONAS | \$41,000.00 | \$60,452.48 | \$101,452.48 | \$101,452.48 | \$0.00 | \$101,452.48 | \$0.00 | \$0.00 | \$101,452.48 | \$101,452.48 | \$0.00 |
| 22102 | ALIMENTACIÓN EN OFICINAS O LUGARES DE TRABA | \$21,000.00 | \$73,492.48 | \$94,492.48 | \$94,492.48 | \$0.00 | \$94,492.48 | \$0.00 | \$0.00 | \$94,492.48 | \$94,492.48 | \$0.00 |
| 22103 | ALIMENTACIÓN EN EVENTOS OFICIALES | \$20,000.00 | -\$13,040.00 | \$6,960.00 | \$6,960.00 | \$0.00 | \$6,960.00 | \$0.00 | \$0.00 | \$6,960.00 | \$6,960.00 | \$0.00 |
| 22200 | PRODUCTOS ALIMENTICIOS PARA ANIMALES | \$100,000.00 | -\$100,000.00 | \$0.00 | \$0.00 | \$0.00 | \$0.00 | \$0.00 | \$0.00 | \$0.00 | \$0.00 | \$0.00 |
| 22202 | EQUIPAMIENTO Y ENSERES PARA ANIMALES | \$100,000.00 | -\$100,000.00 | \$0.00 | \$0.00 | \$0.00 | \$0.00 | \$0.00 | \$0.00 | \$0.00 | \$0.00 | \$0.00 |
| 22300 | UTENSILIOS PARA EL SERVICIO DE ALIMENTACIÓN | \$20,000.00 | -\$20,000.00 | \$0.00 | \$0.00 | \$0.00 | \$0.00 | \$0.00 | \$0.00 | \$0.00 | \$0.00 | \$0.00 |
| 22301 | UTENSILIOS PARA EL SERVICIO DE ALIMENTACIÓN I | \$20,000.00 | -\$20,000.00 | \$0.00 | \$0.00 | \$0.00 | \$0.00 | \$0.00 | \$0.00 | \$0.00 | \$0.00 | \$0.00 |
| 23000 | MATERIAS PRIMAS Y MATERIALES DE PRODUCCIÓN | \$336,000.00 | -\$154,430.99 | \$181,569.01 | \$181,569.01 | \$0.00 | \$181,569.01 | \$0.00 | \$0.00 | \$181,569.01 | \$181,569.01 | \$0.00 |
| 23100 | PRODUCTOS ALIMENTICIOS, AGROPECUARIOS Y FC | \$106,000.00 | -\$24,759.40 | \$81,240.60 | \$81,240.60 | \$0.00 | \$81,240.60 | \$0.00 | \$0.00 | \$81,240.60 | \$81,240.60 | \$0.00 |
| 23101 | PRODUCTOS ALIMENTICIOS, AGROPECUARIOS Y FC | \$106,000.00 | -\$24,759.40 | \$81,240.60 | \$81,240.60 | \$0.00 | \$81,240.60 | \$0.00 | \$0.00 | \$81,240.60 | \$81,240.60 | \$0.00 |
| 23200 | INSUMOS TEXTILES ADQUIRIDOS COMO MATERIA P | \$30,000.00 | -\$30,000.00 | \$0.00 | \$0.00 | \$0.00 | \$0.00 | \$0.00 | \$0.00 | \$0.00 | \$0.00 | \$0.00 |
| 23201 | INSUMOS TEXTILES ADQUIRIDOS COMO MATERIA P | \$30,000.00 | -\$30,000.00 | \$0.00 | \$0.00 | \$0.00 | \$0.00 | \$0.00 | \$0.00 | \$0.00 | \$0.00 | \$0.00 |
| 23500 | PRODUCTOS QUÍMICOS, FARMACÉUTICOS Y DE LAE | \$200,000.00 | -\$99,671.59 | \$100,328.41 | \$100,328.41 | \$0.00 | \$100,328.41 | \$0.00 | \$0.00 | \$100,328.41 | \$100,328.41 | \$0.00 |
| 23501 | PRODUCTOS QUÍMICOS, FARMACÉUTICOS Y DE LAE | \$200,000.00 | -\$99,671.59 | \$100,328.41 | \$100,328.41 | \$0.00 | \$100,328.41 | \$0.00 | \$0.00 | \$100,328.41 | \$100,328.41 | \$0.00 |
| 24000 | MATERIALES Y ARTICULOS DE CONSTRUCCIÓN Y DE | \$1,085,600.00 | \$221,518.44 | \$1,307,118.44 | \$1,307,118.44 | \$0.00 | \$1,307,118.44 | \$0.00 | \$0.00 | \$1,307,118.44 | \$1,307,118.44 | \$0.00 |
| 24100 | PRODUCTOS MINERALES NO METÁLICOS | \$2,000.00 | -\$2,000.00 | \$0.00 | \$0.00 | \$0.00 | \$0.00 | \$0.00 | \$0.00 | \$0.00 | \$0.00 | \$0.00 |
| 24101 | PRODUCTOS MINERALES NO METÁLICOS | \$2,000.00 | -\$2,000.00 | \$0.00 | \$0.00 | \$0.00 | \$0.00 | \$0.00 | \$0.00 | \$0.00 | \$0.00 | \$0.00 |



Municipio de Rincón de Romos
AGUASCALIENTES

Estado del Ejercicio del Presupuesto por Proyecto / Proceso Al 31/dic./2020

Usr: Egresos_PY
Rep:

Fecha y hora de Impresión | 22/feb./2021 | 01:27 p. m.

| Objeto | Unidad Administrativa | Aprobado | Ampliaciones / (Reducciones) | Presupuesto Vigente | Comprometido | Presupuesto Disponible para Comprometer | Devengado | Comprometid o No Devengado | Presupuesto Sin Devengar | Ejercido | Pagado | Cuentas por Pagar Deuda |
|--------|--|----------------|------------------------------|---------------------|----------------|---|----------------|----------------------------|--------------------------|----------------|----------------|-------------------------|
| 24200 | CEMENTO Y PRODUCTOS DE CONCRETO | \$42,000.00 | -\$14,759.75 | \$27,240.25 | \$27,240.25 | \$0.00 | \$27,240.25 | \$0.00 | \$0.00 | \$27,240.25 | \$27,240.25 | \$0.00 |
| 24201 | CEMENTO Y PRODUCTOS DE CONCRETO | \$42,000.00 | -\$14,759.75 | \$27,240.25 | \$27,240.25 | \$0.00 | \$27,240.25 | \$0.00 | \$0.00 | \$27,240.25 | \$27,240.25 | \$0.00 |
| 24300 | CAL, YESO Y PRODUCTOS DE YESO | \$2,100.00 | \$1,040.00 | \$3,140.00 | \$3,140.00 | \$0.00 | \$3,140.00 | \$0.00 | \$0.00 | \$3,140.00 | \$3,140.00 | \$0.00 |
| 24301 | CAL, YESO Y PRODUCTOS DE YESO | \$2,100.00 | \$1,040.00 | \$3,140.00 | \$3,140.00 | \$0.00 | \$3,140.00 | \$0.00 | \$0.00 | \$3,140.00 | \$3,140.00 | \$0.00 |
| 24400 | MADERA Y PRODUCTOS DE MADERA | \$3,000.00 | -\$3,000.00 | \$0.00 | \$0.00 | \$0.00 | \$0.00 | \$0.00 | \$0.00 | \$0.00 | \$0.00 | \$0.00 |
| 24401 | MADERA Y PRODUCTOS DE MADERA | \$3,000.00 | -\$3,000.00 | \$0.00 | \$0.00 | \$0.00 | \$0.00 | \$0.00 | \$0.00 | \$0.00 | \$0.00 | \$0.00 |
| 24500 | VIDRIO Y PRODUCTOS DE VIDRIO | \$3,000.00 | \$2,231.79 | \$5,231.79 | \$5,231.79 | \$0.00 | \$5,231.79 | \$0.00 | \$0.00 | \$5,231.79 | \$5,231.79 | \$0.00 |
| 24501 | VIDRIO Y PRODUCTOS DE VIDRIO | \$3,000.00 | \$2,231.79 | \$5,231.79 | \$5,231.79 | \$0.00 | \$5,231.79 | \$0.00 | \$0.00 | \$5,231.79 | \$5,231.79 | \$0.00 |
| 24600 | MATERIAL ELÉCTRICO Y ELECTRÓNICO | \$226,000.00 | \$30,370.24 | \$256,370.24 | \$256,370.24 | \$0.00 | \$256,370.24 | \$0.00 | \$0.00 | \$256,370.24 | \$256,370.24 | \$0.00 |
| | MATERIAL ELÉCTRICO Y ELECTRÓNICO | \$226,000.00 | \$30,370.24 | \$256,370.24 | \$256,370.24 | \$0.00 | \$256,370.24 | \$0.00 | \$0.00 | \$256,370.24 | \$256,370.24 | \$0.00 |
| | ARTÍCULOS METÁLICOS PARA LA CONSTRUCCIÓN | \$155,500.00 | -\$34,132.43 | \$121,367.57 | \$121,367.57 | \$0.00 | \$121,367.57 | \$0.00 | \$0.00 | \$121,367.57 | \$121,367.57 | \$0.00 |
| 24701 | ARTÍCULOS METÁLICOS PARA LA CONSTRUCCIÓN | \$155,500.00 | -\$34,132.43 | \$121,367.57 | \$121,367.57 | \$0.00 | \$121,367.57 | \$0.00 | \$0.00 | \$121,367.57 | \$121,367.57 | \$0.00 |
| 24800 | MATERIALES COMPLEMENTARIOS | \$70,000.00 | -\$55,544.00 | \$14,456.00 | \$14,456.00 | \$0.00 | \$14,456.00 | \$0.00 | \$0.00 | \$14,456.00 | \$14,456.00 | \$0.00 |
| 24802 | MATERIAL DE SEÑALIZACIÓN | \$0.00 | \$6,496.00 | \$6,496.00 | \$6,496.00 | \$0.00 | \$6,496.00 | \$0.00 | \$0.00 | \$6,496.00 | \$6,496.00 | \$0.00 |
| 24803 | ARBOLES Y PLANTAS DE ORNATO | \$50,000.00 | -\$42,040.00 | \$7,960.00 | \$7,960.00 | \$0.00 | \$7,960.00 | \$0.00 | \$0.00 | \$7,960.00 | \$7,960.00 | \$0.00 |
| 24804 | MARCOS PARA ESPEJOS, CUADROS Y FOTOGRAFIA | \$20,000.00 | -\$20,000.00 | \$0.00 | \$0.00 | \$0.00 | \$0.00 | \$0.00 | \$0.00 | \$0.00 | \$0.00 | \$0.00 |
| 24900 | OTROS MATERIALES Y ARTÍCULOS DE CONSTRUCC | \$582,000.00 | \$297,312.59 | \$879,312.59 | \$879,312.59 | \$0.00 | \$879,312.59 | \$0.00 | \$0.00 | \$879,312.59 | \$879,312.59 | \$0.00 |
| 24901 | MATERIALES DE CONSTRUCCIÓN | \$547,000.00 | \$332,312.59 | \$879,312.59 | \$879,312.59 | \$0.00 | \$879,312.59 | \$0.00 | \$0.00 | \$879,312.59 | \$879,312.59 | \$0.00 |
| 24902 | ESTRUCTURAS Y MANUFACTURAS PARA TODO TIPC | \$35,000.00 | -\$35,000.00 | \$0.00 | \$0.00 | \$0.00 | \$0.00 | \$0.00 | \$0.00 | \$0.00 | \$0.00 | \$0.00 |
| 25000 | PRODUCTOS QUÍMICOS, FARMACÉUTICOS Y DE LABI | \$65,000.00 | -\$51,637.40 | \$13,362.60 | \$13,362.60 | \$0.00 | \$13,362.60 | \$0.00 | \$0.00 | \$13,362.60 | \$13,362.60 | \$0.00 |
| 25200 | FERTILIZANTES, PESTICIDAS Y OTROS AGROQUÍMIC | \$10,000.00 | -\$3,038.40 | \$6,961.60 | \$6,961.60 | \$0.00 | \$6,961.60 | \$0.00 | \$0.00 | \$6,961.60 | \$6,961.60 | \$0.00 |
| 25201 | FERTILIZANTES, PESTICIDAS Y OTROS AGROQUÍMIC | \$10,000.00 | -\$3,038.40 | \$6,961.60 | \$6,961.60 | \$0.00 | \$6,961.60 | \$0.00 | \$0.00 | \$6,961.60 | \$6,961.60 | \$0.00 |
| 25300 | MEDICINAS Y PRODUCTOS FARMACÉUTICOS | \$18,000.00 | -\$16,880.00 | \$1,120.00 | \$1,120.00 | \$0.00 | \$1,120.00 | \$0.00 | \$0.00 | \$1,120.00 | \$1,120.00 | \$0.00 |
| 25301 | MEDICINAS Y PRODUCTOS FARMACÉUTICOS | \$18,000.00 | -\$16,880.00 | \$1,120.00 | \$1,120.00 | \$0.00 | \$1,120.00 | \$0.00 | \$0.00 | \$1,120.00 | \$1,120.00 | \$0.00 |
| 25400 | MATERIALES, ACCESORIOS Y SUMINISTROS MÉDICI | \$17,000.00 | -\$17,000.00 | \$0.00 | \$0.00 | \$0.00 | \$0.00 | \$0.00 | \$0.00 | \$0.00 | \$0.00 | \$0.00 |
| 25401 | MATERIALES, ACCESORIOS Y SUMINISTROS MÉDICI | \$17,000.00 | -\$17,000.00 | \$0.00 | \$0.00 | \$0.00 | \$0.00 | \$0.00 | \$0.00 | \$0.00 | \$0.00 | \$0.00 |
| 25900 | OTROS PRODUCTOS QUÍMICOS | \$20,000.00 | -\$14,719.00 | \$5,281.00 | \$5,281.00 | \$0.00 | \$5,281.00 | \$0.00 | \$0.00 | \$5,281.00 | \$5,281.00 | \$0.00 |
| 25901 | OTROS PRODUCTOS QUÍMICOS | \$20,000.00 | -\$14,719.00 | \$5,281.00 | \$5,281.00 | \$0.00 | \$5,281.00 | \$0.00 | \$0.00 | \$5,281.00 | \$5,281.00 | \$0.00 |
| 26000 | COMBUSTIBLES, LUBRICANTES Y ADITIVOS | \$3,465,000.00 | \$240,859.26 | \$3,705,859.26 | \$3,705,859.26 | \$0.00 | \$3,705,859.26 | \$0.00 | \$0.00 | \$3,705,859.26 | \$3,705,859.26 | \$0.00 |
| 26100 | COMBUSTIBLES, LUBRICANTES Y ADITIVOS | \$3,465,000.00 | \$240,859.26 | \$3,705,859.26 | \$3,705,859.26 | \$0.00 | \$3,705,859.26 | \$0.00 | \$0.00 | \$3,705,859.26 | \$3,705,859.26 | \$0.00 |
| 26101 | COMBUSTIBLES, LUBRICANTES Y ADITIVOS | \$50,000.00 | \$3,643,163.76 | \$3,693,163.76 | \$3,693,163.76 | \$0.00 | \$3,693,163.76 | \$0.00 | \$0.00 | \$3,693,163.76 | \$3,693,163.76 | \$0.00 |



Municipio de Rincón de Romos
AGUASCALIENTES

Estado del Ejercicio del Presupuesto por Proyecto / Proceso Al 31/dic./2020

Usr: Egresos_PY
Rep:

Fecha y hora de Impresión: 22/feb./2021 01:27 p. m.

| Objeto del Gasto | Unidad Administrativa | Aprobado | Ampliaciones / (Reducciones) | Presupuesto Vigente | Comprometido | Presupuesto Disponible para Comprometer | Devengado | Comprometido o No Devengado | Presupuesto Sin Devengar | Ejercido | Pagado | Cuentas por Pagar Deuda |
|------------------|--|----------------|------------------------------|---------------------|----------------|---|----------------|-----------------------------|--------------------------|----------------|----------------|-------------------------|
| 26102 | COMBUSTIBLES POR VALES Y/O EFECTIVO | \$3,106,000.00 | -\$3,106,000.00 | \$0.00 | \$0.00 | \$0.00 | \$0.00 | \$0.00 | \$0.00 | \$0.00 | \$0.00 | \$0.00 |
| 26106 | LUBRICANTES Y ADITIVOS | \$309,000.00 | -\$296,304.50 | \$12,695.50 | \$12,695.50 | \$0.00 | \$12,695.50 | \$0.00 | \$0.00 | \$12,695.50 | \$12,695.50 | \$0.00 |
| 27000 | VESTUARIO, BLANCOS, PRENDAS DE PROTECCIÓN Y | \$205,100.00 | \$20,568.89 | \$225,668.89 | \$225,668.89 | \$0.00 | \$225,668.89 | \$0.00 | \$0.00 | \$225,668.89 | \$225,668.89 | \$0.00 |
| 27100 | VESTUARIO Y UNIFORMES | \$85,100.00 | -\$76,840.80 | \$8,259.20 | \$8,259.20 | \$0.00 | \$8,259.20 | \$0.00 | \$0.00 | \$8,259.20 | \$8,259.20 | \$0.00 |
| 27101 | VESTUARIO Y UNIFORMES | \$85,100.00 | -\$76,840.80 | \$8,259.20 | \$8,259.20 | \$0.00 | \$8,259.20 | \$0.00 | \$0.00 | \$8,259.20 | \$8,259.20 | \$0.00 |
| 27200 | PRENDAS DE SEGURIDAD Y PROTECCIÓN PERSONAL | \$115,000.00 | -\$9,725.45 | \$105,274.55 | \$105,274.55 | \$0.00 | \$105,274.55 | \$0.00 | \$0.00 | \$105,274.55 | \$105,274.55 | \$0.00 |
| 27201 | PRENDAS DE SEGURIDAD Y PROTECCIÓN PERSONAL | \$115,000.00 | -\$9,725.45 | \$105,274.55 | \$105,274.55 | \$0.00 | \$105,274.55 | \$0.00 | \$0.00 | \$105,274.55 | \$105,274.55 | \$0.00 |
| 27300 | ARTÍCULOS DEPORTIVOS | \$5,000.00 | \$100,442.40 | \$105,442.40 | \$105,442.40 | \$0.00 | \$105,442.40 | \$0.00 | \$0.00 | \$105,442.40 | \$105,442.40 | \$0.00 |
| 27301 | ARTÍCULOS DEPORTIVOS | \$5,000.00 | \$100,442.40 | \$105,442.40 | \$105,442.40 | \$0.00 | \$105,442.40 | \$0.00 | \$0.00 | \$105,442.40 | \$105,442.40 | \$0.00 |
| | BLANCOS Y OTROS PRODUCTOS TEXTILES, EXCEPTO | \$0.00 | \$6,692.74 | \$6,692.74 | \$6,692.74 | \$0.00 | \$6,692.74 | \$0.00 | \$0.00 | \$6,692.74 | \$6,692.74 | \$0.00 |
| | BLANCOS Y OTROS PRODUCTOS TEXTILES, EXCEPTO | \$0.00 | \$6,692.74 | \$6,692.74 | \$6,692.74 | \$0.00 | \$6,692.74 | \$0.00 | \$0.00 | \$6,692.74 | \$6,692.74 | \$0.00 |
| 29000 | HERRAMIENTAS, REFACCIONES Y ACCESORIOS MENORES | \$942,300.00 | \$1,148,163.13 | \$2,090,463.13 | \$2,090,463.13 | \$0.00 | \$2,090,463.13 | \$0.00 | \$0.00 | \$2,090,463.13 | \$2,090,463.13 | \$0.00 |
| 29100 | HERRAMIENTAS MENORES | \$270,500.00 | -\$199,059.19 | \$71,430.81 | \$71,430.81 | \$0.00 | \$71,430.81 | \$0.00 | \$0.00 | \$71,430.81 | \$71,430.81 | \$0.00 |
| 29101 | HERRAMIENTAS MENORES | \$270,500.00 | -\$199,059.19 | \$71,430.81 | \$71,430.81 | \$0.00 | \$71,430.81 | \$0.00 | \$0.00 | \$71,430.81 | \$71,430.81 | \$0.00 |
| 29200 | REFACCIONES Y ACCESORIOS MENORES DE EDIFICIOS | \$66,800.00 | -\$30,561.15 | \$36,238.85 | \$36,238.85 | \$0.00 | \$36,238.85 | \$0.00 | \$0.00 | \$36,238.85 | \$36,238.85 | \$0.00 |
| 29201 | REFACCIONES Y ACCESORIOS MENORES DE EDIFICIOS | \$66,800.00 | -\$30,561.15 | \$36,238.85 | \$36,238.85 | \$0.00 | \$36,238.85 | \$0.00 | \$0.00 | \$36,238.85 | \$36,238.85 | \$0.00 |
| 29300 | REFACCIONES Y ACCESORIOS MENORES DE MOBILIARIO | \$3,000.00 | -\$3,000.00 | \$0.00 | \$0.00 | \$0.00 | \$0.00 | \$0.00 | \$0.00 | \$0.00 | \$0.00 | \$0.00 |
| 29301 | REFACCIONES Y ACCESORIOS MENORES DE MOBILIARIO | \$3,000.00 | -\$3,000.00 | \$0.00 | \$0.00 | \$0.00 | \$0.00 | \$0.00 | \$0.00 | \$0.00 | \$0.00 | \$0.00 |
| 29400 | REFACCIONES Y ACCESORIOS MENORES DE EQUIPO | \$66,000.00 | \$7,656.11 | \$73,656.11 | \$73,656.11 | \$0.00 | \$73,656.11 | \$0.00 | \$0.00 | \$73,656.11 | \$73,656.11 | \$0.00 |
| 29401 | REFACCIONES Y ACCESORIOS MENORES DE EQUIPO | \$66,000.00 | \$7,656.11 | \$73,656.11 | \$73,656.11 | \$0.00 | \$73,656.11 | \$0.00 | \$0.00 | \$73,656.11 | \$73,656.11 | \$0.00 |
| 29500 | REFACCIONES Y ACCESORIOS MENORES DE EQUIPO | \$20,000.00 | -\$20,000.00 | \$0.00 | \$0.00 | \$0.00 | \$0.00 | \$0.00 | \$0.00 | \$0.00 | \$0.00 | \$0.00 |
| 29501 | REFACCIONES Y ACCESORIOS MENORES DE EQUIPO | \$20,000.00 | -\$20,000.00 | \$0.00 | \$0.00 | \$0.00 | \$0.00 | \$0.00 | \$0.00 | \$0.00 | \$0.00 | \$0.00 |
| 29600 | REFACCIONES Y ACCESORIOS MENORES DE EQUIPO | \$495,000.00 | \$1,376,680.08 | \$1,871,680.08 | \$1,871,680.08 | \$0.00 | \$1,871,680.08 | \$0.00 | \$0.00 | \$1,871,680.08 | \$1,871,680.08 | \$0.00 |
| 29601 | REFACCIONES Y ACCESORIOS MENORES DE EQUIPO | \$495,000.00 | \$1,376,680.08 | \$1,871,680.08 | \$1,871,680.08 | \$0.00 | \$1,871,680.08 | \$0.00 | \$0.00 | \$1,871,680.08 | \$1,871,680.08 | \$0.00 |
| 29800 | REFACCIONES Y ACCESORIOS MENORES DE MAQUINARIA | \$21,000.00 | \$16,457.28 | \$37,457.28 | \$37,457.28 | \$0.00 | \$37,457.28 | \$0.00 | \$0.00 | \$37,457.28 | \$37,457.28 | \$0.00 |
| 29801 | REFACCIONES Y ACCESORIOS MENORES DE MAQUINARIA | \$21,000.00 | \$16,457.28 | \$37,457.28 | \$37,457.28 | \$0.00 | \$37,457.28 | \$0.00 | \$0.00 | \$37,457.28 | \$37,457.28 | \$0.00 |
| 30000 | SERVICIOS GENERALES | \$5,918,800.00 | \$26,688.37 | \$5,945,488.37 | \$5,942,307.26 | \$3,181.11 | \$5,942,307.26 | \$0.00 | \$3,181.11 | \$5,942,307.26 | \$5,942,307.26 | \$0.00 |
| 31000 | SERVICIOS BÁSICOS | \$1,872,500.00 | \$464,671.17 | \$2,337,171.17 | \$2,337,171.17 | \$0.00 | \$2,337,171.17 | \$0.00 | \$0.00 | \$2,337,171.17 | \$2,337,171.17 | \$0.00 |
| 31100 | ENERGÍA ELÉCTRICA | \$605,000.00 | \$164,911.00 | \$769,911.00 | \$769,911.00 | \$0.00 | \$769,911.00 | \$0.00 | \$0.00 | \$769,911.00 | \$769,911.00 | \$0.00 |
| 31101 | SERVICIO DE ENERGÍA ELÉCTRICA | \$605,000.00 | \$164,911.00 | \$769,911.00 | \$769,911.00 | \$0.00 | \$769,911.00 | \$0.00 | \$0.00 | \$769,911.00 | \$769,911.00 | \$0.00 |
| 31200 | GAS | \$36,000.00 | \$162,872.86 | \$198,872.86 | \$198,872.86 | \$0.00 | \$198,872.86 | \$0.00 | \$0.00 | \$198,872.86 | \$198,872.86 | \$0.00 |



Municipio de Rincón de Romos
AGUASCALIENTES

Estado del Ejercicio del Presupuesto por Proyecto / Proceso Al 31/dic./2020

Usr: Egresos_PY
Rep:

Fecha y hora de Impresión | 22/feb./2021 | 01:27 p. m.

| Objeto del Gasto | Unidad Administrativa | Aprobado | Ampliaciones / (Reducciones) | Presupuesto Vigente | Comprometido | Presupuesto Disponible para Comprometer | Devengado | Comprometido o No Devengado | Presupuesto Sin Devengar | Ejercido | Pagado | Cuentas por Pagar Deuda |
|------------------|--|---------------------|------------------------------|---------------------|---------------------|---|---------------------|-----------------------------|--------------------------|---------------------|---------------------|-------------------------|
| 31201 | GAS | \$36,000.00 | \$162,872.86 | \$198,872.86 | \$198,872.86 | \$0.00 | \$198,872.86 | \$0.00 | \$0.00 | \$198,872.86 | \$198,872.86 | \$0.00 |
| 31300 | AGUA | \$701,500.00 | \$424,331.34 | \$1,125,831.34 | \$1,125,831.34 | \$0.00 | \$1,125,831.34 | \$0.00 | \$0.00 | \$1,125,831.34 | \$1,125,831.34 | \$0.00 |
| 31301 | SERVICIO DE AGUA | \$701,500.00 | \$424,331.34 | \$1,125,831.34 | \$1,125,831.34 | \$0.00 | \$1,125,831.34 | \$0.00 | \$0.00 | \$1,125,831.34 | \$1,125,831.34 | \$0.00 |
| 31400 | TELEFONÍA TRADICIONAL | \$102,000.00 | \$37,479.97 | \$139,479.97 | \$139,479.97 | \$0.00 | \$139,479.97 | \$0.00 | \$0.00 | \$139,479.97 | \$139,479.97 | \$0.00 |
| 31401 | SERVICIO DE TELEFONÍA TRADICIONAL | \$102,000.00 | \$37,479.97 | \$139,479.97 | \$139,479.97 | \$0.00 | \$139,479.97 | \$0.00 | \$0.00 | \$139,479.97 | \$139,479.97 | \$0.00 |
| 31500 | TELEFONÍA CELULAR | \$22,000.00 | -\$22,000.00 | \$0.00 | \$0.00 | \$0.00 | \$0.00 | \$0.00 | \$0.00 | \$0.00 | \$0.00 | \$0.00 |
| 31501 | SERVICIO DE TELEFONÍA CELULAR | \$22,000.00 | -\$22,000.00 | \$0.00 | \$0.00 | \$0.00 | \$0.00 | \$0.00 | \$0.00 | \$0.00 | \$0.00 | \$0.00 |
| 31700 | SERVICIOS DE ACCESO DE INTERNET, REDES Y PRI | \$400,000.00 | -\$300,989.94 | \$99,010.06 | \$99,010.06 | \$0.00 | \$99,010.06 | \$0.00 | \$0.00 | \$99,010.06 | \$99,010.06 | \$0.00 |
| 31701 | SERVICIOS DE ACCESO DE INTERNET, REDES Y PRI | \$400,000.00 | -\$300,989.94 | \$99,010.06 | \$99,010.06 | \$0.00 | \$99,010.06 | \$0.00 | \$0.00 | \$99,010.06 | \$99,010.06 | \$0.00 |
| | SERVICIOS POSTALES Y TELEGRÁFICOS | \$6,000.00 | -\$1,934.06 | \$4,065.94 | \$4,065.94 | \$0.00 | \$4,065.94 | \$0.00 | \$0.00 | \$4,065.94 | \$4,065.94 | \$0.00 |
| | SERVICIO DE PAQUETERÍA Y MENSAJERÍA | \$6,000.00 | -\$1,934.06 | \$4,065.94 | \$4,065.94 | \$0.00 | \$4,065.94 | \$0.00 | \$0.00 | \$4,065.94 | \$4,065.94 | \$0.00 |
| 32000 | SERVICIOS DE ARRENDAMIENTO | \$100,000.00 | -\$344,967.32 | \$444,967.32 | \$444,967.32 | \$0.00 | \$444,967.32 | \$0.00 | \$0.00 | \$444,967.32 | \$444,967.32 | \$0.00 |
| 32200 | ARRENDAMIENTO DE EDIFICIOS | \$50,000.00 | \$114,696.59 | \$164,696.59 | \$164,696.59 | \$0.00 | \$164,696.59 | \$0.00 | \$0.00 | \$164,696.59 | \$164,696.59 | \$0.00 |
| 32201 | ARRENDAMIENTO DE EDIFICIOS | \$50,000.00 | \$114,696.59 | \$164,696.59 | \$164,696.59 | \$0.00 | \$164,696.59 | \$0.00 | \$0.00 | \$164,696.59 | \$164,696.59 | \$0.00 |
| 32300 | ARRENDAMIENTO DE MOBILIARIO Y EQUIPO DE ADN | \$20,000.00 | \$42,416.65 | \$62,416.65 | \$62,416.65 | \$0.00 | \$62,416.65 | \$0.00 | \$0.00 | \$62,416.65 | \$62,416.65 | \$0.00 |
| 32301 | ARRENDAMIENTO DE MOBILIARIO Y EQUIPO DE ADN | \$20,000.00 | \$42,416.65 | \$62,416.65 | \$62,416.65 | \$0.00 | \$62,416.65 | \$0.00 | \$0.00 | \$62,416.65 | \$62,416.65 | \$0.00 |
| 32600 | ARRENDAMIENTO DE MAQUINARIA, OTROS EQUIPO | \$30,000.00 | \$187,854.08 | \$217,854.08 | \$217,854.08 | \$0.00 | \$217,854.08 | \$0.00 | \$0.00 | \$217,854.08 | \$217,854.08 | \$0.00 |
| 32601 | ARRENDAMIENTO DE MAQUINARIA, OTROS EQUIPO | \$30,000.00 | \$187,854.08 | \$217,854.08 | \$217,854.08 | \$0.00 | \$217,854.08 | \$0.00 | \$0.00 | \$217,854.08 | \$217,854.08 | \$0.00 |
| 33000 | SERVICIOS PROFESIONALES, CIENTÍFICOS, TÉCNICO | \$650,000.00 | \$74,003.50 | \$724,003.50 | \$724,003.50 | \$0.00 | \$724,003.50 | \$0.00 | \$0.00 | \$724,003.50 | \$724,003.50 | \$0.00 |
| 33100 | SERVICIOS LEGALES, DE CONTABILIDAD, AUDITORÍA | \$210,000.00 | \$172,569.68 | \$382,569.68 | \$382,569.68 | \$0.00 | \$382,569.68 | \$0.00 | \$0.00 | \$382,569.68 | \$382,569.68 | \$0.00 |
| 33101 | SERVICIOS LEGALES, DE CONTABILIDAD, AUDITORÍA | \$210,000.00 | \$172,569.68 | \$382,569.68 | \$382,569.68 | \$0.00 | \$382,569.68 | \$0.00 | \$0.00 | \$382,569.68 | \$382,569.68 | \$0.00 |
| 33200 | SERVICIOS DE DISEÑO, ARQUITECTURA, INGENIERÍA | \$50,000.00 | -\$50,000.00 | \$0.00 | \$0.00 | \$0.00 | \$0.00 | \$0.00 | \$0.00 | \$0.00 | \$0.00 | \$0.00 |
| 33201 | SERVICIOS DE DISEÑO, ARQUITECTURA, DE INGENIERÍA | \$50,000.00 | -\$50,000.00 | \$0.00 | \$0.00 | \$0.00 | \$0.00 | \$0.00 | \$0.00 | \$0.00 | \$0.00 | \$0.00 |
| 33300 | SERVICIOS DE CONSULTORÍA ADMINISTRATIVA, PRI | \$305,000.00 | -\$13,778.18 | \$291,221.82 | \$291,221.82 | \$0.00 | \$291,221.82 | \$0.00 | \$0.00 | \$291,221.82 | \$291,221.82 | \$0.00 |
| 33301 | SERVICIOS DE CONSULTORÍA ADMINISTRATIVA, PRI | \$305,000.00 | -\$13,778.18 | \$291,221.82 | \$291,221.82 | \$0.00 | \$291,221.82 | \$0.00 | \$0.00 | \$291,221.82 | \$291,221.82 | \$0.00 |
| 33400 | SERVICIOS DE CAPACITACIÓN | \$75,000.00 | -\$38,128.00 | \$36,872.00 | \$36,872.00 | \$0.00 | \$36,872.00 | \$0.00 | \$0.00 | \$36,872.00 | \$36,872.00 | \$0.00 |
| 33401 | SERVICIOS DE CAPACITACIÓN | \$75,000.00 | -\$38,128.00 | \$36,872.00 | \$36,872.00 | \$0.00 | \$36,872.00 | \$0.00 | \$0.00 | \$36,872.00 | \$36,872.00 | \$0.00 |
| 33600 | SERVICIOS DE APOYO ADMINISTRATIVO, FOTOCOPI | \$10,000.00 | -\$10,000.00 | \$0.00 | \$0.00 | \$0.00 | \$0.00 | \$0.00 | \$0.00 | \$0.00 | \$0.00 | \$0.00 |
| 33603 | SERVICIOS DE IMPRESIÓN DE DOCUMENTOS OFICIALES | \$10,000.00 | -\$10,000.00 | \$0.00 | \$0.00 | \$0.00 | \$0.00 | \$0.00 | \$0.00 | \$0.00 | \$0.00 | \$0.00 |
| 33900 | SERVICIOS PROFESIONALES, CIENTÍFICOS Y TÉCNICOS | \$0.00 | \$13,340.00 | \$13,340.00 | \$13,340.00 | \$0.00 | \$13,340.00 | \$0.00 | \$0.00 | \$13,340.00 | \$13,340.00 | \$0.00 |
| 33901 | SERVICIOS PROFESIONALES, CIENTÍFICOS Y TÉCNICOS | \$0.00 | \$13,340.00 | \$13,340.00 | \$13,340.00 | \$0.00 | \$13,340.00 | \$0.00 | \$0.00 | \$13,340.00 | \$13,340.00 | \$0.00 |



Ustr: **MUNICIPIO DE RINCÓN DE ROMOS**
Rep: **Egresos_PY**

Municipio de Rincón de Romos
AGUASCALIENTES
Estado del Ejercicio del Presupuesto por Proyecto / Proceso Al 31/dic./2020

Fecha y hora de Impresión | 22/feb./2021 | 01:27 p. m.

| Objeto del Gasto | Unidad Administrativa | Aprobado | Ampliaciones / (Reducciones) | Presupuesto Vigente | Comprometido | Presupuesto Disponible para Comprometer | Devengado | Comprometido o No Devengado | Presupuesto Sin Devengar | Ejercido | Pagado | Cuentas por Pagar Deuda |
|------------------|--|----------------|------------------------------|---------------------|----------------|---|----------------|-----------------------------|--------------------------|----------------|----------------|-------------------------|
| 34000 | SERVICIOS FINANCIEROS, BANCARIOS Y COMERCIAL | \$635,000.00 | -\$259,543.22 | \$375,456.78 | \$375,456.78 | \$0.00 | \$375,456.78 | \$0.00 | \$0.00 | \$375,456.78 | \$375,456.78 | \$0.00 |
| 34100 | SERVICIOS FINANCIEROS Y BANCARIOS | \$30,000.00 | \$47,332.81 | \$77,332.81 | \$77,332.81 | \$0.00 | \$77,332.81 | \$0.00 | \$0.00 | \$77,332.81 | \$77,332.81 | \$0.00 |
| 34101 | INTERESES, COMISIONES Y OTROS SERVICIOS BAN | \$30,000.00 | \$47,332.81 | \$77,332.81 | \$77,332.81 | \$0.00 | \$77,332.81 | \$0.00 | \$0.00 | \$77,332.81 | \$77,332.81 | \$0.00 |
| 34400 | SEGURO DE RESPONSABILIDAD PATRIMONIAL Y FIA | \$32,000.00 | -\$15,345.76 | \$16,654.24 | \$16,654.24 | \$0.00 | \$16,654.24 | \$0.00 | \$0.00 | \$16,654.24 | \$16,654.24 | \$0.00 |
| 34401 | SEGURO DE RESPONSABILIDAD PATRIMONIAL Y FIA | \$32,000.00 | -\$15,345.76 | \$16,654.24 | \$16,654.24 | \$0.00 | \$16,654.24 | \$0.00 | \$0.00 | \$16,654.24 | \$16,654.24 | \$0.00 |
| 34500 | SEGURO DE BIENES PATRIMONIALES | \$568,000.00 | -\$296,530.27 | \$281,469.73 | \$281,469.73 | \$0.00 | \$281,469.73 | \$0.00 | \$0.00 | \$281,469.73 | \$281,469.73 | \$0.00 |
| 34501 | SEGURO DE BIENES PATRIMONIALES | \$568,000.00 | -\$296,530.27 | \$281,469.73 | \$281,469.73 | \$0.00 | \$281,469.73 | \$0.00 | \$0.00 | \$281,469.73 | \$281,469.73 | \$0.00 |
| 34600 | ALMACENAJE, ENVASE Y EMBALAJE | \$2,500.00 | -\$2,500.00 | \$0.00 | \$0.00 | \$0.00 | \$0.00 | \$0.00 | \$0.00 | \$0.00 | \$0.00 | \$0.00 |
| 34601 | ALMACENAJE, ENVASE Y EMBALAJE | \$2,500.00 | -\$2,500.00 | \$0.00 | \$0.00 | \$0.00 | \$0.00 | \$0.00 | \$0.00 | \$0.00 | \$0.00 | \$0.00 |
| | FLETES Y MANIOBRAS | \$2,500.00 | -\$2,500.00 | \$0.00 | \$0.00 | \$0.00 | \$0.00 | \$0.00 | \$0.00 | \$0.00 | \$0.00 | \$0.00 |
| | FLETES Y MANIOBRAS | \$2,500.00 | -\$2,500.00 | \$0.00 | \$0.00 | \$0.00 | \$0.00 | \$0.00 | \$0.00 | \$0.00 | \$0.00 | \$0.00 |
| 35000 | SERVICIOS DE INSTALACIÓN, REPARACIÓN, MANTEN | \$1,920,500.00 | -\$291,328.47 | \$1,629,171.53 | \$1,625,990.42 | \$3,181.11 | \$1,625,990.42 | \$0.00 | \$3,181.11 | \$1,625,990.42 | \$1,625,990.42 | \$0.00 |
| 35100 | CONSERVACIÓN Y MANTENIMIENTO MENOR DE INM | \$209,500.00 | \$235,053.79 | \$444,553.79 | \$444,553.79 | \$0.00 | \$444,553.79 | \$0.00 | \$0.00 | \$444,553.79 | \$444,553.79 | \$0.00 |
| 35101 | CONSERVACIÓN Y MANTENIMIENTO MENOR DE INM | \$209,500.00 | \$235,053.79 | \$444,553.79 | \$444,553.79 | \$0.00 | \$444,553.79 | \$0.00 | \$0.00 | \$444,553.79 | \$444,553.79 | \$0.00 |
| 35200 | INSTALACIÓN, REPARACIÓN Y MANTENIMIENTO DE | \$0.00 | \$3,822.20 | \$3,822.20 | \$3,822.20 | \$0.00 | \$3,822.20 | \$0.00 | \$0.00 | \$3,822.20 | \$3,822.20 | \$0.00 |
| 35201 | INSTALACIÓN, REPARACIÓN Y MANTENIMIENTO DE | \$0.00 | \$3,822.20 | \$3,822.20 | \$3,822.20 | \$0.00 | \$3,822.20 | \$0.00 | \$0.00 | \$3,822.20 | \$3,822.20 | \$0.00 |
| 35300 | INSTALACION, REPARACION Y MANTENIMIENTO DE | \$0.00 | \$6,960.00 | \$6,960.00 | \$6,960.00 | \$0.00 | \$6,960.00 | \$0.00 | \$0.00 | \$6,960.00 | \$6,960.00 | \$0.00 |
| 35301 | INSTALACIÓN, REPARACIÓN Y MANTENIMIENTO DE | \$0.00 | \$6,960.00 | \$6,960.00 | \$6,960.00 | \$0.00 | \$6,960.00 | \$0.00 | \$0.00 | \$6,960.00 | \$6,960.00 | \$0.00 |
| 35500 | REPARACIÓN Y MANTENIMIENTO DE EQUIPO DE TR. | \$1,075,000.00 | -\$201,813.24 | \$873,186.76 | \$873,186.76 | \$0.00 | \$873,186.76 | \$0.00 | \$0.00 | \$873,186.76 | \$873,186.76 | \$0.00 |
| 35501 | REPARACIÓN Y MANTENIMIENTO DE EQUIPO DE TR. | \$1,075,000.00 | -\$201,813.24 | \$873,186.76 | \$873,186.76 | \$0.00 | \$873,186.76 | \$0.00 | \$0.00 | \$873,186.76 | \$873,186.76 | \$0.00 |
| 35700 | INSTALACIÓN, REPARACIÓN Y MANTENIMIENTO DE | \$520,000.00 | -\$494,787.20 | \$25,212.80 | \$25,212.80 | \$0.00 | \$25,212.80 | \$0.00 | \$0.00 | \$25,212.80 | \$25,212.80 | \$0.00 |
| 35701 | INSTALACIÓN, REPARACIÓN Y MANTENIMIENTO DE | \$520,000.00 | -\$494,787.20 | \$25,212.80 | \$25,212.80 | \$0.00 | \$25,212.80 | \$0.00 | \$0.00 | \$25,212.80 | \$25,212.80 | \$0.00 |
| 35800 | SERVICIOS DE LIMPIEZA Y MANEJO DE DESECHOS | \$50,000.00 | \$203,859.98 | \$253,859.98 | \$250,678.87 | \$3,181.11 | \$250,678.87 | \$0.00 | \$3,181.11 | \$250,678.87 | \$250,678.87 | \$0.00 |
| 35801 | SERVICIOS DE LIMPIEZA Y MANEJO DE DESECHOS | \$50,000.00 | \$203,859.98 | \$253,859.98 | \$250,678.87 | \$3,181.11 | \$250,678.87 | \$0.00 | \$3,181.11 | \$250,678.87 | \$250,678.87 | \$0.00 |
| 35900 | SERVICIOS DE JARDINERÍA Y FUMIGACIÓN | \$66,000.00 | -\$44,424.00 | \$21,576.00 | \$21,576.00 | \$0.00 | \$21,576.00 | \$0.00 | \$0.00 | \$21,576.00 | \$21,576.00 | \$0.00 |
| 35901 | SERVICIOS DE JARDINERÍA Y FUMIGACIÓN | \$66,000.00 | -\$44,424.00 | \$21,576.00 | \$21,576.00 | \$0.00 | \$21,576.00 | \$0.00 | \$0.00 | \$21,576.00 | \$21,576.00 | \$0.00 |
| 36000 | SERVICIOS DE COMUNICACIÓN SOCIAL Y PUBLICIDA | \$52,000.00 | -\$26,380.00 | \$25,620.00 | \$25,620.00 | \$0.00 | \$25,620.00 | \$0.00 | \$0.00 | \$25,620.00 | \$25,620.00 | \$0.00 |
| 36100 | DIFUSIÓN POR RADIO, TELEVISIÓN Y OTROS MEDIO | \$50,000.00 | -\$24,380.00 | \$25,620.00 | \$25,620.00 | \$0.00 | \$25,620.00 | \$0.00 | \$0.00 | \$25,620.00 | \$25,620.00 | \$0.00 |
| 36101 | GASTOS DE PUBLICIDAD Y PROPAGANDA | \$50,000.00 | -\$24,380.00 | \$25,620.00 | \$25,620.00 | \$0.00 | \$25,620.00 | \$0.00 | \$0.00 | \$25,620.00 | \$25,620.00 | \$0.00 |
| 36400 | SERVICIOS DE REVELADO DE FOTOGRAFÍAS | \$2,000.00 | -\$2,000.00 | \$0.00 | \$0.00 | \$0.00 | \$0.00 | \$0.00 | \$0.00 | \$0.00 | \$0.00 | \$0.00 |
| 36401 | SERVICIOS DE REVELADO DE FOTOGRAFÍAS | \$2,000.00 | -\$2,000.00 | \$0.00 | \$0.00 | \$0.00 | \$0.00 | \$0.00 | \$0.00 | \$0.00 | \$0.00 | \$0.00 |



Municipio de Rincón de Romos
AGUASCALIENTES

Estado del Ejercicio del Presupuesto por Proyecto / Proceso Al 31/dic./2020

Usr: Egresos_PY
Rep:

Fecha y hora de Impresión | 22/feb./2021 | 01:27 p. m.

| Objeto del Gasto | Unidad Administrativa | Aprobado | Ampliaciones / (Reducciones) | Presupuesto Vigente | Comprometido | Presupuesto Disponible para Comprometer | Devengado | Comprometido o No Devengado | Presupuesto Sin Devengar | Ejercido | Pagado | Cuentas por Pagar Deuda |
|------------------|---|----------------|------------------------------|---------------------|-----------------|---|-----------------|-----------------------------|--------------------------|-----------------|-----------------|-------------------------|
| 37000 | SERVICIOS DE TRASLADO Y VIÁTICOS | \$83,000.00 | -\$43,626.76 | \$39,371.24 | \$39,371.24 | \$0.00 | \$39,371.24 | \$0.00 | \$0.00 | \$39,371.24 | \$39,371.24 | \$0.00 |
| 37100 | PASAJES AÉREOS | \$0.00 | \$4,035.05 | \$4,035.05 | \$4,035.05 | \$0.00 | \$4,035.05 | \$0.00 | \$0.00 | \$4,035.05 | \$4,035.05 | \$0.00 |
| 37101 | PASAJES AÉREOS NACIONALES | \$0.00 | \$4,035.05 | \$4,035.05 | \$4,035.05 | \$0.00 | \$4,035.05 | \$0.00 | \$0.00 | \$4,035.05 | \$4,035.05 | \$0.00 |
| 37200 | PASAJES TERRESTRES | \$40,000.00 | -\$27,942.39 | \$12,057.61 | \$12,057.61 | \$0.00 | \$12,057.61 | \$0.00 | \$0.00 | \$12,057.61 | \$12,057.61 | \$0.00 |
| 37201 | GASTOS DE TRASLADO POR VÍA TERRESTRE NACIO | \$40,000.00 | -\$27,942.39 | \$12,057.61 | \$12,057.61 | \$0.00 | \$12,057.61 | \$0.00 | \$0.00 | \$12,057.61 | \$12,057.61 | \$0.00 |
| 37500 | VIÁTICOS EN EL PAIS | \$43,000.00 | -\$19,721.42 | \$23,278.58 | \$23,278.58 | \$0.00 | \$23,278.58 | \$0.00 | \$0.00 | \$23,278.58 | \$23,278.58 | \$0.00 |
| 37501 | HOSPEDAJES NACIONALES | \$25,000.00 | -\$9,632.42 | \$15,367.58 | \$15,367.58 | \$0.00 | \$15,367.58 | \$0.00 | \$0.00 | \$15,367.58 | \$15,367.58 | \$0.00 |
| 37502 | ALIMENTOS NACIONALES | \$18,000.00 | -\$10,089.00 | \$7,911.00 | \$7,911.00 | \$0.00 | \$7,911.00 | \$0.00 | \$0.00 | \$7,911.00 | \$7,911.00 | \$0.00 |
| 38000 | SERVICIOS OFICIALES | \$320,000.00 | -\$233,075.80 | \$86,924.20 | \$86,924.20 | \$0.00 | \$86,924.20 | \$0.00 | \$0.00 | \$86,924.20 | \$86,924.20 | \$0.00 |
| | GASTOS DE ORDEN SOCIAL Y CULTURAL | \$320,000.00 | -\$233,075.80 | \$86,924.20 | \$86,924.20 | \$0.00 | \$86,924.20 | \$0.00 | \$0.00 | \$86,924.20 | \$86,924.20 | \$0.00 |
| | GASTOS DE CEREMONIAS Y EVENTOS OFICIALES Y ESPECTÁCULOS CÍVICOS Y CULTURALES. | \$305,000.00 | -\$218,075.80 | \$86,924.20 | \$86,924.20 | \$0.00 | \$86,924.20 | \$0.00 | \$0.00 | \$86,924.20 | \$86,924.20 | \$0.00 |
| 38202 | | \$15,000.00 | -\$15,000.00 | \$0.00 | \$0.00 | \$0.00 | \$0.00 | \$0.00 | \$0.00 | \$0.00 | \$0.00 | \$0.00 |
| 39000 | OTROS SERVICIOS GENERALES | \$285,800.00 | -\$2,997.37 | \$282,802.63 | \$282,802.63 | \$0.00 | \$282,802.63 | \$0.00 | \$0.00 | \$282,802.63 | \$282,802.63 | \$0.00 |
| 39200 | IMPUESTOS Y DERECHOS | \$233,300.00 | -\$90,517.94 | \$142,782.06 | \$142,782.06 | \$0.00 | \$142,782.06 | \$0.00 | \$0.00 | \$142,782.06 | \$142,782.06 | \$0.00 |
| 39202 | OTROS IMPUESTOS Y DERECHOS | \$233,300.00 | -\$90,517.94 | \$142,782.06 | \$142,782.06 | \$0.00 | \$142,782.06 | \$0.00 | \$0.00 | \$142,782.06 | \$142,782.06 | \$0.00 |
| 39400 | SENTENCIAS Y RESOLUCIONES POR AUTORIDAD CI | \$0.00 | \$108,461.54 | \$108,461.54 | \$108,461.54 | \$0.00 | \$108,461.54 | \$0.00 | \$0.00 | \$108,461.54 | \$108,461.54 | \$0.00 |
| 39401 | SENTENCIAS Y RESOLUCIONES POR AUTORIDAD CI | \$0.00 | \$108,461.54 | \$108,461.54 | \$108,461.54 | \$0.00 | \$108,461.54 | \$0.00 | \$0.00 | \$108,461.54 | \$108,461.54 | \$0.00 |
| 39500 | PENAS, MULTAS, ACCESORIOS Y ACTUALIZACIONE | \$10,000.00 | -\$10,000.00 | \$0.00 | \$0.00 | \$0.00 | \$0.00 | \$0.00 | \$0.00 | \$0.00 | \$0.00 | \$0.00 |
| 39501 | PENAS, MULTAS, ACCESORIOS Y ACTUALIZACIONE | \$10,000.00 | -\$10,000.00 | \$0.00 | \$0.00 | \$0.00 | \$0.00 | \$0.00 | \$0.00 | \$0.00 | \$0.00 | \$0.00 |
| 39500 | OTROS GASTOS POR RESPONSABILIDADES | \$10,000.00 | -\$10,000.00 | \$0.00 | \$0.00 | \$0.00 | \$0.00 | \$0.00 | \$0.00 | \$0.00 | \$0.00 | \$0.00 |
| 39501 | OTROS GASTOS POR RESPONSABILIDADES | \$10,000.00 | -\$10,000.00 | \$0.00 | \$0.00 | \$0.00 | \$0.00 | \$0.00 | \$0.00 | \$0.00 | \$0.00 | \$0.00 |
| 39900 | OTROS SERVICIOS GENERALES | \$32,500.00 | -\$940.97 | \$31,559.03 | \$31,559.03 | \$0.00 | \$31,559.03 | \$0.00 | \$0.00 | \$31,559.03 | \$31,559.03 | \$0.00 |
| 39902 | GASTOS DE SERVICIOS MENORES | \$2,500.00 | \$619.00 | \$3,119.00 | \$3,119.00 | \$0.00 | \$3,119.00 | \$0.00 | \$0.00 | \$3,119.00 | \$3,119.00 | \$0.00 |
| 39903 | ESTUDIOS Y ANÁLISIS CLÍNICOS PARA EL PERSONA | \$30,000.00 | -\$1,559.97 | \$28,440.03 | \$28,440.03 | \$0.00 | \$28,440.03 | \$0.00 | \$0.00 | \$28,440.03 | \$28,440.03 | \$0.00 |
| 40000 | TRANSFERENCIAS, ASIGNACIONES, SUBSIDIO | \$3,230,000.00 | \$16,726,735.00 | \$19,956,735.04 | \$19,956,735.04 | \$0.00 | \$19,956,735.04 | \$0.00 | \$0.00 | \$19,956,735.04 | \$19,956,735.04 | \$0.00 |
| 42000 | TRANSFERENCIAS AL RESTO DEL SECTOR PÚBLICO | \$0.00 | \$13,497,582.96 | \$13,497,582.96 | \$13,497,582.96 | \$0.00 | \$13,497,582.96 | \$0.00 | \$0.00 | \$13,497,582.96 | \$13,497,582.96 | \$0.00 |
| 42100 | TRANSFERENCIAS OTORGADAS A ORGANISMOS EN | \$0.00 | \$13,497,582.96 | \$13,497,582.96 | \$13,497,582.96 | \$0.00 | \$13,497,582.96 | \$0.00 | \$0.00 | \$13,497,582.96 | \$13,497,582.96 | \$0.00 |
| 42101 | TRANSFERENCIAS OTORGADAS A ORGANISMOS EN | \$0.00 | \$13,497,582.96 | \$13,497,582.96 | \$13,497,582.96 | \$0.00 | \$13,497,582.96 | \$0.00 | \$0.00 | \$13,497,582.96 | \$13,497,582.96 | \$0.00 |
| 44000 | AYUDAS SOCIALES | \$3,230,000.00 | \$3,228,152.08 | \$6,458,152.08 | \$6,458,152.08 | \$0.00 | \$6,458,152.08 | \$0.00 | \$0.00 | \$6,458,152.08 | \$6,458,152.08 | \$0.00 |
| 44100 | AYUDAS SOCIALES A PERSONAS | \$2,830,000.00 | \$2,554,152.08 | \$5,384,152.08 | \$5,384,152.08 | \$0.00 | \$5,384,152.08 | \$0.00 | \$0.00 | \$5,384,152.08 | \$5,384,152.08 | \$0.00 |
| 44103 | AYUDAS A LA POBLACIÓN VULNERABLE | \$870,000.00 | \$795,758.53 | \$1,665,758.53 | \$1,665,758.53 | \$0.00 | \$1,665,758.53 | \$0.00 | \$0.00 | \$1,665,758.53 | \$1,665,758.53 | \$0.00 |



Municipio de Rincón de Romos
AGUASCALIENTES

Estado del Ejercicio del Presupuesto por Proyecto / Proceso Al 31/dic./2020

Usr: Egresos_PY
Rep:

Fecha y hora de Impresión | 22/feb./2021 | 01:27 p. m.

| Objeto | Unidad Administrativa | Aprobado | Ampliaciones / (Reducciones) | Presupuesto Vigente | Comprometido | Presupuesto Disponible para Comprometer | Devengado | Comprometido o No Devengado | Presupuesto Sin Devengar | Ejercido | Pagado | Cuentas por Pagar Deuda |
|---------------------------------|---|------------------------|------------------------------|------------------------|------------------------|---|------------------------|-----------------------------|--------------------------|------------------------|------------------------|-------------------------|
| 44104 | GASTOS RELACIONADOS CON ACTIVIDADES CULTU | \$10,000.00 | -\$10,000.00 | \$0.00 | \$0.00 | \$0.00 | \$0.00 | \$0.00 | \$0.00 | \$0.00 | \$0.00 | \$0.00 |
| 44106 | SUBSIDIO AL IMPUESTO PECIAL | \$950,000.00 | \$1,208,052.33 | \$2,158,052.33 | \$2,158,052.33 | \$0.00 | \$2,158,052.33 | \$0.00 | \$0.00 | \$2,158,052.33 | \$2,158,052.33 | \$0.00 |
| 44108 | DESCUENTOS AUTORIZADOS | \$1,000,000.00 | \$560,341.22 | \$1,560,341.22 | \$1,560,341.22 | \$0.00 | \$1,560,341.22 | \$0.00 | \$0.00 | \$1,560,341.22 | \$1,560,341.22 | \$0.00 |
| 44200 | BECAS Y OTRAS AYUDAS PARA PROGRAMAS DE CA | \$400,000.00 | -\$191,600.00 | \$208,400.00 | \$208,400.00 | \$0.00 | \$208,400.00 | \$0.00 | \$0.00 | \$208,400.00 | \$208,400.00 | \$0.00 |
| 44201 | BECAS Y OTRAS AYUDAS PARA PROGRAMAS DE CA | \$400,000.00 | -\$191,600.00 | \$208,400.00 | \$208,400.00 | \$0.00 | \$208,400.00 | \$0.00 | \$0.00 | \$208,400.00 | \$208,400.00 | \$0.00 |
| 44300 | AYUDAS SOCIALES A INSTITUCIONES DE ENSEÑANZ | \$0.00 | \$865,600.00 | \$865,600.00 | \$865,600.00 | \$0.00 | \$865,600.00 | \$0.00 | \$0.00 | \$865,600.00 | \$865,600.00 | \$0.00 |
| 44301 | INSTITUCIONES EDUCATIVAS | \$0.00 | \$865,600.00 | \$865,600.00 | \$865,600.00 | \$0.00 | \$865,600.00 | \$0.00 | \$0.00 | \$865,600.00 | \$865,600.00 | \$0.00 |
| 50000 | BIENES MUEBLES, INMUEBLES E INTANGIBLES | \$770,000.00 | -\$409,032.84 | \$360,967.16 | \$332,728.43 | \$28,238.73 | \$332,728.43 | \$0.00 | \$28,238.73 | \$332,728.43 | \$332,728.43 | \$0.00 |
| 51000 | MOBILIARIO Y EQUIPO DE ADMINISTRACIÓN | \$0.00 | \$281,562.31 | \$281,562.31 | \$278,043.33 | \$3,518.98 | \$278,043.33 | \$0.00 | \$3,518.98 | \$278,043.33 | \$278,043.33 | \$0.00 |
| | EQUIPO DE CÓMPUTO Y DE TECNOLOGÍAS DE LA IN | \$0.00 | \$281,562.31 | \$281,562.31 | \$278,043.33 | \$3,518.98 | \$278,043.33 | \$0.00 | \$3,518.98 | \$278,043.33 | \$278,043.33 | \$0.00 |
| | EQUIPO DE CÓMPUTO Y DE TECNOLOGÍAS DE LA IN | \$0.00 | \$281,562.31 | \$281,562.31 | \$278,043.33 | \$3,518.98 | \$278,043.33 | \$0.00 | \$3,518.98 | \$278,043.33 | \$278,043.33 | \$0.00 |
| 52000 | MOBILIARIO Y EQUIPO EDUCACIONAL Y RECREATIV | \$20,000.00 | \$44,987.50 | \$44,987.50 | \$44,987.50 | \$0.00 | \$44,987.50 | \$0.00 | \$0.00 | \$44,987.50 | \$44,987.50 | \$0.00 |
| 52100 | EQUIPOS Y APARATOS AUDIOVISUALES | \$20,000.00 | -\$20,000.00 | \$0.00 | \$0.00 | \$0.00 | \$0.00 | \$0.00 | \$0.00 | \$0.00 | \$0.00 | \$0.00 |
| 52101 | EQUIPOS Y APARATOS AUDIOVISUALES | \$20,000.00 | -\$20,000.00 | \$0.00 | \$0.00 | \$0.00 | \$0.00 | \$0.00 | \$0.00 | \$0.00 | \$0.00 | \$0.00 |
| 52900 | OTRO MOBILIARIO Y EQUIPO EDUCACIONAL Y RECF | \$0.00 | \$44,987.50 | \$44,987.50 | \$44,987.50 | \$0.00 | \$44,987.50 | \$0.00 | \$0.00 | \$44,987.50 | \$44,987.50 | \$0.00 |
| 52901 | OTRO MOBILIARIO Y EQUIPO EDUCACIONAL Y RECF | \$0.00 | \$44,987.50 | \$44,987.50 | \$44,987.50 | \$0.00 | \$44,987.50 | \$0.00 | \$0.00 | \$44,987.50 | \$44,987.50 | \$0.00 |
| 54000 | VEHICULOS Y EQUIPO DE TRANSPORTE | \$500,000.00 | -\$475,280.25 | \$24,719.75 | \$0.00 | \$24,719.75 | \$0.00 | \$24,719.75 | \$0.00 | \$24,719.75 | \$0.00 | \$0.00 |
| 54100 | VEHICULOS Y EQUIPO TERRESTRE | \$500,000.00 | -\$475,280.25 | \$24,719.75 | \$0.00 | \$24,719.75 | \$0.00 | \$24,719.75 | \$0.00 | \$24,719.75 | \$0.00 | \$0.00 |
| 54101 | VEHÍCULOS Y EQUIPO DE TRANSPORTE TERRESTRE | \$500,000.00 | -\$475,280.25 | \$24,719.75 | \$0.00 | \$24,719.75 | \$0.00 | \$24,719.75 | \$0.00 | \$24,719.75 | \$0.00 | \$0.00 |
| 56000 | MAQUINARIA, OTROS EQUIPOS Y HERRAMIENTAS | \$250,000.00 | -\$250,000.00 | \$0.00 | \$0.00 | \$0.00 | \$0.00 | \$0.00 | \$0.00 | \$0.00 | \$0.00 | \$0.00 |
| 56900 | OTROS EQUIPOS | \$250,000.00 | -\$250,000.00 | \$0.00 | \$0.00 | \$0.00 | \$0.00 | \$0.00 | \$0.00 | \$0.00 | \$0.00 | \$0.00 |
| 56902 | MAQUINARIA Y EQUIPO DIVERSO | \$250,000.00 | -\$250,000.00 | \$0.00 | \$0.00 | \$0.00 | \$0.00 | \$0.00 | \$0.00 | \$0.00 | \$0.00 | \$0.00 |
| 59000 | ACTIVOS INTANGIBLES | \$0.00 | \$9,697.60 | \$9,697.60 | \$9,697.60 | \$0.00 | \$9,697.60 | \$0.00 | \$0.00 | \$9,697.60 | \$9,697.60 | \$0.00 |
| 59100 | SOFTWARE | \$0.00 | \$9,697.60 | \$9,697.60 | \$9,697.60 | \$0.00 | \$9,697.60 | \$0.00 | \$0.00 | \$9,697.60 | \$9,697.60 | \$0.00 |
| 59101 | SOFTWARE | \$0.00 | \$9,697.60 | \$9,697.60 | \$9,697.60 | \$0.00 | \$9,697.60 | \$0.00 | \$0.00 | \$9,697.60 | \$9,697.60 | \$0.00 |
| ADMINISTRACION MUNICIPAL | | \$18,164,900.00 | -\$19,309,241.41 | \$37,894,141.41 | \$37,559,047.77 | \$35,093.84 | \$37,559,047.77 | \$0.00 | \$35,093.84 | \$37,559,047.77 | \$37,559,047.77 | \$0.00 |
| B002 DIA DE REYES | | | | | | | | | | | | |
| 40000 | TRANSFERENCIAS, ASIGNACIONES, SUBSIDIO | \$100,000.00 | -\$7,809.20 | \$92,190.80 | \$92,190.80 | \$0.00 | \$92,190.80 | \$0.00 | \$0.00 | \$92,190.80 | \$92,190.80 | \$0.00 |
| 44000 | AYUDAS SOCIALES | \$100,000.00 | -\$7,809.20 | \$92,190.80 | \$92,190.80 | \$0.00 | \$92,190.80 | \$0.00 | \$0.00 | \$92,190.80 | \$92,190.80 | \$0.00 |
| 44100 | AYUDAS SOCIALES A PERSONAS | \$100,000.00 | -\$7,809.20 | \$92,190.80 | \$92,190.80 | \$0.00 | \$92,190.80 | \$0.00 | \$0.00 | \$92,190.80 | \$92,190.80 | \$0.00 |



Municipio de Rincón de Romos
AGUASCALIENTES

Estado del Ejercicio del Presupuesto por Proyecto / Proceso Al 31/dic./2020

Usr: Egresos_PY
Rep:

Fecha y hora de Impresión | 22/feb./2021 | 01:27 p. m.

| Objeto | Unidad Administrativa | Aprobado | Ampliaciones / (Reducciones) | Presupuesto Vigente | Comprometido | Presupuesto Disponible para Comprometer | Devengado | Comprometid o No Devengado | Presupuesto Sin Devengar | Ejercido | Pagado | Cuentas por Pagar Deuda |
|---------------------------------|---|---------------------|------------------------------|---------------------|--------------------|---|--------------------|----------------------------|--------------------------|--------------------|--------------------|-------------------------|
| 44103 | AYUDAS A LA POBLACIÓN VULNERABLE | \$100,000.00 | -\$7,809.20 | \$92,190.80 | \$92,190.80 | \$0.00 | \$92,190.80 | \$0.00 | \$0.00 | \$92,190.80 | \$92,190.80 | \$0.00 |
| DIA DE REYES | | \$100,000.00 | -\$7,809.20 | \$92,190.80 | \$92,190.80 | \$0.00 | \$92,190.80 | \$0.00 | \$0.00 | \$92,190.80 | \$92,190.80 | \$0.00 |
| B003 DIA DEL NIÑO | | | | | | | | | | | | |
| 30000 | SERVICIOS GENERALES | \$100,000.00 | -\$100,000.00 | \$0.00 | \$0.00 | \$0.00 | \$0.00 | \$0.00 | \$0.00 | \$0.00 | \$0.00 | \$0.00 |
| 38000 | SERVICIOS OFICIALES | \$100,000.00 | -\$100,000.00 | \$0.00 | \$0.00 | \$0.00 | \$0.00 | \$0.00 | \$0.00 | \$0.00 | \$0.00 | \$0.00 |
| 38200 | GASTOS DE ORDEN SOCIAL Y CULTURAL | \$100,000.00 | -\$100,000.00 | \$0.00 | \$0.00 | \$0.00 | \$0.00 | \$0.00 | \$0.00 | \$0.00 | \$0.00 | \$0.00 |
| 38201 | GASTOS DE CEREMONIAS Y EVENTOS OFICIALES Y | \$100,000.00 | -\$100,000.00 | \$0.00 | \$0.00 | \$0.00 | \$0.00 | \$0.00 | \$0.00 | \$0.00 | \$0.00 | \$0.00 |
| DIA DEL NIÑO | | \$100,000.00 | -\$100,000.00 | \$0.00 | \$0.00 | \$0.00 | \$0.00 | \$0.00 | \$0.00 | \$0.00 | \$0.00 | \$0.00 |
| B004 DIA DE LA MADRE | | | | | | | | | | | | |
| 30000 | SERVICIOS GENERALES | \$100,000.00 | -\$93,500.00 | \$6,500.00 | \$6,500.00 | \$0.00 | \$6,500.00 | \$0.00 | \$0.00 | \$6,500.00 | \$6,500.00 | \$0.00 |
| 38000 | SERVICIOS OFICIALES | \$100,000.00 | -\$93,500.00 | \$6,500.00 | \$6,500.00 | \$0.00 | \$6,500.00 | \$0.00 | \$0.00 | \$6,500.00 | \$6,500.00 | \$0.00 |
| 38200 | GASTOS DE ORDEN SOCIAL Y CULTURAL | \$100,000.00 | -\$93,500.00 | \$6,500.00 | \$6,500.00 | \$0.00 | \$6,500.00 | \$0.00 | \$0.00 | \$6,500.00 | \$6,500.00 | \$0.00 |
| 38201 | GASTOS DE CEREMONIAS Y EVENTOS OFICIALES Y | \$100,000.00 | -\$93,500.00 | \$6,500.00 | \$6,500.00 | \$0.00 | \$6,500.00 | \$0.00 | \$0.00 | \$6,500.00 | \$6,500.00 | \$0.00 |
| DIA DE LA MADRE | | \$100,000.00 | -\$93,500.00 | \$6,500.00 | \$6,500.00 | \$0.00 | \$6,500.00 | \$0.00 | \$0.00 | \$6,500.00 | \$6,500.00 | \$0.00 |
| B005 GIRA NAVIDEÑA | | | | | | | | | | | | |
| 30000 | SERVICIOS GENERALES | \$100,000.00 | -\$100,000.00 | \$0.00 | \$0.00 | \$0.00 | \$0.00 | \$0.00 | \$0.00 | \$0.00 | \$0.00 | \$0.00 |
| 38000 | SERVICIOS OFICIALES | \$100,000.00 | -\$100,000.00 | \$0.00 | \$0.00 | \$0.00 | \$0.00 | \$0.00 | \$0.00 | \$0.00 | \$0.00 | \$0.00 |
| 38200 | GASTOS DE ORDEN SOCIAL Y CULTURAL | \$100,000.00 | -\$100,000.00 | \$0.00 | \$0.00 | \$0.00 | \$0.00 | \$0.00 | \$0.00 | \$0.00 | \$0.00 | \$0.00 |
| 38201 | GASTOS DE CEREMONIAS Y EVENTOS OFICIALES Y | \$100,000.00 | -\$100,000.00 | \$0.00 | \$0.00 | \$0.00 | \$0.00 | \$0.00 | \$0.00 | \$0.00 | \$0.00 | \$0.00 |
| GIRA NAVIDEÑA | | \$100,000.00 | -\$100,000.00 | \$0.00 | \$0.00 | \$0.00 | \$0.00 | \$0.00 | \$0.00 | \$0.00 | \$0.00 | \$0.00 |
| B006 COMEDOR COMUNITARIO | | | | | | | | | | | | |
| 20000 | MATERIALES Y SUMINISTROS | \$12,000.00 | -\$7,719.60 | \$4,280.40 | \$4,280.40 | \$0.00 | \$4,280.40 | \$0.00 | \$0.00 | \$4,280.40 | \$4,280.40 | \$0.00 |
| 22000 | ALIMENTOS Y UTENSILIOS | \$5,000.00 | -\$5,000.00 | \$0.00 | \$0.00 | \$0.00 | \$0.00 | \$0.00 | \$0.00 | \$0.00 | \$0.00 | \$0.00 |
| 22300 | UTENSILIOS PARA EL SERVICIO DE ALIMENTACIÓN | \$5,000.00 | -\$5,000.00 | \$0.00 | \$0.00 | \$0.00 | \$0.00 | \$0.00 | \$0.00 | \$0.00 | \$0.00 | \$0.00 |
| 22301 | UTENSILIOS PARA EL SERVICIO DE ALIMENTACIÓN I | \$5,000.00 | -\$5,000.00 | \$0.00 | \$0.00 | \$0.00 | \$0.00 | \$0.00 | \$0.00 | \$0.00 | \$0.00 | \$0.00 |
| 27000 | VESTUARIO, BLANCOS, PRENDAS DE PROTECCIÓN Y | \$7,000.00 | -\$2,719.60 | \$4,280.40 | \$4,280.40 | \$0.00 | \$4,280.40 | \$0.00 | \$0.00 | \$4,280.40 | \$4,280.40 | \$0.00 |
| 27100 | VESTUARIO Y UNIFORMES | \$2,000.00 | -\$2,000.00 | \$0.00 | \$0.00 | \$0.00 | \$0.00 | \$0.00 | \$0.00 | \$0.00 | \$0.00 | \$0.00 |



Usr: DIVISION DE FONDOS
Rep: Egresos_PY

Municipio de Rincón de Romos
AGUASCALIENTES
Estado del Ejercicio del Presupuesto por Proyecto / Proceso Al 31/dic./2020

Fecha y hora de Impresión | 22/feb./2021 | 01:27 p. m.

| Objeto del Gasto | Unidad Administrativa | Aprobado | Ampliaciones / (Reducciones) | Presupuesto Vigente | Comprometido | Presupuesto Disponible para Comprometer | Devengado | Comprometid o No Devengado | Presupuesto Sin Devengar | Ejercido | Pagado | Cuentas por Pagar Deuda |
|------------------|---|---------------------|------------------------------|---------------------|--------------------|---|--------------------|----------------------------|--------------------------|--------------------|--------------------|-------------------------|
| 27101 | VESTUARIO Y UNIFORMES | \$2,000.00 | -\$2,000.00 | \$0.00 | \$0.00 | \$0.00 | \$0.00 | \$0.00 | \$0.00 | \$0.00 | \$0.00 | \$0.00 |
| 27200 | PRENDAS DE SEGURIDAD Y PROTECCIÓN PERSONA/ | \$5,000.00 | -\$719.90 | \$4,280.40 | \$4,280.40 | \$0.00 | \$4,280.40 | \$0.00 | \$0.00 | \$4,280.40 | \$4,280.40 | \$0.00 |
| 27201 | PRENDAS DE SEGURIDAD Y PROTECCIÓN PERSONA/ | \$5,000.00 | -\$719.90 | \$4,280.40 | \$4,280.40 | \$0.00 | \$4,280.40 | \$0.00 | \$0.00 | \$4,280.40 | \$4,280.40 | \$0.00 |
| 30000 | SERVICIOS GENERALES | \$58,000.00 | -\$51,736.00 | \$6,264.00 | \$6,264.00 | \$0.00 | \$6,264.00 | \$0.00 | \$0.00 | \$6,264.00 | \$6,264.00 | \$0.00 |
| 35000 | SERVICIOS DE INSTALACIÓN, REPARACIÓN, MANTEN | \$8,000.00 | -\$1,736.00 | \$6,264.00 | \$6,264.00 | \$0.00 | \$6,264.00 | \$0.00 | \$0.00 | \$6,264.00 | \$6,264.00 | \$0.00 |
| 35900 | SERVICIOS DE JARDINERIA Y FUMIGACIÓN | \$8,000.00 | -\$1,736.00 | \$6,264.00 | \$6,264.00 | \$0.00 | \$6,264.00 | \$0.00 | \$0.00 | \$6,264.00 | \$6,264.00 | \$0.00 |
| 35901 | SERVICIOS DE JARDINERIA Y FUMIGACIÓN | \$8,000.00 | -\$1,736.00 | \$6,264.00 | \$6,264.00 | \$0.00 | \$6,264.00 | \$0.00 | \$0.00 | \$6,264.00 | \$6,264.00 | \$0.00 |
| 38000 | SERVICIOS OFICIALES | \$50,000.00 | -\$50,000.00 | \$0.00 | \$0.00 | \$0.00 | \$0.00 | \$0.00 | \$0.00 | \$0.00 | \$0.00 | \$0.00 |
| 38200 | GASTOS DE ORDEN SOCIAL Y CULTURAL | \$50,000.00 | -\$50,000.00 | \$0.00 | \$0.00 | \$0.00 | \$0.00 | \$0.00 | \$0.00 | \$0.00 | \$0.00 | \$0.00 |
| | GASTOS DE CEREMONIAS Y EVENTOS OFICIALES Y | \$50,000.00 | -\$50,000.00 | \$0.00 | \$0.00 | \$0.00 | \$0.00 | \$0.00 | \$0.00 | \$0.00 | \$0.00 | \$0.00 |
| | TRANSFERENCIAS, ASIGNACIONES, SUBSIDIO | \$0.00 | \$3,546.75 | \$3,546.75 | \$3,546.75 | \$0.00 | \$3,546.75 | \$0.00 | \$0.00 | \$3,546.75 | \$3,546.75 | \$0.00 |
| 44000 | AYUDAS SOCIALES | \$0.00 | \$3,546.75 | \$3,546.75 | \$3,546.75 | \$0.00 | \$3,546.75 | \$0.00 | \$0.00 | \$3,546.75 | \$3,546.75 | \$0.00 |
| 44100 | AYUDAS SOCIALES A PERSONAS | \$0.00 | \$3,546.75 | \$3,546.75 | \$3,546.75 | \$0.00 | \$3,546.75 | \$0.00 | \$0.00 | \$3,546.75 | \$3,546.75 | \$0.00 |
| 44103 | AYUDAS A LA POBLACIÓN VULNERABLE | \$0.00 | \$3,546.75 | \$3,546.75 | \$3,546.75 | \$0.00 | \$3,546.75 | \$0.00 | \$0.00 | \$3,546.75 | \$3,546.75 | \$0.00 |
| | COMEDOR COMUNITARIO | \$70,000.00 | -\$55,908.85 | \$14,091.15 | \$14,091.15 | \$0.00 | \$14,091.15 | \$0.00 | \$0.00 | \$14,091.15 | \$14,091.15 | \$0.00 |
| | B007 FIESTAS PATRIAS | | | | | | | | | | | |
| 30000 | SERVICIOS GENERALES | \$100,000.00 | -\$45,860.56 | \$54,139.44 | \$54,139.44 | \$0.00 | \$54,139.44 | \$0.00 | \$0.00 | \$54,139.44 | \$54,139.44 | \$0.00 |
| 38000 | SERVICIOS OFICIALES | \$100,000.00 | -\$45,860.56 | \$54,139.44 | \$54,139.44 | \$0.00 | \$54,139.44 | \$0.00 | \$0.00 | \$54,139.44 | \$54,139.44 | \$0.00 |
| 38200 | GASTOS DE ORDEN SOCIAL Y CULTURAL | \$100,000.00 | -\$45,860.56 | \$54,139.44 | \$54,139.44 | \$0.00 | \$54,139.44 | \$0.00 | \$0.00 | \$54,139.44 | \$54,139.44 | \$0.00 |
| 38201 | GASTOS DE CEREMONIAS Y EVENTOS OFICIALES Y | \$100,000.00 | -\$45,860.56 | \$54,139.44 | \$54,139.44 | \$0.00 | \$54,139.44 | \$0.00 | \$0.00 | \$54,139.44 | \$54,139.44 | \$0.00 |
| | FIESTAS PATRIAS | \$100,000.00 | -\$45,860.56 | \$54,139.44 | \$54,139.44 | \$0.00 | \$54,139.44 | \$0.00 | \$0.00 | \$54,139.44 | \$54,139.44 | \$0.00 |
| | B008 DIA DEL SERVIDOR PUBLICO | | | | | | | | | | | |
| 30000 | SERVICIOS GENERALES | \$100,000.00 | -\$100,000.00 | \$0.00 | \$0.00 | \$0.00 | \$0.00 | \$0.00 | \$0.00 | \$0.00 | \$0.00 | \$0.00 |
| 38000 | SERVICIOS OFICIALES | \$100,000.00 | -\$100,000.00 | \$0.00 | \$0.00 | \$0.00 | \$0.00 | \$0.00 | \$0.00 | \$0.00 | \$0.00 | \$0.00 |
| 38200 | GASTOS DE ORDEN SOCIAL Y CULTURAL | \$100,000.00 | -\$100,000.00 | \$0.00 | \$0.00 | \$0.00 | \$0.00 | \$0.00 | \$0.00 | \$0.00 | \$0.00 | \$0.00 |
| 38201 | GASTOS DE CEREMONIAS Y EVENTOS OFICIALES Y | \$100,000.00 | -\$100,000.00 | \$0.00 | \$0.00 | \$0.00 | \$0.00 | \$0.00 | \$0.00 | \$0.00 | \$0.00 | \$0.00 |
| | DIA DEL SERVIDOR PUBLICO | \$100,000.00 | -\$100,000.00 | \$0.00 | \$0.00 | \$0.00 | \$0.00 | \$0.00 | \$0.00 | \$0.00 | \$0.00 | \$0.00 |
| | B009 DIA DE LA SECRETARIA | | | | | | | | | | | |



Municipio de Rincón de Romos
AGUASCALIENTES

Estado del Ejercicio del Presupuesto por Proyecto / Proceso Al 31/dic./2020

Ustr: Egresos_PY
Rep

Fecha y hora de Impresión | 22/feb./2021 | 01:27 p. m.

| Objeto | Unidad Administrativa | Aprobado | Ampliaciones / (Reducciones) | Presupuesto Vigente | Comprometido | Presupuesto Disponible para Comprometer | Devengado | Comprometido o No Devengado | Presupuesto Sin Devengar | Ejercido | Pagado | Cuentas por Pagar Deuda |
|--------------------------------|--|---------------------|------------------------------|---------------------|-------------------|---|-------------------|-----------------------------|--------------------------|-------------------|-------------------|-------------------------|
| 30000 | SERVICIOS GENERALES | \$50,000.00 | -\$48,350.00 | \$1,650.00 | \$1,650.00 | \$0.00 | \$1,650.00 | \$0.00 | \$0.00 | \$1,650.00 | \$1,650.00 | \$0.00 |
| 38000 | SERVICIOS OFICIALES | \$50,000.00 | -\$48,350.00 | \$1,650.00 | \$1,650.00 | \$0.00 | \$1,650.00 | \$0.00 | \$0.00 | \$1,650.00 | \$1,650.00 | \$0.00 |
| 38200 | GASTOS DE ORDEN SOCIAL Y CULTURAL | \$50,000.00 | -\$48,350.00 | \$1,650.00 | \$1,650.00 | \$0.00 | \$1,650.00 | \$0.00 | \$0.00 | \$1,650.00 | \$1,650.00 | \$0.00 |
| 38201 | GASTOS DE CEREMONIAS Y EVENTOS OFICIALES Y | \$50,000.00 | -\$48,350.00 | \$1,650.00 | \$1,650.00 | \$0.00 | \$1,650.00 | \$0.00 | \$0.00 | \$1,650.00 | \$1,650.00 | \$0.00 |
| DIA DE LA SECRETARIA | | \$50,000.00 | -\$48,350.00 | \$1,650.00 | \$1,650.00 | \$0.00 | \$1,650.00 | \$0.00 | \$0.00 | \$1,650.00 | \$1,650.00 | \$0.00 |
| B010 POSADA NAVIDEÑA | | | | | | | | | | | | |
| 30000 | SERVICIOS GENERALES | \$100,000.00 | -\$100,000.00 | \$0.00 | \$0.00 | \$0.00 | \$0.00 | \$0.00 | \$0.00 | \$0.00 | \$0.00 | \$0.00 |
| 38000 | SERVICIOS OFICIALES | \$100,000.00 | -\$100,000.00 | \$0.00 | \$0.00 | \$0.00 | \$0.00 | \$0.00 | \$0.00 | \$0.00 | \$0.00 | \$0.00 |
| | GASTOS DE ORDEN SOCIAL Y CULTURAL | \$100,000.00 | -\$100,000.00 | \$0.00 | \$0.00 | \$0.00 | \$0.00 | \$0.00 | \$0.00 | \$0.00 | \$0.00 | \$0.00 |
| | GASTOS DE CEREMONIAS Y EVENTOS OFICIALES Y | \$100,000.00 | -\$100,000.00 | \$0.00 | \$0.00 | \$0.00 | \$0.00 | \$0.00 | \$0.00 | \$0.00 | \$0.00 | \$0.00 |
| POSADA NAVIDEÑA | | \$100,000.00 | -\$100,000.00 | \$0.00 | \$0.00 | \$0.00 | \$0.00 | \$0.00 | \$0.00 | \$0.00 | \$0.00 | \$0.00 |
| B011 DIA DEL POLICIA | | | | | | | | | | | | |
| 30000 | SERVICIOS GENERALES | \$50,000.00 | -\$50,000.00 | \$0.00 | \$0.00 | \$0.00 | \$0.00 | \$0.00 | \$0.00 | \$0.00 | \$0.00 | \$0.00 |
| 38000 | SERVICIOS OFICIALES | \$50,000.00 | -\$50,000.00 | \$0.00 | \$0.00 | \$0.00 | \$0.00 | \$0.00 | \$0.00 | \$0.00 | \$0.00 | \$0.00 |
| 38200 | GASTOS DE ORDEN SOCIAL Y CULTURAL | \$50,000.00 | -\$50,000.00 | \$0.00 | \$0.00 | \$0.00 | \$0.00 | \$0.00 | \$0.00 | \$0.00 | \$0.00 | \$0.00 |
| 38201 | GASTOS DE CEREMONIAS Y EVENTOS OFICIALES Y | \$50,000.00 | -\$50,000.00 | \$0.00 | \$0.00 | \$0.00 | \$0.00 | \$0.00 | \$0.00 | \$0.00 | \$0.00 | \$0.00 |
| DIA DEL POLICIA | | \$50,000.00 | -\$50,000.00 | \$0.00 | \$0.00 | \$0.00 | \$0.00 | \$0.00 | \$0.00 | \$0.00 | \$0.00 | \$0.00 |
| B012 VACACIONES FELICES | | | | | | | | | | | | |
| 30000 | SERVICIOS GENERALES | \$50,000.00 | -\$50,000.00 | \$0.00 | \$0.00 | \$0.00 | \$0.00 | \$0.00 | \$0.00 | \$0.00 | \$0.00 | \$0.00 |
| 38000 | SERVICIOS OFICIALES | \$50,000.00 | -\$50,000.00 | \$0.00 | \$0.00 | \$0.00 | \$0.00 | \$0.00 | \$0.00 | \$0.00 | \$0.00 | \$0.00 |
| 38200 | GASTOS DE ORDEN SOCIAL Y CULTURAL | \$50,000.00 | -\$50,000.00 | \$0.00 | \$0.00 | \$0.00 | \$0.00 | \$0.00 | \$0.00 | \$0.00 | \$0.00 | \$0.00 |
| 38201 | GASTOS DE CEREMONIAS Y EVENTOS OFICIALES Y | \$50,000.00 | -\$50,000.00 | \$0.00 | \$0.00 | \$0.00 | \$0.00 | \$0.00 | \$0.00 | \$0.00 | \$0.00 | \$0.00 |
| VACACIONES FELICES | | \$50,000.00 | -\$50,000.00 | \$0.00 | \$0.00 | \$0.00 | \$0.00 | \$0.00 | \$0.00 | \$0.00 | \$0.00 | \$0.00 |
| B013 DIA DEL MAESTRO | | | | | | | | | | | | |
| 40000 | TRANSFERENCIAS, ASIGNACIONES, SUBSIDIO | \$450,000.00 | -\$450,000.00 | \$0.00 | \$0.00 | \$0.00 | \$0.00 | \$0.00 | \$0.00 | \$0.00 | \$0.00 | \$0.00 |
| 44000 | AYUDAS SOCIALES | \$450,000.00 | -\$450,000.00 | \$0.00 | \$0.00 | \$0.00 | \$0.00 | \$0.00 | \$0.00 | \$0.00 | \$0.00 | \$0.00 |
| 44500 | AYUDAS SOCIALES A INSTITUCIONES SIN FINES DE | \$450,000.00 | -\$450,000.00 | \$0.00 | \$0.00 | \$0.00 | \$0.00 | \$0.00 | \$0.00 | \$0.00 | \$0.00 | \$0.00 |



Municipio de Rincón de Romos
AGUASCALIENTES

Estado del Ejercicio del Presupuesto por Proyecto / Proceso Al 31/dic./2020

Fecha y 22/feb./2021

hora de Impresión | 01:27 p. m.

Utr: EMBIÓN DE ROMOS
Rap: Egresos_PY

| Objeto | Unidad Administrativa | Aprobado | Ampliaciones / (Reducciones) | Presupuesto Vigente | Comprometido | Presupuesto Disponible para Comprometer | Devengado | Comprometid o No Devengado | Presupuesto Sin Devengar | Ejercido | Pagado | Cuentas por Pagar Deuda |
|--------|---|---------------------|------------------------------|---------------------|--------------------|---|--------------------|----------------------------|--------------------------|--------------------|--------------------|-------------------------|
| 44501 | AYUDAS A SINDICATOS | \$450,000.00 | -\$450,000.00 | \$0.00 | \$0.00 | \$0.00 | \$0.00 | \$0.00 | \$0.00 | \$0.00 | \$0.00 | \$0.00 |
| | DIA DEL MAESTRO | \$450,000.00 | -\$450,000.00 | \$0.00 | \$0.00 | \$0.00 | \$0.00 | \$0.00 | \$0.00 | \$0.00 | \$0.00 | \$0.00 |
| | B014 TARDES CULTURALES | | | | | | | | | | | |
| 30000 | SERVICIOS GENERALES | \$50,000.00 | -\$38,400.00 | \$11,600.00 | \$11,600.00 | \$0.00 | \$11,600.00 | \$0.00 | \$0.00 | \$11,600.00 | \$11,600.00 | \$0.00 |
| 38000 | SERVICIOS OFICIALES | \$50,000.00 | -\$38,400.00 | \$11,600.00 | \$11,600.00 | \$0.00 | \$11,600.00 | \$0.00 | \$0.00 | \$11,600.00 | \$11,600.00 | \$0.00 |
| 38200 | GASTOS DE ORDEN SOCIAL Y CULTURAL | \$50,000.00 | -\$38,400.00 | \$11,600.00 | \$11,600.00 | \$0.00 | \$11,600.00 | \$0.00 | \$0.00 | \$11,600.00 | \$11,600.00 | \$0.00 |
| 38201 | GASTOS DE CEREMONIAS Y EVENTOS OFICIALES Y | \$50,000.00 | -\$38,400.00 | \$11,600.00 | \$11,600.00 | \$0.00 | \$11,600.00 | \$0.00 | \$0.00 | \$11,600.00 | \$11,600.00 | \$0.00 |
| | TARDES CULTURALES | \$50,000.00 | -\$38,400.00 | \$11,600.00 | \$11,600.00 | \$0.00 | \$11,600.00 | \$0.00 | \$0.00 | \$11,600.00 | \$11,600.00 | \$0.00 |
| | B015 ANIVERSARIO DE LA FUNDACION DEL MUNICIPIO | | | | | | | | | | | |
| 30000 | SERVICIOS GENERALES | \$200,000.00 | -\$168,000.00 | \$32,000.00 | \$32,000.00 | \$0.00 | \$32,000.00 | \$0.00 | \$0.00 | \$32,000.00 | \$32,000.00 | \$0.00 |
| 38000 | SERVICIOS OFICIALES | \$200,000.00 | -\$168,000.00 | \$32,000.00 | \$32,000.00 | \$0.00 | \$32,000.00 | \$0.00 | \$0.00 | \$32,000.00 | \$32,000.00 | \$0.00 |
| 38200 | GASTOS DE ORDEN SOCIAL Y CULTURAL | \$200,000.00 | -\$168,000.00 | \$32,000.00 | \$32,000.00 | \$0.00 | \$32,000.00 | \$0.00 | \$0.00 | \$32,000.00 | \$32,000.00 | \$0.00 |
| 38201 | GASTOS DE CEREMONIAS Y EVENTOS OFICIALES Y | \$200,000.00 | -\$168,000.00 | \$32,000.00 | \$32,000.00 | \$0.00 | \$32,000.00 | \$0.00 | \$0.00 | \$32,000.00 | \$32,000.00 | \$0.00 |
| | ANIVERSARIO DE LA FUNDACION DE | \$200,000.00 | -\$168,000.00 | \$32,000.00 | \$32,000.00 | \$0.00 | \$32,000.00 | \$0.00 | \$0.00 | \$32,000.00 | \$32,000.00 | \$0.00 |
| | B016 RINCON DE CALAVERAS | | | | | | | | | | | |
| 30000 | SERVICIOS GENERALES | \$100,000.00 | -\$100,000.00 | \$0.00 | \$0.00 | \$0.00 | \$0.00 | \$0.00 | \$0.00 | \$0.00 | \$0.00 | \$0.00 |
| 38000 | SERVICIOS OFICIALES | \$100,000.00 | -\$100,000.00 | \$0.00 | \$0.00 | \$0.00 | \$0.00 | \$0.00 | \$0.00 | \$0.00 | \$0.00 | \$0.00 |
| 38200 | GASTOS DE ORDEN SOCIAL Y CULTURAL | \$100,000.00 | -\$100,000.00 | \$0.00 | \$0.00 | \$0.00 | \$0.00 | \$0.00 | \$0.00 | \$0.00 | \$0.00 | \$0.00 |
| 38201 | GASTOS DE CEREMONIAS Y EVENTOS OFICIALES Y | \$100,000.00 | -\$100,000.00 | \$0.00 | \$0.00 | \$0.00 | \$0.00 | \$0.00 | \$0.00 | \$0.00 | \$0.00 | \$0.00 |
| | RINCON DE CALAVERAS | \$100,000.00 | -\$100,000.00 | \$0.00 | \$0.00 | \$0.00 | \$0.00 | \$0.00 | \$0.00 | \$0.00 | \$0.00 | \$0.00 |
| | B017 REHABILITACION CON EQUINOTERAPIA | | | | | | | | | | | |
| 20000 | MATERIALES Y SUMINISTROS | \$0.00 | \$66,300.00 | \$66,300.00 | \$66,300.00 | \$0.00 | \$66,300.00 | \$0.00 | \$0.00 | \$66,300.00 | \$66,300.00 | \$0.00 |
| 22000 | ALIMENTOS Y UTENSILIOS | \$0.00 | \$66,300.00 | \$66,300.00 | \$66,300.00 | \$0.00 | \$66,300.00 | \$0.00 | \$0.00 | \$66,300.00 | \$66,300.00 | \$0.00 |
| 22200 | PRODUCTOS ALIMENTICIOS PARA ANIMALES | \$0.00 | \$66,300.00 | \$66,300.00 | \$66,300.00 | \$0.00 | \$66,300.00 | \$0.00 | \$0.00 | \$66,300.00 | \$66,300.00 | \$0.00 |
| 22201 | PRODUCTOS ALIMENTICIOS PARA ANIMALES | \$0.00 | \$66,300.00 | \$66,300.00 | \$66,300.00 | \$0.00 | \$66,300.00 | \$0.00 | \$0.00 | \$66,300.00 | \$66,300.00 | \$0.00 |
| | REHABILITACION CON EQUINOTERAPIA | \$0.00 | \$66,300.00 | \$66,300.00 | \$66,300.00 | \$0.00 | \$66,300.00 | \$0.00 | \$0.00 | \$66,300.00 | \$66,300.00 | \$0.00 |



Usr: **BOGACÓN DE FIRMAS**
Rep: **Egresos_PY**

Municipio de Rincón de Romos
AGUASCALIENTES
Estado del Ejercicio del Presupuesto por Proyecto / Proceso Al 31/dic./2020

Fecha y hora de Impresión: 22/feb./2021 01:27 p. m.

| Objeto del Gasto | Unidad Administrativa | Aprobado | Ampliaciones / (Reducciones) | Presupuesto Vigente | Comprometido | Presupuesto Disponible para Comprometer | Devengado | Comprometido o No Devengado | Presupuesto Sin Devengar | Ejercido | Pagado | Cuentas por Pagar Deuda |
|---|---|-----------------------|------------------------------|------------------------|------------------------|---|------------------------|-----------------------------|--------------------------|------------------------|------------------------|-------------------------|
| C001 OBLIGACIONES DE CUMPLIMIENTO DE RESOLUCION JURISDICCIONAL | | | | | | | | | | | | |
| 10000 | SERVICIOS PERSONALES | \$4,000,000.00 | -\$3,760,890.47 | \$239,109.53 | \$239,109.53 | \$0.00 | \$239,109.53 | \$0.00 | \$0.00 | \$239,109.53 | \$239,109.53 | \$0.00 |
| 15000 | OTRAS PRESTACIONES SOCIALES Y ECONÓMICAS | \$4,000,000.00 | -\$3,760,890.47 | \$239,109.53 | \$239,109.53 | \$0.00 | \$239,109.53 | \$0.00 | \$0.00 | \$239,109.53 | \$239,109.53 | \$0.00 |
| 15200 | INDEMNIZACIONES | \$4,000,000.00 | -\$3,760,890.47 | \$239,109.53 | \$239,109.53 | \$0.00 | \$239,109.53 | \$0.00 | \$0.00 | \$239,109.53 | \$239,109.53 | \$0.00 |
| 15201 | INDEMNIZACIONES POR RETIRO | \$4,000,000.00 | -\$3,760,890.47 | \$239,109.53 | \$239,109.53 | \$0.00 | \$239,109.53 | \$0.00 | \$0.00 | \$239,109.53 | \$239,109.53 | \$0.00 |
| OBLIGACIONES DE CUMPLIMIENTO L | | \$4,000,000.00 | -\$3,760,890.47 | \$239,109.53 | \$239,109.53 | \$0.00 | \$239,109.53 | \$0.00 | \$0.00 | \$239,109.53 | \$239,109.53 | \$0.00 |
| D001 PÉNSIONES Y JUBILACIONES | | | | | | | | | | | | |
| SERVICIOS PERSONALES | | \$4,400,000.00 | \$2,918,455.90 | \$7,318,455.90 | \$7,318,455.90 | \$0.00 | \$7,318,455.90 | \$0.00 | \$0.00 | \$7,318,455.90 | \$7,318,455.90 | \$0.00 |
| SEGURIDAD SOCIAL | | \$3,800,000.00 | \$2,987,895.86 | \$6,787,895.86 | \$6,787,895.86 | \$0.00 | \$6,787,895.86 | \$0.00 | \$0.00 | \$6,787,895.86 | \$6,787,895.86 | \$0.00 |
| 14100 | APORTACIONES DE SEGURIDAD SOCIAL | \$2,900,000.00 | \$3,092,319.45 | \$5,992,319.45 | \$5,992,319.45 | \$0.00 | \$5,992,319.45 | \$0.00 | \$0.00 | \$5,992,319.45 | \$5,992,319.45 | \$0.00 |
| 14103 | FONDO DE PRESTACIONES ECONÓMICAS | \$2,900,000.00 | \$3,092,319.45 | \$5,992,319.45 | \$5,992,319.45 | \$0.00 | \$5,992,319.45 | \$0.00 | \$0.00 | \$5,992,319.45 | \$5,992,319.45 | \$0.00 |
| 14200 | APORTACIONES A FONDOS DE VIVIENDA | \$400,000.00 | -\$28,731.84 | \$371,268.16 | \$371,268.16 | \$0.00 | \$371,268.16 | \$0.00 | \$0.00 | \$371,268.16 | \$371,268.16 | \$0.00 |
| 14203 | APORTACIONES A FONDOS DE VIVIENDA ISSSSPEA | \$400,000.00 | -\$28,731.84 | \$371,268.16 | \$371,268.16 | \$0.00 | \$371,268.16 | \$0.00 | \$0.00 | \$371,268.16 | \$371,268.16 | \$0.00 |
| 14300 | APORTACIONES AL SISTEMA PARA EL RETIRO | \$500,000.00 | -\$75,691.75 | \$424,308.25 | \$424,308.25 | \$0.00 | \$424,308.25 | \$0.00 | \$0.00 | \$424,308.25 | \$424,308.25 | \$0.00 |
| 14302 | CUOTAS PARA EL SISTEMA DE AHORRO PARA EL RI | \$500,000.00 | -\$75,691.75 | \$424,308.25 | \$424,308.25 | \$0.00 | \$424,308.25 | \$0.00 | \$0.00 | \$424,308.25 | \$424,308.25 | \$0.00 |
| 15000 | OTRAS PRESTACIONES SOCIALES Y ECONÓMICAS | \$600,000.00 | -\$69,439.96 | \$530,560.04 | \$530,560.04 | \$0.00 | \$530,560.04 | \$0.00 | \$0.00 | \$530,560.04 | \$530,560.04 | \$0.00 |
| 15100 | CUOTAS PARA EL FONDO DE AHORRO Y FONDO DE | \$600,000.00 | -\$69,439.96 | \$530,560.04 | \$530,560.04 | \$0.00 | \$530,560.04 | \$0.00 | \$0.00 | \$530,560.04 | \$530,560.04 | \$0.00 |
| 15101 | FONDO DE AHORRO | \$600,000.00 | -\$69,439.96 | \$530,560.04 | \$530,560.04 | \$0.00 | \$530,560.04 | \$0.00 | \$0.00 | \$530,560.04 | \$530,560.04 | \$0.00 |
| 40000 | TRANSFERENCIAS, ASIGNACIONES, SUBSIDIO | \$3,000,000.00 | \$2,736,623.09 | \$5,736,623.09 | \$5,736,623.09 | \$0.00 | \$5,736,623.09 | \$0.00 | \$0.00 | \$5,736,623.09 | \$5,736,623.09 | \$0.00 |
| 45000 | PENSIONES Y JUBILACIONES | \$3,000,000.00 | \$2,736,623.09 | \$5,736,623.09 | \$5,736,623.09 | \$0.00 | \$5,736,623.09 | \$0.00 | \$0.00 | \$5,736,623.09 | \$5,736,623.09 | \$0.00 |
| 45100 | PENSIONES | \$3,000,000.00 | \$2,736,623.09 | \$5,736,623.09 | \$5,736,623.09 | \$0.00 | \$5,736,623.09 | \$0.00 | \$0.00 | \$5,736,623.09 | \$5,736,623.09 | \$0.00 |
| 45101 | PENSIONES | \$3,000,000.00 | \$2,736,623.09 | \$5,736,623.09 | \$5,736,623.09 | \$0.00 | \$5,736,623.09 | \$0.00 | \$0.00 | \$5,736,623.09 | \$5,736,623.09 | \$0.00 |
| PENSIONES Y JUBILACIONES | | \$7,400,000.00 | \$5,655,078.99 | \$13,055,078.99 | \$13,055,078.99 | \$0.00 | \$13,055,078.99 | \$0.00 | \$0.00 | \$13,055,078.99 | \$13,055,078.99 | \$0.00 |
| D002 APORTACIONES DE SEGURIDAD SOCIAL 2009,2010,2011 | | | | | | | | | | | | |
| 30000 | SERVICIOS GENERALES | \$0.00 | \$5,425,649.90 | \$5,425,649.90 | \$5,425,649.90 | \$0.00 | \$5,425,649.90 | \$0.00 | \$0.00 | \$5,425,649.90 | \$5,425,649.90 | \$0.00 |
| 39000 | OTROS SERVICIOS GENERALES | \$0.00 | \$5,425,649.90 | \$5,425,649.90 | \$5,425,649.90 | \$0.00 | \$5,425,649.90 | \$0.00 | \$0.00 | \$5,425,649.90 | \$5,425,649.90 | \$0.00 |
| 39400 | SENTENCIAS Y RESOLUCIONES POR AUTORIDAD C | \$0.00 | \$5,425,649.90 | \$5,425,649.90 | \$5,425,649.90 | \$0.00 | \$5,425,649.90 | \$0.00 | \$0.00 | \$5,425,649.90 | \$5,425,649.90 | \$0.00 |
| 39401 | SENTENCIAS Y RESOLUCIONES POR AUTORIDAD C | \$0.00 | \$5,425,649.90 | \$5,425,649.90 | \$5,425,649.90 | \$0.00 | \$5,425,649.90 | \$0.00 | \$0.00 | \$5,425,649.90 | \$5,425,649.90 | \$0.00 |



Municipio de Rincón de Romos
AGUASCALIENTES

Estado del Ejercicio del Presupuesto por Proyecto / Proceso Al 31/dic./2020

Fecha y 22/feb./2021

hora de Impresión 01:27 p. m.

Usr: Egresos_PY
Rep:

| Objeto del Gasto | Unidad Administrativa | Aprobado | Ampliaciones / (Reducciones) | Presupuesto Vigente | Comprometido | Presupuesto Disponible para Comprometer | Devengado | Comprometid o No Devengado | Presupuesto Sin Devengar | Ejercido | Pagado | Cuentas por Pagar Deuda |
|--|--|----------------|------------------------------|---------------------|----------------|---|----------------|----------------------------|--------------------------|----------------|----------------|-------------------------|
| APORTACIONES DE SEGURIDAD SOC | | | | | | | | | | | | |
| | | \$0.00 | \$5,425,649.90 | \$5,425,649.90 | \$5,425,649.90 | \$0.00 | \$5,425,649.90 | \$0.00 | \$0.00 | \$5,425,649.90 | \$5,425,649.90 | \$0.00 |
| E001 APORTACIONES DE SEGURIDAD SOCIAL | | | | | | | | | | | | |
| 10000 | SERVICIOS PERSONALES | \$5,800,000.00 | -\$2,099,320.79 | \$3,700,679.21 | \$3,700,679.21 | \$0.00 | \$3,700,679.21 | \$0.00 | \$0.00 | \$3,700,679.21 | \$3,700,679.21 | \$0.00 |
| 14000 | SEGURIDAD SOCIAL | \$5,800,000.00 | -\$2,107,290.79 | \$3,492,709.21 | \$3,492,709.21 | \$0.00 | \$3,492,709.21 | \$0.00 | \$0.00 | \$3,492,709.21 | \$3,492,709.21 | \$0.00 |
| 14100 | APORTACIONES DE SEGURIDAD SOCIAL | \$5,800,000.00 | -\$2,107,290.79 | \$3,492,709.21 | \$3,492,709.21 | \$0.00 | \$3,492,709.21 | \$0.00 | \$0.00 | \$3,492,709.21 | \$3,492,709.21 | \$0.00 |
| 14101 | CUOTAS AL IMSS | \$5,800,000.00 | -\$2,107,290.79 | \$3,492,709.21 | \$3,492,709.21 | \$0.00 | \$3,492,709.21 | \$0.00 | \$0.00 | \$3,492,709.21 | \$3,492,709.21 | \$0.00 |
| 15000 | OTRAS PRESTACIONES SOCIALES Y ECONÓMICAS | \$200,000.00 | \$7,970.00 | \$207,970.00 | \$207,970.00 | \$0.00 | \$207,970.00 | \$0.00 | \$0.00 | \$207,970.00 | \$207,970.00 | \$0.00 |
| 15900 | OTRAS PRESTACIONES SOCIALES Y ECONÓMICAS | \$200,000.00 | \$7,970.00 | \$207,970.00 | \$207,970.00 | \$0.00 | \$207,970.00 | \$0.00 | \$0.00 | \$207,970.00 | \$207,970.00 | \$0.00 |
| | SERVICIOS DE ESTANCIA DE BIENESTAR INFANTIL | \$200,000.00 | \$7,970.00 | \$207,970.00 | \$207,970.00 | \$0.00 | \$207,970.00 | \$0.00 | \$0.00 | \$207,970.00 | \$207,970.00 | \$0.00 |
| APORTACIONES DE SEGURIDAD SOC | | \$5,800,000.00 | -\$2,099,320.79 | \$3,700,679.21 | \$3,700,679.21 | \$0.00 | \$3,700,679.21 | \$0.00 | \$0.00 | \$3,700,679.21 | \$3,700,679.21 | \$0.00 |
| F001 INFORME DE GOBIERNO | | | | | | | | | | | | |
| 30000 | SERVICIOS GENERALES | \$200,000.00 | -\$41,610.51 | \$158,389.49 | \$158,389.49 | \$0.00 | \$158,389.49 | \$0.00 | \$0.00 | \$158,389.49 | \$158,389.49 | \$0.00 |
| 38000 | SERVICIOS OFICIALES | \$200,000.00 | -\$41,610.51 | \$158,389.49 | \$158,389.49 | \$0.00 | \$158,389.49 | \$0.00 | \$0.00 | \$158,389.49 | \$158,389.49 | \$0.00 |
| 38200 | GASTOS DE ORDEN SOCIAL Y CULTURAL | \$200,000.00 | -\$41,610.51 | \$158,389.49 | \$158,389.49 | \$0.00 | \$158,389.49 | \$0.00 | \$0.00 | \$158,389.49 | \$158,389.49 | \$0.00 |
| 38201 | GASTOS DE CEREMONIAS Y EVENTOS OFICIALES Y | \$200,000.00 | -\$41,610.51 | \$158,389.49 | \$158,389.49 | \$0.00 | \$158,389.49 | \$0.00 | \$0.00 | \$158,389.49 | \$158,389.49 | \$0.00 |
| INFORME DE GOBIERNO | | \$200,000.00 | -\$41,610.51 | \$158,389.49 | \$158,389.49 | \$0.00 | \$158,389.49 | \$0.00 | \$0.00 | \$158,389.49 | \$158,389.49 | \$0.00 |
| G001 AYUDAS Y SUBSIDIOS | | | | | | | | | | | | |
| 40000 | TRANSFERENCIAS, ASIGNACIONES, SUBSIDIO | \$150,000.00 | -\$88,056.00 | \$61,944.00 | \$61,944.00 | \$0.00 | \$61,944.00 | \$0.00 | \$0.00 | \$61,944.00 | \$61,944.00 | \$0.00 |
| 44000 | AYUDAS SOCIALES | \$150,000.00 | -\$88,056.00 | \$61,944.00 | \$61,944.00 | \$0.00 | \$61,944.00 | \$0.00 | \$0.00 | \$61,944.00 | \$61,944.00 | \$0.00 |
| 44200 | BECAS Y OTRAS AYUDAS PARA PROGRAMAS DE CA | \$70,000.00 | -\$9,056.00 | \$61,944.00 | \$61,944.00 | \$0.00 | \$61,944.00 | \$0.00 | \$0.00 | \$61,944.00 | \$61,944.00 | \$0.00 |
| 44201 | BECAS Y OTRAS AYUDAS PARA PROGRAMAS DE CA | \$45,000.00 | -\$45,000.00 | \$0.00 | \$0.00 | \$0.00 | \$0.00 | \$0.00 | \$0.00 | \$0.00 | \$0.00 | \$0.00 |
| 44202 | PREMIOS, ESTIMULOS, RECOMPENSAS, BECAS Y SE | \$25,000.00 | \$36,944.00 | \$61,944.00 | \$61,944.00 | \$0.00 | \$61,944.00 | \$0.00 | \$0.00 | \$61,944.00 | \$61,944.00 | \$0.00 |
| 44500 | AYUDAS SOCIALES A INSTITUCIONES SIN FINES DE | \$80,000.00 | -\$80,000.00 | \$0.00 | \$0.00 | \$0.00 | \$0.00 | \$0.00 | \$0.00 | \$0.00 | \$0.00 | \$0.00 |
| 44501 | AYUDAS A SINDICATOS | \$80,000.00 | -\$80,000.00 | \$0.00 | \$0.00 | \$0.00 | \$0.00 | \$0.00 | \$0.00 | \$0.00 | \$0.00 | \$0.00 |
| AYUDAS Y SUBSIDIOS | | \$150,000.00 | -\$88,056.00 | \$61,944.00 | \$61,944.00 | \$0.00 | \$61,944.00 | \$0.00 | \$0.00 | \$61,944.00 | \$61,944.00 | \$0.00 |
| H001 SEGURIDAD E HIGIENE | | | | | | | | | | | | |
| 20000 | MATERIALES Y SUMINISTROS | \$12,000.00 | -\$12,000.00 | \$0.00 | \$0.00 | \$0.00 | \$0.00 | \$0.00 | \$0.00 | \$0.00 | \$0.00 | \$0.00 |



Usr: Egresos_PY
Rap

Municipio de Rincón de Romos
AGUASCALIENTES
Estado del Ejercicio del Presupuesto por Proyecto / Proceso Al 31/dic./2020

Fecha y hora de Impresión | 22/feb./2021 | 01:27 p. m.

| Objeto del Gasto | Unidad Administrativa | Aprobado | Ampliaciones / (Reducciones) | Presupuesto Vigente | Comprometido | Presupuesto Disponible para Comprometer | Devengado | Comprometido o No Devengado | Presupuesto Sin Devengar | Ejercido | Pagado | Cuentas por Pagar Deuda |
|---------------------------------------|--|--------------------|------------------------------|---------------------|---------------------|---|---------------------|-----------------------------|--------------------------|---------------------|---------------------|-------------------------|
| 21000 | MATERIALES DE ADMINISTRACIÓN, EMISIÓN DE DOC | \$2,000.00 | -\$2,000.00 | \$0.00 | \$0.00 | \$0.00 | \$0.00 | \$0.00 | \$0.00 | \$0.00 | \$0.00 | \$0.00 |
| 21100 | MATERIALES, ÚTILES Y EQUIPOS MENORES DE OFI | \$2,000.00 | -\$2,000.00 | \$0.00 | \$0.00 | \$0.00 | \$0.00 | \$0.00 | \$0.00 | \$0.00 | \$0.00 | \$0.00 |
| 21101 | MATERIALES, ÚTILES Y EQUIPOS MENORES DE OFI | \$2,000.00 | -\$2,000.00 | \$0.00 | \$0.00 | \$0.00 | \$0.00 | \$0.00 | \$0.00 | \$0.00 | \$0.00 | \$0.00 |
| 29000 | HERRAMIENTAS, REFACCIONES Y ACCESORIOS MEN | \$10,000.00 | -\$10,000.00 | \$0.00 | \$0.00 | \$0.00 | \$0.00 | \$0.00 | \$0.00 | \$0.00 | \$0.00 | \$0.00 |
| 29900 | REFACCIONES Y ACCESORIOS MENORES OTROS BI | \$10,000.00 | -\$10,000.00 | \$0.00 | \$0.00 | \$0.00 | \$0.00 | \$0.00 | \$0.00 | \$0.00 | \$0.00 | \$0.00 |
| 29901 | REFACCIONES Y ACCESORIOS MENORES OTROS BI | \$10,000.00 | -\$10,000.00 | \$0.00 | \$0.00 | \$0.00 | \$0.00 | \$0.00 | \$0.00 | \$0.00 | \$0.00 | \$0.00 |
| SEGURIDAD E HIGIENE | | \$12,000.00 | -\$12,000.00 | \$0.00 | \$0.00 | \$0.00 | \$0.00 | \$0.00 | \$0.00 | \$0.00 | \$0.00 | \$0.00 |
| H002 LIMPIEMOS NUESTRO ENTORNO | | | | | | | | | | | | |
| SERVICIOS GENERALES | | \$15,000.00 | -\$15,000.00 | \$0.00 | \$0.00 | \$0.00 | \$0.00 | \$0.00 | \$0.00 | \$0.00 | \$0.00 | \$0.00 |
| SERVICIOS OFICIALES | | \$15,000.00 | -\$15,000.00 | \$0.00 | \$0.00 | \$0.00 | \$0.00 | \$0.00 | \$0.00 | \$0.00 | \$0.00 | \$0.00 |
| 38200 | GASTOS DE ORDEN SOCIAL Y CULTURAL | \$15,000.00 | -\$15,000.00 | \$0.00 | \$0.00 | \$0.00 | \$0.00 | \$0.00 | \$0.00 | \$0.00 | \$0.00 | \$0.00 |
| 38201 | GASTOS DE CEREMONIAS Y EVENTOS OFICIALES Y | \$15,000.00 | -\$15,000.00 | \$0.00 | \$0.00 | \$0.00 | \$0.00 | \$0.00 | \$0.00 | \$0.00 | \$0.00 | \$0.00 |
| LIMPIEMOS NUESTRO ENTORNO | | \$15,000.00 | -\$15,000.00 | \$0.00 | \$0.00 | \$0.00 | \$0.00 | \$0.00 | \$0.00 | \$0.00 | \$0.00 | \$0.00 |
| H003 CONTROL SANITARIO | | | | | | | | | | | | |
| 40000 | TRANSFERENCIAS, ASIGNACIONES, SUBSIDIO | \$0.00 | \$283,816.13 | \$283,816.13 | \$283,816.13 | \$0.00 | \$283,816.13 | \$0.00 | \$0.00 | \$283,816.13 | \$283,816.13 | \$0.00 |
| 44000 | AYUDAS SOCIALES | \$0.00 | \$283,816.13 | \$283,816.13 | \$283,816.13 | \$0.00 | \$283,816.13 | \$0.00 | \$0.00 | \$283,816.13 | \$283,816.13 | \$0.00 |
| 44100 | AYUDAS SOCIALES A PERSONAS | \$0.00 | \$283,816.13 | \$283,816.13 | \$283,816.13 | \$0.00 | \$283,816.13 | \$0.00 | \$0.00 | \$283,816.13 | \$283,816.13 | \$0.00 |
| 44103 | AYUDAS A LA POBLACIÓN VULNERABLE | \$0.00 | \$283,816.13 | \$283,816.13 | \$283,816.13 | \$0.00 | \$283,816.13 | \$0.00 | \$0.00 | \$283,816.13 | \$283,816.13 | \$0.00 |
| CONTROL SANITARIO | | \$0.00 | \$283,816.13 | \$283,816.13 | \$283,816.13 | \$0.00 | \$283,816.13 | \$0.00 | \$0.00 | \$283,816.13 | \$283,816.13 | \$0.00 |
| I001 TALLERES | | | | | | | | | | | | |
| 20000 | MATERIALES Y SUMINISTROS | \$90,000.00 | -\$90,000.00 | \$0.00 | \$0.00 | \$0.00 | \$0.00 | \$0.00 | \$0.00 | \$0.00 | \$0.00 | \$0.00 |
| 23000 | MATERIAS PRIMAS Y MATERIALES DE PRODUCCION | \$90,000.00 | -\$90,000.00 | \$0.00 | \$0.00 | \$0.00 | \$0.00 | \$0.00 | \$0.00 | \$0.00 | \$0.00 | \$0.00 |
| 23200 | INSUMOS TEXTILES ADQUIRIDOS COMO MATERIA P | \$90,000.00 | -\$90,000.00 | \$0.00 | \$0.00 | \$0.00 | \$0.00 | \$0.00 | \$0.00 | \$0.00 | \$0.00 | \$0.00 |
| 23201 | INSUMOS TEXTILES ADQUIRIDOS COMO MATERIA P | \$90,000.00 | -\$90,000.00 | \$0.00 | \$0.00 | \$0.00 | \$0.00 | \$0.00 | \$0.00 | \$0.00 | \$0.00 | \$0.00 |
| 40000 | TRANSFERENCIAS, ASIGNACIONES, SUBSIDIO | \$10,000.00 | -\$10,000.00 | \$0.00 | \$0.00 | \$0.00 | \$0.00 | \$0.00 | \$0.00 | \$0.00 | \$0.00 | \$0.00 |
| 44000 | AYUDAS SOCIALES | \$10,000.00 | -\$10,000.00 | \$0.00 | \$0.00 | \$0.00 | \$0.00 | \$0.00 | \$0.00 | \$0.00 | \$0.00 | \$0.00 |
| 44100 | AYUDAS SOCIALES A PERSONAS | \$10,000.00 | -\$10,000.00 | \$0.00 | \$0.00 | \$0.00 | \$0.00 | \$0.00 | \$0.00 | \$0.00 | \$0.00 | \$0.00 |
| 44103 | AYUDAS A LA POBLACIÓN VULNERABLE | \$10,000.00 | -\$10,000.00 | \$0.00 | \$0.00 | \$0.00 | \$0.00 | \$0.00 | \$0.00 | \$0.00 | \$0.00 | \$0.00 |



Municipio de Rincón de Romos
AGUASCALIENTES

Estado del Ejercicio del Presupuesto por Proyecto / Proceso Al 31/dic./2020

Fecha y 22/feb./2021

hora de Impresión | 01:27 p. m.

Usr: Egresos_PY
Rep:

| Unidad Administrativa | Aprobado | Ampliaciones / (Reducciones) | Presupuesto Vigente | Comprometido | Presupuesto Disponible para Comprometer | Devengado | Comprometido o No Devengado | Presupuesto Sin Devengar | Ejercido | Pagado | Cuentas por Pagar Deuda |
|--|--------------|------------------------------|---------------------|--------------|---|--------------|-----------------------------|--------------------------|--------------|--------------|-------------------------|
| TALLERES | \$100,000.00 | -\$100,000.00 | \$0.00 | \$0.00 | \$0.00 | \$0.00 | \$0.00 | \$0.00 | \$0.00 | \$0.00 | \$0.00 |
| 1002 REHABILITACION DE CAMINOS SACA COSECHA | | | | | | | | | | | |
| 30000 SERVICIOS GENERALES | \$50,000.00 | -\$50,000.00 | \$0.00 | \$0.00 | \$0.00 | \$0.00 | \$0.00 | \$0.00 | \$0.00 | \$0.00 | \$0.00 |
| 38000 SERVICIOS OFICIALES | \$50,000.00 | -\$50,000.00 | \$0.00 | \$0.00 | \$0.00 | \$0.00 | \$0.00 | \$0.00 | \$0.00 | \$0.00 | \$0.00 |
| 38200 GASTOS DE ORDEN SOCIAL Y CULTURAL | \$50,000.00 | -\$50,000.00 | \$0.00 | \$0.00 | \$0.00 | \$0.00 | \$0.00 | \$0.00 | \$0.00 | \$0.00 | \$0.00 |
| 38201 GASTOS DE CEREMONIAS Y EVENTOS OFICIALES Y | \$50,000.00 | -\$50,000.00 | \$0.00 | \$0.00 | \$0.00 | \$0.00 | \$0.00 | \$0.00 | \$0.00 | \$0.00 | \$0.00 |
| 40000 TRANSFERENCIAS, ASIGNACIONES, SUBSIDIO | \$0.00 | \$49,900.17 | \$49,900.17 | \$49,900.17 | \$0.00 | \$49,900.17 | \$0.00 | \$0.00 | \$49,900.17 | \$49,900.17 | \$0.00 |
| 44000 AYUDAS SOCIALES | \$0.00 | \$49,900.17 | \$49,900.17 | \$49,900.17 | \$0.00 | \$49,900.17 | \$0.00 | \$0.00 | \$49,900.17 | \$49,900.17 | \$0.00 |
| AYUDAS SOCIALES A PERSONAS | \$0.00 | \$49,900.17 | \$49,900.17 | \$49,900.17 | \$0.00 | \$49,900.17 | \$0.00 | \$0.00 | \$49,900.17 | \$49,900.17 | \$0.00 |
| AYUDAS A LA POBLACION VULNERABLE | \$0.00 | \$49,900.17 | \$49,900.17 | \$49,900.17 | \$0.00 | \$49,900.17 | \$0.00 | \$0.00 | \$49,900.17 | \$49,900.17 | \$0.00 |
| REHABILITACION DE CAMINOS SACA | \$50,000.00 | -\$99,833.83 | \$49,900.17 | \$49,900.17 | \$0.00 | \$49,900.17 | \$0.00 | \$0.00 | \$49,900.17 | \$49,900.17 | \$0.00 |
| 1003 FOMENTAR EL USO DE LA SEMILLA A PRODUCTORES | | | | | | | | | | | |
| 30000 SERVICIOS GENERALES | \$100,000.00 | -\$100,000.00 | \$0.00 | \$0.00 | \$0.00 | \$0.00 | \$0.00 | \$0.00 | \$0.00 | \$0.00 | \$0.00 |
| 38000 SERVICIOS OFICIALES | \$100,000.00 | -\$100,000.00 | \$0.00 | \$0.00 | \$0.00 | \$0.00 | \$0.00 | \$0.00 | \$0.00 | \$0.00 | \$0.00 |
| 38200 GASTOS DE ORDEN SOCIAL Y CULTURAL | \$100,000.00 | -\$100,000.00 | \$0.00 | \$0.00 | \$0.00 | \$0.00 | \$0.00 | \$0.00 | \$0.00 | \$0.00 | \$0.00 |
| 38201 GASTOS DE CEREMONIAS Y EVENTOS OFICIALES Y | \$100,000.00 | -\$100,000.00 | \$0.00 | \$0.00 | \$0.00 | \$0.00 | \$0.00 | \$0.00 | \$0.00 | \$0.00 | \$0.00 |
| 80000 PARTICIPACIONES Y APORTACIONES | \$300,000.00 | -\$6,650.00 | \$293,350.00 | \$293,350.00 | \$0.00 | \$293,350.00 | \$0.00 | \$0.00 | \$293,350.00 | \$293,350.00 | \$0.00 |
| 85000 CONVENIOS | \$300,000.00 | -\$6,650.00 | \$293,350.00 | \$293,350.00 | \$0.00 | \$293,350.00 | \$0.00 | \$0.00 | \$293,350.00 | \$293,350.00 | \$0.00 |
| 85100 CONVENIOS DE REASIGNACION | \$300,000.00 | -\$6,650.00 | \$293,350.00 | \$293,350.00 | \$0.00 | \$293,350.00 | \$0.00 | \$0.00 | \$293,350.00 | \$293,350.00 | \$0.00 |
| 85101 CONVENIOS DE REASIGNACION | \$300,000.00 | -\$6,650.00 | \$293,350.00 | \$293,350.00 | \$0.00 | \$293,350.00 | \$0.00 | \$0.00 | \$293,350.00 | \$293,350.00 | \$0.00 |
| FOMENTAR EL USO DE LA SEMILLA / | \$400,000.00 | -\$106,650.00 | \$293,350.00 | \$293,350.00 | \$0.00 | \$293,350.00 | \$0.00 | \$0.00 | \$293,350.00 | \$293,350.00 | \$0.00 |
| 1004 AUMENTAR LA CAPTACION E INFILTRACION DE AGUA | | | | | | | | | | | |
| 30000 SERVICIOS GENERALES | \$100,000.00 | -\$100,000.00 | \$0.00 | \$0.00 | \$0.00 | \$0.00 | \$0.00 | \$0.00 | \$0.00 | \$0.00 | \$0.00 |
| 38000 SERVICIOS OFICIALES | \$100,000.00 | -\$100,000.00 | \$0.00 | \$0.00 | \$0.00 | \$0.00 | \$0.00 | \$0.00 | \$0.00 | \$0.00 | \$0.00 |
| 38200 GASTOS DE ORDEN SOCIAL Y CULTURAL | \$100,000.00 | -\$100,000.00 | \$0.00 | \$0.00 | \$0.00 | \$0.00 | \$0.00 | \$0.00 | \$0.00 | \$0.00 | \$0.00 |
| 38201 GASTOS DE CEREMONIAS Y EVENTOS OFICIALES Y | \$100,000.00 | -\$100,000.00 | \$0.00 | \$0.00 | \$0.00 | \$0.00 | \$0.00 | \$0.00 | \$0.00 | \$0.00 | \$0.00 |
| 80000 PARTICIPACIONES Y APORTACIONES | \$300,000.00 | -\$300,000.00 | \$0.00 | \$0.00 | \$0.00 | \$0.00 | \$0.00 | \$0.00 | \$0.00 | \$0.00 | \$0.00 |
| 85000 CONVENIOS | \$300,000.00 | -\$300,000.00 | \$0.00 | \$0.00 | \$0.00 | \$0.00 | \$0.00 | \$0.00 | \$0.00 | \$0.00 | \$0.00 |



Utr: Rincón de Romos
Rep: Egresos_PY

Municipio de Rincón de Romos
AGUASCALIENTES
Estado del Ejercicio del Presupuesto por Proyecto / Proceso Al 31/dic./2020

Fecha y hora de Impresión | 22/feb./2021 | 01:27 p. m.

| Objeto del Gasto | Unidad Administrativa | Aprobado | Ampliaciones / (Reducciones) | Presupuesto Vigente | Comprometido | Presupuesto Disponible para Comprometer | Devengado | Comprometido o No Devengado | Presupuesto Sin Devengar | Ejercido | Pagado | Cuentas por Pagar Deuda |
|--|--|---------------------|------------------------------|---------------------|--------------------|---|--------------------|-----------------------------|--------------------------|--------------------|--------------------|-------------------------|
| 85100 | CONVENIOS DE REASIGNACIÓN | \$300,000.00 | -\$300,000.00 | \$0.00 | \$0.00 | \$0.00 | \$0.00 | \$0.00 | \$0.00 | \$0.00 | \$0.00 | \$0.00 |
| 85101 | CONVENIOS DE REASIGNACIÓN | \$300,000.00 | -\$300,000.00 | \$0.00 | \$0.00 | \$0.00 | \$0.00 | \$0.00 | \$0.00 | \$0.00 | \$0.00 | \$0.00 |
| AUMENTAR LA CAPTACION E INFILTR | | \$400,000.00 | -\$400,000.00 | \$0.00 | \$0.00 | \$0.00 | \$0.00 | \$0.00 | \$0.00 | \$0.00 | \$0.00 | \$0.00 |
| I005 PROMOVER LA RENTABILIDAD EN EL CAMPO | | | | | | | | | | | | |
| 30000 | SERVICIOS GENERALES | \$50,000.00 | -\$50,000.00 | \$0.00 | \$0.00 | \$0.00 | \$0.00 | \$0.00 | \$0.00 | \$0.00 | \$0.00 | \$0.00 |
| 38000 | SERVICIOS OFICIALES | \$50,000.00 | -\$50,000.00 | \$0.00 | \$0.00 | \$0.00 | \$0.00 | \$0.00 | \$0.00 | \$0.00 | \$0.00 | \$0.00 |
| 38200 | GASTOS DE ORDEN SOCIAL Y CULTURAL | \$50,000.00 | -\$50,000.00 | \$0.00 | \$0.00 | \$0.00 | \$0.00 | \$0.00 | \$0.00 | \$0.00 | \$0.00 | \$0.00 |
| 38201 | GASTOS DE CEREMONIAS Y EVENTOS OFICIALES Y | \$50,000.00 | -\$50,000.00 | \$0.00 | \$0.00 | \$0.00 | \$0.00 | \$0.00 | \$0.00 | \$0.00 | \$0.00 | \$0.00 |
| PARTICIPACIONES Y APORTACIONES | | \$200,000.00 | -\$200,000.00 | \$0.00 | \$0.00 | \$0.00 | \$0.00 | \$0.00 | \$0.00 | \$0.00 | \$0.00 | \$0.00 |
| CONVENIOS | | \$200,000.00 | -\$200,000.00 | \$0.00 | \$0.00 | \$0.00 | \$0.00 | \$0.00 | \$0.00 | \$0.00 | \$0.00 | \$0.00 |
| 85100 | CONVENIOS DE REASIGNACIÓN | \$200,000.00 | -\$200,000.00 | \$0.00 | \$0.00 | \$0.00 | \$0.00 | \$0.00 | \$0.00 | \$0.00 | \$0.00 | \$0.00 |
| 85101 | CONVENIOS DE REASIGNACIÓN | \$200,000.00 | -\$200,000.00 | \$0.00 | \$0.00 | \$0.00 | \$0.00 | \$0.00 | \$0.00 | \$0.00 | \$0.00 | \$0.00 |
| PROMOVER LA RENTABILIDAD EN EL | | \$250,000.00 | -\$250,000.00 | \$0.00 | \$0.00 | \$0.00 | \$0.00 | \$0.00 | \$0.00 | \$0.00 | \$0.00 | \$0.00 |
| I006 RINCON DE ROMOS EN EL ESTADO (APOYO A ARTESANOS DEL MUNICIPIO) | | | | | | | | | | | | |
| 30000 | SERVICIOS GENERALES | \$81,000.00 | -\$17,780.00 | \$63,220.00 | \$63,220.00 | \$0.00 | \$63,220.00 | \$0.00 | \$0.00 | \$63,220.00 | \$63,220.00 | \$0.00 |
| 38000 | SERVICIOS OFICIALES | \$81,000.00 | -\$17,780.00 | \$63,220.00 | \$63,220.00 | \$0.00 | \$63,220.00 | \$0.00 | \$0.00 | \$63,220.00 | \$63,220.00 | \$0.00 |
| 38200 | GASTOS DE ORDEN SOCIAL Y CULTURAL | \$81,000.00 | -\$17,780.00 | \$63,220.00 | \$63,220.00 | \$0.00 | \$63,220.00 | \$0.00 | \$0.00 | \$63,220.00 | \$63,220.00 | \$0.00 |
| 38201 | GASTOS DE CEREMONIAS Y EVENTOS OFICIALES Y | \$81,000.00 | -\$17,780.00 | \$63,220.00 | \$63,220.00 | \$0.00 | \$63,220.00 | \$0.00 | \$0.00 | \$63,220.00 | \$63,220.00 | \$0.00 |
| RINCON DE ROMOS EN EL ESTADO (| | \$81,000.00 | -\$17,780.00 | \$63,220.00 | \$63,220.00 | \$0.00 | \$63,220.00 | \$0.00 | \$0.00 | \$63,220.00 | \$63,220.00 | \$0.00 |
| I007 CAPACITACION A NUEVOS EMPRESARIOS Y ACTUALES | | | | | | | | | | | | |
| 30000 | SERVICIOS GENERALES | \$20,000.00 | -\$20,000.00 | \$0.00 | \$0.00 | \$0.00 | \$0.00 | \$0.00 | \$0.00 | \$0.00 | \$0.00 | \$0.00 |
| 38000 | SERVICIOS OFICIALES | \$20,000.00 | -\$20,000.00 | \$0.00 | \$0.00 | \$0.00 | \$0.00 | \$0.00 | \$0.00 | \$0.00 | \$0.00 | \$0.00 |
| 38200 | GASTOS DE ORDEN SOCIAL Y CULTURAL | \$20,000.00 | -\$20,000.00 | \$0.00 | \$0.00 | \$0.00 | \$0.00 | \$0.00 | \$0.00 | \$0.00 | \$0.00 | \$0.00 |
| 38201 | GASTOS DE CEREMONIAS Y EVENTOS OFICIALES Y | \$20,000.00 | -\$20,000.00 | \$0.00 | \$0.00 | \$0.00 | \$0.00 | \$0.00 | \$0.00 | \$0.00 | \$0.00 | \$0.00 |
| CAPACITACION A NUEVOS EMPRESA | | \$20,000.00 | -\$20,000.00 | \$0.00 | \$0.00 | \$0.00 | \$0.00 | \$0.00 | \$0.00 | \$0.00 | \$0.00 | \$0.00 |
| I008 EMPRENDEDOR DEL AÑO "ME ENCANTA" | | | | | | | | | | | | |
| 30000 | SERVICIOS GENERALES | \$32,000.00 | -\$32,000.00 | \$0.00 | \$0.00 | \$0.00 | \$0.00 | \$0.00 | \$0.00 | \$0.00 | \$0.00 | \$0.00 |



Usr: Egresos_PY
Rep: Egresos_PY

Municipio de Rincón de Romos
AGUASCALIENTES
Estado del Ejercicio del Presupuesto por Proyecto / Proceso Al 31/dic./2020

Fecha y hora de Impresión | 22/feb./2021 | 01:27 p. m.

| Objeto | Unidad Administrativa | Aprobado | Ampliaciones / (Reducciones) | Presupuesto Vigente | Comprometido | Presupuesto Disponible para Comprometer | Devengado | Comprometid o No Devengado | Presupuesto Sin Devengar | Ejercido | Pagado | Cuentas por Pagar Deuda |
|---|--|---------------------|------------------------------|---------------------|---------------------|---|---------------------|----------------------------|--------------------------|---------------------|---------------------|-------------------------|
| 38000 | SERVICIOS OFICIALES | \$32,000.00 | -\$32,000.00 | \$0.00 | \$0.00 | \$0.00 | \$0.00 | \$0.00 | \$0.00 | \$0.00 | \$0.00 | \$0.00 |
| 38200 | GASTOS DE ORDEN SOCIAL Y CULTURAL | \$32,000.00 | -\$32,000.00 | \$0.00 | \$0.00 | \$0.00 | \$0.00 | \$0.00 | \$0.00 | \$0.00 | \$0.00 | \$0.00 |
| 38201 | GASTOS DE CEREMONIAS Y EVENTOS OFICIALES Y | \$32,000.00 | -\$32,000.00 | \$0.00 | \$0.00 | \$0.00 | \$0.00 | \$0.00 | \$0.00 | \$0.00 | \$0.00 | \$0.00 |
| EMPRENDEDOR DEL AÑO "ME ENCA" | | \$32,000.00 | -\$32,000.00 | \$0.00 | \$0.00 | \$0.00 | \$0.00 | \$0.00 | \$0.00 | \$0.00 | \$0.00 | \$0.00 |
| I009 FERIA DE EMPLEO | | | | | | | | | | | | |
| 30000 | SERVICIOS GENERALES | \$44,000.00 | -\$43,015.00 | \$985.00 | \$985.00 | \$0.00 | \$985.00 | \$0.00 | \$0.00 | \$985.00 | \$985.00 | \$0.00 |
| 38000 | SERVICIOS OFICIALES | \$44,000.00 | -\$43,015.00 | \$985.00 | \$985.00 | \$0.00 | \$985.00 | \$0.00 | \$0.00 | \$985.00 | \$985.00 | \$0.00 |
| 38200 | GASTOS DE ORDEN SOCIAL Y CULTURAL | \$44,000.00 | -\$43,015.00 | \$985.00 | \$985.00 | \$0.00 | \$985.00 | \$0.00 | \$0.00 | \$985.00 | \$985.00 | \$0.00 |
| | GASTOS DE CEREMONIAS Y EVENTOS OFICIALES Y | \$44,000.00 | -\$43,015.00 | \$985.00 | \$985.00 | \$0.00 | \$985.00 | \$0.00 | \$0.00 | \$985.00 | \$985.00 | \$0.00 |
| FERIA DE EMPLEO | | \$44,000.00 | -\$43,015.00 | \$985.00 | \$985.00 | \$0.00 | \$985.00 | \$0.00 | \$0.00 | \$985.00 | \$985.00 | \$0.00 |
| I010 PLATILLO TIPICO "TACO FEST" | | | | | | | | | | | | |
| 30000 | SERVICIOS GENERALES | \$115,000.00 | -\$13,638.06 | \$101,361.94 | \$101,361.94 | \$0.00 | \$101,361.94 | \$0.00 | \$0.00 | \$101,361.94 | \$101,361.94 | \$0.00 |
| 38000 | SERVICIOS OFICIALES | \$115,000.00 | -\$13,638.06 | \$101,361.94 | \$101,361.94 | \$0.00 | \$101,361.94 | \$0.00 | \$0.00 | \$101,361.94 | \$101,361.94 | \$0.00 |
| 38200 | GASTOS DE ORDEN SOCIAL Y CULTURAL | \$115,000.00 | -\$13,638.06 | \$101,361.94 | \$101,361.94 | \$0.00 | \$101,361.94 | \$0.00 | \$0.00 | \$101,361.94 | \$101,361.94 | \$0.00 |
| 38201 | GASTOS DE CEREMONIAS Y EVENTOS OFICIALES Y | \$115,000.00 | -\$13,638.06 | \$101,361.94 | \$101,361.94 | \$0.00 | \$101,361.94 | \$0.00 | \$0.00 | \$101,361.94 | \$101,361.94 | \$0.00 |
| PLATILLO TIPICO "TACO FEST" | | \$115,000.00 | -\$13,638.06 | \$101,361.94 | \$101,361.94 | \$0.00 | \$101,361.94 | \$0.00 | \$0.00 | \$101,361.94 | \$101,361.94 | \$0.00 |
| I011 FESTIVAL DE LA BIRRIA | | | | | | | | | | | | |
| 30000 | SERVICIOS GENERALES | \$250,000.00 | -\$250,000.00 | \$0.00 | \$0.00 | \$0.00 | \$0.00 | \$0.00 | \$0.00 | \$0.00 | \$0.00 | \$0.00 |
| 38000 | SERVICIOS OFICIALES | \$250,000.00 | -\$250,000.00 | \$0.00 | \$0.00 | \$0.00 | \$0.00 | \$0.00 | \$0.00 | \$0.00 | \$0.00 | \$0.00 |
| 38200 | GASTOS DE ORDEN SOCIAL Y CULTURAL | \$250,000.00 | -\$250,000.00 | \$0.00 | \$0.00 | \$0.00 | \$0.00 | \$0.00 | \$0.00 | \$0.00 | \$0.00 | \$0.00 |
| 38201 | GASTOS DE CEREMONIAS Y EVENTOS OFICIALES Y | \$250,000.00 | -\$250,000.00 | \$0.00 | \$0.00 | \$0.00 | \$0.00 | \$0.00 | \$0.00 | \$0.00 | \$0.00 | \$0.00 |
| FESTIVAL DE LA BIRRIA | | \$250,000.00 | -\$250,000.00 | \$0.00 | \$0.00 | \$0.00 | \$0.00 | \$0.00 | \$0.00 | \$0.00 | \$0.00 | \$0.00 |
| I012 RINCON DEL MEZCAL | | | | | | | | | | | | |
| 30000 | SERVICIOS GENERALES | \$160,000.00 | -\$160,000.00 | \$0.00 | \$0.00 | \$0.00 | \$0.00 | \$0.00 | \$0.00 | \$0.00 | \$0.00 | \$0.00 |
| 38000 | SERVICIOS OFICIALES | \$160,000.00 | -\$160,000.00 | \$0.00 | \$0.00 | \$0.00 | \$0.00 | \$0.00 | \$0.00 | \$0.00 | \$0.00 | \$0.00 |
| 38200 | GASTOS DE ORDEN SOCIAL Y CULTURAL | \$160,000.00 | -\$160,000.00 | \$0.00 | \$0.00 | \$0.00 | \$0.00 | \$0.00 | \$0.00 | \$0.00 | \$0.00 | \$0.00 |
| 38201 | GASTOS DE CEREMONIAS Y EVENTOS OFICIALES Y | \$160,000.00 | -\$160,000.00 | \$0.00 | \$0.00 | \$0.00 | \$0.00 | \$0.00 | \$0.00 | \$0.00 | \$0.00 | \$0.00 |



Municipio de Rincón de Romos
AGUASCALIENTES

Estado del Ejercicio del Presupuesto por Proyecto / Proceso Al 31/dic./2020

Ucr: DIRECCIÓN DE PLANEACIÓN
Rep: Egresos_PY

Fecha y hora de Impresión | 02/feb./2021 | 01:27 p. m.

| Unidad Administrativa | Objeto del Gasto | Aprobado | Ampliaciones / (Reducciones) | Presupuesto Vigente | Comprometido | Presupuesto Disponible para Comprometer | Devengado | Comprometido o No Devengado | Presupuesto Sin Devengar | Ejercido | Pagado | Cuentas por Pagar Deuda |
|--|---|--------------|------------------------------|---------------------|--------------|---|--------------|-----------------------------|--------------------------|--------------|--------------|-------------------------|
| RINCON DEL MEZCAL | | \$180,000.00 | -\$180,000.00 | \$0.00 | \$0.00 | \$0.00 | \$0.00 | \$0.00 | \$0.00 | \$0.00 | \$0.00 | \$0.00 |
| I013 RINCON NAVIDEÑO | | | | | | | | | | | | |
| 30000 | SERVICIOS GENERALES | \$100,000.00 | -\$100,000.00 | \$0.00 | \$0.00 | \$0.00 | \$0.00 | \$0.00 | \$0.00 | \$0.00 | \$0.00 | \$0.00 |
| 38000 | SERVICIOS OFICIALES | \$100,000.00 | -\$100,000.00 | \$0.00 | \$0.00 | \$0.00 | \$0.00 | \$0.00 | \$0.00 | \$0.00 | \$0.00 | \$0.00 |
| 38200 | GASTOS DE ORDEN SOCIAL Y CULTURAL | \$100,000.00 | -\$100,000.00 | \$0.00 | \$0.00 | \$0.00 | \$0.00 | \$0.00 | \$0.00 | \$0.00 | \$0.00 | \$0.00 |
| 38201 | GASTOS DE CEREMONIAS Y EVENTOS OFICIALES Y | \$100,000.00 | -\$100,000.00 | \$0.00 | \$0.00 | \$0.00 | \$0.00 | \$0.00 | \$0.00 | \$0.00 | \$0.00 | \$0.00 |
| RINCON NAVIDEÑO | | \$100,000.00 | -\$100,000.00 | \$0.00 | \$0.00 | \$0.00 | \$0.00 | \$0.00 | \$0.00 | \$0.00 | \$0.00 | \$0.00 |
| I014 FERIA DEL VINO Y DEL QUESO | | | | | | | | | | | | |
| 30000 | SERVICIOS GENERALES | \$50,000.00 | -\$50,000.00 | \$0.00 | \$0.00 | \$0.00 | \$0.00 | \$0.00 | \$0.00 | \$0.00 | \$0.00 | \$0.00 |
| 38000 | SERVICIOS OFICIALES | \$50,000.00 | -\$50,000.00 | \$0.00 | \$0.00 | \$0.00 | \$0.00 | \$0.00 | \$0.00 | \$0.00 | \$0.00 | \$0.00 |
| 38200 | GASTOS DE ORDEN SOCIAL Y CULTURAL | \$50,000.00 | -\$50,000.00 | \$0.00 | \$0.00 | \$0.00 | \$0.00 | \$0.00 | \$0.00 | \$0.00 | \$0.00 | \$0.00 |
| 38201 | GASTOS DE CEREMONIAS Y EVENTOS OFICIALES Y | \$50,000.00 | -\$50,000.00 | \$0.00 | \$0.00 | \$0.00 | \$0.00 | \$0.00 | \$0.00 | \$0.00 | \$0.00 | \$0.00 |
| FERIA DEL VINO Y DEL QUESO | | \$50,000.00 | -\$50,000.00 | \$0.00 | \$0.00 | \$0.00 | \$0.00 | \$0.00 | \$0.00 | \$0.00 | \$0.00 | \$0.00 |
| I015 TALLERES DE DELEGACIONES | | | | | | | | | | | | |
| 30000 | SERVICIOS GENERALES | \$40,000.00 | -\$40,000.00 | \$0.00 | \$0.00 | \$0.00 | \$0.00 | \$0.00 | \$0.00 | \$0.00 | \$0.00 | \$0.00 |
| 38000 | SERVICIOS OFICIALES | \$40,000.00 | -\$40,000.00 | \$0.00 | \$0.00 | \$0.00 | \$0.00 | \$0.00 | \$0.00 | \$0.00 | \$0.00 | \$0.00 |
| 38200 | GASTOS DE ORDEN SOCIAL Y CULTURAL | \$40,000.00 | -\$40,000.00 | \$0.00 | \$0.00 | \$0.00 | \$0.00 | \$0.00 | \$0.00 | \$0.00 | \$0.00 | \$0.00 |
| 38201 | GASTOS DE CEREMONIAS Y EVENTOS OFICIALES Y | \$40,000.00 | -\$40,000.00 | \$0.00 | \$0.00 | \$0.00 | \$0.00 | \$0.00 | \$0.00 | \$0.00 | \$0.00 | \$0.00 |
| TALLERES DE DELEGACIONES | | \$40,000.00 | -\$40,000.00 | \$0.00 | \$0.00 | \$0.00 | \$0.00 | \$0.00 | \$0.00 | \$0.00 | \$0.00 | \$0.00 |
| I020 MODERNIZACION DE LA INFRAESTRUCTURA DE LA PRESA DEL SAUCILLO | | | | | | | | | | | | |
| 20000 | MATERIALES Y SUMINISTROS | \$0.00 | \$179,640.00 | \$179,640.00 | \$179,640.00 | \$0.00 | \$179,640.00 | \$0.00 | \$0.00 | \$179,640.00 | \$179,640.00 | \$0.00 |
| 24000 | MATERIALES Y ARTICULOS DE CONSTRUCCION Y DE | \$0.00 | \$179,640.00 | \$179,640.00 | \$179,640.00 | \$0.00 | \$179,640.00 | \$0.00 | \$0.00 | \$179,640.00 | \$179,640.00 | \$0.00 |
| 24900 | OTROS MATERIALES Y ARTICULOS DE CONSTRUCC | \$0.00 | \$179,640.00 | \$179,640.00 | \$179,640.00 | \$0.00 | \$179,640.00 | \$0.00 | \$0.00 | \$179,640.00 | \$179,640.00 | \$0.00 |
| 24901 | MATERIALES DE CONSTRUCCION | \$0.00 | \$179,640.00 | \$179,640.00 | \$179,640.00 | \$0.00 | \$179,640.00 | \$0.00 | \$0.00 | \$179,640.00 | \$179,640.00 | \$0.00 |
| 30000 | SERVICIOS GENERALES | \$0.00 | \$20,360.00 | \$20,360.00 | \$20,360.00 | \$0.00 | \$20,360.00 | \$0.00 | \$0.00 | \$20,360.00 | \$20,360.00 | \$0.00 |
| 32000 | SERVICIOS DE ARRENDAMIENTO | \$0.00 | \$18,000.00 | \$18,000.00 | \$18,000.00 | \$0.00 | \$18,000.00 | \$0.00 | \$0.00 | \$18,000.00 | \$18,000.00 | \$0.00 |
| 32600 | ARRENDAMIENTO DE MAQUINARIA, OTROS EQUIPO | \$0.00 | \$18,000.00 | \$18,000.00 | \$18,000.00 | \$0.00 | \$18,000.00 | \$0.00 | \$0.00 | \$18,000.00 | \$18,000.00 | \$0.00 |



Municipio de Rincón de Romos
AGUASCALIENTES
Estado del Ejercicio del Presupuesto por Proyecto / Proceso Al 31/dic./2020

Usu: Egresos_PY
Rep:

Fecha y hora de Impresión: 22/feb./2021 01:27 p. m.

| Objeto del Gasto | Unidad Administrativa | Aprobado | Ampliaciones / (Reducciones) | Presupuesto Vigente | Comprometido | Presupuesto Disponible para Comprometer | Devengado | Comprometid o No Devengado | Presupuesto Sin Devengar | Ejercido | Pagado | Cuentas por Pagar Deuda |
|---|---|---------------|------------------------------|---------------------|---------------------|---|---------------------|----------------------------|--------------------------|---------------------|---------------------|-------------------------|
| 32601 | ARRENDAMIENTO DE MAQUINARIA, OTROS EQUIPO | \$0.00 | \$18,000.00 | \$18,000.00 | \$18,000.00 | \$0.00 | \$18,000.00 | \$0.00 | \$0.00 | \$18,000.00 | \$18,000.00 | \$0.00 |
| 33000 | SERVICIOS PROFESIONALES, CIENTÍFICOS, TÉCNICO | \$0.00 | \$2,360.00 | \$2,360.00 | \$2,360.00 | \$0.00 | \$2,360.00 | \$0.00 | \$0.00 | \$2,360.00 | \$2,360.00 | \$0.00 |
| 33900 | SERVICIOS PROFESIONALES, CIENTÍFICOS Y TÉCNI | \$0.00 | \$2,360.00 | \$2,360.00 | \$2,360.00 | \$0.00 | \$2,360.00 | \$0.00 | \$0.00 | \$2,360.00 | \$2,360.00 | \$0.00 |
| 33901 | SERVICIOS PROFESIONALES, CIENTÍFICOS Y TÉCNI | \$0.00 | \$2,360.00 | \$2,360.00 | \$2,360.00 | \$0.00 | \$2,360.00 | \$0.00 | \$0.00 | \$2,360.00 | \$2,360.00 | \$0.00 |
| MODERNIZACION DE LA INFRAESTRU | | \$0.00 | \$200,000.00 | \$200,000.00 | \$200,000.00 | \$0.00 | \$200,000.00 | \$0.00 | \$0.00 | \$200,000.00 | \$200,000.00 | \$0.00 |
| I021 SUFICIENCIA ALIMENTICIA | | | | | | | | | | | | |
| 40000 | TRANSFERENCIAS, ASIGNACIONES, SUBSIDIO | \$0.00 | \$299,880.00 | \$299,880.00 | \$299,880.00 | \$0.00 | \$299,880.00 | \$0.00 | \$0.00 | \$299,880.00 | \$299,880.00 | \$0.00 |
| 44000 | AYUDAS SOCIALES | \$0.00 | \$299,880.00 | \$299,880.00 | \$299,880.00 | \$0.00 | \$299,880.00 | \$0.00 | \$0.00 | \$299,880.00 | \$299,880.00 | \$0.00 |
| | AYUDAS SOCIALES A PERSONAS | \$0.00 | \$299,880.00 | \$299,880.00 | \$299,880.00 | \$0.00 | \$299,880.00 | \$0.00 | \$0.00 | \$299,880.00 | \$299,880.00 | \$0.00 |
| | AYUDAS A LA POBLACION VULNERABLE | \$0.00 | \$299,880.00 | \$299,880.00 | \$299,880.00 | \$0.00 | \$299,880.00 | \$0.00 | \$0.00 | \$299,880.00 | \$299,880.00 | \$0.00 |
| SUFICIENCIA ALIMENTICIA | | \$0.00 | \$299,880.00 | \$299,880.00 | \$299,880.00 | \$0.00 | \$299,880.00 | \$0.00 | \$0.00 | \$299,880.00 | \$299,880.00 | \$0.00 |
| J001 TORNEOS, DIFERENTES DISCIPLINAS | | | | | | | | | | | | |
| 20000 | MATERIALES Y SUMINISTROS | \$60,000.00 | -\$6,339.20 | \$53,661.80 | \$53,661.80 | \$0.00 | \$53,661.80 | \$0.00 | \$0.00 | \$53,661.80 | \$53,661.80 | \$0.00 |
| 22000 | ALIMENTOS Y UTENSILIOS | \$8,000.00 | \$2,707.00 | \$10,707.00 | \$10,707.00 | \$0.00 | \$10,707.00 | \$0.00 | \$0.00 | \$10,707.00 | \$10,707.00 | \$0.00 |
| 22100 | PRODUCTOS ALIMENTICIOS PARA PERSONAS | \$8,000.00 | \$2,707.00 | \$10,707.00 | \$10,707.00 | \$0.00 | \$10,707.00 | \$0.00 | \$0.00 | \$10,707.00 | \$10,707.00 | \$0.00 |
| 22103 | ALIMENTACIÓN EN EVENTOS OFICIALES | \$8,000.00 | \$2,707.00 | \$10,707.00 | \$10,707.00 | \$0.00 | \$10,707.00 | \$0.00 | \$0.00 | \$10,707.00 | \$10,707.00 | \$0.00 |
| 27000 | VESTUARIO, BLANCOS, PRENDAS DE PROTECCIÓN Y | \$52,000.00 | -\$9,045.20 | \$42,954.80 | \$42,954.80 | \$0.00 | \$42,954.80 | \$0.00 | \$0.00 | \$42,954.80 | \$42,954.80 | \$0.00 |
| 27100 | VESTUARIO Y UNIFORMES | \$12,000.00 | -\$1,757.20 | \$10,242.80 | \$10,242.80 | \$0.00 | \$10,242.80 | \$0.00 | \$0.00 | \$10,242.80 | \$10,242.80 | \$0.00 |
| 27101 | VESTUARIO Y UNIFORMES | \$12,000.00 | -\$1,757.20 | \$10,242.80 | \$10,242.80 | \$0.00 | \$10,242.80 | \$0.00 | \$0.00 | \$10,242.80 | \$10,242.80 | \$0.00 |
| 27300 | ARTÍCULOS DEPORTIVOS | \$40,000.00 | -\$7,288.00 | \$32,712.00 | \$32,712.00 | \$0.00 | \$32,712.00 | \$0.00 | \$0.00 | \$32,712.00 | \$32,712.00 | \$0.00 |
| 27301 | ARTÍCULOS DEPORTIVOS | \$40,000.00 | -\$7,288.00 | \$32,712.00 | \$32,712.00 | \$0.00 | \$32,712.00 | \$0.00 | \$0.00 | \$32,712.00 | \$32,712.00 | \$0.00 |
| 30000 | SERVICIOS GENERALES | \$20,000.00 | -\$20,000.00 | \$0.00 | \$0.00 | \$0.00 | \$0.00 | \$0.00 | \$0.00 | \$0.00 | \$0.00 | \$0.00 |
| 39000 | OTROS SERVICIOS GENERALES | \$20,000.00 | -\$20,000.00 | \$0.00 | \$0.00 | \$0.00 | \$0.00 | \$0.00 | \$0.00 | \$0.00 | \$0.00 | \$0.00 |
| 39900 | OTROS SERVICIOS GENERALES | \$20,000.00 | -\$20,000.00 | \$0.00 | \$0.00 | \$0.00 | \$0.00 | \$0.00 | \$0.00 | \$0.00 | \$0.00 | \$0.00 |
| 39904 | INSCRIPCIONES Y ARBITRAJES | \$20,000.00 | -\$20,000.00 | \$0.00 | \$0.00 | \$0.00 | \$0.00 | \$0.00 | \$0.00 | \$0.00 | \$0.00 | \$0.00 |
| 40000 | TRANSFERENCIAS, ASIGNACIONES, SUBSIDIO | \$50,000.00 | \$61,373.12 | \$111,373.12 | \$111,373.12 | \$0.00 | \$111,373.12 | \$0.00 | \$0.00 | \$111,373.12 | \$111,373.12 | \$0.00 |
| 44000 | AYUDAS SOCIALES | \$50,000.00 | \$61,373.12 | \$111,373.12 | \$111,373.12 | \$0.00 | \$111,373.12 | \$0.00 | \$0.00 | \$111,373.12 | \$111,373.12 | \$0.00 |
| 44100 | AYUDAS SOCIALES A PERSONAS | \$50,000.00 | \$61,373.12 | \$111,373.12 | \$111,373.12 | \$0.00 | \$111,373.12 | \$0.00 | \$0.00 | \$111,373.12 | \$111,373.12 | \$0.00 |
| 44104 | GASTOS RELACIONADOS CON ACTIVIDADES CULTU | \$50,000.00 | \$61,373.12 | \$111,373.12 | \$111,373.12 | \$0.00 | \$111,373.12 | \$0.00 | \$0.00 | \$111,373.12 | \$111,373.12 | \$0.00 |



Usu: **DIRCCION DE FOMENTO**
Rep: **Egresos_PY**

Municipio de Rincón de Romos
AGUASCALIENTES
Estado del Ejercicio del Presupuesto por Proyecto / Proceso Al 31/dic./2020

Fecha y hora de Impresión | 22/feb./2021
01.27 p. m.

| Objeto del Gasto | Unidad Administrativa | Aprobado | Ampliaciones / (Reducciones) | Presupuesto Vigente | Comprometido | Presupuesto Disponible para Comprometer | Devengado | Comprometid o No Devengado | Presupuesto Sin Devengar | Ejercido | Pagado | Cuentas por Pagar Deuda |
|--|---|--------------|------------------------------|---------------------|--------------|---|--------------|----------------------------|--------------------------|--------------|--------------|-------------------------|
| TORNEOS, DIFERENTES DISCIPLINAS | | | | | | | | | | | | |
| | | \$130,000.00 | \$35,034.92 | \$165,034.92 | \$165,034.92 | \$0.00 | \$165,034.92 | \$0.00 | \$0.00 | \$165,034.92 | \$165,034.92 | \$0.00 |
| J002 ESCUELAS DE INICIACION DEPORTIVA | | | | | | | | | | | | |
| 20000 | MATERIALES Y SUMINISTROS | \$40,000.00 | -\$24,688.00 | \$15,312.00 | \$15,312.00 | \$0.00 | \$15,312.00 | \$0.00 | \$0.00 | \$15,312.00 | \$15,312.00 | \$0.00 |
| 27000 | VESTUARIO, BLANCOS, PRENDAS DE PROTECCION Y | \$40,000.00 | -\$24,688.00 | \$15,312.00 | \$15,312.00 | \$0.00 | \$15,312.00 | \$0.00 | \$0.00 | \$15,312.00 | \$15,312.00 | \$0.00 |
| 27100 | VESTUARIO Y UNIFORMES | \$10,000.00 | -\$10,000.00 | \$0.00 | \$0.00 | \$0.00 | \$0.00 | \$0.00 | \$0.00 | \$0.00 | \$0.00 | \$0.00 |
| 27101 | VESTUARIO Y UNIFORMES | \$10,000.00 | -\$10,000.00 | \$0.00 | \$0.00 | \$0.00 | \$0.00 | \$0.00 | \$0.00 | \$0.00 | \$0.00 | \$0.00 |
| 27300 | ARTÍCULOS DEPORTIVOS | \$30,000.00 | -\$14,688.00 | \$15,312.00 | \$15,312.00 | \$0.00 | \$15,312.00 | \$0.00 | \$0.00 | \$15,312.00 | \$15,312.00 | \$0.00 |
| 27301 | ARTÍCULOS DEPORTIVOS | \$30,000.00 | -\$14,688.00 | \$15,312.00 | \$15,312.00 | \$0.00 | \$15,312.00 | \$0.00 | \$0.00 | \$15,312.00 | \$15,312.00 | \$0.00 |
| | SERVICIOS GENERALES | \$15,000.00 | -\$15,000.00 | \$0.00 | \$0.00 | \$0.00 | \$0.00 | \$0.00 | \$0.00 | \$0.00 | \$0.00 | \$0.00 |
| | OTROS SERVICIOS GENERALES | \$15,000.00 | -\$15,000.00 | \$0.00 | \$0.00 | \$0.00 | \$0.00 | \$0.00 | \$0.00 | \$0.00 | \$0.00 | \$0.00 |
| 39900 | OTROS SERVICIOS GENERALES | \$15,000.00 | -\$15,000.00 | \$0.00 | \$0.00 | \$0.00 | \$0.00 | \$0.00 | \$0.00 | \$0.00 | \$0.00 | \$0.00 |
| 39904 | INSCRIPCIONES Y ARBITRAJES | \$15,000.00 | -\$15,000.00 | \$0.00 | \$0.00 | \$0.00 | \$0.00 | \$0.00 | \$0.00 | \$0.00 | \$0.00 | \$0.00 |
| | ESCUELAS DE INICIACION DEPORTIV | \$55,000.00 | -\$39,688.00 | \$15,312.00 | \$15,312.00 | \$0.00 | \$15,312.00 | \$0.00 | \$0.00 | \$15,312.00 | \$15,312.00 | \$0.00 |
| K001 CONCIENTIZACION CANINA Y FELINA | | | | | | | | | | | | |
| 30000 | SERVICIOS GENERALES | \$20,000.00 | -\$20,000.00 | \$0.00 | \$0.00 | \$0.00 | \$0.00 | \$0.00 | \$0.00 | \$0.00 | \$0.00 | \$0.00 |
| 38000 | SERVICIOS OFICIALES | \$20,000.00 | -\$20,000.00 | \$0.00 | \$0.00 | \$0.00 | \$0.00 | \$0.00 | \$0.00 | \$0.00 | \$0.00 | \$0.00 |
| 38200 | GASTOS DE ORDEN SOCIAL Y CULTURAL | \$20,000.00 | -\$20,000.00 | \$0.00 | \$0.00 | \$0.00 | \$0.00 | \$0.00 | \$0.00 | \$0.00 | \$0.00 | \$0.00 |
| 38201 | GASTOS DE CEREMONIAS Y EVENTOS OFICIALES Y | \$20,000.00 | -\$20,000.00 | \$0.00 | \$0.00 | \$0.00 | \$0.00 | \$0.00 | \$0.00 | \$0.00 | \$0.00 | \$0.00 |
| | CONCIENTIZACION CANINA Y FELINA | \$20,000.00 | -\$20,000.00 | \$0.00 | \$0.00 | \$0.00 | \$0.00 | \$0.00 | \$0.00 | \$0.00 | \$0.00 | \$0.00 |
| L001 PREVENCIÓN DE ADICCIONES | | | | | | | | | | | | |
| 30000 | SERVICIOS GENERALES | \$20,000.00 | -\$20,000.00 | \$0.00 | \$0.00 | \$0.00 | \$0.00 | \$0.00 | \$0.00 | \$0.00 | \$0.00 | \$0.00 |
| 38000 | SERVICIOS OFICIALES | \$20,000.00 | -\$20,000.00 | \$0.00 | \$0.00 | \$0.00 | \$0.00 | \$0.00 | \$0.00 | \$0.00 | \$0.00 | \$0.00 |
| 38200 | GASTOS DE ORDEN SOCIAL Y CULTURAL | \$20,000.00 | -\$20,000.00 | \$0.00 | \$0.00 | \$0.00 | \$0.00 | \$0.00 | \$0.00 | \$0.00 | \$0.00 | \$0.00 |
| 38201 | GASTOS DE CEREMONIAS Y EVENTOS OFICIALES Y | \$20,000.00 | -\$20,000.00 | \$0.00 | \$0.00 | \$0.00 | \$0.00 | \$0.00 | \$0.00 | \$0.00 | \$0.00 | \$0.00 |
| | PREVENCIÓN DE ADICCIONES | \$20,000.00 | -\$20,000.00 | \$0.00 | \$0.00 | \$0.00 | \$0.00 | \$0.00 | \$0.00 | \$0.00 | \$0.00 | \$0.00 |
| L002 PREVENCIÓN DEL SUICIDIO | | | | | | | | | | | | |
| 30000 | SERVICIOS GENERALES | \$43,000.00 | -\$42,398.92 | \$601.08 | \$601.08 | \$0.00 | \$601.08 | \$0.00 | \$0.00 | \$601.08 | \$601.08 | \$0.00 |



Usr: Egresos_PY
Rep: Egresos_PY

Municipio de Rincón de Romos
AGUASCALIENTES
Estado del Ejercicio del Presupuesto por Proyecto / Proceso Al 31/dic./2020

Fecha y hora de Impresión | 22/feb./2021 | 01:27 p. m.

| Objeto del Gasto | Unidad Administrativa | Aprobado | Ampliaciones / (Reducciones) | Presupuesto Vigente | Comprometido | Presupuesto Disponible para Comprometer | Devengado | Comprometido o No Devengado | Presupuesto Sin Devengar | Ejercido | Pagado | Cuentas por Pagar Deuda |
|------------------------------------|--|--------------------|------------------------------|---------------------|-----------------|---|-----------------|-----------------------------|--------------------------|-----------------|-----------------|-------------------------|
| 38000 | SERVICIOS OFICIALES | \$43,000.00 | -\$42,398.92 | \$601.08 | \$601.08 | \$0.00 | \$601.08 | \$0.00 | \$0.00 | \$601.08 | \$601.08 | \$0.00 |
| 38200 | GASTOS DE ORDEN SOCIAL Y CULTURAL | \$43,000.00 | -\$42,398.92 | \$601.08 | \$601.08 | \$0.00 | \$601.08 | \$0.00 | \$0.00 | \$601.08 | \$601.08 | \$0.00 |
| 38201 | GASTOS DE CEREMONIAS Y EVENTOS OFICIALES Y | \$43,000.00 | -\$42,398.92 | \$601.08 | \$601.08 | \$0.00 | \$601.08 | \$0.00 | \$0.00 | \$601.08 | \$601.08 | \$0.00 |
| PREVENCIÓN DEL SUICIDIO | | \$43,000.00 | -\$42,398.92 | \$601.08 | \$601.08 | \$0.00 | \$601.08 | \$0.00 | \$0.00 | \$601.08 | \$601.08 | \$0.00 |
| M001 RUTA DE EQUIDAD | | | | | | | | | | | | |
| 30000 | SERVICIOS GENERALES | \$40,000.00 | -\$40,000.00 | \$0.00 | \$0.00 | \$0.00 | \$0.00 | \$0.00 | \$0.00 | \$0.00 | \$0.00 | \$0.00 |
| 38000 | SERVICIOS OFICIALES | \$40,000.00 | -\$40,000.00 | \$0.00 | \$0.00 | \$0.00 | \$0.00 | \$0.00 | \$0.00 | \$0.00 | \$0.00 | \$0.00 |
| 38200 | GASTOS DE ORDEN SOCIAL Y CULTURAL | \$40,000.00 | -\$40,000.00 | \$0.00 | \$0.00 | \$0.00 | \$0.00 | \$0.00 | \$0.00 | \$0.00 | \$0.00 | \$0.00 |
| 38201 | GASTOS DE CEREMONIAS Y EVENTOS OFICIALES Y | \$40,000.00 | -\$40,000.00 | \$0.00 | \$0.00 | \$0.00 | \$0.00 | \$0.00 | \$0.00 | \$0.00 | \$0.00 | \$0.00 |
| RUTA DE EQUIDAD | | \$40,000.00 | -\$40,000.00 | \$0.00 | \$0.00 | \$0.00 | \$0.00 | \$0.00 | \$0.00 | \$0.00 | \$0.00 | \$0.00 |
| M002 FLASHMOB-PROEQUIDAD | | | | | | | | | | | | |
| 30000 | SERVICIOS GENERALES | \$30,000.00 | -\$30,000.00 | \$0.00 | \$0.00 | \$0.00 | \$0.00 | \$0.00 | \$0.00 | \$0.00 | \$0.00 | \$0.00 |
| 38000 | SERVICIOS OFICIALES | \$30,000.00 | -\$30,000.00 | \$0.00 | \$0.00 | \$0.00 | \$0.00 | \$0.00 | \$0.00 | \$0.00 | \$0.00 | \$0.00 |
| 38200 | GASTOS DE ORDEN SOCIAL Y CULTURAL | \$30,000.00 | -\$30,000.00 | \$0.00 | \$0.00 | \$0.00 | \$0.00 | \$0.00 | \$0.00 | \$0.00 | \$0.00 | \$0.00 |
| 38201 | GASTOS DE CEREMONIAS Y EVENTOS OFICIALES Y | \$30,000.00 | -\$30,000.00 | \$0.00 | \$0.00 | \$0.00 | \$0.00 | \$0.00 | \$0.00 | \$0.00 | \$0.00 | \$0.00 |
| FLASHMOB-PROEQUIDAD | | \$30,000.00 | -\$30,000.00 | \$0.00 | \$0.00 | \$0.00 | \$0.00 | \$0.00 | \$0.00 | \$0.00 | \$0.00 | \$0.00 |
| M003 CAPACITACION A MUJERES | | | | | | | | | | | | |
| 30000 | SERVICIOS GENERALES | \$20,000.00 | -\$20,000.00 | \$0.00 | \$0.00 | \$0.00 | \$0.00 | \$0.00 | \$0.00 | \$0.00 | \$0.00 | \$0.00 |
| 38000 | SERVICIOS OFICIALES | \$20,000.00 | -\$20,000.00 | \$0.00 | \$0.00 | \$0.00 | \$0.00 | \$0.00 | \$0.00 | \$0.00 | \$0.00 | \$0.00 |
| 38200 | GASTOS DE ORDEN SOCIAL Y CULTURAL | \$20,000.00 | -\$20,000.00 | \$0.00 | \$0.00 | \$0.00 | \$0.00 | \$0.00 | \$0.00 | \$0.00 | \$0.00 | \$0.00 |
| 38201 | GASTOS DE CEREMONIAS Y EVENTOS OFICIALES Y | \$20,000.00 | -\$20,000.00 | \$0.00 | \$0.00 | \$0.00 | \$0.00 | \$0.00 | \$0.00 | \$0.00 | \$0.00 | \$0.00 |
| CAPACITACION A MUJERES | | \$20,000.00 | -\$20,000.00 | \$0.00 | \$0.00 | \$0.00 | \$0.00 | \$0.00 | \$0.00 | \$0.00 | \$0.00 | \$0.00 |
| N001 TALENTO JOVEN | | | | | | | | | | | | |
| 40000 | TRANSFERENCIAS, ASIGNACIONES, SUBSIDIO | \$48,000.00 | -\$18,000.00 | \$30,000.00 | \$30,000.00 | \$0.00 | \$30,000.00 | \$0.00 | \$0.00 | \$30,000.00 | \$30,000.00 | \$0.00 |
| 44000 | AYUDAS SOCIALES | \$48,000.00 | -\$18,000.00 | \$30,000.00 | \$30,000.00 | \$0.00 | \$30,000.00 | \$0.00 | \$0.00 | \$30,000.00 | \$30,000.00 | \$0.00 |
| 44200 | BECAS Y OTRAS AYUDAS PARA PROGRAMAS DE CA | \$48,000.00 | -\$18,000.00 | \$30,000.00 | \$30,000.00 | \$0.00 | \$30,000.00 | \$0.00 | \$0.00 | \$30,000.00 | \$30,000.00 | \$0.00 |
| 44201 | BECAS Y OTRAS AYUDAS PARA PROGRAMAS DE CA | \$48,000.00 | -\$18,000.00 | \$30,000.00 | \$30,000.00 | \$0.00 | \$30,000.00 | \$0.00 | \$0.00 | \$30,000.00 | \$30,000.00 | \$0.00 |



Municipio de Rincón de Romos
AGUASCALIENTES

Estado del Ejercicio del Presupuesto por Proyecto / Proceso Al 31/dic./2020

Utr: Egresos_PY
Rep:

Fecha y hora de Impresión | 22/feb./2021 | 01:27 p. m.

| Unidad Administrativa | Aprobado | Ampliaciones / (Reducciones) | Presupuesto Vigente | Comprometido | Presupuesto Disponible para Comprometer | Devengado | Comprometido o No Devengado | Presupuesto Sin Devengar | Ejercido | Pagado | Cuentas por Pagar Deuda |
|---|-------------|------------------------------|---------------------|--------------|---|-------------|-----------------------------|--------------------------|-------------|-------------|-------------------------|
| Objeto del Gasto | | | | | | | | | | | |
| TALENTO JOVEN | \$48,000.00 | -\$18,000.00 | \$30,000.00 | \$30,000.00 | \$0.00 | \$30,000.00 | \$0.00 | \$0.00 | \$30,000.00 | \$30,000.00 | \$0.00 |
| N002 CAMPAÑAS DE EDUCACION SEXUAL Y ADICCIONES | | | | | | | | | | | |
| 30000 SERVICIOS GENERALES | \$50,000.00 | -\$49,751.20 | \$248.80 | \$248.80 | \$0.00 | \$248.80 | \$0.00 | \$0.00 | \$248.80 | \$248.80 | \$0.00 |
| 38000 SERVICIOS OFICIALES | \$50,000.00 | -\$49,751.20 | \$248.80 | \$248.80 | \$0.00 | \$248.80 | \$0.00 | \$0.00 | \$248.80 | \$248.80 | \$0.00 |
| 38200 GASTOS DE ORDEN SOCIAL Y CULTURAL | \$50,000.00 | -\$49,751.20 | \$248.80 | \$248.80 | \$0.00 | \$248.80 | \$0.00 | \$0.00 | \$248.80 | \$248.80 | \$0.00 |
| 38201 GASTOS DE CEREMONIAS Y EVENTOS OFICIALES Y | \$50,000.00 | -\$49,751.20 | \$248.80 | \$248.80 | \$0.00 | \$248.80 | \$0.00 | \$0.00 | \$248.80 | \$248.80 | \$0.00 |
| CAMPAÑAS DE EDUCACION SEXUAL | \$50,000.00 | -\$49,751.20 | \$248.80 | \$248.80 | \$0.00 | \$248.80 | \$0.00 | \$0.00 | \$248.80 | \$248.80 | \$0.00 |
| N003 CAMPAÑAS DE PREVENCIÓN DEL EMBARAZO "PASALA O TE EMBARAZAS" | | | | | | | | | | | |
| SERVICIOS GENERALES | \$2,000.00 | -\$2,000.00 | \$0.00 | \$0.00 | \$0.00 | \$0.00 | \$0.00 | \$0.00 | \$0.00 | \$0.00 | \$0.00 |
| 38000 SERVICIOS OFICIALES | \$2,000.00 | -\$2,000.00 | \$0.00 | \$0.00 | \$0.00 | \$0.00 | \$0.00 | \$0.00 | \$0.00 | \$0.00 | \$0.00 |
| 38200 GASTOS DE ORDEN SOCIAL Y CULTURAL | \$2,000.00 | -\$2,000.00 | \$0.00 | \$0.00 | \$0.00 | \$0.00 | \$0.00 | \$0.00 | \$0.00 | \$0.00 | \$0.00 |
| 38201 GASTOS DE CEREMONIAS Y EVENTOS OFICIALES Y | \$2,000.00 | -\$2,000.00 | \$0.00 | \$0.00 | \$0.00 | \$0.00 | \$0.00 | \$0.00 | \$0.00 | \$0.00 | \$0.00 |
| CAMPAÑAS DE PREVENCIÓN DEL EM | \$2,000.00 | -\$2,000.00 | \$0.00 | \$0.00 | \$0.00 | \$0.00 | \$0.00 | \$0.00 | \$0.00 | \$0.00 | \$0.00 |
| N004 CONCURSO DE BAILE Y CANTO | | | | | | | | | | | |
| SERVICIOS GENERALES | \$14,000.00 | -\$14,000.00 | \$0.00 | \$0.00 | \$0.00 | \$0.00 | \$0.00 | \$0.00 | \$0.00 | \$0.00 | \$0.00 |
| 38000 SERVICIOS OFICIALES | \$14,000.00 | -\$14,000.00 | \$0.00 | \$0.00 | \$0.00 | \$0.00 | \$0.00 | \$0.00 | \$0.00 | \$0.00 | \$0.00 |
| 38200 GASTOS DE ORDEN SOCIAL Y CULTURAL | \$14,000.00 | -\$14,000.00 | \$0.00 | \$0.00 | \$0.00 | \$0.00 | \$0.00 | \$0.00 | \$0.00 | \$0.00 | \$0.00 |
| 38201 GASTOS DE CEREMONIAS Y EVENTOS OFICIALES Y | \$14,000.00 | -\$14,000.00 | \$0.00 | \$0.00 | \$0.00 | \$0.00 | \$0.00 | \$0.00 | \$0.00 | \$0.00 | \$0.00 |
| CONCURSO DE BAILE Y CANTO | \$14,000.00 | -\$14,000.00 | \$0.00 | \$0.00 | \$0.00 | \$0.00 | \$0.00 | \$0.00 | \$0.00 | \$0.00 | \$0.00 |
| N005 PRIMER CONCURSO DE VERANO | | | | | | | | | | | |
| MATERIALES Y SUMINISTROS | \$3,000.00 | -\$3,000.00 | \$0.00 | \$0.00 | \$0.00 | \$0.00 | \$0.00 | \$0.00 | \$0.00 | \$0.00 | \$0.00 |
| 21000 MATERIALES DE ADMINISTRACION, EMISIÓN DE DOC | \$3,000.00 | -\$3,000.00 | \$0.00 | \$0.00 | \$0.00 | \$0.00 | \$0.00 | \$0.00 | \$0.00 | \$0.00 | \$0.00 |
| 21100 MATERIALES, ÚTILES Y EQUIPOS MENORES DE OFIC | \$1,000.00 | -\$1,000.00 | \$0.00 | \$0.00 | \$0.00 | \$0.00 | \$0.00 | \$0.00 | \$0.00 | \$0.00 | \$0.00 |
| 21101 MATERIALES, ÚTILES Y EQUIPOS MENORES DE OFIC | \$1,000.00 | -\$1,000.00 | \$0.00 | \$0.00 | \$0.00 | \$0.00 | \$0.00 | \$0.00 | \$0.00 | \$0.00 | \$0.00 |
| 21500 MATERIAL IMPRESO E INFORMACIÓN DIGITAL | \$2,000.00 | -\$2,000.00 | \$0.00 | \$0.00 | \$0.00 | \$0.00 | \$0.00 | \$0.00 | \$0.00 | \$0.00 | \$0.00 |
| 21501 MATERIAL IMPRESO E INFORMACIÓN DIGITAL | \$2,000.00 | -\$2,000.00 | \$0.00 | \$0.00 | \$0.00 | \$0.00 | \$0.00 | \$0.00 | \$0.00 | \$0.00 | \$0.00 |
| 30000 SERVICIOS GENERALES | \$30,000.00 | -\$30,000.00 | \$0.00 | \$0.00 | \$0.00 | \$0.00 | \$0.00 | \$0.00 | \$0.00 | \$0.00 | \$0.00 |



Municipio de Rincón de Romos
AGUASCALIENTES

Estado del Ejercicio del Presupuesto por Proyecto / Proceso Al 31/dic./2020

Usr: **SECRETARÍA DE ECONOMÍA**
Rep: **Egresos_PY**

Fecha y hora de Impresión | 22/feb./2021
01:27 p. m.

| Objeto del Gasto | Unidad Administrativa | Aprobado | Ampliaciones / (Reducciones) | Presupuesto Vigente | Comprometido | Presupuesto Disponible para Comprometer | Devengado | Comprometido o No Devengado | Presupuesto Sin Devengar | Ejercido | Pagado | Cuentas por Pagar Deuda |
|---|--|--------------------|------------------------------|---------------------|--------------------|---|--------------------|-----------------------------|--------------------------|--------------------|--------------------|-------------------------|
| 38000 | SERVICIOS OFICIALES | \$30,000.00 | -\$30,000.00 | \$0.00 | \$0.00 | \$0.00 | \$0.00 | \$0.00 | \$0.00 | \$0.00 | \$0.00 | \$0.00 |
| 38200 | GASTOS DE ORDEN SOCIAL Y CULTURAL | \$30,000.00 | -\$30,000.00 | \$0.00 | \$0.00 | \$0.00 | \$0.00 | \$0.00 | \$0.00 | \$0.00 | \$0.00 | \$0.00 |
| 38201 | GASTOS DE CEREMONIAS Y EVENTOS OFICIALES Y | \$30,000.00 | -\$30,000.00 | \$0.00 | \$0.00 | \$0.00 | \$0.00 | \$0.00 | \$0.00 | \$0.00 | \$0.00 | \$0.00 |
| PRIMER CONCURSO DE VERANO | | \$33,000.00 | -\$33,000.00 | \$0.00 | \$0.00 | \$0.00 | \$0.00 | \$0.00 | \$0.00 | \$0.00 | \$0.00 | \$0.00 |
| N006 FESTEJANDO A LA JUVENTUD | | | | | | | | | | | | |
| 30000 | SERVICIOS GENERALES | \$40,000.00 | -\$21,476.00 | \$18,524.00 | \$18,524.00 | \$0.00 | \$18,524.00 | \$0.00 | \$0.00 | \$18,524.00 | \$18,524.00 | \$0.00 |
| 38000 | SERVICIOS OFICIALES | \$40,000.00 | -\$21,476.00 | \$18,524.00 | \$18,524.00 | \$0.00 | \$18,524.00 | \$0.00 | \$0.00 | \$18,524.00 | \$18,524.00 | \$0.00 |
| 38200 | GASTOS DE ORDEN SOCIAL Y CULTURAL | \$40,000.00 | -\$21,476.00 | \$18,524.00 | \$18,524.00 | \$0.00 | \$18,524.00 | \$0.00 | \$0.00 | \$18,524.00 | \$18,524.00 | \$0.00 |
| | GASTOS DE CEREMONIAS Y EVENTOS OFICIALES Y | \$40,000.00 | -\$21,476.00 | \$18,524.00 | \$18,524.00 | \$0.00 | \$18,524.00 | \$0.00 | \$0.00 | \$18,524.00 | \$18,524.00 | \$0.00 |
| FESTEJANDO A LA JUVENTUD | | \$40,000.00 | -\$21,476.00 | \$18,524.00 | \$18,524.00 | \$0.00 | \$18,524.00 | \$0.00 | \$0.00 | \$18,524.00 | \$18,524.00 | \$0.00 |
| N007 CONVENIOS CON EL DEPORTE | | | | | | | | | | | | |
| 20000 | MATERIALES Y SUMINISTROS | \$1,000.00 | -\$1,000.00 | \$0.00 | \$0.00 | \$0.00 | \$0.00 | \$0.00 | \$0.00 | \$0.00 | \$0.00 | \$0.00 |
| 21000 | MATERIALES DE ADMINISTRACION, EMISION DE DOC | \$1,000.00 | -\$1,000.00 | \$0.00 | \$0.00 | \$0.00 | \$0.00 | \$0.00 | \$0.00 | \$0.00 | \$0.00 | \$0.00 |
| 21500 | MATERIAL IMPRESO E INFORMACION DIGITAL | \$1,000.00 | -\$1,000.00 | \$0.00 | \$0.00 | \$0.00 | \$0.00 | \$0.00 | \$0.00 | \$0.00 | \$0.00 | \$0.00 |
| 21501 | MATERIAL IMPRESO E INFORMACION DIGITAL | \$1,000.00 | -\$1,000.00 | \$0.00 | \$0.00 | \$0.00 | \$0.00 | \$0.00 | \$0.00 | \$0.00 | \$0.00 | \$0.00 |
| 30000 | SERVICIOS GENERALES | \$26,000.00 | -\$24,050.00 | \$1,950.00 | \$1,950.00 | \$0.00 | \$1,950.00 | \$0.00 | \$0.00 | \$1,950.00 | \$1,950.00 | \$0.00 |
| 38000 | SERVICIOS OFICIALES | \$26,000.00 | -\$24,050.00 | \$1,950.00 | \$1,950.00 | \$0.00 | \$1,950.00 | \$0.00 | \$0.00 | \$1,950.00 | \$1,950.00 | \$0.00 |
| 38200 | GASTOS DE ORDEN SOCIAL Y CULTURAL | \$26,000.00 | -\$24,050.00 | \$1,950.00 | \$1,950.00 | \$0.00 | \$1,950.00 | \$0.00 | \$0.00 | \$1,950.00 | \$1,950.00 | \$0.00 |
| 38201 | GASTOS DE CEREMONIAS Y EVENTOS OFICIALES Y | \$26,000.00 | -\$24,050.00 | \$1,950.00 | \$1,950.00 | \$0.00 | \$1,950.00 | \$0.00 | \$0.00 | \$1,950.00 | \$1,950.00 | \$0.00 |
| CONVENIOS CON EL DEPORTE | | \$27,000.00 | -\$25,050.00 | \$1,950.00 | \$1,950.00 | \$0.00 | \$1,950.00 | \$0.00 | \$0.00 | \$1,950.00 | \$1,950.00 | \$0.00 |
| N008 CONCURSO ESCOLAR DE COMPARSAS | | | | | | | | | | | | |
| 20000 | MATERIALES Y SUMINISTROS | \$1,000.00 | -\$1,000.00 | \$0.00 | \$0.00 | \$0.00 | \$0.00 | \$0.00 | \$0.00 | \$0.00 | \$0.00 | \$0.00 |
| 21000 | MATERIALES DE ADMINISTRACION, EMISION DE DOC | \$1,000.00 | -\$1,000.00 | \$0.00 | \$0.00 | \$0.00 | \$0.00 | \$0.00 | \$0.00 | \$0.00 | \$0.00 | \$0.00 |
| 21500 | MATERIAL IMPRESO E INFORMACION DIGITAL | \$1,000.00 | -\$1,000.00 | \$0.00 | \$0.00 | \$0.00 | \$0.00 | \$0.00 | \$0.00 | \$0.00 | \$0.00 | \$0.00 |
| 21501 | MATERIAL IMPRESO E INFORMACION DIGITAL | \$1,000.00 | -\$1,000.00 | \$0.00 | \$0.00 | \$0.00 | \$0.00 | \$0.00 | \$0.00 | \$0.00 | \$0.00 | \$0.00 |
| 30000 | SERVICIOS GENERALES | \$30,000.00 | -\$30,000.00 | \$0.00 | \$0.00 | \$0.00 | \$0.00 | \$0.00 | \$0.00 | \$0.00 | \$0.00 | \$0.00 |
| 38000 | SERVICIOS OFICIALES | \$30,000.00 | -\$30,000.00 | \$0.00 | \$0.00 | \$0.00 | \$0.00 | \$0.00 | \$0.00 | \$0.00 | \$0.00 | \$0.00 |
| 38200 | GASTOS DE ORDEN SOCIAL Y CULTURAL | \$30,000.00 | -\$30,000.00 | \$0.00 | \$0.00 | \$0.00 | \$0.00 | \$0.00 | \$0.00 | \$0.00 | \$0.00 | \$0.00 |



Usu: **REP**
 Rep: **Egresos_PY**

Municipio de Rincón de Romos
AGUASCALIENTES
 Estado del Ejercicio del Presupuesto por Proyecto / Proceso Al 31/dic./2020

Fecha y hora de Impresión | 22/feb./2021
 01:27 p. m.

| Objeto del Gasto | Unidad Administrativa | Aprobado | Ampliaciones / (Reducciones) | Presupuesto Vigente | Comprometido | Presupuesto Disponible para Comprometer | Devengado | Comprometid o No Devengado | Presupuesto Sin Devengar | Ejercido | Pagado | Cuentas por Pagar Deuda |
|--|---|-----------------|------------------------------|---------------------|----------------|---|----------------|----------------------------|--------------------------|----------------|----------------|-------------------------|
| 38201 | GASTOS DE CEREMONIAS Y EVENTOS OFICIALES Y CONCURSO ESCOLAR DE COMPARS. | \$30,000.00 | -\$30,000.00 | \$0.00 | \$0.00 | \$0.00 | \$0.00 | \$0.00 | \$0.00 | \$0.00 | \$0.00 | \$0.00 |
| 0001 PROYECTOS DE INVERSION PUBLICA FAIS | | | | | | | | | | | | |
| 60000 | INVERSION PUBLICA | \$27,791,000.00 | -\$27,791,000.00 | \$0.00 | \$0.00 | \$0.00 | \$0.00 | \$0.00 | \$0.00 | \$0.00 | \$0.00 | \$0.00 |
| 61000 | OBRA PÚBLICA EN BIENES DE DOMINIO PÚBLICO | \$27,791,000.00 | -\$27,791,000.00 | \$0.00 | \$0.00 | \$0.00 | \$0.00 | \$0.00 | \$0.00 | \$0.00 | \$0.00 | \$0.00 |
| 61400 | DIVISIÓN DE TERRENOS Y CONSTRUCCIÓN DE OBR | \$27,791,000.00 | -\$27,791,000.00 | \$0.00 | \$0.00 | \$0.00 | \$0.00 | \$0.00 | \$0.00 | \$0.00 | \$0.00 | \$0.00 |
| 61401 | DIVISIÓN DE TERRENOS Y CONSTRUCCIÓN DE OBR | \$27,791,000.00 | -\$27,791,000.00 | \$0.00 | \$0.00 | \$0.00 | \$0.00 | \$0.00 | \$0.00 | \$0.00 | \$0.00 | \$0.00 |
| 0002 PROYECTOS DE INVERSION PUBLICA FONDO RESARCITORIO | | | | | | | | | | | | |
| 60000 | INVERSION PUBLICA | \$3,808,000.00 | -\$3,764,123.47 | \$43,876.53 | \$0.00 | \$43,876.53 | \$0.00 | \$0.00 | \$43,876.53 | \$0.00 | \$0.00 | \$0.00 |
| 61000 | OBRA PÚBLICA EN BIENES DE DOMINIO PÚBLICO | \$3,808,000.00 | -\$3,764,123.47 | \$43,876.53 | \$0.00 | \$43,876.53 | \$0.00 | \$0.00 | \$43,876.53 | \$0.00 | \$0.00 | \$0.00 |
| 61400 | DIVISIÓN DE TERRENOS Y CONSTRUCCIÓN DE OBR | \$3,808,000.00 | -\$3,764,123.47 | \$43,876.53 | \$0.00 | \$43,876.53 | \$0.00 | \$0.00 | \$43,876.53 | \$0.00 | \$0.00 | \$0.00 |
| 61401 | DIVISIÓN DE TERRENOS Y CONSTRUCCIÓN DE OBR | \$3,808,000.00 | -\$3,764,123.47 | \$43,876.53 | \$0.00 | \$43,876.53 | \$0.00 | \$0.00 | \$43,876.53 | \$0.00 | \$0.00 | \$0.00 |
| 80000 | PARTICIPACIONES Y APORTACIONES | \$0.00 | \$900,000.00 | \$900,000.00 | \$899,999.77 | \$0.23 | \$899,999.77 | \$0.00 | \$0.23 | \$899,999.77 | \$899,999.77 | \$0.00 |
| 85000 | CONVENIOS | \$0.00 | \$900,000.00 | \$900,000.00 | \$899,999.77 | \$0.23 | \$899,999.77 | \$0.00 | \$0.23 | \$899,999.77 | \$899,999.77 | \$0.00 |
| 85100 | CONVENIOS DE REASIGNACIÓN | \$0.00 | \$900,000.00 | \$900,000.00 | \$899,999.77 | \$0.23 | \$899,999.77 | \$0.00 | \$0.23 | \$899,999.77 | \$899,999.77 | \$0.00 |
| 85101 | CONVENIOS DE REASIGNACIÓN | \$0.00 | \$900,000.00 | \$900,000.00 | \$899,999.77 | \$0.23 | \$899,999.77 | \$0.00 | \$0.23 | \$899,999.77 | \$899,999.77 | \$0.00 |
| 0003 MEJORAMIENTO DE ALUMBRADO PUBLICO | | | | | | | | | | | | |
| 20000 | MATERIALES Y SUMINISTROS | \$5,900,000.00 | \$560,623.86 | \$6,460,623.86 | \$6,460,623.86 | \$0.00 | \$6,460,623.86 | \$0.00 | \$0.00 | \$6,460,623.86 | \$6,460,623.86 | \$0.00 |
| 24000 | MATERIALES Y ARTICULOS DE CONSTRUCCION Y DE | \$5,900,000.00 | \$560,623.86 | \$6,460,623.86 | \$6,460,623.86 | \$0.00 | \$6,460,623.86 | \$0.00 | \$0.00 | \$6,460,623.86 | \$6,460,623.86 | \$0.00 |
| 24800 | MATERIAL ELÉCTRICO Y ELECTRONICO | \$5,900,000.00 | \$560,623.86 | \$6,460,623.86 | \$6,460,623.86 | \$0.00 | \$6,460,623.86 | \$0.00 | \$0.00 | \$6,460,623.86 | \$6,460,623.86 | \$0.00 |
| 24801 | MATERIAL ELÉCTRICO Y ELECTRONICO | \$5,900,000.00 | \$560,623.86 | \$6,460,623.86 | \$6,460,623.86 | \$0.00 | \$6,460,623.86 | \$0.00 | \$0.00 | \$6,460,623.86 | \$6,460,623.86 | \$0.00 |
| 0004 PROYECTO INTEGRAL DE ALUMBRADO PÚBLICO ECOLOGICO DE EFICIENCIA Y AHORRO ENERGETICO | | | | | | | | | | | | |
| 20000 | MATERIALES Y SUMINISTROS | \$0.00 | \$6,374,032.32 | \$6,374,032.32 | \$6,374,032.32 | \$0.00 | \$6,374,032.32 | \$0.00 | \$0.00 | \$6,374,032.32 | \$6,374,032.32 | \$0.00 |
| 24000 | MATERIALES Y ARTICULOS DE CONSTRUCCION Y DE | \$0.00 | \$6,374,032.32 | \$6,374,032.32 | \$6,374,032.32 | \$0.00 | \$6,374,032.32 | \$0.00 | \$0.00 | \$6,374,032.32 | \$6,374,032.32 | \$0.00 |



Utr: **Municipio de Rincón de Romos**
Rep: **Egresos_PY**

Municipio de Rincón de Romos
AGUASCALIENTES
Estado del Ejercicio del Presupuesto por Proyecto / Proceso Al 31/dic./2020

Fecha y hora de Impresión | 22/feb./2021
01:27 p. m.

| Objeto del Gasto | Unidad Administrativa | Aprobado | Ampliaciones / (Reducciones) | Presupuesto Vigente | Comprometido | Presupuesto Disponible para Comprometer | Devengado | Comprometido o No Devengado | Presupuesto Sin Devengar | Ejercido | Pagado | Cuentas por Pagar Deuda |
|---|--|---------------|------------------------------|-----------------------|-----------------------|---|-----------------------|-----------------------------|--------------------------|-----------------------|-----------------------|-------------------------|
| 24600 | MATERIAL ELÉCTRICO Y ELECTRONICO | \$0.00 | \$6,374,032.32 | \$6,374,032.32 | \$6,374,032.32 | \$0.00 | \$6,374,032.32 | \$0.00 | \$0.00 | \$6,374,032.32 | \$6,374,032.32 | \$0.00 |
| 24601 | MATERIAL ELÉCTRICO Y ELECTRONICO | \$0.00 | \$6,374,032.32 | \$6,374,032.32 | \$6,374,032.32 | \$0.00 | \$6,374,032.32 | \$0.00 | \$0.00 | \$6,374,032.32 | \$6,374,032.32 | \$0.00 |
| PROYECTO INTEGRAL DE ALUMBRAL | | \$0.00 | \$6,374,032.32 | \$6,374,032.32 | \$6,374,032.32 | \$0.00 | \$6,374,032.32 | \$0.00 | \$0.00 | \$6,374,032.32 | \$6,374,032.32 | \$0.00 |
| 0006 PROYECTO CONSTRUCCION DE OFICINAS DE OBRAS PUBLICAS | | | | | | | | | | | | |
| 60000 | INVERSION PUBLICA | \$0.00 | \$1,078,423.88 | \$1,078,423.88 | \$1,065,000.00 | \$13,423.88 | \$1,065,000.00 | \$0.00 | \$13,423.88 | \$0.00 | \$0.00 | \$1,065,000.00 |
| 62000 | OBRA PÚBLICA EN BIENES PROPIOS | \$0.00 | \$1,078,423.88 | \$1,078,423.88 | \$1,065,000.00 | \$13,423.88 | \$1,065,000.00 | \$0.00 | \$13,423.88 | \$0.00 | \$0.00 | \$1,065,000.00 |
| 62200 | EDIFICACIÓN NO HABITACIONAL | \$0.00 | \$1,078,423.88 | \$1,078,423.88 | \$1,065,000.00 | \$13,423.88 | \$1,065,000.00 | \$0.00 | \$13,423.88 | \$0.00 | \$0.00 | \$1,065,000.00 |
| 62208 | CONSTRUCCIÓN Y/O REHABILITACIÓN DE EDIFICIOS | \$0.00 | \$1,078,423.88 | \$1,078,423.88 | \$1,065,000.00 | \$13,423.88 | \$1,065,000.00 | \$0.00 | \$13,423.88 | \$0.00 | \$0.00 | \$1,065,000.00 |
| PROYECTO CONSTRUCCION DE OFIC | | \$0.00 | \$1,078,423.88 | \$1,078,423.88 | \$1,065,000.00 | \$13,423.88 | \$1,065,000.00 | \$0.00 | \$13,423.88 | \$0.00 | \$0.00 | \$1,065,000.00 |
| 0007 BACHEO EN TODO EL MUNICIPIO | | | | | | | | | | | | |
| 20000 | MATERIALES Y SUMINISTROS | \$0.00 | \$376,497.28 | \$376,497.28 | \$265,399.31 | \$111,097.97 | \$265,399.31 | \$0.00 | \$111,097.97 | \$265,399.31 | \$265,399.31 | \$0.00 |
| 24000 | MATERIALES Y ARTICULOS DE CONSTRUCCIÓN Y DE | \$0.00 | \$376,497.28 | \$376,497.28 | \$265,399.31 | \$111,097.97 | \$265,399.31 | \$0.00 | \$111,097.97 | \$265,399.31 | \$265,399.31 | \$0.00 |
| 24900 | OTROS MATERIALES Y ARTICULOS DE CONSTRUCC | \$0.00 | \$376,497.28 | \$376,497.28 | \$265,399.31 | \$111,097.97 | \$265,399.31 | \$0.00 | \$111,097.97 | \$265,399.31 | \$265,399.31 | \$0.00 |
| 24901 | MATERIALES DE CONSTRUCCIÓN | \$0.00 | \$376,497.28 | \$376,497.28 | \$265,399.31 | \$111,097.97 | \$265,399.31 | \$0.00 | \$111,097.97 | \$265,399.31 | \$265,399.31 | \$0.00 |
| BACHEO EN TODO EL MUNICIPIO | | \$0.00 | \$376,497.28 | \$376,497.28 | \$265,399.31 | \$111,097.97 | \$265,399.31 | \$0.00 | \$111,097.97 | \$265,399.31 | \$265,399.31 | \$0.00 |
| 0009 PROGRAMA DE DESARROLLO INSTITUCIONAL MUNICIPAL Y DE LAS DEMARCACIONES TERRITORIALES DEL DISTRITO FEDERAL | | | | | | | | | | | | |
| 50000 | BIENES MUEBLES, INMUEBLES E INTANGIBLES | \$0.00 | \$305,326.26 | \$305,326.26 | \$300,901.45 | \$4,424.81 | \$300,901.45 | \$0.00 | \$4,424.81 | \$300,901.45 | \$300,901.45 | \$0.00 |
| 51000 | MOBILIARIO Y EQUIPO DE ADMINISTRACIÓN | \$0.00 | \$305,326.26 | \$305,326.26 | \$300,901.45 | \$4,424.81 | \$300,901.45 | \$0.00 | \$4,424.81 | \$300,901.45 | \$300,901.45 | \$0.00 |
| 51500 | EQUIPO DE CÓMPUTO Y DE TECNOLOGÍAS DE LA IN | \$0.00 | \$305,326.26 | \$305,326.26 | \$300,901.45 | \$4,424.81 | \$300,901.45 | \$0.00 | \$4,424.81 | \$300,901.45 | \$300,901.45 | \$0.00 |
| 51501 | EQUIPO DE CÓMPUTO Y DE TECNOLOGÍAS DE LA IN | \$0.00 | \$305,326.26 | \$305,326.26 | \$300,901.45 | \$4,424.81 | \$300,901.45 | \$0.00 | \$4,424.81 | \$300,901.45 | \$300,901.45 | \$0.00 |
| 60000 | INVERSION PUBLICA | \$0.00 | \$499,999.62 | \$499,999.62 | \$499,999.62 | \$0.00 | \$499,999.62 | \$0.00 | \$0.00 | \$0.00 | \$0.00 | \$499,999.62 |
| 62000 | OBRA PÚBLICA EN BIENES PROPIOS | \$0.00 | \$499,999.62 | \$499,999.62 | \$499,999.62 | \$0.00 | \$499,999.62 | \$0.00 | \$0.00 | \$0.00 | \$0.00 | \$499,999.62 |
| 62200 | EDIFICACIÓN NO HABITACIONAL | \$0.00 | \$499,999.62 | \$499,999.62 | \$499,999.62 | \$0.00 | \$499,999.62 | \$0.00 | \$0.00 | \$0.00 | \$0.00 | \$499,999.62 |
| 62208 | CONSTRUCCIÓN Y/O REHABILITACIÓN DE EDIFICIOS | \$0.00 | \$499,999.62 | \$499,999.62 | \$499,999.62 | \$0.00 | \$499,999.62 | \$0.00 | \$0.00 | \$0.00 | \$0.00 | \$499,999.62 |
| PROGRAMA DE DESARROLLO INST TIT | | \$0.00 | \$805,325.88 | \$805,325.88 | \$800,901.07 | \$4,424.81 | \$800,901.07 | \$0.00 | \$4,424.81 | \$300,901.45 | \$300,901.45 | \$499,999.62 |
| 0010 GASTOS INDIRECTOS PARA LA VERIFICACION Y SEGUIMIENTO DE LAS OBRAS Y ACCIONES QUE SE REALICEN, ASI COMO PARA LA REALIZACION DE ESTUDIOS Y LA EVALUACION DE PROYECTOS | | | | | | | | | | | | |
| 30000 | SERVICIOS GENERALES | \$0.00 | \$807,989.54 | \$807,989.54 | \$807,989.54 | \$0.00 | \$807,989.54 | \$0.00 | \$0.00 | \$463,051.94 | \$463,051.94 | \$344,937.60 |



Municipio de Rincón de Romos
AGUASCALIENTES

Estado del Ejercicio del Presupuesto por Proyecto / Proceso Al 31/dic./2020

Utr:
 Rep: Egresos_PY

Fecha y hora de Impresión 22/feb./2021 01:27 p. m.

| Objeto del Gasto | Unidad Administrativa | Aprobado | Ampliaciones / (Reducciones) | Presupuesto Vigente | Comprometido | Presupuesto Disponible para Comprometer | Devengado | Comprometido o No Devengado | Presupuesto Sin Devengar | Ejercido | Pagado | Cuentas por Pagar Deuda |
|--|--|----------|------------------------------|---------------------|----------------|---|----------------|-----------------------------|--------------------------|--------------|--------------|-------------------------|
| 33000 | SERVICIOS PROFESIONALES, CIENTÍFICOS, TÉCNICO | \$0.00 | \$807,989.54 | \$807,989.54 | \$807,989.54 | \$0.00 | \$807,989.54 | \$0.00 | \$0.00 | \$463,051.94 | \$463,051.94 | \$344,937.60 |
| 33200 | SERVICIOS DE DISEÑO, ARQUITECTURA, INGENIERIA | \$0.00 | \$807,989.54 | \$807,989.54 | \$807,989.54 | \$0.00 | \$807,989.54 | \$0.00 | \$0.00 | \$463,051.94 | \$463,051.94 | \$344,937.60 |
| 33201 | SERVICIOS DE DISEÑO, ARQUITECTURA, DE INGENIERIA | \$0.00 | \$807,989.54 | \$807,989.54 | \$807,989.54 | \$0.00 | \$807,989.54 | \$0.00 | \$0.00 | \$463,051.94 | \$463,051.94 | \$344,937.60 |
| GASTOS INDIRECTOS PARA LA VERIFICACIÓN | | \$0.00 | \$807,989.54 | \$807,989.54 | \$807,989.54 | \$0.00 | \$807,989.54 | \$0.00 | \$0.00 | \$463,051.94 | \$463,051.94 | \$344,937.60 |
| 0011 ADECUACIONES A LA COMANDANCIA | | | | | | | | | | | | |
| 60000 | INVERSION PUBLICA | \$0.00 | \$1,800,000.00 | \$1,800,000.00 | \$1,800,000.00 | \$0.00 | \$1,800,000.00 | \$0.00 | \$0.00 | \$0.00 | \$0.00 | \$1,800,000.00 |
| 62000 | OBRA PÚBLICA EN BIENES PROPIOS | \$0.00 | \$1,800,000.00 | \$1,800,000.00 | \$1,800,000.00 | \$0.00 | \$1,800,000.00 | \$0.00 | \$0.00 | \$0.00 | \$0.00 | \$1,800,000.00 |
| 62200 | EDIFICACIÓN NO HABITACIONAL | \$0.00 | \$1,800,000.00 | \$1,800,000.00 | \$1,800,000.00 | \$0.00 | \$1,800,000.00 | \$0.00 | \$0.00 | \$0.00 | \$0.00 | \$1,800,000.00 |
| | CONSTRUCCIÓN Y/O REHABILITACION DE EDIFICIOS | \$0.00 | \$1,800,000.00 | \$1,800,000.00 | \$1,800,000.00 | \$0.00 | \$1,800,000.00 | \$0.00 | \$0.00 | \$0.00 | \$0.00 | \$1,800,000.00 |
| ADECUACIONES A LA COMANDANCIA | | \$0.00 | \$1,800,000.00 | \$1,800,000.00 | \$1,800,000.00 | \$0.00 | \$1,800,000.00 | \$0.00 | \$0.00 | \$0.00 | \$0.00 | \$1,800,000.00 |
| 0013 REMODELACION DE PAVIMENTO DE LA CALLE INSURGENTES ENTRE MORELOS Y MEXICO | | | | | | | | | | | | |
| 60000 | INVERSION PUBLICA | \$0.00 | \$186,576.12 | \$186,576.12 | \$186,576.12 | \$0.00 | \$186,576.12 | \$0.00 | \$0.00 | \$186,576.12 | \$186,576.12 | \$0.00 |
| 61000 | OBRA PÚBLICA EN BIENES DE DOMINIO PÚBLICO | \$0.00 | \$186,576.12 | \$186,576.12 | \$186,576.12 | \$0.00 | \$186,576.12 | \$0.00 | \$0.00 | \$186,576.12 | \$186,576.12 | \$0.00 |
| 61400 | DIVISIÓN DE TERRENOS Y CONSTRUCCIÓN DE OBRAS | \$0.00 | \$186,576.12 | \$186,576.12 | \$186,576.12 | \$0.00 | \$186,576.12 | \$0.00 | \$0.00 | \$186,576.12 | \$186,576.12 | \$0.00 |
| 61401 | DIVISIÓN DE TERRENOS Y CONSTRUCCIÓN DE OBRAS | \$0.00 | \$186,576.12 | \$186,576.12 | \$186,576.12 | \$0.00 | \$186,576.12 | \$0.00 | \$0.00 | \$186,576.12 | \$186,576.12 | \$0.00 |
| REMODELACION DE PAVIMENTO DE LA CALLE | | \$0.00 | \$186,576.12 | \$186,576.12 | \$186,576.12 | \$0.00 | \$186,576.12 | \$0.00 | \$0.00 | \$186,576.12 | \$186,576.12 | \$0.00 |
| 0017 REHABILITACION DE RED O SISTEMA DE AGUA POTABLE EN RINCÓN DE ROMOS, LOCALIDAD DE PABLO ESCALERAS ASENTAMIENTO PABLO ESCALERAS CALLE OLIVARES SANTANA | | | | | | | | | | | | |
| 60000 | INVERSION PUBLICA | \$0.00 | \$853,225.38 | \$853,225.38 | \$853,225.38 | \$0.00 | \$853,225.38 | \$0.00 | \$0.00 | \$0.00 | \$0.00 | \$853,225.38 |
| 61000 | OBRA PÚBLICA EN BIENES DE DOMINIO PÚBLICO | \$0.00 | \$853,225.38 | \$853,225.38 | \$853,225.38 | \$0.00 | \$853,225.38 | \$0.00 | \$0.00 | \$0.00 | \$0.00 | \$853,225.38 |
| 61400 | DIVISIÓN DE TERRENOS Y CONSTRUCCIÓN DE OBRAS | \$0.00 | \$853,225.38 | \$853,225.38 | \$853,225.38 | \$0.00 | \$853,225.38 | \$0.00 | \$0.00 | \$0.00 | \$0.00 | \$853,225.38 |
| 61402 | CONSTRUCCIÓN Y/O REHABILITACION DE INFRAESTRUCTURA | \$0.00 | \$853,225.38 | \$853,225.38 | \$853,225.38 | \$0.00 | \$853,225.38 | \$0.00 | \$0.00 | \$0.00 | \$0.00 | \$853,225.38 |
| REHABILITACION DE RED O SISTEMA DE AGUA POTABLE | | \$0.00 | \$853,225.38 | \$853,225.38 | \$853,225.38 | \$0.00 | \$853,225.38 | \$0.00 | \$0.00 | \$0.00 | \$0.00 | \$853,225.38 |
| 0018 REHABILITACION DE RED O SISTEMA DE AGUA POTABLE EN RINCÓN DE ROMOS, LOCALIDAD DE PABLO ESCALERAS ASENTAMIENTO PABLO ESCALERAS CALLE REVOLUCIÓN | | | | | | | | | | | | |
| 60000 | INVERSION PUBLICA | \$0.00 | \$472,607.78 | \$472,607.78 | \$472,607.78 | \$0.00 | \$472,607.78 | \$0.00 | \$0.00 | \$0.00 | \$0.00 | \$472,607.78 |
| 61000 | OBRA PÚBLICA EN BIENES DE DOMINIO PÚBLICO | \$0.00 | \$472,607.78 | \$472,607.78 | \$472,607.78 | \$0.00 | \$472,607.78 | \$0.00 | \$0.00 | \$0.00 | \$0.00 | \$472,607.78 |
| 61400 | DIVISIÓN DE TERRENOS Y CONSTRUCCIÓN DE OBRAS | \$0.00 | \$472,607.78 | \$472,607.78 | \$472,607.78 | \$0.00 | \$472,607.78 | \$0.00 | \$0.00 | \$0.00 | \$0.00 | \$472,607.78 |
| 61402 | CONSTRUCCIÓN Y/O REHABILITACION DE INFRAESTRUCTURA | \$0.00 | \$472,607.78 | \$472,607.78 | \$472,607.78 | \$0.00 | \$472,607.78 | \$0.00 | \$0.00 | \$0.00 | \$0.00 | \$472,607.78 |



Municipio de Rincón de Romos
AGUASCALIENTES

Estado del Ejercicio del Presupuesto por Proyecto / Proceso Al 31/dic./2020

Usu: Egresos_PY
Rap

Fecha y hora de Impresión | 22/feb./2021 | 01:27 p. m.

| Objeto del Gasto | Unidad Administrativa | Aprobado | Ampliaciones / (Reducciones) | Presupuesto Vigente | Comprometido | Presupuesto Disponible para Comprometer | Devengado | Comprometid o No Devengado | Presupuesto Sin Devengar | Ejercido | Pagado | Cuentas por Pagar Deuda |
|--|---|----------|------------------------------|---------------------|----------------|---|----------------|----------------------------|--------------------------|----------|--------|-------------------------|
| REHABILITACION DE RED O SISTEMA | | | | | | | | | | | | |
| | | \$0.00 | \$472,607.78 | \$472,607.78 | \$472,607.78 | \$0.00 | \$472,607.78 | \$0.00 | \$0.00 | \$0.00 | \$0.00 | \$472,607.78 |
| O019 REHABILITACION RED DE CONDUCCIÓN DE AGUA POTABLE CALLE NICOLAS BRAVO (ENTRE MOTOLINIA Y CALLE PEDRERA) | | | | | | | | | | | | |
| 60000 | INVERSION PUBLICA | \$0.00 | \$1,625,953.08 | \$1,625,953.08 | \$1,625,953.08 | \$0.00 | \$1,625,953.08 | \$0.00 | \$0.00 | \$0.00 | \$0.00 | \$1,625,953.08 |
| 61000 | OBRA PÚBLICA EN BIENES DE DOMINIO PÚBLICO | \$0.00 | \$1,625,953.08 | \$1,625,953.08 | \$1,625,953.08 | \$0.00 | \$1,625,953.08 | \$0.00 | \$0.00 | \$0.00 | \$0.00 | \$1,625,953.08 |
| 61400 | DIVISIÓN DE TERRENOS Y CONSTRUCCIÓN DE OBR | \$0.00 | \$1,625,953.08 | \$1,625,953.08 | \$1,625,953.08 | \$0.00 | \$1,625,953.08 | \$0.00 | \$0.00 | \$0.00 | \$0.00 | \$1,625,953.08 |
| 61402 | CONSTRUCCIÓN Y/O REHABILITACIÓN DE INFRAEST | \$0.00 | \$1,625,953.08 | \$1,625,953.08 | \$1,625,953.08 | \$0.00 | \$1,625,953.08 | \$0.00 | \$0.00 | \$0.00 | \$0.00 | \$1,625,953.08 |
| REHABILITACION RED DE CONDUCCI | | \$0.00 | \$1,625,953.08 | \$1,625,953.08 | \$1,625,953.08 | \$0.00 | \$1,625,953.08 | \$0.00 | \$0.00 | \$0.00 | \$0.00 | \$1,625,953.08 |
| O020 REHABILITACIÓN RED DE AGUA POTABLE CALLE PEDRERA (ENTRE PRIVADA CANTERA Y CALLE ROMEZ) BARRIO DE CHORA | | | | | | | | | | | | |
| 60000 | INVERSION PUBLICA | \$0.00 | \$159,675.13 | \$159,675.13 | \$159,675.13 | \$0.00 | \$159,675.13 | \$0.00 | \$0.00 | \$0.00 | \$0.00 | \$159,675.13 |
| 61000 | OBRA PÚBLICA EN BIENES DE DOMINIO PÚBLICO | \$0.00 | \$159,675.13 | \$159,675.13 | \$159,675.13 | \$0.00 | \$159,675.13 | \$0.00 | \$0.00 | \$0.00 | \$0.00 | \$159,675.13 |
| 61400 | DIVISION DE TERRENOS Y CONSTRUCCIÓN DE OBR | \$0.00 | \$159,675.13 | \$159,675.13 | \$159,675.13 | \$0.00 | \$159,675.13 | \$0.00 | \$0.00 | \$0.00 | \$0.00 | \$159,675.13 |
| 61402 | CONSTRUCCIÓN Y/O REHABILITACIÓN DE INFRAEST | \$0.00 | \$159,675.13 | \$159,675.13 | \$159,675.13 | \$0.00 | \$159,675.13 | \$0.00 | \$0.00 | \$0.00 | \$0.00 | \$159,675.13 |
| REHABILITACION RED DE AGUA POT, | | \$0.00 | \$159,675.13 | \$159,675.13 | \$159,675.13 | \$0.00 | \$159,675.13 | \$0.00 | \$0.00 | \$0.00 | \$0.00 | \$159,675.13 |
| O021 REHABILITACIÓN DE DRENAJE SANITARIO EN RINCÓN DE ROMOS LOCALIDAD PABLO ESCALERAS ASENTAMIENTO PABLO ESCALERAS CALLE OLIVARES SANTANA | | | | | | | | | | | | |
| 60000 | INVERSION PUBLICA | \$0.00 | \$1,031,879.64 | \$1,031,879.64 | \$1,031,879.64 | \$0.00 | \$1,031,879.64 | \$0.00 | \$0.00 | \$0.00 | \$0.00 | \$1,031,879.64 |
| 61000 | OBRA PÚBLICA EN BIENES DE DOMINIO PÚBLICO | \$0.00 | \$1,031,879.64 | \$1,031,879.64 | \$1,031,879.64 | \$0.00 | \$1,031,879.64 | \$0.00 | \$0.00 | \$0.00 | \$0.00 | \$1,031,879.64 |
| 61400 | DIVISION DE TERRENOS Y CONSTRUCCIÓN DE OBR | \$0.00 | \$1,031,879.64 | \$1,031,879.64 | \$1,031,879.64 | \$0.00 | \$1,031,879.64 | \$0.00 | \$0.00 | \$0.00 | \$0.00 | \$1,031,879.64 |
| 61402 | CONSTRUCCIÓN Y/O REHABILITACIÓN DE INFRAEST | \$0.00 | \$1,031,879.64 | \$1,031,879.64 | \$1,031,879.64 | \$0.00 | \$1,031,879.64 | \$0.00 | \$0.00 | \$0.00 | \$0.00 | \$1,031,879.64 |
| REHABILITACION DE DRENAJE SANIT | | \$0.00 | \$1,031,879.64 | \$1,031,879.64 | \$1,031,879.64 | \$0.00 | \$1,031,879.64 | \$0.00 | \$0.00 | \$0.00 | \$0.00 | \$1,031,879.64 |
| O022 REHABILITACIÓN DE DRENAJE SANITARIO EN RINCÓN DE ROMOS LOCALIDAD PABLO ESCALERAS ASENTAMIENTO PABLO ESCALERAS CALLE REVOLUCIÓN | | | | | | | | | | | | |
| 60000 | INVERSION PUBLICA | \$0.00 | \$583,687.72 | \$583,687.72 | \$583,687.72 | \$0.00 | \$583,687.72 | \$0.00 | \$0.00 | \$0.00 | \$0.00 | \$583,687.72 |
| 61000 | OBRA PÚBLICA EN BIENES DE DOMINIO PÚBLICO | \$0.00 | \$583,687.72 | \$583,687.72 | \$583,687.72 | \$0.00 | \$583,687.72 | \$0.00 | \$0.00 | \$0.00 | \$0.00 | \$583,687.72 |
| 61400 | DIVISION DE TERRENOS Y CONSTRUCCIÓN DE OBR | \$0.00 | \$583,687.72 | \$583,687.72 | \$583,687.72 | \$0.00 | \$583,687.72 | \$0.00 | \$0.00 | \$0.00 | \$0.00 | \$583,687.72 |
| 61402 | CONSTRUCCIÓN Y/O REHABILITACIÓN DE INFRAEST | \$0.00 | \$583,687.72 | \$583,687.72 | \$583,687.72 | \$0.00 | \$583,687.72 | \$0.00 | \$0.00 | \$0.00 | \$0.00 | \$583,687.72 |
| REHABILITACION DE DRENAJE SANIT | | \$0.00 | \$583,687.72 | \$583,687.72 | \$583,687.72 | \$0.00 | \$583,687.72 | \$0.00 | \$0.00 | \$0.00 | \$0.00 | \$583,687.72 |
| O023 REHABILITACIÓN DE DRENAJE SANITARIO EN RINCÓN DE ROMOS LOCALIDAD RINCÓN DE ROMOS ASENTAMIENTO COLONIA SANTA CRUZ CALLE SAUZ | | | | | | | | | | | | |



Municipio de Rincón de Romos
AGUASCALIENTES

Estado del Ejercicio del Presupuesto por Proyecto / Proceso Al 31/dic./2020

Utr: Egresos_PY

Fecha y hora de Impresión | 22/feb./2021 | 01:27 p. m.

| Objeto del Gasto | Unidad Administrativa | Aprobado | Ampliaciones / (Reducciones) | Presupuesto Vigente | Comprometido | Presupuesto Disponible para Comprometer | Devengado | Comprometido o No Devengado | Presupuesto Sin Devengar | Ejercido | Pagado | Cuentas por Pagar Deuda |
|---|---|----------|------------------------------|---------------------|----------------|---|----------------|-----------------------------|--------------------------|----------|--------|-------------------------|
| 60000 | INVERSION PUBLICA | \$0.00 | \$784,664.91 | \$784,664.91 | \$784,664.91 | \$0.00 | \$784,664.91 | \$0.00 | \$0.00 | \$0.00 | \$0.00 | \$784,664.91 |
| 61000 | OBRA PÚBLICA EN BIENES DE DOMINIO PÚBLICO | \$0.00 | \$784,664.91 | \$784,664.91 | \$784,664.91 | \$0.00 | \$784,664.91 | \$0.00 | \$0.00 | \$0.00 | \$0.00 | \$784,664.91 |
| 61400 | DIVISIÓN DE TERRENOS Y CONSTRUCCIÓN DE OBR | \$0.00 | \$784,664.91 | \$784,664.91 | \$784,664.91 | \$0.00 | \$784,664.91 | \$0.00 | \$0.00 | \$0.00 | \$0.00 | \$784,664.91 |
| 61402 | CONSTRUCCIÓN Y/O REHABILITACIÓN DE INFRAEST | \$0.00 | \$784,664.91 | \$784,664.91 | \$784,664.91 | \$0.00 | \$784,664.91 | \$0.00 | \$0.00 | \$0.00 | \$0.00 | \$784,664.91 |
| REHABILITACIÓN DE DRENAJE SANIT | | | | | | | | | | | | |
| 0024 REHABILITACIÓN DE DRENAJE SANITARIO EN RINCÓN DE ROMOS LOCALIDAD RINCÓN DE ROMOS ASENTAMIENTO COLONIA SANTA CRUZ CALLE ALAMO | | | | | | | | | | | | |
| 60000 | INVERSION PUBLICA | \$0.00 | \$1,162,404.41 | \$1,162,404.41 | \$1,162,404.41 | \$0.00 | \$1,162,404.41 | \$0.00 | \$0.00 | \$0.00 | \$0.00 | \$1,162,404.41 |
| 61000 | OBRA PÚBLICA EN BIENES DE DOMINIO PÚBLICO | \$0.00 | \$1,162,404.41 | \$1,162,404.41 | \$1,162,404.41 | \$0.00 | \$1,162,404.41 | \$0.00 | \$0.00 | \$0.00 | \$0.00 | \$1,162,404.41 |
| 61400 | DIVISIÓN DE TERRENOS Y CONSTRUCCIÓN DE OBR | \$0.00 | \$1,162,404.41 | \$1,162,404.41 | \$1,162,404.41 | \$0.00 | \$1,162,404.41 | \$0.00 | \$0.00 | \$0.00 | \$0.00 | \$1,162,404.41 |
| 61402 | CONSTRUCCIÓN Y/O REHABILITACIÓN DE INFRAEST | \$0.00 | \$1,162,404.41 | \$1,162,404.41 | \$1,162,404.41 | \$0.00 | \$1,162,404.41 | \$0.00 | \$0.00 | \$0.00 | \$0.00 | \$1,162,404.41 |
| REHABILITACIÓN DE DRENAJE SANIT | | | | | | | | | | | | |
| 0025 REHABILITACIÓN DE DRENAJE SANITARIO EN RINCÓN DE ROMOS ASENTAMIENTO COLONIA SANTA CRUZ CALLE PINO | | | | | | | | | | | | |
| 60000 | INVERSION PUBLICA | \$0.00 | \$1,275,019.16 | \$1,275,019.16 | \$1,275,019.16 | \$0.00 | \$1,275,019.16 | \$0.00 | \$0.00 | \$0.00 | \$0.00 | \$1,275,019.16 |
| 61000 | OBRA PÚBLICA EN BIENES DE DOMINIO PÚBLICO | \$0.00 | \$1,275,019.16 | \$1,275,019.16 | \$1,275,019.16 | \$0.00 | \$1,275,019.16 | \$0.00 | \$0.00 | \$0.00 | \$0.00 | \$1,275,019.16 |
| 61400 | DIVISIÓN DE TERRENOS Y CONSTRUCCIÓN DE OBR | \$0.00 | \$1,275,019.16 | \$1,275,019.16 | \$1,275,019.16 | \$0.00 | \$1,275,019.16 | \$0.00 | \$0.00 | \$0.00 | \$0.00 | \$1,275,019.16 |
| 61402 | CONSTRUCCIÓN Y/O REHABILITACIÓN DE INFRAEST | \$0.00 | \$1,275,019.16 | \$1,275,019.16 | \$1,275,019.16 | \$0.00 | \$1,275,019.16 | \$0.00 | \$0.00 | \$0.00 | \$0.00 | \$1,275,019.16 |
| REHABILITACIÓN DE DRENAJE SANIT | | | | | | | | | | | | |
| 0026 REHABILITACIÓN DE DRENAJE SANITARIO EN RINCÓN DE ROMOS LOCALIDAD RINCÓN DE ROMOS ASENTAMIENTO COLONIA SANTA CRUZ CALLE MATIAS MARÍN | | | | | | | | | | | | |
| 60000 | INVERSION PUBLICA | \$0.00 | \$1,449,278.67 | \$1,449,278.67 | \$1,449,278.67 | \$0.00 | \$1,449,278.67 | \$0.00 | \$0.00 | \$0.00 | \$0.00 | \$1,449,278.67 |
| 61000 | OBRA PÚBLICA EN BIENES DE DOMINIO PÚBLICO | \$0.00 | \$1,449,278.67 | \$1,449,278.67 | \$1,449,278.67 | \$0.00 | \$1,449,278.67 | \$0.00 | \$0.00 | \$0.00 | \$0.00 | \$1,449,278.67 |
| 61400 | DIVISIÓN DE TERRENOS Y CONSTRUCCIÓN DE OBR | \$0.00 | \$1,449,278.67 | \$1,449,278.67 | \$1,449,278.67 | \$0.00 | \$1,449,278.67 | \$0.00 | \$0.00 | \$0.00 | \$0.00 | \$1,449,278.67 |
| 61402 | CONSTRUCCIÓN Y/O REHABILITACIÓN DE INFRAEST | \$0.00 | \$1,449,278.67 | \$1,449,278.67 | \$1,449,278.67 | \$0.00 | \$1,449,278.67 | \$0.00 | \$0.00 | \$0.00 | \$0.00 | \$1,449,278.67 |
| REHABILITACION DE DRENAJE SANIT | | | | | | | | | | | | |
| 0027 AMPLIACIÓN DE DRENAJE SANITARIO EN RINCÓN DE ROMOS LOCALIDAD RINCÓN DE ROMOS ASENTAMIENTO BARRIO DE CHORA CALLE LA REDDERA | | | | | | | | | | | | |
| 60000 | INVERSION PUBLICA | \$0.00 | \$993,115.76 | \$993,115.76 | \$993,115.76 | \$0.00 | \$993,115.76 | \$0.00 | \$0.00 | \$0.00 | \$0.00 | \$993,115.76 |
| 61000 | OBRA PÚBLICA EN BIENES DE DOMINIO PÚBLICO | \$0.00 | \$993,115.76 | \$993,115.76 | \$993,115.76 | \$0.00 | \$993,115.76 | \$0.00 | \$0.00 | \$0.00 | \$0.00 | \$993,115.76 |
| 61400 | DIVISION DE TERRENOS Y CONSTRUCCION DE OBR | \$0.00 | \$993,115.76 | \$993,115.76 | \$993,115.76 | \$0.00 | \$993,115.76 | \$0.00 | \$0.00 | \$0.00 | \$0.00 | \$993,115.76 |



Usr: Egresos_PY
Rep:

Municipio de Rincón de Romos
AGUASCALIENTES
Estado del Ejercicio del Presupuesto por Proyecto / Proceso Al 31/dic./2020

Fecha y hora de Impresión: 22/feb./2021 01:27 p. m.

| Objeto del Gasto | Unidad Administrativa | Aprobado | Ampliaciones / (Reducciones) | Presupuesto Vigente | Comprometido | Presupuesto Disponible para Comprometer | Devengado | Comprometido o No Devengado | Presupuesto Sin Devengar | Ejercido | Pagado | Cuentas por Pagar Deuda |
|--|---|----------|------------------------------|---------------------|----------------|---|----------------|-----------------------------|--------------------------|----------------|----------------|-------------------------|
| 61402 | CONSTRUCCIÓN Y/O REHABILITACIÓN DE INFRAEST | \$0.00 | \$993,115.76 | \$993,115.76 | \$993,115.76 | \$0.00 | \$993,115.76 | \$0.00 | \$0.00 | \$0.00 | \$0.00 | \$993,115.76 |
| AMPLIACIÓN DE DRENAJE SANITARI | | \$0.00 | \$993,115.76 | \$993,115.76 | \$993,115.76 | \$0.00 | \$993,115.76 | \$0.00 | \$0.00 | \$0.00 | \$0.00 | \$993,115.76 |
| O028 AMPLIACIÓN DE DRENAJE SANITARIO EN RINCÓN DE ROMOS LOCALIDAD RINCÓN DE ROMOS | | | | | | | | | | | | |
| ASENTAMIENTO COLONIA SANTA CRUZ CALLE OLMO | | | | | | | | | | | | |
| 60000 | INVERSION PUBLICA | \$0.00 | \$2,338,777.70 | \$2,338,777.70 | \$2,338,777.70 | \$0.00 | \$2,338,777.70 | \$0.00 | \$0.00 | \$0.00 | \$0.00 | \$2,338,777.70 |
| 61000 | OBRA PÚBLICA EN BIENES DE DOMINIO PÚBLICO | \$0.00 | \$2,338,777.70 | \$2,338,777.70 | \$2,338,777.70 | \$0.00 | \$2,338,777.70 | \$0.00 | \$0.00 | \$0.00 | \$0.00 | \$2,338,777.70 |
| 61400 | DIVISIÓN DE TERRENOS Y CONSTRUCCIÓN DE OBR | \$0.00 | \$2,338,777.70 | \$2,338,777.70 | \$2,338,777.70 | \$0.00 | \$2,338,777.70 | \$0.00 | \$0.00 | \$0.00 | \$0.00 | \$2,338,777.70 |
| 61402 | CONSTRUCCIÓN Y/O REHABILITACIÓN DE INFRAEST | \$0.00 | \$2,338,777.70 | \$2,338,777.70 | \$2,338,777.70 | \$0.00 | \$2,338,777.70 | \$0.00 | \$0.00 | \$0.00 | \$0.00 | \$2,338,777.70 |
| AMPLIACIÓN DE DRENAJE SANITARI | | \$0.00 | \$2,338,777.70 | \$2,338,777.70 | \$2,338,777.70 | \$0.00 | \$2,338,777.70 | \$0.00 | \$0.00 | \$0.00 | \$0.00 | \$2,338,777.70 |
| O029 CONSTRUCCIÓN DE PAVIMENTACIÓN EN RINCÓN DE ROMOS LOCALIDAD PABLO ESCALERAS | | | | | | | | | | | | |
| ASENTAMIENTO PABLO ESCALERAS CALLE 5 DE MAYO | | | | | | | | | | | | |
| 60000 | INVERSION PUBLICA | \$0.00 | \$5,865,215.59 | \$5,865,215.59 | \$5,865,215.59 | \$0.00 | \$5,865,215.59 | \$0.00 | \$0.00 | \$665,018.53 | \$665,018.53 | \$5,200,197.06 |
| 61000 | OBRA PÚBLICA EN BIENES DE DOMINIO PÚBLICO | \$0.00 | \$5,865,215.59 | \$5,865,215.59 | \$5,865,215.59 | \$0.00 | \$5,865,215.59 | \$0.00 | \$0.00 | \$665,018.53 | \$665,018.53 | \$5,200,197.06 |
| 61400 | DIVISIÓN DE TERRENOS Y CONSTRUCCIÓN DE OBR | \$0.00 | \$5,865,215.59 | \$5,865,215.59 | \$5,865,215.59 | \$0.00 | \$5,865,215.59 | \$0.00 | \$0.00 | \$665,018.53 | \$665,018.53 | \$5,200,197.06 |
| 61401 | DIVISIÓN DE TERRENOS Y CONSTRUCCIÓN DE OBR | \$0.00 | \$5,865,215.59 | \$5,865,215.59 | \$5,865,215.59 | \$0.00 | \$5,865,215.59 | \$0.00 | \$0.00 | \$665,018.53 | \$665,018.53 | \$5,200,197.06 |
| CONSTRUCCION DE PAVIMENTACIÓN | | \$0.00 | \$5,865,215.59 | \$5,865,215.59 | \$5,865,215.59 | \$0.00 | \$5,865,215.59 | \$0.00 | \$0.00 | \$665,018.53 | \$665,018.53 | \$5,200,197.06 |
| O030 CONSTRUCCIÓN DE PAVIMENTACIÓN EN RINCÓN DE ROMOS LOCALIDAD PABLO ESCALERAS | | | | | | | | | | | | |
| ASENTAMIENTO PABLO ESCALERAS CALLE 12 DE MARZO | | | | | | | | | | | | |
| 60000 | INVERSION PUBLICA | \$0.00 | \$797,853.53 | \$797,853.53 | \$797,853.53 | \$0.00 | \$797,853.53 | \$0.00 | \$0.00 | \$757,611.42 | \$757,611.42 | \$40,242.11 |
| 61000 | OBRA PÚBLICA EN BIENES DE DOMINIO PÚBLICO | \$0.00 | \$797,853.53 | \$797,853.53 | \$797,853.53 | \$0.00 | \$797,853.53 | \$0.00 | \$0.00 | \$757,611.42 | \$757,611.42 | \$40,242.11 |
| 61400 | DIVISIÓN DE TERRENOS Y CONSTRUCCIÓN DE OBR | \$0.00 | \$797,853.53 | \$797,853.53 | \$797,853.53 | \$0.00 | \$797,853.53 | \$0.00 | \$0.00 | \$757,611.42 | \$757,611.42 | \$40,242.11 |
| 61401 | DIVISIÓN DE TERRENOS Y CONSTRUCCIÓN DE OBR | \$0.00 | \$797,853.53 | \$797,853.53 | \$797,853.53 | \$0.00 | \$797,853.53 | \$0.00 | \$0.00 | \$757,611.42 | \$757,611.42 | \$40,242.11 |
| CONSTRUCCION DE PAVIMENTACIÓN | | \$0.00 | \$797,853.53 | \$797,853.53 | \$797,853.53 | \$0.00 | \$797,853.53 | \$0.00 | \$0.00 | \$757,611.42 | \$757,611.42 | \$40,242.11 |
| O031 CONSTRUCCIÓN DE PAVIMENTACIÓN EN RINCÓN DE ROMOS LOCALIDAD RINCÓN DE ROMOS | | | | | | | | | | | | |
| ASENTAMIENTO BARRIO DE CHORA CALLE RINCENTENARIO | | | | | | | | | | | | |
| 60000 | INVERSION PUBLICA | \$0.00 | \$1,434,248.62 | \$1,434,248.62 | \$1,363,893.43 | \$70,355.19 | \$1,363,893.43 | \$0.00 | \$70,355.19 | \$1,129,818.80 | \$1,129,818.80 | \$234,074.63 |
| 61000 | OBRA PÚBLICA EN BIENES DE DOMINIO PÚBLICO | \$0.00 | \$1,434,248.62 | \$1,434,248.62 | \$1,363,893.43 | \$70,355.19 | \$1,363,893.43 | \$0.00 | \$70,355.19 | \$1,129,818.80 | \$1,129,818.80 | \$234,074.63 |
| 61400 | DIVISIÓN DE TERRENOS Y CONSTRUCCIÓN DE OBR | \$0.00 | \$1,434,248.62 | \$1,434,248.62 | \$1,363,893.43 | \$70,355.19 | \$1,363,893.43 | \$0.00 | \$70,355.19 | \$1,129,818.80 | \$1,129,818.80 | \$234,074.63 |
| 61401 | DIVISIÓN DE TERRENOS Y CONSTRUCCIÓN DE OBR | \$0.00 | \$1,434,248.62 | \$1,434,248.62 | \$1,363,893.43 | \$70,355.19 | \$1,363,893.43 | \$0.00 | \$70,355.19 | \$1,129,818.80 | \$1,129,818.80 | \$234,074.63 |
| CONSTRUCCION DE PAVIMENTACIÓN | | \$0.00 | \$1,434,248.62 | \$1,434,248.62 | \$1,363,893.43 | \$70,355.19 | \$1,363,893.43 | \$0.00 | \$70,355.19 | \$1,129,818.80 | \$1,129,818.80 | \$234,074.63 |



Municipio de Rincón de Romos
AGUASCALIENTES
Estado del Ejercicio del Presupuesto por Proyecto / Proceso Al 31/dic./2020

Fecha y hora de Impresión | 22/feb./2021 | 01:27 p. m.

Utr. Rep. Egresos_PY

| Unidad Administrativa | Aprobado | Ampliaciones / (Reducciones) | Presupuesto Vigente | Comprometido | Presupuesto Disponible para Comprometer | Devengado | Comprometido o No Devengado | Presupuesto Sin Devengar | Ejercido | Pagado | Cuentas por Pagar Deuda |
|--|----------|------------------------------|---------------------|----------------|---|----------------|-----------------------------|--------------------------|----------------|----------------|-------------------------|
| Objeto del Gasto | | | | | | | | | | | |
| 0032 REHABILITACIÓN DE UNIDAD DEPORTIVA TECHUMBRE BARDA BAÑOS | | | | | | | | | | | |
| 60000 INVERSION PUBLICA | \$0.00 | \$614,441.12 | \$614,441.12 | \$614,441.12 | \$0.00 | \$614,441.12 | \$0.00 | \$0.00 | \$0.00 | \$0.00 | \$614,441.12 |
| 62000 OBRA PÚBLICA EN BIENES PROPIOS | \$0.00 | \$614,441.12 | \$614,441.12 | \$614,441.12 | \$0.00 | \$614,441.12 | \$0.00 | \$0.00 | \$0.00 | \$0.00 | \$614,441.12 |
| 62200 EDIFICACIÓN NO HABITACIONAL | \$0.00 | \$614,441.12 | \$614,441.12 | \$614,441.12 | \$0.00 | \$614,441.12 | \$0.00 | \$0.00 | \$0.00 | \$0.00 | \$614,441.12 |
| 62203 CONSTRUCCIÓN Y/O REHABILITACIÓN DE ESPACIOS | \$0.00 | \$614,441.12 | \$614,441.12 | \$614,441.12 | \$0.00 | \$614,441.12 | \$0.00 | \$0.00 | \$0.00 | \$0.00 | \$614,441.12 |
| REHABILITACIÓN DE UNIDAD DEPOR | \$0.00 | \$614,441.12 | \$614,441.12 | \$614,441.12 | \$0.00 | \$614,441.12 | \$0.00 | \$0.00 | \$0.00 | \$0.00 | \$614,441.12 |
| 0033 REHABILITACIÓN DE UNIDADES DEPORTIVAS PÚBLICAS EN RINCÓN DE ROMOS LOCALIDAD RINCÓN DE ROMOS ASENTAMIENTO MICHEL HIDALGO | | | | | | | | | | | |
| INVERSION PUBLICA | \$0.00 | \$3,820,927.51 | \$3,820,927.51 | \$3,820,927.41 | \$0.10 | \$3,820,927.41 | \$0.00 | \$0.10 | \$0.00 | \$0.00 | \$3,820,927.41 |
| OBRA PÚBLICA EN BIENES PROPIOS | \$0.00 | \$3,820,927.51 | \$3,820,927.51 | \$3,820,927.41 | \$0.10 | \$3,820,927.41 | \$0.00 | \$0.10 | \$0.00 | \$0.00 | \$3,820,927.41 |
| 62200 EDIFICACIÓN NO HABITACIONAL | \$0.00 | \$3,820,927.51 | \$3,820,927.51 | \$3,820,927.41 | \$0.10 | \$3,820,927.41 | \$0.00 | \$0.10 | \$0.00 | \$0.00 | \$3,820,927.41 |
| 62203 CONSTRUCCIÓN Y/O REHABILITACIÓN DE ESPACIOS | \$0.00 | \$3,820,927.51 | \$3,820,927.51 | \$3,820,927.41 | \$0.10 | \$3,820,927.41 | \$0.00 | \$0.10 | \$0.00 | \$0.00 | \$3,820,927.41 |
| REHABILITACIÓN DE UNIDADES DEPOR | \$0.00 | \$3,820,927.51 | \$3,820,927.51 | \$3,820,927.41 | \$0.10 | \$3,820,927.41 | \$0.00 | \$0.10 | \$0.00 | \$0.00 | \$3,820,927.41 |
| 0034 REHABILITACIÓN DE PARQUE PÚBLICOS Y/O PLAZAS EN RINCÓN DE ROMOS LOCALIDAD SAN JACINTO PLAZA PÚBLICA | | | | | | | | | | | |
| 60000 INVERSION PUBLICA | \$0.00 | \$2,100,101.04 | \$2,100,101.04 | \$2,100,101.04 | \$0.00 | \$2,100,101.04 | \$0.00 | \$0.00 | \$0.00 | \$0.00 | \$2,100,101.04 |
| 62000 OBRA PÚBLICA EN BIENES PROPIOS | \$0.00 | \$2,100,101.04 | \$2,100,101.04 | \$2,100,101.04 | \$0.00 | \$2,100,101.04 | \$0.00 | \$0.00 | \$0.00 | \$0.00 | \$2,100,101.04 |
| 62200 EDIFICACIÓN NO HABITACIONAL | \$0.00 | \$2,100,101.04 | \$2,100,101.04 | \$2,100,101.04 | \$0.00 | \$2,100,101.04 | \$0.00 | \$0.00 | \$0.00 | \$0.00 | \$2,100,101.04 |
| 62206 CONSTRUCCIÓN Y/O REHABILITACIÓN DE INFRAEST | \$0.00 | \$2,100,101.04 | \$2,100,101.04 | \$2,100,101.04 | \$0.00 | \$2,100,101.04 | \$0.00 | \$0.00 | \$0.00 | \$0.00 | \$2,100,101.04 |
| REHABILITACIÓN DE PARQUE PÚBLI | \$0.00 | \$2,100,101.04 | \$2,100,101.04 | \$2,100,101.04 | \$0.00 | \$2,100,101.04 | \$0.00 | \$0.00 | \$0.00 | \$0.00 | \$2,100,101.04 |
| 0035 REHABILITACIÓN DE PARQUES PÚBLICOS Y/O PLAZAS EN RINCÓN DE ROMOS LOCALIDAD RINCÓN DE ROMOS ASENTAMIENTO BARRIO DE CIUDAD LIBRE | | | | | | | | | | | |
| 60000 INVERSION PUBLICA | \$0.00 | \$4,032,852.80 | \$4,032,852.80 | \$4,032,852.80 | \$0.00 | \$4,032,852.80 | \$0.00 | \$0.00 | \$0.00 | \$0.00 | \$4,032,852.80 |
| 62000 OBRA PÚBLICA EN BIENES PROPIOS | \$0.00 | \$4,032,852.80 | \$4,032,852.80 | \$4,032,852.80 | \$0.00 | \$4,032,852.80 | \$0.00 | \$0.00 | \$0.00 | \$0.00 | \$4,032,852.80 |
| 62200 EDIFICACIÓN NO HABITACIONAL | \$0.00 | \$4,032,852.80 | \$4,032,852.80 | \$4,032,852.80 | \$0.00 | \$4,032,852.80 | \$0.00 | \$0.00 | \$0.00 | \$0.00 | \$4,032,852.80 |
| 62206 CONSTRUCCIÓN Y/O REHABILITACIÓN DE INFRAEST | \$0.00 | \$4,032,852.80 | \$4,032,852.80 | \$4,032,852.80 | \$0.00 | \$4,032,852.80 | \$0.00 | \$0.00 | \$0.00 | \$0.00 | \$4,032,852.80 |
| REHABILITACIÓN DE PARQUES PÚBLI | \$0.00 | \$4,032,852.80 | \$4,032,852.80 | \$4,032,852.80 | \$0.00 | \$4,032,852.80 | \$0.00 | \$0.00 | \$0.00 | \$0.00 | \$4,032,852.80 |
| 0036 CONSTRUCCIÓN DE CUARTOS DORMITORIO | | | | | | | | | | | |
| 60000 INVERSION PUBLICA | \$0.00 | \$2,850,180.99 | \$2,850,180.99 | \$2,850,099.90 | \$81.09 | \$2,850,099.90 | \$0.00 | \$81.09 | \$1,995,070.00 | \$1,995,070.00 | \$855,029.90 |



Ustr: **MUNICIPIO DE ROMOS**
Rep: **AGUASCALIENTES**
Egresos_PY

Municipio de Rincón de Romos
AGUASCALIENTES
Estado del Ejercicio del Presupuesto por Proyecto / Proceso Al 31/dic./2020

Fecha y hora de Impresión | 22/feb./2021 | 01:27 p. m.

| Objeto del Gasto | Unidad Administrativa | Aprobado | Ampliaciones / (Reducciones) | Presupuesto Vigente | Comprometido | Presupuesto Disponible para Comprometer | Devengado | Comprometido o No Devengado | Presupuesto Sin Devengar | Ejercido | Pagado | Cuentas por Pagar Deuda |
|---|--|----------|------------------------------|---------------------|----------------|---|----------------|-----------------------------|--------------------------|----------------|----------------|-------------------------|
| 61000 | OBRA PÚBLICA EN BIENES DE DOMINIO PÚBLICO | \$0.00 | \$2,850,180.99 | \$2,850,180.99 | \$2,850,099.90 | \$81.09 | \$2,850,099.90 | \$0.00 | \$81.09 | \$1,995,070.00 | \$1,995,070.00 | \$855,029.90 |
| 61100 | EDIFICACIÓN HABITACIONAL | \$0.00 | \$2,850,180.99 | \$2,850,180.99 | \$2,850,099.90 | \$81.09 | \$2,850,099.90 | \$0.00 | \$81.09 | \$1,995,070.00 | \$1,995,070.00 | \$855,029.90 |
| 61101 | EDIFICACIÓN HABITACIONAL | \$0.00 | \$2,850,180.99 | \$2,850,180.99 | \$2,850,099.90 | \$81.09 | \$2,850,099.90 | \$0.00 | \$81.09 | \$1,995,070.00 | \$1,995,070.00 | \$855,029.90 |
| CONSTRUCCIÓN DE CUARTOS DORM | | \$0.00 | \$2,850,180.99 | \$2,850,180.99 | \$2,850,099.90 | \$81.09 | \$2,850,099.90 | \$0.00 | \$81.09 | \$1,995,070.00 | \$1,995,070.00 | \$855,029.90 |
| O037 CONSTRUCCIÓN TECHADOS EN ÁREAS DE IMPARTICIÓN DE EDUCACIÓN FÍSICA EN RINCÓN DE ROMOS LOCALIDAD RINCÓN DE ROMOS ASENTAMIENTO JOSE LUIS MACIAS ESCUELA PRIMARIA | | | | | | | | | | | | |
| 60000 | INVERSION PUBLICA | \$0.00 | \$1,159,265.87 | \$1,159,265.87 | \$1,159,265.87 | \$0.00 | \$1,159,265.87 | \$0.00 | \$0.00 | \$0.00 | \$0.00 | \$1,159,265.87 |
| 61000 | OBRA PÚBLICA EN BIENES DE DOMINIO PÚBLICO | \$0.00 | \$1,159,265.87 | \$1,159,265.87 | \$1,159,265.87 | \$0.00 | \$1,159,265.87 | \$0.00 | \$0.00 | \$0.00 | \$0.00 | \$1,159,265.87 |
| 61400 | DIVISIÓN DE TERRENOS Y CONSTRUCCIÓN DE OBR | \$0.00 | \$1,159,265.87 | \$1,159,265.87 | \$1,159,265.87 | \$0.00 | \$1,159,265.87 | \$0.00 | \$0.00 | \$0.00 | \$0.00 | \$1,159,265.87 |
| 61401 | DIVISIÓN DE TERRENOS Y CONSTRUCCIÓN DE OBR | \$0.00 | \$1,159,265.87 | \$1,159,265.87 | \$1,159,265.87 | \$0.00 | \$1,159,265.87 | \$0.00 | \$0.00 | \$0.00 | \$0.00 | \$1,159,265.87 |
| CONSTRUCCIÓN TECHADOS EN ARE | | \$0.00 | \$1,159,265.87 | \$1,159,265.87 | \$1,159,265.87 | \$0.00 | \$1,159,265.87 | \$0.00 | \$0.00 | \$0.00 | \$0.00 | \$1,159,265.87 |
| O038 CONSTRUCCIÓN DE TECHADOS EN ÁREAS DE IMPARTICIÓN DE EDUCACIÓN FÍSICA EN RINCÓN DE ROMOS LOCALIDAD MORELOS ESCUELA TV SECUNDARIA No. 56 BENJAMIN DE LA MORA | | | | | | | | | | | | |
| 60000 | INVERSION PUBLICA | \$0.00 | \$1,289,107.57 | \$1,289,107.57 | \$1,289,107.57 | \$0.00 | \$1,289,107.57 | \$0.00 | \$0.00 | \$0.00 | \$0.00 | \$1,289,107.57 |
| 61000 | OBRA PÚBLICA EN BIENES DE DOMINIO PÚBLICO | \$0.00 | \$1,289,107.57 | \$1,289,107.57 | \$1,289,107.57 | \$0.00 | \$1,289,107.57 | \$0.00 | \$0.00 | \$0.00 | \$0.00 | \$1,289,107.57 |
| 61400 | DIVISIÓN DE TERRENOS Y CONSTRUCCIÓN DE OBR | \$0.00 | \$1,289,107.57 | \$1,289,107.57 | \$1,289,107.57 | \$0.00 | \$1,289,107.57 | \$0.00 | \$0.00 | \$0.00 | \$0.00 | \$1,289,107.57 |
| 61401 | DIVISIÓN DE TERRENOS Y CONSTRUCCIÓN DE OBR | \$0.00 | \$1,289,107.57 | \$1,289,107.57 | \$1,289,107.57 | \$0.00 | \$1,289,107.57 | \$0.00 | \$0.00 | \$0.00 | \$0.00 | \$1,289,107.57 |
| CONSTRUCCIÓN DE TECHADOS EN A | | \$0.00 | \$1,289,107.57 | \$1,289,107.57 | \$1,289,107.57 | \$0.00 | \$1,289,107.57 | \$0.00 | \$0.00 | \$0.00 | \$0.00 | \$1,289,107.57 |
| O039 CONSTRUCCIÓN DE PRIMARIA BARDAS PERIMETRALES EN RINCÓN DE ROMOS LOCALIDAD RINCÓN DE ROMOS ASENTAMIENTO MICHEL HIDALGO ESCUELA PRIMARIA FRANCISCO RÍAZ DE | | | | | | | | | | | | |
| 60000 | INVERSION PUBLICA | \$0.00 | \$427,684.08 | \$427,684.08 | \$427,684.08 | \$0.00 | \$427,684.08 | \$0.00 | \$0.00 | \$0.00 | \$0.00 | \$427,684.08 |
| 61000 | OBRA PÚBLICA EN BIENES DE DOMINIO PÚBLICO | \$0.00 | \$427,684.08 | \$427,684.08 | \$427,684.08 | \$0.00 | \$427,684.08 | \$0.00 | \$0.00 | \$0.00 | \$0.00 | \$427,684.08 |
| 61400 | DIVISIÓN DE TERRENOS Y CONSTRUCCIÓN DE OBR | \$0.00 | \$427,684.08 | \$427,684.08 | \$427,684.08 | \$0.00 | \$427,684.08 | \$0.00 | \$0.00 | \$0.00 | \$0.00 | \$427,684.08 |
| 61401 | DIVISIÓN DE TERRENOS Y CONSTRUCCIÓN DE OBR | \$0.00 | \$427,684.08 | \$427,684.08 | \$427,684.08 | \$0.00 | \$427,684.08 | \$0.00 | \$0.00 | \$0.00 | \$0.00 | \$427,684.08 |
| CONSTRUCCIÓN DE PRIMARIA BARD | | \$0.00 | \$427,684.08 | \$427,684.08 | \$427,684.08 | \$0.00 | \$427,684.08 | \$0.00 | \$0.00 | \$0.00 | \$0.00 | \$427,684.08 |
| O040 CONSTRUCCIÓN DE PRIMARIA BARDAS PERIMETRALES EN RINCÓ DE ROMOS LOCALIDAD RINCÓN DE ROMOS ASENTAMIENTO BARRIO DE CHORA ESCUELA PRIMARIA DIEGO ROMO DE VIVAR | | | | | | | | | | | | |
| 60000 | INVERSION PUBLICA | \$0.00 | \$1,130,832.61 | \$1,130,832.61 | \$1,130,832.61 | \$0.00 | \$1,130,832.61 | \$0.00 | \$0.00 | \$0.00 | \$0.00 | \$1,130,832.61 |
| 61000 | OBRA PÚBLICA EN BIENES DE DOMINIO PÚBLICO | \$0.00 | \$1,130,832.61 | \$1,130,832.61 | \$1,130,832.61 | \$0.00 | \$1,130,832.61 | \$0.00 | \$0.00 | \$0.00 | \$0.00 | \$1,130,832.61 |
| 61400 | DIVISIÓN DE TERRENOS Y CONSTRUCCIÓN DE OBR | \$0.00 | \$1,130,832.61 | \$1,130,832.61 | \$1,130,832.61 | \$0.00 | \$1,130,832.61 | \$0.00 | \$0.00 | \$0.00 | \$0.00 | \$1,130,832.61 |
| 61401 | DIVISIÓN DE TERRENOS Y CONSTRUCCIÓN DE OBR | \$0.00 | \$1,130,832.61 | \$1,130,832.61 | \$1,130,832.61 | \$0.00 | \$1,130,832.61 | \$0.00 | \$0.00 | \$0.00 | \$0.00 | \$1,130,832.61 |



Utr:
 Rep:
 Egresos_PY

Municipio de Rincón de Romos
AGUASCALIENTES
Estado del Ejercicio del Presupuesto por Proyecto / Proceso Al 31/dic./2020

Fecha y hora de Impresión | 22/feb./2021 | 01:27 p. m.

| Unidad Administrativa | Aprobado | Ampliaciones / (Reducciones) | Presupuesto Vigente | Comprometido | Presupuesto Disponible para Comprometer | Devengado | Comprometido o No Devengado | Presupuesto Sin Devengar | Ejercido | Pagado | Cuentas por Pagar Deuda |
|--|----------|------------------------------|---------------------|----------------|---|----------------|-----------------------------|--------------------------|----------------|----------------|-------------------------|
| Objeto del Gasto | | | | | | | | | | | |
| CONSTRUCCION DE PRIMARIA BARD | \$0.00 | \$1,130,832.61 | \$1,130,832.61 | \$1,130,832.61 | \$0.00 | \$1,130,832.61 | \$0.00 | \$0.00 | \$0.00 | \$0.00 | \$1,130,832.61 |
| O041 REUBICACION DE CABLEADO DE VOZ Y DATOS DE LAS OFICINAS DE OBRAS PUBLICAS | | | | | | | | | | | |
| 60000 INVERSION PUBLICA | \$0.00 | \$135,000.00 | \$135,000.00 | \$130,757.52 | \$4,242.48 | \$130,757.52 | \$0.00 | \$4,242.48 | \$130,757.52 | \$130,757.52 | \$0.00 |
| 62000 OBRA PÚBLICA EN BIENES PROPIOS | \$0.00 | \$135,000.00 | \$135,000.00 | \$130,757.52 | \$4,242.48 | \$130,757.52 | \$0.00 | \$4,242.48 | \$130,757.52 | \$130,757.52 | \$0.00 |
| 62200 EDIFICACIÓN NO HABITACIONAL | \$0.00 | \$135,000.00 | \$135,000.00 | \$130,757.52 | \$4,242.48 | \$130,757.52 | \$0.00 | \$4,242.48 | \$130,757.52 | \$130,757.52 | \$0.00 |
| 62208 CONSTRUCCIÓN Y/O REHABILITACIÓN DE EDIFICIOS | \$0.00 | \$135,000.00 | \$135,000.00 | \$130,757.52 | \$4,242.48 | \$130,757.52 | \$0.00 | \$4,242.48 | \$130,757.52 | \$130,757.52 | \$0.00 |
| REUBICACION DE CABLEADO DE VO, | \$0.00 | \$135,000.00 | \$135,000.00 | \$130,757.52 | \$4,242.48 | \$130,757.52 | \$0.00 | \$4,242.48 | \$130,757.52 | \$130,757.52 | \$0.00 |
| O042 REHABILITACION DE PAVIMENTO EN DIFERENTES CALLES DE RINCON DE ROMOS | | | | | | | | | | | |
| 60000 INVERSION PUBLICA | \$0.00 | \$1,508,000.00 | \$1,508,000.00 | \$1,507,951.62 | \$48.38 | \$1,507,951.62 | \$0.00 | \$48.38 | \$1,472,252.28 | \$1,472,252.28 | \$35,699.34 |
| 61000 OBRA PÚBLICA EN BIENES DE DOMINIO PÚBLICO | \$0.00 | \$1,508,000.00 | \$1,508,000.00 | \$1,507,951.62 | \$48.38 | \$1,507,951.62 | \$0.00 | \$48.38 | \$1,472,252.28 | \$1,472,252.28 | \$35,699.34 |
| 61400 DIVISIÓN DE TERRENOS Y CONSTRUCCIÓN DE OBR | \$0.00 | \$1,508,000.00 | \$1,508,000.00 | \$1,507,951.62 | \$48.38 | \$1,507,951.62 | \$0.00 | \$48.38 | \$1,472,252.28 | \$1,472,252.28 | \$35,699.34 |
| 61401 DIVISIÓN DE TERRENOS Y CONSTRUCCIÓN DE OBR | \$0.00 | \$1,508,000.00 | \$1,508,000.00 | \$1,507,951.62 | \$48.38 | \$1,507,951.62 | \$0.00 | \$48.38 | \$1,472,252.28 | \$1,472,252.28 | \$35,699.34 |
| REHABILITACION DE PAVIMENTO EN | \$0.00 | \$1,508,000.00 | \$1,508,000.00 | \$1,507,951.62 | \$48.38 | \$1,507,951.62 | \$0.00 | \$48.38 | \$1,472,252.28 | \$1,472,252.28 | \$35,699.34 |
| O043 REHABILITACIÓN DE AGUA POTABLE CALLE FRANCISCO I MADERO ESQ. OLIVARES SANTANA, LOCALIDAD BARLO ESCALERAS, ASENTAMIENTO BARLO ESCALERAS | | | | | | | | | | | |
| 60000 INVERSION PUBLICA | \$0.00 | \$641,961.86 | \$641,961.86 | \$641,961.86 | \$0.00 | \$641,961.86 | \$0.00 | \$0.00 | \$0.00 | \$0.00 | \$641,961.86 |
| 61000 OBRA PÚBLICA EN BIENES DE DOMINIO PÚBLICO | \$0.00 | \$641,961.86 | \$641,961.86 | \$641,961.86 | \$0.00 | \$641,961.86 | \$0.00 | \$0.00 | \$0.00 | \$0.00 | \$641,961.86 |
| 61400 DIVISIÓN DE TERRENOS Y CONSTRUCCIÓN DE OBR | \$0.00 | \$641,961.86 | \$641,961.86 | \$641,961.86 | \$0.00 | \$641,961.86 | \$0.00 | \$0.00 | \$0.00 | \$0.00 | \$641,961.86 |
| 61402 CONSTRUCCIÓN Y/O REHABILITACIÓN DE INFRAEST | \$0.00 | \$641,961.86 | \$641,961.86 | \$641,961.86 | \$0.00 | \$641,961.86 | \$0.00 | \$0.00 | \$0.00 | \$0.00 | \$641,961.86 |
| REHABILITACIÓN DE AGUA POTABLE | \$0.00 | \$641,961.86 | \$641,961.86 | \$641,961.86 | \$0.00 | \$641,961.86 | \$0.00 | \$0.00 | \$0.00 | \$0.00 | \$641,961.86 |
| O044 CONSTRUCCION DE TECHUMBRE EN EL CECYTEA (CIMENTACIÓN) | | | | | | | | | | | |
| 60000 INVERSION PUBLICA | \$0.00 | \$1,469,836.56 | \$1,469,836.56 | \$1,410,111.78 | \$59,724.78 | \$1,410,111.78 | \$0.00 | \$59,724.78 | \$0.00 | \$0.00 | \$1,410,111.78 |
| 62000 OBRA PÚBLICA EN BIENES PROPIOS | \$0.00 | \$1,469,836.56 | \$1,469,836.56 | \$1,410,111.78 | \$59,724.78 | \$1,410,111.78 | \$0.00 | \$59,724.78 | \$0.00 | \$0.00 | \$1,410,111.78 |
| 62200 EDIFICACIÓN NO HABITACIONAL | \$0.00 | \$1,469,836.56 | \$1,469,836.56 | \$1,410,111.78 | \$59,724.78 | \$1,410,111.78 | \$0.00 | \$59,724.78 | \$0.00 | \$0.00 | \$1,410,111.78 |
| 62203 CONSTRUCCIÓN Y/O REHABILITACIÓN DE ESPACIO | \$0.00 | \$1,469,836.56 | \$1,469,836.56 | \$1,410,111.78 | \$59,724.78 | \$1,410,111.78 | \$0.00 | \$59,724.78 | \$0.00 | \$0.00 | \$1,410,111.78 |
| CONSTRUCCION DE TECHUMBRE EN | \$0.00 | \$1,469,836.56 | \$1,469,836.56 | \$1,410,111.78 | \$59,724.78 | \$1,410,111.78 | \$0.00 | \$59,724.78 | \$0.00 | \$0.00 | \$1,410,111.78 |
| O045 CONSTRUCCION DE TECHUMBRE EN ESCUELA PRIMARIA BEATRIZ ALICIA GUTIERREZ COLONIA SOL INARIDAD | | | | | | | | | | | |



Usr: Egresos_PY
Rep: Egresos_PY

Municipio de Rincón de Romos
AGUASCALIENTES
Estado del Ejercicio del Presupuesto por Proyecto / Proceso Al 31/dic./2020

Fecha y hora de Impresión 22/feb./2021 01:27 p. m.

| Objeto del Gasto | Unidad Administrativa | Aprobado | Ampliaciones / (Reducciones) | Presupuesto Vigente | Comprometido | Presupuesto Disponible para Comprometer | Devengado | Comprometido o No Devengado | Presupuesto Sin Devengar | Ejercido | Pagado | Cuentas por Pagar Deuda |
|--------------------|---|------------------|------------------------------|---------------------|------------------|---|------------------|-----------------------------|--------------------------|------------------|------------------|-------------------------|
| 60000 | INVERSION PUBLICA | \$0.00 | \$1,092,663.86 | \$1,092,663.86 | \$1,000,390.03 | \$92,273.83 | \$1,000,390.03 | \$0.00 | \$92,273.83 | \$0.00 | \$0.00 | \$1,000,390.03 |
| 61000 | OBRA PÚBLICA EN BIENES DE DOMINIO PÚBLICO | \$0.00 | \$1,092,663.86 | \$1,092,663.86 | \$1,000,390.03 | \$92,273.83 | \$1,000,390.03 | \$0.00 | \$92,273.83 | \$0.00 | \$0.00 | \$1,000,390.03 |
| 61400 | DIVISION DE TERRENOS Y CONSTRUCCION DE OBR | \$0.00 | \$1,092,663.86 | \$1,092,663.86 | \$1,000,390.03 | \$92,273.83 | \$1,000,390.03 | \$0.00 | \$92,273.83 | \$0.00 | \$0.00 | \$1,000,390.03 |
| 61401 | DIVISION DE TERRENOS Y CONSTRUCCION DE OBR | \$0.00 | \$1,092,663.86 | \$1,092,663.86 | \$1,000,390.03 | \$92,273.83 | \$1,000,390.03 | \$0.00 | \$92,273.83 | \$0.00 | \$0.00 | \$1,000,390.03 |
| | CONSTRUCCION DE TECHUMBRE EN | \$0.00 | \$1,092,663.86 | \$1,092,663.86 | \$1,000,390.03 | \$92,273.83 | \$1,000,390.03 | \$0.00 | \$92,273.83 | \$0.00 | \$0.00 | \$1,000,390.03 |
| | O046 CONSTRUCCION DE TECHUMBRE EN J.N. EMILIO L. REAL. CONVENIO IEA -MUNICIPIO | | | | | | | | | | | |
| 60000 | INVERSION PUBLICA | \$0.00 | \$707,531.66 | \$707,531.66 | \$690,607.74 | \$16,923.92 | \$690,607.74 | \$0.00 | \$16,923.92 | \$0.00 | \$0.00 | \$690,607.74 |
| 61000 | OBRA PUBLICA EN BIENES DE DOMINIO PÚBLICO | \$0.00 | \$707,531.66 | \$707,531.66 | \$690,607.74 | \$16,923.92 | \$690,607.74 | \$0.00 | \$16,923.92 | \$0.00 | \$0.00 | \$690,607.74 |
| | DIVISION DE TERRENOS Y CONSTRUCCION DE OBR | \$0.00 | \$707,531.66 | \$707,531.66 | \$690,607.74 | \$16,923.92 | \$690,607.74 | \$0.00 | \$16,923.92 | \$0.00 | \$0.00 | \$690,607.74 |
| | DIVISION DE TERRENOS Y CONSTRUCCION DE OBR | \$0.00 | \$707,531.66 | \$707,531.66 | \$690,607.74 | \$16,923.92 | \$690,607.74 | \$0.00 | \$16,923.92 | \$0.00 | \$0.00 | \$690,607.74 |
| | CONSTRUCCION DE TECHUMBRE EN | \$0.00 | \$707,531.66 | \$707,531.66 | \$690,607.74 | \$16,923.92 | \$690,607.74 | \$0.00 | \$16,923.92 | \$0.00 | \$0.00 | \$690,607.74 |
| Total Final | | \$201,883,900.00 | \$52,940,759.73 | \$256,824,659.73 | \$256,231,890.47 | \$92,769.26 | \$256,231,890.47 | \$0.00 | \$92,769.26 | \$215,108,136.96 | \$215,108,136.96 | \$41,123,753.51 |

IV. INFORMACIÓN

ADICIONAL

1) Relación de Bienes

Muebles

**MUNICIPIO DE RINCÓN DE ROMOS****Relacion de bienes Muebles que componen su patrimonio
Cuenta Pública de 2020 ANUALIZADA**

| CÓDIGO | DESCRIPCIÓN DEL BIEN | VALOR EN LIBROS |
|---------------|-------------------------|-----------------|
| 5190200002-1 | AIRE ACONDICIONADO FRIO | 9291.59 |
| 5190200002-2 | AIRE ACONDICIONADO FRIO | 9291.59 |
| 5190200002-3 | AIRE ACONDICIONADO FRIO | 9291.59 |
| 5110100103-4 | ANAQUEL | 2012.07 |
| 5110100103-5 | ANAQUEL | 2012.07 |
| 5110100103-40 | ANAQUEL | 2012.07 |
| 5110100103-41 | ANAQUEL | 2012.07 |
| 5110100103-42 | ANAQUEL | 2012.07 |
| 5110100103-43 | ANAQUEL | 2012.07 |
| 5110100103-44 | ANAQUEL | 2012.07 |
| 5110100103-36 | ANAQUEL | 2012.07 |
| 5110100103-37 | ANAQUEL | 2012.07 |
| 5110100103-38 | ANAQUEL | 2012.07 |
| 5110100103-39 | ANAQUEL | 2012.07 |
| 5110100103-46 | ANAQUEL | 2012.07 |
| 5110100103-48 | ANAQUEL | 2012.07 |
| 5110100103-49 | ANAQUEL | 2012.07 |
| 5110100103-50 | ANAQUEL | 2012.07 |
| 5110100103-51 | ANAQUEL | 2012.07 |
| 5110100103-52 | ANAQUEL | 2012.07 |
| 5110100103-53 | ANAQUEL | 2012.07 |
| 5110100103-54 | ANAQUEL | 2012.07 |
| 5110100103-55 | ANAQUEL | 2012.07 |
| 5110100103-56 | ANAQUEL | 2012.07 |
| 5110100103-57 | ANAQUEL | 2012.07 |
| 5110100103-58 | ANAQUEL | 2012.07 |
| 5110100103-6 | ANAQUEL | 2012.07 |
| 5110100103-7 | ANAQUEL | 2012.07 |
| 5110100103-8 | ANAQUEL | 2012.07 |
| 5110100103-9 | ANAQUEL | 2012.07 |
| 5110100103-10 | ANAQUEL | 2012.07 |
| 5110100103-11 | ANAQUEL | 2012.07 |
| 5110100103-12 | ANAQUEL | 2012.07 |
| 5110100103-13 | ANAQUEL | 2012.07 |
| 5110100103-14 | ANAQUEL | 2012.07 |
| 5110100103-15 | ANAQUEL | 2012.07 |
| 5110100103-16 | ANAQUEL | 2012.07 |
| 5110100103-17 | ANAQUEL | 2012.07 |
| 5110100103-18 | ANAQUEL | 2012.07 |
| 5110100103-19 | ANAQUEL | 2012.07 |
| 5110100103-20 | ANAQUEL | 2012.07 |
| 5110100103-21 | ANAQUEL | 2012.07 |
| 5110100103-23 | ANAQUEL | 2012.07 |

**MUNICIPIO DE RINCÓN DE ROMOS****Relacion de bienes Muebles que componen su patrimonio
Cuenta Pública de 2020 ANUALIZADA**

| CÓDIGO | DESCRIPCIÓN DEL BIEN | VALOR EN LIBROS |
|----------------|-----------------------------|------------------------|
| 5110100103-24 | ANAQUEL | 2012.07 |
| 5110100103-25 | ANAQUEL | 2012.07 |
| 5110100103-26 | ANAQUEL | 2012.07 |
| 5110100103-27 | ANAQUEL | 2012.07 |
| 5110100103-28 | ANAQUEL | 2012.07 |
| 5110100103-29 | ANAQUEL | 2012.07 |
| 5110100103-30 | ANAQUEL | 2012.07 |
| 5110100103-31 | ANAQUEL | 2012.07 |
| 5110100103-32 | ANAQUEL | 2012.07 |
| 5110100103-22 | ANAQUEL | 2012.07 |
| 5110100103-34 | ANAQUEL | 2012.07 |
| 5110100103-33 | ANAQUEL | 2012.07 |
| 5110100103-35 | ANAQUEL | 2012.07 |
| 5110100103-59 | ANAQUEL | 2012.07 |
| 5110100103-60 | ANAQUEL | 2012.07 |
| 5110100103-61 | ANAQUEL | 2012.07 |
| 5110100103-62 | ANAQUEL | 2012.07 |
| 5110100103-63 | ANAQUEL | 2012.07 |
| 5110100103-64 | ANAQUEL | 2012.07 |
| 5110100103-65 | ANAQUEL | 2012.07 |
| 5110100103-66 | ANAQUEL | 2012.07 |
| 5110100103-67 | ANAQUEL | 2012.07 |
| 5110100103-68 | ANAQUEL | 2012.07 |
| 5110100103-69 | ANAQUEL | 2012.07 |
| 5110100103-76 | ANAQUEL | 2012.07 |
| 5110100103-77 | ANAQUEL | 2012.07 |
| 5110100103-78 | ANAQUEL | 2012.07 |
| 5110100103-79 | ANAQUEL | 2012.07 |
| 5110100103-80 | ANAQUEL | 2012.07 |
| 5110100103-81 | ANAQUEL | 2012.07 |
| 5110100103-82 | ANAQUEL | 2012.07 |
| 5110100103-83 | ANAQUEL | 2012.07 |
| 5110100103-84 | ANAQUEL | 2012.07 |
| 5110100103-85 | ANAQUEL | 2012.07 |
| 5110100103-86 | ANAQUEL | 2012.07 |
| 5110100103-87 | ANAQUEL | 2012.07 |
| 5110100103-88 | ANAQUEL | 2012.07 |
| 5110100103-89 | ANAQUEL | 2012.07 |
| 5110100103-90 | ANAQUEL | 2012.07 |
| 5110100103-91 | ANAQUEL | 2012.07 |
| 5110100103-141 | ANAQUEL | 2012.07 |
| 5110100103-142 | ANAQUEL | 2012.07 |
| 5110100103-143 | ANAQUEL | 2012.07 |

**MUNICIPIO DE RINCÓN DE ROMOS****Relacion de bienes Muebles que componen su patrimonio****Cuenta Pública de 2020 ANUALIZADA**

| CÓDIGO | DESCRIPCIÓN DEL BIEN | VALOR EN LIBROS |
|----------------|-----------------------------|------------------------|
| 5110100103-144 | ANAQUEL | 2012.07 |
| 5110100103-148 | ANAQUEL | 2012.07 |
| 5110100103-152 | ANAQUEL | 2012.07 |
| 5650100004-3 | ANTENA | 446.6 |
| 5650100008-1 | APARATO TELEFÓNICO | 446.6 |
| 5650100008-7 | APARATO TELEFÓNICO | 446.6 |
| 5650100008-4 | APARATO TELEFÓNICO | 446.6 |
| 5650100008-5 | APARATO TELEFÓNICO | 446.6 |
| 5650100008-6 | APARATO TELEFÓNICO | 446.6 |
| 5650100008-3 | APARATO TELEFÓNICO | 446.6 |
| 5650100008-17 | APARATO TELEFÓNICO | 446.6 |
| 5650100008-18 | APARATO TELEFÓNICO | 446.6 |
| 5650100008-14 | APARATO TELEFÓNICO | 446.6 |
| 5650100008-13 | APARATO TELEFÓNICO | 446.6 |
| 5650100008-10 | APARATO TELEFÓNICO | 446.6 |
| 5650100008-11 | APARATO TELEFÓNICO | 446.6 |
| 5650100008-12 | APARATO TELEFÓNICO | 446.6 |
| 5650100008-9 | APARATO TELEFÓNICO | 446.6 |
| 5650100008-42 | APARATO TELEFÓNICO | 446.6 |
| 5650100008-43 | APARATO TELEFÓNICO | 446.6 |
| 5650100008-45 | APARATO TELEFÓNICO | 446.6 |
| 5650100008-46 | APARATO TELEFÓNICO | 446.6 |
| 5650100008-47 | APARATO TELEFÓNICO | 446.6 |
| 5650100008-37 | APARATO TELEFÓNICO | 446.6 |
| 5650100008-38 | APARATO TELEFÓNICO | 446.6 |
| 5650100008-41 | APARATO TELEFÓNICO | 446.6 |
| 5650100008-49 | APARATO TELEFÓNICO | 446.6 |
| 5650100008-50 | APARATO TELEFÓNICO | 446.6 |
| 5650100008-51 | APARATO TELEFÓNICO | 446.6 |
| 5650100008-52 | APARATO TELEFÓNICO | 446.6 |
| 5650100008-35 | APARATO TELEFÓNICO | 446.6 |
| 5650100008-36 | APARATO TELEFÓNICO | 446.6 |
| 5650100008-33 | APARATO TELEFÓNICO | 446.6 |
| 5650100008-34 | APARATO TELEFÓNICO | 446.6 |
| 5650100008-32 | APARATO TELEFÓNICO | 446.6 |
| 5650100008-29 | APARATO TELEFÓNICO | 446.6 |
| 5650100008-28 | APARATO TELEFÓNICO | 446.6 |
| 5650100008-30 | APARATO TELEFÓNICO | 446.6 |
| 5650100008-31 | APARATO TELEFÓNICO | 446.6 |
| 5650100008-23 | APARATO TELEFÓNICO | 446.6 |
| 5650100008-24 | APARATO TELEFÓNICO | 446.6 |
| 5650100008-19 | APARATO TELEFÓNICO | 446.6 |
| 5650100008-20 | APARATO TELEFÓNICO | 147.15 |

**MUNICIPIO DE RINCÓN DE ROMOS**

Relacion de bienes Muebles que componen su patrimonio

Cuenta Pública de 2020 ANUALIZADA

| CÓDIGO | DESCRIPCIÓN DEL BIEN | VALOR EN LIBROS |
|---------------|--------------------------|-----------------|
| 5650100008-21 | APARATO TELEFÓNICO | 446.6 |
| 5650100008-22 | APARATO TELEFÓNICO | 446.6 |
| 5650100008-56 | APARATO TELEFÓNICO | 446.6 |
| 5650100008-64 | APARATO TELEFÓNICO | 446.6 |
| 5650100008-59 | APARATO TELEFÓNICO | 446.6 |
| 5650100008-60 | APARATO TELEFÓNICO | 446.6 |
| 5650100008-61 | APARATO TELEFÓNICO | 446.6 |
| 5650100008-63 | APARATO TELEFÓNICO | 446.6 |
| 5650100008-62 | APARATO TELEFÓNICO | 446.6 |
| 5110100102-3 | ARCHIVERO CUATRO GAVETAS | 3132 |
| 5110100102-4 | ARCHIVERO CUATRO GAVETAS | 3132 |
| 5110100102-1 | ARCHIVERO CUATRO GAVETAS | 4404.5 |
| 5110100102-2 | ARCHIVERO CUATRO GAVETAS | 4404.5 |
| 5110100001-4 | ARCHIVERO DE MADERA | 1226.87 |
| 5110100001-5 | ARCHIVERO DE MADERA | 1226.87 |
| 5110100001-6 | ARCHIVERO DE MADERA | 1226.87 |
| 5110100001-1 | ARCHIVERO DE MADERA | 3169.46 |
| 5110100001-2 | ARCHIVERO DE MADERA | 3169.46 |
| 5110100001-3 | ARCHIVERO DE MADERA | 3169.46 |
| 5110100001-7 | ARCHIVERO DE MADERA | 3169.46 |
| 5110100001-8 | ARCHIVERO DE MADERA | 1226.87 |
| 5110100001-9 | ARCHIVERO DE MADERA | 1226.87 |
| 5110100001-11 | ARCHIVERO DE MADERA | 1226.87 |
| 5110100001-12 | ARCHIVERO DE MADERA | 1226.87 |
| 5110100001-13 | ARCHIVERO DE MADERA | 1226.87 |
| 5110100001-14 | ARCHIVERO DE MADERA | 1226.87 |
| 5110100001-16 | ARCHIVERO DE MADERA | 1226.87 |
| 5110100001-17 | ARCHIVERO DE MADERA | 1226.87 |
| 5110100001-18 | ARCHIVERO DE MADERA | 1226.87 |
| 5110100001-19 | ARCHIVERO DE MADERA | 1226.87 |
| 5110100004-1 | BANCA | 9783 |
| 5110100004-2 | BANCA | 9783 |
| 5110100004-3 | BANCA | 520.57 |
| 5110100004-7 | BANCA | 520.57 |
| 5110100004-8 | BANCA | 520.57 |
| 5110100004-9 | BANCA | 520.57 |
| 5110100004-10 | BANCA | 520.57 |
| 5110100004-4 | BANCA | 520.57 |
| 5110100004-5 | BANCA | 520.57 |
| 5110100004-6 | BANCA | 520.57 |
| 5110100004-13 | BANCA | 520.57 |
| 5110100004-14 | BANCA | 520.57 |
| 5110100004-16 | BANCA | 520.57 |

**MUNICIPIO DE RINCÓN DE ROMOS****Relacion de bienes Muebles que componen su patrimonio
Cuenta Pública de 2020 ANUALIZADA**

| CÓDIGO | DESCRIPCIÓN DEL BIEN | VALOR EN LIBROS |
|---------------|--------------------------------|------------------------|
| 5110100101-1 | BANCA PLASTICO 5 PLAZAS | 2448.99 |
| 5110100101-2 | BANCA PLASTICO 5 PLAZAS | 2448.99 |
| 5110100101-3 | BANCA PLASTICO 5 PLAZAS | 2448.99 |
| 5110100101-4 | BANCA PLASTICO 5 PLAZAS | 2448.99 |
| 5190200011-2 | CARRO DE SERVICIO DE ACERO | 532.61 |
| 5190200011-3 | CARRO DE SERVICIO DE ACERO | 532.61 |
| 5190200011-4 | CARRO DE SERVICIO DE ACERO | 532.61 |
| 5190200011-5 | CARRO DE SERVICIO DE ACERO | 532.61 |
| 5190200011-6 | CARRO DE SERVICIO DE ACERO | 532.61 |
| 5190200011-21 | CARRO DE SERVICIO DE ACERO | 532.61 |
| 5190200011-22 | CARRO DE SERVICIO DE ACERO | 532.61 |
| 5190200011-23 | CARRO DE SERVICIO DE ACERO | 532.61 |
| 5190200011-24 | CARRO DE SERVICIO DE ACERO | 532.61 |
| 5190200011-25 | CARRO DE SERVICIO DE ACERO | 532.61 |
| 5190200011-26 | CARRO DE SERVICIO DE ACERO | 532.61 |
| 5190200011-27 | CARRO DE SERVICIO DE ACERO | 532.61 |
| 5190200011-28 | CARRO DE SERVICIO DE ACERO | 532.61 |
| 5190200011-29 | CARRO DE SERVICIO DE ACERO | 532.61 |
| 5190200011-30 | CARRO DE SERVICIO DE ACERO | 532.61 |
| 5190200011-31 | CARRO DE SERVICIO DE ACERO | 532.61 |
| 5190200011-20 | CARRO DE SERVICIO DE ACERO | 532.61 |
| 5190200011-15 | CARRO DE SERVICIO DE ACERO | 532.61 |
| 5190200011-16 | CARRO DE SERVICIO DE ACERO | 532.61 |
| 5190200011-17 | CARRO DE SERVICIO DE ACERO | 532.61 |
| 5190200011-18 | CARRO DE SERVICIO DE ACERO | 532.61 |
| 5190200011-13 | CARRO DE SERVICIO DE ACERO | 532.61 |
| 5190200011-14 | CARRO DE SERVICIO DE ACERO | 532.61 |
| 5190200011-37 | CARRO DE SERVICIO DE ACERO | 532.61 |
| 5190200011-34 | CARRO DE SERVICIO DE ACERO | 532.61 |
| 5190200011-35 | CARRO DE SERVICIO DE ACERO | 532.61 |
| 5190200011-36 | CARRO DE SERVICIO DE ACERO | 532.61 |
| 5190200011-32 | CARRO DE SERVICIO DE ACERO | 532.61 |
| 5190200011-33 | CARRO DE SERVICIO DE ACERO | 532.61 |
| 5190100040-1 | COPIADORA | 4693.6 |
| 5190100052-2 | ENFRIADOR Y CALENTADOR DE AGUA | 1488.57 |
| 5190100052-16 | ENFRIADOR Y CALENTADOR DE AGUA | 1488.57 |
| 5190100052-15 | ENFRIADOR Y CALENTADOR DE AGUA | 1488.57 |
| 5190100052-10 | ENFRIADOR Y CALENTADOR DE AGUA | 1488.57 |
| 5190100052-9 | ENFRIADOR Y CALENTADOR DE AGUA | 1488.57 |
| 5190100052-17 | ENFRIADOR Y CALENTADOR DE AGUA | 1488.57 |
| 5190100054-1 | ENGARGOLADORA | 1553.85 |
| 5190100054-2 | ENGARGOLADORA | 1553.85 |
| 5190100054-3 | ENGARGOLADORA | 1553.85 |

**MUNICIPIO DE RINCÓN DE ROMOS****Relacion de bienes Muebles que componen su patrimonio****Cuenta Pública de 2020 ANUALIZADA**

| CÓDIGO | DESCRIPCIÓN DEL BIEN | VALOR EN LIBROS |
|---------------|----------------------|-----------------|
| 5190100054-5 | ENGARGOLADORA | 1553.85 |
| 5190100054-4 | ENGARGOLADORA | 1553.85 |
| 5190100054-6 | ENGARGOLADORA | 292.47 |
| 5190100054-7 | ENGARGOLADORA | 1773.22 |
| 5190100054-10 | ENGARGOLADORA | 1553.85 |
| 5190100054-8 | ENGARGOLADORA | 1553.85 |
| 5190100054-9 | ENGARGOLADORA | 1553.85 |
| 5190100054-11 | ENGARGOLADORA | 1553.85 |
| 5190100054-12 | ENGARGOLADORA | 1553.85 |
| 5190100054-15 | ENGARGOLADORA | 1553.85 |
| 5190100054-13 | ENGARGOLADORA | 1553.85 |
| 5190100054-16 | ENGARGOLADORA | 1553.85 |
| 5190100054-20 | ENGARGOLADORA | 1553.85 |
| 5190100054-21 | ENGARGOLADORA | 1553.85 |
| 5190100054-17 | ENGARGOLADORA | 1553.85 |
| 5190100056-1 | ENMICADORA | 431.3 |
| 5110100028-3 | ESCRITORIO | 1700 |
| 5110100028-2 | ESCRITORIO | 1700 |
| 5110100028-1 | ESCRITORIO | 2180 |
| 5110100028-4 | ESCRITORIO | 1700 |
| 5110100028-22 | ESCRITORIO | 1700 |
| 5110100028-23 | ESCRITORIO | 1700 |
| 5110100028-24 | ESCRITORIO | 1700 |
| 5110100028-25 | ESCRITORIO | 1700 |
| 5110100028-26 | ESCRITORIO | 1700 |
| 5110100028-27 | ESCRITORIO | 1700 |
| 5110100028-28 | ESCRITORIO | 1700 |
| 5110100028-29 | ESCRITORIO | 1700 |
| 5110100028-30 | ESCRITORIO | 1700 |
| 5110100028-31 | ESCRITORIO | 1700 |
| 5110100028-20 | ESCRITORIO | 1700 |
| 5110100028-21 | ESCRITORIO | 1700 |
| 5110100028-17 | ESCRITORIO | 1700 |
| 5110100028-18 | ESCRITORIO | 1700 |
| 5110100028-19 | ESCRITORIO | 1700 |
| 5110100028-5 | ESCRITORIO | 1700 |
| 5110100028-6 | ESCRITORIO | 1700 |
| 5110100028-7 | ESCRITORIO | 1700 |
| 5110100028-8 | ESCRITORIO | 1700 |
| 5110100028-9 | ESCRITORIO | 1700 |
| 5110100028-10 | ESCRITORIO | 1700 |
| 5110100028-11 | ESCRITORIO | 1700 |
| 5110100028-12 | ESCRITORIO | 1700 |

**MUNICIPIO DE RINCÓN DE ROMOS**

Relacion de bienes Muebles que componen su patrimonio

Cuenta Pública de 2020 ANUALIZADA

| CÓDIGO | DESCRIPCIÓN DEL BIEN | VALOR EN LIBROS |
|---------------|----------------------|-----------------|
| 5110100028-13 | ESCRITORIO | 1700 |
| 5110100028-14 | ESCRITORIO | 1700 |
| 5110100028-15 | ESCRITORIO | 1700 |
| 5110100028-16 | ESCRITORIO | 1700 |
| 5110100028-42 | ESCRITORIO | 1700 |
| 5110100028-38 | ESCRITORIO | 1700 |
| 5110100028-39 | ESCRITORIO | 1700 |
| 5110100028-40 | ESCRITORIO | 1700 |
| 5110100028-41 | ESCRITORIO | 1700 |
| 5110100028-36 | ESCRITORIO | 1700 |
| 5110100028-32 | ESCRITORIO | 1700 |
| 5110100028-35 | ESCRITORIO | 1700 |
| 5110100028-50 | ESCRITORIO | 1700 |
| 5110100028-51 | ESCRITORIO | 1700 |
| 5110100028-52 | ESCRITORIO | 1700 |
| 5110100028-54 | ESCRITORIO | 1700 |
| 5110100028-60 | ESCRITORIO | 1700 |
| 5110100028-61 | ESCRITORIO | 1700 |
| 5110100028-62 | ESCRITORIO | 1700 |
| 5110100028-63 | ESCRITORIO | 1700 |
| 5110100028-64 | ESCRITORIO | 1700 |
| 5110100028-65 | ESCRITORIO | 1700 |
| 5110100028-66 | ESCRITORIO | 1700 |
| 5110100028-67 | ESCRITORIO | 1700 |
| 5110100028-43 | ESCRITORIO | 1700 |
| 5110100028-44 | ESCRITORIO | 1700 |
| 5110100028-45 | ESCRITORIO | 1700 |
| 5110100028-46 | ESCRITORIO | 1700 |
| 5110100028-47 | ESCRITORIO | 1700 |
| 5110100028-48 | ESCRITORIO | 1700 |
| 5110100028-73 | ESCRITORIO | 1700 |
| 5110100028-74 | ESCRITORIO | 1700 |
| 5110100028-75 | ESCRITORIO | 1700 |
| 5110100028-76 | ESCRITORIO | 1700 |
| 5110100028-77 | ESCRITORIO | 1700 |
| 5110100028-78 | ESCRITORIO | 1700 |
| 5110100028-79 | ESCRITORIO | 1700 |
| 5110100028-84 | ESCRITORIO | 1700 |
| 5110100028-85 | ESCRITORIO | 1700 |
| 5110100028-86 | ESCRITORIO | 1700 |
| 5110100028-87 | ESCRITORIO | 1700 |
| 5110100028-88 | ESCRITORIO | 1700 |
| 5110100028-71 | ESCRITORIO | 1700 |

**MUNICIPIO DE RINCÓN DE ROMOS****Relacion de bienes Muebles que componen su patrimonio****Cuenta Pública de 2020 ANUALIZADA**

| CÓDIGO | DESCRIPCIÓN DEL BIEN | VALOR EN LIBROS |
|----------------|-----------------------------|------------------------|
| 5110100028-72 | ESCRITORIO | 1700 |
| 5110100028-69 | ESCRITORIO | 1700 |
| 5110100028-70 | ESCRITORIO | 2180 |
| 5110100028-91 | ESCRITORIO | 1700 |
| 5110100028-92 | ESCRITORIO | 1700 |
| 5110100028-93 | ESCRITORIO | 1700 |
| 5110100028-94 | ESCRITORIO | 1700 |
| 5110100028-89 | ESCRITORIO | 1700 |
| 5110100028-90 | ESCRITORIO | 1700 |
| 5110100028-99 | ESCRITORIO | 1700 |
| 5110100028-100 | ESCRITORIO | 1700 |
| 5110100028-101 | ESCRITORIO | 1700 |
| 5110100028-102 | ESCRITORIO | 1700 |
| 5110100028-103 | ESCRITORIO | 1700 |
| 5110100028-104 | ESCRITORIO | 1700 |
| 5110100028-97 | ESCRITORIO | 1700 |
| 5110100028-98 | ESCRITORIO | 1700 |
| 5110100028-105 | ESCRITORIO | 1700 |
| 5110100028-106 | ESCRITORIO | 1700 |
| 5110100028-107 | ESCRITORIO | 1700 |
| 5110100028-117 | ESCRITORIO | 1700 |
| 5110100028-118 | ESCRITORIO | 1700 |
| 5110100028-119 | ESCRITORIO | 1700 |
| 5110100028-120 | ESCRITORIO | 1700 |
| 5110100028-116 | ESCRITORIO | 1700 |
| 5110100028-110 | ESCRITORIO | 1700 |
| 5110100028-111 | ESCRITORIO | 1700 |
| 5110100028-112 | ESCRITORIO | 1700 |
| 5110100028-113 | ESCRITORIO | 1700 |
| 5110100028-114 | ESCRITORIO | 1700 |
| 5110100028-115 | ESCRITORIO | 1700 |
| 5110100028-109 | ESCRITORIO | 1700 |
| 5110100028-121 | ESCRITORIO | 1700 |
| 5110100028-122 | ESCRITORIO | 1700 |
| 5110100028-123 | ESCRITORIO | 1700 |
| 5110100028-125 | ESCRITORIO | 1700 |
| 5110100028-145 | ESCRITORIO | 1700 |
| 5110100028-142 | ESCRITORIO | 1700 |
| 5110100028-144 | ESCRITORIO | 1700 |
| 5110100028-147 | ESCRITORIO | 1700 |
| 5110100028-149 | ESCRITORIO | 1700 |
| 5110100028-151 | ESCRITORIO | 1700 |
| 5110100028-128 | ESCRITORIO | 1700 |



MUNICIPIO DE RINCÓN DE ROMOS

Relacion de bienes Muebles que componen su patrimonio

Cuenta Pública de 2020 ANUALIZADA

| CÓDIGO | DESCRIPCIÓN DEL BIEN | VALOR EN LIBROS |
|----------------|----------------------|-----------------|
| 5110100028-129 | ESCRITORIO | 1700 |
| 5110100028-131 | ESCRITORIO | 1700 |
| 5110100028-133 | ESCRITORIO | 1700 |
| 5110100028-136 | ESCRITORIO | 1700 |
| 5110100028-137 | ESCRITORIO | 1700 |
| 5110100028-138 | ESCRITORIO | 1700 |
| 5110100028-139 | ESCRITORIO | 1700 |
| 5110100028-143 | ESCRITORIO | 1700 |
| 5320100170-16 | ESPEJO FRONTAL | 247.88 |
| 5320100170-17 | ESPEJO FRONTAL | 247.88 |
| 5320100170-18 | ESPEJO FRONTAL | 247.88 |
| 5320100170-19 | ESPEJO FRONTAL | 247.88 |
| 5320100170-20 | ESPEJO FRONTAL | 247.88 |
| 5320100170-1 | ESPEJO FRONTAL | 247.88 |
| 5320100170-2 | ESPEJO FRONTAL | 247.88 |
| 5320100170-3 | ESPEJO FRONTAL | 247.88 |
| 5320100170-4 | ESPEJO FRONTAL | 247.88 |
| 5320100170-5 | ESPEJO FRONTAL | 247.88 |
| 5320100170-6 | ESPEJO FRONTAL | 247.88 |
| 5320100170-7 | ESPEJO FRONTAL | 247.88 |
| 5320100170-8 | ESPEJO FRONTAL | 247.88 |
| 5320100170-9 | ESPEJO FRONTAL | 247.88 |
| 5320100170-10 | ESPEJO FRONTAL | 247.88 |
| 5320100170-11 | ESPEJO FRONTAL | 247.88 |
| 5320100170-12 | ESPEJO FRONTAL | 247.88 |
| 5320100170-13 | ESPEJO FRONTAL | 247.88 |
| 5320100170-14 | ESPEJO FRONTAL | 247.88 |
| 5320100170-15 | ESPEJO FRONTAL | 247.88 |
| 5190100070-1 | EXTINGUIDOR | 201.82 |
| 5190100070-2 | EXTINGUIDOR | 201.82 |
| 5190100070-3 | EXTINGUIDOR | 201.82 |
| 5190100070-4 | EXTINGUIDOR | 201.82 |
| 5190100070-5 | EXTINGUIDOR | 201.82 |
| 5190100070-6 | EXTINGUIDOR | 201.82 |
| 5190100070-7 | EXTINGUIDOR | 201.82 |
| 5190100070-8 | EXTINGUIDOR | 201.82 |
| 5190100070-9 | EXTINGUIDOR | 201.82 |
| 5190100070-10 | EXTINGUIDOR | 201.82 |
| 5190100070-11 | EXTINGUIDOR | 201.82 |
| 5190100070-12 | EXTINGUIDOR | 201.82 |
| 5190100070-16 | EXTINGUIDOR | 201.82 |
| 5190100070-14 | EXTINGUIDOR | 201.82 |
| 5190100070-13 | EXTINGUIDOR | 201.82 |



MUNICIPIO DE RINCÓN DE ROMOS

Relacion de bienes Muebles que componen su patrimonio
Cuenta Pública de 2020 ANUALIZADA

| CODIGO | DESCRIPCIÓN DEL BIEN | VALOR EN LIBROS |
|---------------|------------------------------|-----------------|
| 5110100033-5 | GABINETE PARA ARCHIVO | 223.07 |
| 5110100033-6 | GABINETE PARA ARCHIVO | 223.07 |
| 5110100033-1 | GABINETE PARA ARCHIVO | 223.07 |
| 5110100033-2 | GABINETE PARA ARCHIVO | 223.07 |
| 5110100033-3 | GABINETE PARA ARCHIVO | 223.07 |
| 5110100033-4 | GABINETE PARA ARCHIVO | 223.07 |
| 5190100088-1 | LÁMPARA DE PIE RODANTE | 146.57 |
| 5190100088-2 | LÁMPARA DE PIE RODANTE | 146.57 |
| 5190100088-3 | LÁMPARA DE PIE RODANTE | 146.57 |
| 5190100088-4 | LÁMPARA DE PIE RODANTE | 146.57 |
| 5190100118-4 | MAQUINA ESCRIBIR ELECTRÓNICA | 584.32 |
| 5190100118-2 | MAQUINA ESCRIBIR ELECTRÓNICA | 584.32 |
| 5190100118-3 | MAQUINA ESCRIBIR ELECTRÓNICA | 584.32 |
| 5190100118-1 | MAQUINA ESCRIBIR ELECTRÓNICA | 584.32 |
| 5190100118-7 | MAQUINA ESCRIBIR ELECTRÓNICA | 584.32 |
| 5190100118-8 | MAQUINA ESCRIBIR ELECTRÓNICA | 584.32 |
| 5190100118-9 | MAQUINA ESCRIBIR ELECTRÓNICA | 391.86 |
| 5190100118-10 | MAQUINA ESCRIBIR ELECTRÓNICA | 584.32 |
| 5190100118-11 | MAQUINA ESCRIBIR ELECTRÓNICA | 584.32 |
| 5110100063-3 | MESA | 1839.76 |
| 5110100063-4 | MESA | 1839.76 |
| 5110100063-5 | MESA | 1839.76 |
| 5110100063-6 | MESA | 1839.76 |
| 5110100063-7 | MESA | 1839.76 |
| 5110100063-8 | MESA | 1839.76 |
| 5110100063-9 | MESA | 1839.76 |
| 5110100063-59 | MESA | 1839.76 |
| 5110100063-60 | MESA | 1839.76 |
| 5110100063-76 | MESA | 1839.76 |
| 5110100063-77 | MESA | 1839.76 |
| 5110100063-73 | MESA | 1839.76 |
| 5110100063-74 | MESA | 1839.76 |
| 5110100063-75 | MESA | 1839.76 |
| 5110100063-62 | MESA | 1839.76 |
| 5110100063-63 | MESA | 1839.76 |
| 5110100063-64 | MESA | 1839.76 |
| 5110100063-65 | MESA | 1839.76 |
| 5110100063-66 | MESA | 1839.76 |
| 5110100063-67 | MESA | 1839.76 |
| 5110100063-68 | MESA | 1839.76 |
| 5110100063-69 | MESA | 1839.76 |
| 5110100063-70 | MESA | 1839.76 |
| 5110100063-71 | MESA | 1839.76 |



MUNICIPIO DE RINCÓN DE ROMOS

Relacion de bienes Muebles que componen su patrimonio

Cuenta Pública de 2020 ANUALIZADA

| CÓDIGO | DESCRIPCIÓN DEL BIEN | VALOR EN LIBROS |
|----------------|----------------------|-----------------|
| 5110100063-72 | MESA | 1839.76 |
| 5110100063-79 | MESA | 1839.76 |
| 5110100063-80 | MESA | 1839.76 |
| 5110100063-81 | MESA | 1839.76 |
| 5110100063-82 | MESA | 1839.76 |
| 5110100063-83 | MESA | 1839.76 |
| 5110100063-90 | MESA | 1839.76 |
| 5110100063-91 | MESA | 1839.76 |
| 5110100063-92 | MESA | 1839.76 |
| 5110100063-94 | MESA | 1839.76 |
| 5110100063-97 | MESA | 1839.76 |
| 5110100063-98 | MESA | 1839.76 |
| 5110100063-99 | MESA | 1839.76 |
| 5110100063-100 | MESA | 1839.76 |
| 5110100063-101 | MESA | 1839.76 |
| 5110100063-102 | MESA | 1839.76 |
| 5110100063-86 | MESA | 1839.76 |
| 5110100063-87 | MESA | 1839.76 |
| 5110100063-85 | MESA | 1839.76 |
| 5110100063-103 | MESA | 1839.76 |
| 5110100063-104 | MESA | 1839.76 |
| 5110100063-88 | MESA | 1839.76 |
| 5110100063-89 | MESA | 1839.76 |
| 5110100063-106 | MESA | 1839.76 |
| 5110100063-105 | MESA | 1839.76 |
| 5110100063-14 | MESA | 1839.76 |
| 5110100063-15 | MESA | 1839.76 |
| 5110100063-13 | MESA | 1839.76 |
| 5110100063-12 | MESA | 1839.76 |
| 5110100063-57 | MESA | 1839.76 |
| 5110100063-58 | MESA | 1839.76 |
| 5110100063-16 | MESA | 1839.76 |
| 5110100063-17 | MESA | 1839.76 |
| 5110100063-18 | MESA | 1839.76 |
| 5110100063-19 | MESA | 1839.76 |
| 5110100063-20 | MESA | 1839.76 |
| 5110100063-21 | MESA | 1839.76 |
| 5110100063-22 | MESA | 1839.76 |
| 5110100063-23 | MESA | 1839.76 |
| 5110100063-24 | MESA | 1839.76 |
| 5110100063-25 | MESA | 1839.76 |
| 5110100063-26 | MESA | 1839.76 |
| 5110100063-27 | MESA | 1839.76 |



MUNICIPIO DE RINCÓN DE ROMOS

Relacion de bienes Muebles que componen su patrimonio
Cuenta Pública de 2020 ANUALIZADA

| CÓDIGO | DESCRIPCIÓN DEL BIEN | VALOR EN LIBROS |
|----------------|----------------------|-----------------|
| 5110100063-28 | MESA | 1839.76 |
| 5110100063-29 | MESA | 1839.76 |
| 5110100063-30 | MESA | 1839.76 |
| 5110100063-31 | MESA | 1839.76 |
| 5110100063-32 | MESA | 1839.76 |
| 5110100063-33 | MESA | 1839.76 |
| 5110100063-34 | MESA | 1839.76 |
| 5110100063-35 | MESA | 1839.76 |
| 5110100063-36 | MESA | 1839.76 |
| 5110100063-37 | MESA | 1839.76 |
| 5110100063-38 | MESA | 1839.76 |
| 5110100063-39 | MESA | 1839.76 |
| 5110100063-40 | MESA | 1839.76 |
| 5110100063-41 | MESA | 1839.76 |
| 5110100063-42 | MESA | 1839.76 |
| 5110100063-43 | MESA | 1839.76 |
| 5110100063-44 | MESA | 1839.76 |
| 5110100063-45 | MESA | 1839.76 |
| 5110100063-46 | MESA | 1839.76 |
| 5110100063-47 | MESA | 1839.76 |
| 5110100063-48 | MESA | 1839.76 |
| 5110100063-49 | MESA | 1839.76 |
| 5110100063-50 | MESA | 1839.76 |
| 5110100063-51 | MESA | 1839.76 |
| 5110100063-52 | MESA | 1839.76 |
| 5110100063-53 | MESA | 1839.76 |
| 5110100063-54 | MESA | 1839.76 |
| 5110100063-55 | MESA | 1839.76 |
| 5110100063-56 | MESA | 1839.76 |
| 5110100063-10 | MESA | 1839.76 |
| 5110100063-11 | MESA | 1839.76 |
| 5110100063-152 | MESA | 1839.76 |
| 5110100063-153 | MESA | 1839.76 |
| 5110100063-154 | MESA | 1839.76 |
| 5110100063-155 | MESA | 1839.76 |
| 5110100063-156 | MESA | 1839.76 |
| 5110100063-158 | MESA | 1839.76 |
| 5110100063-143 | MESA | 1839.76 |
| 5110100063-144 | MESA | 1839.76 |
| 5110100063-145 | MESA | 1839.76 |
| 5110100063-146 | MESA | 1839.76 |
| 5110100063-147 | MESA | 1839.76 |
| 5110100063-148 | MESA | 1839.76 |

**MUNICIPIO DE RINCÓN DE ROMOS****Relacion de bienes Muebles que componen su patrimonio****Cuenta Pública de 2020 ANUALIZADA**

| CÓDIGO | DESCRIPCIÓN DEL BIEN | VALOR EN LIBROS |
|----------------|----------------------|-----------------|
| 5110100063-149 | MESA | 1839.76 |
| 5110100063-151 | MESA | 1839.76 |
| 5110100063-141 | MESA | 1839.76 |
| 5110100063-142 | MESA | 1839.76 |
| 5110100063-159 | MESA | 1839.76 |
| 5110100063-157 | MESA | 1839.76 |
| 5110100063-134 | MESA | 1839.76 |
| 5110100063-135 | MESA | 1839.76 |
| 5110100063-136 | MESA | 1839.76 |
| 5110100063-137 | MESA | 1839.76 |
| 5110100063-138 | MESA | 1839.76 |
| 5110100063-139 | MESA | 1839.76 |
| 5110100063-140 | MESA | 1839.76 |
| 5110100063-128 | MESA | 1839.76 |
| 5110100063-123 | MESA | 1839.76 |
| 5110100063-124 | MESA | 1839.76 |
| 5110100063-125 | MESA | 1839.76 |
| 5110100063-126 | MESA | 1839.76 |
| 5110100063-127 | MESA | 1839.76 |
| 5110100063-129 | MESA | 1839.76 |
| 5110100063-130 | MESA | 1839.76 |
| 5110100063-131 | MESA | 1839.76 |
| 5110100063-132 | MESA | 1839.76 |
| 5110100063-133 | MESA | 1839.76 |
| 5110100063-121 | MESA | 1839.76 |
| 5110100063-122 | MESA | 1839.76 |
| 5110100063-112 | MESA | 1839.76 |
| 5110100063-113 | MESA | 1839.76 |
| 5110100063-114 | MESA | 1839.76 |
| 5110100063-110 | MESA | 1839.76 |
| 5110100063-111 | MESA | 1839.76 |
| 5110100063-107 | MESA | 1839.76 |
| 5110100063-108 | MESA | 1839.76 |
| 5110100063-109 | MESA | 1839.76 |
| 5110100063-166 | MESA | 1839.76 |
| 5110100063-167 | MESA | 1839.76 |
| 5110100063-168 | MESA | 1839.76 |
| 5110100063-169 | MESA | 1839.76 |
| 5110100063-170 | MESA | 1839.76 |
| 5110100063-174 | MESA | 1839.76 |
| 5110100063-175 | MESA | 1839.76 |
| 5110100063-176 | MESA | 1839.76 |
| 5110100063-177 | MESA | 1839.76 |

**MUNICIPIO DE RINCÓN DE ROMOS****Relacion de bienes Muebles que componen su patrimonio****Cuenta Pública de 2020 ANUALIZADA**

| CÓDIGO | DESCRIPCIÓN DEL BIEN | VALOR EN LIBROS |
|----------------|---------------------------------------|-----------------|
| 5110100063-178 | MESA | 1839.76 |
| 5110100063-179 | MESA | 1839.76 |
| 5110100063-180 | MESA | 1839.76 |
| 5110100063-162 | MESA | 1839.76 |
| 5190200010-1 | MESA CENTRAL | 8882.5 |
| 5190100187-1 | MESA PLEGABLE | 2900 |
| 5190100187-2 | MESA PLEGABLE | 2900 |
| 5110100096-1 | MUEBLES DE OFICINA Y ESTANTERIA | 8897.2 |
| 5650100050-2 | MULTINAVEGADOR DE POSICIÓN GEOGRAFICA | 446.6 |
| 5110100104-1 | PANTALLA 32" LED HD | 6217 |
| 5110100104-2 | PANTALLA 32" LED HD | 6217 |
| 5150100133-3 | PANTALLA DE PROYECCIÓN | 950.62 |
| 5150100133-2 | PANTALLA DE PROYECCION | 950.62 |
| 5190200003-3 | PANTALLA LED | 2692.74 |
| 5190200003-4 | PANTALLA LED | 2692.74 |
| 5190200003-5 | PANTALLA LED | 2692.74 |
| 5190200003-8 | PANTALLA LED | 2392.42 |
| 5190200003-9 | PANTALLA LED | 2692.74 |
| 5190200003-10 | PANTALLA LED | 2692.74 |
| 5110100068-3 | PERCHERO | 392.73 |
| 5110100068-1 | PERCHERO | 392.73 |
| 5110100068-2 | PERCHERO | 392.73 |
| 5110100068-4 | PERCHERO | 392.73 |
| 5110100071-11 | PIZARRONES Y ROTAFOLIOS | 735.59 |
| 5110100071-12 | PIZARRONES Y ROTAFOLIOS | 735.59 |
| 5110100071-13 | PIZARRONES Y ROTAFOLIOS | 735.59 |
| 5110100071-8 | PIZARRONES Y ROTAFOLIOS | 735.59 |
| 5110100071-9 | PIZARRONES Y ROTAFOLIOS | 735.59 |
| 5110100071-10 | PIZARRONES Y ROTAFOLIOS | 735.59 |
| 5110100071-3 | PIZARRONES Y ROTAFOLIOS | 735.59 |
| 5110100071-4 | PIZARRONES Y ROTAFOLIOS | 735.59 |
| 5110100071-5 | PIZARRONES Y ROTAFOLIOS | 735.59 |
| 5110100071-6 | PIZARRONES Y ROTAFOLIOS | 735.59 |
| 5110100071-7 | PIZARRONES Y ROTAFOLIOS | 735.59 |
| 5110100071-2 | PIZARRONES Y ROTAFOLIOS | 735.59 |
| 5110100071-1 | PIZARRONES Y ROTAFOLIOS | 735.59 |
| 5110100071-14 | PIZARRONES Y ROTAFOLIOS | 735.59 |
| 5110100071-21 | PIZARRONES Y ROTAFOLIOS | 735.59 |
| 5110100071-20 | PIZARRONES Y ROTAFOLIOS | 735.59 |
| 5110100071-17 | PIZARRONES Y ROTAFOLIOS | 735.59 |
| 5110100071-19 | PIZARRONES Y ROTAFOLIOS | 735.59 |
| 5110100071-18 | PIZARRONES Y ROTAFOLIOS | 735.59 |
| 5110100071-23 | PIZARRONES Y ROTAFOLIOS | 735.59 |



MUNICIPIO DE RINCÓN DE ROMOS

Relacion de bienes Muebles que componen su patrimonio

Cuenta Pública de 2020 ANUALIZADA

| CÓDIGO | DESCRIPCIÓN DEL BIEN | VALOR EN LIBROS |
|----------------|-----------------------|-----------------|
| 5110100073-1 | PORTABANDERAS | 566.63 |
| 5110100073-2 | PORTABANDERAS | 566.63 |
| 5110100073-10 | PORTABANDERAS | 566.63 |
| 5110100073-11 | PORTABANDERAS | 566.63 |
| 5110100073-12 | PORTABANDERAS | 78.47 |
| 5110100073-13 | PORTABANDERAS | 78.47 |
| 5110100073-3 | PORTABANDERAS | 566.63 |
| 5110100073-4 | PORTABANDERAS | 566.63 |
| 5110100073-5 | PORTABANDERAS | 566.63 |
| 5110100073-6 | PORTABANDERAS | 566.63 |
| 5110100073-7 | PORTABANDERAS | 566.63 |
| 5110100073-8 | PORTABANDERAS | 566.63 |
| 5110100073-9 | PORTABANDERAS | 566.63 |
| 5110100073-14 | PORTABANDERAS | 566.63 |
| 5110100073-15 | PORTABANDERAS | 566.63 |
| 5110100073-24 | PORTABANDERAS | 566.63 |
| 5110100073-25 | PORTABANDERAS | 566.63 |
| 5110100073-26 | PORTABANDERAS | 566.63 |
| 5110100073-16 | PORTABANDERAS | 566.63 |
| 5110100073-22 | PORTABANDERAS | 566.63 |
| 5110100073-23 | PORTABANDERAS | 566.63 |
| 5110100073-18 | PORTABANDERAS | 566.63 |
| 5110100073-19 | PORTABANDERAS | 566.63 |
| 5110100073-20 | PORTABANDERAS | 566.63 |
| 5110100073-21 | PORTABANDERAS | 566.63 |
| 5110100073-29 | PORTABANDERAS | 566.63 |
| 5190100152-5 | REFRIGERADOR (COCINA) | 2458.76 |
| 5190100152-1 | REFRIGERADOR (COCINA) | 2458.76 |
| 5190100152-2 | REFRIGERADOR (COCINA) | 2458.76 |
| 5190100152-3 | REFRIGERADOR (COCINA) | 2458.76 |
| 5190100152-4 | REFRIGERADOR (COCINA) | 2458.76 |
| 5190100152-6 | REFRIGERADOR (COCINA) | 2458.76 |
| 5190100152-10 | REFRIGERADOR (COCINA) | 2458.76 |
| 5110100105-1 | RELOJ CHECADOR | 20000 |
| 5110100105-2 | RELOJ CHECADOR | 2310.62 |
| 5110100105-3 | RELOJ CHECADOR | 2310.62 |
| 5110100105-4 | RELOJ CHECADOR | 2310.62 |
| 5110100105-5 | RELOJ CHECADOR | 2310.62 |
| 5110100105-9 | RELOJ CHECADOR | 2310.62 |
| 5110100105-10 | RELOJ CHECADOR | 2310.62 |
| 5110100105-7 | RELOJ CHECADOR | 2310.62 |
| 5110100105-8 | RELOJ CHECADOR | 2310.62 |
| 5110100086-452 | SILLA | 226.8 |



MUNICIPIO DE RINCÓN DE ROMOS

Relacion de bienes Muebles que componen su patrimonio

Cuenta Pública de 2020 ANUALIZADA

| CÓDIGO | DESCRIPCIÓN DEL BIEN | VALOR EN LIBROS |
|----------------|----------------------|-----------------|
| 5110100086-453 | SILLA | 226.8 |
| 5110100086-454 | SILLA | 226.8 |
| 5110100086-455 | SILLA | 226.8 |
| 5110100086-456 | SILLA | 226.8 |
| 5110100086-457 | SILLA | 226.8 |
| 5110100086-458 | SILLA | 226.8 |
| 5110100086-459 | SILLA | 226.8 |
| 5110100086-460 | SILLA | 226.8 |
| 5110100086-461 | SILLA | 226.8 |
| 5110100086-462 | SILLA | 226.8 |
| 5110100086-463 | SILLA | 226.8 |
| 5110100086-464 | SILLA | 226.8 |
| 5110100086-465 | SILLA | 226.8 |
| 5110100086-466 | SILLA | 226.8 |
| 5110100086-467 | SILLA | 226.8 |
| 5110100086-468 | SILLA | 226.8 |
| 5110100086-418 | SILLA | 226.8 |
| 5110100086-419 | SILLA | 226.8 |
| 5110100086-420 | SILLA | 226.8 |
| 5110100086-421 | SILLA | 226.8 |
| 5110100086-422 | SILLA | 226.8 |
| 5110100086-423 | SILLA | 226.8 |
| 5110100086-424 | SILLA | 226.8 |
| 5110100086-425 | SILLA | 226.8 |
| 5110100086-426 | SILLA | 226.8 |
| 5110100086-427 | SILLA | 226.8 |
| 5110100086-428 | SILLA | 226.8 |
| 5110100086-429 | SILLA | 226.8 |
| 5110100086-430 | SILLA | 226.8 |
| 5110100086-431 | SILLA | 226.8 |
| 5110100086-432 | SILLA | 226.8 |
| 5110100086-433 | SILLA | 226.8 |
| 5110100086-434 | SILLA | 226.8 |
| 5110100086-435 | SILLA | 226.8 |
| 5110100086-436 | SILLA | 226.8 |
| 5110100086-437 | SILLA | 226.8 |
| 5110100086-438 | SILLA | 226.8 |
| 5110100086-439 | SILLA | 226.8 |
| 5110100086-440 | SILLA | 226.8 |
| 5110100086-441 | SILLA | 226.8 |
| 5110100086-442 | SILLA | 226.8 |
| 5110100086-443 | SILLA | 226.8 |
| 5110100086-444 | SILLA | 226.8 |

**MUNICIPIO DE RINCÓN DE ROMOS****Relacion de bienes Muebles que componen su patrimonio****Cuenta Pública de 2020 ANUALIZADA**

| CÓDIGO | DESCRIPCION DEL BIEN | VALOR EN LIBROS |
|----------------|----------------------|-----------------|
| 5110100086-445 | SILLA | 226.8 |
| 5110100086-446 | SILLA | 226.8 |
| 5110100086-447 | SILLA | 226.8 |
| 5110100086-448 | SILLA | 226.8 |
| 5110100086-449 | SILLA | 226.8 |
| 5110100086-450 | SILLA | 226.8 |
| 5110100086-451 | SILLA | 226.8 |
| 5110100086-282 | SILLA | 226.8 |
| 5110100086-283 | SILLA | 226.8 |
| 5110100086-284 | SILLA | 226.8 |
| 5110100086-285 | SILLA | 226.8 |
| 5110100086-286 | SILLA | 226.8 |
| 5110100086-287 | SILLA | 226.8 |
| 5110100086-288 | SILLA | 226.8 |
| 5110100086-289 | SILLA | 226.8 |
| 5110100086-290 | SILLA | 226.8 |
| 5110100086-291 | SILLA | 226.8 |
| 5110100086-292 | SILLA | 226.8 |
| 5110100086-293 | SILLA | 226.8 |
| 5110100086-294 | SILLA | 226.8 |
| 5110100086-295 | SILLA | 226.8 |
| 5110100086-296 | SILLA | 226.8 |
| 5110100086-297 | SILLA | 226.8 |
| 5110100086-298 | SILLA | 226.8 |
| 5110100086-299 | SILLA | 226.8 |
| 5110100086-300 | SILLA | 226.8 |
| 5110100086-301 | SILLA | 226.8 |
| 5110100086-302 | SILLA | 226.8 |
| 5110100086-303 | SILLA | 226.8 |
| 5110100086-304 | SILLA | 226.8 |
| 5110100086-305 | SILLA | 226.8 |
| 5110100086-306 | SILLA | 226.8 |
| 5110100086-307 | SILLA | 226.8 |
| 5110100086-308 | SILLA | 226.8 |
| 5110100086-309 | SILLA | 226.8 |
| 5110100086-310 | SILLA | 226.8 |
| 5110100086-311 | SILLA | 226.8 |
| 5110100086-312 | SILLA | 226.8 |
| 5110100086-313 | SILLA | 226.8 |
| 5110100086-314 | SILLA | 226.8 |
| 5110100086-315 | SILLA | 226.8 |
| 5110100086-316 | SILLA | 226.8 |
| 5110100086-317 | SILLA | 226.8 |

**MUNICIPIO DE RINCÓN DE ROMOS****Relacion de bienes Muebles que componen su patrimonio****Cuenta Pública de 2020 ANUALIZADA**

| CÓDIGO | DESCRIPCIÓN DEL BIEN | VALOR EN LIBROS |
|----------------|----------------------|-----------------|
| 5110100086-318 | SILLA | 226.8 |
| 5110100086-319 | SILLA | 226.8 |
| 5110100086-320 | SILLA | 226.8 |
| 5110100086-321 | SILLA | 226.8 |
| 5110100086-322 | SILLA | 226.8 |
| 5110100086-323 | SILLA | 226.8 |
| 5110100086-324 | SILLA | 226.8 |
| 5110100086-325 | SILLA | 226.8 |
| 5110100086-326 | SILLA | 226.8 |
| 5110100086-327 | SILLA | 226.8 |
| 5110100086-328 | SILLA | 226.8 |
| 5110100086-329 | SILLA | 226.8 |
| 5110100086-330 | SILLA | 226.8 |
| 5110100086-331 | SILLA | 226.8 |
| 5110100086-332 | SILLA | 226.8 |
| 5110100086-333 | SILLA | 226.8 |
| 5110100086-334 | SILLA | 226.8 |
| 5110100086-335 | SILLA | 226.8 |
| 5110100086-336 | SILLA | 226.8 |
| 5110100086-337 | SILLA | 226.8 |
| 5110100086-338 | SILLA | 226.8 |
| 5110100086-339 | SILLA | 226.8 |
| 5110100086-340 | SILLA | 226.8 |
| 5110100086-341 | SILLA | 226.8 |
| 5110100086-342 | SILLA | 226.8 |
| 5110100086-343 | SILLA | 226.8 |
| 5110100086-344 | SILLA | 226.8 |
| 5110100086-345 | SILLA | 226.8 |
| 5110100086-346 | SILLA | 226.8 |
| 5110100086-347 | SILLA | 226.8 |
| 5110100086-348 | SILLA | 226.8 |
| 5110100086-349 | SILLA | 226.8 |
| 5110100086-350 | SILLA | 226.8 |
| 5110100086-351 | SILLA | 226.8 |
| 5110100086-352 | SILLA | 226.8 |
| 5110100086-353 | SILLA | 226.8 |
| 5110100086-354 | SILLA | 226.8 |
| 5110100086-355 | SILLA | 226.8 |
| 5110100086-356 | SILLA | 226.8 |
| 5110100086-357 | SILLA | 226.8 |
| 5110100086-358 | SILLA | 226.8 |
| 5110100086-359 | SILLA | 226.8 |
| 5110100086-360 | SILLA | 226.8 |



MUNICIPIO DE RINCÓN DE ROMOS

Relacion de bienes Muebles que componen su patrimonio
Cuenta Pública de 2020 ANUALIZADA

| CÓDIGO | DESCRIPCIÓN DEL BIEN | VALOR EN LIBROS |
|----------------|----------------------|-----------------|
| 5110100086-361 | SILLA | 226.8 |
| 5110100086-362 | SILLA | 226.8 |
| 5110100086-363 | SILLA | 226.8 |
| 5110100086-364 | SILLA | 226.8 |
| 5110100086-365 | SILLA | 226.8 |
| 5110100086-366 | SILLA | 226.8 |
| 5110100086-367 | SILLA | 226.8 |
| 5110100086-368 | SILLA | 226.8 |
| 5110100086-369 | SILLA | 226.8 |
| 5110100086-370 | SILLA | 226.8 |
| 5110100086-371 | SILLA | 226.8 |
| 5110100086-372 | SILLA | 226.8 |
| 5110100086-373 | SILLA | 226.8 |
| 5110100086-374 | SILLA | 226.8 |
| 5110100086-375 | SILLA | 226.8 |
| 5110100086-376 | SILLA | 226.8 |
| 5110100086-377 | SILLA | 226.8 |
| 5110100086-378 | SILLA | 226.8 |
| 5110100086-379 | SILLA | 226.8 |
| 5110100086-380 | SILLA | 226.8 |
| 5110100086-381 | SILLA | 226.8 |
| 5110100086-382 | SILLA | 226.8 |
| 5110100086-383 | SILLA | 226.8 |
| 5110100086-384 | SILLA | 226.8 |
| 5110100086-385 | SILLA | 226.8 |
| 5110100086-386 | SILLA | 226.8 |
| 5110100086-387 | SILLA | 226.8 |
| 5110100086-388 | SILLA | 226.8 |
| 5110100086-389 | SILLA | 226.8 |
| 5110100086-390 | SILLA | 226.8 |
| 5110100086-391 | SILLA | 226.8 |
| 5110100086-392 | SILLA | 226.8 |
| 5110100086-393 | SILLA | 226.8 |
| 5110100086-394 | SILLA | 226.8 |
| 5110100086-395 | SILLA | 226.8 |
| 5110100086-396 | SILLA | 226.8 |
| 5110100086-397 | SILLA | 226.8 |
| 5110100086-398 | SILLA | 226.8 |
| 5110100086-399 | SILLA | 226.8 |
| 5110100086-400 | SILLA | 226.8 |
| 5110100086-401 | SILLA | 226.8 |
| 5110100086-402 | SILLA | 226.8 |
| 5110100086-403 | SILLA | 226.8 |



MUNICIPIO DE RINCÓN DE ROMOS

Relacion de bienes Muebles que componen su patrimonio

Cuenta Pública de 2020 ANUALIZADA

| CÓDIGO | DESCRIPCIÓN DEL BIEN | VALOR EN LIBROS |
|----------------|----------------------|-----------------|
| 5110100086-404 | SILLA | 226.8 |
| 5110100086-405 | SILLA | 226.8 |
| 5110100086-406 | SILLA | 226.8 |
| 5110100086-407 | SILLA | 226.8 |
| 5110100086-408 | SILLA | 226.8 |
| 5110100086-409 | SILLA | 226.8 |
| 5110100086-410 | SILLA | 226.8 |
| 5110100086-411 | SILLA | 226.8 |
| 5110100086-412 | SILLA | 226.8 |
| 5110100086-413 | SILLA | 226.8 |
| 5110100086-414 | SILLA | 226.8 |
| 5110100086-415 | SILLA | 226.8 |
| 5110100086-416 | SILLA | 226.8 |
| 5110100086-417 | SILLA | 226.8 |
| 5110100086-91 | SILLA | 226.8 |
| 5110100086-92 | SILLA | 226.8 |
| 5110100086-93 | SILLA | 226.8 |
| 5110100086-94 | SILLA | 226.8 |
| 5110100086-95 | SILLA | 226.8 |
| 5110100086-96 | SILLA | 226.8 |
| 5110100086-97 | SILLA | 226.8 |
| 5110100086-98 | SILLA | 226.8 |
| 5110100086-99 | SILLA | 226.8 |
| 5110100086-100 | SILLA | 226.8 |
| 5110100086-101 | SILLA | 226.8 |
| 5110100086-102 | SILLA | 226.8 |
| 5110100086-103 | SILLA | 226.8 |
| 5110100086-104 | SILLA | 226.8 |
| 5110100086-105 | SILLA | 226.8 |
| 5110100086-106 | SILLA | 226.8 |
| 5110100086-107 | SILLA | 226.8 |
| 5110100086-108 | SILLA | 226.8 |
| 5110100086-109 | SILLA | 226.8 |
| 5110100086-110 | SILLA | 226.8 |
| 5110100086-111 | SILLA | 226.8 |
| 5110100086-112 | SILLA | 226.8 |
| 5110100086-113 | SILLA | 226.8 |
| 5110100086-114 | SILLA | 226.8 |
| 5110100086-115 | SILLA | 226.8 |
| 5110100086-116 | SILLA | 226.8 |
| 5110100086-117 | SILLA | 226.8 |
| 5110100086-118 | SILLA | 226.8 |
| 5110100086-119 | SILLA | 226.8 |



MUNICIPIO DE RINCÓN DE ROMOS

Relacion de bienes Muebles que componen su patrimonio

Cuenta Pública de 2020 ANUALIZADA

| CÓDIGO | DESCRIPCIÓN DEL BIEN | VALOR EN LIBROS |
|----------------|----------------------|-----------------|
| 5110100086-120 | SILLA | 226.8 |
| 5110100086-121 | SILLA | 226.8 |
| 5110100086-122 | SILLA | 226.8 |
| 5110100086-123 | SILLA | 226.8 |
| 5110100086-124 | SILLA | 226.8 |
| 5110100086-125 | SILLA | 226.8 |
| 5110100086-126 | SILLA | 226.8 |
| 5110100086-127 | SILLA | 226.8 |
| 5110100086-128 | SILLA | 226.8 |
| 5110100086-129 | SILLA | 226.8 |
| 5110100086-130 | SILLA | 226.8 |
| 5110100086-131 | SILLA | 226.8 |
| 5110100086-132 | SILLA | 226.8 |
| 5110100086-133 | SILLA | 226.8 |
| 5110100086-134 | SILLA | 226.8 |
| 5110100086-135 | SILLA | 226.8 |
| 5110100086-136 | SILLA | 226.8 |
| 5110100086-137 | SILLA | 226.8 |
| 5110100086-138 | SILLA | 226.8 |
| 5110100086-139 | SILLA | 226.8 |
| 5110100086-140 | SILLA | 226.8 |
| 5110100086-141 | SILLA | 226.8 |
| 5110100086-142 | SILLA | 226.8 |
| 5110100086-143 | SILLA | 226.8 |
| 5110100086-144 | SILLA | 226.8 |
| 5110100086-145 | SILLA | 226.8 |
| 5110100086-31 | SILLA | 417.6 |
| 5110100086-32 | SILLA | 417.6 |
| 5110100086-33 | SILLA | 417.6 |
| 5110100086-34 | SILLA | 417.6 |
| 5110100086-35 | SILLA | 417.6 |
| 5110100086-36 | SILLA | 417.6 |
| 5110100086-37 | SILLA | 417.6 |
| 5110100086-38 | SILLA | 417.6 |
| 5110100086-39 | SILLA | 417.6 |
| 5110100086-40 | SILLA | 417.6 |
| 5110100086-41 | SILLA | 417.6 |
| 5110100086-42 | SILLA | 417.6 |
| 5110100086-43 | SILLA | 417.6 |
| 5110100086-44 | SILLA | 417.6 |
| 5110100086-45 | SILLA | 417.6 |
| 5110100086-46 | SILLA | 417.6 |
| 5110100086-47 | SILLA | 417.6 |



MUNICIPIO DE RINCÓN DE ROMOS

Relacion de bienes Muebles que componen su patrimonio

Cuenta Pública de 2020 ANUALIZADA

| CÓDIGO | DESCRIPCIÓN DEL BIEN | VALOR EN LIBROS |
|---------------|----------------------|-----------------|
| 5110100086-48 | SILLA | 417.6 |
| 5110100086-49 | SILLA | 417.6 |
| 5110100086-50 | SILLA | 417.6 |
| 5110100086-51 | SILLA | 417.6 |
| 5110100086-52 | SILLA | 417.6 |
| 5110100086-53 | SILLA | 417.6 |
| 5110100086-54 | SILLA | 417.6 |
| 5110100086-55 | SILLA | 417.6 |
| 5110100086-56 | SILLA | 417.6 |
| 5110100086-57 | SILLA | 417.6 |
| 5110100086-58 | SILLA | 417.6 |
| 5110100086-59 | SILLA | 417.6 |
| 5110100086-60 | SILLA | 417.6 |
| 5110100086-61 | SILLA | 417.6 |
| 5110100086-62 | SILLA | 417.6 |
| 5110100086-63 | SILLA | 417.6 |
| 5110100086-64 | SILLA | 417.6 |
| 5110100086-65 | SILLA | 417.6 |
| 5110100086-66 | SILLA | 417.6 |
| 5110100086-67 | SILLA | 417.6 |
| 5110100086-68 | SILLA | 417.6 |
| 5110100086-69 | SILLA | 417.6 |
| 5110100086-70 | SILLA | 417.6 |
| 5110100086-71 | SILLA | 417.6 |
| 5110100086-72 | SILLA | 417.6 |
| 5110100086-73 | SILLA | 417.6 |
| 5110100086-74 | SILLA | 417.6 |
| 5110100086-75 | SILLA | 417.6 |
| 5110100086-76 | SILLA | 417.6 |
| 5110100086-77 | SILLA | 417.6 |
| 5110100086-78 | SILLA | 417.6 |
| 5110100086-79 | SILLA | 417.6 |
| 5110100086-80 | SILLA | 417.6 |
| 5110100086-81 | SILLA | 417.6 |
| 5110100086-82 | SILLA | 417.6 |
| 5110100086-83 | SILLA | 417.6 |
| 5110100086-84 | SILLA | 417.6 |
| 5110100086-85 | SILLA | 417.6 |
| 5110100086-86 | SILLA | 417.6 |
| 5110100086-87 | SILLA | 417.6 |
| 5110100086-88 | SILLA | 417.6 |
| 5110100086-89 | SILLA | 417.6 |
| 5110100086-90 | SILLA | 417.6 |



MUNICIPIO DE RINCÓN DE ROMOS

Relacion de bienes Muebles que componen su patrimonio

Cuenta Pública de 2020 ANUALIZADA

| CÓDIGO | DESCRIPCIÓN DEL BIEN | VALOR EN LIBROS |
|----------------|----------------------|-----------------|
| 5110100086-146 | SILLA | 226.8 |
| 5110100086-147 | SILLA | 226.8 |
| 5110100086-148 | SILLA | 226.8 |
| 5110100086-149 | SILLA | 226.8 |
| 5110100086-150 | SILLA | 226.8 |
| 5110100086-151 | SILLA | 226.8 |
| 5110100086-152 | SILLA | 226.8 |
| 5110100086-153 | SILLA | 226.8 |
| 5110100086-154 | SILLA | 226.8 |
| 5110100086-155 | SILLA | 226.8 |
| 5110100086-156 | SILLA | 226.8 |
| 5110100086-157 | SILLA | 226.8 |
| 5110100086-158 | SILLA | 226.8 |
| 5110100086-159 | SILLA | 226.8 |
| 5110100086-160 | SILLA | 226.8 |
| 5110100086-161 | SILLA | 226.8 |
| 5110100086-162 | SILLA | 226.8 |
| 5110100086-163 | SILLA | 226.8 |
| 5110100086-164 | SILLA | 226.8 |
| 5110100086-165 | SILLA | 226.8 |
| 5110100086-166 | SILLA | 226.8 |
| 5110100086-167 | SILLA | 226.8 |
| 5110100086-168 | SILLA | 226.8 |
| 5110100086-169 | SILLA | 226.8 |
| 5110100086-170 | SILLA | 226.8 |
| 5110100086-171 | SILLA | 226.8 |
| 5110100086-172 | SILLA | 226.8 |
| 5110100086-173 | SILLA | 226.8 |
| 5110100086-174 | SILLA | 226.8 |
| 5110100086-175 | SILLA | 226.8 |
| 5110100086-176 | SILLA | 226.8 |
| 5110100086-177 | SILLA | 226.8 |
| 5110100086-178 | SILLA | 226.8 |
| 5110100086-179 | SILLA | 226.8 |
| 5110100086-180 | SILLA | 226.8 |
| 5110100086-181 | SILLA | 226.8 |
| 5110100086-182 | SILLA | 226.8 |
| 5110100086-183 | SILLA | 226.8 |
| 5110100086-184 | SILLA | 226.8 |
| 5110100086-185 | SILLA | 226.8 |
| 5110100086-186 | SILLA | 226.8 |
| 5110100086-187 | SILLA | 226.8 |
| 5110100086-188 | SILLA | 226.8 |

**MUNICIPIO DE RINCÓN DE ROMOS****Relacion de bienes Muebles que componen su patrimonio****Cuenta Pública de 2020 ANUALIZADA**

| CÓDIGO | DESCRIPCIÓN DEL BIEN | VALOR EN LIBROS |
|----------------|----------------------|-----------------|
| 5110100086-189 | SILLA | 226.8 |
| 5110100086-190 | SILLA | 226.8 |
| 5110100086-191 | SILLA | 226.8 |
| 5110100086-192 | SILLA | 226.8 |
| 5110100086-193 | SILLA | 226.8 |
| 5110100086-194 | SILLA | 226.8 |
| 5110100086-195 | SILLA | 226.8 |
| 5110100086-196 | SILLA | 226.8 |
| 5110100086-197 | SILLA | 226.8 |
| 5110100086-198 | SILLA | 226.8 |
| 5110100086-199 | SILLA | 226.8 |
| 5110100086-200 | SILLA | 226.8 |
| 5110100086-201 | SILLA | 226.8 |
| 5110100086-202 | SILLA | 226.8 |
| 5110100086-203 | SILLA | 226.8 |
| 5110100086-204 | SILLA | 226.8 |
| 5110100086-205 | SILLA | 226.8 |
| 5110100086-206 | SILLA | 226.8 |
| 5110100086-207 | SILLA | 226.8 |
| 5110100086-208 | SILLA | 226.8 |
| 5110100086-209 | SILLA | 226.8 |
| 5110100086-210 | SILLA | 226.8 |
| 5110100086-211 | SILLA | 226.8 |
| 5110100086-212 | SILLA | 226.8 |
| 5110100086-213 | SILLA | 226.8 |
| 5110100086-214 | SILLA | 226.8 |
| 5110100086-215 | SILLA | 226.8 |
| 5110100086-216 | SILLA | 226.8 |
| 5110100086-217 | SILLA | 226.8 |
| 5110100086-218 | SILLA | 226.8 |
| 5110100086-219 | SILLA | 226.8 |
| 5110100086-220 | SILLA | 226.8 |
| 5110100086-221 | SILLA | 226.8 |
| 5110100086-222 | SILLA | 226.8 |
| 5110100086-223 | SILLA | 226.8 |
| 5110100086-224 | SILLA | 226.8 |
| 5110100086-225 | SILLA | 226.8 |
| 5110100086-226 | SILLA | 226.8 |
| 5110100086-227 | SILLA | 226.8 |
| 5110100086-228 | SILLA | 226.8 |
| 5110100086-229 | SILLA | 226.8 |
| 5110100086-230 | SILLA | 226.8 |
| 5110100086-231 | SILLA | 226.8 |



MUNICIPIO DE RINCÓN DE ROMOS

Relacion de bienes Muebles que componen su patrimonio

Cuenta Pública de 2020 ANUALIZADA

| CÓDIGO | DESCRIPCIÓN DEL BIEN | VALOR EN LIBROS |
|----------------|----------------------|-----------------|
| 5110100086-232 | SILLA | 226.8 |
| 5110100086-233 | SILLA | 226.8 |
| 5110100086-234 | SILLA | 226.8 |
| 5110100086-235 | SILLA | 226.8 |
| 5110100086-236 | SILLA | 226.8 |
| 5110100086-237 | SILLA | 226.8 |
| 5110100086-238 | SILLA | 226.8 |
| 5110100086-239 | SILLA | 226.8 |
| 5110100086-240 | SILLA | 226.8 |
| 5110100086-241 | SILLA | 226.8 |
| 5110100086-242 | SILLA | 226.8 |
| 5110100086-243 | SILLA | 226.8 |
| 5110100086-244 | SILLA | 226.8 |
| 5110100086-245 | SILLA | 226.8 |
| 5110100086-246 | SILLA | 226.8 |
| 5110100086-247 | SILLA | 226.8 |
| 5110100086-248 | SILLA | 226.8 |
| 5110100086-249 | SILLA | 226.8 |
| 5110100086-250 | SILLA | 226.8 |
| 5110100086-251 | SILLA | 226.8 |
| 5110100086-252 | SILLA | 226.8 |
| 5110100086-253 | SILLA | 226.8 |
| 5110100086-254 | SILLA | 226.8 |
| 5110100086-255 | SILLA | 226.8 |
| 5110100086-256 | SILLA | 226.8 |
| 5110100086-257 | SILLA | 226.8 |
| 5110100086-258 | SILLA | 226.8 |
| 5110100086-259 | SILLA | 226.8 |
| 5110100086-260 | SILLA | 226.8 |
| 5110100086-261 | SILLA | 226.8 |
| 5110100086-262 | SILLA | 226.8 |
| 5110100086-263 | SILLA | 226.8 |
| 5110100086-264 | SILLA | 226.8 |
| 5110100086-265 | SILLA | 226.8 |
| 5110100086-266 | SILLA | 226.8 |
| 5110100086-267 | SILLA | 226.8 |
| 5110100086-268 | SILLA | 226.8 |
| 5110100086-269 | SILLA | 226.8 |
| 5110100086-270 | SILLA | 226.8 |
| 5110100086-271 | SILLA | 226.8 |
| 5110100086-272 | SILLA | 226.8 |
| 5110100086-273 | SILLA | 226.8 |
| 5110100086-274 | SILLA | 226.8 |

**MUNICIPIO DE RINCÓN DE ROMOS****Relacion de bienes Muebles que componen su patrimonio****Cuenta Pública de 2020 ANUALIZADA**

| CÓDIGO | DESCRIPCIÓN DEL BIEN | VALOR EN LIBROS |
|----------------|----------------------|-----------------|
| 5110100086-275 | SILLA | 226.8 |
| 5110100086-276 | SILLA | 226.8 |
| 5110100086-277 | SILLA | 226.8 |
| 5110100086-278 | SILLA | 226.8 |
| 5110100086-279 | SILLA | 226.8 |
| 5110100086-280 | SILLA | 226.8 |
| 5110100086-281 | SILLA | 226.8 |
| 5110100086-469 | SILLA | 226.8 |
| 5110100086-470 | SILLA | 226.8 |
| 5110100086-471 | SILLA | 226.8 |
| 5110100086-472 | SILLA | 226.8 |
| 5110100086-473 | SILLA | 226.8 |
| 5110100086-474 | SILLA | 226.8 |
| 5110100086-475 | SILLA | 226.8 |
| 5110100086-476 | SILLA | 226.8 |
| 5110100086-477 | SILLA | 226.8 |
| 5110100086-478 | SILLA | 226.8 |
| 5110100086-479 | SILLA | 226.8 |
| 5110100086-480 | SILLA | 226.8 |
| 5110100086-481 | SILLA | 226.8 |
| 5110100086-482 | SILLA | 226.8 |
| 5110100086-483 | SILLA | 226.8 |
| 5110100086-484 | SILLA | 226.8 |
| 5110100086-485 | SILLA | 226.8 |
| 5110100086-486 | SILLA | 226.8 |
| 5110100086-487 | SILLA | 226.8 |
| 5110100086-488 | SILLA | 226.8 |
| 5110100086-489 | SILLA | 226.8 |
| 5110100086-490 | SILLA | 226.8 |
| 5110100086-491 | SILLA | 226.8 |
| 5110100086-492 | SILLA | 226.8 |
| 5110100086-493 | SILLA | 226.8 |
| 5110100086-494 | SILLA | 226.8 |
| 5110100086-495 | SILLA | 226.8 |
| 5110100086-496 | SILLA | 226.8 |
| 5110100086-497 | SILLA | 226.8 |
| 5110100086-498 | SILLA | 226.8 |
| 5110100086-499 | SILLA | 226.8 |
| 5110100086-500 | SILLA | 226.8 |
| 5110100086-501 | SILLA | 226.8 |
| 5110100086-502 | SILLA | 226.8 |
| 5110100086-503 | SILLA | 226.8 |
| 5110100086-504 | SILLA | 226.8 |



MUNICIPIO DE RINCÓN DE ROMOS

Relacion de bienes Muebles que componen su patrimonio

Cuenta Pública de 2020 ANUALIZADA

| CODIGO | DESCRIPCIÓN DEL BIEN | VALOR EN LIBROS |
|----------------|----------------------|-----------------|
| 5110100086-505 | SILLA | 226.8 |
| 5110100086-506 | SILLA | 226.8 |
| 5110100086-507 | SILLA | 226.8 |
| 5110100086-508 | SILLA | 226.8 |
| 5110100086-509 | SILLA | 226.8 |
| 5110100086-510 | SILLA | 226.8 |
| 5110100086-511 | SILLA | 226.8 |
| 5110100086-512 | SILLA | 226.8 |
| 5110100086-513 | SILLA | 226.8 |
| 5110100086-514 | SILLA | 226.8 |
| 5110100086-515 | SILLA | 226.8 |
| 5110100086-516 | SILLA | 226.8 |
| 5110100086-517 | SILLA | 226.8 |
| 5110100086-518 | SILLA | 226.8 |
| 5110100086-519 | SILLA | 226.8 |
| 5110100086-520 | SILLA | 226.8 |
| 5110100086-521 | SILLA | 226.8 |
| 5110100086-522 | SILLA | 226.8 |
| 5110100086-523 | SILLA | 226.8 |
| 5110100086-524 | SILLA | 226.8 |
| 5110100086-525 | SILLA | 226.8 |
| 5110100086-526 | SILLA | 226.8 |
| 5110100086-527 | SILLA | 226.8 |
| 5110100086-528 | SILLA | 226.8 |
| 5110100086-529 | SILLA | 226.8 |
| 5110100086-530 | SILLA | 226.8 |
| 5110100086-531 | SILLA | 226.8 |
| 5110100086-532 | SILLA | 226.8 |
| 5110100086-533 | SILLA | 226.8 |
| 5110100086-534 | SILLA | 226.8 |
| 5110100086-535 | SILLA | 226.8 |
| 5110100086-536 | SILLA | 226.8 |
| 5110100086-537 | SILLA | 226.8 |
| 5110100086-538 | SILLA | 226.8 |
| 5110100086-539 | SILLA | 226.8 |
| 5110100086-540 | SILLA | 226.8 |
| 5110100086-541 | SILLA | 226.8 |
| 5110100086-542 | SILLA | 226.8 |
| 5110100086-543 | SILLA | 226.8 |
| 5110100086-544 | SILLA | 226.8 |
| 5110100086-545 | SILLA | 226.8 |
| 5110100086-546 | SILLA | 226.8 |
| 5110100086-547 | SILLA | 226.8 |



MUNICIPIO DE RINCÓN DE ROMOS

Relacion de bienes Muebles que componen su patrimonio

Cuenta Pública de 2020 ANUALIZADA

| CÓDIGO | DESCRIPCIÓN DEL BIEN | VALOR EN LIBROS |
|----------------|----------------------|-----------------|
| 5110100086-553 | SILLA | 226.8 |
| 5110100086-554 | SILLA | 226.8 |
| 5110100086-555 | SILLA | 226.8 |
| 5110100086-556 | SILLA | 226.8 |
| 5110100086-557 | SILLA | 226.8 |
| 5110100086-558 | SILLA | 226.8 |
| 5110100086-559 | SILLA | 226.8 |
| 5110100086-560 | SILLA | 226.8 |
| 5110100086-561 | SILLA | 226.8 |
| 5110100086-562 | SILLA | 226.8 |
| 5110100086-563 | SILLA | 226.8 |
| 5110100086-564 | SILLA | 226.8 |
| 5110100086-565 | SILLA | 226.8 |
| 5110100086-566 | SILLA | 226.8 |
| 5110100086-567 | SILLA | 226.8 |
| 5110100086-568 | SILLA | 226.8 |
| 5110100086-569 | SILLA | 226.8 |
| 5110100086-570 | SILLA | 226.8 |
| 5110100086-571 | SILLA | 226.8 |
| 5110100086-572 | SILLA | 226.8 |
| 5110100086-573 | SILLA | 226.8 |
| 5110100086-574 | SILLA | 226.8 |
| 5110100086-575 | SILLA | 226.8 |
| 5110100086-576 | SILLA | 226.8 |
| 5110100086-577 | SILLA | 226.8 |
| 5110100086-578 | SILLA | 226.8 |
| 5110100086-579 | SILLA | 226.8 |
| 5110100086-580 | SILLA | 226.8 |
| 5110100086-581 | SILLA | 226.8 |
| 5110100086-582 | SILLA | 226.8 |
| 5110100086-583 | SILLA | 226.8 |
| 5110100086-584 | SILLA | 226.8 |
| 5110100086-585 | SILLA | 226.8 |
| 5110100086-586 | SILLA | 226.8 |
| 5110100086-587 | SILLA | 226.8 |
| 5110100086-588 | SILLA | 226.8 |
| 5110100086-589 | SILLA | 226.8 |
| 5110100086-590 | SILLA | 226.8 |
| 5110100086-591 | SILLA | 226.8 |
| 5110100086-592 | SILLA | 226.8 |
| 5110100086-593 | SILLA | 226.8 |
| 5110100086-594 | SILLA | 226.8 |
| 5110100086-595 | SILLA | 226.8 |



MUNICIPIO DE RINCÓN DE ROMOS

Relacion de bienes Muebles que componen su patrimonio

Cuenta Pública de 2020 ANUALIZADA

| CÓDIGO | DESCRIPCIÓN DEL BIEN | VALOR EN LIBROS |
|----------------|----------------------|-----------------|
| 5110100086-596 | SILLA | 226.8 |
| 5110100086-597 | SILLA | 226.8 |
| 5110100086-598 | SILLA | 226.8 |
| 5110100086-599 | SILLA | 226.8 |
| 5110100086-600 | SILLA | 226.8 |
| 5110100086-601 | SILLA | 226.8 |
| 5110100086-602 | SILLA | 226.8 |
| 5110100086-603 | SILLA | 226.8 |
| 5110100086-604 | SILLA | 226.8 |
| 5110100086-605 | SILLA | 226.8 |
| 5110100086-606 | SILLA | 226.8 |
| 5110100086-607 | SILLA | 226.8 |
| 5110100086-608 | SILLA | 226.8 |
| 5110100086-609 | SILLA | 226.8 |
| 5110100086-610 | SILLA | 226.8 |
| 5110100086-611 | SILLA | 226.8 |
| 5110100086-612 | SILLA | 226.8 |
| 5110100086-613 | SILLA | 226.8 |
| 5110100086-614 | SILLA | 226.8 |
| 5110100086-615 | SILLA | 226.8 |
| 5110100086-616 | SILLA | 226.8 |
| 5110100086-617 | SILLA | 226.8 |
| 5110100086-618 | SILLA | 226.8 |
| 5110100086-619 | SILLA | 226.8 |
| 5110100086-620 | SILLA | 226.8 |
| 5110100086-621 | SILLA | 226.8 |
| 5110100086-622 | SILLA | 226.8 |
| 5110100086-623 | SILLA | 226.8 |
| 5110100086-624 | SILLA | 226.8 |
| 5110100086-625 | SILLA | 226.8 |
| 5110100086-626 | SILLA | 226.8 |
| 5110100086-627 | SILLA | 226.8 |
| 5110100086-628 | SILLA | 226.8 |
| 5110100086-629 | SILLA | 226.8 |
| 5110100086-630 | SILLA | 226.8 |
| 5110100086-631 | SILLA | 226.8 |
| 5110100086-632 | SILLA | 226.8 |
| 5110100086-633 | SILLA | 226.8 |
| 5110100086-634 | SILLA | 226.8 |
| 5110100086-635 | SILLA | 226.8 |
| 5110100086-636 | SILLA | 226.8 |
| 5110100086-637 | SILLA | 226.8 |
| 5110100086-638 | SILLA | 226.8 |



MUNICIPIO DE RINCÓN DE ROMOS

Relacion de bienes Muebles que componen su patrimonio

Cuenta Pública de 2020 ANUALIZADA

| CÓDIGO | DESCRIPCIÓN DEL BIEN | VALOR EN LIBROS |
|----------------|----------------------|-----------------|
| 5110100086-639 | SILLA | 226.8 |
| 5110100086-640 | SILLA | 226.8 |
| 5110100086-641 | SILLA | 226.8 |
| 5110100086-642 | SILLA | 226.8 |
| 5110100086-643 | SILLA | 226.8 |
| 5110100086-644 | SILLA | 226.8 |
| 5110100086-645 | SILLA | 226.8 |
| 5110100086-646 | SILLA | 226.8 |
| 5110100086-647 | SILLA | 226.8 |
| 5110100086-648 | SILLA | 226.8 |
| 5110100086-649 | SILLA | 226.8 |
| 5110100086-650 | SILLA | 226.8 |
| 5110100086-651 | SILLA | 226.8 |
| 5110100086-652 | SILLA | 226.8 |
| 5110100086-653 | SILLA | 226.8 |
| 5110100086-654 | SILLA | 226.8 |
| 5110100086-655 | SILLA | 226.8 |
| 5110100086-656 | SILLA | 226.8 |
| 5110100086-657 | SILLA | 226.8 |
| 5110100086-658 | SILLA | 226.8 |
| 5110100086-659 | SILLA | 226.8 |
| 5110100086-660 | SILLA | 226.8 |
| 5110100086-661 | SILLA | 226.8 |
| 5110100086-662 | SILLA | 226.8 |
| 5110100086-663 | SILLA | 226.8 |
| 5110100086-664 | SILLA | 226.8 |
| 5110100086-665 | SILLA | 226.8 |
| 5110100086-666 | SILLA | 226.8 |
| 5110100086-667 | SILLA | 226.8 |
| 5110100086-668 | SILLA | 226.8 |
| 5110100086-669 | SILLA | 226.8 |
| 5110100086-670 | SILLA | 226.8 |
| 5110100086-671 | SILLA | 226.8 |
| 5110100086-672 | SILLA | 226.8 |
| 5110100086-673 | SILLA | 226.8 |
| 5110100086-674 | SILLA | 226.8 |
| 5110100086-675 | SILLA | 226.8 |
| 5110100086-676 | SILLA | 226.8 |
| 5110100086-677 | SILLA | 226.8 |
| 5110100086-678 | SILLA | 226.8 |
| 5110100086-679 | SILLA | 226.8 |
| 5110100086-680 | SILLA | 226.8 |
| 5110100086-681 | SILLA | 226.8 |



MUNICIPIO DE RINCÓN DE ROMOS

Relacion de bienes Muebles que componen su patrimonio

Cuenta Pública de 2020 ANUALIZADA

| CÓDIGO | DESCRIPCIÓN DEL BIEN | VALOR EN LIBROS |
|----------------|----------------------|-----------------|
| 5110100086-682 | SILLA | 226.8 |
| 5110100086-683 | SILLA | 226.8 |
| 5110100086-684 | SILLA | 226.8 |
| 5110100086-685 | SILLA | 226.8 |
| 5110100086-686 | SILLA | 226.8 |
| 5110100086-687 | SILLA | 226.8 |
| 5110100086-688 | SILLA | 226.8 |
| 5110100086-689 | SILLA | 226.8 |
| 5110100086-690 | SILLA | 226.8 |
| 5110100086-691 | SILLA | 226.8 |
| 5110100086-692 | SILLA | 226.8 |
| 5110100086-693 | SILLA | 226.8 |
| 5110100086-694 | SILLA | 226.8 |
| 5110100086-695 | SILLA | 226.8 |
| 5110100086-696 | SILLA | 226.8 |
| 5110100086-697 | SILLA | 226.8 |
| 5110100086-698 | SILLA | 226.8 |
| 5110100086-699 | SILLA | 226.8 |
| 5110100086-700 | SILLA | 226.8 |
| 5110100086-701 | SILLA | 226.8 |
| 5110100086-702 | SILLA | 226.8 |
| 5110100086-703 | SILLA | 226.8 |
| 5110100086-704 | SILLA | 226.8 |
| 5110100086-705 | SILLA | 226.8 |
| 5110100086-706 | SILLA | 226.8 |
| 5110100086-707 | SILLA | 226.8 |
| 5110100086-708 | SILLA | 226.8 |
| 5110100086-709 | SILLA | 226.8 |
| 5110100086-710 | SILLA | 226.8 |
| 5110100086-711 | SILLA | 226.8 |
| 5110100086-712 | SILLA | 226.8 |
| 5110100086-713 | SILLA | 226.8 |
| 5110100086-714 | SILLA | 226.8 |
| 5110100086-715 | SILLA | 226.8 |
| 5110100086-716 | SILLA | 226.8 |
| 5110100086-717 | SILLA | 226.8 |
| 5110100086-718 | SILLA | 226.8 |
| 5110100086-719 | SILLA | 226.8 |
| 5110100086-720 | SILLA | 226.8 |
| 5110100086-721 | SILLA | 226.8 |
| 5110100086-722 | SILLA | 226.8 |
| 5110100086-723 | SILLA | 226.8 |
| 5110100086-724 | SILLA | 226.8 |



MUNICIPIO DE RINCÓN DE ROMOS

Relacion de bienes Muebles que componen su patrimonio

Cuenta Pública de 2020 ANUALIZADA

| CODIGO | DESCRIPCIÓN DEL BIEN | VALOR EN LIBROS |
|----------------|----------------------|-----------------|
| 5110100086-725 | SILLA | 226.8 |
| 5110100086-726 | SILLA | 226.8 |
| 5110100086-727 | SILLA | 226.8 |
| 5110100086-728 | SILLA | 226.8 |
| 5110100086-729 | SILLA | 226.8 |
| 5110100086-730 | SILLA | 226.8 |
| 5110100086-731 | SILLA | 226.8 |
| 5110100086-732 | SILLA | 226.8 |
| 5110100086-733 | SILLA | 226.8 |
| 5110100086-734 | SILLA | 226.8 |
| 5110100086-735 | SILLA | 226.8 |
| 5110100086-736 | SILLA | 226.8 |
| 5110100086-737 | SILLA | 226.8 |
| 5110100086-738 | SILLA | 226.8 |
| 5110100086-739 | SILLA | 226.8 |
| 5110100086-740 | SILLA | 226.8 |
| 5110100086-741 | SILLA | 226.8 |
| 5110100086-742 | SILLA | 226.8 |
| 5110100086-743 | SILLA | 226.8 |
| 5110100086-744 | SILLA | 226.8 |
| 5110100086-745 | SILLA | 226.8 |
| 5110100086-746 | SILLA | 226.8 |
| 5110100086-747 | SILLA | 226.8 |
| 5110100086-748 | SILLA | 226.8 |
| 5110100086-749 | SILLA | 226.8 |
| 5110100086-750 | SILLA | 226.8 |
| 5110100086-751 | SILLA | 226.8 |
| 5110100086-752 | SILLA | 226.8 |
| 5110100086-753 | SILLA | 226.8 |
| 5110100086-754 | SILLA | 226.8 |
| 5110100086-755 | SILLA | 226.8 |
| 5110100086-756 | SILLA | 226.8 |
| 5110100086-757 | SILLA | 226.8 |
| 5110100086-758 | SILLA | 226.8 |
| 5110100086-759 | SILLA | 226.8 |
| 5110100086-760 | SILLA | 226.8 |
| 5110100086-761 | SILLA | 226.8 |
| 5110100086-762 | SILLA | 226.8 |
| 5110100086-763 | SILLA | 226.8 |
| 5110100086-764 | SILLA | 226.8 |
| 5110100086-765 | SILLA | 226.8 |
| 5110100086-766 | SILLA | 226.8 |
| 5110100086-767 | SILLA | 226.8 |



MUNICIPIO DE RINCÓN DE ROMOS

Relacion de bienes Muebles que componen su patrimonio

Cuenta Pública de 2020 ANUALIZADA

| CÓDIGO | DESCRIPCIÓN DEL BIEN | VALOR EN LIBROS |
|----------------|----------------------|-----------------|
| 5110100086-768 | SILLA | 226.8 |
| 5110100086-769 | SILLA | 226.8 |
| 5110100086-770 | SILLA | 226.8 |
| 5110100086-771 | SILLA | 226.8 |
| 5110100086-772 | SILLA | 226.8 |
| 5110100086-773 | SILLA | 226.8 |
| 5110100086-774 | SILLA | 226.8 |
| 5110100086-775 | SILLA | 226.8 |
| 5110100086-776 | SILLA | 226.8 |
| 5110100086-777 | SILLA | 226.8 |
| 5110100086-778 | SILLA | 226.8 |
| 5110100086-779 | SILLA | 226.8 |
| 5110100086-780 | SILLA | 226.8 |
| 5110100086-781 | SILLA | 226.8 |
| 5110100086-782 | SILLA | 226.8 |
| 5110100086-783 | SILLA | 226.8 |
| 5110100086-784 | SILLA | 226.8 |
| 5110100086-785 | SILLA | 226.8 |
| 5110100086-786 | SILLA | 226.8 |
| 5110100086-787 | SILLA | 226.8 |
| 5110100086-788 | SILLA | 226.8 |
| 5110100086-789 | SILLA | 226.8 |
| 5110100086-790 | SILLA | 226.8 |
| 5110100086-791 | SILLA | 226.8 |
| 5110100086-792 | SILLA | 226.8 |
| 5110100086-793 | SILLA | 226.8 |
| 5110100086-794 | SILLA | 226.8 |
| 5110100086-795 | SILLA | 226.8 |
| 5110100086-796 | SILLA | 226.8 |
| 5110100086-797 | SILLA | 226.8 |
| 5110100086-798 | SILLA | 226.8 |
| 5110100086-799 | SILLA | 226.8 |
| 5110100086-800 | SILLA | 226.8 |
| 5110100086-801 | SILLA | 226.8 |
| 5110100086-802 | SILLA | 226.8 |
| 5110100086-803 | SILLA | 226.8 |
| 5110100086-804 | SILLA | 226.8 |
| 5110100086-805 | SILLA | 226.8 |
| 5110100086-806 | SILLA | 226.8 |
| 5110100086-807 | SILLA | 226.8 |
| 5110100086-808 | SILLA | 226.8 |
| 5110100086-809 | SILLA | 226.8 |
| 5110100086-810 | SILLA | 226.8 |



MUNICIPIO DE RINCÓN DE ROMOS

Relacion de bienes Muebles que componen su patrimonio

Cuenta Pública de 2020 ANUALIZADA

| CÓDIGO | DESCRIPCIÓN DEL BIEN | VALOR EN LIBROS |
|----------------|----------------------|-----------------|
| 5110100086-811 | SILLA | 226.8 |
| 5110100086-812 | SILLA | 226.8 |
| 5110100086-813 | SILLA | 226.8 |
| 5110100086-814 | SILLA | 226.8 |
| 5110100086-815 | SILLA | 226.8 |
| 5110100086-816 | SILLA | 226.8 |
| 5110100086-817 | SILLA | 226.8 |
| 5110100086-818 | SILLA | 226.8 |
| 5110100086-819 | SILLA | 226.8 |
| 5110100086-820 | SILLA | 226.8 |
| 5110100086-821 | SILLA | 226.8 |
| 5110100086-822 | SILLA | 226.8 |
| 5110100086-823 | SILLA | 226.8 |
| 5110100086-824 | SILLA | 226.8 |
| 5110100086-825 | SILLA | 226.8 |
| 5110100086-826 | SILLA | 226.8 |
| 5110100086-827 | SILLA | 226.8 |
| 5110100086-828 | SILLA | 226.8 |
| 5110100086-829 | SILLA | 226.8 |
| 5110100086-830 | SILLA | 226.8 |
| 5110100086-831 | SILLA | 226.8 |
| 5110100086-832 | SILLA | 226.8 |
| 5110100086-833 | SILLA | 226.8 |
| 5110100086-834 | SILLA | 226.8 |
| 5110100086-835 | SILLA | 226.8 |
| 5110100086-836 | SILLA | 226.8 |
| 5110100086-837 | SILLA | 226.8 |
| 5110100086-838 | SILLA | 226.8 |
| 5110100086-839 | SILLA | 226.8 |
| 5110100086-840 | SILLA | 226.8 |
| 5110100086-841 | SILLA | 226.8 |
| 5110100086-842 | SILLA | 226.8 |
| 5110100086-843 | SILLA | 226.8 |
| 5110100086-844 | SILLA | 226.8 |
| 5110100086-845 | SILLA | 226.8 |
| 5110100086-846 | SILLA | 226.8 |
| 5110100086-847 | SILLA | 226.8 |
| 5110100086-848 | SILLA | 226.8 |
| 5110100086-849 | SILLA | 226.8 |
| 5110100086-850 | SILLA | 226.8 |
| 5110100086-851 | SILLA | 226.8 |
| 5110100086-852 | SILLA | 226.8 |
| 5110100086-853 | SILLA | 226.8 |



MUNICIPIO DE RINCÓN DE ROMOS

Relacion de bienes Muebles que componen su patrimonio

Cuenta Pública de 2020 ANUALIZADA

| CÓDIGO | DESCRIPCIÓN DEL BIEN | VALOR EN LIBROS |
|----------------|----------------------|-----------------|
| 5110100086-854 | SILLA | 226.8 |
| 5110100086-855 | SILLA | 226.8 |
| 5110100086-856 | SILLA | 226.8 |
| 5110100086-857 | SILLA | 226.8 |
| 5110100086-858 | SILLA | 226.8 |
| 5110100086-859 | SILLA | 226.8 |
| 5110100086-860 | SILLA | 226.8 |
| 5110100086-861 | SILLA | 226.8 |
| 5110100086-862 | SILLA | 226.8 |
| 5110100086-863 | SILLA | 226.8 |
| 5110100086-864 | SILLA | 226.8 |
| 5110100086-865 | SILLA | 226.8 |
| 5110100086-866 | SILLA | 226.8 |
| 5110100086-867 | SILLA | 226.8 |
| 5110100086-868 | SILLA | 226.8 |
| 5110100086-869 | SILLA | 226.8 |
| 5110100086-870 | SILLA | 226.8 |
| 5110100086-871 | SILLA | 226.8 |
| 5110100086-872 | SILLA | 226.8 |
| 5110100086-873 | SILLA | 226.8 |
| 5110100086-874 | SILLA | 226.8 |
| 5110100086-875 | SILLA | 226.8 |
| 5110100086-876 | SILLA | 226.8 |
| 5110100086-877 | SILLA | 226.8 |
| 5110100086-878 | SILLA | 226.8 |
| 5110100086-879 | SILLA | 226.8 |
| 5110100086-880 | SILLA | 226.8 |
| 5110100086-881 | SILLA | 226.8 |
| 5110100086-882 | SILLA | 226.8 |
| 5110100086-883 | SILLA | 226.8 |
| 5110100086-884 | SILLA | 226.8 |
| 5110100086-885 | SILLA | 226.8 |
| 5110100086-886 | SILLA | 226.8 |
| 5110100086-887 | SILLA | 226.8 |
| 5110100086-888 | SILLA | 226.8 |
| 5110100086-889 | SILLA | 226.8 |
| 5110100086-890 | SILLA | 226.8 |
| 5110100086-891 | SILLA | 226.8 |
| 5110100086-892 | SILLA | 226.8 |
| 5110100086-893 | SILLA | 226.8 |
| 5110100086-894 | SILLA | 226.8 |
| 5110100086-895 | SILLA | 226.8 |
| 5110100086-896 | SILLA | 226.8 |



MUNICIPIO DE RINCÓN DE ROMOS

Relacion de bienes Muebles que componen su patrimonio

Cuenta Pública de 2020 ANUALIZADA

| CÓDIGO | DESCRIPCIÓN DEL BIEN | VALOR EN LIBROS |
|----------------|----------------------|-----------------|
| 5110100086-897 | SILLA | 226.8 |
| 5110100086-898 | SILLA | 226.8 |
| 5110100086-899 | SILLA | 226.8 |
| 5110100086-900 | SILLA | 226.8 |
| 5110100086-901 | SILLA | 226.8 |
| 5110100086-902 | SILLA | 226.8 |
| 5110100086-903 | SILLA | 226.8 |
| 5110100086-904 | SILLA | 226.8 |
| 5110100086-905 | SILLA | 226.8 |
| 5110100086-906 | SILLA | 226.8 |
| 5110100086-907 | SILLA | 226.8 |
| 5110100086-908 | SILLA | 226.8 |
| 5110100086-909 | SILLA | 226.8 |
| 5110100086-910 | SILLA | 226.8 |
| 5110100086-911 | SILLA | 226.8 |
| 5110100086-912 | SILLA | 226.8 |
| 5110100086-913 | SILLA | 226.8 |
| 5110100086-914 | SILLA | 226.8 |
| 5110100086-915 | SILLA | 226.8 |
| 5110100086-916 | SILLA | 226.8 |
| 5110100086-917 | SILLA | 226.8 |
| 5110100086-918 | SILLA | 226.8 |
| 5110100086-919 | SILLA | 226.8 |
| 5110100086-920 | SILLA | 226.8 |
| 5110100086-921 | SILLA | 226.8 |
| 5110100086-922 | SILLA | 226.8 |
| 5110100086-923 | SILLA | 226.8 |
| 5110100086-924 | SILLA | 226.8 |
| 5110100086-925 | SILLA | 226.8 |
| 5110100086-926 | SILLA | 226.8 |
| 5110100086-927 | SILLA | 226.8 |
| 5110100086-928 | SILLA | 226.8 |
| 5110100086-929 | SILLA | 226.8 |
| 5110100086-930 | SILLA | 226.8 |
| 5110100086-931 | SILLA | 226.8 |
| 5110100086-932 | SILLA | 226.8 |
| 5110100086-933 | SILLA | 226.8 |
| 5110100086-934 | SILLA | 226.8 |
| 5110100086-935 | SILLA | 226.8 |
| 5110100086-936 | SILLA | 226.8 |
| 5110100086-937 | SILLA | 226.8 |
| 5110100086-938 | SILLA | 226.8 |
| 5110100086-939 | SILLA | 226.8 |



MUNICIPIO DE RINCÓN DE ROMOS

Relacion de bienes Muebles que componen su patrimonio

Cuenta Pública de 2020 ANUALIZADA

| CODIGO | DESCRIPCIÓN DEL BIEN | VALOR EN LIBROS |
|----------------|----------------------|-----------------|
| 5110100086-940 | SILLA | 226.8 |
| 5110100086-941 | SILLA | 226.8 |
| 5110100086-942 | SILLA | 226.8 |
| 5110100086-943 | SILLA | 226.8 |
| 5110100086-944 | SILLA | 226.8 |
| 5110100086-945 | SILLA | 226.8 |
| 5110100086-946 | SILLA | 226.8 |
| 5110100086-947 | SILLA | 226.8 |
| 5110100086-948 | SILLA | 226.8 |
| 5110100086-949 | SILLA | 226.8 |
| 5110100086-950 | SILLA | 226.8 |
| 5110100086-951 | SILLA | 226.8 |
| 5110100086-952 | SILLA | 226.8 |
| 5110100086-953 | SILLA | 226.8 |
| 5110100086-954 | SILLA | 226.8 |
| 5110100086-955 | SILLA | 226.8 |
| 5110100086-956 | SILLA | 226.8 |
| 5110100086-957 | SILLA | 226.8 |
| 5110100086-958 | SILLA | 226.8 |
| 5110100086-959 | SILLA | 226.8 |
| 5110100086-960 | SILLA | 226.8 |
| 5110100086-961 | SILLA | 226.8 |
| 5110100086-962 | SILLA | 226.8 |
| 5110100086-963 | SILLA | 226.8 |
| 5110100086-964 | SILLA | 226.8 |
| 5110100086-965 | SILLA | 226.8 |
| 5110100086-966 | SILLA | 226.8 |
| 5110100086-967 | SILLA | 226.8 |
| 5110100086-968 | SILLA | 226.8 |
| 5110100086-969 | SILLA | 226.8 |
| 5110100086-970 | SILLA | 226.8 |
| 5110100086-971 | SILLA | 226.8 |
| 5110100086-972 | SILLA | 226.8 |
| 5110100086-973 | SILLA | 226.8 |
| 5110100086-974 | SILLA | 226.8 |
| 5110100086-975 | SILLA | 226.8 |
| 5110100086-976 | SILLA | 226.8 |
| 5110100086-977 | SILLA | 226.8 |
| 5110100086-978 | SILLA | 226.8 |
| 5110100086-979 | SILLA | 226.8 |
| 5110100086-980 | SILLA | 226.8 |
| 5110100086-981 | SILLA | 226.8 |
| 5110100086-982 | SILLA | 226.8 |



MUNICIPIO DE RINCÓN DE ROMOS

Relacion de bienes Muebles que componen su patrimonio

Cuenta Pública de 2020 ANUALIZADA

| CÓDIGO | DESCRIPCIÓN DEL BIEN | VALOR EN LIBROS |
|-----------------|----------------------|-----------------|
| 5110100086-983 | SILLA | 226.8 |
| 5110100086-984 | SILLA | 226.8 |
| 5110100086-985 | SILLA | 226.8 |
| 5110100086-986 | SILLA | 226.8 |
| 5110100086-987 | SILLA | 226.8 |
| 5110100086-988 | SILLA | 226.8 |
| 5110100086-989 | SILLA | 226.8 |
| 5110100086-990 | SILLA | 226.8 |
| 5110100086-991 | SILLA | 226.8 |
| 5110100086-992 | SILLA | 226.8 |
| 5110100086-993 | SILLA | 226.8 |
| 5110100086-994 | SILLA | 226.8 |
| 5110100086-995 | SILLA | 226.8 |
| 5110100086-996 | SILLA | 226.8 |
| 5110100086-997 | SILLA | 226.8 |
| 5110100086-998 | SILLA | 226.8 |
| 5110100086-999 | SILLA | 226.8 |
| 5110100086-1000 | SILLA | 226.8 |
| 5110100086-1001 | SILLA | 226.8 |
| 5110100086-1002 | SILLA | 226.8 |
| 5110100086-1003 | SILLA | 226.8 |
| 5110100086-1004 | SILLA | 226.8 |
| 5110100086-1005 | SILLA | 226.8 |
| 5110100086-1006 | SILLA | 226.8 |
| 5110100086-1007 | SILLA | 226.8 |
| 5110100086-1008 | SILLA | 226.8 |
| 5110100086-1009 | SILLA | 226.8 |
| 5110100086-1010 | SILLA | 226.8 |
| 5110100086-1011 | SILLA | 226.8 |
| 5110100086-1012 | SILLA | 226.8 |
| 5110100086-1013 | SILLA | 226.8 |
| 5110100086-1014 | SILLA | 226.8 |
| 5110100086-1015 | SILLA | 226.8 |
| 5110100086-1016 | SILLA | 226.8 |
| 5110100086-1017 | SILLA | 226.8 |
| 5110100086-1018 | SILLA | 226.8 |
| 5110100086-1019 | SILLA | 226.8 |
| 5110100086-1020 | SILLA | 226.8 |
| 5110100086-1021 | SILLA | 226.8 |
| 5110100086-1022 | SILLA | 226.8 |
| 5110100086-1023 | SILLA | 226.8 |
| 5110100086-1024 | SILLA | 226.8 |
| 5110100086-1025 | SILLA | 226.8 |



MUNICIPIO DE RINCÓN DE ROMOS

Relacion de bienes Muebles que componen su patrimonio

Cuenta Pública de 2020 ANUALIZADA

| CÓDIGO | DESCRIPCIÓN DEL BIEN | VALOR EN LIBROS |
|-----------------|----------------------|-----------------|
| 5110100086-1026 | SILLA | 226.8 |
| 5110100086-1027 | SILLA | 226.8 |
| 5110100086-1028 | SILLA | 226.8 |
| 5110100086-1029 | SILLA | 226.8 |
| 5110100086-1030 | SILLA | 226.8 |
| 5110100086-1031 | SILLA | 226.8 |
| 5110100086-1032 | SILLA | 226.8 |
| 5110100086-1033 | SILLA | 226.8 |
| 5110100086-1034 | SILLA | 226.8 |
| 5110100086-1035 | SILLA | 226.8 |
| 5110100086-1036 | SILLA | 226.8 |
| 5110100086-1037 | SILLA | 226.8 |
| 5110100086-1038 | SILLA | 226.8 |
| 5110100086-1039 | SILLA | 226.8 |
| 5110100086-1040 | SILLA | 226.8 |
| 5110100086-1041 | SILLA | 226.8 |
| 5110100086-1042 | SILLA | 226.8 |
| 5110100086-1043 | SILLA | 226.8 |
| 5110100086-1044 | SILLA | 226.8 |
| 5110100086-1045 | SILLA | 226.8 |
| 5110100086-1046 | SILLA | 226.8 |
| 5110100086-1047 | SILLA | 226.8 |
| 5110100086-1048 | SILLA | 226.8 |
| 5110100086-1049 | SILLA | 226.8 |
| 5110100086-1050 | SILLA | 226.8 |
| 5110100086-1051 | SILLA | 226.8 |
| 5110100086-1052 | SILLA | 226.8 |
| 5110100086-1053 | SILLA | 226.8 |
| 5110100086-1054 | SILLA | 226.8 |
| 5110100086-1055 | SILLA | 226.8 |
| 5110100086-1056 | SILLA | 226.8 |
| 5110100086-1057 | SILLA | 226.8 |
| 5110100086-1058 | SILLA | 226.8 |
| 5110100086-1059 | SILLA | 226.8 |
| 5110100086-1060 | SILLA | 226.8 |
| 5110100086-1061 | SILLA | 226.8 |
| 5110100086-1062 | SILLA | 226.8 |
| 5110100086-1063 | SILLA | 226.8 |
| 5110100086-1064 | SILLA | 226.8 |
| 5110100086-1065 | SILLA | 226.8 |
| 5110100086-1066 | SILLA | 226.8 |
| 5110100086-1067 | SILLA | 226.8 |
| 5110100086-1068 | SILLA | 226.8 |



MUNICIPIO DE RINCÓN DE ROMOS

Relacion de bienes Muebles que componen su patrimonio

Cuenta Pública de 2020 ANUALIZADA

| CÓDIGO | DESCRIPCIÓN DEL BIEN | VALOR EN LIBROS |
|-----------------|----------------------|-----------------|
| 5110100086-1069 | SILLA | 226.8 |
| 5110100086-1070 | SILLA | 226.8 |
| 5110100086-1071 | SILLA | 226.8 |
| 5110100086-1072 | SILLA | 226.8 |
| 5110100086-1073 | SILLA | 226.8 |
| 5110100086-1074 | SILLA | 226.8 |
| 5110100086-1075 | SILLA | 226.8 |
| 5110100086-1076 | SILLA | 226.8 |
| 5110100086-1077 | SILLA | 226.8 |
| 5110100086-1078 | SILLA | 226.8 |
| 5110100086-1079 | SILLA | 226.8 |
| 5110100086-1080 | SILLA | 226.8 |
| 5110100086-1081 | SILLA | 226.8 |
| 5110100086-1082 | SILLA | 226.8 |
| 5110100086-1083 | SILLA | 226.8 |
| 5110100086-1084 | SILLA | 226.8 |
| 5110100086-1085 | SILLA | 226.8 |
| 5110100086-1086 | SILLA | 226.8 |
| 5110100086-1087 | SILLA | 226.8 |
| 5110100086-1088 | SILLA | 226.8 |
| 5110100086-1089 | SILLA | 226.8 |
| 5110100086-1090 | SILLA | 226.8 |
| 5190100183-4 | VENTILADOR | 426.85 |
| 5190100183-6 | VENTILADOR | 426.85 |
| 5190100183-5 | VENTILADOR | 426.85 |
| 5190100183-11 | VENTILADOR | 426.85 |
| 5190100183-12 | VENTILADOR | 426.85 |
| 5190100183-13 | VENTILADOR | 426.85 |
| 5190100183-14 | VENTILADOR | 426.85 |
| 5190100183-9 | VENTILADOR | 426.85 |
| 5190100183-10 | VENTILADOR | 426.85 |
| 5190100183-7 | VENTILADOR | 426.85 |
| 5190100183-8 | VENTILADOR | 426.85 |
| 5190100183-17 | VENTILADOR | 426.85 |
| 5190100183-18 | VENTILADOR | 426.85 |
| 5190100183-19 | VENTILADOR | 426.85 |
| 5190100183-20 | VENTILADOR | 426.85 |
| 5190100183-21 | VENTILADOR | 426.85 |
| 5190100183-22 | VENTILADOR | 426.85 |
| 5190100183-15 | VENTILADOR | 426.85 |
| 5190100183-29 | VENTILADOR | 426.85 |
| 5190100183-30 | VENTILADOR | 426.85 |
| 5190100183-27 | VENTILADOR | 426.85 |

**MUNICIPIO DE RINCÓN DE ROMOS****Relacion de bienes Muebles que componen su patrimonio****Cuenta Pública de 2020 ANUALIZADA**

| CÓDIGO | DESCRIPCIÓN DEL BIEN | VALOR EN LIBROS |
|---------------|--------------------------------|-----------------|
| 5190100183-28 | VENTILADOR | 426.85 |
| 5190100183-23 | VENTILADOR | 426.85 |
| 5190100183-24 | VENTILADOR | 426.85 |
| 5190100183-25 | VENTILADOR | 426.85 |
| 5190100183-26 | VENTILADOR | 426.85 |
| 5190100183-33 | VENTILADOR | 426.85 |
| 5190100183-34 | VENTILADOR | 426.85 |
| 5190100183-35 | VENTILADOR | 426.85 |
| 5190100183-36 | VENTILADOR | 426.85 |
| 5190100183-31 | VENTILADOR | 426.85 |
| 5190100183-32 | VENTILADOR | 426.85 |
| 5190100183-50 | VENTILADOR | 426.85 |
| 5190100183-51 | VENTILADOR | 426.85 |
| 5190100183-54 | VENTILADOR | 426.85 |
| 5190100183-55 | VENTILADOR | 426.85 |
| 5190100183-58 | VENTILADOR | 426.85 |
| 5190100183-59 | VENTILADOR | 426.85 |
| 5190100183-60 | VENTILADOR | 426.85 |
| 5190100183-61 | VENTILADOR | 426.85 |
| 5190100183-62 | VENTILADOR | 426.85 |
| 5190100183-40 | VENTILADOR | 426.85 |
| 5190100183-41 | VENTILADOR | 426.85 |
| 5190100183-42 | VENTILADOR | 426.85 |
| 5190100183-43 | VENTILADOR | 426.85 |
| 5190100183-44 | VENTILADOR | 426.85 |
| 5190100183-45 | VENTILADOR | 426.85 |
| 5190100183-46 | VENTILADOR | 426.85 |
| 5190100183-47 | VENTILADOR | 426.85 |
| 5190100183-48 | VENTILADOR | 426.85 |
| 5190100183-49 | VENTILADOR | 426.85 |
| 5210100001-3 | AMPLIFICADOR DE SEÑAL DE AUDIO | 18505.19 |
| 5210100001-4 | AMPLIFICADOR DE SEÑAL DE AUDIO | 11111.75 |
| 5210100001-5 | AMPLIFICADOR DE SEÑAL DE AUDIO | 18505.19 |
| 5210100001-6 | AMPLIFICADOR DE SEÑAL DE AUDIO | 18505.19 |
| 5110100001-10 | ARCHIVERO DE MADERA | 571.85 |
| 5110100001-15 | ARCHIVERO DE MADERA | 571.85 |
| 5110100002-35 | ARCHIVERO DE METAL | 2423.88 |
| 5110100002-36 | ARCHIVERO DE METAL | 2423.88 |
| 5110100002-37 | ARCHIVERO DE METAL | 2423.88 |
| 5110100002-30 | ARCHIVERO DE METAL | 2423.88 |
| 5110100002-31 | ARCHIVERO DE METAL | 2423.88 |
| 5110100002-32 | ARCHIVERO DE METAL | 2423.88 |
| 5110100002-33 | ARCHIVERO DE METAL | 2423.88 |



MUNICIPIO DE RINCÓN DE ROMOS

Relacion de bienes Muebles que componen su patrimonio

Cuenta Pública de 2020 ANUALIZADA

| CÓDIGO | DESCRIPCIÓN DEL BIEN | VALOR EN LIBROS |
|---------------|----------------------|-----------------|
| 5110100002-34 | ARCHIVERO DE METAL | 2423.88 |
| 5110100002-29 | ARCHIVERO DE METAL | 2423.88 |
| 5110100002-26 | ARCHIVERO DE METAL | 2423.88 |
| 5110100002-27 | ARCHIVERO DE METAL | 2423.88 |
| 5110100002-38 | ARCHIVERO DE METAL | 2423.88 |
| 5110100002-39 | ARCHIVERO DE METAL | 2423.88 |
| 5110100002-45 | ARCHIVERO DE METAL | 2423.88 |
| 5110100002-40 | ARCHIVERO DE METAL | 2423.88 |
| 5110100002-41 | ARCHIVERO DE METAL | 2423.88 |
| 5110100002-42 | ARCHIVERO DE METAL | 2423.88 |
| 5110100002-43 | ARCHIVERO DE METAL | 2423.88 |
| 5110100002-44 | ARCHIVERO DE METAL | 2423.88 |
| 5110100002-6 | ARCHIVERO DE METAL | 2423.88 |
| 5110100002-7 | ARCHIVERO DE METAL | 2423.88 |
| 5110100002-8 | ARCHIVERO DE METAL | 2423.88 |
| 5110100002-9 | ARCHIVERO DE METAL | 2423.88 |
| 5110100002-10 | ARCHIVERO DE METAL | 2423.88 |
| 5110100002-11 | ARCHIVERO DE METAL | 2423.88 |
| 5110100002-12 | ARCHIVERO DE METAL | 2423.88 |
| 5110100002-13 | ARCHIVERO DE METAL | 2423.88 |
| 5110100002-14 | ARCHIVERO DE METAL | 2423.88 |
| 5110100002-15 | ARCHIVERO DE METAL | 2423.88 |
| 5110100002-16 | ARCHIVERO DE METAL | 2423.88 |
| 5110100002-17 | ARCHIVERO DE METAL | 2423.88 |
| 5110100002-18 | ARCHIVERO DE METAL | 2423.88 |
| 5110100002-19 | ARCHIVERO DE METAL | 2423.88 |
| 5110100002-20 | ARCHIVERO DE METAL | 2423.88 |
| 5110100002-21 | ARCHIVERO DE METAL | 2423.88 |
| 5110100002-22 | ARCHIVERO DE METAL | 2423.88 |
| 5110100002-23 | ARCHIVERO DE METAL | 2423.88 |
| 5110100002-24 | ARCHIVERO DE METAL | 2423.88 |
| 5110100002-25 | ARCHIVERO DE METAL | 2423.88 |
| 5110100002-1 | ARCHIVERO DE METAL | 2423.88 |
| 5110100002-2 | ARCHIVERO DE METAL | 2423.88 |
| 5110100002-3 | ARCHIVERO DE METAL | 2423.88 |
| 5110100002-4 | ARCHIVERO DE METAL | 2423.88 |
| 5110100002-5 | ARCHIVERO DE METAL | 2423.88 |
| 5110100002-85 | ARCHIVERO DE METAL | 2423.88 |
| 5110100002-86 | ARCHIVERO DE METAL | 2423.88 |
| 5110100002-87 | ARCHIVERO DE METAL | 2423.88 |
| 5110100002-88 | ARCHIVERO DE METAL | 2423.88 |
| 5110100002-89 | ARCHIVERO DE METAL | 2423.88 |
| 5110100002-72 | ARCHIVERO DE METAL | 2423.88 |

**MUNICIPIO DE RINCÓN DE ROMOS****Relacion de bienes Muebles que componen su patrimonio****Cuenta Pública de 2020 ANUALIZADA**

| CÓDIGO | DESCRIPCIÓN DEL BIEN | VALOR EN LIBROS |
|----------------|----------------------|-----------------|
| 5110100002-73 | ARCHIVERO DE METAL | 2423.88 |
| 5110100002-74 | ARCHIVERO DE METAL | 2423.88 |
| 5110100002-75 | ARCHIVERO DE METAL | 2423.88 |
| 5110100002-76 | ARCHIVERO DE METAL | 2423.88 |
| 5110100002-77 | ARCHIVERO DE METAL | 2423.88 |
| 5110100002-78 | ARCHIVERO DE METAL | 2423.88 |
| 5110100002-79 | ARCHIVERO DE METAL | 2423.88 |
| 5110100002-80 | ARCHIVERO DE METAL | 2423.88 |
| 5110100002-81 | ARCHIVERO DE METAL | 2423.88 |
| 5110100002-82 | ARCHIVERO DE METAL | 2423.88 |
| 5110100002-83 | ARCHIVERO DE METAL | 2423.88 |
| 5110100002-84 | ARCHIVERO DE METAL | 2423.88 |
| 5110100002-90 | ARCHIVERO DE METAL | 2423.88 |
| 5110100002-91 | ARCHIVERO DE METAL | 2423.88 |
| 5110100002-92 | ARCHIVERO DE METAL | 2423.88 |
| 5110100002-71 | ARCHIVERO DE METAL | 2423.88 |
| 5110100002-69 | ARCHIVERO DE METAL | 2423.88 |
| 5110100002-70 | ARCHIVERO DE METAL | 2423.88 |
| 5110100002-66 | ARCHIVERO DE METAL | 2423.88 |
| 5110100002-87 | ARCHIVERO DE METAL | 2423.88 |
| 5110100002-68 | ARCHIVERO DE METAL | 2423.88 |
| 5110100002-84 | ARCHIVERO DE METAL | 2423.88 |
| 5110100002-65 | ARCHIVERO DE METAL | 2423.88 |
| 5110100002-59 | ARCHIVERO DE METAL | 2423.88 |
| 5110100002-63 | ARCHIVERO DE METAL | 2423.88 |
| 5110100002-60 | ARCHIVERO DE METAL | 2423.88 |
| 5110100002-61 | ARCHIVERO DE METAL | 2423.88 |
| 5110100002-62 | ARCHIVERO DE METAL | 2423.88 |
| 5110100002-47 | ARCHIVERO DE METAL | 2423.88 |
| 5110100002-46 | ARCHIVERO DE METAL | 2423.88 |
| 5110100002-48 | ARCHIVERO DE METAL | 2423.88 |
| 5110100002-49 | ARCHIVERO DE METAL | 2423.88 |
| 5110100002-50 | ARCHIVERO DE METAL | 2423.88 |
| 5110100002-51 | ARCHIVERO DE METAL | 2423.88 |
| 5110100002-52 | ARCHIVERO DE METAL | 2423.88 |
| 5110100002-54 | ARCHIVERO DE METAL | 2423.88 |
| 5110100002-55 | ARCHIVERO DE METAL | 2423.88 |
| 5110100002-56 | ARCHIVERO DE METAL | 2423.88 |
| 5110100002-53 | ARCHIVERO DE METAL | 2423.88 |
| 5110100002-105 | ARCHIVERO DE METAL | 2423.88 |
| 5110100002-106 | ARCHIVERO DE METAL | 2423.88 |
| 5110100002-113 | ARCHIVERO DE METAL | 2423.88 |
| 5110100002-114 | ARCHIVERO DE METAL | 2423.88 |

**MUNICIPIO DE RINCÓN DE ROMOS****Relacion de bienes Muebles que componen su patrimonio****Cuenta Pública de 2020 ANUALIZADA**

| CÓDIGO | DESCRIPCIÓN DEL BIEN | VALOR EN LIBROS |
|----------------|-------------------------------|-----------------|
| 5110100002-115 | ARCHIVERO DE METAL | 2423.88 |
| 5110100002-112 | ARCHIVERO DE METAL | 2423.88 |
| 5110100002-110 | ARCHIVERO DE METAL | 2423.88 |
| 5110100002-98 | ARCHIVERO DE METAL | 2423.88 |
| 5110100002-103 | ARCHIVERO DE METAL | 2423.88 |
| 5110100002-104 | ARCHIVERO DE METAL | 2423.88 |
| 5210100011-1 | BAFLE | 3042.31 |
| 5210100011-2 | BAFLE | 3042.31 |
| 5210100011-3 | BAFLE | 3042.31 |
| 5210100011-6 | BAFLE | 3042.31 |
| 5210100011-10 | BAFLE | 3042.31 |
| 5210100011-8 | BAFLE | 3042.31 |
| 5210100011-9 | BAFLE | 3042.31 |
| 5210100011-7 | BAFLE | 3042.31 |
| 5210100011-11 | BAFLE | 3042.31 |
| 5210100011-12 | BAFLE | 3042.31 |
| 5210100011-13 | BAFLE | 3042.31 |
| 5210100011-14 | BAFLE | 3042.31 |
| 5210100011-15 | BAFLE | 3042.31 |
| 5210100011-16 | BAFLE | 3042.31 |
| 5210100011-17 | BAFLE | 3042.31 |
| 5210100011-18 | BAFLE | 3042.31 |
| 5210100011-19 | BAFLE | 3042.31 |
| 5210100011-20 | BAFLE | 3042.31 |
| 5290100011-1 | BARRA OLÍMPICA | 850 |
| 5190200009-1 | BASCULA ELECTRONICA | 1169.65 |
| 5190200009-5 | BASCULA ELECTRONICA | 1266.49 |
| 5190200009-4 | BASCULA ELECTRONICA | 1266.49 |
| 5190200009-2 | BASCULA ELECTRONICA | 1266.49 |
| 5320100022-1 | BAUMANÓMETRO | 1723.05 |
| 5320100022-2 | BAUMANÓMETRO | 1723.05 |
| 5490100013-2 | BICICLETA CON CASCO Y GUANTES | 511.29 |
| 5490100013-3 | BICICLETA CON CASCO Y GUANTES | 511.29 |
| 5490100013-4 | BICICLETA CON CASCO Y GUANTES | 1533.74 |
| 5490100013-5 | BICICLETA CON CASCO Y GUANTES | 511.29 |
| 5490100013-6 | BICICLETA CON CASCO Y GUANTES | 511.29 |
| 5490100013-7 | BICICLETA CON CASCO Y GUANTES | 511.29 |
| 5490100013-8 | BICICLETA CON CASCO Y GUANTES | 511.29 |
| 5490100013-9 | BICICLETA CON CASCO Y GUANTES | 511.29 |
| 5490100013-10 | BICICLETA CON CASCO Y GUANTES | 511.29 |
| 5490100013-11 | BICICLETA CON CASCO Y GUANTES | 511.29 |
| 5490100013-12 | BICICLETA CON CASCO Y GUANTES | 511.29 |
| 5490100013-13 | BICICLETA CON CASCO Y GUANTES | 511.29 |

**MUNICIPIO DE RINCÓN DE ROMOS****Relacion de bienes Muebles que componen su patrimonio****Cuenta Pública de 2020 ANUALIZADA**

| CÓDIGO | DESCRIPCIÓN DEL BIEN | VALOR EN LIBROS |
|---------------|-------------------------------|-----------------|
| 5490100013-14 | BICICLETA CON CASCO Y GUANTES | 511.29 |
| 5490100013-15 | BICICLETA CON CASCO Y GUANTES | 511.29 |
| 5490100013-16 | BICICLETA CON CASCO Y GUANTES | 511.29 |
| 5490100013-17 | BICICLETA CON CASCO Y GUANTES | 511.29 |
| 5490100013-18 | BICICLETA CON CASCO Y GUANTES | 511.29 |
| 5490100013-19 | BICICLETA CON CASCO Y GUANTES | 511.29 |
| 5490100013-20 | BICICLETA CON CASCO Y GUANTES | 511.29 |
| 5490100013-21 | BICICLETA CON CASCO Y GUANTES | 511.29 |
| 5490100013-22 | BICICLETA CON CASCO Y GUANTES | 511.29 |
| 5490100013-23 | BICICLETA CON CASCO Y GUANTES | 511.29 |
| 5490100013-24 | BICICLETA CON CASCO Y GUANTES | 511.29 |
| 5490100013-25 | BICICLETA CON CASCO Y GUANTES | 511.29 |
| 5490100013-26 | BICICLETA CON CASCO Y GUANTES | 511.29 |
| 5490100013-27 | BICICLETA CON CASCO Y GUANTES | 511.29 |
| 5490100013-28 | BICICLETA CON CASCO Y GUANTES | 511.29 |
| 5490100013-29 | BICICLETA CON CASCO Y GUANTES | 511.29 |
| 5490100013-30 | BICICLETA CON CASCO Y GUANTES | 511.29 |
| 5490100013-31 | BICICLETA CON CASCO Y GUANTES | 511.29 |
| 5490100013-32 | BICICLETA CON CASCO Y GUANTES | 511.29 |
| 5490100013-33 | BICICLETA CON CASCO Y GUANTES | 511.29 |
| 5490100013-34 | BICICLETA CON CASCO Y GUANTES | 511.29 |
| 5490100013-35 | BICICLETA CON CASCO Y GUANTES | 511.29 |
| 5490100013-36 | BICICLETA CON CASCO Y GUANTES | 511.29 |
| 5490100013-37 | BICICLETA CON CASCO Y GUANTES | 511.29 |
| 5490100013-38 | BICICLETA CON CASCO Y GUANTES | 511.29 |
| 5490100013-39 | BICICLETA CON CASCO Y GUANTES | 511.29 |
| 5490100013-40 | BICICLETA CON CASCO Y GUANTES | 511.29 |
| 5490100013-41 | BICICLETA CON CASCO Y GUANTES | 511.29 |
| 5490100013-42 | BICICLETA CON CASCO Y GUANTES | 511.29 |
| 5490100013-43 | BICICLETA CON CASCO Y GUANTES | 511.29 |
| 5490100013-44 | BICICLETA CON CASCO Y GUANTES | 511.29 |
| 5490100013-45 | BICICLETA CON CASCO Y GUANTES | 511.29 |
| 5490100013-46 | BICICLETA CON CASCO Y GUANTES | 511.29 |
| 5490100013-47 | BICICLETA CON CASCO Y GUANTES | 511.29 |
| 5490100013-48 | BICICLETA CON CASCO Y GUANTES | 511.29 |
| 5490100013-49 | BICICLETA CON CASCO Y GUANTES | 511.29 |
| 5490100013-50 | BICICLETA CON CASCO Y GUANTES | 511.29 |
| 5490100013-51 | BICICLETA CON CASCO Y GUANTES | 511.29 |
| 5490100013-52 | BICICLETA CON CASCO Y GUANTES | 511.29 |
| 5490100013-53 | BICICLETA CON CASCO Y GUANTES | 511.29 |
| 5490100013-54 | BICICLETA CON CASCO Y GUANTES | 511.29 |
| 5490100013-55 | BICICLETA CON CASCO Y GUANTES | 511.29 |
| 5490100013-56 | BICICLETA CON CASCO Y GUANTES | 511.29 |

**MUNICIPIO DE RINCÓN DE ROMOS****Relacion de bienes Muebles que componen su patrimonio****Cuenta Pública de 2020 ANUALIZADA**

| CÓDIGO | DESCRIPCIÓN DEL BIEN | VALOR EN LIBROS |
|---------------|-------------------------------|-----------------|
| 5490100013-57 | BICICLETA CON CASCO Y GUANTES | 511.29 |
| 5490100013-58 | BICICLETA CON CASCO Y GUANTES | 511.29 |
| 5490100013-59 | BICICLETA CON CASCO Y GUANTES | 511.29 |
| 5490100013-60 | BICICLETA CON CASCO Y GUANTES | 511.29 |
| 5490100013-61 | BICICLETA CON CASCO Y GUANTES | 511.29 |
| 5490100013-62 | BICICLETA CON CASCO Y GUANTES | 511.29 |
| 5490100013-63 | BICICLETA CON CASCO Y GUANTES | 511.29 |
| 5490100013-64 | BICICLETA CON CASCO Y GUANTES | 511.29 |
| 5490100013-65 | BICICLETA CON CASCO Y GUANTES | 511.29 |
| 5490100013-66 | BICICLETA CON CASCO Y GUANTES | 511.29 |
| 5490100013-67 | BICICLETA CON CASCO Y GUANTES | 511.29 |
| 5490100013-68 | BICICLETA CON CASCO Y GUANTES | 511.29 |
| 5490100013-69 | BICICLETA CON CASCO Y GUANTES | 511.29 |
| 5490100013-70 | BICICLETA CON CASCO Y GUANTES | 511.29 |
| 5490100013-71 | BICICLETA CON CASCO Y GUANTES | 511.29 |
| 5490100013-72 | BICICLETA CON CASCO Y GUANTES | 511.29 |
| 5490100013-73 | BICICLETA CON CASCO Y GUANTES | 511.29 |
| 5490100013-74 | BICICLETA CON CASCO Y GUANTES | 511.29 |
| 5490100013-75 | BICICLETA CON CASCO Y GUANTES | 511.29 |
| 5490100013-76 | BICICLETA CON CASCO Y GUANTES | 511.29 |
| 5490100013-77 | BICICLETA CON CASCO Y GUANTES | 511.29 |
| 5490100013-78 | BICICLETA CON CASCO Y GUANTES | 511.29 |
| 5490100013-79 | BICICLETA CON CASCO Y GUANTES | 511.29 |
| 5490100013-80 | BICICLETA CON CASCO Y GUANTES | 511.29 |
| 5490100013-81 | BICICLETA CON CASCO Y GUANTES | 511.29 |
| 5490100013-82 | BICICLETA CON CASCO Y GUANTES | 511.29 |
| 5490100013-83 | BICICLETA CON CASCO Y GUANTES | 511.29 |
| 5490100013-84 | BICICLETA CON CASCO Y GUANTES | 511.29 |
| 5490100013-85 | BICICLETA CON CASCO Y GUANTES | 511.29 |
| 5490100013-86 | BICICLETA CON CASCO Y GUANTES | 511.29 |
| 5490100013-87 | BICICLETA CON CASCO Y GUANTES | 511.29 |
| 5490100013-88 | BICICLETA CON CASCO Y GUANTES | 511.29 |
| 5490100013-89 | BICICLETA CON CASCO Y GUANTES | 511.29 |
| 5490100013-90 | BICICLETA CON CASCO Y GUANTES | 511.29 |
| 5490100013-91 | BICICLETA CON CASCO Y GUANTES | 511.29 |
| 5490100013-92 | BICICLETA CON CASCO Y GUANTES | 511.29 |
| 5490100013-93 | BICICLETA CON CASCO Y GUANTES | 511.29 |
| 5490100013-94 | BICICLETA CON CASCO Y GUANTES | 511.29 |
| 5490100013-95 | BICICLETA CON CASCO Y GUANTES | 511.29 |
| 5490100013-96 | BICICLETA CON CASCO Y GUANTES | 511.29 |
| 5490100013-97 | BICICLETA CON CASCO Y GUANTES | 511.29 |
| 5490100013-98 | BICICLETA CON CASCO Y GUANTES | 511.29 |
| 5490100013-99 | BICICLETA CON CASCO Y GUANTES | 511.29 |



MUNICIPIO DE RINCÓN DE ROMOS

Relacion de bienes Muebles que componen su patrimonio

Cuenta Pública de 2020 ANUALIZADA

| CÓDIGO | DESCRIPCIÓN DEL BIEN | VALOR EN LIBROS |
|----------------|-------------------------------|-----------------|
| 5490100013-100 | BICICLETA CON CASCO Y GUANTES | 511.29 |
| 5490100013-101 | BICICLETA CON CASCO Y GUANTES | 511.29 |
| 5490100013-102 | BICICLETA CON CASCO Y GUANTES | 511.29 |
| 5490100013-103 | BICICLETA CON CASCO Y GUANTES | 511.29 |
| 5490100013-104 | BICICLETA CON CASCO Y GUANTES | 511.29 |
| 5490100013-105 | BICICLETA CON CASCO Y GUANTES | 511.29 |
| 5490100013-106 | BICICLETA CON CASCO Y GUANTES | 511.29 |
| 5490100013-107 | BICICLETA CON CASCO Y GUANTES | 511.29 |
| 5490100013-108 | BICICLETA CON CASCO Y GUANTES | 511.29 |
| 5490100013-109 | BICICLETA CON CASCO Y GUANTES | 511.29 |
| 5490100013-110 | BICICLETA CON CASCO Y GUANTES | 511.29 |
| 5490100013-111 | BICICLETA CON CASCO Y GUANTES | 511.29 |
| 5490100013-112 | BICICLETA CON CASCO Y GUANTES | 511.29 |
| 5490100013-113 | BICICLETA CON CASCO Y GUANTES | 511.29 |
| 5490100013-114 | BICICLETA CON CASCO Y GUANTES | 511.29 |
| 5490100013-115 | BICICLETA CON CASCO Y GUANTES | 511.29 |
| 5490100013-116 | BICICLETA CON CASCO Y GUANTES | 511.29 |
| 5490100013-117 | BICICLETA CON CASCO Y GUANTES | 511.29 |
| 5490100013-118 | BICICLETA CON CASCO Y GUANTES | 511.29 |
| 5490100013-119 | BICICLETA CON CASCO Y GUANTES | 511.29 |
| 5490100013-120 | BICICLETA CON CASCO Y GUANTES | 511.29 |
| 5490100013-121 | BICICLETA CON CASCO Y GUANTES | 511.29 |
| 5490100013-122 | BICICLETA CON CASCO Y GUANTES | 511.29 |
| 5490100013-123 | BICICLETA CON CASCO Y GUANTES | 511.29 |
| 5490100013-124 | BICICLETA CON CASCO Y GUANTES | 511.29 |
| 5490100013-125 | BICICLETA CON CASCO Y GUANTES | 511.29 |
| 5490100013-126 | BICICLETA CON CASCO Y GUANTES | 511.29 |
| 5490100013-127 | BICICLETA CON CASCO Y GUANTES | 511.29 |
| 5490100013-128 | BICICLETA CON CASCO Y GUANTES | 511.29 |
| 5490100013-129 | BICICLETA CON CASCO Y GUANTES | 511.29 |
| 5490100013-130 | BICICLETA CON CASCO Y GUANTES | 511.29 |
| 5490100013-131 | BICICLETA CON CASCO Y GUANTES | 511.29 |
| 5310100037-3 | BOTIQUÍN | 318.75 |
| 5310100037-2 | BOTIQUÍN | 318.75 |
| 5310100037-4 | BOTIQUÍN | 318.75 |
| 5310100037-5 | BOTIQUÍN | 318.75 |
| 5110100013-23 | CAJA ARCHIVO | 56.63 |
| 5110100013-16 | CAJA ARCHIVO | 56.63 |
| 5110100013-17 | CAJA ARCHIVO | 56.63 |
| 5110100013-18 | CAJA ARCHIVO | 56.63 |
| 5110100013-19 | CAJA ARCHIVO | 56.63 |
| 5110100013-20 | CAJA ARCHIVO | 56.63 |
| 5110100013-21 | CAJA ARCHIVO | 56.63 |



MUNICIPIO DE RINCÓN DE ROMOS

Relacion de bienes Muebles que componen su patrimonio

Cuenta Pública de 2020 ANUALIZADA

| CÓDIGO | DESCRIPCIÓN DEL BIEN | VALOR EN LIBROS |
|---------------|---------------------------------|-----------------|
| 5110100013-22 | CAJA ARCHIVO | 56.63 |
| 5110100013-1 | CAJA ARCHIVO | 56.63 |
| 5110100013-2 | CAJA ARCHIVO | 56.63 |
| 5110100013-3 | CAJA ARCHIVO | 56.63 |
| 5110100013-4 | CAJA ARCHIVO | 56.63 |
| 5110100013-5 | CAJA ARCHIVO | 56.63 |
| 5110100013-6 | CAJA ARCHIVO | 56.63 |
| 5110100013-7 | CAJA ARCHIVO | 56.63 |
| 5110100013-8 | CAJA ARCHIVO | 56.63 |
| 5110100013-9 | CAJA ARCHIVO | 56.63 |
| 5110100013-10 | CAJA ARCHIVO | 56.63 |
| 5110100013-11 | CAJA ARCHIVO | 56.63 |
| 5110100013-12 | CAJA ARCHIVO | 56.63 |
| 5110100013-13 | CAJA ARCHIVO | 56.63 |
| 5110100013-14 | CAJA ARCHIVO | 56.63 |
| 5110100013-15 | CAJA ARCHIVO | 56.63 |
| 5190100012-1 | CAJA FUERTE | 3539.85 |
| 5310100047-3 | CAMILLA DE TIJERA PARA TRASLADO | 9208.37 |
| 5310100047-4 | CAMILLA DE TIJERA PARA TRASLADO | 9208.37 |
| 5310100047-5 | CAMILLA DE TIJERA PARA TRASLADO | 9208.37 |
| 5310100047-6 | CAMILLA DE TIJERA PARA TRASLADO | 9208.37 |
| 5310100047-8 | CAMILLA DE TIJERA PARA TRASLADO | 9208.37 |
| 5220100003-1 | CAMINADORA ELÉCTRICA | 7083.37 |
| 5220100003-2 | CAMINADORA ELÉCTRICA | 14166.63 |
| 5670100007-1 | CARRETILLAS | 304.09 |
| 5670100007-2 | CARRETILLAS | 304.09 |
| 5670100007-3 | CARRETILLAS | 304.09 |
| 5670100007-4 | CARRETILLAS | 304.09 |
| 5670100007-5 | CARRETILLAS | 304.09 |
| 5670100007-6 | CARRETILLAS | 304.09 |
| 5670100007-7 | CARRETILLAS | 304.09 |
| 5670100007-8 | CARRETILLAS | 304.09 |
| 5670100007-9 | CARRETILLAS | 282.64 |
| 5670100007-10 | CARRETILLAS | 282.64 |
| 5670100007-11 | CARRETILLAS | 282.64 |
| 5670100007-12 | CARRETILLAS | 304.09 |
| 5670100007-13 | CARRETILLAS | 304.09 |
| 5670100007-14 | CARRETILLAS | 304.09 |
| 5670100007-15 | CARRETILLAS | 304.09 |
| 5670100007-16 | CARRETILLAS | 304.09 |
| 5190200011-1 | CARRO DE SERVICIO DE ACERO | 4999.14 |
| 5190200011-19 | CARRO DE SERVICIO DE ACERO | 3031.19 |
| 5620100038-6 | CONTENEDOR DE BASURA | 142.31 |

**MUNICIPIO DE RINCÓN DE ROMOS****Relacion de bienes Muebles que componen su patrimonio****Cuenta Pública de 2020 ANUALIZADA**

| CÓDIGO | DESCRIPCION DEL BIEN | VALOR EN LIBROS |
|---------------|---------------------------------|-----------------|
| 5620100038-7 | CONTENEDOR DE BASURA | 142.31 |
| 5620100038-8 | CONTENEDOR DE BASURA | 142.31 |
| 5620100038-9 | CONTENEDOR DE BASURA | 142.31 |
| 5620100038-10 | CONTENEDOR DE BASURA | 142.31 |
| 5690100133-1 | DETECTOR FUGAS DE GAS O AGUA | 106.25 |
| 5690100133-2 | DETECTOR FUGAS DE GAS O AGUA | 106.25 |
| 5690100133-3 | DETECTOR FUGAS DE GAS O AGUA | 106.25 |
| 5690100133-4 | DETECTOR FUGAS DE GAS O AGUA | 106.25 |
| 5690100133-5 | DETECTOR FUGAS DE GAS O AGUA | 106.25 |
| 5690100133-6 | DETECTOR FUGAS DE GAS O AGUA | 106.25 |
| 5690100133-7 | DETECTOR FUGAS DE GAS O AGUA | 106.25 |
| 5690100133-8 | DETECTOR FUGAS DE GAS O AGUA | 106.25 |
| 5690100133-12 | DETECTOR FUGAS DE GAS O AGUA | 106.25 |
| 5690100133-13 | DETECTOR FUGAS DE GAS O AGUA | 106.25 |
| 5690100133-11 | DETECTOR FUGAS DE GAS O AGUA | 106.25 |
| 5690100133-14 | DETECTOR FUGAS DE GAS O AGUA | 106.25 |
| 5190100052-3 | ENFRIADOR Y CALENTADOR DE AGUA | 1129 |
| 5190100052-11 | ENFRIADOR Y CALENTADOR DE AGUA | 1129 |
| 5190100052-12 | ENFRIADOR Y CALENTADOR DE AGUA | 1129 |
| 5190100052-13 | ENFRIADOR Y CALENTADOR DE AGUA | 1129 |
| 5190100052-14 | ENFRIADOR Y CALENTADOR DE AGUA | 1129 |
| 5310100127-1 | ESTETOSCOPIO | 51.49 |
| 5310100127-2 | ESTETOSCOPIO | 51.49 |
| 5310100127-3 | ESTETOSCOPIO | 51.49 |
| 5190100066-2 | ESTUFA COCINA (GAS O ELÉCTRICA) | 13269.88 |
| 5190100066-3 | ESTUFA COCINA (GAS O ELÉCTRICA) | 13269.88 |
| 5190100066-1 | ESTUFA COCINA (GAS O ELÉCTRICA) | 13269.88 |
| 5190100066-4 | ESTUFA COCINA (GAS O ELÉCTRICA) | 13269.88 |
| 5620100123-1 | EVAPORADORA | 1859.68 |
| 5620100123-2 | EVAPORADORA | 1859.68 |
| 5620100125-1 | EXPRIMIDORA | 1859.68 |
| 5190200007-6 | GUIARRA | 530.04 |
| 5190200007-7 | GUIARRA | 530.04 |
| 5190200007-8 | GUIARRA | 530.04 |
| 5190200007-9 | GUIARRA | 530.04 |
| 5190200007-10 | GUIARRA | 530.04 |
| 5190200007-11 | GUIARRA | 530.04 |
| 5190200007-12 | GUIARRA | 530.04 |
| 5190200007-13 | GUIARRA | 530.04 |
| 5190200007-14 | GUIARRA | 530.04 |
| 5190200007-15 | GUIARRA | 530.04 |
| 5190200007-16 | GUIARRA | 530.04 |
| 5190200007-17 | GUIARRA | 530.04 |



MUNICIPIO DE RINCÓN DE ROMOS

Relacion de bienes Muebles que componen su patrimonio

Cuenta Pública de 2020 ANUALIZADA

| CÓDIGO | DESCRIPCIÓN DEL BIEN | VALOR EN LIBROS |
|---------------|----------------------|-----------------|
| 5190200007-18 | GITARRA | 530.04 |
| 5190200007-19 | GITARRA | 530.04 |
| 5190200007-20 | GITARRA | 530.04 |
| 5190200007-21 | GITARRA | 530.04 |
| 5190200007-22 | GITARRA | 530.04 |
| 5190200007-23 | GITARRA | 530.04 |
| 5190200007-24 | GITARRA | 530.04 |
| 5190200007-25 | GITARRA | 530.04 |
| 5190200007-26 | GITARRA | 530.04 |
| 5190200007-27 | GITARRA | 530.04 |
| 5190200007-28 | GITARRA | 530.04 |
| 5190200007-29 | GITARRA | 530.04 |
| 5190200007-30 | GITARRA | 530.04 |
| 5190200007-31 | GITARRA | 530.04 |
| 5190200007-34 | GITARRA | 530.04 |
| 5190200007-35 | GITARRA | 530.04 |
| 5190200007-32 | GITARRA | 530.04 |
| 5190200007-33 | GITARRA | 530.04 |
| 5190200007-36 | GITARRA | 530.04 |
| 5190200007-37 | GITARRA | 2120.22 |
| 5190200007-38 | GITARRA | 3180.41 |
| 5190200007-39 | GITARRA | 530.04 |
| 5190200008-2 | HORNO DE MICROONDAS | 2587 |
| 5190200008-4 | HORNO DE MICROONDAS | 835.95 |
| 5190200008-5 | HORNO DE MICROONDAS | 835.95 |
| 5190200008-6 | HORNO DE MICROONDAS | 835.95 |
| 5190200008-3 | HORNO DE MICROONDAS | 835.95 |
| 5190200008-7 | HORNO DE MICROONDAS | 835.95 |
| 5190200008-8 | HORNO DE MICROONDAS | 835.95 |
| 5190100083-1 | IMPRESOR CALCULADORA | 440.45 |
| 5190100083-2 | IMPRESOR CALCULADORA | 440.45 |
| 5190100083-3 | IMPRESOR CALCULADORA | 440.45 |
| 5190100083-4 | IMPRESOR CALCULADORA | 440.45 |
| 5190100083-21 | IMPRESOR CALCULADORA | 440.45 |
| 5190100083-22 | IMPRESOR CALCULADORA | 404.17 |
| 5190100083-23 | IMPRESOR CALCULADORA | 440.45 |
| 5190100083-24 | IMPRESOR CALCULADORA | 440.45 |
| 5190100083-25 | IMPRESOR CALCULADORA | 440.45 |
| 5190100083-6 | IMPRESOR CALCULADORA | 440.45 |
| 5190100083-7 | IMPRESOR CALCULADORA | 222.81 |
| 5190100083-8 | IMPRESOR CALCULADORA | 440.45 |
| 5190100083-9 | IMPRESOR CALCULADORA | 440.45 |
| 5190100083-11 | IMPRESOR CALCULADORA | 440.45 |



MUNICIPIO DE RINCÓN DE ROMOS

Relacion de bienes Muebles que componen su patrimonio

Cuenta Pública de 2020 ANUALIZADA

| CÓDIGO | DESCRIPCIÓN DEL BIEN | VALOR EN LIBROS |
|---------------|----------------------|-----------------|
| 5190100083-12 | IMPRESOR CALCULADORA | 440.45 |
| 5190100083-13 | IMPRESOR CALCULADORA | 440.45 |
| 5190100083-14 | IMPRESOR CALCULADORA | 440.45 |
| 5190100083-15 | IMPRESOR CALCULADORA | 440.45 |
| 5190100083-18 | IMPRESOR CALCULADORA | 440.45 |
| 5190100083-19 | IMPRESOR CALCULADORA | 440.45 |
| 5190100083-26 | IMPRESOR CALCULADORA | 440.45 |
| 5190100098-3 | LICUADORA (COCINA) | 1438.68 |
| 5190100098-4 | LICUADORA (COCINA) | 1438.68 |
| 5190100098-2 | LICUADORA (COCINA) | 1438.68 |
| 5190100098-1 | LICUADORA (COCINA) | 1438.68 |
| 5690100207-1 | MANIQUÍES | 5879.13 |
| 5690100207-2 | MANIQUÍES | 5879.13 |
| 5690100207-3 | MANIQUÍES | 5879.13 |
| 5690100207-4 | MANIQUÍES | 5879.13 |
| 5690100207-5 | MANIQUÍES | 5879.13 |
| 5120100006-1 | MARMITA COCINA | 2820.25 |
| 5310100203-2 | MESA REHABILITACIÓN | 177.12 |
| 5310100203-8 | MESA REHABILITACION | 177.12 |
| 5310100203-9 | MESA REHABILITACIÓN | 177.12 |
| 5310100203-10 | MESA REHABILITACIÓN | 177.12 |
| 5310100203-11 | MESA REHABILITACIÓN | 177.12 |
| 5310100203-12 | MESA REHABILITACIÓN | 177.12 |
| 5310100203-13 | MESA REHABILITACIÓN | 177.12 |
| 5310100203-14 | MESA REHABILITACIÓN | 177.12 |
| 5310100203-7 | MESA REHABILITACION | 177.12 |
| 5310100203-3 | MESA REHABILITACIÓN | 177.12 |
| 5310100203-4 | MESA REHABILITACIÓN | 177.12 |
| 5310100203-5 | MESA REHABILITACIÓN | 177.12 |
| 5310100203-6 | MESA REHABILITACIÓN | 177.12 |
| 5210100049-1 | MICRÓFONO | 892.99 |
| 5210100049-2 | MICRÓFONO | 892.99 |
| 5210100049-3 | MICRÓFONO | 892.99 |
| 5210100049-5 | MICRÓFONO | 892.99 |
| 5210100049-6 | MICRÓFONO | 892.99 |
| 5210100049-7 | MICRÓFONO | 892.99 |
| 5210100049-8 | MICRÓFONO | 892.99 |
| 5210100049-9 | MICRÓFONO | 892.99 |
| 5210100049-10 | MICRÓFONO | 892.99 |
| 5210100049-11 | MICRÓFONO | 892.99 |
| 5210100049-12 | MICRÓFONO | 892.99 |
| 5210100049-13 | MICRÓFONO | 892.99 |
| 5210100049-14 | MICRÓFONO | 892.99 |



MUNICIPIO DE RINCÓN DE ROMOS

Relacion de bienes Muebles que componen su patrimonio

Cuenta Pública de 2020 ANUALIZADA

| CÓDIGO | DESCRIPCIÓN DEL BIEN | VALOR EN LIBROS |
|---------------|---------------------------|-----------------|
| 5210100049-15 | MICRÓFONO | 892.99 |
| 5210100049-16 | MICRÓFONO | 892.99 |
| 5210100049-17 | MICRÓFONO | 892.99 |
| 5210100049-18 | MICRÓFONO | 892.99 |
| 5210100049-19 | MICRÓFONO | 892.99 |
| 5210100049-20 | MICRÓFONO | 892.99 |
| 5210100049-21 | MICRÓFONO | 892.99 |
| 5210100049-22 | MICRÓFONO | 1786.11 |
| 5210100049-23 | MICRÓFONO | 892.99 |
| 5190200005-1 | MICROFONO ALAMBRICO | 371.2 |
| 5190200005-2 | MICROFONO ALAMBRICO | 371.2 |
| 5190200005-3 | MICROFONO ALAMBRICO | 371.2 |
| 5190200014-1 | MICRÓFONO OMNIDIRECCIONAL | 879.37 |
| 5190200014-2 | MICROFONO OMNIDIRECCIONAL | 879.37 |
| 5190100186-2 | OTROS BIENES MUEBLES | 50692 |
| 5150100133-1 | PANTALLA DE PROYECCION | 1664.6 |
| 5120100009-1 | PARRILLA DE GAS | 626.24 |
| 5190100140-6 | PEDESTAL MÓVIL | 413.23 |
| 5190100140-7 | PEDESTAL MÓVIL | 413.23 |
| 5190100140-1 | PEDESTAL MÓVIL | 413.23 |
| 5190100140-8 | PEDESTAL MÓVIL | 413.23 |
| 5190100140-19 | PEDESTAL MÓVIL | 304.09 |
| 5190100140-20 | PEDESTAL MÓVIL | 304.09 |
| 5190100140-21 | PEDESTAL MÓVIL | 304.09 |
| 5190100140-22 | PEDESTAL MÓVIL | 304.09 |
| 5190100140-23 | PEDESTAL MÓVIL | 304.09 |
| 5190100140-24 | PEDESTAL MÓVIL | 304.09 |
| 5190100140-25 | PEDESTAL MÓVIL | 304.09 |
| 5190100140-26 | PEDESTAL MÓVIL | 304.09 |
| 5190100140-27 | PEDESTAL MÓVIL | 304.09 |
| 5190100140-28 | PEDESTAL MÓVIL | 304.09 |
| 5190100140-29 | PEDESTAL MÓVIL | 304.09 |
| 5190100140-17 | PEDESTAL MÓVIL | 304.09 |
| 5190100140-18 | PEDESTAL MÓVIL | 304.09 |
| 5190100140-30 | PEDESTAL MÓVIL | 304.09 |
| 5190100140-31 | PEDESTAL MÓVIL | 304.09 |
| 5190100140-33 | PEDESTAL MÓVIL | 304.09 |
| 5290100082-1 | PESAS (JUEGO) | 177.12 |
| 5110100077-2 | REPISA | 202.14 |
| 5110100077-3 | REPISA | 202.14 |
| 5110100077-4 | REPISA | 202.14 |
| 5110100077-5 | REPISA | 202.14 |
| 5110100077-6 | REPISA | 202.14 |

**MUNICIPIO DE RINCÓN DE ROMOS****Relacion de bienes Muebles que componen su patrimonio****Cuenta Pública de 2020 ANUALIZADA**

| CODIGO | DESCRIPCIÓN DEL BIEN | VALOR EN LIBROS |
|-----------------|----------------------|-----------------|
| 5110100077-7 | REPISA | 202.14 |
| 5110100077-8 | REPISA | 202.14 |
| 5110100077-9 | REPISA | 202.14 |
| 5110100077-10 | REPISA | 202.14 |
| 5110100077-11 | REPISA | 202.14 |
| 5110100077-12 | REPISA | 202.14 |
| 5110100077-13 | REPISA | 202.14 |
| 5110100077-14 | REPISA | 202.14 |
| 5110100077-15 | REPISA | 202.14 |
| 5110100077-16 | REPISA | 202.14 |
| 5110100077-17 | REPISA | 202.14 |
| 5110100077-18 | REPISA | 202.14 |
| 5110100077-19 | REPISA | 202.14 |
| 5110100077-1 | REPISA | 202.14 |
| 5110100077-20 | REPISA | 202.14 |
| 5110100077-21 | REPISA | 202.14 |
| 5110100077-22 | REPISA | 202.14 |
| 5110100077-23 | REPISA | 202.14 |
| 5110100077-24 | REPISA | 202.14 |
| 5110100077-25 | REPISA | 202.14 |
| 5110100077-26 | REPISA | 202.14 |
| 5110100086-1091 | SILLA | 320.45 |
| 5110100086-1092 | SILLA | 320.45 |
| 5110100086-1093 | SILLA | 365.69 |
| 5110100086-1096 | SILLA | 320.45 |
| 5110100086-1099 | SILLA | 320.45 |
| 5110100086-1097 | SILLA | 320.45 |
| 5110100086-1098 | SILLA | 320.45 |
| 5110100086-1094 | SILLA | 320.45 |
| 5110100086-1095 | SILLA | 320.45 |
| 5110100086-1105 | SILLA | 320.45 |
| 5110100086-1106 | SILLA | 320.45 |
| 5110100086-1100 | SILLA | 407.16 |
| 5110100086-1101 | SILLA | 320.45 |
| 5110100086-1102 | SILLA | 320.45 |
| 5110100086-1103 | SILLA | 320.45 |
| 5110100086-1104 | SILLA | 320.45 |
| 5110100086-1113 | SILLA | 320.45 |
| 5110100086-1111 | SILLA | 320.45 |
| 5110100086-1112 | SILLA | 320.45 |
| 5110100086-1107 | SILLA | 320.45 |
| 5110100086-1150 | SILLA | 320.45 |
| 5110100086-1151 | SILLA | 320.45 |



MUNICIPIO DE RINCÓN DE ROMOS

Relacion de bienes Muebles que componen su patrimonio

Cuenta Pública de 2020 ANUALIZADA

| CÓDIGO | DESCRIPCIÓN DEL BIEN | VALOR EN LIBROS |
|-----------------|----------------------|-----------------|
| 5110100086-1152 | SILLA | 320.45 |
| 5110100086-1153 | SILLA | 320.45 |
| 5110100086-1154 | SILLA | 320.45 |
| 5110100086-1155 | SILLA | 320.45 |
| 5110100086-1156 | SILLA | 320.45 |
| 5110100086-1157 | SILLA | 320.45 |
| 5110100086-1158 | SILLA | 320.45 |
| 5110100086-1159 | SILLA | 320.45 |
| 5110100086-1160 | SILLA | 320.45 |
| 5110100086-1161 | SILLA | 320.45 |
| 5110100086-1162 | SILLA | 320.45 |
| 5110100086-1163 | SILLA | 320.45 |
| 5110100086-1164 | SILLA | 320.45 |
| 5110100086-1165 | SILLA | 320.45 |
| 5110100086-1166 | SILLA | 320.45 |
| 5110100086-1167 | SILLA | 320.45 |
| 5110100086-1168 | SILLA | 320.45 |
| 5110100086-1169 | SILLA | 320.45 |
| 5110100086-1170 | SILLA | 320.45 |
| 5110100086-1171 | SILLA | 320.45 |
| 5110100086-1172 | SILLA | 320.45 |
| 5110100086-1173 | SILLA | 320.45 |
| 5110100086-1174 | SILLA | 320.45 |
| 5110100086-1175 | SILLA | 320.45 |
| 5110100086-1176 | SILLA | 320.45 |
| 5110100086-1177 | SILLA | 320.45 |
| 5110100086-1178 | SILLA | 320.45 |
| 5110100086-1179 | SILLA | 320.45 |
| 5110100086-1180 | SILLA | 320.45 |
| 5110100086-1181 | SILLA | 320.45 |
| 5110100086-1182 | SILLA | 320.45 |
| 5110100086-1183 | SILLA | 320.45 |
| 5110100086-1184 | SILLA | 320.45 |
| 5110100086-1185 | SILLA | 320.45 |
| 5110100086-1186 | SILLA | 320.45 |
| 5110100086-1187 | SILLA | 320.45 |
| 5110100086-1188 | SILLA | 320.45 |
| 5110100086-1189 | SILLA | 320.45 |
| 5110100086-1190 | SILLA | 320.45 |
| 5110100086-1191 | SILLA | 320.45 |
| 5110100086-1192 | SILLA | 320.45 |
| 5110100086-1193 | SILLA | 320.45 |
| 5110100086-1194 | SILLA | 320.45 |

**MUNICIPIO DE RINCÓN DE ROMOS****Relacion de bienes Muebles que componen su patrimonio****Cuenta Pública de 2020 ANUALIZADA**

| CÓDIGO | DESCRIPCIÓN DEL BIEN | VALOR EN LIBROS |
|-----------------|----------------------|-----------------|
| 5110100086-1195 | SILLA | 320.45 |
| 5110100086-1196 | SILLA | 320.45 |
| 5110100086-1197 | SILLA | 320.45 |
| 5110100086-1198 | SILLA | 320.45 |
| 5110100086-1199 | SILLA | 320.45 |
| 5110100086-1200 | SILLA | 320.45 |
| 5110100086-1201 | SILLA | 320.45 |
| 5110100086-1202 | SILLA | 320.45 |
| 5110100086-1203 | SILLA | 320.45 |
| 5110100086-1204 | SILLA | 320.45 |
| 5110100086-1205 | SILLA | 320.45 |
| 5110100086-1206 | SILLA | 320.45 |
| 5110100086-1207 | SILLA | 320.45 |
| 5110100086-1208 | SILLA | 320.45 |
| 5110100086-1209 | SILLA | 320.45 |
| 5110100086-1210 | SILLA | 320.45 |
| 5110100086-1211 | SILLA | 320.45 |
| 5110100086-1212 | SILLA | 320.45 |
| 5110100086-1213 | SILLA | 320.45 |
| 5110100086-1214 | SILLA | 320.45 |
| 5110100086-1215 | SILLA | 320.45 |
| 5110100086-1216 | SILLA | 320.45 |
| 5110100086-1217 | SILLA | 320.45 |
| 5110100086-1218 | SILLA | 320.45 |
| 5110100086-1219 | SILLA | 320.45 |
| 5110100086-1220 | SILLA | 320.45 |
| 5110100086-1221 | SILLA | 320.45 |
| 5110100086-1222 | SILLA | 320.45 |
| 5110100086-1223 | SILLA | 320.45 |
| 5110100086-1224 | SILLA | 320.45 |
| 5110100086-1225 | SILLA | 320.45 |
| 5110100086-1226 | SILLA | 320.45 |
| 5110100086-1227 | SILLA | 320.45 |
| 5110100086-1228 | SILLA | 320.45 |
| 5110100086-1229 | SILLA | 320.45 |
| 5110100086-1230 | SILLA | 320.45 |
| 5110100086-1231 | SILLA | 320.45 |
| 5110100086-1232 | SILLA | 320.45 |
| 5110100086-1233 | SILLA | 320.45 |
| 5110100086-1234 | SILLA | 320.45 |
| 5110100086-1235 | SILLA | 320.45 |
| 5110100086-1236 | SILLA | 320.45 |
| 5110100086-1237 | SILLA | 320.45 |



MUNICIPIO DE RINCÓN DE ROMOS

Relacion de bienes Muebles que componen su patrimonio

Cuenta Pública de 2020 ANUALIZADA

| CÓDIGO | DESCRIPCIÓN DEL BIEN | VALOR EN LIBROS |
|-----------------|----------------------|-----------------|
| 5110100086-1238 | SILLA | 320.45 |
| 5110100086-1239 | SILLA | 320.45 |
| 5110100086-1240 | SILLA | 320.45 |
| 5110100086-1241 | SILLA | 320.45 |
| 5110100086-1242 | SILLA | 320.45 |
| 5110100086-1243 | SILLA | 320.45 |
| 5110100086-1244 | SILLA | 320.45 |
| 5110100086-1245 | SILLA | 320.45 |
| 5110100086-1246 | SILLA | 320.45 |
| 5110100086-1247 | SILLA | 320.45 |
| 5110100086-1248 | SILLA | 320.45 |
| 5110100086-1249 | SILLA | 320.45 |
| 5110100086-1250 | SILLA | 320.45 |
| 5110100086-1251 | SILLA | 320.45 |
| 5110100086-1252 | SILLA | 320.45 |
| 5110100086-1253 | SILLA | 320.45 |
| 5110100086-1254 | SILLA | 320.45 |
| 5110100086-1255 | SILLA | 320.45 |
| 5110100086-1256 | SILLA | 320.45 |
| 5110100086-1257 | SILLA | 320.45 |
| 5110100086-1258 | SILLA | 320.45 |
| 5110100086-1259 | SILLA | 320.45 |
| 5110100086-1260 | SILLA | 320.45 |
| 5110100086-1261 | SILLA | 320.45 |
| 5110100086-1262 | SILLA | 320.45 |
| 5110100086-1263 | SILLA | 320.45 |
| 5110100086-1264 | SILLA | 320.45 |
| 5110100086-1265 | SILLA | 320.45 |
| 5110100086-1266 | SILLA | 320.45 |
| 5110100086-1267 | SILLA | 320.45 |
| 5110100086-1268 | SILLA | 320.45 |
| 5110100086-1269 | SILLA | 320.45 |
| 5110100086-1270 | SILLA | 320.45 |
| 5110100086-1271 | SILLA | 320.45 |
| 5110100086-1272 | SILLA | 320.45 |
| 5110100086-1273 | SILLA | 320.45 |
| 5110100086-1274 | SILLA | 320.45 |
| 5110100086-1275 | SILLA | 320.45 |
| 5110100086-1276 | SILLA | 320.45 |
| 5110100086-1277 | SILLA | 320.45 |
| 5110100086-1278 | SILLA | 320.45 |
| 5110100086-1279 | SILLA | 320.45 |
| 5110100086-1280 | SILLA | 320.45 |



MUNICIPIO DE RINCÓN DE ROMOS

Relacion de bienes Muebles que componen su patrimonio

Cuenta Pública de 2020 ANUALIZADA

| CÓDIGO | DESCRIPCIÓN DEL BIEN | VALOR EN LIBROS |
|-----------------|----------------------|-----------------|
| 5110100086-1281 | SILLA | 320.45 |
| 5110100086-1282 | SILLA | 320.45 |
| 5110100086-1283 | SILLA | 320.45 |
| 5110100086-1284 | SILLA | 320.45 |
| 5110100086-1285 | SILLA | 320.45 |
| 5110100086-1286 | SILLA | 320.45 |
| 5110100086-1287 | SILLA | 320.45 |
| 5110100086-1288 | SILLA | 320.45 |
| 5110100086-1289 | SILLA | 320.45 |
| 5110100086-1290 | SILLA | 320.45 |
| 5110100086-1291 | SILLA | 320.45 |
| 5110100086-1292 | SILLA | 320.45 |
| 5110100086-1293 | SILLA | 320.45 |
| 5110100086-1294 | SILLA | 320.45 |
| 5110100086-1295 | SILLA | 320.45 |
| 5110100086-1296 | SILLA | 320.45 |
| 5110100086-1297 | SILLA | 320.45 |
| 5110100086-1298 | SILLA | 320.45 |
| 5110100086-1299 | SILLA | 320.45 |
| 5110100086-1300 | SILLA | 320.45 |
| 5110100086-1133 | SILLA | 320.45 |
| 5110100086-1134 | SILLA | 320.45 |
| 5110100086-1135 | SILLA | 320.45 |
| 5110100086-1137 | SILLA | 320.45 |
| 5110100086-1138 | SILLA | 320.45 |
| 5110100086-1139 | SILLA | 320.45 |
| 5110100086-1140 | SILLA | 320.45 |
| 5110100086-1141 | SILLA | 320.45 |
| 5110100086-1142 | SILLA | 320.45 |
| 5110100086-1143 | SILLA | 320.45 |
| 5110100086-1144 | SILLA | 320.45 |
| 5110100086-1145 | SILLA | 320.45 |
| 5110100086-1146 | SILLA | 320.45 |
| 5110100086-1147 | SILLA | 320.45 |
| 5110100086-1148 | SILLA | 320.45 |
| 5110100086-1149 | SILLA | 320.45 |
| 5110100086-1114 | SILLA | 320.45 |
| 5110100086-1115 | SILLA | 320.45 |
| 5110100086-1116 | SILLA | 320.45 |
| 5110100086-1117 | SILLA | 320.45 |
| 5110100086-1118 | SILLA | 320.45 |
| 5110100086-1119 | SILLA | 320.45 |
| 5110100086-1120 | SILLA | 320.45 |



MUNICIPIO DE RINCÓN DE ROMOS

Relacion de bienes Muebles que componen su patrimonio

Cuenta Pública de 2020 ANUALIZADA

| CÓDIGO | DESCRIPCIÓN DEL BIEN | VALOR EN LIBROS |
|-----------------|----------------------|-----------------|
| 5110100086-1121 | SILLA | 320.45 |
| 5110100086-1122 | SILLA | 320.45 |
| 5110100086-1123 | SILLA | 320.45 |
| 5110100086-1124 | SILLA | 320.45 |
| 5110100086-1125 | SILLA | 320.45 |
| 5110100086-1126 | SILLA | 320.45 |
| 5110100086-1127 | SILLA | 320.45 |
| 5110100086-1128 | SILLA | 320.45 |
| 5110100086-1129 | SILLA | 320.45 |
| 5110100086-1130 | SILLA | 320.45 |
| 5110100086-1131 | SILLA | 320.45 |
| 5110100086-1302 | SILLA | 320.45 |
| 5110100086-1301 | SILLA | 320.45 |
| 5110100086-1303 | SILLA | 320.45 |
| 5110100086-1330 | SILLA | 320.45 |
| 5110100086-1331 | SILLA | 320.45 |
| 5110100086-1332 | SILLA | 320.45 |
| 5110100086-1333 | SILLA | 320.45 |
| 5110100086-1334 | SILLA | 320.45 |
| 5110100086-1335 | SILLA | 320.45 |
| 5110100086-1336 | SILLA | 320.45 |
| 5110100086-1337 | SILLA | 320.45 |
| 5110100086-1338 | SILLA | 320.45 |
| 5110100086-1339 | SILLA | 320.45 |
| 5110100086-1340 | SILLA | 320.45 |
| 5110100086-1341 | SILLA | 320.45 |
| 5110100086-1342 | SILLA | 320.45 |
| 5110100086-1354 | SILLA | 320.45 |
| 5110100086-1355 | SILLA | 320.45 |
| 5110100086-1356 | SILLA | 320.45 |
| 5110100086-1357 | SILLA | 320.45 |
| 5110100086-1358 | SILLA | 320.45 |
| 5110100086-1359 | SILLA | 320.45 |
| 5110100086-1360 | SILLA | 320.45 |
| 5110100086-1361 | SILLA | 320.45 |
| 5110100086-1362 | SILLA | 320.45 |
| 5110100086-1363 | SILLA | 320.45 |
| 5110100086-1364 | SILLA | 320.45 |
| 5110100086-1365 | SILLA | 320.45 |
| 5110100086-1366 | SILLA | 320.45 |
| 5110100086-1367 | SILLA | 320.45 |
| 5110100086-1344 | SILLA | 320.45 |
| 5110100086-1347 | SILLA | 320.45 |



MUNICIPIO DE RINCÓN DE ROMOS

Relacion de bienes Muebles que componen su patrimonio

Cuenta Pública de 2020 ANUALIZADA

| CODIGO | DESCRIPCIÓN DEL BIEN | VALOR EN LIBROS |
|-----------------|----------------------|-----------------|
| 5110100086-1348 | SILLA | 320.45 |
| 5110100086-1349 | SILLA | 320.45 |
| 5110100086-1350 | SILLA | 320.45 |
| 5110100086-1351 | SILLA | 1922.7 |
| 5110100086-1352 | SILLA | 320.45 |
| 5110100086-1353 | SILLA | 320.45 |
| 5110100086-1329 | SILLA | 320.45 |
| 5110100086-1310 | SILLA | 320.45 |
| 5110100086-1311 | SILLA | 320.45 |
| 5110100086-1312 | SILLA | 320.45 |
| 5110100086-1313 | SILLA | 320.45 |
| 5110100086-1314 | SILLA | 320.45 |
| 5110100086-1315 | SILLA | 320.45 |
| 5110100086-1316 | SILLA | 320.45 |
| 5110100086-1317 | SILLA | 320.45 |
| 5110100086-1318 | SILLA | 320.45 |
| 5110100086-1319 | SILLA | 320.45 |
| 5110100086-1320 | SILLA | 320.45 |
| 5110100086-1321 | SILLA | 320.45 |
| 5110100086-1322 | SILLA | 320.45 |
| 5110100086-1323 | SILLA | 320.45 |
| 5110100086-1324 | SILLA | 320.45 |
| 5110100086-1325 | SILLA | 320.45 |
| 5110100086-1326 | SILLA | 320.45 |
| 5110100086-1327 | SILLA | 320.45 |
| 5110100086-1328 | SILLA | 320.45 |
| 5110100086-1304 | SILLA | 320.45 |
| 5110100086-1305 | SILLA | 320.45 |
| 5110100086-1306 | SILLA | 320.45 |
| 5110100086-1621 | SILLA | 320.45 |
| 5110100086-1622 | SILLA | 320.45 |
| 5110100086-1623 | SILLA | 320.45 |
| 5110100086-1624 | SILLA | 320.45 |
| 5110100086-1625 | SILLA | 320.45 |
| 5110100086-1635 | SILLA | 320.45 |
| 5110100086-1644 | SILLA | 320.45 |
| 5110100086-1645 | SILLA | 320.45 |
| 5110100086-1601 | SILLA | 0 |
| 5110100086-1602 | SILLA | 320.45 |
| 5110100086-1603 | SILLA | 320.45 |
| 5110100086-1604 | SILLA | 320.45 |
| 5110100086-1605 | SILLA | 320.45 |
| 5110100086-1606 | SILLA | 320.45 |



MUNICIPIO DE RINCÓN DE ROMOS

Relacion de bienes Muebles que componen su patrimonio
Cuenta Pública de 2020 ANUALIZADA

| CODIGO | DESCRIPCIÓN DEL BIEN | VALOR EN LIBROS |
|-----------------|----------------------|-----------------|
| 5110100086-1607 | SILLA | 320.45 |
| 5110100086-1608 | SILLA | 320.45 |
| 5110100086-1609 | SILLA | 320.45 |
| 5110100086-1610 | SILLA | 320.45 |
| 5110100086-1611 | SILLA | 320.45 |
| 5110100086-1612 | SILLA | 320.45 |
| 5110100086-1618 | SILLA | 320.45 |
| 5110100086-1626 | SILLA | 320.45 |
| 5110100086-1627 | SILLA | 320.45 |
| 5110100086-1628 | SILLA | 320.45 |
| 5110100086-1629 | SILLA | 320.45 |
| 5110100086-1630 | SILLA | 320.45 |
| 5110100086-1631 | SILLA | 320.45 |
| 5110100086-1632 | SILLA | 320.45 |
| 5110100086-1633 | SILLA | 320.45 |
| 5110100086-1634 | SILLA | 320.45 |
| 5110100086-1613 | SILLA | 25636 |
| 5110100086-1614 | SILLA | 320.45 |
| 5110100086-1616 | SILLA | 320.45 |
| 5110100086-1617 | SILLA | 320.45 |
| 5110100086-1537 | SILLA | 320.45 |
| 5110100086-1538 | SILLA | 320.45 |
| 5110100086-1539 | SILLA | 320.45 |
| 5110100086-1540 | SILLA | 320.45 |
| 5110100086-1541 | SILLA | 320.45 |
| 5110100086-1542 | SILLA | 320.45 |
| 5110100086-1543 | SILLA | 320.45 |
| 5110100086-1545 | SILLA | 320.45 |
| 5110100086-1546 | SILLA | 320.45 |
| 5110100086-1547 | SILLA | 320.45 |
| 5110100086-1548 | SILLA | 320.45 |
| 5110100086-1549 | SILLA | 320.45 |
| 5110100086-1550 | SILLA | 320.45 |
| 5110100086-1551 | SILLA | 320.45 |
| 5110100086-1552 | SILLA | 320.45 |
| 5110100086-1553 | SILLA | 320.45 |
| 5110100086-1554 | SILLA | 320.45 |
| 5110100086-1555 | SILLA | 320.45 |
| 5110100086-1556 | SILLA | 320.45 |
| 5110100086-1557 | SILLA | 320.45 |
| 5110100086-1558 | SILLA | 320.45 |
| 5110100086-1559 | SILLA | 320.45 |
| 5110100086-1560 | SILLA | 320.45 |



MUNICIPIO DE RINCÓN DE ROMOS

Relacion de bienes Muebles que componen su patrimonio

Cuenta Pública de 2020 ANUALIZADA

| CÓDIGO | DESCRIPCIÓN DEL BIEN | VALOR EN LIBROS |
|-----------------|----------------------|-----------------|
| 5110100086-1561 | SILLA | 320.45 |
| 5110100086-1562 | SILLA | 320.45 |
| 5110100086-1563 | SILLA | 320.45 |
| 5110100086-1564 | SILLA | 320.45 |
| 5110100086-1565 | SILLA | 320.45 |
| 5110100086-1566 | SILLA | 320.45 |
| 5110100086-1567 | SILLA | 320.45 |
| 5110100086-1568 | SILLA | 320.45 |
| 5110100086-1569 | SILLA | 320.45 |
| 5110100086-1570 | SILLA | 320.45 |
| 5110100086-1571 | SILLA | 320.45 |
| 5110100086-1573 | SILLA | 320.45 |
| 5110100086-1574 | SILLA | 320.45 |
| 5110100086-1575 | SILLA | 320.45 |
| 5110100086-1576 | SILLA | 320.45 |
| 5110100086-1577 | SILLA | 320.45 |
| 5110100086-1580 | SILLA | 320.45 |
| 5110100086-1584 | SILLA | 320.45 |
| 5110100086-1588 | SILLA | 320.45 |
| 5110100086-1589 | SILLA | 320.45 |
| 5110100086-1591 | SILLA | 320.45 |
| 5110100086-1592 | SILLA | 320.45 |
| 5110100086-1593 | SILLA | 320.45 |
| 5110100086-1594 | SILLA | 320.45 |
| 5110100086-1595 | SILLA | 320.45 |
| 5110100086-1596 | SILLA | 320.45 |
| 5110100086-1597 | SILLA | 320.45 |
| 5110100086-1598 | SILLA | 961.35 |
| 5110100086-1599 | SILLA | 320.45 |
| 5110100086-1600 | SILLA | 320.45 |
| 5110100086-1498 | SILLA | 320.45 |
| 5110100086-1499 | SILLA | 320.45 |
| 5110100086-1500 | SILLA | 320.45 |
| 5110100086-1501 | SILLA | 320.45 |
| 5110100086-1502 | SILLA | 320.45 |
| 5110100086-1503 | SILLA | 320.45 |
| 5110100086-1504 | SILLA | 320.45 |
| 5110100086-1505 | SILLA | 320.45 |
| 5110100086-1506 | SILLA | 320.45 |
| 5110100086-1507 | SILLA | 320.45 |
| 5110100086-1508 | SILLA | 320.45 |
| 5110100086-1509 | SILLA | 320.45 |
| 5110100086-1510 | SILLA | 320.45 |



MUNICIPIO DE RINCÓN DE ROMOS

Relacion de bienes Muebles que componen su patrimonio

Cuenta Pública de 2020 ANUALIZADA

| CODIGO | DESCRIPCIÓN DEL BIEN | VALOR EN LIBROS |
|-----------------|----------------------|-----------------|
| 5110100086-1511 | SILLA | 320.45 |
| 5110100086-1512 | SILLA | 320.45 |
| 5110100086-1513 | SILLA | 320.45 |
| 5110100086-1514 | SILLA | 320.45 |
| 5110100086-1515 | SILLA | 320.45 |
| 5110100086-1516 | SILLA | 320.45 |
| 5110100086-1517 | SILLA | 320.45 |
| 5110100086-1518 | SILLA | 320.45 |
| 5110100086-1519 | SILLA | 320.45 |
| 5110100086-1520 | SILLA | 320.45 |
| 5110100086-1521 | SILLA | 320.45 |
| 5110100086-1522 | SILLA | 320.45 |
| 5110100086-1523 | SILLA | 320.45 |
| 5110100086-1524 | SILLA | 320.45 |
| 5110100086-1525 | SILLA | 320.45 |
| 5110100086-1526 | SILLA | 320.45 |
| 5110100086-1527 | SILLA | 320.45 |
| 5110100086-1528 | SILLA | 320.45 |
| 5110100086-1529 | SILLA | 320.45 |
| 5110100086-1530 | SILLA | 320.45 |
| 5110100086-1531 | SILLA | 320.45 |
| 5110100086-1532 | SILLA | 320.45 |
| 5110100086-1533 | SILLA | 320.45 |
| 5110100086-1534 | SILLA | 320.45 |
| 5110100086-1535 | SILLA | 320.45 |
| 5110100086-1429 | SILLA | 320.45 |
| 5110100086-1434 | SILLA | 320.45 |
| 5110100086-1435 | SILLA | 320.45 |
| 5110100086-1436 | SILLA | 320.45 |
| 5110100086-1437 | SILLA | 320.45 |
| 5110100086-1438 | SILLA | 320.45 |
| 5110100086-1439 | SILLA | 320.45 |
| 5110100086-1440 | SILLA | 320.45 |
| 5110100086-1441 | SILLA | 320.45 |
| 5110100086-1442 | SILLA | 320.45 |
| 5110100086-1443 | SILLA | 320.45 |
| 5110100086-1444 | SILLA | 320.45 |
| 5110100086-1445 | SILLA | 320.45 |
| 5110100086-1430 | SILLA | 1602.25 |
| 5110100086-1447 | SILLA | 320.45 |
| 5110100086-1448 | SILLA | 320.45 |
| 5110100086-1449 | SILLA | 320.45 |
| 5110100086-1485 | SILLA | 320.45 |



MUNICIPIO DE RINCÓN DE ROMOS

Relacion de bienes Muebles que componen su patrimonio
Cuenta Pública de 2020 ANUALIZADA

| CODIGO | DESCRIPCION DEL BIEN | VALOR EN LIBROS |
|-----------------|----------------------|-----------------|
| 5110100086-1486 | SILLA | 320.45 |
| 5110100086-1487 | SILLA | 320.45 |
| 5110100086-1488 | SILLA | 320.45 |
| 5110100086-1489 | SILLA | 320.45 |
| 5110100086-1490 | SILLA | 320.45 |
| 5110100086-1491 | SILLA | 320.45 |
| 5110100086-1492 | SILLA | 320.45 |
| 5110100086-1493 | SILLA | 320.45 |
| 5110100086-1494 | SILLA | 320.45 |
| 5110100086-1495 | SILLA | 320.45 |
| 5110100086-1496 | SILLA | 320.45 |
| 5110100086-1497 | SILLA | 320.45 |
| 5110100086-1446 | SILLA | 320.45 |
| 5110100086-1431 | SILLA | 320.45 |
| 5110100086-1432 | SILLA | 320.45 |
| 5110100086-1433 | SILLA | 320.45 |
| 5110100086-1368 | SILLA | 320.45 |
| 5110100086-1369 | SILLA | 320.45 |
| 5110100086-1370 | SILLA | 320.45 |
| 5110100086-1371 | SILLA | 320.45 |
| 5110100086-1372 | SILLA | 320.45 |
| 5110100086-1373 | SILLA | 320.45 |
| 5110100086-1374 | SILLA | 320.45 |
| 5110100086-1375 | SILLA | 320.45 |
| 5110100086-1376 | SILLA | 320.45 |
| 5110100086-1377 | SILLA | 320.45 |
| 5110100086-1378 | SILLA | 320.45 |
| 5110100086-1379 | SILLA | 320.45 |
| 5110100086-1380 | SILLA | 320.45 |
| 5110100086-1381 | SILLA | 320.45 |
| 5110100086-1382 | SILLA | 320.45 |
| 5110100086-1383 | SILLA | 320.45 |
| 5110100086-1384 | SILLA | 320.45 |
| 5110100086-1385 | SILLA | 320.45 |
| 5110100086-1386 | SILLA | 320.45 |
| 5110100086-1387 | SILLA | 320.45 |
| 5110100086-1388 | SILLA | 320.45 |
| 5110100086-1389 | SILLA | 320.45 |
| 5110100086-1390 | SILLA | 320.45 |
| 5110100086-1391 | SILLA | 320.45 |
| 5110100086-1392 | SILLA | 320.45 |
| 5110100086-1393 | SILLA | 320.45 |
| 5110100086-1394 | SILLA | 320.45 |



MUNICIPIO DE RINCÓN DE ROMOS

Relacion de bienes Muebles que componen su patrimonio

Cuenta Pública de 2020 ANUALIZADA

| CÓDIGO | DESCRIPCIÓN DEL BIEN | VALOR EN LIBROS |
|-----------------|----------------------|-----------------|
| 5110100086-1395 | SILLA | 320.45 |
| 5110100086-1396 | SILLA | 320.45 |
| 5110100086-1397 | SILLA | 320.45 |
| 5110100086-1398 | SILLA | 320.45 |
| 5110100086-1399 | SILLA | 320.45 |
| 5110100086-1400 | SILLA | 320.45 |
| 5110100086-1401 | SILLA | 320.45 |
| 5110100086-1402 | SILLA | 320.45 |
| 5110100086-1403 | SILLA | 320.45 |
| 5110100086-1404 | SILLA | 320.45 |
| 5110100086-1405 | SILLA | 320.45 |
| 5110100086-1406 | SILLA | 320.45 |
| 5110100086-1407 | SILLA | 320.45 |
| 5110100086-1408 | SILLA | 320.45 |
| 5110100086-1409 | SILLA | 320.45 |
| 5110100086-1410 | SILLA | 320.45 |
| 5110100086-1411 | SILLA | 320.45 |
| 5110100086-1412 | SILLA | 320.45 |
| 5110100086-1413 | SILLA | 320.45 |
| 5110100086-1414 | SILLA | 320.45 |
| 5110100086-1415 | SILLA | 320.45 |
| 5110100086-1416 | SILLA | 320.45 |
| 5110100086-1417 | SILLA | 320.45 |
| 5110100086-1418 | SILLA | 320.45 |
| 5110100086-1419 | SILLA | 320.45 |
| 5110100086-1420 | SILLA | 320.45 |
| 5110100086-1421 | SILLA | 320.45 |
| 5110100086-1422 | SILLA | 320.45 |
| 5110100086-1423 | SILLA | 320.45 |
| 5110100086-1424 | SILLA | 320.45 |
| 5110100086-1425 | SILLA | 320.45 |
| 5110100086-1426 | SILLA | 320.45 |
| 5110100086-1427 | SILLA | 320.45 |
| 5110100086-1428 | SILLA | 320.45 |
| 5110100086-1659 | SILLA | 320.45 |
| 5110100086-1660 | SILLA | 320.45 |
| 5110100086-1651 | SILLA | 320.45 |
| 5110100086-1655 | SILLA | 320.45 |
| 5110100086-1664 | SILLA | 320.45 |
| 5110100086-1666 | SILLA | 320.45 |
| 5110100086-1667 | SILLA | 320.45 |
| 5110100086-1668 | SILLA | 320.45 |
| 5110100086-1669 | SILLA | 320.45 |



MUNICIPIO DE RINCÓN DE ROMOS

Relacion de bienes Muebles que componen su patrimonio

Cuenta Pública de 2020 ANUALIZADA

| CODIGO | DESCRIPCIÓN DEL BIEN | VALOR EN LIBROS |
|-----------------|----------------------|-----------------|
| 5110100086-1751 | SILLA | 320.45 |
| 5110100086-1752 | SILLA | 320.45 |
| 5110100086-1753 | SILLA | 320.45 |
| 5110100086-1754 | SILLA | 320.45 |
| 5110100086-1755 | SILLA | 320.45 |
| 5110100086-1756 | SILLA | 320.45 |
| 5110100086-1757 | SILLA | 320.45 |
| 5110100086-1758 | SILLA | 320.45 |
| 5110100086-1759 | SILLA | 320.45 |
| 5110100086-1760 | SILLA | 320.45 |
| 5110100086-1761 | SILLA | 320.45 |
| 5110100086-1762 | SILLA | 320.45 |
| 5110100086-1763 | SILLA | 320.45 |
| 5110100086-1764 | SILLA | 320.45 |
| 5110100086-1765 | SILLA | 320.45 |
| 5110100086-1766 | SILLA | 320.45 |
| 5110100086-1767 | SILLA | 320.45 |
| 5110100086-1768 | SILLA | 320.45 |
| 5110100086-1769 | SILLA | 320.45 |
| 5110100086-1770 | SILLA | 320.45 |
| 5110100086-1771 | SILLA | 320.45 |
| 5110100086-1772 | SILLA | 320.45 |
| 5110100086-1773 | SILLA | 320.45 |
| 5110100086-1774 | SILLA | 320.45 |
| 5110100086-1775 | SILLA | 320.45 |
| 5110100086-1776 | SILLA | 320.45 |
| 5110100086-1777 | SILLA | 320.45 |
| 5110100086-1778 | SILLA | 320.45 |
| 5110100086-1779 | SILLA | 320.45 |
| 5110100086-1780 | SILLA | 320.45 |
| 5110100086-1781 | SILLA | 320.45 |
| 5110100086-1782 | SILLA | 320.45 |
| 5110100086-1746 | SILLA | 320.45 |
| 5110100086-1715 | SILLA | 320.45 |
| 5110100086-1749 | SILLA | 1922.7 |
| 5110100086-1750 | SILLA | 1922.7 |
| 5110100086-1747 | SILLA | 320.45 |
| 5110100086-1695 | SILLA | 640.9 |
| 5110100086-1696 | SILLA | 320.45 |
| 5110100086-1697 | SILLA | 320.45 |
| 5110100086-1705 | SILLA | 320.45 |
| 5110100086-1706 | SILLA | 320.45 |
| 5110100086-1707 | SILLA | 320.45 |



MUNICIPIO DE RINCÓN DE ROMOS

Relacion de bienes Muebles que componen su patrimonio

Cuenta Pública de 2020 ANUALIZADA

| CODIGO | DESCRIPCIÓN DEL BIEN | VALOR EN LIBROS |
|-----------------|--|-----------------|
| 5110100086-1708 | SILLA | 320.45 |
| 5110100086-1709 | SILLA | 320.45 |
| 5110100086-1710 | SILLA | 320.45 |
| 5110100086-1711 | SILLA | 320.45 |
| 5110100086-1712 | SILLA | 320.45 |
| 5110100086-1713 | SILLA | 320.45 |
| 5110100086-1701 | SILLA | 320.45 |
| 5110100086-1702 | SILLA | 320.45 |
| 5110100086-1703 | SILLA | 320.45 |
| 5110100086-1704 | SILLA | 320.45 |
| 5110100086-1716 | SILLA | 320.45 |
| 5110100086-1717 | SILLA | 320.45 |
| 5110100086-1725 | SILLA | 320.45 |
| 5110100086-1726 | SILLA | 320.45 |
| 5110100086-1727 | SILLA | 320.45 |
| 5110100086-1728 | SILLA | 320.45 |
| 5110100086-1729 | SILLA | 320.45 |
| 5110100086-1730 | SILLA | 320.45 |
| 5110100086-1731 | SILLA | 320.45 |
| 5110100086-1732 | SILLA | 320.45 |
| 5110100086-1733 | SILLA | 320.45 |
| 5110100086-1734 | SILLA | 320.45 |
| 5110100086-1735 | SILLA | 320.45 |
| 5110100086-1739 | SILLA | 320.45 |
| 5110100086-1744 | SILLA | 320.45 |
| 5110100086-1745 | SILLA | 320.45 |
| 5110100086-1670 | SILLA | 320.45 |
| 5110100086-1671 | SILLA | 320.45 |
| 5110100086-1672 | SILLA | 320.45 |
| 5110100086-1673 | SILLA | 320.45 |
| 5110100086-1674 | SILLA | 320.45 |
| 5110100086-1675 | SILLA | 320.45 |
| 5110100086-1676 | SILLA | 320.45 |
| 5110100086-1677 | SILLA | 320.45 |
| 5110100086-1678 | SILLA | 320.45 |
| 5110100086-1679 | SILLA | 320.45 |
| 5110100086-1680 | SILLA | 320.45 |
| 5110100086-1681 | SILLA | 320.45 |
| 5110100086-1682 | SILLA | 320.45 |
| 5110100086-1694 | SILLA | 320.45 |
| 5110100086-1683 | SILLA | 320.45 |
| 5620100265-2 | TANQUE ALMACENAMIENTO PARA COMBUSTIBLE | 138.87 |
| 5620100265-1 | TANQUE ALMACENAMIENTO PARA COMBUSTIBLE | 69.38 |

**MUNICIPIO DE RINCÓN DE ROMOS****Relacion de bienes Muebles que componen su patrimonio****Cuenta Pública de 2020 ANUALIZADA**

| CÓDIGO | DESCRIPCIÓN DEL BIEN | VALOR EN LIBROS |
|---------------|--|-----------------|
| 5620100265-3 | TANQUE ALMACENAMIENTO PARA COMBUSTIBLE | 69.38 |
| 5620100265-4 | TANQUE ALMACENAMIENTO PARA COMBUSTIBLE | 69.38 |
| 5110100090-1 | TANQUE GAS (ESTACIONARIO) | 1248.26 |
| 5290100109-1 | TRIÁNGULO (INSTRUMENTO MUSICAL) | 885.38 |
| 5670100151-1 | TRIPÍE MANIOBRA | 304.09 |
| 5150100140-1 | ALARMA BIOMETRICA DE ALTA SEGURIDAD | 19981.58 |
| 5650100004-1 | ANTENA | 1038.78 |
| 5650100004-2 | ANTENA | 1038.78 |
| 5150100134-1 | BAFFLE STYLUS 15" | 2548.06 |
| 5150100134-2 | BAFFLE STYLUS 15" | 2548.06 |
| 5210100011-4 | BAFLE | 2265.92 |
| 5210100015-1 | BOCINA | 1848.75 |
| 5210100015-2 | BOCINA | 1848.75 |
| 5210100015-3 | BOCINA | 1848.75 |
| 5210100015-5 | BOCINA | 1848.75 |
| 5210100015-12 | BOCINA | 1848.75 |
| 5210100015-13 | BOCINA | 1848.75 |
| 5210100015-10 | BOCINA | 1848.75 |
| 5210100015-11 | BOCINA | 1848.75 |
| 5210100015-19 | BOCINA | 1848.75 |
| 5210100015-16 | BOCINA | 1848.75 |
| 5210100015-17 | BOCINA | 1848.75 |
| 5210100015-14 | BOCINA | 1848.75 |
| 5210100015-15 | BOCINA | 1848.75 |
| 5210100015-20 | BOCINA | 1848.75 |
| 5150100125-2 | C.P.U. | 5810.87 |
| 5230100010-7 | CAMARA DE VIDEO DIGITAL | 1251.41 |
| 5230100010-6 | CAMARA DE VIDEO DIGITAL | 1251.41 |
| 5230100010-8 | CAMARA DE VIDEO DIGITAL | 1251.41 |
| 5230100010-9 | CAMARA DE VIDEO DIGITAL | 1251.41 |
| 5230100010-10 | CAMARA DE VIDEO DIGITAL | 1251.41 |
| 5230100010-11 | CAMARA DE VIDEO DIGITAL | 1251.41 |
| 5230100010-12 | CAMARA DE VIDEO DIGITAL | 1251.41 |
| 5230100010-13 | CAMARA DE VIDEO DIGITAL | 1251.41 |
| 5230100010-14 | CAMARA DE VIDEO DIGITAL | 1251.41 |
| 5230100010-15 | CAMARA DE VIDEO DIGITAL | 1251.41 |
| 5230100010-16 | CAMARA DE VIDEO DIGITAL | 1251.41 |
| 5230100010-17 | CAMARA DE VIDEO DIGITAL | 1251.41 |
| 5230100010-18 | CAMARA DE VIDEO DIGITAL | 1251.41 |
| 5230100010-19 | CAMARA DE VIDEO DIGITAL | 1251.41 |
| 5230100010-20 | CAMARA DE VIDEO DIGITAL | 1251.41 |
| 5230100010-21 | CAMARA DE VIDEO DIGITAL | 1251.41 |
| 5230100010-3 | CAMARA DE VIDEO DIGITAL | 1251.41 |

**MUNICIPIO DE RINCÓN DE ROMOS****Relacion de bienes Muebles que componen su patrimonio****Cuenta Pública de 2020 ANUALIZADA**

| CÓDIGO | DESCRIPCIÓN DEL BIEN | VALOR EN LIBROS |
|---------------|--|-----------------|
| 5230100010-4 | CAMARA DE VIDEO DIGITAL | 1251.41 |
| 5230100010-5 | CAMARA DE VIDEO DIGITAL | 1251.41 |
| 5230100010-22 | CAMARA DE VIDEO DIGITAL | 1251.41 |
| 5190200012-1 | CAMARA E INSTALACION | 33205.18 |
| 5230100013-1 | CÁMARA FOTOGRAFICA | 1251.41 |
| 5150100144-1 | COMPUTADORA | 10672 |
| 5150100146-1 | COMPUTADORA DE ESCRITORIO COMPLETA | 10959.99 |
| 5150100142-2 | COMPUTADORA DE ESCRITORIO ENSAMBLADA | 14998 |
| 5150100142-3 | COMPUTADORA DE ESCRITORIO ENSAMBLADA | 421 |
| 5150100142-1 | COMPUTADORA DE ESCRITORIO ENSAMBLADA | 62034.48 |
| 5150100131-1 | CPU THINKCENTRE M910T | 38072.46 |
| 5230100018-1 | DECODIFICADOR DE SISTEMA DE CÁMARAS MÚL | 3740.18 |
| 5150100019-1 | DISCO DURO | 850 |
| 5150100139-1 | DRONE TYPHOON CON CAMARA | 39892.35 |
| 5150100161-1 | EPSON POW ERLITE X39 3500 VIDEOPROTECTOR | 19957.8 |
| 5150100132-12 | EQUIPO DE COMPUTO ENSAMBLADO | 6341.14 |
| 5150100132-10 | EQUIPO DE COMPUTO ENSAMBLADO | 6341.14 |
| 5150100132-8 | EQUIPO DE COMPUTO ENSAMBLADO | 6341.14 |
| 5150100132-6 | EQUIPO DE COMPUTO ENSAMBLADO | 6341.14 |
| 5150100132-4 | EQUIPO DE COMPUTO ENSAMBLADO | 6341.14 |
| 5150100132-2 | EQUIPO DE COMPUTO ENSAMBLADO | 6341.14 |
| 5150100132-13 | EQUIPO DE COMPUTO ENSAMBLADO | 21490 |
| 5150100132-15 | EQUIPO DE COMPUTO ENSAMBLADO | 20459 |
| 5150100132-1 | EQUIPO DE COMPUTO ENSAMBLADO | 11680.82 |
| 5150100132-14 | EQUIPO DE COMPUTO ENSAMBLADO | 13990 |
| 5150100132-11 | EQUIPO DE COMPUTO ENSAMBLADO | 6341.14 |
| 5150100132-9 | EQUIPO DE COMPUTO ENSAMBLADO | 6341.14 |
| 5150100162-1 | EQUIPO DE COMPUTO ENSAMBLADO | 14902.52 |
| 5150100162-2 | EQUIPO DE COMPUTO ENSAMBLADO | 14902.52 |
| 5150100162-3 | EQUIPO DE COMPUTO ENSAMBLADO | 14902.52 |
| 5150100132-7 | EQUIPO DE COMPUTO ENSAMBLADO | 6341.14 |
| 5150100132-5 | EQUIPO DE COMPUTO ENSAMBLADO | 6341.14 |
| 5150100132-3 | EQUIPO DE COMPUTO ENSAMBLADO | 6341.14 |
| 5150100124-2 | EQUIPO DE COMPUTO Y DE TECNOLOGIAS DE LA | 1068.87 |
| 5150100124-3 | EQUIPO DE COMPUTO Y DE TECNOLOGIAS DE LA | 1068.9 |
| 5150100124-5 | EQUIPO DE COMPUTO Y DE TECNOLOGIAS DE LA | 1116.51 |
| 5150100124-10 | EQUIPO DE COMPUTO Y DE TECNOLOGIAS DE LA | 4489 |
| 5150100124-8 | EQUIPO DE COMPUTO Y DE TECNOLOGIAS DE LA | 7861.31 |
| 5150100124-9 | EQUIPO DE COMPUTO Y DE TECNOLOGIAS DE LA | 1023.08 |
| 5150100124-6 | EQUIPO DE COMPUTO Y DE TECNOLOGIAS DE LA | 962.53 |
| 5150100124-7 | EQUIPO DE COMPUTO Y DE TECNOLOGIAS DE LA | 2468.71 |
| 5150100124-11 | EQUIPO DE COMPUTO Y DE TECNOLOGIAS DE LA | 3250 |
| 5150100124-12 | EQUIPO DE COMPUTO Y DE TECNOLOGIAS DE LA | 1049.99 |



MUNICIPIO DE RINCÓN DE ROMOS

Relacion de bienes Muebles que componen su patrimonio

Cuenta Pública de 2020 ANUALIZADA

| CÓDIGO | DESCRIPCIÓN DEL BIEN | VALOR EN LIBROS |
|---------------|--|-----------------|
| 5150100124-4 | EQUIPO DE COMPUTO Y DE TECNOLOGIAS DE LA | 3189.36 |
| 5150100124-1 | EQUIPO DE COMPUTO Y DE TECNOLOGIAS DE LA | 3198.02 |
| 5150100135-3 | EQUIPO DE COMPUTO Y DE TECNOLOGIAS DE LA | 8166.39 |
| 5150100135-4 | EQUIPO DE COMPUTO Y DE TECNOLOGIAS DE LA | 9280 |
| 5150100135-2 | EQUIPO DE COMPUTO Y DE TECNOLOGIAS DE LA | 9430.49 |
| 5150100135-1 | EQUIPO DE COMPUTO Y DE TECNOLOGIAS DE LA | 9874.99 |
| 5510100025-53 | ESPOSAS METÁLICAS | 223.8 |
| 5510100025-54 | ESPOSAS METÁLICAS | 223.8 |
| 5510100025-1 | ESPOSAS METÁLICAS | 223.8 |
| 5510100025-2 | ESPOSAS METÁLICAS | 223.8 |
| 5510100025-3 | ESPOSAS METÁLICAS | 223.8 |
| 5510100025-4 | ESPOSAS METÁLICAS | 223.8 |
| 5510100025-5 | ESPOSAS METÁLICAS | 223.8 |
| 5510100025-6 | ESPOSAS METÁLICAS | 223.8 |
| 5510100025-7 | ESPOSAS METÁLICAS | 223.8 |
| 5510100025-8 | ESPOSAS METÁLICAS | 223.8 |
| 5510100025-9 | ESPOSAS METÁLICAS | 223.8 |
| 5510100025-10 | ESPOSAS METÁLICAS | 223.8 |
| 5510100025-11 | ESPOSAS METÁLICAS | 223.8 |
| 5510100025-12 | ESPOSAS METÁLICAS | 223.8 |
| 5510100025-13 | ESPOSAS METÁLICAS | 223.8 |
| 5510100025-14 | ESPOSAS METÁLICAS | 223.8 |
| 5510100025-15 | ESPOSAS METÁLICAS | 223.8 |
| 5510100025-16 | ESPOSAS METÁLICAS | 223.8 |
| 5510100025-17 | ESPOSAS METÁLICAS | 223.8 |
| 5510100025-18 | ESPOSAS METÁLICAS | 223.8 |
| 5510100025-19 | ESPOSAS METÁLICAS | 223.8 |
| 5510100025-20 | ESPOSAS METÁLICAS | 223.8 |
| 5510100025-21 | ESPOSAS METÁLICAS | 223.8 |
| 5510100025-22 | ESPOSAS METÁLICAS | 223.8 |
| 5510100025-23 | ESPOSAS METÁLICAS | 223.8 |
| 5510100025-24 | ESPOSAS METÁLICAS | 223.8 |
| 5510100025-25 | ESPOSAS METÁLICAS | 223.8 |
| 5510100025-26 | ESPOSAS METÁLICAS | 223.8 |
| 5510100025-27 | ESPOSAS METÁLICAS | 223.8 |
| 5510100025-28 | ESPOSAS METÁLICAS | 223.8 |
| 5510100025-29 | ESPOSAS METÁLICAS | 223.8 |
| 5510100025-30 | ESPOSAS METÁLICAS | 223.8 |
| 5510100025-31 | ESPOSAS METÁLICAS | 223.8 |
| 5510100025-32 | ESPOSAS METÁLICAS | 223.8 |
| 5510100025-33 | ESPOSAS METÁLICAS | 223.8 |
| 5510100025-34 | ESPOSAS METÁLICAS | 223.8 |
| 5510100025-35 | ESPOSAS METÁLICAS | 223.8 |

**MUNICIPIO DE RINCÓN DE ROMOS****Relacion de bienes Muebles que componen su patrimonio****Cuenta Pública de 2020 ANUALIZADA**



| CÓDIGO | DESCRIPCIÓN DEL BIEN | VALOR EN LIBROS |
|---------------|---|-----------------|
| 5510100025-36 | ESPOSAS METÁLICAS | 223.8 |
| 5510100025-37 | ESPOSAS METÁLICAS | 223.8 |
| 5510100025-38 | ESPOSAS METÁLICAS | 223.8 |
| 5510100025-39 | ESPOSAS METÁLICAS | 223.8 |
| 5510100025-40 | ESPOSAS METÁLICAS | 223.8 |
| 5510100025-41 | ESPOSAS METÁLICAS | 223.8 |
| 5510100025-42 | ESPOSAS METÁLICAS | 223.8 |
| 5510100025-43 | ESPOSAS METÁLICAS | 223.8 |
| 5510100025-44 | ESPOSAS METÁLICAS | 223.8 |
| 5510100025-45 | ESPOSAS METÁLICAS | 223.8 |
| 5510100025-46 | ESPOSAS METÁLICAS | 223.8 |
| 5510100025-47 | ESPOSAS METÁLICAS | 223.8 |
| 5510100025-48 | ESPOSAS METÁLICAS | 223.8 |
| 5510100025-49 | ESPOSAS METÁLICAS | 223.8 |
| 5510100025-50 | ESPOSAS METÁLICAS | 223.8 |
| 5510100025-51 | ESPOSAS METÁLICAS | 223.8 |
| 5510100025-52 | ESPOSAS METÁLICAS | 223.8 |
| 5690100170-4 | ESTACIÓN TOTAL DE TOPOGRAFIA | 223.8 |
| 5150100160-1 | HP M404 DW IMPRESORA LASER | 9339.16 |
| 5150100137-2 | HP SCANJET PRO 3000 S3 N/P L2753A | 11885.98 |
| 5150100137-1 | HP SCANJET PRO 3000 S3 N/P L2753A | 11885.98 |
| 5150100044-2 | IMPRESORA | 6246.86 |
| 5150100044-3 | IMPRESORA | 6246.86 |
| 5150100044-4 | IMPRESORA | 6246.86 |
| 5150100147-1 | IMPRESORA MULTIFUNCIONAL | 6890.01 |
| 5150100052-1 | LAN SWITCH -CONMUTADOR DE DATOS- | 922.25 |
| 5150100145-1 | LAP TOP | 16680.01 |
| 5150100127-8 | LAPTOP | 16068.32 |
| 5150100127-7 | LAPTOP | 7625.84 |
| 5150100127-2 | LAPTOP | 22183.84 |
| 5150100127-3 | LAPTOP | 22183.84 |
| 5150100127-4 | LAPTOP | 7632.3 |
| 5150100127-5 | LAPTOP | 7632.3 |
| 5150100127-6 | LAPTOP | 7632.3 |
| 5150100167-1 | Laptop Dell Inspiron 3501, Ci3, 4GB, 1T, 15.6 " | 22562 |
| 5150100166-1 | Laptop Lenovo Ideapd, Ci3,8Gb, 1Tb, 14" | 21924 |
| 5190100128-1 | MAQUINA SUMADORA MANUAL O ELÉCTRICA | 223.8 |
| 5310100203-1 | MESA REHABILITACION | 223.8 |
| 5210100051-1 | MICROPROYECTOR | 6820.45 |
| 5210100051-3 | MICROPROYECTOR | 6820.45 |
| 5210100051-4 | MICROPROYECTOR | 6820.45 |
| 5210100051-5 | MICROPROYECTOR | 6820.45 |
| 5150100126-1 | MONITOR LED 27" | 3411.87 |

**MUNICIPIO DE RINCÓN DE ROMOS****Relacion de bienes Muebles que componen su patrimonio****Cuenta Pública de 2020 ANUALIZADA**

| CÓDIGO | DESCRIPCIÓN DEL BIEN | VALOR EN LIBROS |
|---------------|--|-----------------|
| 5150100141-1 | PANTALLA DE TV 50" | 9996.88 |
| 5150100136-5 | PC DELL VOSTRO 3470 CI7/8GB/1TB/W10PRO | 20806.97 |
| 5150100136-9 | PC DELL VOSTRO 3470 CI7/8GB/1TB/W10PRO | 20806.97 |
| 5150100136-7 | PC DELL VOSTRO 3470 CI7/8GB/1TB/W10PRO | 20806.97 |
| 5150100136-3 | PC DELL VOSTRO 3470 CI7/8GB/1TB/W10PRO | 20806.97 |
| 5150100136-4 | PC DELL VOSTRO 3470 CI7/8GB/1TB/W10PRO | 20806.97 |
| 5150100136-6 | PC DELL VOSTRO 3470 CI7/8GB/1TB/W10PRO | 20806.97 |
| 5150100136-2 | PC DELL VOSTRO 3470 CI7/8GB/1TB/W10PRO | 20806.97 |
| 5150100136-1 | PC DELL VOSTRO 3470 CI7/8GB/1TB/W10PRO | 20806.97 |
| 5150100136-8 | PC DELL VOSTRO 3470 CI7/8GB/1TB/W10PRO | 20806.97 |
| 5290100083-1 | PIANO | 2797.95 |
| 5650100066-1 | RADIOGRABADORA DE CASSETTE Y/O C. D. O TRA | 3740.18 |
| 5650100066-2 | RADIOGRABADORA DE CASSETTE Y/O C. D. O TRA | 3740.18 |
| 5650100066-3 | RADIOGRABADORA DE CASSETTE Y/O C. D. O TRA | 3740.18 |
| 5650100066-4 | RADIOGRABADORA DE CASSETTE Y/O C. D. O TRA | 3740.18 |
| 5660100087-1 | REGULADOR CORRIENTE, VOLTAJE Y DE TENSIO | 223.8 |
| 5660100087-2 | REGULADOR CORRIENTE, VOLTAJE Y DE TENSIO | 223.8 |
| 5660100087-4 | REGULADOR CORRIENTE, VOLTAJE Y DE TENSIO | 223.8 |
| 5660100087-5 | REGULADOR CORRIENTE, VOLTAJE Y DE TENSIO | 223.8 |
| 5660100087-9 | REGULADOR CORRIENTE, VOLTAJE Y DE TENSIO | 223.8 |
| 5660100087-10 | REGULADOR CORRIENTE, VOLTAJE Y DE TENSIO | 223.8 |
| 5660100087-11 | REGULADOR CORRIENTE, VOLTAJE Y DE TENSIO | 223.8 |
| 5660100087-12 | REGULADOR CORRIENTE, VOLTAJE Y DE TENSIO | 223.8 |
| 5660100087-13 | REGULADOR CORRIENTE, VOLTAJE Y DE TENSIO | 223.8 |
| 5660100087-7 | REGULADOR CORRIENTE, VOLTAJE Y DE TENSIO | 223.8 |
| 5660100087-8 | REGULADOR CORRIENTE, VOLTAJE Y DE TENSIO | 223.8 |
| 5660100087-14 | REGULADOR CORRIENTE, VOLTAJE Y DE TENSIO | 223.8 |
| 5660100087-15 | REGULADOR CORRIENTE, VOLTAJE Y DE TENSIO | 223.8 |
| 5660100087-16 | REGULADOR CORRIENTE, VOLTAJE Y DE TENSIO | 223.8 |
| 5660100087-17 | REGULADOR CORRIENTE, VOLTAJE Y DE TENSIO | 223.8 |
| 5660100087-19 | REGULADOR CORRIENTE, VOLTAJE Y DE TENSIO | 223.8 |
| 5660100087-18 | REGULADOR CORRIENTE, VOLTAJE Y DE TENSIO | 223.8 |
| 5660100087-24 | REGULADOR CORRIENTE, VOLTAJE Y DE TENSIO | 223.8 |
| 5660100087-25 | REGULADOR CORRIENTE, VOLTAJE Y DE TENSIO | 223.8 |
| 5660100087-26 | REGULADOR CORRIENTE, VOLTAJE Y DE TENSIO | 223.8 |
| 5660100087-27 | REGULADOR CORRIENTE, VOLTAJE Y DE TENSIO | 223.8 |
| 5660100087-20 | REGULADOR CORRIENTE, VOLTAJE Y DE TENSIO | 223.8 |
| 5660100087-21 | REGULADOR CORRIENTE, VOLTAJE Y DE TENSIO | 223.8 |
| 5660100087-22 | REGULADOR CORRIENTE, VOLTAJE Y DE TENSIO | 223.8 |
| 5660100087-23 | REGULADOR CORRIENTE, VOLTAJE Y DE TENSIO | 223.8 |
| 5660100087-29 | REGULADOR CORRIENTE, VOLTAJE Y DE TENSIO | 223.8 |
| 5660100087-28 | REGULADOR CORRIENTE, VOLTAJE Y DE TENSIO | 223.8 |
| 5660100087-30 | REGULADOR CORRIENTE, VOLTAJE Y DE TENSIO | 223.8 |

**MUNICIPIO DE RINCÓN DE ROMOS****Relacion de bienes Muebles que componen su patrimonio****Cuenta Pública de 2020 ANUALIZADA**

| CÓDIGO | DESCRIPCIÓN DEL BIEN | VALOR EN LIBROS |
|---------------|---|-----------------|
| 5660100087-32 | REGULADOR CORRIENTE, VOLTAJE Y DE TENSIO | 223.8 |
| 5660100087-33 | REGULADOR CORRIENTE, VOLTAJE Y DE TENSIO | 223.8 |
| 5660100087-34 | REGULADOR CORRIENTE, VOLTAJE Y DE TENSIO | 223.8 |
| 5660100087-35 | REGULADOR CORRIENTE, VOLTAJE Y DE TENSIO | 223.8 |
| 5660100087-36 | REGULADOR CORRIENTE, VOLTAJE Y DE TENSIO | 223.8 |
| 5660100087-37 | REGULADOR CORRIENTE, VOLTAJE Y DE TENSIO | 223.8 |
| 5660100087-38 | REGULADOR CORRIENTE, VOLTAJE Y DE TENSIO | 223.8 |
| 5660100087-39 | REGULADOR CORRIENTE, VOLTAJE Y DE TENSIO | 223.8 |
| 5660100087-40 | REGULADOR CORRIENTE, VOLTAJE Y DE TENSIO | 223.8 |
| 5660100087-41 | REGULADOR CORRIENTE, VOLTAJE Y DE TENSIO | 223.8 |
| 5210100079-2 | REPRODUCTOR DVD | 3740.18 |
| 5210100079-3 | REPRODUCTOR DVD | 3740.18 |
| 5150100085-1 | SCANNER | 19976.8 |
| 5150100163-1 | SCANNER HP SCANJET PRO 3000 S4 | 21993.6 |
| 5150100150-1 | SERVIDOR DELL | 54740.4 |
| 5150100151-1 | SWITCH CISCO 26 PUERTOS | 19969.4 |
| 5150100148-1 | SWITCH LINKSYS SE3024 | 7598 |
| 5150100138-1 | TABLET | 4999.6 |
| 5320100518-1 | TERMÓMETRO ELECTRÓNICO DIGITAL | 223.8 |
| 5320100518-2 | TERMÓMETRO ELECTRÓNICO DIGITAL | 223.8 |
| 5320100518-3 | TERMÓMETRO ELECTRÓNICO DIGITAL | 223.8 |
| 5320100518-4 | TERMÓMETRO ELECTRÓNICO DIGITAL | 223.8 |
| 5190100178-1 | TOSTADOR DE PAN | 223.8 |
| 5190100178-2 | TOSTADOR DE PAN | 223.8 |
| 5190100178-3 | TOSTADOR DE PAN | 223.8 |
| 5190100178-4 | TOSTADOR DE PAN | 223.8 |
| 5190100178-5 | TOSTADOR DE PAN | 223.8 |
| 5190100182-1 | TRITURADOR BASURA | 223.8 |
| 5210100090-1 | VÍDEOGRABADORA | 223.8 |
| 5660100114-1 | VOLTAMPERÍMETRO | 223.8 |
| 5190200008-1 | HORNO DE MICROONDAS | 2700.12 |
| 5190100188-1 | MEZCLADORA PROFESIONAL DE 8 CANALES CON | 11773.04 |
| 5190100186-3 | OTROS BIENES MUEBLES | 12209 |
| 5190200001-1 | Otros equipos eléctricos y electrónicos de oficina. | 9598.99 |
| 5190200001-2 | Otros equipos eléctricos y electrónicos de oficina. | 7726.45 |
| 5190100189-1 | PAQUETE DE 2 BOCINAS, CABLES DE CONEXION, | 17532.61 |
| 5190200015-1 | TV 32" CON CABLE HDMI | 5889.9 |
| 5210100093-6 | EQUIPOS Y APARATOS AUDIOVISUALES | 7678.62 |
| 5210100093-4 | EQUIPOS Y APARATOS AUDIOVISUALES | 5179.21 |
| 5210100093-5 | EQUIPOS Y APARATOS AUDIOVISUALES | 5386.37 |
| 5210100094-1 | PANTALLA SMART 40" | 7238.4 |
| 5210100094-2 | PANTALLA SMART 40" | 7238.4 |
| 5210100095-1 | PROYECTOR EPSON P-0801 | 10561.8 |

| MUNICI |  | DE ROMOS | |
|---------------|---|-----------------|--|
| Rel. | | muebles que | |
| Cuenta |  | ANUALIZADA | |
| CÓDIGO | DESCRIPCIÓN DEL BIEN | VALOR EN LIBROS | |
| 5230100060-1 | CAMARA DIGITAL CANON EOS | 36592.2 | |
| 5230100059-1 | CAMARA TIPO DOMO 2 MEGAPIX E INSTALACION | 10428.4 | |
| 5230100058-8 | CAMARAS FOTOGRAFICAS Y DE VIDEO | 866118.05 | |
| 5230100058-1 | CAMARAS FOTOGRAFICAS Y DE VIDEO | 47166.02 | |
| 5230100058-2 | CAMARAS FOTOGRAFICAS Y DE VIDEO | 1326.73 | |
| 5230100058-4 | CAMARAS FOTOGRAFICAS Y DE VIDEO | 442.58 | |
| 5230100058-5 | CAMARAS FOTOGRAFICAS Y DE VIDEO | 1986.77 | |
| 5230100058-6 | CAMARAS FOTOGRAFICAS Y DE VIDEO | 420855.28 | |
| 5230100058-7 | CAMARAS FOTOGRAFICAS Y DE VIDEO | 8306.02 | |
| 5290100125-1 | CARRILES PARA ALBERCA | 12180 | |
| 5290100125-2 | CARRILES PARA ALBERCA | 12180 | |
| 5290100125-3 | CARRILES PARA ALBERCA | 12180 | |
| 5290100126-1 | DESBROZADORA MANGO TIPO BICI MOD 63 CC TR | 8447.5 | |
| 5210100093-1 | EQUIPOS Y APARATOS AUDIOVISUALES | 3552 | |
| 5410100002-1 | AUTOMOVILES | 409900 | |
| 5410100002-2 | AUTOMOVILES | 499900 | |
| 5410100011-3 | CAMIONETA | 386000 | |
| 5410100011-2 | CAMIONETA | 386000 | |
| 5410100013-1 | VEHICULO | 50000 | |
| 5410100013-2 | VEHICULO | 30833.37 | |
| 5410100013-3 | VEHICULO | 206583.37 | |
| 5410100013-4 | VEHICULO | 900333.37 | |
| 5410100013-5 | VEHICULO | 764666.63 | |
| 5410100013-6 | VEHICULO | 277500 | |
| 5410100013-7 | VEHICULO | 40083.37 | |
| 5410100013-8 | VEHICULO | 206583.37 | |
| 5410100013-9 | VEHICULO | 129500 | |
| 5410100013-10 | VEHICULO | 30833.37 | |
| 5410100013-11 | VEHICULO | 138750 | |
| 5410100013-12 | VEHICULO | 30833.37 | |
| 5410100013-13 | VEHICULO | 123333.37 | |
| 5410100013-14 | VEHICULO | 43166.63 | |
| 5410100013-15 | VEHICULO | 41933.37 | |
| 5410100013-16 | VEHICULO | 43166.63 | |
| 5410100013-17 | VEHICULO | 64750 | |
| 5410100013-18 | VEHICULO | 43166.63 | |
| 5410100013-19 | VEHICULO | 30833.37 | |
| 5410100013-20 | VEHICULO | 43166.63 | |
| 5410100013-21 | VEHICULO | 46250 | |
| 5410100013-23 | VEHICULO | 351500 | |
| 5410100013-24 | VEHICULO | 351500 | |
| 5410100013-25 | VEHICULO | 30833.37 | |
| 5410100013-26 | VEHICULO | 30833.37 | |

**MUNICIPIO DE RINCÓN DE ROMOS****Relacion de bienes Muebles que componen su patrimonio****Cuenta Pública de 2020 ANUALIZADA**

| CÓDIGO | DESCRIPCIÓN DEL BIEN | VALOR EN LIBROS |
|----------------|----------------------|-----------------|
| 5410100013-27 | VEHICULO | 43166.63 |
| 5410100013-28 | VEHICULO | 191166.63 |
| 5410100013-29 | VEHICULO | 191166.63 |
| 5410100013-30 | VEHICULO | 191166.63 |
| 5410100013-31 | VEHICULO | 123333.37 |
| 5410100013-32 | VEHICULO | 143683.37 |
| 5410100013-33 | VEHICULO | 143683.37 |
| 5410100013-34 | VEHICULO | 143683.37 |
| 5410100013-35 | VEHICULO | 78933.37 |
| 5410100013-36 | VEHICULO | 78933.37 |
| 5410100013-37 | VEHICULO | 78933.37 |
| 5410100013-38 | VEHICULO | 104833.37 |
| 5410100013-39 | VEHICULO | 104833.37 |
| 5410100013-40 | VEHICULO | 104833.37 |
| 5410100013-41 | VEHICULO | 143683.37 |
| 5410100013-42 | VEHICULO | 30833.37 |
| 5410100013-43 | VEHICULO | 143683.37 |
| 5410100013-44 | VEHICULO | 431050 |
| 5410100013-45 | VEHICULO | 431050 |
| 5410100013-46 | VEHICULO | 431050 |
| 5410100013-47 | VEHICULO | 431050 |
| 5410100013-48 | VEHICULO | 431050 |
| 5410100013-49 | VEHICULO | 431050 |
| 5410100013-50 | VEHICULO | 431050 |
| 5410100013-51 | VEHICULO | 431050 |
| 5410100013-52 | VEHICULO | 30833.37 |
| 5410100013-53 | VEHICULO | 117166.63 |
| 5410100012-2 | SPYDER F3 LTD 1330 | 550000 |
| 5410100012-1 | SPYDER F3 LTD 1330 | 550000 |
| 5410100013-55 | VEHICULO | 111000 |
| 5410100013-56 | VEHICULO | 111000 |
| 5410100013-57 | VEHICULO | 118400 |
| 5410100013-58 | VEHICULO | 111000 |
| 5410100013-59 | VEHICULO | 111000 |
| 5410100013-60 | VEHICULO | 123333.37 |
| 5410100013-61 | VEHICULO | 123333.37 |
| 5410100013-62 | VEHICULO | 70916.63 |
| 5410100013-63 | VEHICULO | 70916.63 |
| 5410100013-64 | VEHICULO | 118400 |
| 5510100011-126 | CASCO ANTI-MOTIN | 1275 |
| 5510100011-1 | CASCO ANTI-MOTIN | 1275 |
| 5510100011-2 | CASCO ANTI-MOTIN | 1275 |
| 5510100011-3 | CASCO ANTI-MOTIN | 1275 |



MUNICIPIO DE RINCÓN DE ROMOS

Relacion de bienes Muebles que componen su patrimonio

Cuenta Pública de 2020 ANUALIZADA

| CÓDIGO | DESCRIPCIÓN DEL BIEN | VALOR EN LIBROS |
|---------------|----------------------|-----------------|
| 5510100011-4 | CASCO ANTI-MOTÍN | 1275 |
| 5510100011-5 | CASCO ANTI-MOTÍN | 1275 |
| 5510100011-6 | CASCO ANTI-MOTÍN | 1275 |
| 5510100011-7 | CASCO ANTI-MOTÍN | 1275 |
| 5510100011-8 | CASCO ANTI-MOTÍN | 1275 |
| 5510100011-9 | CASCO ANTI-MOTÍN | 1275 |
| 5510100011-10 | CASCO ANTI-MOTÍN | 1275 |
| 5510100011-11 | CASCO ANTI-MOTÍN | 1275 |
| 5510100011-12 | CASCO ANTI-MOTÍN | 1275 |
| 5510100011-13 | CASCO ANTI-MOTÍN | 1275 |
| 5510100011-14 | CASCO ANTI-MOTÍN | 1275 |
| 5510100011-15 | CASCO ANTI-MOTÍN | 1275 |
| 5510100011-16 | CASCO ANTI-MOTÍN | 1275 |
| 5510100011-17 | CASCO ANTI-MOTÍN | 1275 |
| 5510100011-18 | CASCO ANTI-MOTÍN | 1275 |
| 5510100011-19 | CASCO ANTI-MOTÍN | 1275 |
| 5510100011-20 | CASCO ANTI-MOTÍN | 1275 |
| 5510100011-21 | CASCO ANTI-MOTÍN | 1275 |
| 5510100011-22 | CASCO ANTI-MOTÍN | 1275 |
| 5510100011-23 | CASCO ANTI-MOTÍN | 1275 |
| 5510100011-24 | CASCO ANTI-MOTÍN | 1275 |
| 5510100011-25 | CASCO ANTI-MOTÍN | 1275 |
| 5510100011-26 | CASCO ANTI-MOTÍN | 1275 |
| 5510100011-27 | CASCO ANTI-MOTÍN | 1275 |
| 5510100011-28 | CASCO ANTI-MOTÍN | 1275 |
| 5510100011-29 | CASCO ANTI-MOTÍN | 1275 |
| 5510100011-30 | CASCO ANTI-MOTÍN | 1275 |
| 5510100011-31 | CASCO ANTI-MOTÍN | 1275 |
| 5510100011-32 | CASCO ANTI-MOTÍN | 1275 |
| 5510100011-33 | CASCO ANTI-MOTÍN | 1275 |
| 5510100011-34 | CASCO ANTI-MOTÍN | 1275 |
| 5510100011-35 | CASCO ANTI-MOTÍN | 1275 |
| 5510100011-36 | CASCO ANTI-MOTÍN | 1275 |
| 5510100011-37 | CASCO ANTI-MOTÍN | 1275 |
| 5510100011-38 | CASCO ANTI-MOTÍN | 1275 |
| 5510100011-39 | CASCO ANTI-MOTÍN | 1275 |
| 5510100011-40 | CASCO ANTI-MOTÍN | 1275 |
| 5510100011-41 | CASCO ANTI-MOTÍN | 1275 |
| 5510100011-42 | CASCO ANTI-MOTÍN | 1275 |
| 5510100011-43 | CASCO ANTI-MOTÍN | 1275 |
| 5510100011-44 | CASCO ANTI-MOTÍN | 1275 |
| 5510100011-45 | CASCO ANTI-MOTÍN | 1275 |
| 5510100011-46 | CASCO ANTI-MOTÍN | 1275 |

**MUNICIPIO DE RINCÓN DE ROMOS****Relacion de bienes Muebles que componen su patrimonio
Cuenta Pública de 2020 ANUALIZADA**

| CÓDIGO | DESCRIPCIÓN DEL BIEN | VALOR EN LIBROS |
|---------------|---|-----------------|
| 5510100011-47 | CASCO ANTI-MOTÍN | 1275 |
| 5510100011-88 | CASCO ANTI-MOTÍN | 1275 |
| 5510100011-89 | CASCO ANTI-MOTÍN | 1275 |
| 5510100011-91 | CASCO ANTI-MOTÍN | 1275 |
| 5510100011-92 | CASCO ANTI-MOTÍN | 1275 |
| 5510100011-93 | CASCO ANTI-MOTÍN | 1275 |
| 5620100299-1 | BOMBA DE AGUA 1" | 1527.3 |
| 5640100001-1 | Sistemas de aire acondicionado, calefacción y de refrig | 17625.28 |
| 5640100001-4 | Sistemas de aire acondicionado, calefacción y de refrig | 17625.28 |
| 5640100001-2 | Sistemas de aire acondicionado, calefacción y de refrig | 17625.28 |
| 5640100001-6 | Sistemas de aire acondicionado, calefacción y de refrig | 17625.28 |
| 5640100001-7 | Sistemas de aire acondicionado, calefacción y de refrig | 17625.28 |
| 5640100001-8 | Sistemas de aire acondicionado, calefacción y de refrig | 17625.28 |
| 5650100108-2 | EQUIPO DE COMUNICACION Y TELECOMUNICACION | 240000 |
| 5650100087-1 | TELÉFONO CELULAR | 32239 |
| 5690300002-1 | CONSOLA RGBW-DMX 512 CANALES | 28786.2 |
| 5650100108-1 | EQUIPO DE COMUNICACION Y TELECOMUNICACION | 8796.08 |
| 5670100158-3 | HERRAMIENTAS Y MAQUINA-HERRAMIENTA | 5331.88 |
| 5650100106-1 | NO BREAK | 6057.33 |
| 5650100107-1 | REGULADOR SPRESOR DE PICOS | 1204.13 |
| 5650100107-2 | REGULADOR SPRESOR DE PICOS | 1204.13 |
| 5690100076-1 | ASPERSORA | 382.5 |
| 5690100076-2 | ASPERSORA | 382.5 |
| 5690100076-3 | ASPERSORA | 382.5 |
| 5690100076-4 | ASPERSORA | 382.5 |
| 5690100076-7 | ASPERSORA | 382.5 |
| 5690100076-8 | ASPERSORA | 382.5 |
| 5690100076-9 | ASPERSORA | 382.5 |
| 5690100076-10 | ASPERSORA | 382.5 |
| 5690100076-5 | ASPERSORA | 382.5 |
| 5690100076-6 | ASPERSORA | 382.5 |
| 5690100076-11 | ASPERSORA | 5312.5 |
| 5620100299-8 | BOMBA DE AGUA 1" | 3239.73 |
| 5620100299-2 | BOMBA DE AGUA 1" | 3239.73 |
| 5620100299-3 | BOMBA DE AGUA 1" | 3239.73 |
| 5620100299-4 | BOMBA DE AGUA 1" | 3239.73 |
| 5620100299-5 | BOMBA DE AGUA 1" | 3239.73 |
| 5620100299-6 | BOMBA DE AGUA 1" | 3239.73 |
| 5620100299-7 | BOMBA DE AGUA 1" | 3239.73 |
| 5620100299-9 | BOMBA DE AGUA 1" | 3239.73 |
| 5620100299-10 | BOMBA DE AGUA 1" | 3239.73 |
| 5620100299-11 | BOMBA DE AGUA 1" | 3239.73 |
| 5620100299-12 | BOMBA DE AGUA 1" | 3239.73 |

**MUNICIPIO DE RINCÓN DE ROMOS****Relacion de bienes Muebles que componen su patrimonio
Cuenta Pública de 2020 ANUALIZADA**

| CÓDIGO | DESCRIPCIÓN DEL BIEN | VALOR EN LIBROS |
|---------------|-------------------------------------|-----------------|
| 5620100299-13 | BOMBA DE AGUA 1" | 3239.73 |
| 5620100299-29 | BOMBA DE AGUA 1" | 3239.73 |
| 5620100299-27 | BOMBA DE AGUA 1" | 3239.73 |
| 5620100299-28 | BOMBA DE AGUA 1" | 3239.73 |
| 5620100299-25 | BOMBA DE AGUA 1" | 3239.73 |
| 5620100299-26 | BOMBA DE AGUA 1" | 3239.73 |
| 5620100299-19 | BOMBA DE AGUA 1" | 3239.73 |
| 5620100299-20 | BOMBA DE AGUA 1" | 3239.73 |
| 5620100299-21 | BOMBA DE AGUA 1" | 3239.73 |
| 5620100299-22 | BOMBA DE AGUA 1" | 3239.73 |
| 5620100299-23 | BOMBA DE AGUA 1" | 3239.73 |
| 5620100299-24 | BOMBA DE AGUA 1" | 3239.73 |
| 5620100299-18 | BOMBA DE AGUA 1" | 3239.73 |
| 5620100299-14 | BOMBA DE AGUA 1" | 3239.73 |
| 5620100299-15 | BOMBA DE AGUA 1" | 1333.98 |
| 5620100023-2 | CARGADOR BATERÍAS | 318.75 |
| 5620100023-3 | CARGADOR BATERÍAS | 318.75 |
| 5620100023-4 | CARGADOR BATERÍAS | 318.75 |
| 5620100036-6 | COMPRESORA (PARA USOS INDUSTRIALES) | 3508.83 |
| 5620100036-3 | COMPRESORA (PARA USOS INDUSTRIALES) | 0 |
| 5620100036-4 | COMPRESORA (PARA USOS INDUSTRIALES) | 3508.83 |
| 5620100036-1 | COMPRESORA (PARA USOS INDUSTRIALES) | 3508.83 |
| 5620100036-2 | COMPRESORA (PARA USOS INDUSTRIALES) | 3508.83 |
| 5620100036-7 | COMPRESORA (PARA USOS INDUSTRIALES) | 3508.83 |
| 5670100160-1 | CORTADORA DE CONCRETO MODELO MC1800 | 24012 |
| 5190100045-1 | DIABLO (CARGA) | 850 |
| 5190100045-2 | DIABLO (CARGA) | 850 |
| 5190100045-3 | DIABLO (CARGA) | 850 |
| 5190100045-4 | DIABLO (CARGA) | 850 |
| 5190100045-5 | DIABLO (CARGA) | 850 |
| 5190100045-6 | DIABLO (CARGA) | 850 |
| 5190100045-7 | DIABLO (CARGA) | 850 |
| 5690100170-1 | ESTACIÓN TOTAL DE TOPOGRAFIA | 850 |
| 5690100170-2 | ESTACIÓN TOTAL DE TOPOGRAFIA | 850 |
| 5690100170-3 | ESTACIÓN TOTAL DE TOPOGRAFIA | 850 |
| 5620100121-1 | ESTUFA FUNDIDOR | 247.88 |
| 5620100121-2 | ESTUFA FUNDIDOR | 247.88 |
| 5620100121-3 | ESTUFA FUNDIDOR | 247.88 |
| 5620100121-4 | ESTUFA FUNDIDOR | 247.88 |
| 5670100159-1 | GENERADOR ELECTRICO 110-220V | 23907.6 |
| 5670100158-42 | HERRAMIENTAS Y MAQUINA-HERRAMIENTA | 106.25 |
| 5670100158-43 | HERRAMIENTAS Y MAQUINA-HERRAMIENTA | 106.25 |
| 5670100158-44 | HERRAMIENTAS Y MAQUINA-HERRAMIENTA | 106.25 |

**MUNICIPIO DE RINCÓN DE ROMOS**

Relacion de bienes Muebles que componen su patrimonio

Cuenta Pública de 2020 ANUALIZADA

| CÓDIGO | DESCRIPCIÓN DEL BIEN | VALOR EN LIBROS |
|---------------|------------------------------------|-----------------|
| 5670100158-45 | HERRAMIENTAS Y MAQUINA-HERRAMIENTA | 106.25 |
| 5670100158-46 | HERRAMIENTAS Y MAQUINA-HERRAMIENTA | 106.25 |
| 5670100158-47 | HERRAMIENTAS Y MAQUINA-HERRAMIENTA | 106.25 |
| 5670100158-28 | HERRAMIENTAS Y MAQUINA-HERRAMIENTA | 106.25 |
| 5670100158-29 | HERRAMIENTAS Y MAQUINA-HERRAMIENTA | 106.25 |
| 5670100158-30 | HERRAMIENTAS Y MAQUINA-HERRAMIENTA | 106.25 |
| 5670100158-31 | HERRAMIENTAS Y MAQUINA-HERRAMIENTA | 106.25 |
| 5670100158-32 | HERRAMIENTAS Y MAQUINA-HERRAMIENTA | 106.25 |
| 5670100158-33 | HERRAMIENTAS Y MAQUINA-HERRAMIENTA | 106.25 |
| 5670100158-34 | HERRAMIENTAS Y MAQUINA-HERRAMIENTA | 106.25 |
| 5670100158-35 | HERRAMIENTAS Y MAQUINA-HERRAMIENTA | 106.25 |
| 5670100158-36 | HERRAMIENTAS Y MAQUINA-HERRAMIENTA | 106.25 |
| 5670100158-37 | HERRAMIENTAS Y MAQUINA-HERRAMIENTA | 106.25 |
| 5670100158-38 | HERRAMIENTAS Y MAQUINA-HERRAMIENTA | 106.25 |
| 5670100158-39 | HERRAMIENTAS Y MAQUINA-HERRAMIENTA | 106.25 |
| 5670100158-40 | HERRAMIENTAS Y MAQUINA-HERRAMIENTA | 106.25 |
| 5670100158-41 | HERRAMIENTAS Y MAQUINA-HERRAMIENTA | 106.25 |
| 5670100158-11 | HERRAMIENTAS Y MAQUINA-HERRAMIENTA | 106.25 |
| 5670100158-12 | HERRAMIENTAS Y MAQUINA-HERRAMIENTA | 106.25 |
| 5670100158-23 | HERRAMIENTAS Y MAQUINA-HERRAMIENTA | 106.25 |
| 5670100158-24 | HERRAMIENTAS Y MAQUINA-HERRAMIENTA | 106.25 |
| 5670100158-25 | HERRAMIENTAS Y MAQUINA-HERRAMIENTA | 106.25 |
| 5670100158-26 | HERRAMIENTAS Y MAQUINA-HERRAMIENTA | 106.25 |
| 5670100158-27 | HERRAMIENTAS Y MAQUINA-HERRAMIENTA | 106.25 |
| 5670100158-13 | HERRAMIENTAS Y MAQUINA-HERRAMIENTA | 106.25 |
| 5670100158-14 | HERRAMIENTAS Y MAQUINA-HERRAMIENTA | 106.25 |
| 5670100158-15 | HERRAMIENTAS Y MAQUINA-HERRAMIENTA | 106.25 |
| 5670100158-16 | HERRAMIENTAS Y MAQUINA-HERRAMIENTA | 106.25 |
| 5670100158-17 | HERRAMIENTAS Y MAQUINA-HERRAMIENTA | 106.25 |
| 5670100158-19 | HERRAMIENTAS Y MAQUINA-HERRAMIENTA | 106.25 |
| 5670100158-20 | HERRAMIENTAS Y MAQUINA-HERRAMIENTA | 106.25 |
| 5670100158-21 | HERRAMIENTAS Y MAQUINA-HERRAMIENTA | 106.25 |
| 5670100158-22 | HERRAMIENTAS Y MAQUINA-HERRAMIENTA | 106.25 |
| 5670100158-8 | HERRAMIENTAS Y MAQUINA-HERRAMIENTA | 4297.8 |
| 5670100158-7 | HERRAMIENTAS Y MAQUINA-HERRAMIENTA | 8054.98 |
| 5670100158-10 | HERRAMIENTAS Y MAQUINA-HERRAMIENTA | 3992.34 |
| 5670100158-4 | HERRAMIENTAS Y MAQUINA-HERRAMIENTA | 1658.52 |
| 5670100158-5 | HERRAMIENTAS Y MAQUINA-HERRAMIENTA | 7229.34 |
| 5670100158-2 | HERRAMIENTAS Y MAQUINA-HERRAMIENTA | 5230.61 |
| 5670100158-51 | HERRAMIENTAS Y MAQUINA-HERRAMIENTA | 106.25 |
| 5670100158-52 | HERRAMIENTAS Y MAQUINA-HERRAMIENTA | 106.25 |
| 5670100158-53 | HERRAMIENTAS Y MAQUINA-HERRAMIENTA | 106.25 |
| 5670100158-55 | HERRAMIENTAS Y MAQUINA-HERRAMIENTA | 106.25 |



MUNICIPIO DE RINCÓN DE ROMOS

Relacion de bienes Muebles que componen su patrimonio
Cuenta Pública de 2020 ANUALIZADA

| CÓDIGO | DESCRIPCIÓN DEL BIEN | VALOR EN LIBROS |
|----------------|------------------------------------|-----------------|
| 5670100158-171 | HERRAMIENTAS Y MAQUINA-HERRAMIENTA | 106.25 |
| 5670100158-172 | HERRAMIENTAS Y MAQUINA-HERRAMIENTA | 106.25 |
| 5670100158-173 | HERRAMIENTAS Y MAQUINA-HERRAMIENTA | 106.25 |
| 5670100158-174 | HERRAMIENTAS Y MAQUINA-HERRAMIENTA | 106.25 |
| 5670100158-175 | HERRAMIENTAS Y MAQUINA-HERRAMIENTA | 106.25 |
| 5670100158-176 | HERRAMIENTAS Y MAQUINA-HERRAMIENTA | 106.25 |
| 5670100158-167 | HERRAMIENTAS Y MAQUINA-HERRAMIENTA | 106.25 |
| 5670100158-168 | HERRAMIENTAS Y MAQUINA-HERRAMIENTA | 106.25 |
| 5670100158-271 | HERRAMIENTAS Y MAQUINA-HERRAMIENTA | 106.25 |
| 5670100158-272 | HERRAMIENTAS Y MAQUINA-HERRAMIENTA | 106.25 |
| 5670100158-235 | HERRAMIENTAS Y MAQUINA-HERRAMIENTA | 106.25 |
| 5670100158-236 | HERRAMIENTAS Y MAQUINA-HERRAMIENTA | 106.25 |
| 5670100158-237 | HERRAMIENTAS Y MAQUINA-HERRAMIENTA | 106.25 |
| 5670100158-238 | HERRAMIENTAS Y MAQUINA-HERRAMIENTA | 106.25 |
| 5670100158-239 | HERRAMIENTAS Y MAQUINA-HERRAMIENTA | 106.25 |
| 5670100158-240 | HERRAMIENTAS Y MAQUINA-HERRAMIENTA | 106.25 |
| 5670100158-241 | HERRAMIENTAS Y MAQUINA-HERRAMIENTA | 106.25 |
| 5670100158-242 | HERRAMIENTAS Y MAQUINA-HERRAMIENTA | 106.25 |
| 5670100158-243 | HERRAMIENTAS Y MAQUINA-HERRAMIENTA | 106.25 |
| 5670100158-244 | HERRAMIENTAS Y MAQUINA-HERRAMIENTA | 106.25 |
| 5670100158-245 | HERRAMIENTAS Y MAQUINA-HERRAMIENTA | 106.25 |
| 5670100158-246 | HERRAMIENTAS Y MAQUINA-HERRAMIENTA | 106.25 |
| 5670100158-247 | HERRAMIENTAS Y MAQUINA-HERRAMIENTA | 106.25 |
| 5670100158-248 | HERRAMIENTAS Y MAQUINA-HERRAMIENTA | 106.25 |
| 5670100158-249 | HERRAMIENTAS Y MAQUINA-HERRAMIENTA | 106.25 |
| 5670100158-250 | HERRAMIENTAS Y MAQUINA-HERRAMIENTA | 106.25 |
| 5670100158-251 | HERRAMIENTAS Y MAQUINA-HERRAMIENTA | 106.25 |
| 5670100158-252 | HERRAMIENTAS Y MAQUINA-HERRAMIENTA | 106.25 |
| 5670100158-253 | HERRAMIENTAS Y MAQUINA-HERRAMIENTA | 106.25 |
| 5670100158-254 | HERRAMIENTAS Y MAQUINA-HERRAMIENTA | 106.25 |
| 5670100158-255 | HERRAMIENTAS Y MAQUINA-HERRAMIENTA | 106.25 |
| 5670100158-256 | HERRAMIENTAS Y MAQUINA-HERRAMIENTA | 106.25 |
| 5670100158-257 | HERRAMIENTAS Y MAQUINA-HERRAMIENTA | 106.25 |
| 5670100158-258 | HERRAMIENTAS Y MAQUINA-HERRAMIENTA | 106.25 |
| 5670100158-259 | HERRAMIENTAS Y MAQUINA-HERRAMIENTA | 106.25 |
| 5670100158-260 | HERRAMIENTAS Y MAQUINA-HERRAMIENTA | 106.25 |
| 5670100158-261 | HERRAMIENTAS Y MAQUINA-HERRAMIENTA | 106.25 |
| 5670100158-262 | HERRAMIENTAS Y MAQUINA-HERRAMIENTA | 106.25 |
| 5670100158-263 | HERRAMIENTAS Y MAQUINA-HERRAMIENTA | 106.25 |
| 5670100158-264 | HERRAMIENTAS Y MAQUINA-HERRAMIENTA | 106.25 |
| 5670100158-265 | HERRAMIENTAS Y MAQUINA-HERRAMIENTA | 106.25 |
| 5670100158-266 | HERRAMIENTAS Y MAQUINA-HERRAMIENTA | 106.25 |
| 5670100158-267 | HERRAMIENTAS Y MAQUINA-HERRAMIENTA | 106.25 |

**MUNICIPIO DE RINCÓN DE ROMOS****Relacion de bienes Muebles que componen su patrimonio
Cuenta Pública de 2020 ANUALIZADA**

| CÓDIGO | DESCRIPCIÓN DEL BIEN | VALOR EN LIBROS |
|----------------|---|------------------------|
| 5670100158-268 | HERRAMIENTAS Y MAQUINA-HERRAMIENTA | 106.25 |
| 5670100158-269 | HERRAMIENTAS Y MAQUINA-HERRAMIENTA | 106.25 |
| 5670100158-270 | HERRAMIENTAS Y MAQUINA-HERRAMIENTA | 106.25 |
| 5670100162-1 | MARTILLO DEMOLEDOR MODELO 2000W | 34247.38 |
| 5670100161-1 | PLACA COMPACTADORA MODELO GX160 5.5 HP | 20878.96 |
| 5130300001-2 | Objetos, obras de arte, históricas y culturales | 89900 |
| 5130300001-1 | Objetos, obras de arte, históricas y culturales | 89900 |
| 5910100002-1 | LICENCIA ANUAL DE CONTRATO NOMINAS 4 USUA | 9697.6 |
| 5910100001-1 | SOFTWARE | 1580 |
| 5970100001-11 | LICENCIAS INFORMATICAS | 3564.68 |
| 5970100001-1 | LICENCIAS INFORMATICAS | 5161.98 |
| 5970100001-2 | LICENCIAS INFORMATICAS | 3564.68 |
| 5970100001-3 | LICENCIAS INFORMATICAS | 3564.68 |
| 5970100001-4 | LICENCIAS INFORMATICAS | 3564.68 |
| 5970100001-5 | LICENCIAS INFORMATICAS | 3564.68 |
| 5970100001-6 | LICENCIAS INFORMATICAS | 3564.68 |
| 5970100001-7 | LICENCIAS INFORMATICAS | 3564.68 |
| 5970100001-8 | LICENCIAS INFORMATICAS | 3564.68 |
| 5970100001-9 | LICENCIAS INFORMATICAS | 3564.68 |
| 5970100001-10 | LICENCIAS INFORMATICAS | 3564.68 |

2) Relación de Bienes

Inmuebles



MUNICIPIO DE RINCÓN DE ROMOS

RELACIÓN DE BIENES INMUEBLES PROPIEDAD DEL MUNICIPIO

CUENTA PÚBLICA 2020

| Nº. | CUENTA CATASTRAL | NOMBRE DEL PREDIO | VALOR CATASTRAL INSTITUTO |
|-----|--------------------|---|---------------------------|
| 1 | 0 7000990000871000 | SEGÚN EXPEDIENTE IGLESIA DE SAN JACINTO Y PARTE DE CALLE | \$ 43,565.00 |
| 2 | 0 7000990000873000 | SEGÚN UBICACIÓN EN EXPEDIENTE ES EL TERRENO DONDE ESTÁ UBICADO EL ICTEA | \$ 1,226,512.00 |
| 3 | 0 7001010009001000 | PARQUE DE BEISBOL | \$ 13,035,316.50 |
| 4 | 0 7001030001001000 | CENDI RINCÓN | \$ 5,175,138.37 |
| 5 | 0 7001030001023000 | CENDI RINCÓN | \$ 2,065,052.00 |
| 6 | 0 7001030003012000 | BIBLIOTECA FELIPE GONZALEZ | \$ 2,331,897.55 |
| 7 | 0 7001030020004000 | POLIFORUM | \$ 10,265,302.81 |
| 8 | 0 7001030220014000 | ALMACEN 2 DEL MUNICIPIO | \$ 4,058,665.38 |
| 9 | 0 7001030033001000 | UNIDAD DEPORTIVA | \$ 50,156,401.64 |
| 10 | 0 7001040022003000 | PRESIDENCIA MUNICIPAL | \$ 4,381,432.00 |
| 11 | | EX FABRICA JOVAR | \$ 846,037.79 |
| 12 | 0 7001040026028000 | PLAZA JUAREZ | \$ 2,119,919.04 |
| 13 | 0 7001040043001000 | MERCADO MUNICIPAL | \$ 7,904,328.95 |
| 14 | 0 7001040005031000 | COMEDOR COMUNITARIO | \$ 167,356.00 |
| 15 | 0 7001040060050000 | MODULO DE SEGURIDAD FRENTE A LA NORMAL | \$ 346,822.44 |
| 16 | 0 7001010067032000 | TANQUE DE AGUA, EST CHORA | \$ 694,820.00 |
| 17 | 0 7001010059001000 | CASA DEL ABUELO, PARQUE ESTANCIA | \$ 5,956,467.00 |
| 18 | 0 7001020014014000 | TERRENO | \$ 27,001.00 |
| 19 | 0 7000990003224000 | PANTEON MUNICIPAL NUEVO | \$ 1,041,553.00 |
| 20 | 0 7001040026038000 | ESCUELA PRIMARIA FRANCISCO DIAZ DE LEON | \$ 5,536,842.17 |
| 21 | 0 70102065056000 | TERRENO | \$ 99,050.50 |
| 22 | 0 70102065057000 | TERRENO | \$ 132,073.00 |
| 23 | 0 70102065058000 | TERRENO | \$ 112,157.49 |
| 24 | 0 7001020065059000 | TERRENO | \$ 88,986.50 |
| 25 | 0 7001020065060000 | TERRENO | \$ 87,499.00 |
| 26 | 0 7001040041023000 | CALLE | \$ 221,039.19 |
| 27 | 0 7001010075027000 | CENTRO COMUNITARIO DE APRENDIZAJE | \$ 1,040,397.64 |
| 28 | 0 7001040031037000 | TERRENO BAILDIO | \$ 102,107.50 |
| 29 | 0 7001040031038000 | TERRENO BAILDIO | \$ 109,851.50 |
| 30 | 0 7001010079041000 | CIRCUITO GAETAN LAVERTU | \$ 609,000.00 |
| 31 | 0 7001010081039000 | CIRCUITO IVAN OLIVEIRA | \$ 630,000.00 |
| 32 | 0 7001010084025000 | AREA DE DONACION TERRENO | \$ 3,647,350.00 |
| 33 | 0 7001010086037000 | CANCHA DE FUTBOL | \$ 609,000.00 |
| 34 | 0 7001010088035000 | CANCHAS DE BASQUETBOL | \$ 630,000.00 |
| 35 | 0 701030050034000 | TERRENO | \$ 170,718.00 |
| 36 | 0 7001030021014000 | CASA HABITACION | \$ 117,000.00 |
| 37 | 0 7001030021005000 | TERRENO | \$ 130,000.00 |
| 38 | 0 7001030021006000 | CASA HABITACION | \$ 117,000.00 |
| 39 | 0 7001030021009000 | CASA HABITACION | \$ 262,326.37 |
| 40 | 0 7001030021011000 | CASA HABITACION | \$ 91,000.00 |
| 41 | 0 7001030021012000 | CASA HABITACION | \$ 97,500.00 |
| 42 | 0 7001030021014000 | CASA HABITACION | \$ 78,000.00 |
| 43 | 0 7001030021015000 | TERRENO | \$ 78,000.00 |
| 44 | 0 7001030021016000 | CASA HABITACION | \$ 78,000.00 |
| 45 | 0 7001030021017000 | TERRENO | \$ 78,000.00 |
| 46 | 0 7002010023001000 | JARDIN MUNICIPAL SAN JACINTO | \$ 42,788.59 |
| 47 | 0 70103005035000 | SEGÚN EXPEDIENTE TRAMO DE CALLE LIBERTAD | \$ 93,600.00 |
| 48 | 0 70101070023000 | SEGÚN EXPEDIENTE AFECTACION CALLE XOCHITL | \$ 95,295.00 |
| 49 | 0 70104113001000 | TERRENO ENTRE FRACC LA PEDRERA Y FRACC SANTA CRUZ | \$ 7,594,072.00 |
| 50 | 0 70101000001000 | VIAS CALLES | \$ 6,281,264.00 |
| 51 | 0 70101092003000 | TERRENO AREA DE DONACION | \$ 2,295,540.00 |
| 52 | 0 70101098019000 | SEGÚN TRASLADO DE DOMINIO 256/2016 TERRENO AREA DE DONACION FRACC VALLE DEL REAL | \$ 482,790.00 |
| 53 | 0 700101010019000 | SEGÚN TRASLADO DE DOMINIO 258/2016 TERRENO AREA DE DONACION FRACC. VALLE DEL REAL | \$ 1,185,060.00 |
| 54 | 0 7001010112022000 | SEGÚN TRASLADO DE DOMINIO 260/2016 TERRENO AREA DE DONACION FRACC. VALLE DEL REAL | \$ 11,906,750.00 |
| 55 | 0 7001020074018000 | SNTE | \$ 1,715,388.00 |

3) Relación de Cuentas

Bancarias



Aguascalientes / Municipio de Rincón de Romos

Relación de Cuentas Bancarias Productivas Específicas

ANUALIZADA 2020

| Fondo, Programa o Convenio | Datos de la Cuenta Bancaria | |
|---|-----------------------------|------------------|
| | Institución Bancaria | Número de Cuenta |
| FONDO RESARCITORIO 2019 | BANCO MERCANTIL DEL NORTE | 0592447234 |
| FORTAMUN 2019 (FONDO IV) | BANCO MERCANTIL DEL NORTE | 1041351162 |
| ASAP | BANCO MERCANTIL DEL NORTE | 1092330226 |
| DEL .05 AL MILLAR | BBV A | 0111214969 |
| RESCATE DE ESPACIOS PÚBLICOS 2018 | BBV A | 0111793896 |
| FONDO DE APOYO AL EMPLEO PRODUCTIVO | BBV A | 0450082961 |
| INGRESOS PROPIOS 2020 | BANCO MERCANTIL DEL NORTE | 1094692469 |
| PARTICIPACIONES 2020 | BANCO MERCANTIL DEL NORTE | 1093804537 |
| PARTICIPACIONES (ISR PARTICIPABLE 2020) | BANCO MERCANTIL DEL NORTE | 1094692469 |
| FORTAMUN 2020 (FONDO IV) | BANCO MERCANTIL DEL NORTE | 1092330226 |
| INGRESOS PROPIOS 2020 Y 2021 | BBV A | 1142422475 |
| FISM 2020 (FONDO III) | BBV A | 0114189779 |
| RESARCITORIO 2020 | BBV A | 0114242610 |
| RESARCITORIO REMANENTES 2018 | BANCO MERCANTIL DEL NORTE | 1060006968 |
| INDEMNIZACIÓN SEGUROS | BANCO MERCANTIL DEL NORTE | 1060007013 |
| INFRAESTRUCTURA URBANA 2020 | BBV A | 0114760506 |
| PROGRAMA ALIMENTARIO DIF | BANCO MERCANTIL DEL NORTE | 1096319199 |
| PARTICIPACIONES (F E I E F 2020) | BANCO MERCANTIL DEL NORTE | 1096319201 |
| PARTICIPACIONES (ISR POR ENAJENACIÓN DE BIENES INMUEBLES) | BANCO MERCANTIL DEL NORTE | 1096319256 |
| PARTICIPACIONES (F E I E F POTENCIADO 2020) | BANCO MERCANTIL DEL NORTE | 1105720521 |
| PROGRAMA INFRAESTRUCTURA 2020 | BANCO MERCANTIL DEL NORTE | 1127319244 |
| FORTAMUN 2021 (FONDO IV) | BANCO MERCANTIL DEL NORTE | 1127319271 |
| FISM 2021 (FONDO III) | BBV A | 1127319299 |
| CONVENIO IEA TECHUMBRE 2020 | BANCO MERCANTIL DEL NORTE | 1133037482 |
| FONDO RESARCITORIO 2021 | BANCO MERCANTIL DEL NORTE | 1133037530 |
| INGRESOS PROPIOS 2021 | BANCO MERCANTIL DEL NORTE | 1133037549 |
| PARTICIPACIONES 2021 | BANCO MERCANTIL DEL NORTE | 1133037521 |

4) Ejercicio y Destino del Gasto Federalizado

MUNICIPIO DE RINCON DE ROMOS

FISM 2020



RINCON DE ROMOS
17 de Noviembre de 2020-2021

| NO. | CONTRATO | PROVEEDOR | DESCRIPCION | MONTO AUTORIZADO | SUBTOTAL | IVA | MONTO MODIFICADO | RETENCIONES | PAGADO | PENDIENTE DE PAGO |
|----------|------------------|---|---|------------------|--------------|------------|------------------|-------------|--------------|-------------------|
| 07001/20 | FISMDF-001-20 | I.C. CESAR ALEJIS MUÑOZ GOMEZ | REHABILITACION DE RED O SISTEMA DE AGUA POTABLE EN RINCON DE ROMOS, LOCALIDAD PABLO ESCALERAS, ASENTAMIENTO PABLO ESCALERAS CALLE REVOLUCION (ENTRE PLAZA GUEL JIMENEZ Y BENITO JUAREZ) | \$ 472,607.78 | 407,420.50 | 65,187.28 | 472,607.78 | 0.00 | 0.00 | 472,607.78 |
| 07002/20 | FISMDF-001-20 | I.C. CESAR ALEJIS MUÑOZ GOMEZ | REHABILITACION DE RED O SISTEMA DE AGUA POTABLE EN RINCON DE ROMOS, LOCALIDAD PABLO ESCALERAS, ASENTAMIENTO PABLO ESCALERAS, CALLE OLIVARES SANTANA (ENTRE CALLE LIBERTAD Y FRANCISCO I. MADRERO) | \$ 853,225.38 | 735,539.12 | 117,686.26 | 853,225.38 | 0.00 | 0.00 | 853,225.38 |
| 07003/20 | FISMDF-001-20 | CONSORCIO INDUSTRIAL INTERNACIONAL AIRE SA DE CV | REHABILITACION DE RED O SISTEMA DE AGUA POTABLE EN RINCON DE ROMOS, LOCALIDAD RINCON DE ROMOS, ASENTAMIENTO BARRIO DE CHORA CALLE LA PEDRERA (ENTRE CALLE POWEXY PRIVADA CANTERA) | \$ 159,675.13 | 137,655.97 | 22,024.16 | 159,675.13 | 0.00 | 0.00 | 159,675.13 |
| 07004/20 | FISMDF-001-20 | CONSORCIO INDUSTRIAL INTERNACIONAL AIRE SA DE CV | REHABILITACION DE RED O SISTEMA DE AGUA POTABLE EN RINCON DE ROMOS, LOCALIDAD PABLO ESCALERAS, ASENTAMIENTO PABLO ESCALERAS CALLE OLIVARES SANTANA (ENTRE CALLE LIBERTAD Y FRANCISCO I. MADRERO) | \$ 1,625,953.08 | 1,401,683.69 | 224,269.39 | 1,625,953.08 | 0.00 | 0.00 | 1,625,953.08 |
| 07005/20 | IRE-FSMDF-001-20 | CONSTRUCTORA FLORES HERMANOS SA DE CV | REHABILITACION DE DRENAJE SANITARIO EN RINCON DE ROMOS, LOCALIDAD RINCON DE ROMOS, ASENTAMIENTO SANTA CRUZ CALLE ALAJMO (ENTRE CALLE OUMY Y EL REBAJE) | \$ 1,162,404.41 | 1,002,072.77 | 160,331.64 | 1,162,404.41 | 0.00 | 0.00 | 1,162,404.41 |
| 07006/20 | FISMDF-001-20 | GRUPO CONSTRUCTOR KARAGAS SA DE CV | AMPLIACION DE DRENAJE SANITARIO EN RINCON DE ROMOS, LOCALIDAD RINCON DE ROMOS, ASENTAMIENTO BARRIO DE CHORA CALLE LA PEDRERA | \$ 993,115.76 | 856,134.23 | 136,981.48 | 993,115.76 | 0.00 | 0.00 | 993,115.76 |
| 07007/20 | FISMDF-001-20 | I.C. AZAEL ARIB CORDOVA HUERTA | REHABILITACION DE DRENAJE SANITARIO EN RINCON DE ROMOS, LOCALIDAD RINCON DE ROMOS, ASENTAMIENTO COLOMA SANTA CRUZ CALLE MARTIAS WARRIN (ENTRE CALLE OUMY Y MADRERO) | \$ 1,449,278.67 | 1,249,378.16 | 199,900.51 | 1,449,278.67 | 0.00 | 0.00 | 1,449,278.67 |
| 07008/20 | UPE-002-20 | CONSTRUCTORA FLORES HERMANOS SA DE CV | AMPLIACION DRENAJE SANITARIO EN RINCON DE ROMOS, LOCALIDAD RINCON DE ROMOS, ASENTAMIENTO COLOMA SANTA CRUZ CALLE OUMY (ENTRE CALLE FRESNO Y GRANITO) | \$ 2,338,777.70 | 2,015,187.87 | 322,590.03 | 2,338,777.70 | 0.00 | 0.00 | 2,338,777.70 |
| 07009/20 | FISMDF-001-20 | ROBERTO SILVA RABON | REHABILITACION DE DRENAJE SANITARIO EN RINCON DE ROMOS, LOCALIDAD RINCON DE ROMOS, ASENTAMIENTO COLOMA SANTA CRUZ CALLE PINO (ENTRE CALLE EL REBAJE Y CALLE OUMY) | \$ 1,275,013.16 | 1,095,154.45 | 179,864.71 | 1,275,013.16 | 0.00 | 0.00 | 1,275,013.16 |
| 07010/20 | IRE-FSMDF-001-20 | CONSTRUCTORA FLORES HERMANOS SA DE CV | REHABILITACION DE DRENAJE SANITARIO EN RINCON DE ROMOS, LOCALIDAD RINCON DE ROMOS, ASENTAMIENTO COLOMA SANTA CRUZ CALLE SAUZ (ENTRE EL REBAJE Y CALLE OUMY) | \$ 764,664.91 | 676,435.27 | 108,229.64 | 764,664.91 | 0.00 | 0.00 | 764,664.91 |
| 07011/20 | IRE-FSMDF-001-20 | MAORE GRUPO CONSTRUCTOR SA DE CV | REHABILITACION DE DRENAJE SANITARIO EN RINCON DE ROMOS, LOCALIDAD PABLO ESCALERAS CALLE OLIVARES SANTANA (ENTRE CALLE LIBERTAD Y FRANCISCO I. MADRERO) | \$ 1,031,879.64 | 889,551.41 | 142,328.23 | 1,031,879.64 | 0.00 | 0.00 | 1,031,879.64 |
| 07012/20 | FISMDF-001-20 | MAORE GRUPO CONSTRUCTOR SA DE CV | REHABILITACION DE DRENAJE SANITARIO EN RINCON DE ROMOS, LOCALIDAD PABLO ESCALERAS, ASENTAMIENTO PABLO ESCALERAS CALLE REVOLUCION (ENTRE CALLES OLIVARES SANTANA Y BENITO JUAREZ) | \$ 593,687.72 | 503,179.07 | 80,508.65 | 593,687.72 | 0.00 | 0.00 | 593,687.72 |
| 07013/20 | AD-FISMDF-013-20 | GRUPO CONSTRUCTOR CONSEGA SA DE CV | CONSTRUCCION DE PAVIMENTACION EN RINCON DE ROMOS, LOCALIDAD PABLO ESCALERAS, ASENTAMIENTO PABLO ESCALERAS, CALLE 28 DE MARZO PABLO ESCALERAS. | \$ 797,893.59 | 687,894.77 | 110,048.76 | 797,893.59 | 6,531.13 | 757,611.42 | 40,242.11 |
| 07014/20 | UPE-002-20 | CONSTRUCTORA FLORES HERMANOS SA DE CV | CONSTRUCCION DE PAVIMENTACION EN RINCON DE ROMOS, LOCALIDAD PABLO ESCALERAS ASENTAMIENTO PABLO ESCALERAS CALLE 5 DE MAYO, (ENTRE CAMPO DE BERRIOLY CALLE SIN NOMBRE) | \$ 5,865,215.59 | 5,056,220.34 | 808,995.25 | 5,865,215.59 | 0.00 | 6,855,018.53 | 5,200,197.04 |
| 07015/20 | FISMDF-001-20 | INFRAESTRUCTURA NACIONAL CARRETERA AGUASALIENTES SA DE CV | CONSTRUCCION DE PAVIMENTACION EN RINCON DE ROMOS, LOCALIDAD RINCON DE ROMOS, ASENTAMIENTO BARRIO DE CHORA CALLE BICENTENARIO, RINCON DE ROMOS. | \$ 1,494,248.62 | 1,236,421.22 | 197,827.40 | 1,494,248.62 | 0.00 | 1,129,818.80 | 224,074.82 |

| | | | | | | | | | |
|-------------|---------------------------|---|---|----|---------------|--------------|---------------|--------------|---------------|
| 07016/20 | FISMDF-001-20 | ESTRUCTURAS Y OBRA CIVIL TORCAS DE RIL DE CV | REHABILITACION DE PARQUES Y/O PLAZAS EN RINCON DE ROMOS, LOCALIDAD SAN JACINTO, ASENTAMIENTO SAN JACINTO PLAZA PUBLICA SAN JACINTO | \$ | 2,100,101.04 | 288,669.11 | 2,100,101.04 | 0.00 | 2,100,101.04 |
| 07017/20 | FISMDF-001-20 | ALTA TENSION CONSTRUCCIONES SA DE CV | CONSTRUCCION DE TECHADOS EN AREAS DE IMPARTICION DE EDUCACION FISICA EN RINCON DE ROMOS, LOCALIDAD RINCON DE ROMOS, ASENTAMIENTO JOSE LUIS MADRAS ESC. PRIM. GUSTAVO DIAZ ORDAZ | \$ | 1,159,265.87 | 159,898.74 | 1,159,265.87 | 0.00 | 1,159,265.87 |
| 07019/20 | FISMDF-001-20 | CONSTRUCTORA 31-20 | CONSTRUCCION DE TECHADOS EN AREAS DE IMPARTICION DE EDUCACION FISICA EN RINCON DE ROMOS, LOCALIDAD MORELOS, ESCUELA TV SECUNDARIA N° 56 BENJAMIN DE LA MORA, MORELOS | \$ | 1,389,107.57 | 177,807.94 | 1,389,107.57 | 0.00 | 1,389,107.57 |
| 07019/20 | AD-FISMDF-001-20 | CONSTRUCTORA VALDEZ RODRIGUEZ SA DE CV | CONSTRUCCION DE PRIMARIA BARRDAS PERIMETRALES EN RINCON DE ROMOS, ASENTAMIENTO MIGUEL HIDALGO, ESC. PRIM. FRANCISCO DIAZ DE LEON T.M.A. | \$ | 427,684.08 | 58,990.91 | 427,684.08 | 0.00 | 427,684.08 |
| 07020/20 | FISMDF-001-20 | JAIMÉ VALDIVIA CONSTRUCCIONES SA DE CV | CONSTRUCCION DE PRIMARIA BARRDAS PERIMETRALES EN RINCON DE ROMOS, LOCALIDAD RINCON DE ROMOS, ASENTAMIENTO BARRIO DE CHORRA ESC. PRIM. DIEGO ROMO DE VIVAR | \$ | 1,130,831.61 | 155,976.51 | 1,130,831.61 | 0.00 | 1,130,831.61 |
| 07021/20 | UPF-004-20 | GRUPO REALIZA SA DE CV | REHABILITACION DE PARQUES PUBLICOS Y/O PLAZAS EN RINCON DE ROMOS, LOCALIDAD RINCON DE ROMOS, ASENTAMIENTO BARRIO DE GUADALUPE, RINCON DE ROMOS | \$ | 4,032,852.80 | 555,255.55 | 4,032,852.80 | 0.00 | 4,032,852.80 |
| 07022/20 | LPE-003-20 | ARVIL CONSTRUCCIONES SA DE CV | REHABILITACION DE UNIDADES DEPORTIVAS PUBLICAS, LOCALIDAD RINCON DE ROMOS ASENTAMIENTO MIGUEL HIDALGO | \$ | 3,820,927.51 | 577,034.48 | 3,820,927.51 | 0.00 | 3,820,927.51 |
| 07023-07035 | LPE-001-20 | OLDA CONSTRUCCIONES SA DE CV | CONSTRUCCION DE CUARTOS DORMITORIOS EN VARIAS LOCALIDADES DE RINCON DE ROMOS | \$ | 2,850,180.99 | - | 2,850,180.99 | 1,995,070.00 | 855,027.90 |
| 07036/20 | AD-FISMDF-086-20 | PEDROZA DIAZ CONSTRUCCIONES SA DE CV | REHABILITACION DE UNIDADES DEPORTIVAS PUBLICAS EN RINCON DE ROMOS, LOCALIDAD PABELLON DE HIDALGO, ASENTAMIENTO PABELLON DE HIDALGO. | \$ | 614,441.12 | 84,790.50 | 614,441.12 | 0.00 | 614,441.12 |
| 07037/20 | AD-FISMDF-036-20 | PEDROZA DIAZ CONSTRUCCIONES SA DE CV | CONSTRUCCION DE TECHADOS EN AREAS DE IMPARTICION FISICA EN RINCON DE ROMOS, LOCALIDAD RINCON DE ROMOS, ASENTAMIENTO EL CHAVEÑO, ESCUELA CECYTEA | \$ | 400,000.00 | 55,172.41 | 400,000.00 | 0.00 | 400,000.00 |
| 07038/20 | AD-FISMDF-088-20 | I.C. JUAN MANUEL ALCALDE MARTINEZ | REHABILITACION DE AGUA POTABLE EN RINCON DE ROMOS, LOCALIDAD PABLO ESCALERAS, CALLE FRANCISCO MADRERO ESQ. OLIVARES SANTANA. | \$ | 641,961.86 | 88,546.46 | 641,961.86 | 0.00 | 641,961.86 |
| 07999/20 | AD-FISMDF-7999-001-20 | PROYECTOS SIGMA SA DE CV | SERVICIOS RELACIONADOS CON LA OBRA PUBLICA (TRAMITE DE LICENCIAS CONSTRUCCION Y PERITO DE LAS OBRAS DEL FISMDF) | \$ | 315,775.20 | 43,555.20 | 315,775.20 | 1,462.60 | 147,273.40 |
| 07999/20 | AD-FISMDF-7999-001-20-001 | I. C. ANGEL DE JESUS RAMIREZ GUARDADO | SERVICIOS RELACIONADOS CON LA OBRA PUBLICA (TRAMITE DE LICENCIAS CONSTRUCCION Y PERITO DE LAS OBRAS DEL FISMDF) | \$ | 245,166.00 | 33,816.00 | 245,166.00 | 1,045.51 | 120,232.49 |
| 07999/20 | AD-FISMDF-7999-001-20-002 | INGENIERIA EN PROYECTO Y CONTROL DE OBRAS S DE RL DE CV | SERVICIOS RELACIONADOS CON LA OBRA PUBLICA (ESTUDIO DE MECANICA DE SUELOS DE OBRAS) | \$ | 73,776.00 | 10,176.00 | 73,776.00 | 0.00 | 73,776.00 |
| 07999/20 | AD-FISMDF-7999-001-20-003 | PROYECTOS SIGMA SA DE CV | SERVICIOS RELACIONADOS CON LA OBRA PUBLICA (TRAMITE DE LICENCIAS CONSTRUCCION Y PERITO DE LAS OBRAS DEL FISMDF) | \$ | 173,272.34 | 23,899.63 | 173,272.34 | 1,493.73 | 171,778.61 |
| 07900/20 | AD-301-PRODIMDF-20 | ARC. MIGUEL ANGEL MEDINA GONZALEZ | PROYECTO DEL AREA DE ATENCION CIUDADANA DEL H. AYUNTAMIENTO DE RINCON DE ROMOS (AREAS DE OBRAS PUBLICAS) | \$ | 499,999.62 | 68,965.46 | 499,999.62 | 0.00 | 499,999.62 |
| 1 | 0005/COADBI/2020 | DECA COMPUTACION SA DE CV | ADQUISICION DE BIENES | \$ | 59,997.52 | 8,275.52 | 59,997.52 | 59,997.52 | 0.00 |
| 2 | 0005/COADBI/2020 | DECA COMPUTACION SA DE CV | ADQUISICION DE BIENES | \$ | 245,326.74 | 33,838.45 | 245,326.74 | 240,904.16 | 0.00 |
| | | | | | 40,908,277.95 | 5,249,392.68 | 40,959,416.99 | 10,522.77 | 35,521,944.42 |
| | | | | | 58,658,865.27 | 5,807,480.83 | 58,658,865.27 | 5,807,480.83 | 35,521,944.42 |

TOTAL



Municipio de Rincón de Romos
Formato de Información de aplicación de Recursos FORTAMUN
Período de 1 de enero al 31 de Diciembre de 2020

| Destino de las Aportaciones (rubro específico en que se aplica) | Monto |
|--|----------------------|
| Servicios Personales | 25,902,028.29 |
| Materiales y Suministros | 5,493,889.99 |
| Servicios Generales | 2,534,565.76 |
| Transferencias, Asignaciones y Subsidios | 1,948,794.00 |
| Bienes Muebles, Inmuebles e Intangibles | 73,791.65 |
| Total | 35,953,069.69 |



RINCON DE ROMOS
14 de Noviembre de 2010 2079-2081

MUNICIPIO DE RINCON DE ROMOS

FORTAMUN 2020

| NO. | CONTRATO | PROVEEDOR | DESCRIPCION | MONTO AUTORIZADO | MONTO CONTRATADO | SUBTOTAL | IVA | MONTO DEL RUBRO | PAGADO | PENDIENTE DE PAGO |
|-----|-------------------|---|---|------------------|------------------|-----------------|---------------|-----------------|--------|-------------------|
| 1 | FORTAMUN-07001/20 | EDIFICACIONES Y PROYECTOS MARQUE SA DE CV | CONSTRUCCION DE PERRERAS, AULA, BODEGA, ALMACEN Y REJA, PERIMETRAL EN LA COMANDANCIA DE LA POLICIA. | 1,800,000.00 \$ | 1,800,000.00 | 1,551,724.14 \$ | 248,275.86 \$ | 1,800,000.00 | 0.00 | 1,800,000.00 |
| | | | TOTAL | 1,800,000.00 | 1,800,000.00 | | | 1,800,000.00 | . | 1,800,000.00 |



MUNICIPIO DE RINCON DE LOS ROMOS
M. Ayuntamiento 2019-2020

MUNICIPIO DE RINCON DE LOS ROMO

FONDO RESARCITORIO 2020

| NO. | CONTRATO | PROVEEDOR | DESCRIPCION | MONTO AUTORIZADO | SUBTOTAL | IVA | MONTO MODIFICADO | RETENCIONES | PAGADO | PENDIENTE DE PAGO |
|---------|---------------|--|---|---------------------|---------------------|-------------------|---------------------|-------------|---------------------|---------------------|
| FR07002 | AD-FR-001-20 | DINAMICA ALRO SA DE CV | REHABILITACION DE PAVIMENTO DE CONCRETO ASFALTICO CALLE INSURGENT | \$ 186,576.12 | \$ 160,841.48 | 25,734.64 | 186,576.12 | 1,508.41 | 184,967.71 | 0.00 |
| FR07003 | IRE-FR-002-20 | DINAMICALURO SA DE CV | REHABILITACION DE PAVIMENTO DE CONCRETO ASFALTICO CALLE COPALLI, CAJONAN I. H. HEROICO COLEGIO MILITAR Y DOLORES HIDALGO, RINCON DE LOS ROMOS | \$ 1,548,000.00 | \$ 1,259,958.29 | 207,593.33 | 1,307,951.62 | 12,491.85 | 1,472,252.28 | 36,699.24 |
| FR07004 | IRE-FR-003-20 | ESTRUCTURAY OBRAS CIVIL TORCAS DE RL DE CV | REHABILITACION DE OBRAS DE OBRAS PUBLICAS, SEGUNDA ETAPA, PLANTA ALTA, PALACIO MUNICIPAL, CABECERA MUNICIPAL DE RINCON DE LOS ROMOS | \$ 1,322,800.41 | \$ 915,103.45 | 146,896.55 | 1,095,000.00 | | | 1,045,000.00 |
| | | | CONVENIO DE RENEGOCIACION | \$ 900,000.00 | \$ 775,851.87 | 124,137.50 | 899,989.37 | | 899,989.37 | |
| | | | REURACION DE CABLEADO Y DATOS DE LA OFICINA DE OBRAS PUBLICAS | \$ 155,000.00 | \$ 112,722.00 | 18,035.52 | 130,757.52 | | 130,757.52 | |
| | | | TOTAL | 3,651,876.53 | 3,257,487.09 | 522,777.94 | 3,779,265.03 | | 2,687,585.49 | 1,100,699.24 |


5) Esquemas Bursátiles



Cuenta Pública 2020
Municipio de Rincón de Romos
Relación de esquemas bursátiles y de coberturas financieras
Del 1 de Enero al 31 de Diciembre de 2020
ANUALIZADA

Formato libre
(Artículo 46, último párrafo LGCG)

NO APLICA



LIC. J. JESUS PRIETO DIAZ
PRESIDENTE MUNICIPAL DE RINCON DE ROMOS



L.C. CLARA TORRES REYES
TESORERA MUNICIPAL



C. LAURA BERENICE CASTORENA ELIZONDO
SINDICA MUNICIPAL

**6) Acta de Cabildo
Aprobación de Cuenta
Pública Anual**



ACTA No. 008
DE LA VI REUNIÓN EXTRAORDINARIA DE CABILDO
24 DE FEBRERO DEL AÑO 2021

Convocados en el Salón de Cabildo del Palacio de Gobierno Municipal de Rincón de Romos, Estado de Aguascalientes, con fundamento en los Artículos 31, Fracción I, del Bando de Policía y Gobierno del Municipio de Rincón de Romos; Aguascalientes y Artículos 23, 50, 53, Fracción I del Reglamento Interior del H. Ayuntamiento del Municipio de Rincón de Romos; El Presidente Municipal Lic. J. Jesús Prieto Díaz y los Regidores: Mtro. Jorge Arturo Guillén Palacios, Mtra. Lauren Giselle Durón Ávila, C. Manuel Octavio Castañeda De Velasco, C. Concepción Irene García Rodríguez, Mtro. Francisco Javier Rivera Luévano, Mtro. Javier Luévano Reyes, Lic. Patricia Luévano Muñoz, C. Gonzaga Castillo Peñalosa y la C. Laura Berenice Castorena Elizondo, Síndico Municipal; Todos ellos miembros del H. Ayuntamiento 2019-2021, con el fin de llevar a cabo Sesión Extraordinaria de Cabildo, bajo el siguiente:

ORDEN DEL DÍA

- I.- Pase de lista y verificación de Quorum.
- II.- Declaratoria de apertura de la Sesión.
- III.- Aprobación en su caso del orden del día.
- IV.- Lectura y en su caso aprobación del Acta de la Sesión Extraordinaria de Cabildo celebrada el día 19 de febrero del presente año.
- V.- Análisis, discusión y en su caso aprobación de la Cuenta Pública Anualizada del Ejercicio Fiscal 2020, del Municipio de Rincón de Romos.
- VI.- Clausura de la Sesión.

PUNTO NÚMERO UNO. – En uso de la voz el Lic. José Carlos Ramos Álvarez, Secretario del H. Ayuntamiento y Director General de Gobierno, por instrucciones del Presidente Municipal, procede con el pase de lista y al término informa que se encuentran presentes ocho de los diez integrantes del Cuerpo de Gobierno, registrándose la ausencia justificada mediante Oficio del Regidor Francisco Javier Rivera Luévano y la ausencia injustificada de la Regidora C. Concepción Irene García Rodríguez, por lo que se cuenta con el quórum legal suficiente para instalar los trabajos de la presente Sesión.

PUNTO NÚMERO DOS. – En uso de la voz, el Presidente Municipal Lic. J. Jesús Prieto Díaz, declara formal y legal la apertura de la presente Sesión Extraordinaria de Cabildo, a las doce horas con cinco minutos del día veinticuatro de febrero del año dos mil veintiuno.

PUNTO NÚMERO TRES.– Para el desahogo del tercer punto del orden del día, por instrucciones del Presidente Municipal Lic. J. Jesús Prieto Díaz, en uso de la palabra el Lic. José Carlos Ramos Álvarez, Secretario del H. Ayuntamiento y Director General de Gobierno, somete a consideración de los presentes en votación económica si es de aprobarse el Orden del Día propuesto en convocatoria fechada el 22 de febrero del año en curso, con número de oficio 1019.

PUNTO NÚMERO CUATRO. – Para el desahogo del cuarto punto del orden del día, el Presidente Municipal Lic. J. Jesús Prieto Díaz, solicita a los ediles presentes la dispensa de la lectura y aprobación del contenido del Acta de Extraordinaria de Cabildo, celebrada el día 19 de febrero del año 2021, en virtud de que ya es de su conocimiento. Para tal efecto hace uso de la palabra el Lic. José Carlos Ramos Álvarez, Secretario del H. Ayuntamiento y Director General de Gobierno, para someter de manera económica y certifica que es aprobado por unanimidad.

PUNTO NÚMERO CINCO. – Para el desahogo del quinto punto del orden del día referente al Análisis, discusión y en su caso aprobación de la Cuenta Pública Anualizada del Ejercicio Fiscal 2020, del Municipio de Rincón de Romos, el Presidente Municipal Lic. J. Jesús Prieto Díaz, solicita al Presidente de la Comisión de Hacienda y Programación del Gasto Público, Mtro. Jorge Arturo Guillén Palacios, dé a conocer el tema a tratar y en uso de la palabra detalla la información que se les entrego en tiempo y forma (se anexa a la presente) al término de la presentación, hace uso de la palabra el Presidente Municipal Lic. J. Jesús Prieto Díaz, para preguntar si alguien de los presentes desea manifestarse al respecto. En uso de la palabra el Regidor Javier Luévano Reyes, solicita que a subsecuentes sesiones para los temas que presenten los Regidores de sus comisiones correspondientes, se cuente con los medios para que sean presentados mediante proyector. No habiendo más participación alguna, por instrucciones el Secretario del H. Ayuntamiento y Director General de Gobierno Lic. José Carlos Ramos Álvarez, para someter a votación nominal el tema, quedando de la siguiente manera:

| | A FAVOR | EN CONTRA | ABSTENCIÓN |
|--|---------------------|-----------|------------|
| Lic. J. Jesús Prieto Díaz | X | | |
| Mtro. Jorge Arturo Guillén Palacios | X | | |
| Mtra. Lauren Giselle Durón Ávila | X | | |
| C. Manuel Octavio Castañeda De Velasco | X | | |
| C. Concepción Irene García Rodríguez | --- | | |
| Mtro. Francisco Javier Rivera Luévano | X(voto por escrito) | | |
| Mtro. Javier Luévano Reyes | X | | |
| Lic. Patricia Luévano Muñoz | X | | |
| C. Gonzaga Castillo Peñaloza | X | | |
| C. Laura Berenice Castorena Elizondo | X | | |

POR LO QUE CERTIFICA QUE ES APROBADO POR MAYORÍA DE LOS EDILES PRESENTES, LA CUENTA PÚBLICA ANUALIZADA DEL EJERCICIO FISCAL 2020, DEL MUNICIPIO DE RINCÓN DE ROMOS.

PUNTO NÚMERO SEIS. – Para el desahogo del sexto punto del orden, no habiendo otro asunto que tratar, se da por clausurada la Sesión de Cabildo, a las trece horas con quince minutos del día veinticuatro de febrero del año dos mil veintiuno. Firmando los que en ella intervinieron, para los usos y fines legales a que haya lugar.


DAMOS FE


LIC. J. JESÚS PRIETO DÍAZ
PRESIDENTE MUNICIPAL


MTRO. JORGE ARTURO GUILLEN PALACIOS
REGIDOR


MTRA. LAUREN GISELLE DURÓN ÁVILA
REGIDOR

C. CONCEPCIÓN IRENE GARCÍA RODRÍGUEZ
REGIDOR


C. MANUEL OCTAVIO CASTAÑEDA DE VELASCO
REGIDOR


MTRO. FRANCISCO JAVIER RIVERA LUÉVANO
REGIDOR



MTRO. JAVIER LUÉVANO REYES
REGIDOR


LIC. PATRICIA LUÉVANO MUÑOZ
REGIDOR


C. GONZAGA CASTILLO PEÑALOZA
REGIDOR


C. LAURA BERENICE CASTORENA ELIZONDO
SÍNDICO PROCURADOR


LIC. JOSÉ CARLOS RAMOS ÁLVAREZ
SECRETARIO DEL H. AYUNTAMIENTO Y
DIRECTOR GENERAL DEL GOBIERNO MUNICIPAL



RINCÓN DE ROMOS

H. Ayuntamiento 2019-2021

**MUNICIPIO
DE RINCÓN DE ROMOS**

**CUENTA PÚBLICA
EJERCICIO 2020**

(ANUALIZADA)

[Handwritten signature]

[Handwritten signature]
Fidelitas Romos

[Handwritten signature]

[Handwritten signature]

[Handwritten signature]

[Handwritten signature]

[Handwritten signature]

[Handwritten signature]

001

I. INFORMACIÓN CONTABLE

[Handwritten mark]

[Handwritten signature]
15/01/2013

[Handwritten signature]
22/01/13

[Handwritten signature]

[Handwritten signature]

[Handwritten signature]

[Handwritten signature]

1) Estado de Actividades

[Handwritten signature]

Gracia

[Handwritten signature]

[Handwritten signature]

[Handwritten signature]

[Handwritten signature]

[Handwritten signature]



Cuenta Pública 2020
Municipio de Rincón de Romos
Estado de Actividades
Del 1 de Enero al 31 de Diciembre de 2020 y 2019
ANUALIZADA
[Pesos]

| | | |
|---|--------------------|--------------------|
| INGRESOS Y OTROS BENEFICIOS | | |
| Ingresos de la Gestión | 37,125,317 | 33,285,003 |
| Impuestos | 13,467,647 | 13,245,448 |
| Cuotas y Aportaciones de Seguridad Social | 0 | 0 |
| Contribuciones de Mejoras | 0 | 88,208 |
| Derechos | 18,943,439 | 17,257,441 |
| Productos | 1,772,824 | 689,271 |
| Aprovechamientos | 2,941,408 | 2,004,835 |
| Ingresos por Venta de Bienes y Prestación de Servicios | 0 | 0 |
| Participaciones, Aportaciones, Convenios, Incentivos Derivados de la Colaboración Fiscal, Fondos Distintos de Aportaciones, Transferencias, Asignaciones, Subsidios y Subvenciones, y Pensiones y Jubilaciones | 202,706,173 | 169,222,235 |
| Participaciones, Aportaciones, Convenios, Incentivos Derivados de la Colaboración Fiscal, Fondos Distintos de Aportaciones | 202,706,173 | 169,222,235 |
| Transferencias, Asignaciones, Subsidios y Subvenciones, y Pensiones y Jubilaciones | 0 | 0 |
| Otros Ingresos y Beneficios | 0 | 441,382 |
| Ingresos Financieros | 0 | 289,082 |
| Incremento por Variación de Inventarios | 0 | 0 |
| Disminución del Exceso de Estimaciones por Pérdida o Deterioro u Obsolescencia | 0 | 0 |
| Disminución del Exceso de Provisiones | 0 | 0 |
| Otros ingresos y Beneficios Varios | 0 | 152,800 |
| Total de Ingresos y Otros Beneficios | 239,831,491 | 202,949,119 |
| GASTOS Y OTRAS PÉRDIDAS | | |
| Gastos de Funcionamiento | 175,436,600 | 151,676,540 |
| Servicios Personales | 122,745,543 | 94,266,038 |
| Materiales y Suministros | 28,104,790 | 20,771,287 |
| Servicios Generales | 25,586,267 | 36,639,215 |
| Transferencias, Asignaciones, Subsidios y Otras Ayudas | 30,244,303 | 31,859,846 |
| Transferencias Internas y Asignaciones al Sector Público | 1,948,794 | 0 |
| Transferencias al Resto del Sector Público | 15,168,083 | 15,631,088 |
| Subsidios y Subvenciones | 0 | 21,150 |
| Ayudas Sociales | 7,390,803 | 10,622,972 |
| Pensiones y Jubilaciones | 5,736,623 | 5,265,437 |
| Transferencias a Fideicomisos, Mandatos y Contratos Análogos | 0 | 0 |
| Transferencias a la Seguridad Social | 0 | 0 |
| Donativos | 0 | 119,198 |
| Transferencias al Exterior | 0 | 0 |
| Participaciones y Aportaciones | 1,193,350 | 0 |
| Participaciones | 0 | 0 |
| Aportaciones | 0 | 0 |
| Convenios | 1,193,350 | 0 |
| Intereses, Comisiones y Otros Gastos de la Deuda Pública | 0 | 0 |
| Intereses de la Deuda Pública | 0 | 0 |
| Comisiones de la Deuda Pública | 0 | 0 |
| Gastos de la Deuda Pública | 0 | 0 |
| Costo por Coberturas | 0 | 0 |
| Ayudas Financieras | 0 | 0 |
| Otros Gastos y Pérdidas Extraordinarias | 629,559 | 0 |
| Estimaciones, Depreciaciones, Deterioros, Obsolescencia y Provisiones | 629,559 | 0 |
| Disminución de Inventarios | 0 | 0 |
| Aumento por Insuficiencia de Estimaciones por Pérdida o Deterioro y Aumento por Insuficiencia de Provisiones | 0 | 0 |
| Otros Gastos | 0 | 0 |
| Inversión Pública | 186,576 | 37,722,751 |
| Inversión Pública no Capitalizable | 186,576 | 37,722,751 |
| Total de Gastos y Otras Pérdidas | 208,890,288 | 221,259,136 |
| Resultados del Ejercicio (Ahorro/Desahorro) | 31,141,202 | -18,310,017 |

Bajo protesta de decir verdad declaramos que los Estados Financieros y sus Notas son razonablemente correctos y responsabilidad del emisor

004

2) Estado de Situación Financiera

[Handwritten signature]

[Handwritten signature]

[Handwritten signature]

[Handwritten signature]

[Handwritten signature]

[Handwritten signature]

[Handwritten signature]



| CONCEPTO | | 2020 | | 2019 | |
|---|---|--------------------|--------------------|--------------------|--------------------|
| ACTIVO | PASIVO | | | | |
| Activo Circulante | Activo No Circulante | | | | |
| Efectivo y Equivalentes | Inversiones Financieras a Largo Plazo | 28,118,511 | 0 | 23,063,660 | 0 |
| Derechos a Recibir Efectivo o Equivalentes | Derechos a Recibir Efectivo o Equivalentes a Largo Plazo | 2,825,139 | 0 | 2,748,616 | 0 |
| Derechos a Recibir Bienes o Servicios | Bienes Inmuebles, Infraestructura y Construcciones en Proceso | 18,429,531 | 494,146,567 | 1,045,080 | 0 |
| Inventarios | Bienes Muebles | 0 | 28,571,347 | 0 | 0 |
| Almacenes | Activos Intangibles | 0 | 62,086 | 0 | 0 |
| Estimación por Pérdida o Deterioro de Activos Circulantes | Depreciación, Deterioro y Amortización Acumulada de Bienes | 0 | -11,862,466 | 0 | 0 |
| Otros Activos Circulantes | Activos Diferidos | 0 | 2,937,903 | 0 | 0 |
| Total de Activos Circulantes | Estimación por Pérdida o Deterioro de Activos no Circulantes | 49,573,180 | 0 | 26,877,356 | 0 |
| | Otros Activos no Circulantes | | | | |
| | Cuentas por Pagar a Largo Plazo | 0 | 0 | 0 | 0 |
| | Documentos por Pagar a Largo Plazo | 29,293 | 0 | 26,590 | 0 |
| | Deuda Pública a Largo Plazo | 494,146,567 | 369,415,943 | 369,415,943 | 36,233,690 |
| | Pasivos Diferidos a Largo Plazo | 28,571,347 | 27,335,228 | 0 | 0 |
| | Fondos y Bienes de Terceros en Garantía y/o en Administración a Largo Plazo | 62,086 | 42,389 | 0 | 0 |
| | Provisiones a Largo Plazo | -11,862,466 | -11,232,906 | 0 | 0 |
| | Total de Pasivos No Circulantes | 2,937,903 | 0 | 0 | 0 |
| | Total del Pasivo | 793,228 | 0 | 38,233,690 | 49,999,795 |
| Total de Activos No Circulantes | HACIENDA PÚBLICA/ PATRIMONIO | 514,727,918 | 388,589,246 | 88,817,701 | 12,622,851 |
| Total del Activo | Hacienda Pública/Patrimonio Contribuido | 564,101,099 | 415,466,601 | 153,095,920 | 1,586,930 |
| | Aportaciones | | | 1,619,326 | 0 |
| | Donaciones de Capital | | | 0 | 0 |
| | Actualización de la Hacienda Pública / Patrimonio | | | 151,476,594 | 11,035,921 |
| | Hacienda Pública/Patrimonio Generado | | | 322,187,477 | 352,843,956 |
| | Resultados del Ejercicio (Ahorro / Desahorro) | | | 31,141,202 | -18,310,017 |
| | Resultados de Ejercicios Anteriores | | | 394,640,664 | 372,950,661 |
| | Resvalúos | | | 0 | 0 |
| | Reservas | | | 0 | 0 |
| | Rectificaciones de Resultados de Ejercicios Anteriores | | | -63,594,388 | -1,796,708 |
| | Exceso o Insuficiencia en la Actualización de la Hacienda Pública/Patrimonio | | | 0 | 0 |
| | Resultado por Posición Monetaria | | | 0 | 0 |
| | Resultado por Tenencia de Activos no Monetarios | | | 0 | 0 |
| | Total Hacienda Pública/ Patrimonio | | | 475,283,399 | 365,466,807 |
| | Total del Pasivo y Hacienda Pública / Patrimonio | | | 564,101,099 | 415,466,601 |

Bajo protesta de decir verdad declaramos que los Estados Financieros y sus Notas son razonablemente correctos y responsabilidad del emisor

[Signature]

[Signature]

[Signature]

008

3) Estado de Variación en la Hacienda Pública

700

Cuenta Pública 2020
Municipio de Rincón de Romos
Estado de Variación en la Hacienda Pública
Del 1 de Enero al 31 de Diciembre de 2020
ANUALIZADA
(pesos)

| Concepto | Hacienda Pública/ Patrimonio Contributivo | Hacienda Pública/ Patrimonio Generado de Ejercicios Anteriores | Hacienda Pública/ Patrimonio Generado del Ejercicio | Exceso o Insuficiencia en la Actualización de la Hacienda Pública / Patrimonio |
|---|---|--|---|--|
| HACIENDA PÚBLICA/PATRIMONIO CONTRIBUIDO NETO DE 2019 | 12,622,851 | | | 12,622,851 |
| Aportaciones | 1,586,930 | | | 1,586,930 |
| Donaciones de Capital | 0 | | | 0 |
| Actualización de la Hacienda Pública/ Patrimonio | 11,035,921 | | | 11,035,921 |
| HACIENDA PÚBLICA / PATRIMONIO GENERADO NETO DE 2019 | | 371,153,973 | -18,310,017 | 352,843,956 |
| Resultados del Ejercicio (Ahorro/Desahorro) | | | -18,310,017 | -18,310,017 |
| Resultados de Ejercicios Anteriores | | 372,950,681 | | 372,950,681 |
| Revalúos | | 0 | | 0 |
| Reservas | | 0 | | 0 |
| Rectificaciones de Resultados de Ejercicios Anteriores | | -1,796,708 | | -1,796,708 |
| EXCESO O INSUFICIENCIA EN LA ACTUALIZACIÓN DE LA HACIENDA PÚBLICA/ PATRIMONIO NETO DE 2019 | | | | 0 |
| Resultado por Posición Monetaria | | | | 0 |
| Resultado por Tenencia de Activos no Monetarios | | | | 0 |
| HACIENDA PÚBLICA / PATRIMONIO NETO FINAL DE 2019 | 12,622,851 | 371,153,973 | -18,310,017 | 365,466,807 |
| CAMBIOS EN LA HACIENDA PÚBLICA/PATRIMONIO CONTRIBUIDO NETO DE 2020 | 140,473,069 | | | 140,473,069 |
| Aportaciones | 32,396 | | | 32,396 |
| Donaciones de Capital | 0 | | | 0 |
| Actualización de la Hacienda Pública/ Patrimonio | 140,440,673 | | | 140,440,673 |
| VARIACIONES DE LA HACIENDA PÚBLICA / PATRIMONIO GENERADO NETO DE 2020 | | -18,310,017 | -12,346,461 | -30,656,478 |
| Resultados del Ejercicio (Ahorro/Desahorro) | | | -12,346,461 | -12,346,461 |
| Resultados de Ejercicios Anteriores | | -16,310,017 | | -16,310,017 |
| Revalúos | | 0 | | 0 |
| Reservas | | 0 | | 0 |
| Rectificaciones de Resultados de Ejercicios Anteriores | | | -61,797,681 | -61,797,681 |
| CAMBIOS EN EL EXCESO O INSUFICIENCIA EN LA ACTUALIZACIÓN DE LA HACIENDA PÚBLICA/ PATRIMONIO NETO DE 2020 | | | | 0 |
| Resultado por Posición Monetaria | | | | 0 |
| Resultado por Tenencia de Activos no Monetarios | | | | 0 |
| HACIENDA PÚBLICA / PATRIMONIO NETO FINAL DE 2020 | 155,095,920 | 352,843,956 | -30,656,478 | 475,283,398 |

Bajo protesta de decir verdad declaramos que los Estados Financieros y sus Notas son razonablemente correctos y responsabilidad del emisor

[Handwritten Signature]

4) Estado de Cambios en la Situación Financiera

[Handwritten signature]

[Handwritten signature]

[Handwritten signature]

[Handwritten signature]

[Handwritten signature]

[Handwritten signature]

[Handwritten signature]



Cuenta Pública 2020
Municipio de Rincón de Romos
Estado de Cambios en la Situación Financiera
Del 1 de Enero al 31 de Diciembre de 2020
ANUALIZADA
(Pesos)

| | | |
|---|-------------|-------------|
| ACTIVO | 0 | 148,634,497 |
| Activo Circulante | 0 | 22,495,825 |
| Efectivo y Equivalentes | 0 | 5,034,851 |
| Derechos a Recibir Efectivo o Equivalentes | 0 | 76,523 |
| Derechos a Recibir Bienes o Servicios | 0 | 17,364,451 |
| Inventarios | 0 | 0 |
| Almacenes | 0 | 0 |
| Estimación por Pérdida o Deterioro de Activos Circulantes | 0 | 0 |
| Otros Activos Circulantes | 0 | 0 |
| Activo No Circulante | 0 | 126,138,673 |
| Inversiones Financieras a Largo Plazo | 0 | 0 |
| Derechos a Recibir Efectivo o Equivalentes a Largo Plazo | 0 | 2,563 |
| Bienes Inmuebles, Infraestructura y Construcciones en Proceso | 0 | 124,730,624 |
| Bienes Muebles | 0 | 1,232,119 |
| Activos Intangibles | 0 | 9,698 |
| Depreciación, Deterioro y Amortización Acumulada de Bienes | 629,559 | 0 |
| Activos Diferidos | 0 | 0 |
| Estimación por Pérdida o Deterioro de Activos no Circulantes | 0 | 0 |
| Otros Activos no Circulantes | 0 | 793,228 |
| PASIVO | 38,817,907 | 0 |
| Pasivo Circulante | 38,817,907 | 0 |
| Cuentas por Pagar a Corto Plazo | 38,817,907 | 0 |
| Documentos por Pagar a Corto Plazo | 0 | 0 |
| Porción a Corto Plazo de la Deuda Pública a Largo Plazo | 0 | 0 |
| Títulos y Valores a Corto Plazo | 0 | 0 |
| Pasivos Diferidos a Corto Plazo | 0 | 0 |
| Fondos y Bienes de Terceros en Garantía y/o Administración a Corto Plazo | 0 | 0 |
| Provisiones a Corto Plazo | 0 | 0 |
| Otros Pasivos a Corto Plazo | 0 | 0 |
| Pasivo No Circulante | 0 | 0 |
| Cuentas por Pagar a Largo Plazo | 0 | 0 |
| Documentos por Pagar a Largo Plazo | 0 | 0 |
| Deuda Pública a Largo Plazo | 0 | 0 |
| Pasivos Diferidos a Largo Plazo | 0 | 0 |
| Fondos y Bienes de Terceros en Garantía y/o en Administración a Largo Plazo | 0 | 0 |
| Provisiones a Largo Plazo | 0 | 0 |
| HACIENDA PÚBLICA/ PATRIMONIO | 109,816,591 | 0 |
| Hacienda Pública/Patrimonio Contribuido | 140,473,069 | 0 |
| Aportaciones | 32,396 | 0 |
| Donaciones de Capital | 0 | 0 |
| Actualización de la Hacienda Pública / Patrimonio | 140,440,673 | 0 |
| Hacienda Pública/Patrimonio Generado | 0 | 30,656,478 |
| Resultados del Ejercicio (Ahorro / Desahorro) | 49,461,219 | 0 |
| Resultados de Ejercicios Anteriores | 0 | 18,310,017 |
| Revalúos | 0 | 0 |
| Reservas | 0 | 0 |
| Rectificaciones de Resultados de Ejercicios Anteriores | 0 | 61,797,681 |
| Exceso o Insuficiencia en la Actualización de la Hacienda Pública/Patrimonio | 0 | 0 |
| Resultado por Posición Monetaria | 0 | 0 |
| Resultado por Tenencia de Activos no Monetarios | 0 | 0 |

Bajo protesta de decir verdad declaramos que los Estados Financieros y sus Notas son razonablemente correctos y responsabilidad del emisor

[Handwritten signature]

010

5) Estado de Flujos de Efectivo

[Handwritten signature]

[Handwritten signature]
Guzmán
Guzmán

[Handwritten signature]

OM

[Handwritten signature]

[Handwritten signature]

[Handwritten signature]

[Handwritten signature]



Cuenta Pública 2020
Municipio de Rincón de Romos
Estado de Flujos de Efectivo
Del 1 de Enero al 31 de Diciembre de 2020 y 2019
ANUALIZADA
(Pesos)

| 2020 | | | 2019 | | |
|---|-------------------|--|--------------------|--|--|
| Flujos de Efectivo de las Actividades de Operación | | | | | |
| Origen | | | | | |
| Impuestos | 256,518,801 | | 234,004,685 | | |
| Cuotas y Aportaciones de Seguridad Social | 13,467,647 | | 13,245,448 | | |
| Contribuciones de mejoras | 0 | | 0 | | |
| Derechos | 0 | | 88,208 | | |
| Productos | 18,943,439 | | 17,257,441 | | |
| Aprovechamientos | 1,772,824 | | 629,057 | | |
| Ingresos por Venta de Bienes y Prestación de Servicios | 19,728,519 | | 33,125,388 | | |
| Participaciones, Aportaciones, Convenios, Incentivos Derivados de la Colaboración Fiscal y Fondos Distintos de Aportaciones | 0 | | 438,907 | | |
| Transferencias, Asignaciones, Subsidios y Subvenciones, y Pensiones y Jubilaciones | 202,706,173 | | 169,222,235 | | |
| Otros Orígenes de Operación | 0 | | 0 | | |
| Aplicación | | | | | |
| Servicios Personales | 244,004,828 | | 212,740,304 | | |
| Materiales y Suministros | 122,745,643 | | 94,266,038 | | |
| Servicios Generales | 28,104,790 | | 20,774,300 | | |
| Transferencias Internas y Asignaciones al Sector Público | 25,241,229 | | 36,639,215 | | |
| Transferencias al resto del Sector Público | 1,948,794 | | 0 | | |
| Subsidios y Subvenciones | 15,168,083 | | 15,831,088 | | |
| Ayudas Sociales | 0 | | 21,150 | | |
| Pensionamientos y Jubilaciones | 7,390,803 | | 10,623,222 | | |
| Transferencias a Fideicomisos, Mandatos y Contratos Análogos | 5,736,623 | | 5,265,437 | | |
| Transferencias a la Seguridad Social | 0 | | 0 | | |
| Donativos | 0 | | 0 | | |
| Transferencias al Exterior | 0 | | 119,198 | | |
| Participaciones | 0 | | 0 | | |
| Aportaciones | 0 | | 0 | | |
| Convenios | 1,193,350 | | 0 | | |
| Otras Aplicaciones de Operación | 36,475,613 | | 29,200,656 | | |
| Flujos Netos de Efectivo por Actividades de Operación | 12,613,773 | | 21,264,381 | | |
| Flujos de Efectivo de las Actividades de Inversión | | | | | |
| Origen | | | | | |
| Bienes Inmuebles, Infraestructura y Construcciones en Proceso | 0 | | 0 | | |
| Bienes Muebles | 0 | | 0 | | |
| Otros Orígenes de Inversión | 0 | | 0 | | |
| Aplicación | | | | | |
| Bienes Inmuebles, Infraestructura y Construcciones en Proceso | 7,578,922 | | 39,699,907 | | |
| Bienes Muebles | 6,337,105 | | 37,722,751 | | |
| Otras Aplicaciones de Inversión | 1,232,119 | | 1,977,157 | | |
| | 9,698 | | 0 | | |
| Flujos Netos de Efectivo por Actividades de Inversión | -7,578,922 | | -39,699,907 | | |
| Flujo de Efectivo de las Actividades de Financiamiento | | | | | |
| Origen | | | | | |
| Endeudamiento Neto | 0 | | 0 | | |
| Interno | 0 | | 0 | | |
| Externo | 0 | | 0 | | |
| Otros Orígenes de Financiamiento | 0 | | 0 | | |
| Aplicación | | | | | |
| Servicios de la Deuda | 0 | | 5,000,000 | | |
| Interno | 0 | | 0 | | |
| Externo | 0 | | 0 | | |
| Otras Aplicaciones de Financiamiento | 0 | | 0 | | |
| | 0 | | 5,000,000 | | |
| Flujos netos de Efectivo por Actividades de Financiamiento | 0 | | -5,000,000 | | |
| Incremento/Disminución Neta en el Efectivo y Equivalentes al Efectivo | 5,034,851 | | -23,435,526 | | |
| Efectivo y Equivalentes al Efectivo al Inicio del Ejercicio | 23,083,660 | | 46,519,186 | | |
| Efectivo y Equivalentes al Efectivo al final del Ejercicio | 28,118,511 | | 23,083,660 | | |

[Handwritten signature]
[Handwritten signature]
 15/12/2020

[Handwritten signature]

Bajo protesta de decir verdad declaramos que los Estados Financieros y sus Notas son razonablemente correctos y responsabilidad del emisor

[Handwritten signature]

012

6) Informe de Pasivos Contingentes

013



Cuenta Pública 2020
Municipio de Rincón de Romos
Informe de Pasivos Contingentes
Del 1 de Enero al 31 de Diciembre de 2020

ANUALIZADA
(Pesos)

"En cumplimiento a lo dispuesto en los artículos 46, fracción I, inciso d, y 52 de la Ley General de Contabilidad Gubernamental, y de conformidad con lo establecido en el capítulo VII, numeral III, inciso g) del Manual de Contabilidad Gubernamental emitido por el CONAC, el ente público informa lo siguiente."

| | | Importe |
|--------------|---|-----------------|
| 7410-001 | EJERCICIO 2014 | \$3,092,762.03 |
| 7410-002 | EJERCICIO 2015 | \$576,000.00 |
| 7410-003 | EJERCICIO 2016 | \$1,012,339.31 |
| 7410-004 | EJERCICIO 2017 | \$576,000.00 |
| 7410-005 | EJERCICIO 2018 | \$368,054.12 |
| 7410-006 | EJERCICIO 2019 | \$506,153.52 |
| 7410-007 | EJERCICIO 2007 | \$244,000.00 |
| 7410-008 | EJERCICIO 2008 | \$144,000.00 |
| 7410-009 | EJERCICIO 2009 | \$244,000.00 |
| 7410-010 | EJERCICIO 2010 | \$288,000.00 |
| 7410-011 | EJERCICIO 2011 | \$576,000.00 |
| 7410-012 | EJERCICIO 2012 | \$532,000.00 |
| 7410-013 | EJERCICIO 2013 | \$1,008,000.00 |
| 7420-001 | EJERCICIO 2014 | -\$3,092,762.03 |
| 7420-002 | EJERCICIO 2015 | -\$576,000.00 |
| 7420-003 | EJERCICIO 2016 | -\$1,012,339.31 |
| 7420-004 | EJERCICIO 2017 | -\$576,000.00 |
| 7420-005 | EJERCICIO 2018 | -\$368,054.12 |
| 7420-006 | EJERCICIO 2019 | -\$506,153.52 |
| 7420-007 | EJERCICIO 2007 | -\$244,000.00 |
| 7420-008 | EJERCICIO 2008 | -\$144,000.00 |
| 7420-009 | EJERCICIO 2009 | -\$244,000.00 |
| 7420-010 | EJERCICIO 2010 | -\$288,000.00 |
| 7420-011 | EJERCICIO 2011 | -\$576,000.00 |
| 7420-012 | EJERCICIO 2012 | -\$532,000.00 |
| 7420-013 | EJERCICIO 2013 | -\$1,008,000.00 |
| 7510-01 | PROYECTO INTEGRAL ALUMBRADO PÚBLICO | \$7,387,967.68 |
| 7520-01 | PROYECTO INTEGRAL ALUMBRADO PÚBLICO | -\$7,387,967.68 |
| 7630-1-54101 | Bienes Bajo Contrato Vehículos | \$793,228.00 |
| 7640-1-54101 | Contrato de Comodato Vehículos y Equipo de Transporte | -\$793,228.00 |
| TOTAL | | \$0.00 |

Bajo protesta de decir verdad declaramos que los Estados Financieros y sus Notas son razonablemente correctos y responsabilidad del emisor

[Handwritten signature]

[Handwritten signature]

[Handwritten signature]


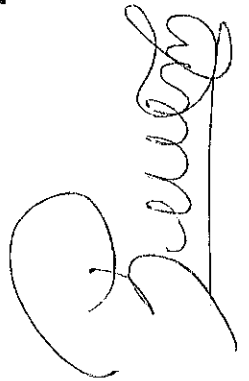

[Large handwritten signature]

[Handwritten signature]



[Handwritten signature]

[Handwritten signature]
014

7) Estado Analítico del Activo



015



Cuenta Pública 2020
Municipio de Rincón de Romos
Estado Analítico del Activo
Del 1 de Enero al 31 de Diciembre de 2020
ANUALIZADA
(Pesos)



| Concepto | Saldo Inicial 1 | Cargos del Periodo 2 | Abonos del Periodo 3 | Saldo Final 4 = (1+2-3) | Variación del Periodo (4-1) |
|---|--------------------|-------------------------|-------------------------|----------------------------|--------------------------------|
| ACTIVO | | | | | |
| Activo Circulante | 26,877,356 | 1,139,274,145 | 1,116,778,320 | 49,373,180 | 22,495,825 |
| Efectivo y Equivalentes | 23,083,660 | 880,451,152 | 875,416,301 | 28,118,511 | 5,034,851 |
| Derechos a Recibir Efectivo o Equivalentes | 2,748,616 | 238,141,511 | 238,064,988 | 2,825,138 | 76,523 |
| Derechos a Recibir Bienes o Servicios | 1,045,080 | 20,681,482 | 3,297,031 | 18,429,531 | 17,384,451 |
| Inventarios | 0 | 0 | 0 | 0 | 0 |
| Almacenes | 0 | 0 | 0 | 0 | 0 |
| Estimación por Pérdida o Deterioro de Activos Circulantes | 0 | 0 | 0 | 0 | 0 |
| Otros Activos Circulantes | 0 | 0 | 0 | 0 | 0 |
| Activo No Circulante | 388,589,246 | 426,954,808 | 816,136 | 514,727,918 | 126,138,673 |
| Inversiones Financieras a Largo Plazo | 0 | 0 | 0 | 0 | 0 |
| Derechos a Recibir Efectivo o Equivalentes a Largo Plazo | 26,690 | 2,563 | 0 | 29,253 | 2,563 |
| Bienes Inmuebles, Infraestructura y Construcciones en Proceso | 369,415,943 | 124,917,200 | 186,576 | 494,146,567 | 124,730,624 |
| Bienes Muebles | 27,339,228 | 1,232,119 | 0 | 28,571,347 | 1,232,119 |
| Activos Intangibles | 42,389 | 9,698 | 0 | 52,086 | 9,698 |
| Depreciación, Deterioro y Amortización Acumulada de Bienes | -11,232,906 | 0 | 629,559 | -11,862,466 | -629,559 |
| Activos Diferidos | 2,997,903 | 0 | 0 | 2,997,903 | 0 |
| Estimación por Pérdida o Deterioro de Activos no Circulantes | 0 | 0 | 0 | 0 | 0 |
| Otros Activos no Circulantes | 0 | 793,228 | 0 | 793,228 | 793,228 |
| TOTAL DEL ACTIVO | 415,466,601 | 1,266,228,953 | 1,117,594,456 | 564,101,099 | 148,634,497 |

Bajo protesta de decir verdad declaramos que los Estados Financieros y sus Notas son razonablemente correctos y responsabilidad del emisor

[Handwritten signature]

[Handwritten signature]

[Handwritten signature]

8) Estado Analítico de la Deuda y Otros Pasivos

General

Walter

W.P.

Group



Cuenta Pública 2020
Municipio de Rincón de Romos
Estado Analítico de la Deuda y Otros Pasivos
Del 1 de Enero al 31 de Diciembre de 2020
ANUALIZADA
(Pesos)

[Handwritten signature]

| | | | Saldo Fiscal 2020 | Saldo Fiscal 2020 |
|--|------|--------|-------------------|-------------------|
| DEUDA PÚBLICA | | | | |
| Corto Plazo | | | | |
| Deuda Interna | | | | |
| Instituciones de Crédito | Peso | México | 0 | 0 |
| Títulos y Valores | Peso | México | 0 | 0 |
| Arrendamientos Financieros | Peso | México | 0 | 0 |
| Deuda Externa | | | | |
| Organismos Financieros Internacionales | Peso | México | 0 | 0 |
| Deuda Bilateral | Peso | México | 0 | 0 |
| Títulos y Valores | Peso | México | 0 | 0 |
| Arrendamientos Financieros | Peso | México | 0 | 0 |
| Subtotal a Corto Plazo | | | 0 | 0 |
| Largo Plazo | | | | |
| Deuda Interna | | | | |
| Instituciones de Crédito | Peso | México | 0 | 0 |
| Títulos y Valores | Peso | México | 0 | 0 |
| Arrendamientos Financieros | Peso | México | 0 | 0 |
| Deuda Externa | | | | |
| Organismos Financieros Internacionales | Peso | México | 0 | 0 |
| Deuda Bilateral | Peso | México | 0 | 0 |
| Títulos y Valores | Peso | México | 0 | 0 |
| Arrendamientos Financieros | | | 0 | 0 |
| Subtotal a Largo Plazo | | | 0 | 0 |
| Otros Pasivos | Peso | México | 49,999,795 | 88,817,701 |
| Total Deuda y Otros Pasivos | | | 49,999,795 | 88,817,701 |

Bajo protesta de decir verdad declaramos que los Estados Financieros y sus Notas son razonablemente correctos y responsabilidad del emisor

[Handwritten signature]

[Handwritten signature]

[Handwritten signature]

[Handwritten signature]

[Handwritten signature]

018

9) Notas de Desglose

[Handwritten signature]

[Handwritten signature]

[Handwritten signature]

[Handwritten signature]

[Handwritten signature]

[Handwritten signature]

[Handwritten signature]

019

[Handwritten signature]



MUNICIPIO DE RINCÓN DE ROMOS
NOTAS A LOS ESTADOS FINANCIEROS AL 31 DICIEMBRE 2020
ANUALIZADA

a) NOTAS DE DESGLOSE

II) NOTAS AL ESTADO DE SITUACIÓN FINANCIERA

Activo

• Efectivo y Equivalentes

En este apartado se integra el efectivo y equivalentes propiedad del Municipio maneja principalmente en Tesorería y Administración, en moneda nacional integrado por los siguientes rubros, con un comparativo del ejercicio anterior:

| Concepto | 2020 | 2019 |
|--|----------------------|----------------------|
| EFFECTIVO | | |
| BANCOS/TESORERIA | 4,311,328 | 14,545,146 |
| INVERSIONES TEMPORALES (HASTA 3 MESES) | 23,807,183 | 8,638,513 |
| FONDOS CON AFECTACION ESPECIFICA | 0 | 0 |
| Suma | \$ 28,118,511 | \$ 23,083,660 |

Bancos/Tesorería

En este apartado se integran los Bancos disponible propiedad del Municipio, en instituciones bancarias, su importe se integra por:

| Fondo, Programa o Convenio | Datos de la Cuenta Bancaria | | SALDO |
|---|-----------------------------|------------------|-----------|
| | Institución Bancaria | Número de Cuenta | |
| FONDO RESARCITORIO 2019 | BANCO MERCANTIL DEL NORTE | 0592447234 | 12,599 |
| FORTAMUN 2019 (FONDO IV) | BANCO MERCANTIL DEL NORTE | 1041351162 | 21,139 |
| ASAP | BANCO MERCANTIL DEL NORTE | 1092330226 | - |
| DEL .05 AL MILLAR | BBV A | 0111214989 | 31,913 |
| RESCATE DE ESPACIOS PÚBLICOS 2018 | BBV A | 0111793896 | 23,410 |
| FONDO DE APOYO AL EMPLEO PRODUCTIVO | BBV A | 0450082961 | 32,150 |
| INGRESOS PROPIOS 2020 | BANCO MERCANTIL DEL NORTE | 1094692469 | 16,315 |
| PARTICIPACIONES 2020 | BANCO MERCANTIL DEL NORTE | 1093804537 | - |
| PARTICIPACIONES (ISR PARTICIPABLE 2020) | BANCO MERCANTIL DEL NORTE | 1094692469 | - |
| FORTAMUN 2020 (FONDO IV) | BANCO MERCANTIL DEL NORTE | 1092330226 | 139,909 |
| INGRESOS PROPIOS 2020 Y 2021 | BBV A | 1142422475 | - |
| FISM 2020 (FONDO III) | BBV A | 0114189779 | 507,318 |
| RESARCITORIO 2020 | BBV A | 0114242610 | 545,440 |
| RESARCITORIO REMANENTES 2018 | BANCO MERCANTIL DEL NORTE | 1060006968 | 111,098 |
| INDENIZACION SEGUROS | BANCO MERCANTIL DEL NORTE | 1060007013 | - |
| INFRAESTRUCTURA URBANA 2020 | BBV A | 0114760506 | - |
| PROGRAMA ALIMENTARIO DIF | BANCO MERCANTIL DEL NORTE | 1098319199 | - |
| PARTICIPACIONES (F E I E F 2020) | BANCO MERCANTIL DEL NORTE | 1096319201 | - |
| PARTICIPACIONES (ISR POR ENAJENACIÓN DE BIENES INMUEBLES) | BANCO MERCANTIL DEL NORTE | 1096319256 | - |
| PARTICIPACIONES (F E I E F POTENCIADO 2020) | BANCO MERCANTIL DEL NORTE | 1105720521 | - |
| PROGRAMA INFRAESTRUCTURA 2020 | BANCO MERCANTIL DEL NORTE | 1127319244 | 1,800,186 |
| FORTAMUN 2021 (FONDO IV) | BANCO MERCANTIL DEL NORTE | 1127319271 | 1 |
| FISM 2021 (FONDO III) | BBV A | 1127319299 | 1 |
| CONVENIO IEA TECHUMBRE 2020 | BANCO MERCANTIL DEL NORTE | 1133037482 | 1,069,837 |
| FONDO RESARCITORIO 2021 | BANCO MERCANTIL DEL NORTE | 1133037530 | 1 |
| INGRESOS PROPIOS 2021 | BANCO MERCANTIL DEL NORTE | 1133037549 | 1 |
| PARTICIPACIONES 2021 | BANCO MERCANTIL DEL NORTE | 1133037521 | 1 |

Inversiones Temporales

Representa el monto de efectivo invertido por el Municipio, la cual se efectúa a plazos que van de inversión a la vista hasta 90 días, su importe se integra por:

| Banco | Importe |
|---------------------------|-------------------|
| BBV A | 20,343,982 |
| BANCO MERCANTIL DEL NORTE | 3,463,201 |
| Suma | 23,807,183 |

• Derechos a recibir Efectivo y Equivalentes y Bienes o Servicios a Recibir

| Concepto | 2020 | 2019 |
|--|----------------------|---------------------|
| CUENTAS POR COBRAR A CORTO PLAZO | 147,425 | 160,291 |
| DEUDORES DIVERSOS POR COBRAR A CORTO PLAZO | 1,986,070 | 1,896,681 |
| INGRESOS POR RECUPERAR A CORTO PLAZO | 691,644 | 691,644 |
| DEUDORES POR ANTIPOIOS DE LA TESORERIA A CORTO PLAZO | - | - |
| ANTIPOIO A PROVEEDORES POR ADQUISICIÓN DE BIENES Y SERVICIOS | 57,359 | 57,359 |
| ANTIPOIO A PROVEEDORES POR ADQUISICIÓN DE BIENES INMUEBLES Y MUEBLES | 493,896 | 493,896 |
| ANTIPOIO A CONTRATISTAS POR OBRAS PÚBLICAS | 17,878,276 | 493,826 |
| Suma | \$ 21,254,669 | \$ 3,793,696 |

020



MUNICIPIO DE RINCÓN DE ROMOS
NOTAS A LOS ESTADOS FINANCIEROS AL 31 DICIEMBRE 2020
ANUALIZADA

a) NOTAS DE DESGLOSE

Deudores Diversos por Cobrar a Corto Plazo

Representa el monto de los derechos de cobro a favor del ente público por gastos por comprobar:

| Cuenta Contable | Nombre/ Concepto | Importe |
|-----------------|--|------------------|
| 1123-01-01-001 | Deudores Diversos por cobrar a corto plazo Ejercicios Anteriores | 139,942 |
| 1123-08 | Deudores Diversos por cobrar a corto plazo | 19,300 |
| 1123-19 | Deudores Diversos por cobrar a corto plazo | 1,826,828 |
| | Suma | 1,986,070 |

Pasivo

Este género se compone de dos grupos, el Pasivo Circulante y el Pasivo No Circulante, en éstos inciden pasivos derivados de operaciones por servicios personales, cuentas por pagar por operaciones presupuestarias devengadas y contabilizadas a la fecha de las presente notas del ejercicio correspondiente; pasivos por obligaciones laborales, a continuación se presenta la integración del pasivo:

| Concepto | 2020 | 2019 |
|-----------------------|----------------------|----------------------|
| PASIVO CIRCULANTE | 50,584,011 | 11,766,106 |
| PASIVO NO CIRCULANTE | 38,233,690 | 38,233,690 |
| Suma de Pasivo | \$ 88,817,701 | \$ 49,999,796 |

• Pasivo Circulante

Destacan entre las principales partidas del Pasivo Circulante las siguientes:

| Concepto | Importe |
|---|-------------------|
| SERVICIOS PERSONALES POR PAGAR A CORTO PLAZO | 0 |
| PROVEEDORES POR PAGAR A CORTO PLAZO | 0 |
| CONTRATISTAS POR OBRAS PUBLICAS POR PAGAR A CORTO PLAZO | 1,012,723 |
| TRANSFERENCIAS OTORGADAS POR PAGAR A CORTO PLAZO | 45,297,110 |
| RETENCIONES Y CONTRIBUCIONES POR PAGAR A CORTO PLAZO | 4,793 |
| OTRAS CUENTAS POR PAGAR A CORTO PLAZO | 252,904 |
| OTRAS PROVISIONES A CORTO PLAZO | 4,106,481 |
| INGRESOS POR CLASIFICAR | 0 |
| Suma Pasivo Circulante | 50,584,011 |

III) NOTAS AL ESTADO DE ACTIVIDADES

Ingresos de Gestión

| Concepto | 31 DICIEMBRE 2020 |
|---|--------------------|
| INGRESOS Y OTROS BENEFICIOS | |
| Ingresos de la Gestión | 37,125,317 |
| Impuestos | 13,467,647 |
| Cuotas y Aportaciones de Seguridad Social | 0 |
| Contribuciones de Mejoras | 0 |
| Derechos | 18,943,439 |
| Productos de Tipo Corriente | 1,772,824 |
| Aprovechamientos de Tipo Corriente | 2,941,408 |
| Ingresos por Venta de Bienes y Servicios | 0 |
| Ingresos no Comprendidos en las Fracciones de la Ley de Ingresos | 0 |
| Participaciones, Aportaciones, Transferencias, Asignaciones, Participaciones y Aportaciones | 202,706,173 |
| Convenios | 202,706,173 |
| Transferencias, Asignaciones, Subsidios y Otras ayudas | 0 |
| Otros Ingresos y Beneficios | 0 |
| Ingresos Financieros | 0 |
| Incremento por Variación de Inventarios | 0 |
| Disminución del Exceso de Estimaciones por Pérdida o Deterioro u | 0 |
| Disminución del Exceso de Provisiones | 0 |
| Otros Ingresos y Beneficios Varios | 0 |
| Total de Ingresos y Otros Beneficios | 239,831,491 |

Gastos y Otras Pérdidas:

1. En lo relativo a Gastos y Otras Pérdidas está integrado por gastos de funcionamiento, transferencias, subsidios y otras ayudas, participaciones y aportaciones, otros gastos y pérdidas extraordinarias, así como los ingresos y gastos extraordinarios, que en lo individual representen el siguiente % o más del total de los gastos.

| Concepto | Importe | % |
|--|-----------------------|-------------|
| GASTOS DE FUNCIONAMIENTO | 176,436,500 | 84.5% |
| TRANSFERENCIAS, ASIGNACIONES, SUBSIDIOS Y OTRAS AYUDAS | 30,244,303 | 14.5% |
| PARTICIPACIONES, APORTACIONES Y CONVENIOS | 1,193,350 | 0.6% |
| OTROS GASTOS Y PÉRDIDAS EXTRAORDINARIAS | 629,559 | 0.3% |
| INVERSION PUBLICA NO CAPITALIZABLE | 188,576 | 0.1% |
| Suma de GASTOS Y OTRAS PÉRDIDAS | \$ 208,690,288 | 100% |

A su vez se presentan aquellos rubros que en forma individual representen el 4.0% o más del total de los gastos:

| Concepto | Importe | % |
|---|------------|-------|
| REMUNERACIONES AL PERSONAL DE CARACTER PERMANENTE | 83,540,845 | 40.0% |
| AGUINALDO | 14,010,080 | 6.7% |
| TRANSFERENCIAS OTORGADAS A ORGANISMOS ENTIDADES | 17,254,878 | 8.3% |
| MATERIAL ELECTRICO PROYECTO ALUMBRADO | 13,364,370 | 6.4% |

Handwritten signature/initials



MUNICIPIO DE RINCÓN DE ROMOS
NOTAS A LOS ESTADOS FINANCIEROS AL 31 DICIEMBRE 2020
ANUALIZADA
a) NOTAS DE DESGLOSE

III) NOTAS AL ESTADO DE VARIACIÓN EN LA HACIENDA PÚBLICA

1. **Patrimonio Contribuido:** En el periodo que se informa, no hubo variaciones por Aportaciones y Donaciones de Capital, únicamente se realizó registros en actualización de la Hacienda Pública en comparación con el historial de ejercicios anteriores que dando por \$153,095,920.00 (Ciento cincuenta y tres millones noventa y cinco mil novecientos veinte pesos 00/100 M.N)
2. **Patrimonio Generado:** En el periodo que se informa, se integra de la siguiente manera:

| Hacienda Pública/Patrimonio Generado | 322,187,477 |
|--|-------------|
| Resultados del Ejercicio (Ahorro / Desahorro) | 31,141,202 |
| Resultados de Ejercicios Anteriores | 354,640,864 |
| Rectificaciones de Resultados de Ejercicios Anteriores | -63,594,388 |

IV) NOTAS AL ESTADO DE FLUJOS DE EFECTIVO

Efectivo y equivalentes

1. El análisis de los saldos inicial y final que figuran en la última parte del Estado de Flujo de Efectivo en la cuenta de efectivo y equivalentes es como sigue:

| Concepto | 2020 |
|--|-------------------|
| EFECTIVO | 0 |
| BANCOS/TESORERIA | \$ 4,311,328 |
| INVERSIONES TEMPORALES (HASTA 3 MESES) | \$ 23,807,183 |
| FONDOS CON AFECTACIÓN ESPECÍFICA | 0 |
| DEPÓSITOS DE FONDOS DE TERCEROS EN GARANTÍA Y/O ADMINISTRACIÓN | 0 |
| Total de EFECTIVO Y EQUIVALENTES | 28,118,511 |

2. Detallar las adquisiciones de bienes muebles e inmuebles con su monto global y, en su caso, el porcentaje de estas adquisiciones que fueron realizadas mediante subsidios de capital del sector central. Adicionalmente, revelar el importe de los pagos que durante el periodo se hicieron por la compra de los elementos citados.

| | |
|---|-------------|
| Bienes Inmuebles, Infraestructura y Construcciones en Proceso | 494,146,567 |
| Bienes Muebles | 32,414,565 |

3. Conciliación de los Flujos de Efectivo Netos de las Actividades de Operación y la cuenta de Ahorro/Desahorro antes de Rubros Extraordinarios.

| | 2020 |
|---|------------|
| Flujos Netos de Efectivo por Actividades de Operación | 11,575,772 |
| Ahorro/ Desahorro | 31,141,202 |
| Depreciación, deterioro y amortización acumulada de bienes muebles, inmuebles e Intangibles | 0 |

022



MUNICIPIO DE RINCÓN DE ROMOS
NOTAS A LOS ESTADOS FINANCIEROS AL 31 DICIEMBRE 2020
ANUALIZADA

a) NOTAS DE DESGLOSE

V) CONCILIACIÓN ENTRE LOS INGRESOS PRESUPUESTARIOS Y CONTABLES, ASÍ COMO ENTRE LOS EGRESOS PRESUPUESTARIOS Y LOS GASTOS CONTABLES

La conciliación se presentará atendiendo a lo dispuesto por el Acuerdo por el que se emite el formato de conciliación entre los ingresos presupuestarios y contables, así como entre los egresos presupuestarios y los gastos contables.

| Municipio de Rincón de Romos Conciliación entre los Ingresos Presupuestarios y Contables Correspondiente del 01 de Enero al 31 Diciembre 2020 (Cifras en pesos) | | |
|--|---|--------------------|
| 1. Ingresos Presupuestarios | | 258,618,601 |
| 2. Más Ingresos contables no presupuestarios | | 0 |
| 2.1 Ingresos Financieros | 0 | |
| 2.2 Incremento por Variación de Inventarios | | |
| 2.3 Disminución del exceso de estimaciones por pérdida o deterioro u obsolescencia | 0 | |
| 2.4 Disminución del exceso de provisiones | 0 | |
| 2.5 Otros Ingresos y beneficios varios | 0 | |
| 2.6 Otros ingresos contables no presupuestarios | 0 | |
| 3. Menos Ingresos presupuestarios no contables | | 0 |
| 3.1 Aprovechamientos Patrimoniales | | |
| 3.2 Ingresos derivados de financiamientos | 0 | |
| 3.3 Otros Ingresos presupuestarios no contables | 0 | |
| 4. Ingresos Contables (4 = 1 + 2 - 3) | | 258,618,601 |

| Municipio de Rincón de Romos Conciliación entre los Egresos Presupuestarios y los Gastos Contables Correspondiente del 01 de Enero al 31 Diciembre 2020 | | |
|---|------------|--------------------|
| 1. Total de egresos (presupuestarios) | | 256,231,890 |
| 2. Menos egresos presupuestarios no contables | | 48,367,738 |
| 2.1 Materias Primas y Materiales de Producción y Comercialización | 0 | |
| 2.2 Materiales y Suministros | 0 | |
| 2.3 Mobiliario y Equipo de Administración | 652,736 | |
| 2.4 Mobiliario y Equipo Educativo y Recreativo | 44,988 | |
| 2.5 Equipo e Instrumental Médico y de Laboratorio | 0 | |
| 2.6 Vehículos y Equipo de Transporte | 419,900 | |
| 2.7 Equipo de Defensa y Seguridad | 0 | |
| 2.8 Maquinaria, Otros Equipos y Herramientas | 114,495 | |
| 2.9 Activos Biológicos | 0 | |
| 2.10 Bienes Inmuebles | 0 | |
| 2.11 Activos Intangibles | 9,698 | |
| 2.12 Obra Pública en Bienes de Dominio Público | 31,641,729 | |
| 2.13 Obra Pública en Bienes Propios | 15,474,191 | |
| 2.14 Acciones y Participaciones de Capital | 0 | |
| 2.15 Compra de Títulos y Valores | 0 | |
| 2.16 Concesión de Préstamos | 0 | |
| 2.17 Inversiones en Fideicomisos, Mandatos y Otros Análogos | 0 | |
| 2.18 Provisiones para Contingencias y Otras Erogaciones | 0 | |
| 2.19 Amortización de la Deuda Pública | 0 | |
| 2.20 Adeudos de Ejercicios Fiscales Anteriores (ADEFAS) | 0 | |
| 2.21 Otros Egresos Presupuestales No Contables | 0 | |
| 3. Más Gasto Contables No Presupuestales | | 815,136 |
| 3.1 Estimaciones, Depreciaciones, Deteriores, Obsolescencia y Provisiones | 629,559 | |
| 3.2 Disminución de inventarios | 0 | |
| 3.3 Aumento por insuficiencia de estimaciones por pérdida o deterioro u obsolescencia | 0 | |
| 3.4 Aumento por insuficiencia de provisiones | 0 | |
| 3.5 Otros Gastos | 0 | |
| 3.6 Otros Gastos Contables No Presupuestales | 186,576 | |
| 4. Total de Gasto Contable (4 = 1 - 2 + 3) | | 208,690,288 |

Handwritten signature

Handwritten signature

Handwritten signature

Handwritten signature

Handwritten signature

023

10) Notas de Memoria

[Handwritten scribble]

[Large handwritten scribble]

[Handwritten scribble]

[Handwritten scribble]

[Handwritten signature]

[Handwritten scribble]

[Handwritten signature]

[Handwritten signature]

[Handwritten signature]
024



MUNICIPIO DE RINCÓN DE ROMOS
NOTAS A LOS ESTADOS FINANCIEROS AL 31 DICIEMBRE 2020
ANUALIZADA
b) NOTAS DE MEMORIA (CUENTAS DE ORDEN)

Las cuentas de orden se utilizan para registrar movimientos de valores que no afecten o modifiquen el balance del ente contable, sin embargo, su incorporación en libros es necesaria con fines de recordatorio contable, de control y en general sobre los aspectos administrativos, o bien, para consignar sus derechos o responsabilidades contingentes que puedan, o no, presentarse en el futuro.

Las cuentas que se manejan para efectos de estas Notas son las siguientes:

Cuentas de Orden Contables y Presupuestarias:

Contables: Se presentan con datos al corte del presente informe.

| Concepto | Importe |
|---|---------------|
| VALORES | 0 |
| EMISIÓN DE OBLIGACIONES | 0 |
| AVALES Y GARANTÍAS | 0 |
| JUICIOS | \$ 9,167,309 |
| INVERSIÓN MEDIANTE PROYECTOS PARA PRESTACIÓN DE SERVICIOS (PPS) | \$ 7,387,969 |
| BIENES EN CONCESIONADOS O EN COMODATO | \$ 793,228 |
| | 0 |
| Suma CUENTAS DE ORDEN CONTABLES | \$ 17,348,506 |

Presupuestarias:

| Cuentas Presupuestales | Importe Aprobado Anual |
|------------------------|------------------------|
| Cuentas de Ingresos | 203,883,900 |
| Cuentas de Egresos | 203,883,900 |

11) Notas de Gestión Administrativa

[Handwritten signature]

[Handwritten signature]

[Handwritten signature]

[Handwritten signature]

[Handwritten signature]

[Handwritten signature]

[Handwritten signature]



MUNICIPIO DE RINCÓN DE ROMOS
 NOTAS A LOS ESTADOS FINANCIEROS AL 31 DICIEMBRE 2020
 ANUALIZADA
 c) NOTAS DE GESTIÓN ADMINISTRATIVA

1. Introducción

Los Estados Financieros del Municipio de Rincón de Romos, se conforman con la información resultante de las operaciones deudadas de:

- A) Aprobación del Presupuesto de Egresos.
- B) Aprobación de la Ley de Ingresos.
- C) Aprobación del Ejercicio del Gasto Público.
- D) El manejo y resguardo de los recursos propiedad del Municipio.
- E) Todas las operaciones contables que modifiquen el Patrimonio, considerando en su registro contable las clasificaciones: Administrativas, de Función, Programáticas y Económicas, en este contexto en la normatividad aplicable se establecen los criterios que permiten identificar la interrelación de las operaciones.

2. Panorama Económico y Financiero

Se va realizando un gasto transparente y sano en el ejercicio del presupuesto.

3. Autorización e Historia

Fecha de creación del ente.

El Municipio de Rincón de Romos es una persona moral de derecho público con personalidad jurídica y patrimonio propios, de conformidad con lo establecido en las fracciones I y II del artículo 115 de la Constitución Política de los Estados Unidos Mexicanos, artículo 66 y 67 de la Constitución Política de Estado de Aguascalientes, artículos 2 y 3 de la Ley Municipal para el Estado de Aguascalientes, Artículo 6º. Del Código Municipal de Rincón de Romos, Aguascalientes.

C. LIC. J. JESÚS PRIETO DIAZ y la C. LAURA BERENICE CASTORENA ELIZONDO fueron electos Presidente Municipal y Síndico Municipal sucesivamente para el periodo 2019-2021, de acuerdo a la "Constancia de Mayoría y Validez de Ayuntamiento" expedida por el Consejo Municipal Electoral de Rincón de Romos, Aguascalientes, de fecha 05 de junio del 2019, y que actúan en ejercicio de las facultades señaladas en el artículo 41 fracción IV de la Ley Municipal para el Estado de Aguascalientes y en el Artículo 40 y 50 del Código Municipal de Rincón de Romos, Aguascalientes.

Que se encuentra inscrito en la Secretaría de Hacienda y Crédito Público mediante el registro federal de contribuyentes, con clave MRR75010157A

Tiene establecido su domicilio en el Palacio Municipal de Rincón de Romos en calle Hidalgo número 20, zona centro, en el Municipio de Rincón de Romos, Aguascalientes, c.p. 20400

4.- Organización y Objeto Social

- a) Principal actividad económica: Administración Pública municipal en general.
- b) Ejercicio fiscal: El presente ejercicio fiscal comprende del 1 de Enero al 31 de Diciembre de 2020
- c) Régimen jurídico: Personas Morales con Fines no Lucrativos.
- d) Consideraciones fiscales del ente:

| Descripción de la Obligación | Descripción Vencimiento |
|--|--|
| Declaración informativa anual de retenciones de ISR por sueldos y salarios e ingresos asimilados a salarios | A más tardar el 15 de febrero del año siguiente |
| Entero de retenciones mensuales de ISR por sueldos y salarios | A más tardar el día 17 del mes inmediato posterior al periodo que corresponda. |
| Entero de retención de ISR por servicios profesionales. | A más tardar el día 17 del mes inmediato posterior al periodo que corresponda. |
| Declaración informativa anual de pagos y retenciones de servicios profesionales. Personas Morales. Impuesto Sobre la Renta | A más tardar el 15 de febrero del año siguiente |
| Informativa anual del subsidio para el empleo | A más tardar el 15 de febrero de cada año |

e) Estructura organizacional básica.

f) Fideicomisos: mandatos y análogos de los cuales es fideicomitente o fideicomisario.

En lo que respecta al presente inciso, el Municipio de Rincón de Romos, no tiene en sus registros contables Fideicomisos, mandatos y análogos de los cuales sea fideicomitente o fideicomisario.

5. Bases de Preparación de los Estados Financieros

Se informará sobre:

- a) Los Estados Financieros del Municipio de Rincón de Romos, se han elaborado observando las normas emitidas por el Consejo Nacional de Armonización Contable (CONAC) y las disposiciones legales aplicables.
- b) El reconocimiento, valuación y revaluación, se realizó considerando que todos los eventos que afectan económicamente al Ente Público deben ser cuantificados en términos monetarios y se registrarán al costo histórico al valor económico más objetivo, registrándose en moneda nacional.
- c) Los Estados Financieros del Municipio de Rincón de Romos, fueron preparados en apego a los Postulados Básicos de Contabilidad Gubernamental (PBCG) emitidos por el Consejo Nacional de Armonización Contable (CONAC) y basados en su razonamiento, eficiencia demostrada, respaldo en legislación especializada y aplicación de la Ley General



MUNICIPIO DE RINCON DE ROMOS
 NOTAS A LOS ESTADOS FINANCIEROS AL 31 DICIEMBRE 2020
 ANUALIZADA
 c) NOTAS DE GESTIÓN ADMINISTRATIVA

6. Políticas de Contabilidad Significativas

Se informará sobre:

- a) Actualización: No se han aplicado factores de actualización, para efectos de desincorporación o por el financiamiento de responsabilidades derivadas de pérdidas o destrucción de activos físicos, cuando el valor histórico en libros sea diferente al costo de recuperación o de reposición, la diferencia se registrará como resultado de ingreso o gasto.
- b) Operaciones en el extranjero: No se realizan operaciones en el extranjero y por ende no se tienen efectos en la información financiera gubernamental.
- c) Método de valuación de la inversión en acciones: En las operaciones del Municipio de Rincón de Romos, no se realizan valuaciones de la inversión en acciones de Compañías subsidiarias no consolidadas y asociadas.
- d) Método de valuación de inventarios: En las operaciones del Municipio de Rincón de Romos, no se realizan valuaciones de inventarios y costo de lo vendido.
- e) Beneficios a empleados: En las operaciones del Municipio de Rincón de Romos, no se registraron beneficios a empleados mediante el cálculo de la reserva actuarial, valor presente de los ingresos esperados comparado con el valor presente de la estimación de gasto tanto de los beneficiarios actuales como futuros.
- f) Provisiones: En las operaciones del Municipio de Rincón de Romos, no se registraron provisiones.
- g) Reservas: En las operaciones del Municipio de Rincón de Romos, no se registraron reservas.
- h) Cambios en políticas Contables: En las operaciones del Municipio de Rincón de Romos, no se registraron políticas contables.
- i) Reclasificaciones: En las operaciones del Municipio de Rincón de Romos, no se registraron reclasificaciones.
- j) Depuración y cancelación de saldos: En las operaciones del Municipio de Rincón de Romos, no se han realizado depuraciones y cancelación de saldos.

7. Posición en Moneda Extranjera y Protección por Riesgo Cambiario

En el presente apartado, el Municipio de Rincón de Romos, no realiza operaciones en moneda extranjera, por ende no cuenta con protección por riesgo cambiario.

8. Reporte Analtico del Activo

Debe mostrar la siguiente información:

- a) Vida útil o porcentajes de depreciación, deterioro o amortización utilizados en los diferentes tipos de activos: Se toman como base las Reglas Específicas del Registro y Valoración del Patrimonio emitidas por el Consejo Nacional de Armonización Contable (CONAC), el Municipio de Rincón de Romos, asignó en el apartado del activo no circulante, rubro de bienes muebles e intangibles, la vida útil estimada y los porcentajes de depreciación y amortización propuestos en el documento técnico de referencia.
- b) Cambios en el porcentaje de depreciación o valor residual de los activos: el Municipio de Rincón de Romos, no ha considerado realizar cambios en el porcentaje de depreciación o valor residual de los activos.
- c) Importe de los gastos capitalizados en el ejercicio, tanto financieros como de investigación y desarrollo: En el periodo que se reporta, el Municipio de Rincón de Romos, no ha realizado capitalización de gastos financieros de investigación y desarrollo.
- d) Riesgos por tipo de cambio o tipo de interés de las Inversiones financieras: Las inversiones financieras del Municipio de Rincón de Romos, no tienen riesgo por tipo de cambio o por tipo de interés.
- e) Valor activado en el ejercicio de los bienes construidos por la entidad: Los bienes construidos por el Municipio de Rincón de Romos, deben de seguir el mismo principio de adquisición de bienes, incluyendo el valor de los insumos utilizados en su construcción y todos los gastos incurridos hasta instalarlo en el lugar y condiciones que hagan posible su utilización.
- f) Otras circunstancias de carácter significativo que afecten el activo: se informa que no se han presentado circunstancias que afecten el activo.
- g) Desmantelamiento de Activos, procedimientos, implicaciones, efectos contables: Se informa que no se han presentado desmantelamiento de activos, procedimientos, implicación y efectos contables.
- h) Administración de activos; planeación con el objetivo de que el ente los utilice de manera más efectiva: Se han establecido diversas disposiciones administrativas y de control como: resguardos individuales, bitácoras de uso, diagnósticos preventivos y/o correctivos.

Adicionalmente, se incluyan las explicaciones de las principales variaciones en el activo, en cuadros comparativos como sigue:

| Nombre | Importe al Inicio del Ejercicio | Importe al cierre del periodo | Variación |
|---------------------------------------|---------------------------------|-------------------------------|--------------|
| Inversiones Financieras a corto plazo | \$8,538,513 | \$23,807,183 | \$15,268,670 |

9. Fideicomisos, Mandatos v Análogos

El Municipio de Rincón de Romos, a la fecha de las presentes notas no tiene registros contables de Fideicomisos, Mandatos v Análogos.

[Handwritten signature]

[Handwritten signature]

[Handwritten signature]

028

MUNICIPIO DE RINCÓN DE ROMOS

ANÁLISIS DE LOS INGRESOS AL 31 DICIEMBRE 2020 ANUALIZADA

| | Ley de Ingresos Estimada | Ley de Ingresos Modificada | Ingresos Devengados | Ingresos Recaudados |
|---|-----------------------------|-------------------------------|------------------------|------------------------|
| 11.00 <u>IMPUESTOS SOBRE LOS INGRESOS</u> | \$20,000 | \$15,074 | \$15,074 | \$15,073.50 |
| Sobre Diversiones y Espectaculos | \$20,000 | \$15,074 | \$15,074 | \$15,073.50 |
| Espectaculos Publicos | \$20,000 | \$15,074 | \$15,074 | \$15,073.50 |
| 12.00 <u>IMPUESTOS SOBRE EL PATRIMONIO</u> | \$5,800,000 | \$6,666,549 | \$6,666,549 | \$6,666,549.34 |
| Impuesto a la Propiedad Raiz | \$5,800,000 | \$6,666,549 | \$6,666,549 | \$6,666,549.34 |
| Predio Urbano | \$4,100,000 | \$4,503,371 | \$4,503,371 | \$4,503,371.06 |
| Predio Rustico | \$700,000 | \$890,280 | \$890,280 | \$890,280.06 |
| Predio Suburbano | \$1,000,000 | \$1,272,898 | \$1,272,898 | \$1,272,898.22 |
| 13.00 <u>IMPUESTOS SOBRE LA PRODUCCIÓN, EL CONSUMO Y LAS TRANSACCIONES</u> | \$3,000,000 | \$3,408,949 | \$3,408,949 | \$3,408,949.10 |
| Impuesto Sobre Adquisicion de Inmuebles (ISABI) | \$3,000,000 | \$3,408,949 | \$3,408,949 | \$3,408,949.10 |
| 17.00 <u>ACCESORIOS DE IMPUESTOS</u> | \$1,720,000 | \$2,171,660 | \$2,171,660 | \$2,171,659.78 |
| Recargos del Impuesto Sobre Adquisicion de Inmuebles | \$700,000 | \$520,225 | \$520,225 | \$520,225.18 |
| Recargos del Impuesto Predial | \$1,020,000 | \$1,578,914 | \$1,578,914 | \$1,578,914.26 |
| Traslado de Dominio y/o Aclarativo | \$0 | \$72,520 | \$72,520 | \$72,520.34 |
| 19.00 <u>IMPUESTOS NO COMPRENDIDOS EN LA LEY DE INGRESOS VIGENTE CAUSADOS EN EJERCICIOS ANTERIORES PENDIENTES DE LIQUIDACION</u> | \$300,000 | \$1,205,415 | \$1,205,415 | \$1,205,414.86 |
| Rezago del Impuesto Predial | \$300,000 | \$1,205,415 | \$1,205,415 | \$1,205,414.86 |
| 31.00 <u>CONTRIBUCIONES DE MEJORAS POR OBRAS PÚBLICAS</u> | \$30,000 | \$0 | \$0 | \$0.00 |
| Contribuciones de Mejoras obras Públicas | \$30,000 | \$0 | \$0 | \$0.00 |
| 41.00 <u>DERECHOS POR EL USO, GOCE, APROVECHAMIENTO O EXPLOTACIÓN DE BIENES DE DOMINIO PÚBLICO</u> | \$520,000 | \$1,096,091 | \$1,096,091 | \$1,096,091.40 |
| DE LOS PARQUES RECREATIVOS Y CENTROS DEL DEPORTE | \$120,000 | \$384,995 | \$384,995 | \$384,995.00 |
| Unidad Deportiva Miguel Hidalgo | \$90,000 | \$89,382 | \$89,382 | \$89,382.00 |
| Parque Infantil Zuno Echeverria | \$15,000 | \$4,282 | \$4,282 | \$4,282.00 |
| Centro Recreativo Alameda | \$15,000 | \$11,876 | \$11,876 | \$11,876.00 |
| Gimnasio Calpulalpan | \$0 | \$4,475 | \$4,475 | \$4,475.00 |
| Polideportivo | \$0 | \$274,980 | \$274,980 | \$274,980.00 |
| DE LOS DERECHOS DE OCUPACION EN LA VIA PUBLICA | \$400,000 | \$711,096 | \$711,096 | \$711,096.40 |
| Tianguis | \$185,000 | \$285,751 | \$285,751 | \$285,750.50 |
| Tianguis Dominical | \$100,000 | \$258,471 | \$258,471 | \$258,470.50 |
| Tianguis de Dia de Muertos | \$5,000 | \$2,522 | \$2,522 | \$2,522.00 |
| Tianguis Navideño | \$80,000 | \$24,758 | \$24,758 | \$24,758.00 |
| Ambulantes | \$215,000 | \$425,346 | \$425,346 | \$425,345.90 |
| Ambulantes | \$5,000 | \$110,640 | \$110,640 | \$110,640.00 |
| Semi-Fijos | \$210,000 | \$314,706 | \$314,706 | \$314,705.90 |
| 43.00 <u>DERECHOS POR PRESTACIÓN DE SERVICIOS</u> | \$10,449,900 | \$13,033,471 | \$13,033,471 | \$13,033,471.27 |
| POR LOS SERVICIOS PRESTADOS EN MATERIA DE DESARROLLO URBANO | \$260,000 | \$38,188 | \$38,188 | \$38,188.00 |
| Numero Oficial | \$70,000 | \$38,188 | \$38,188 | \$38,188.00 |
| 4.5 al Millar Descotada a Contratistas | \$180,000 | \$0 | \$0 | \$0.00 |
| 0.5% Supervision y vigilancia contraloria municipal | \$10,000 | \$0 | \$0 | \$0.00 |
| POR LOS SERVICIOS RELATIVOS A LA CONSTRUCCION | \$500,000 | \$651,370 | \$651,370 | \$651,369.70 |
| Lic. de Constr. Recontruc. y/o Ampliacion | \$425,000 | \$589,289 | \$589,289 | \$589,289.40 |
| Cartel de Aviso de Lic. de Construccion | \$2,000 | \$0 | \$0 | \$0.00 |
| Permiso de Demolicion | \$10,000 | \$12,563 | \$12,563 | \$12,563.31 |
| Obstruccion de la Via Publica | \$30,000 | \$20,850 | \$20,850 | \$20,849.79 |
| Autor. para Romp. Pavimento Banq. o Mach | \$30,000 | \$23,141 | \$23,141 | \$23,140.63 |
| Reposicion de Pavimento | \$2,000 | \$0 | \$0 | \$0.00 |
| Autorizacion para Const. Infraest. Subte | \$1,000 | \$5,527 | \$5,527 | \$5,526.57 |
| POR LOS SERVICIOS DE COMPATIBILIDAD URBANISTICA Y FISIONOMIA URBANA | \$800,000 | \$1,688,276 | \$1,688,276 | \$1,688,276.04 |
| Expedicion de Constancias | \$765,000 | \$1,580,788 | \$1,580,788 | \$1,580,788.28 |
| De Uso de Suelo | \$10,000 | \$3,876 | \$3,876 | \$3,875.58 |

[Handwritten signature]

[Handwritten signature]

MUNICIPIO DE RINCÓN DE ROMOS

ANÁLISIS DE LOS INGRESOS AL 31 DICIEMBRE 2020
ANUALIZADA

| | Ley de Ingresos Estimada | Ley de Ingresos Modificada | Ingresos Devengados | Ingresos Recaudados |
|--|-----------------------------|-------------------------------|------------------------|------------------------|
| Alineamiento | \$400,000 | \$401,239 | \$401,239 | \$401,238.69 |
| Compatibilidad Urbanística | \$350,000 | \$1,170,680 | \$1,170,680 | \$1,170,680.01 |
| Formato Único de Apertura | \$5,000 | \$4,994 | \$4,994 | \$4,994.00 |
| Expedición de Informes de Compatibilidad | \$0 | \$608 | \$608 | \$608.16 |
| Ingreso de Tramite en Ventanilla Unica | \$35,000 | \$106,880 | \$106,880 | \$106,879.60 |
| POR LOS SERVICIOS DE SUBDIVISION, FUSION Y RELOTIFICACION | \$100,000 | \$542,440 | \$542,440 | \$542,440.07 |
| Subdivision | \$95,000 | \$392,332 | \$392,332 | \$392,331.90 |
| Fusion | \$5,000 | \$150,108 | \$150,108 | \$150,108.17 |
| POR LOS SERVICIOS PRESTADOS POR LEVANTAMIENTO TOPOGRAFICOS | \$1,000 | \$244,815 | \$244,815 | \$244,814.52 |
| Supervision de Obras de Urbanizacion | \$1,000 | \$244,815 | \$244,815 | \$244,814.52 |
| POR LOS SERVICIOS PRESTADOS A LOS FRACCIONAMIENTOS Y CONDOMINIOS | \$5,000 | \$70,600 | \$70,600 | \$70,600.00 |
| Licencia de Derribo o Poda de Arboles | \$5,000 | \$70,600 | \$70,600 | \$70,600.00 |
| POR LOS SERVICIOS PRESTADOS EN ANUNCIOS Y FISIONOMIA URBANA | \$1,900 | \$46,506 | \$46,506 | \$46,505.54 |
| Por Servicios Prestados en Anuncios Permanentes | \$1,900 | \$44,729 | \$44,729 | \$44,728.54 |
| Por Servicios Prestados en Anuncios Temporales | \$0 | \$1,777 | \$1,777 | \$1,777.00 |
| Publicidad Sonora | \$0 | \$1,744 | \$1,744 | \$1,744.00 |
| Pendones por Unidad | \$0 | \$33 | \$33 | \$33.00 |
| POR LOS SERVICIOS FORESTALES | \$65,000 | \$0 | \$0 | \$0.00 |
| Licencia de Derribo o Poda de arboles | \$65,000 | \$0 | \$0 | \$0.00 |
| POR LOS SERVICIOS PRESTADOS A PREDIOS SIN BARDEAR Y/O NO ATENDIDOS POR SUS PROPIETARIOS | \$1,000 | \$0 | \$0 | \$0.00 |
| Acarreos de Escombros | \$1,000 | \$0 | \$0 | \$0.00 |
| POR LOS SERVICIOS PRESTADOS EN EL SISTEMA MUNICIPAL DIF | \$1,000,000 | \$660,989 | \$660,989 | \$660,988.54 |
| Consultas Medicas | \$1,000 | \$222 | \$222 | \$222.00 |
| Terapias de Rehabilitacion | \$80,000 | \$73,905 | \$73,905 | \$73,905.00 |
| Servicio de Atencion | \$1,000 | \$3,504 | \$3,504 | \$3,504.00 |
| Talleres | \$1,000 | \$5,526 | \$5,526 | \$5,526.00 |
| Aplicacion de Inyecciones | \$1,000 | \$0 | \$0 | \$0.00 |
| Platicas Prematrimoniales | \$20,000 | \$12,798 | \$12,798 | \$12,798.00 |
| Terapias relajantes | \$30,000 | \$4,100 | \$4,100 | \$4,100.00 |
| Guardería a Particulares | \$466,000 | \$220,553 | \$220,553 | \$220,552.54 |
| Lactantes y Maternal | \$200,000 | \$88,396 | \$88,396 | \$88,396.00 |
| Preescolar | \$230,000 | \$108,599 | \$108,599 | \$108,599.00 |
| Inscripciones Lactantes Maternal y Preescolar | \$36,000 | \$20,482 | \$20,482 | \$20,482.00 |
| Recargos por pago extemporaneo | \$1,000 | \$3,076 | \$3,076 | \$3,075.54 |
| Guarderías a Trabajadoras del ISSSTE | \$400,000 | \$340,381 | \$340,381 | \$340,381.00 |
| Lactantes y Maternal | \$400,000 | \$340,381 | \$340,381 | \$340,381.00 |
| POR LOS SERVICIOS PRESTADOS POR LA SEGURIDAD PUBLICA | \$5,000 | \$0 | \$0 | \$0.00 |
| Servicio de Seguridad Publica | \$5,000 | \$0 | \$0 | \$0.00 |
| POR LOS DERECHOS EN PANTEONES | \$1,500,000 | \$2,476,280 | \$2,476,280 | \$2,476,279.53 |
| Concesion de Uso de Fosa Panteon Cabecera | \$450,000 | \$1,044,337 | \$1,044,337 | \$1,044,336.50 |
| Fosa Cabecera Municipal | \$400,000 | \$1,016,379 | \$1,016,379 | \$1,016,378.50 |
| Terreno Cabecera Municipal | \$50,000 | \$27,958 | \$27,958 | \$27,958.00 |
| Concesion de Uso de Fosa en Panteon Tipo Americano | \$844,000 | \$1,287,003 | \$1,287,003 | \$1,287,003.03 |
| Concesion de Uso de Fosa en Panteones en Delegaciones | \$100,000 | \$15,841 | \$15,841 | \$15,841.00 |
| Concesion de Gaveta en Cabecera Municipal | \$5,000 | \$0 | \$0 | \$0.00 |
| Derecho de Inhumacion y Exhumacion | \$100,000 | \$128,583 | \$128,583 | \$128,583.00 |
| Autorizacion de Derechos de Traslado | \$1,000 | \$516 | \$516 | \$516.00 |
| POR LOS SERVICIOS PRESTADOS EN CASA DE MATANZA MUNICIPAL Y REGULACION SANITARIA | \$300,000 | \$269,359 | \$269,359 | \$269,359.00 |
| Servicio de Sacrificio de Animales | \$200,000 | \$190,362 | \$190,362 | \$190,362.00 |
| Derechos de Uso de Instalaciones | \$100,000 | \$78,997 | \$78,997 | \$78,997.00 |
| Por los Servicios de recoleccion, traslado y disposicion final de los residuos solidos Urbano | \$1,000 | \$0 | \$0 | \$0.00 |
| Por los Derechos prestados en Alumbrado Publico | \$5,900,000 | \$6,344,650 | \$6,344,650 | \$6,344,650.33 |

030

MUNICIPIO DE RINCÓN DE ROMOS

ANÁLISIS DE LOS INGRESOS AL 31 DICIEMBRE 2020 ANUALIZADA

| | Ley de Ingresos Estimada | Ley de Ingresos Modificada | Ingresos Devengados | Ingresos Recaudados |
|---|-----------------------------|-------------------------------|------------------------|------------------------|
| <u>Por los Servicios de los Sanitarios Públicos</u> Propiedad del Municipio | \$10,000 | \$0 | \$0 | \$0.00 |
| 44.00 OTROS DERECHOS | \$3,810,000 | \$4,481,484 | \$4,481,484 | \$4,481,484.47 |
| POR EXPEDICION INICIAL O REFRENDO DE LICENCIAS | \$2,700,000 | \$2,858,376 | \$2,868,376 | \$2,858,375.59 |
| Expedicion Inicial Licencia Reglamentada | \$150,000 | \$30,519 | \$30,519 | \$30,518.69 |
| Refrendo Anual Licencia Reglamentada | \$2,340,000 | \$2,550,869 | \$2,550,869 | \$2,550,869.40 |
| Casion de Derechos | \$70,000 | \$119,160 | \$119,160 | \$119,160.00 |
| Permiso para Evento Privado | \$45,000 | \$119,305 | \$119,305 | \$119,304.50 |
| Evento Particular en Cabecera Municipal | \$30,000 | \$69,414 | \$69,414 | \$69,414.00 |
| Evento Particular Delegaciones | \$10,000 | \$28,629 | \$28,629 | \$28,628.50 |
| Evento Particular en Comisarias | \$5,000 | \$21,262 | \$21,262 | \$21,262.00 |
| Reposicion de Licencia Comercial | \$15,000 | \$1,332 | \$1,332 | \$1,332.00 |
| Permiso para Evento Publico | \$40,000 | \$0 | \$0 | \$0.00 |
| Evento Publico en Cabecera Municipal | \$20,000 | \$0 | \$0 | \$0.00 |
| Evento Publico en Delegaciones | \$10,000 | \$0 | \$0 | \$0.00 |
| Evento Publico en Comisarias | \$10,000 | \$0 | \$0 | \$0.00 |
| Extensión de horario | \$40,000 | \$37,201 | \$37,201 | \$37,201.00 |
| POR EXPEDICION INICIAL O REFRENDO DE LICENCIA COMERCIAL | \$800,000 | \$1,154,773 | \$1,164,773 | \$1,154,773.00 |
| Expedicion Inicial Lic. Comercial | \$70,000 | \$4,188 | \$4,188 | \$4,188.00 |
| Refrendo Anual de Lic. Comercial | \$720,000 | \$1,123,067 | \$1,123,067 | \$1,123,067.00 |
| Permisos temporales de venta de bebidas alcoholicas | \$10,000 | \$27,518 | \$27,518 | \$27,518.00 |
| POR ESTACIONAMIENTOS Y PENSIONES | \$10,000 | \$18,149 | \$18,149 | \$18,149.00 |
| Por Estacionamientos y Pensiones | \$10,000 | \$232 | \$232 | \$232.00 |
| Licitaciones | \$0 | \$17,917 | \$17,917 | \$17,917.00 |
| Licitacion Publica | \$0 | \$17,917 | \$17,917 | \$17,917.00 |
| POR LOS SERVICIOS DE EXPEDICION DE CERTIFICADOS Y CERTIFICACIONES, LEGALIZACIONES, ACTAS, BASES DE LICITACION Y COPIAS DE DOCUMENTOS | \$300,000 | \$330,019 | \$330,019 | \$330,018.88 |
| Certificados o Constancias | \$80,000 | \$46,376 | \$46,376 | \$46,376.00 |
| Copias Certificadas | \$500 | \$4,372 | \$4,372 | \$4,372.00 |
| Certificado de Identidad | \$2,000 | \$8,524 | \$8,524 | \$8,524.00 |
| Expedicion de Constancias de no Antecedentes | \$1,000 | \$1,856 | \$1,856 | \$1,856.00 |
| Constancia de Residencia | \$7,000 | \$6,612 | \$6,612 | \$6,612.00 |
| Busqueda de Documentos | \$1,000 | \$1,293 | \$1,293 | \$1,293.00 |
| Certificado de No Adeudo al Municipio | \$2,000 | \$870 | \$870 | \$870.00 |
| Formato de Traslado de Dominio | \$1,000 | \$0 | \$0 | \$0.00 |
| Otros Servicios Similares | \$1,000 | \$0 | \$0 | \$0.00 |
| Copias Simples | \$3,000 | \$4,012 | \$4,012 | \$4,011.88 |
| Planos Impresos en Protter | \$1,000 | \$0 | \$0 | \$0.00 |
| Planos en CD | \$1,000 | \$0 | \$0 | \$0.00 |
| Por Reexp. de Titulo de Propiedad | \$5,000 | \$3,762 | \$3,762 | \$3,762.00 |
| Plano Municipal | \$500 | \$61 | \$61 | \$61.00 |
| Informacion Digital | \$500 | \$0 | \$0 | \$0.00 |
| Por Registro de Fierro de Herrar | \$10,000 | \$22,424 | \$22,424 | \$22,424.00 |
| Pase de Ganado | \$92,500 | \$208,422 | \$208,422 | \$208,422.00 |
| <u>Formato del Sistema SARE</u> | \$1,000 | \$0 | \$0 | \$0.00 |
| Licitacion para Obra | \$70,000 | \$0 | \$0 | \$0.00 |
| Avaluo Comercial | \$20,000 | \$21,435 | \$21,435 | \$21,435.00 |
| DERECHOS DE EJERCICIOS FISCALES ANTERIORES | \$0 | \$120,168 | \$120,168 | \$120,168.00 |
| 45.00 <u>ACCESORIOS DE DERECHOS</u> | \$250,000 | \$303,432 | \$303,432 | \$303,432.07 |
| Recargos de Licencia Reglamentada y Comercial | \$180,000 | \$281,145 | \$281,145 | \$281,144.74 |
| Recargos por Registro o Refrendo de Fierro | \$15,000 | \$6,091 | \$6,091 | \$6,090.73 |
| Recargos de Mantenimiento de Panteon | \$55,000 | \$0 | \$0 | \$0.00 |
| <u>Recargos por Concesion de Fosas en Panteon</u> | \$0 | \$16,197 | \$16,197 | \$16,196.60 |
| 49.00 <u>DERECHOS NO COMPRENDIDOS EN LA LEY DE INGRESOS VIGENTE, CAUSADOS EN EJERCICIOS FISCALES ANTERIORES PENDIENTES DE LIQUIDACION O PAGO</u> | \$200,000 | \$28,959 | \$28,959 | \$28,959.37 |
| Rezago de Licencia Comercial | \$90,000 | \$0 | \$0 | \$0.00 |
| Rezago de Fierro de Herrar | \$10,000 | \$3,395 | \$3,395 | \$3,395.00 |

031

MUNICIPIO DE RINCÓN DE ROMOS

ANÁLISIS DE LOS INGRESOS AL 31 DICIEMBRE 2020 ANUALIZADA

| | Ley de Ingresos Estimada | Ley de Ingresos Modificada | Ingresos Devengados | Ingresos Recaudados |
|---|-----------------------------|-------------------------------|------------------------|------------------------|
| Reazgo de Licencias Reglamanatadas | \$110,000 | \$25,564 | \$25,564 | \$25,564.37 |
| 51.00 PRODUCTOS | \$367,000 | \$1,675,535 | \$1,685,540 | \$1,685,639.57 |
| ARRENDAMIENTO DE BIENES MUEBLES E INMUEBLES | \$267,000 | \$646,026 | \$646,026 | \$646,026.00 |
| BIENES INMUEBLES | \$267,000 | \$645,952 | \$645,952 | \$645,952.00 |
| Pías del Mercado | \$77,000 | \$115,359 | \$115,359 | \$115,359.00 |
| Locales del Mercado | \$150,000 | \$325,163 | \$325,163 | \$325,163.00 |
| Poliforum Municipal | \$5,000 | \$4,194 | \$4,194 | \$4,194.00 |
| Arrendamiento de Auditorios | \$30,000 | \$81,516 | \$81,516 | \$81,516.00 |
| Baños del Mercado | \$0 | \$119,720 | \$119,720 | \$119,720.00 |
| arrendamiento del Liezo Charro | \$5,000 | \$0 | \$0 | \$0.00 |
| BIENES MUEBLES | \$0 | \$74 | \$74 | \$74.00 |
| Renta de Bicicletas | \$0 | \$74 | \$74 | \$74.00 |
| Rendimientos bancarios | \$100,000 | \$1,029,509 | \$1,038,514 | \$1,039,513.57 |
| Cta.1043545956 Directo Municipal 2019 | \$100,000 | \$20,544 | \$20,544 | \$20,543.66 |
| Cta. 1093804537 Participaciones 2020 | \$0 | \$38,726 | \$38,726 | \$38,726.47 |
| Cta. 1093807501 ISR Participable 2020 | \$0 | \$25,549 | \$25,549 | \$25,549.39 |
| Cta 1092330226 Fortamun 2020 | \$0 | \$102,630 | \$102,630 | \$102,630.12 |
| Cta 1091880283 D.A.P 2019-2020 | \$0 | \$115,974 | \$115,974 | \$115,973.53 |
| Cta 0592447234 Resarcitorio | \$0 | \$291 | \$291 | \$290.51 |
| Cta 1094692468 Ingresos Propios 2020 Banorte | \$0 | \$18,218 | \$18,218 | \$18,218.38 |
| Cta 1060006968 Remanentes Resarcitorio 2018 | \$0 | \$715 | \$715 | \$714.93 |
| Cta 0111214969 5 al Millar | \$0 | \$16 | \$16 | \$16.39 |
| Cta 0111793896 Rescate Esp Públicos | \$0 | \$0 | \$2 | \$2.39 |
| Cta. 0114242475 Ingresos Propios 2020 Bancomer | \$0 | \$5,455 | \$15,452 | \$15,451.76 |
| Cta. 0114242610 Resarcitorio 2020 | \$0 | \$52,865 | \$52,865 | \$52,864.53 |
| Cta. 0114189779 FISM DF 2020 | \$0 | \$641,962 | \$641,962 | \$641,961.95 |
| Cta. 7013 Cobertura Seguros | \$0 | \$313 | \$313 | \$312.83 |
| Cta.1096319201 FEIEF 2020 | \$0 | \$3,813 | \$3,813 | \$3,813.08 |
| Cta 1096319256 ISR Enajenacion de bienes Inmuebles | \$0 | \$86 | \$86 | \$85.83 |
| Cta.1105720521 FEIEF Potenciado 2020 | \$0 | \$2,095 | \$2,095 | \$2,094.95 |
| Cta.1127319244 Infraestructura Urbana 2020 | \$0 | \$196 | \$196 | \$195.99 |
| Cta. 1133037482 Convenio IEA Tachumbre | \$0 | \$62 | \$62 | \$61.88 |
| Cta. 1127319271 FORTAMUN 2021 | \$0 | \$0 | \$1 | \$1.00 |
| Cta.1127319299 FIMS 2021 | \$0 | \$0 | \$1 | \$1.00 |
| Cta.1133037530 Fondo Resarcitorio 2021 | \$0 | \$0 | \$1 | \$1.00 |
| Cta. 1133037521 Participaciones 2021 | \$0 | \$0 | \$1 | \$1.00 |
| Cta.1133037549 Ingresos Propios 2021 | \$0 | \$0 | \$1 | \$1.00 |
| 59.00 PRODUCTOS NO COMPRENDIDOS EN LA LEY DE INGRESOS VIGENTE, CAUSADOS EN EJERCICIOS FISCALES ANTERIORES PENDIENTES DE LIQUIDACION O PAGO | \$10,000 | \$87,284 | \$87,284 | \$87,284.02 |
| Recargos en Renta de bienes Inmuebles | \$10,000 | \$87,284 | \$87,284 | \$87,284.02 |
| 61.00 APROVECHAMIENTOS | \$1,600,000 | \$19,707,208 | \$19,707,208 | \$19,707,208.09 |
| 81-02 MULTAS | \$1,600,000 | \$2,478,072 | \$2,478,072 | \$2,478,072.28 |
| Multa por Incumplimiento de Obligaciones | \$0 | \$160,589 | \$160,589 | \$160,588.56 |
| Multa por Registro Extemporaneo 5% Valor Catastral | \$50,000 | \$150,644 | \$150,644 | \$150,643.98 |
| Infracciones Viales | \$1,000,000 | \$1,560,119 | \$1,560,119 | \$1,560,118.94 |
| Infraccion por alcoholimetro | \$50,000 | \$0 | \$0 | \$0.00 |
| Multas Impuestas por Seguridad Publica | \$300,000 | \$448,683 | \$448,683 | \$448,683.00 |
| Multas por Daños en Via Publica | \$5,000 | \$27,200 | \$27,200 | \$27,200.00 |
| Servicio de Grua y Pansion | \$195,000 | \$112,012 | \$112,012 | \$112,012.00 |
| Multas por Infracción al Reglamento de Bebidas Alcoholicas | \$0 | \$18,825 | \$18,825 | \$18,825.80 |
| 61-03 INDEMNIZACIONES | \$0 | \$436,347 | \$436,347 | \$436,346.88 |
| Indemnizaciones por Sinestros B. Muebles y Otros | \$0 | \$436,347 | \$436,347 | \$436,346.88 |
| 81-09 OTROS APROVECHAMIENTOS | \$0 | \$16,792,789 | \$16,792,789 | \$16,792,788.93 |
| OTROS APROVECHAMIENTOS | \$0 | \$5,679 | \$5,679 | \$5,678.52 |
| REMANENTES | \$0 | \$16,787,110 | \$16,787,110 | \$16,787,110.41 |
| REMANENTE DAP 2019 | \$0 | \$8,374,032 | \$6,374,032 | \$6,374,032.32 |

[Handwritten signature]

[Handwritten signature]

032

MUNICIPIO DE RINCÓN DE ROMOS

ANÁLISIS DE LOS INGRESOS AL 31 DICIEMBRE 2020
ANUALIZADA

| | Ley de Ingresos Estimada | Ley de Ingresos Modificada | Ingresos Devengados | Ingresos Recaudados |
|--|-----------------------------|-------------------------------|------------------------|------------------------|
| REMANENTE 5 AL MILLAR 2019 | \$0 | \$166,051 | \$166,051 | \$166,051.47 |
| REMANENTE DIRECTO MPAL 2019 | \$0 | \$9,757,039 | \$9,757,039 | \$9,757,039.30 |
| REMANENTE FONDO RESARCITORIO 2018 | \$0 | \$375,782 | \$375,782 | \$375,782.35 |
| REMANENTE FONDO RESARCITORIO 2019 | \$0 | \$114,205 | \$114,205 | \$114,204.97 |
| 63.00 ACCESORIOS DE APROVECHAMIENTOS | \$0 | \$21,311 | \$21,311 | \$21,310.71 |
| Recargos por Convenio Artículo 13 de la LIMRR | \$0 | \$21,311 | \$21,311 | \$21,310.71 |
| 89.00 APROVECHAMIENTOS NO COMPRENDIDOS EN LA LEY DE INGRESOS VIGENTE, CAUSADOS EN EJERCICIOS FISCALES ANTERIORES PENDIENTES DE LIQUIDACIÓN O PAGO | \$800,000 | \$0 | \$0 | \$0.00 |
| <u>Aprovechamientos No Comprendidos en la Ley Vigente, Causados en Ejercicios Fiscales Anteriores</u> | \$800,000 | \$0 | \$0 | \$0.00 |
| 81.00 PARTICIPACIONES | \$103,650,000 | \$116,681,164 | \$116,681,164 | \$116,681,164.35 |
| Fondo General de Participaciones | \$62,478,000 | \$58,047,195 | \$58,047,195 | \$58,047,195.00 |
| Fondo de Fomento Municipal | \$23,833,000 | \$24,733,679 | \$24,733,679 | \$24,733,679.00 |
| Impuesto Especial Sobre Producción y Servicios | \$2,128,000 | \$2,239,324 | \$2,239,324 | \$2,239,324.00 |
| Impuesto sobre Automóviles Nuevos | \$0 | \$1,395,469 | \$1,395,469 | \$1,395,469.00 |
| Fondo de Fiscalización | \$3,344,000 | \$3,123,475 | \$3,123,475 | \$3,123,475.00 |
| Impuesto al Diesel y Gasolina | \$2,170,000 | \$2,130,454 | \$2,130,454 | \$2,130,454.35 |
| FEIEF 2020 | \$0 | \$3,355,839 | \$3,355,839 | \$3,355,839.00 |
| Apoyos Extraordinarios | \$0 | \$10,000,000 | \$10,000,000 | \$10,000,000.00 |
| Impuesto Sobre la Renta Participable | \$9,897,000 | \$7,551,387 | \$7,551,387 | \$7,551,387.00 |
| FEIEF Potenciado 2020 | \$0 | \$4,104,342 | \$4,104,342 | \$4,104,342.00 |
| 82.00 APORTACIONES | \$65,512,000 | \$78,057,958 | \$77,841,895 | \$77,841,895 |
| Fondo de Aportaciones para la Infraestructura Social Municipal (FISM) | \$27,791,000 | \$40,266,316 | \$40,191,455 | \$40,191,455 |
| Fondo de Aportaciones para el Fortalecimiento de los Municipios y de las Demarcaciones Territoriales del DF (FORTAMUN) | \$37,721,000 | \$37,791,642 | \$37,650,440 | \$37,650,440 |
| 83 CONVENIOS | \$0 | \$3,214,774 | \$3,214,774 | \$3,214,774 |
| Convenio de Colaboración IEA Municipio | \$0 | \$345,000 | \$345,000 | \$345,000 |
| Convenio Colaboración IEA (Tchumbre) | \$0 | \$1,069,775 | \$1,069,775 | \$1,069,775 |
| Convenio IEA Infraestructura Educativa | \$0 | \$1,800,000 | \$1,800,000 | \$1,800,000 |
| 84.00 INCENTIVOS DERIVADOS DE LA COLABORACIÓN FISCAL | \$5,845,000 | \$4,968,340 | \$4,968,340 | \$4,968,340 |
| Impuesto Sobre Tenencia o Uso de Vehículos Estatal | \$62,000 | \$22,968 | \$22,968 | \$22,968 |
| Fondo de Compensación del Impuesto Sobre Automóviles Nuevos | \$1,412,000 | \$291,840 | \$291,840 | \$291,840 |
| Fondo Especial Para el Fortalecimiento de las Haciendas Municipales Estatales | \$58,000 | \$35,958 | \$35,958 | \$35,958 |
| Fondo Resarcitorio | \$3,308,000 | \$3,799,012 | \$3,799,012 | \$3,799,012 |
| Impuesto Sobre la Venta Final de Bebidas con Contenido Alcohólico | \$181,000 | \$185,499 | \$185,499 | \$185,499 |
| Fondo de Compensación del Impuesto Sobre Automóviles Nuevos | \$324,000 | \$0 | \$0 | \$0 |
| ISR Enajenación de Bienes Inmuebles | \$0 | \$628,404 | \$628,404 | \$628,404 |
| Impuesto sobre Tenencia o Uso de Vehículos Federal | \$0 | \$1,824 | \$1,824 | \$1,824 |
| Fondo Especial Para el Fortalecimiento de las Haciendas Municipales Federales | \$0 | \$2,835 | \$2,835 | \$2,835 |
| Total | \$203,863,900 | \$256,824,660 | \$256,618,601 | \$256,618,601 |

Handwritten signature/initials

Handwritten signatures

Handwritten signature

Handwritten signature

Handwritten signature

033



MUNICIPIO DE RINCÓN DE ROMOS
 NOTAS A LOS ESTADOS FINANCIEROS AL 31 DICIEMBRE 2020
 ANUALIZADA
 c) NOTAS DE GESTIÓN ADMINISTRATIVA

11. Información sobre la Deuda y el Reporte Analítico de la Deuda

Estado Analítico de la Deuda y Otros Pasivos
 Del 01 de Enero al 31 Diciembre del 2020

| Denominación de las Deudas | Moneda de Contratación | Institución o País Acreedor | Saldo Inicial del Periodo | Saldo Final del Periodo |
|--|------------------------|-----------------------------|---------------------------|-------------------------|
| DEUDA PÚBLICA | | | | |
| Corto Plazo | | | | |
| Deuda Interna | | | | |
| Instituciones de Crédito | Peso | México | 0 | 0 |
| Títulos y Valores | Peso | México | 0 | 0 |
| Arrendamientos Financieros | Peso | México | 0 | 0 |
| Deuda Externa | | | | |
| Organismos Financieros Internacionales | Peso | México | 0 | 0 |
| Deuda Bilateral | Peso | México | 0 | 0 |
| Títulos y Valores | Peso | México | 0 | 0 |
| Arrendamientos Financieros | Peso | México | 0 | 0 |
| Subtotal a Corto Plazo | | | 0 | 0 |
| Largo Plazo | | | | |
| Deuda Interna | | | | |
| Instituciones de Crédito | Peso | México | 0 | 0 |
| Títulos y Valores | Peso | México | 0 | 0 |
| Arrendamientos Financieros | Peso | México | 0 | 0 |
| Deuda Externa | | | | |
| Organismos Financieros Internacionales | Peso | México | 0 | 0 |
| Deuda Bilateral | Peso | México | 0 | 0 |
| Títulos y Valores | Peso | México | 0 | 0 |
| Arrendamientos Financieros | Peso | México | 0 | 0 |
| Subtotal a Largo Plazo | | | 0 | 0 |
| Otros Pasivos | Peso | México | 49,999,795 | 88,817,701 |
| Total Deuda y Otros Pasivos | | | 49,999,795 | 88,817,701 |

12. Calificaciones otorgadas

A la fecha de las presentes notas, el Municipio de Rincón de Romos no ha realizado alguna transacción que esté sujeta a una calificación crediticia.

13. Proceso de Mejora

Se informará de:

- a) Principales Políticas de control interno: En el área de Contraloría se tienen avances de las políticas de Control Interno basado en el modelo (COSO), así como los siguientes: Lineamiento del fono de Gestión Social, Manual para el Manejo de fondos revolventes, Reglas de carácter para la aplicación de Subsidios, Norma para el Manejo y Control de los Viáticos o Gastos de Viaje.
- b) Medidas de desempeño financiero, metas y alcance: El Municipio de Rincón de Romos tiene como meta y alcance la aplicación del Ejercicio del presupuesto con eficacia y eficiencia.

14. Información por Segmentos

En referencia a este apartado el Municipio de Rincón de Romos, hace mención que no considera necesario revelar la información financiera de manera segmentada debido a la diversidad de actividades y operaciones que se realizan.

15. Eventos Posteriores al Cierre

El Municipio de Rincón de Romos, no ha registrado Eventos Posteriores al Cierre del Diciembre 2020.

16. Partes Relacionadas

No existen partes relacionadas que pudieran ejercer influencia significativa sobre la toma de decisiones financieras y operativas.

17. Responsabilidad Sobre la Presentación Razonable de la Información Contable

El Municipio de Rincón de Romos, presenta su Información Contable firmada en cada página de la misma e incluye al final la siguiente leyenda: "Bajo protesta de decir verdad declaramos que los Estados Financieros y sus notas, son razonablemente correctos y son responsabilidad del emisor". Lo anterior, no será aplicable para la información contable consolidada.

034

II. INFORMACIÓN PRESUPUESTAL

[Handwritten mark]

[Handwritten mark]

[Handwritten mark]

[Handwritten mark]

[Handwritten mark]

[Handwritten mark]

[Handwritten mark]

[Handwritten mark]
035

1) Estado Analítico de Ingresos

[Handwritten signature]

[Handwritten signature]

[Handwritten signature]

[Handwritten signature]

[Handwritten signature]

036



Cuenta Pública 2022
Ministerio de Finanzas y Administración
Estado Veracruz de Ignacio de la Llave
Del 1 de Enero al 31 de Diciembre de 2022
ANULADA

| Rubro de Ingresos | Estimado | | Ingresos | | Diferencia | |
|---|--------------------|-------------------|--------------------|--------------------|-----------------------------|-------------------|
| | (1) | (2) | (3) | (4) | (5) | (6) |
| Impuestos | 10,840,000 | 2,627,647 | 13,467,647 | 13,467,647 | 2,627,647 | 2,627,647 |
| Cuentas y Aportaciones de Seguridad Social | 0 | 0 | 0 | 0 | 0 | 0 |
| Contribuciones de Mejoras | 30,000 | -30,000 | 0 | 0 | -30,000 | -30,000 |
| Derechos | 15,229,900 | 3,713,530 | 18,943,430 | 18,943,430 | 3,713,530 | 3,713,530 |
| Productos | 377,000 | 1,385,819 | 1,762,819 | 1,772,824 | 1,385,824 | 1,385,824 |
| Aprocheamientos | 2,400,000 | 17,328,519 | 19,728,519 | 19,728,519 | 17,328,519 | 17,328,519 |
| Ingresos por Venta de Bienes, Prestación de Servicios y Otros Ingresos | 0 | 0 | 0 | 0 | 0 | 0 |
| Participaciones, Aportaciones, Convenios, Incentivos Derivados de la Colaboración Fiscal y Fondos Distintos de Aportaciones | 175,007,000 | 27,815,237 | 202,822,237 | 202,706,173 | 202,706,173 | 27,699,173 |
| Transferencias, Asignaciones, Subsidios y Subvenciones, y Pensiones y Jubilaciones | 0 | 0 | 0 | 0 | 0 | 0 |
| Ingresos Derivados de Financiamientos | 0 | 0 | 0 | 0 | 0 | 0 |
| Total | 203,883,900 | 52,840,760 | 256,824,660 | 256,618,601 | Ingresos excedentes¹ | 52,734,701 |

| Estado Municipal de Ingresos por Rubros de Ejecutividad | Estimado | | Ingresos Municipales | | Diferencia | |
|--|--------------------|-------------------|----------------------|--------------------|----------------------------|-------------------|
| | (1) | (2) | (3) | (4) | (5) | (6) |
| Ingresos del Poder Ejecutivo Federal o Estatal y de los Municipios | 10,840,000 | 2,627,647 | 13,467,647 | 13,467,647 | 2,627,647 | 2,627,647 |
| Impuestos | 0 | 0 | 0 | 0 | 0 | 0 |
| Cuentas y Aportaciones de Seguridad Social | 0 | 0 | 0 | 0 | 0 | 0 |
| Contribuciones de Mejoras | 30,000 | -30,000 | 0 | 0 | -30,000 | -30,000 |
| Derechos | 15,229,900 | 3,713,530 | 18,943,430 | 18,943,430 | 3,713,530 | 3,713,530 |
| Productos | 377,000 | 1,385,819 | 1,762,819 | 1,772,824 | 1,385,824 | 1,385,824 |
| Aprocheamientos | 2,400,000 | 17,328,519 | 19,728,519 | 19,728,519 | 17,328,519 | 17,328,519 |
| Incentivos, Aportaciones, Convenios, Incentivos Derivados de la Colaboración Fiscal y Fondos Distintos de Aportaciones, Transferencias, Asignaciones, Subsidios y Subvenciones, y Pensiones y Jubilaciones | 175,007,000 | 27,815,237 | 202,822,237 | 202,706,173 | 202,706,173 | 27,699,173 |
| Ingresos de los Entes Públicos de los Poderes Legislativo y Judicial, de los Organismos Autónomos y del Sector Parastatal o Paramunicipal, así como de las Empresas Productivas del Estado | 0 | 0 | 0 | 0 | 0 | 0 |
| Cuentas y Aportaciones de Seguridad Social | 0 | 0 | 0 | 0 | 0 | 0 |
| Productos | 0 | 0 | 0 | 0 | 0 | 0 |
| Ingresos por Venta de Bienes, Prestación de Servicios y Otros Ingresos | 0 | 0 | 0 | 0 | 0 | 0 |
| Transferencias, Asignaciones, Subsidios y Subvenciones, y Pensiones y Jubilaciones | 0 | 0 | 0 | 0 | 0 | 0 |
| Ingresos derivados de financiamiento | 0 | 0 | 0 | 0 | 0 | 0 |
| Ingresos Derivados de Financiamientos | 0 | 0 | 0 | 0 | 0 | 0 |
| Total | 203,883,900 | 52,840,760 | 256,824,660 | 256,618,601 | Ingresos excedentes | 52,734,701 |

[Handwritten signature]

[Handwritten signature]

[Handwritten signature]

[Handwritten signature]
037

[Handwritten signature]

[Handwritten signature]

[Handwritten signature]

[Handwritten mark]

2) Estado Analítico del Ejercicio del Presupuesto de Egresos

Administrativa

[Handwritten signature]

[Handwritten signature]

[Handwritten signature]

[Handwritten signature]

[Handwritten signature]

[Handwritten signature]

[Handwritten signature]
038



Cuentas Públicas 2010
 Municipios del Estado de Hidalgo
 Estado Analítico del Estado de Hidalgo
 Ciudad de México, 15 de Septiembre de 2010
 ANEXADA

| Categoría | Presupuesto | Actualización (Reservaciones) | Errores | Devoluciones | Subtotal |
|--|--------------|-------------------------------|--------------|--------------|--------------|
| PRESIDENCIA | \$20,003,000 | -\$854,881 | \$19,148,119 | \$19,148,119 | \$19,148,119 |
| SECRETARIA PARTICULAR | \$19,480,000 | -\$1,154,677 | \$18,325,323 | \$18,325,323 | \$18,325,323 |
| COORDINACION DE ASESORES | \$223,000 | \$299,796 | \$622,796 | \$622,796 | \$622,796 |
| COORDINACION DE PROYECTOS ESPECIALES | \$1,308,000 | \$1,054,412 | \$1,411,412 | \$1,411,412 | \$1,411,412 |
| DEPARTAMENTO DE PROYECTOS | \$970,000 | \$308,098 | \$1,278,098 | \$1,278,098 | \$1,278,098 |
| COORDINACION DE COMUNICACION SOCIAL Y RELACIONES PUBLICAS | \$197,000 | -\$102,444 | \$94,556 | \$94,556 | \$94,556 |
| COORDINACION DE COMUNICACION SOCIAL Y RELACIONES PUBLICAS | \$139,000 | -\$100,242 | \$38,758 | \$38,758 | \$38,758 |
| DEPARTAMENTO DE INFORMACION Y PRENSA | \$1,349,000 | \$402,665 | \$1,751,665 | \$1,751,665 | \$1,751,665 |
| DEPARTAMENTO DE SINTESIS Y ANALISIS | \$576,000 | -\$63,054 | \$512,946 | \$512,946 | \$512,946 |
| DEPARTAMENTO DE FOTOGRAFIA Y VIDEO | \$5,139 | \$5,139 | \$10,278 | \$10,278 | \$10,278 |
| DEPARTAMENTO DE DISEÑO E IMAGEN | \$128,000 | \$113,086 | \$241,086 | \$241,086 | \$241,086 |
| DEPARTAMENTO DE RELACIONES PUBLICAS | \$149,000 | \$99,472 | \$248,472 | \$248,472 | \$248,472 |
| DIRECCION DE DESARROLLO INTEGRAL DE LA FAMILIA | \$127,000 | \$95,066 | \$222,066 | \$222,066 | \$222,066 |
| DIRECCION DE DESARROLLO INTEGRAL DE LA FAMILIA | \$139,000 | -\$27,044 | \$111,956 | \$111,956 | \$111,956 |
| DEPARTAMENTO DE PROGRAMAS GUBERNAMENTALES | \$6,120,000 | \$2,954 | \$6,122,954 | \$6,122,954 | \$6,122,954 |
| DEPARTAMENTO DE PSICOLOGIA | \$2,543,000 | \$261,618 | \$2,804,618 | \$2,804,618 | \$2,804,618 |
| DEPARTAMENTO DE TRABAJADORA SOCIAL | \$256,000 | -\$175,441 | \$80,559 | \$80,559 | \$80,559 |
| DEPARTAMENTO DE PROTECCION A LA FAMILIA Y DEFENSA DEL MENOR | \$266,000 | -\$254,770 | \$11,230 | \$11,230 | \$11,230 |
| COORDINADORA DE GRUPOS DE LA TERCERA EDAD | \$266,000 | -\$80,713 | \$185,287 | \$185,287 | \$185,287 |
| INSTANCIA INFANTIL | \$777,000 | -\$57,369 | \$719,631 | \$719,631 | \$719,631 |
| DIRECCION DE CONTRALORIA MUNICIPAL | \$1,768,000 | \$560,043 | \$2,328,043 | \$2,328,043 | \$2,328,043 |
| SUBCONTRALOR | \$505,000 | \$2,647,000 | \$2,652,000 | \$2,652,000 | \$2,652,000 |
| DEPARTAMENTO DE TRANSPARENCIA | \$258,000 | \$99,380 | \$357,380 | \$357,380 | \$357,380 |
| DEPARTAMENTO DE AUDITORIAS | \$259,000 | -\$110,167 | \$148,833 | \$148,833 | \$148,833 |
| DELEGACIONES MUNICIPALES | \$4,358,000 | \$2,834 | \$4,360,834 | \$4,360,834 | \$4,360,834 |
| DELEGACION MUNICIPAL DE PABELLON DE HIDALGO | \$1,640,500 | -\$3,845,002 | -\$2,204,502 | -\$2,204,502 | -\$2,204,502 |
| DELEGACION MUNICIPAL DE PABLO ESCALERAS | \$557,500 | \$495,989 | \$1,053,489 | \$1,053,489 | \$1,053,489 |
| DELEGACION MUNICIPAL DE SAN JACINTO | \$545,000 | \$31,303 | \$576,303 | \$576,303 | \$576,303 |
| SECRETARIA DEL H. AYUNTAMIENTO Y DIRECCION GENERAL DE GOBIERNO | \$10,591,709 | \$9,237,787 | \$19,829,496 | \$19,829,496 | \$19,829,496 |
| SUBDIRECCION GENERAL DE GOBIERNO | \$7,849,600 | \$7,767,748 | \$15,617,348 | \$15,617,348 | \$15,617,348 |
| DEPARTAMENTO DE REGLAMENTOS Y LICENCIAS | \$441,100 | -\$145,867 | \$295,233 | \$295,233 | \$295,233 |
| DELEGADOS Y COMISARIOS | \$699,000 | \$275,449 | \$974,449 | \$974,449 | \$974,449 |
| DEPARTAMENTO DEL ARCHIVO GENERAL | \$265,000 | \$326,719 | \$591,719 | \$591,719 | \$591,719 |
| DEPARTAMENTO DE CONTROL PATRIMONIAL | \$696,250 | \$472,643 | \$1,168,893 | \$1,168,893 | \$1,168,893 |
| JUNTA DE RECLUTAMIENTO | \$241,250 | -\$128,075 | \$113,175 | \$113,175 | \$113,175 |
| DIRECCION JURIDICA SRIA AYUNTAMIENTO | \$250,000 | -\$250,000 | \$0 | \$0 | \$0 |
| TESORERIA MUNICIPAL | \$0 | \$1,147,201 | \$1,147,201 | \$1,147,201 | \$1,147,201 |
| CONTADOR GENERAL | \$1,431,000 | \$1,350,147 | \$2,781,147 | \$2,781,147 | \$2,781,147 |
| DEPARTAMENTO CONTABLE DE EGRESOS | \$272,500 | -\$16,552 | \$255,948 | \$255,948 | \$255,948 |
| DEPARTAMENTO CONTABLE DE INGRESOS | \$795,000 | \$99,129 | \$894,129 | \$894,129 | \$894,129 |
| DEPARTAMENTO DE CATASTRO | \$329,500 | \$347,437 | \$676,937 | \$676,937 | \$676,937 |
| DIRECCION DE PLANEACION Y DESARROLLO URBANO | \$3,969,000 | \$3,293,500 | \$7,262,500 | \$7,262,500 | \$7,262,500 |
| DIRECCION DE PLANEACION Y DESARROLLO URBANO | \$3,969,500 | -\$980,877 | \$2,988,623 | \$2,988,623 | \$2,988,623 |
| | \$3,991,500 | \$805,902 | \$4,797,402 | \$4,797,402 | \$4,797,402 |

039



Comuna de Bío Bío
Municipalidad de Bío Bío
Estado Anual de Ejecución del Presupuesto de Ejercicios
Clasificación Administrativa
Del Año 2011
Nº 11.000.000

| Concepto | Comisión | Ambigüedad (Reducción) | Exceso | Deficit | Total |
|---|--------------|------------------------|--------------|--------------|-------|
| COMITE DE PLANEACION MUNICIPAL | \$257,000 | -\$257,000 | \$2,724 | \$2,724 | \$0 |
| SUBDIRECCION DE PLANEACION Y PROGRAMACION | \$257,000 | \$215,034 | \$472,034 | \$472,034 | \$0 |
| DEPARTAMENTO DE INFORMACION Y PROYECTOS | \$257,000 | -\$247,329 | \$9,671 | \$9,671 | \$0 |
| DEPARTAMENTO DE PLANES Y PROGRAMAS | \$257,000 | -\$108,310 | \$148,690 | \$148,690 | \$0 |
| DEPARTAMENTO DE REGULARIZACION Y ORDENAMIENTO | \$257,000 | -\$130,407 | \$68,593 | \$68,593 | \$0 |
| SUBDIRECCION JURIDICO PLANEACION | \$340,000 | -\$243,530 | \$56,470 | \$56,470 | \$0 |
| SUBDIRECCION DE DESARROLLO URBANO | \$319,000 | \$44,428 | \$363,428 | \$363,428 | \$0 |
| DEPARTAMENTO DE CONTROL URBANO | \$319,000 | -\$50,705 | \$228,295 | \$228,295 | \$0 |
| DEPARTAMENTO DE ATENCION Y GESTION URBANA | \$311,000 | -\$102,686 | \$8,335 | \$8,335 | \$0 |
| DEPARTAMENTO DE FRACCIONAMIENTOS | \$269,000 | -\$207,490 | \$1,510 | \$1,510 | \$0 |
| DEPARTAMENTO DE PERITOS | \$319,000 | -\$301,450 | \$17,570 | \$17,570 | \$0 |
| DIRECCION DE OBRAS PUBLICAS MUNICIPALES | \$36,097,500 | \$18,859,257 | \$54,956,757 | \$54,956,757 | \$0 |
| SUBDIRECCION DE OBRAS PUBLICAS MUNICIPALES | \$33,062,500 | \$15,466,932 | \$48,529,432 | \$48,529,432 | \$0 |
| SUBDIRECCION DE OBRAS PUBLICAS | \$641,000 | -\$504,142 | \$136,858 | \$136,858 | \$0 |
| COMITE DE LICITACIONES | \$313,000 | \$287,475 | \$600,475 | \$600,475 | \$0 |
| DEPARTAMENTO DE PROYECTOS | \$385,000 | \$1,334,089 | \$1,699,089 | \$1,699,089 | \$0 |
| DEPARTAMENTO DE CONSERVACION Y MANTENIMIENTO | \$387,000 | \$642,106 | \$1,029,106 | \$1,029,106 | \$0 |
| DEPARTAMENTO DE CONSTRUCCION Y SUPERVISION | \$1,018,515 | \$1,818,515 | \$2,834,515 | \$2,834,515 | \$0 |
| DEPARTAMENTO DE ANALISIS Y COSTOS UNITARIOS | \$313,000 | -\$185,718 | \$127,282 | \$127,282 | \$0 |
| DIRECCION DE ADMINISTRACION | \$22,374,000 | \$16,114,660 | \$38,488,660 | \$38,488,660 | \$0 |
| DIRECCION DE ADMINISTRACION | \$3,286,000 | \$221,356 | \$3,507,356 | \$3,507,356 | \$0 |
| DEPARTAMENTO DE RECURSOS HUMANOS | \$16,612,000 | \$12,516,368 | \$29,130,368 | \$29,130,368 | \$0 |
| DEPARTAMENTO DE INFORMATICA | \$630,000 | -\$247,032 | \$682,968 | \$682,968 | \$0 |
| DEPARTAMENTO DE RECURSOS MATERIALES | \$1,245,000 | \$2,705,656 | \$3,950,656 | \$3,950,656 | \$0 |
| DEPARTAMENTO DE SERVICIOS GENERALES DE INTENDENCIA | \$401,000 | \$916,312 | \$1,317,312 | \$1,317,312 | \$0 |
| DIRECCION DE DESARROLLO SOCIAL Y CONCERTACION | \$2,239,000 | \$2,200,326 | \$4,439,326 | \$4,439,326 | \$0 |
| DIRECCION DE DESARROLLO SOCIAL Y CONCERTACION | \$1,002,000 | \$667,626 | \$1,669,626 | \$1,669,626 | \$0 |
| SUBDIRECCION DE DESARROLLO SOCIAL | \$379,000 | \$297,152 | \$676,152 | \$676,152 | \$0 |
| DEPARTAMENTO DE PROGRAMAS SOCIALES | \$684,000 | \$626,930 | \$1,090,930 | \$1,090,930 | \$0 |
| DEPARTAMENTO DE PROMOCION Y CONCERTACION SOCIAL | \$394,000 | \$308,618 | \$702,618 | \$702,618 | \$0 |
| DIRECCION DE DESARROLLO AGROPECUARIO | \$2,621,000 | -\$755,993 | \$1,865,007 | \$1,865,007 | \$0 |
| DIRECCION DE DESARROLLO AGROPECUARIO | \$629,000 | \$506,757 | \$635,757 | \$635,757 | \$0 |
| SUBDIRECCION DE DESARROLLO AGROPECUARIO | \$384,000 | -\$263,420 | \$100,580 | \$100,580 | \$0 |
| DEPARTAMENTO DE DESARROLLO RURAL | \$1,464,000 | -\$782,861 | \$681,139 | \$681,139 | \$0 |
| DEPARTAMENTO DE FOMENTO AGROPECUARIO | \$364,000 | \$83,531 | \$447,531 | \$447,531 | \$0 |
| DIRECCION DE SERVICIOS PUBLICOS MUNICIPALES | \$35,410,000 | \$8,216,847 | \$43,626,847 | \$43,626,847 | \$0 |
| DIRECCION DE SERVICIOS PUBLICOS MUNICIPALES | \$1,684,300 | \$2,584,060 | \$4,268,360 | \$4,268,360 | \$0 |
| SUBDIRECCION DE SERVICIOS PUBLICOS MUNICIPALES | \$2,831,500 | \$493,676 | \$3,325,176 | \$3,325,176 | \$0 |
| DEPARTAMENTO DE ASEO PUBLICO | \$6,343,000 | \$2,506,501 | \$8,849,501 | \$8,849,501 | \$0 |
| DEPARTAMENTO DE ALUMBRADO PUBLICO | \$20,230,000 | \$1,988,281 | \$22,198,281 | \$22,198,281 | \$0 |
| DEPARTAMENTO DE PARQUES Y JARDINES | \$2,486,100 | \$1,056,382 | \$3,542,482 | \$3,542,482 | \$0 |
| DEPARTAMENTO DE CAZA Y MATANZA | \$1,050,500 | -\$687,552 | \$362,948 | \$362,948 | \$0 |
| DEPARTAMENTO DE PANTEONES | \$784,600 | \$259,869 | \$1,044,469 | \$1,044,469 | \$0 |
| DIRECCION DE ECOLOGIA Y PROTECCION DEL MEDIO AMBIENTE | \$1,667,600 | -\$84,365 | \$1,573,215 | \$1,573,215 | \$0 |
| DIRECCION DE ECOLOGIA Y PROTECCION DEL MEDIO AMBIENTE | \$328,000 | \$161,266 | \$489,266 | \$489,266 | \$0 |
| SUBDIRECCION DE ECOLOGIA | \$260,500 | \$73,530 | \$334,030 | \$334,030 | \$0 |
| DEPARTAMENTO DE INSPECCION Y VIGILANCIA | \$248,500 | -\$106,614 | \$141,886 | \$141,886 | \$0 |
| DEPARTAMENTO DE IMPACTO AMBIENTAL | \$275,500 | \$11,845 | \$287,345 | \$287,345 | \$0 |
| DEPARTAMENTO DE EDUCACION AMBIENTAL | \$278,500 | \$35,670 | \$314,170 | \$314,170 | \$0 |
| DEPARTAMENTO DE PROYECTOS ESPECIALES | \$266,600 | -\$160,001 | \$96,600 | \$96,600 | \$0 |
| DIRECCION DE EDUCACION, ACCION CIVICA, CULTURA Y DEPORTES | \$5,845,500 | \$2,199,688 | \$7,845,188 | \$7,845,188 | \$0 |
| DIRECCION DE EDUCACION, ACCION CIVICA, CULTURA Y DEPORTES | \$1,387,553 | \$1,387,553 | \$2,534,553 | \$2,534,553 | \$0 |

[Handwritten signature]

[Handwritten signature]

[Handwritten signature]

[Handwritten signature]

[Handwritten signature]

OAO

Ciudad Pablon 2020
 Municipio de Nuevos Remedios
 Estado Anulido de Elecciones del Poder Judicial de la Jurisdicción
 Tribunal Electoral Administrativo
 del 1 de Enero al 31 de Diciembre de 2020
ANULADA



[Handwritten signature]

| Concepto | Aprobado | Impugnado y (reintegrados) | Exceso Modificado | Devolución | Pagos | Saldo |
|---|---------------|----------------------------|-------------------|---------------|---------------|-----------|
| SUBDIRECCION DE EDUCACION | \$716,500 | \$12,312 | \$728,812 | \$728,812 | \$728,812 | \$0 |
| DEPARTAMENTO DE ACCION CIVIL | \$1,171,000 | -\$437,952 | \$733,049 | \$733,049 | \$733,049 | \$0 |
| DEPARTAMENTO DE PROMOCION CULTURAL | \$881,000 | \$336,273 | \$1,217,273 | \$1,217,273 | \$1,217,273 | \$0 |
| DEPARTAMENTO DE ACTIVIDADES DEPORTIVAS | \$1,730,000 | \$901,501 | \$2,631,501 | \$2,631,501 | \$2,631,501 | \$0 |
| DIRECCION DE REGULACION SANITARIA | \$1,460,300 | \$810,222 | \$2,270,522 | \$2,270,522 | \$2,270,522 | \$0 |
| DEPARTAMENTO DE REGULACION SANITARIA | \$628,300 | \$682,052 | \$1,080,352 | \$1,080,352 | \$1,080,352 | \$0 |
| DEPARTAMENTO DE CONTROL SANITARIO | \$303,000 | \$565,714 | \$868,714 | \$868,714 | \$868,714 | \$0 |
| DEPARTAMENTO DE COMENTO SANITARIO | \$346,000 | -\$94,642 | \$251,358 | \$251,358 | \$251,358 | \$0 |
| DEPARTAMENTO ADMINISTRATIVO | \$283,000 | -\$212,982 | \$70,098 | \$70,098 | \$70,098 | \$0 |
| DIRECCION DE DESARROLLO ECONOMICO Y TURISMO | \$3,420,000 | -\$314,131 | \$3,105,869 | \$3,105,869 | \$3,105,869 | \$0 |
| DIRECCION DE DESARROLLO ECONOMICO Y TURISMO | \$1,387,500 | -\$35,763 | \$1,351,737 | \$1,351,737 | \$1,351,737 | \$0 |
| DEPARTAMENTO DE DESARROLLO EMPRESARIAL | \$289,500 | \$21,482 | \$310,982 | \$310,982 | \$310,982 | \$0 |
| DEPARTAMENTO DE TURISMO | \$290,500 | \$81,882 | \$372,382 | \$372,382 | \$372,382 | \$0 |
| DEPARTAMENTO DE INDUSTRIA Y COMERCIO | \$280,300 | -\$171,654 | \$118,646 | \$118,646 | \$118,646 | \$0 |
| VENTANILLA UNICA DE GESTION EMPRESARIAL | \$290,500 | -\$94,348 | \$206,152 | \$206,152 | \$206,152 | \$0 |
| SUBDIRECCION DE FONDO PRODUCTIVO MUNICIPAL | \$290,500 | \$347,024 | \$73,476 | \$73,476 | \$73,476 | \$0 |
| DEPARTAMENTO DE PROMOCION Y CREDITO | \$290,500 | \$233,564 | \$524,064 | \$524,064 | \$524,064 | \$0 |
| DEPARTAMENTO DE COBRANZA Y SEGUIMIENTO | \$290,500 | -\$142,320 | \$148,230 | \$148,230 | \$148,230 | \$0 |
| DIRECCION DE SEGURIDAD PUBLICA | \$37,721,000 | -\$1,293,008 | \$36,427,992 | \$36,427,992 | \$36,427,992 | \$0 |
| DIRECCION DE SEGURIDAD PUBLICA | \$37,721,000 | -\$4,726,115 | \$32,994,885 | \$32,994,885 | \$32,994,885 | \$0 |
| DEPARTAMENTO DE PROTECCION CIVIL | \$0 | \$1,589,318 | \$1,589,318 | \$1,589,318 | \$1,589,318 | \$0 |
| DEPARTAMENTO DE PARAMEDICOS | \$460,000 | \$1,843,789 | \$1,843,789 | \$1,843,789 | \$1,843,789 | \$0 |
| INSTANCIA DE LA MUJER | \$460,000 | \$193,992 | \$653,992 | \$653,992 | \$653,992 | \$0 |
| INSTANCIA DE LA MUJER | \$460,000 | \$193,992 | \$653,992 | \$653,992 | \$653,992 | \$0 |
| INSTANCIA DE LA JUVENTUD | \$627,300 | \$117,476 | \$744,776 | \$744,776 | \$744,776 | \$0 |
| INSTANCIA DE LA JUVENTUD | \$627,300 | \$117,476 | \$744,776 | \$744,776 | \$744,776 | \$0 |
| Total del Gasto | \$203,883,910 | -\$52,940,760 | \$256,824,660 | \$256,824,660 | \$256,824,660 | \$592,763 |

[Handwritten signature]

[Handwritten signature]

[Large handwritten signature]

OAL

3) Estado Analítico del Ejercicio del Presupuesto de Egresos

Económica

[Handwritten signature]

[Handwritten signature]

[Handwritten signature]

[Handwritten signature]

[Handwritten signature]

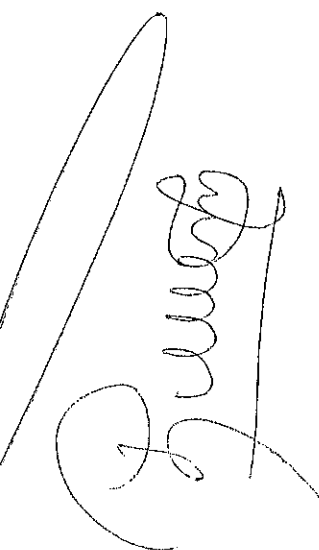
042



Cuenta Pública 2020
Municipio de Rincon de Romos
Estado Analítico del Ejercicio del Presupuesto de Egresos
Clasificación Económica (por Tipo de Gasto)
Del 1 de Enero al 31 de Diciembre de 2020
ANUALIZADA

| Concepto | Egresos | | | | | |
|--|--------------------|-------------------------------------|---------------------------|--------------------|--------------------|--------------------------------|
| | Aprobado 1 | Ampliaciones/ (Reducciones) 2 | Modificado 3 = (1 + 2) | Devengado 4 | Pagado 5 | Saldo Ejercicio 6 = (5 - 4) |
| Gasto Corriente | 158,604,900 | 43,791,785 | 202,396,685 | 202,137,530 | 201,792,592 | 259,156 |
| Gasto de Capital | 34,279,000 | 14,412,351 | 48,691,351 | 48,357,738 | 7,578,922 | 333,614 |
| Amortización de la Deuda y Disminución de Pasivos | 8,000,000 | -8,000,000 | 0 | 0 | 0 | 0 |
| Pensiones y Jubilaciones | 3,000,000 | 2,736,623 | 5,736,623 | 5,736,623 | 5,736,623 | 0 |
| Participaciones | 0 | 0 | 0 | 0 | 0 | 0 |
| Total del Gasto | 203,883,900 | 52,940,760 | 256,824,660 | 256,231,890 | 215,108,137 | 592,769 |





043




4) Estado Analítico del Ejercicio del Presupuesto de Egresos

Por Objeto del Gasto

[Handwritten signature]

[Handwritten signature]

[Handwritten signature]

[Handwritten signature]

[Handwritten signature]

[Handwritten signature]

[Handwritten signature]

044



Comptroller General of the Republic
Estado Anual del Ejercicio del Presupuesto de Gastos
Clasificación por Objeto del Gasto (Cuentas Consueltas)
Del 1 de Enero al 31 de Diciembre de 2010
ANUALIZADA

| Concepto | Ejercicio | | Avanzado | Papel | Subejercicio |
|---|------------|------------|-------------|-------------|--------------|
| | Acreditado | Modificado | | | |
| Servicios Personales | | | | | |
| Remuneraciones al Personal de Carácter Permanente | 95,041,000 | 27,707,744 | 122,748,543 | 122,748,543 | 3,201 |
| Remuneraciones al Personal de Carácter Transitorio | 48,540,000 | 35,540,845 | 83,540,845 | 83,540,845 | 0 |
| Remuneraciones Adicionales y Especiales | 490,000 | -150,000 | 0 | 0 | 0 |
| Seguridad Social | 18,558,000 | -473,480 | 18,084,520 | 18,084,520 | 0 |
| Otras Prestaciones Sociales y Económicas | 14,000,000 | 3,616,844 | 17,616,844 | 17,616,843 | 3,201 |
| Previsiones | 13,413,000 | -9,306,465 | 3,506,535 | 3,506,535 | 0 |
| Pago de Estímulos a Servidores Públicos | 0 | 0 | 0 | 0 | 0 |
| Materiales y Suministros | | | | | |
| Materiales de Administración, Emisión de Documentos y Artículos Oficiales | 40,000 | -40,000 | 0 | 0 | 0 |
| Alimentos y Utensilios | 26,615,100 | 1,604,462 | 28,104,790 | 28,104,790 | 114,772 |
| Materias Primas y Materiales de Producción y Comercialización | 2,188,100 | -766,387 | 1,421,713 | 1,418,039 | 3,674 |
| Materiales y Artículos de Construcción y de Reparación | 174,000 | 130,026 | 304,026 | 304,026 | 0 |
| Productos Químicos, Farmacéuticos y de Laboratorio | 426,000 | -344,431 | 181,569 | 181,569 | 0 |
| Combustibles, Lubricantes y Aditivos | 13,035,600 | 2,098,219 | 15,133,819 | 15,022,721 | 11,098 |
| Vestuario, Blancos, Prendas de Protección y Artículos Deportivos | 65,000 | -51,537 | 13,363 | 13,363 | 0 |
| Materiales y Suministros para Seguridad | 6,400,000 | 661,862 | 7,061,862 | 7,061,862 | 0 |
| Herramientas, Relaciones y Accesorios Menores | 1,004,100 | -545,293 | 458,817 | 458,817 | 0 |
| Servicios Generales | | | | | |
| Servicios Básicos | 1,622,300 | 2,020,179 | 3,642,479 | 3,642,479 | 0 |
| Servicios de Arrendamiento | 20,110,800 | 5,478,548 | 25,589,348 | 25,586,167 | 3,181 |
| Servicios Profesionales, Científicos, Técnicos y Otros Servicios | 7,977,500 | 362,967 | 8,340,467 | 8,340,467 | 0 |
| Servicios Financieros, Bancarios y Comerciales | 860,000 | 1,932,331 | 2,792,331 | 2,792,331 | 0 |
| Servicios de Instalación, Reparación, Mantenimiento y Conservación | 1,455,000 | -653,799 | 801,201 | 801,201 | 0 |
| Servicios de Comunicación Social y Publicidad | 3,649,500 | 211,238 | 3,860,738 | 3,860,738 | 0 |
| Servicios de Traslado y Viáticos | 52,000 | -28,340 | 23,660 | 23,660 | 0 |
| Servicios Oficiales | 83,000 | -43,639 | 39,371 | 39,371 | 0 |
| Otros Servicios Generales | 3,314,000 | -2,602,387 | 621,613 | 621,613 | 0 |
| Transferencias, Asignaciones, Subsidios y Otras Ayudas | | | | | |
| Transferencias Internas y Asignaciones al Sector Público | 2,830,800 | 5,391,539 | 8,222,339 | 8,222,339 | 0 |
| Transferencias al Resto del Sector Público | 19,038,000 | 11,344,304 | 30,382,304 | 30,244,303 | 138,001 |
| Subsidios y Subvenciones | 0 | 2,086,795 | 1,948,794 | 1,948,794 | 138,001 |
| Ayudas Sociales | 12,000,000 | 3,168,083 | 15,168,083 | 15,168,083 | 0 |
| Pensiones y Jubilaciones | 4,038,000 | 3,352,803 | 7,390,803 | 7,390,803 | 0 |
| Transferencias a Fideicomisos, Mandatos y Otros Análogos | 3,000,000 | -2,736,623 | 263,377 | 263,377 | 0 |
| Donativos | 0 | 0 | 0 | 0 | 0 |
| Transferencias al Exterior | 0 | 0 | 0 | 0 | 0 |
| Bienes Muebles, Inmuebles e Intangibles | | | | | |
| Mobiliario y Equipo de Administración | 2,680,000 | -1,405,519 | 1,274,481 | 1,241,817 | 32,664 |
| Mobiliario y Equipo Educativo, Recreativo | 410,000 | 250,680 | 660,680 | 652,736 | 7,944 |
| Equipo e Instrumental Médico y de Laboratorio | 20,000 | 24,988 | 44,988 | 44,988 | 0 |
| Vehículos y Equipo de Transporte | 0 | 0 | 0 | 0 | 0 |
| Equipo de Defensa y Seguridad | 500,000 | -55,340 | 444,660 | 419,900 | 24,720 |
| Maquinaria, Otros Equipos y Herramientas | 0 | 0 | 0 | 0 | 0 |
| Activos Biológicos | 1,750,000 | -1,635,505 | 114,495 | 114,495 | 0 |
| Bienes Inmuebles | 0 | 0 | 0 | 0 | 0 |
| Activos Intangibles | 0 | 0 | 0 | 0 | 0 |
| Inversión Pública | | | | | |
| Obras Públicas en Bienes de Dominio Público | 31,599,000 | 15,817,871 | 47,416,871 | 47,115,921 | 300,950 |
| Obras Públicas en Bienes Propios | 266,288 | 31,865,288 | 31,641,723 | 31,641,723 | 223,559 |
| Proyectos Productivos y Acciones de Fomento | 0 | 15,551,583 | 15,474,191 | 15,474,191 | 77,391 |
| | 0 | 0 | 0 | 0 | 0 |

Grand Area



Cuentas Públicas 2020
Municipio de Bimboya Ramon
Estado Analítico del Ejercicio del Presupuesto de Gastos
Clasificación por Objeto del Gasto (Capítulo y Compras)
Del 1 de Enero al 31 de Diciembre de 2020
ANUALIZADA

| Concepto | Ejercicio | | Ejercicio | | Pagado | Subterráneo |
|---|--------------------|----------------------------|--------------------|--------------------|--------------------|----------------|
| | Aprobado | Ampliaciones (Reducciones) | Modificado | Devengado | | |
| | 1 | 2 | 3 | 4 | 5 | 6 |
| Inversiones Financieras y Otras Provisiones | | | | | | |
| Acciones y Participaciones de Actividades Productivas | 0 | 0 | 0 | 0 | 0 | 0 |
| Acciones y Participaciones de Capital | 0 | 0 | 0 | 0 | 0 | 0 |
| Compra de Títulos y Valores | 0 | 0 | 0 | 0 | 0 | 0 |
| Concesión de Préstamos | 0 | 0 | 0 | 0 | 0 | 0 |
| Inversiones en Fideicomisos, Mandatos y Otros Análogos | 0 | 0 | 0 | 0 | 0 | 0 |
| Otras Inversiones Financieras | 0 | 0 | 0 | 0 | 0 | 0 |
| Provisiones para Contingencias y Otras Erogaciones Especiales | 0 | 0 | 0 | 0 | 0 | 0 |
| Participaciones y Aportaciones | | | | | | |
| Participaciones | 800,000 | 393,350 | 1,193,350 | 1,193,350 | 1,193,350 | 0 |
| Aportaciones | 0 | 0 | 0 | 0 | 0 | 0 |
| Convenios | 0 | 0 | 0 | 0 | 0 | 0 |
| Deuda Pública | | | | | | |
| Amortización de la Deuda Pública | 800,000 | 393,350 | 1,193,350 | 1,193,350 | 1,193,350 | 0 |
| Intereses de la Deuda Pública | 8,000,000 | -8,000,000 | 0 | 0 | 0 | 0 |
| Comisiones de la Deuda Pública | 0 | 0 | 0 | 0 | 0 | 0 |
| Gastos de la Deuda Pública | 0 | 0 | 0 | 0 | 0 | 0 |
| Costo por Coberturas | 0 | 0 | 0 | 0 | 0 | 0 |
| Apoyos Financieros | 0 | 0 | 0 | 0 | 0 | 0 |
| Adeudos de Ejercicios Fiscales Anteriores (Adéfis) | 8,000,000 | -8,000,000 | 0 | 0 | 0 | 0 |
| Total del Gasto | 203,883,900 | 52,940,760 | 256,824,660 | 256,231,890 | 215,108,137 | 592,769 |

[Handwritten signature]

046

[Handwritten signature]

[Handwritten signature]

5) Estado Analítico del Ejercicio del Presupuesto de Egresos

Funcional

J. S. Hernández

Alfonso

[Signature]

[Signature]

[Signature]

[Signature]



Estado de Jalisco
Ministerio de Hacienda y Administración Pública
Secretaría de Hacienda y Administración Pública
Calle de la Entonada No. 110, Col. Centro, Guadalajara, Jalisco, México

| Concepto | 1990 | 1991 | 1992 | 1993 | 1994 | |
|--|-------------|------------|-------------|-------------|-------------|---------|
| Gobierno | 162,104,900 | 33,228,894 | 185,333,794 | 195,139,832 | 192,274,822 | 193,962 |
| Legislación | | | 0 | | | 0 |
| Justicia | | | 0 | | | 0 |
| Coordinación de la Política de Gobierno | 110,871,500 | 22,619,985 | 133,491,885 | 133,456,791 | 133,456,791 | 39,014 |
| Relaciones Exteriores | | | 0 | | | 0 |
| Asuntos Financieros y Hacendarios | 13,200,000 | 9,084,348 | 22,284,348 | 22,284,348 | 22,284,348 | 0 |
| Seguridad Nacional | | | 0 | | | 0 |
| Asuntos de Orden Público y de Seguridad Interior | 37,721,000 | 506,992 | 38,227,992 | 38,086,790 | 38,286,790 | 141,202 |
| Otros Servicios Generales | 312,000 | 1,017,569 | 1,329,569 | 1,311,903 | 246,903 | 17,606 |
| Desarrollo Social | 39,787,000 | 21,195,046 | 60,982,046 | 60,583,242 | 23,324,488 | 398,807 |
| Protección Ambiental | 15,000 | 185,000 | 200,000 | 200,000 | 200,000 | 0 |
| Vivienda y Servicios a la Comunidad | 37,519,000 | 3,458,346 | 40,977,346 | 40,751,886 | 20,669,484 | 225,459 |
| Salud | 0 | 350,116 | 350,116 | 350,116 | 350,116 | 0 |
| Recreación, Cultura y Otras Manifestaciones Sociales | 1,247,000 | 9,748,574 | 10,995,574 | 10,995,574 | 427,251 | 0 |
| Educación | 481,000 | 6,795,922 | 7,276,922 | 7,108,000 | 0 | 0 |
| Protección Social | 525,000 | -448,115 | 76,885 | 76,885 | 76,885 | 168,924 |
| Otros Asuntos Sociales | 0 | 1,105,206 | 1,105,206 | 1,100,781 | 600,781 | 4,425 |
| Desarrollo Económico | -1,992,000 | -1,483,183 | 508,817 | 508,817 | 508,817 | 0 |
| Asuntos Económicos, Comerciales y Laborales en General | 892,000 | -726,433 | 165,567 | 165,567 | 165,567 | 0 |
| Agricultura, Silvicultura, Pesca y Caza | 1,100,000 | -756,750 | 343,250 | 343,250 | 343,250 | 0 |
| Combustibles y Energía | | | 0 | | | 0 |
| Minería, Manufacturas y Construcción | | | 0 | | | 0 |
| Transporte | | | 0 | | | 0 |
| Comunicaciones | | | 0 | | | 0 |
| Turismo | | | 0 | | | 0 |
| Ciencia, Tecnología e Innovación | | | 0 | | | 0 |
| Otros Industrias y Otros Asuntos Económicos | | | 0 | | | 0 |
| Otras no Clasificadas en Funciones Anteriores | 0 | 0 | 0 | 0 | 0 | 0 |
| Transacciones de la Deuda Pública / Costo Financiero de la Deuda | | | 0 | | | 0 |
| Diferencias, Participaciones y Aportaciones entre Diferentes Niveles y Ordenes de Gobierno | | | 0 | | | 0 |
| Saneario del Sistema Financiero | | | 0 | | | 0 |
| Adeudos de Ejercicios Fiscales Anteriores | | | 0 | | | 0 |
| Total del Gasto | 203,883,900 | 52,940,760 | 256,824,660 | 256,231,890 | 215,108,137 | 592,769 |

[Handwritten signature]
[Handwritten signature]
[Handwritten signature]

048

6) Endeudamiento Neto

Arredondo

[Signature]

[Signature]

[Signature]

[Signature]

[Signature]

[Signature]



Cuenta Pública 2020
 Municipio de Rincón de Romos
 Endeudamiento Neto
 Del 1 de Enero al 31 de Diciembre de 2020
 ANUALIZADA

| Identificación de Crédito o Instrumento | Contratación/Colocación | | Amortización | Endeudamiento Neto C=A-B |
|--|-------------------------|---|--------------|-----------------------------|
| | A | B | | |
| Créditos Bancarios | | | | |
| | | | | 0 |
| | | | | 0 |
| | | | | 0 |
| | | | | 0 |
| | | | | 0 |
| | | | | 0 |
| | | | | 0 |
| | | | | 0 |
| | | | | 0 |
| | | | | 0 |
| Total Créditos Bancarios | 0 | | 0 | 0 |
| Otros Instrumentos de Deuda | | | | |
| | | | | 0 |
| | | | | 0 |
| | | | | 0 |
| | | | | 0 |
| | | | | 0 |
| | | | | 0 |
| | | | | 0 |
| | | | | 0 |
| | | | | 0 |
| | | | | 0 |
| Total Otros Instrumentos de Deuda | 0 | | 0 | 0 |
| TOTAL | 0 | | 0 | 0 |

[Handwritten signature]
[Handwritten signature]
[Handwritten signature]

[Handwritten signature]

[Handwritten signature]

[Handwritten signature]

[Handwritten signature]

7) Intereses de la Deuda

Handwritten signature

Handwritten scribble

Handwritten signature

Handwritten scribble

Handwritten signature

Handwritten scribble



MUNICIPIO DE RINCON DE ROMOS
Intereses de la Deuda
ANUALIZADA
Del 01 DE Enero al 31 de Diciembre 2020

| Identificación de Crédito o Instrumento | Devengado | Pagado |
|---|-----------|--------|
| Créditos Bancarios | | |
| | | 0 |
| | | 0 |
| | | 0 |
| | | 0 |
| | | 0 |
| | | 0 |
| | | 0 |
| | | 0 |
| Total de Intereses de Créditos Bancarios | 0 | 0 |
| Otros Instrumentos de Deuda | | |
| | | 0 |
| | | 0 |
| | | 0 |
| | | 0 |
| | | 0 |
| | | 0 |
| | | 0 |
| | | 0 |
| Total de Intereses de Otros Instrumentos de Deuda | | 0 |
| TOTAL | 0 | 0 |

[Handwritten signature]

[Handwritten signature]

[Handwritten signature]

[Handwritten signature]

[Handwritten signature]

[Handwritten signature]

[Handwritten signature]

III. INFORMACIÓN

PROGRAMÁTICA

Handwritten signature
1972/1/1

Handwritten signature

Handwritten signature

Handwritten signature

Handwritten signature

Handwritten signature

053

1) Gasto Por Categoría Programática

[Handwritten signature]

[Handwritten signature]
Disolución

[Handwritten signature]

[Handwritten signature]

[Handwritten signature]

[Handwritten signature]

[Handwritten signature]

054



Cuenta Pública 2020
Municipio de Rincon de Romos
Gasto por Categoría Programática
Del 1 de Enero al 31 de Diciembre de 2020
ANUALIZADA

| Programas | Concepto | Egresos | | | Acreditado | Ampliaciones (Reservadas) | Modificado | Compromiso | Pagado | Acreditado |
|--|----------|--------------------|-------------------|--------------------|--------------------|---------------------------|--------------------|--------------------|--------------------|----------------|
| | | Original | Modificado | Total | | | | | | |
| Subsidios: Sector Social y Privado o Entidades Federativas y Municipios | | 203,883,900 | 52,940,760 | 256,824,660 | 203,883,900 | 52,940,760 | 256,824,660 | 256,231,890 | 215,108,137 | 592,769 |
| Sujetos a Reglas de Operación | | 65,512,000 | 17,602,107 | 83,114,107 | 65,512,000 | 17,602,107 | 83,114,107 | 82,820,604 | 43,387,848 | 293,503 |
| Otros Subsidios | | 65,512,000 | 17,602,107 | 83,114,107 | 65,512,000 | 17,602,107 | 83,114,107 | 82,820,604 | 43,387,848 | 293,503 |
| Desempeño de las Funciones | | 31,500,000 | 8,843,282 | 40,343,282 | 31,500,000 | 8,843,282 | 40,343,282 | 40,079,110 | 38,388,112 | 284,172 |
| Prestación de Servicios Públicos | | 29,508,000 | 10,326,465 | 39,834,465 | 29,508,000 | 10,326,465 | 39,834,465 | 39,570,293 | 37,879,295 | 264,172 |
| Provisión de Bienes Públicos | | 0 | 0 | 0 | 0 | 0 | 0 | 0 | 0 | 0 |
| Planeación, seguimiento y evaluación de políticas públicas | | 0 | 0 | 0 | 0 | 0 | 0 | 0 | 0 | 0 |
| Promoción y fomento | | 1,992,000 | -1,483,183 | 508,817 | 1,992,000 | -1,483,183 | 508,817 | 508,817 | 508,817 | 0 |
| Regulación y supervisión | | 0 | 0 | 0 | 0 | 0 | 0 | 0 | 0 | 0 |
| Funciones de las Fuerzas Armadas (Unidades de Gobierno Federal) | | 0 | 0 | 0 | 0 | 0 | 0 | 0 | 0 | 0 |
| Específicos | | 0 | 0 | 0 | 0 | 0 | 0 | 0 | 0 | 0 |
| Proyectos de inversión | | 0 | 0 | 0 | 0 | 0 | 0 | 0 | 0 | 0 |
| Administrativos y de Apoyo | | 106,871,900 | 26,495,371 | 133,367,271 | 106,871,900 | 26,495,371 | 133,367,271 | 133,332,177 | 133,332,177 | 35,094 |
| Apoyo al proceso presupuestario y para mejorar la eficiencia institucional | | 0 | 0 | 0 | 0 | 0 | 0 | 0 | 0 | 0 |
| Apoyo a la función pública y al mejoramiento de la gestión | | 106,871,900 | 26,495,371 | 133,367,271 | 106,871,900 | 26,495,371 | 133,367,271 | 133,332,177 | 133,332,177 | 35,094 |
| Operaciones ajenas | | 0 | 0 | 0 | 0 | 0 | 0 | 0 | 0 | 0 |
| Compromisos | | 0 | 0 | 0 | 0 | 0 | 0 | 0 | 0 | 0 |
| Obligaciones de cumplimiento de resolución jurisdiccional | | 0 | 0 | 0 | 0 | 0 | 0 | 0 | 0 | 0 |
| Desastres Naturales | | 0 | 0 | 0 | 0 | 0 | 0 | 0 | 0 | 0 |
| Obligaciones | | 0 | 0 | 0 | 0 | 0 | 0 | 0 | 0 | 0 |
| Pensiones y jubilaciones | | 0 | 0 | 0 | 0 | 0 | 0 | 0 | 0 | 0 |
| Aportaciones a la seguridad social | | 0 | 0 | 0 | 0 | 0 | 0 | 0 | 0 | 0 |
| Aportaciones a fondos de estabilización | | 0 | 0 | 0 | 0 | 0 | 0 | 0 | 0 | 0 |
| Aportaciones a fondos de inversión y reestructura de pensiones | | 0 | 0 | 0 | 0 | 0 | 0 | 0 | 0 | 0 |
| Programas de Gasto Federalizado (Gobierno Federal) | | 0 | 0 | 0 | 0 | 0 | 0 | 0 | 0 | 0 |
| Gasto Federalizado | | 0 | 0 | 0 | 0 | 0 | 0 | 0 | 0 | 0 |
| Participaciones a entidades federativas y municipios | | 0 | 0 | 0 | 0 | 0 | 0 | 0 | 0 | 0 |
| Costo financiero, deuda o apoyos a deudores y ahorradores de la banca | | 0 | 0 | 0 | 0 | 0 | 0 | 0 | 0 | 0 |
| Adeudos de ejercicios fiscales anteriores | | 0 | 0 | 0 | 0 | 0 | 0 | 0 | 0 | 0 |
| Total del Gasto | | 203,883,900 | 62,940,760 | 266,824,660 | 203,883,900 | 62,940,760 | 266,824,660 | 266,231,890 | 215,108,137 | 592,769 |

[Handwritten signature]

[Handwritten signature]

[Handwritten signature]

005

2) Programas y Proyectos de Inversión

[Handwritten signature]
1984/11/15

[Handwritten signature]

[Handwritten signature]

[Handwritten signature]

056

[Handwritten signature]

[Handwritten signature]

[Handwritten signature]

Municipio de Rincón de Romos
AGUASCALIENTES

Estado del Ejercicio del Presupuesto por Proyecto / Proceso Al 31/dic./2020

Fecha y 22/feb./2021
hora de Impresión 01:27 p. m.

Uso:
Rep. Egresos_PY

| Objeto del Gasto | Unidad Administrativa | Aprobado | Ampliaciones / (Reducciones) | Presupuesto Vigente | Comprometido | Presupuesto Disponible para Comprometer | Devengado | Comprometido o No Devengado | Presupuesto Sin Devengar | Ejercido | Pagado | Cuentas por Pagar Deuda |
|--------------------------------------|--|-----------------|------------------------------|---------------------|-----------------|---|-----------------|-----------------------------|--------------------------|-----------------|-----------------|-------------------------|
| A001 OPERACION ADMINISTRATIVA | | | | | | | | | | | | |
| 10000 | SERVICIOS PERSONALES | \$57,087,000.00 | \$25,305,687.00 | \$82,392,687.95 | \$82,392,687.95 | \$0.00 | \$82,392,687.95 | \$0.00 | \$0.00 | \$82,392,687.95 | \$82,392,687.95 | \$0.00 |
| 11000 | REMUNERACIONES AL PERSONAL DE CARÁCTER PE | \$35,540,000.00 | \$31,372,541.00 | \$66,912,541.93 | \$66,912,541.93 | \$0.00 | \$66,912,541.93 | \$0.00 | \$0.00 | \$66,912,541.93 | \$66,912,541.93 | \$0.00 |
| 11100 | DIETAS | \$3,600,000.00 | -\$3,600,000.00 | \$0.00 | \$0.00 | \$0.00 | \$0.00 | \$0.00 | \$0.00 | \$0.00 | \$0.00 | \$0.00 |
| 11101 | DIETAS | \$3,600,000.00 | -\$3,600,000.00 | \$0.00 | \$0.00 | \$0.00 | \$0.00 | \$0.00 | \$0.00 | \$0.00 | \$0.00 | \$0.00 |
| 11300 | SUELDOS BASE AL PERSONAL PERMANENTE | \$1,940,000.00 | \$34,972,541.00 | \$66,912,541.93 | \$66,912,541.93 | \$0.00 | \$66,912,541.93 | \$0.00 | \$0.00 | \$66,912,541.93 | \$66,912,541.93 | \$0.00 |
| 11301 | SUELDOS BASE AL PERSONAL PERMANENTE | \$1,940,000.00 | \$34,972,541.00 | \$66,912,541.93 | \$66,912,541.93 | \$0.00 | \$66,912,541.93 | \$0.00 | \$0.00 | \$66,912,541.93 | \$66,912,541.93 | \$0.00 |
| 13000 | REMUNERACIONES ADICIONALES Y ESPECIALES | \$13,944,000.00 | -\$245,167.37 | \$13,698,832.63 | \$13,698,832.63 | \$0.00 | \$13,698,832.63 | \$0.00 | \$0.00 | \$13,698,832.63 | \$13,698,832.63 | \$0.00 |
| 13100 | PRIMAS POR AÑOS DE SERVICIOS EFECTUADOS | \$1,693,000.00 | -\$590,612.43 | \$792,387.57 | \$792,387.57 | \$0.00 | \$792,387.57 | \$0.00 | \$0.00 | \$792,387.57 | \$792,387.57 | \$0.00 |
| 13101 | PRIMA QUINCENAL POR AÑOS DE SERVICIOS EFECTUADOS | \$1,693,000.00 | -\$590,612.43 | \$792,387.57 | \$792,387.57 | \$0.00 | \$792,387.57 | \$0.00 | \$0.00 | \$792,387.57 | \$792,387.57 | \$0.00 |
| 13200 | PRIMAS DE VACACIONES, DOMINICAL Y GRATIFICAC | \$11,538,000.00 | \$540,951.80 | \$12,078,951.80 | \$12,078,951.80 | \$0.00 | \$12,078,951.80 | \$0.00 | \$0.00 | \$12,078,951.80 | \$12,078,951.80 | \$0.00 |
| 13201 | PRIMA VACACIONAL | \$1,397,000.00 | -\$344,558.66 | \$1,052,441.34 | \$1,052,441.34 | \$0.00 | \$1,052,441.34 | \$0.00 | \$0.00 | \$1,052,441.34 | \$1,052,441.34 | \$0.00 |
| 13203 | AGUINALDO | \$9,843,000.00 | \$1,245,705.30 | \$10,888,705.30 | \$10,888,705.30 | \$0.00 | \$10,888,705.30 | \$0.00 | \$0.00 | \$10,888,705.30 | \$10,888,705.30 | \$0.00 |
| 13205 | VACACIONES NO DISFRUTADAS POR FINIQUITO | \$498,000.00 | -\$390,194.84 | \$107,805.16 | \$107,805.16 | \$0.00 | \$107,805.16 | \$0.00 | \$0.00 | \$107,805.16 | \$107,805.16 | \$0.00 |
| 13400 | COMPENSACIONES | \$713,000.00 | \$114,493.26 | \$827,493.26 | \$827,493.26 | \$0.00 | \$827,493.26 | \$0.00 | \$0.00 | \$827,493.26 | \$827,493.26 | \$0.00 |
| 13401 | COMPENSACIONES | \$713,000.00 | \$114,493.26 | \$827,493.26 | \$827,493.26 | \$0.00 | \$827,493.26 | \$0.00 | \$0.00 | \$827,493.26 | \$827,493.26 | \$0.00 |
| 15000 | OTRAS PRESTACIONES SOCIALES Y ECONÓMICAS | \$7,563,000.00 | -\$5,781,666.61 | \$1,781,313.39 | \$1,781,313.39 | \$0.00 | \$1,781,313.39 | \$0.00 | \$0.00 | \$1,781,313.39 | \$1,781,313.39 | \$0.00 |
| 15400 | PRESTACIONES CONTRACTUALES | \$6,508,500.00 | -\$4,972,972.91 | \$1,535,527.09 | \$1,535,527.09 | \$0.00 | \$1,535,527.09 | \$0.00 | \$0.00 | \$1,535,527.09 | \$1,535,527.09 | \$0.00 |
| 15401 | APOYO DE TRANSPORTE | \$1,141,500.00 | -\$695,916.88 | \$445,583.12 | \$445,583.12 | \$0.00 | \$445,583.12 | \$0.00 | \$0.00 | \$445,583.12 | \$445,583.12 | \$0.00 |
| 15402 | APOYO DE RENTA | \$1,141,500.00 | -\$695,916.88 | \$445,583.12 | \$445,583.12 | \$0.00 | \$445,583.12 | \$0.00 | \$0.00 | \$445,583.12 | \$445,583.12 | \$0.00 |
| 15403 | BONO DE DESPENSA | \$1,605,700.00 | -\$1,161,329.15 | \$444,370.85 | \$444,370.85 | \$0.00 | \$444,370.85 | \$0.00 | \$0.00 | \$444,370.85 | \$444,370.85 | \$0.00 |
| 15404 | BONO DE ASISTENCIA | \$1,375,800.00 | -\$1,375,800.00 | \$0.00 | \$0.00 | \$0.00 | \$0.00 | \$0.00 | \$0.00 | \$0.00 | \$0.00 | \$0.00 |
| 15405 | BONO DE PUNTUALIDAD | \$1,044,000.00 | -\$1,044,000.00 | \$0.00 | \$0.00 | \$0.00 | \$0.00 | \$0.00 | \$0.00 | \$0.00 | \$0.00 | \$0.00 |
| 15500 | OTRAS PRESTACIONES SOCIALES Y ECONÓMICAS | \$1,254,500.00 | -\$808,713.70 | \$445,786.30 | \$445,786.30 | \$0.00 | \$445,786.30 | \$0.00 | \$0.00 | \$445,786.30 | \$445,786.30 | \$0.00 |
| 15901 | SERVICIOS DE ESTANCIA DE BIENESTAR INFANTIL | \$0.00 | \$2,100.00 | \$2,100.00 | \$2,100.00 | \$0.00 | \$2,100.00 | \$0.00 | \$0.00 | \$2,100.00 | \$2,100.00 | \$0.00 |
| 15903 | OTRAS PRESTACIONES ESTABLECIDAS EN ACUERCO | \$1,254,500.00 | -\$810,813.70 | \$443,686.30 | \$443,686.30 | \$0.00 | \$443,686.30 | \$0.00 | \$0.00 | \$443,686.30 | \$443,686.30 | \$0.00 |
| 17000 | PAGO DE ESTÍMULOS A SERVIDORES PÚBLICOS | \$40,000.00 | -\$40,000.00 | \$0.00 | \$0.00 | \$0.00 | \$0.00 | \$0.00 | \$0.00 | \$0.00 | \$0.00 | \$0.00 |
| 17100 | ESTÍMULOS | \$40,000.00 | -\$40,000.00 | \$0.00 | \$0.00 | \$0.00 | \$0.00 | \$0.00 | \$0.00 | \$0.00 | \$0.00 | \$0.00 |
| 17103 | ESTÍMULOS AL PERSONAL | \$40,000.00 | -\$40,000.00 | \$0.00 | \$0.00 | \$0.00 | \$0.00 | \$0.00 | \$0.00 | \$0.00 | \$0.00 | \$0.00 |
| 20000 | MATERIALES Y SUMINISTROS | \$8,000,000.00 | -\$5,725,655.22 | \$2,274,344.78 | \$2,274,344.78 | \$0.00 | \$2,274,344.78 | \$0.00 | \$0.00 | \$2,274,344.78 | \$2,274,344.78 | \$0.00 |

Page 1

[Handwritten signature]

[Handwritten signature]



Municipio de Rincón de Romos
AGUASCALIENTES

Estado del Ejercicio del Presupuesto por Proyecto / Proceso Al 31/dic./2020

Fecha y hora de Impresión: 22/feb/2021 01:27 p. m.

| Objeto del Gasto | Unidad Administrativa | Grupos PY | Aprobado | Ampliaciones / (Reducciones) | Presupuesto Vigente | Comprometido | Presupuesto Disponible para Comprometer | Devengado | Comprometido o No Devengado | Presupuesto Sin Devenegar | Ejercido | Pagado | Cuentas por Pagar Deuda | | | |
|--|---|-----------------|-----------------|------------------------------|---------------------|-----------------|---|-----------------|-----------------------------|---------------------------|-----------------|-----------------|-------------------------|----------------|-----------------|-----------------|
| 24000 | MATERIALES Y ARTICULOS DE CONSTRUCCIÓN Y DE | | \$6,000,000.00 | -\$5,726,656.22 | \$273,343.78 | \$273,343.78 | \$0.00 | \$273,343.78 | \$0.00 | \$0.00 | \$273,343.78 | \$273,343.78 | \$0.00 | | | |
| 24600 | MATERIAL ELECTRICO Y ELECTRONICO | | \$6,000,000.00 | -\$5,726,656.22 | \$273,343.78 | \$273,343.78 | \$0.00 | \$273,343.78 | \$0.00 | \$0.00 | \$273,343.78 | \$273,343.78 | \$0.00 | | | |
| 24601 | MATERIAL ELECTRICO Y ELECTRONICO | | \$6,000,000.00 | -\$5,726,656.22 | \$273,343.78 | \$273,343.78 | \$0.00 | \$273,343.78 | \$0.00 | \$0.00 | \$273,343.78 | \$273,343.78 | \$0.00 | | | |
| 30000 | SERVICIOS GENERALES | | \$8,400,000.00 | \$1,985,530.86 | \$10,385,530.86 | \$10,385,530.86 | \$0.00 | \$10,385,530.86 | \$0.00 | \$0.00 | \$10,385,530.86 | \$10,385,530.86 | \$0.00 | | | |
| 31000 | SERVICIOS BÁSICOS | | \$6,000,000.00 | \$903,037.00 | \$6,903,037.00 | \$6,903,037.00 | \$0.00 | \$6,903,037.00 | \$0.00 | \$0.00 | \$6,903,037.00 | \$6,903,037.00 | \$0.00 | | | |
| 31100 | ENERGÍA ELÉCTRICA | | \$6,000,000.00 | \$903,037.00 | \$6,903,037.00 | \$6,903,037.00 | \$0.00 | \$6,903,037.00 | \$0.00 | \$0.00 | \$6,903,037.00 | \$6,903,037.00 | \$0.00 | | | |
| 31102 | SERVICIO DE ENERGÍA ELÉCTRICA PARA ALUMBRAD | | \$6,000,000.00 | \$903,037.00 | \$6,903,037.00 | \$6,903,037.00 | \$0.00 | \$6,903,037.00 | \$0.00 | \$0.00 | \$6,903,037.00 | \$6,903,037.00 | \$0.00 | | | |
| 33000 | SERVICIOS PROFESIONALES, CIENTÍFICOS, TÉCNICO | | \$0.00 | \$307,400.00 | \$307,400.00 | \$307,400.00 | \$0.00 | \$307,400.00 | \$0.00 | \$0.00 | \$307,400.00 | \$307,400.00 | \$0.00 | | | |
| 33100 | SERVICIOS LEGALES, DE CONTABILIDAD, AUDITORÍ | | \$0.00 | \$307,400.00 | \$307,400.00 | \$307,400.00 | \$0.00 | \$307,400.00 | \$0.00 | \$0.00 | \$307,400.00 | \$307,400.00 | \$0.00 | | | |
| 33101 | SERVICIOS LEGALES, DE CONTABILIDAD, AUDITORÍ | | \$0.00 | \$307,400.00 | \$307,400.00 | \$307,400.00 | \$0.00 | \$307,400.00 | \$0.00 | \$0.00 | \$307,400.00 | \$307,400.00 | \$0.00 | | | |
| 35000 | SERVICIOS DE INSTALACIÓN, REPARACIÓN, MANTEN | | \$1,200,000.00 | \$42,214.33 | \$1,242,214.33 | \$1,242,214.33 | \$0.00 | \$1,242,214.33 | \$0.00 | \$0.00 | \$1,242,214.33 | \$1,242,214.33 | \$0.00 | | | |
| 35800 | SERVICIOS DE LIMPIEZA Y MANEJO DE DESECHOS | | \$1,200,000.00 | \$42,214.33 | \$1,242,214.33 | \$1,242,214.33 | \$0.00 | \$1,242,214.33 | \$0.00 | \$0.00 | \$1,242,214.33 | \$1,242,214.33 | \$0.00 | | | |
| 35801 | SERVICIOS DE LIMPIEZA Y MANEJO DE DESECHOS | | \$1,200,000.00 | \$42,214.33 | \$1,242,214.33 | \$1,242,214.33 | \$0.00 | \$1,242,214.33 | \$0.00 | \$0.00 | \$1,242,214.33 | \$1,242,214.33 | \$0.00 | | | |
| 39000 | OTROS SERVICIOS GENERALES | | \$1,200,000.00 | \$732,879.53 | \$1,932,879.53 | \$1,932,879.53 | \$0.00 | \$1,932,879.53 | \$0.00 | \$0.00 | \$1,932,879.53 | \$1,932,879.53 | \$0.00 | | | |
| 39800 | IMPUESTO SOBRE NÓMINAS Y OTROS QUE SE DERI | | \$1,200,000.00 | \$732,879.53 | \$1,932,879.53 | \$1,932,879.53 | \$0.00 | \$1,932,879.53 | \$0.00 | \$0.00 | \$1,932,879.53 | \$1,932,879.53 | \$0.00 | | | |
| 39801 | IMPUESTO SOBRE NÓMINAS | | \$1,200,000.00 | \$732,879.53 | \$1,932,879.53 | \$1,932,879.53 | \$0.00 | \$1,932,879.53 | \$0.00 | \$0.00 | \$1,932,879.53 | \$1,932,879.53 | \$0.00 | | | |
| 40000 | TRANSFERENCIAS, ASIGNACIONES, SUBSIDIO | | \$12,000,000.00 | -\$10,329,499.18 | \$1,670,500.82 | \$1,670,500.82 | \$0.00 | \$1,670,500.82 | \$0.00 | \$0.00 | \$1,670,500.82 | \$1,670,500.82 | \$0.00 | | | |
| 42000 | TRANSFERENCIAS AL RESTO DEL SECTOR PÚBLICO | | \$12,000,000.00 | -\$10,329,499.18 | \$1,670,500.82 | \$1,670,500.82 | \$0.00 | \$1,670,500.82 | \$0.00 | \$0.00 | \$1,670,500.82 | \$1,670,500.82 | \$0.00 | | | |
| 42100 | TRANSFERENCIAS OTORGADAS A ORGANISMOS EN | | \$12,000,000.00 | -\$10,329,499.18 | \$1,670,500.82 | \$1,670,500.82 | \$0.00 | \$1,670,500.82 | \$0.00 | \$0.00 | \$1,670,500.82 | \$1,670,500.82 | \$0.00 | | | |
| 42101 | TRANSFERENCIAS OTORGADAS A ORGANISMOS EN | | \$12,000,000.00 | -\$10,329,499.18 | \$1,670,500.82 | \$1,670,500.82 | \$0.00 | \$1,670,500.82 | \$0.00 | \$0.00 | \$1,670,500.82 | \$1,670,500.82 | \$0.00 | | | |
| 90000 | DEUDA PÚBLICA | | \$5,000,000.00 | -\$5,000,000.00 | \$0.00 | \$0.00 | \$0.00 | \$0.00 | \$0.00 | \$0.00 | \$0.00 | \$0.00 | \$0.00 | | | |
| 98000 | ADEUDOS DE EJERCICIOS FISCALES ANTERIORES (A | | \$5,000,000.00 | -\$5,000,000.00 | \$0.00 | \$0.00 | \$0.00 | \$0.00 | \$0.00 | \$0.00 | \$0.00 | \$0.00 | \$0.00 | | | |
| 98100 | ADEFAS | | \$5,000,000.00 | -\$5,000,000.00 | \$0.00 | \$0.00 | \$0.00 | \$0.00 | \$0.00 | \$0.00 | \$0.00 | \$0.00 | \$0.00 | | | |
| 98101 | ADEFAS | | \$5,000,000.00 | -\$5,000,000.00 | \$0.00 | \$0.00 | \$0.00 | \$0.00 | \$0.00 | \$0.00 | \$0.00 | \$0.00 | \$0.00 | | | |
| OPERACION ADMINISTRATIVA | | | | | | | | | | | | | | | | |
| <table border="0" style="width:100%"> <tr> <td style="width:50%">\$86,487,000.00</td> <td style="width:50%">\$6,237,062.77</td> <td style="width:50%">\$96,722,062.77</td> <td style="width:50%">\$96,722,062.77</td> </tr> </table> | | | | | | | | | | | | | \$86,487,000.00 | \$6,237,062.77 | \$96,722,062.77 | \$96,722,062.77 |
| \$86,487,000.00 | \$6,237,062.77 | \$96,722,062.77 | \$96,722,062.77 | | | | | | | | | | | | | |
| A002 SEGURIDAD PUBLICA | | | | | | | | | | | | | | | | |
| 10000 | SERVICIOS PERSONALES | | \$23,754,000.00 | \$2,151,229.72 | \$25,905,229.72 | \$25,902,028.29 | \$3,201.43 | \$25,902,028.29 | \$0.00 | \$3,201.43 | \$25,902,028.29 | \$25,902,028.29 | \$0.00 | | | |
| 11000 | REMUNERACIONES AL PERSONAL DE CARÁCTER PE | | \$13,000,000.00 | \$2,851,234.37 | \$15,851,234.37 | \$15,851,234.37 | \$0.00 | \$15,851,234.37 | \$0.00 | \$0.00 | \$15,851,234.37 | \$15,851,234.37 | \$0.00 | | | |
| 11300 | SUELDOS BASE AL PERSONAL PERMANENTE | | \$13,000,000.00 | \$2,851,234.37 | \$15,851,234.37 | \$15,851,234.37 | \$0.00 | \$15,851,234.37 | \$0.00 | \$0.00 | \$15,851,234.37 | \$15,851,234.37 | \$0.00 | | | |
| 11301 | SUELDOS BASE AL PERSONAL PERMANENTE | | \$13,000,000.00 | \$2,851,234.37 | \$15,851,234.37 | \$15,851,234.37 | \$0.00 | \$15,851,234.37 | \$0.00 | \$0.00 | \$15,851,234.37 | \$15,851,234.37 | \$0.00 | | | |

Page 2

[Handwritten signature]

[Handwritten signature]

[Handwritten signature]



Municipio de Rincón de Romos
AGUASCALIENTES

Estado del Ejercicio del Presupuesto por Proyecto / Proceso Al 31dic./2020

Usc. Rep. Egresos_PV

Fecha y 22/feb./2021
hora de impresión 01:27 p. m.

| Objeto del Gasto | Unidad Administrativa | Aprobado | Ampliaciones / (Reducciones) | Presupuesto Vigente | Comprometido | Presupuesto Disponible para Comprometer | Devengado | Comprometido o No Devengado | Presupuesto Sin Devengar | Ejercido | Pagado | Cuentas por Pagar | Deuda |
|------------------|---|----------------|------------------------------|---------------------|----------------|---|----------------|-----------------------------|--------------------------|----------------|----------------|-------------------|--------|
| 12000 | REMUNERACIONES AL PERSONAL DE CARÁCTER TR | \$490,000.00 | -\$490,000.00 | \$0.00 | \$0.00 | \$0.00 | \$0.00 | \$0.00 | \$0.00 | \$0.00 | \$0.00 | \$0.00 | \$0.00 |
| 12100 | HONORARIOS ASIMILABLES A SALARIOS | \$490,000.00 | -\$490,000.00 | \$0.00 | \$0.00 | \$0.00 | \$0.00 | \$0.00 | \$0.00 | \$0.00 | \$0.00 | \$0.00 | \$0.00 |
| 12101 | HONORARIOS ASIMILABLES A SALARIOS | \$490,000.00 | -\$490,000.00 | \$0.00 | \$0.00 | \$0.00 | \$0.00 | \$0.00 | \$0.00 | \$0.00 | \$0.00 | \$0.00 | \$0.00 |
| 13000 | REMUNERACIONES ADICIONALES Y ESPECIALES | \$4,614,000.00 | -\$229,425.51 | \$4,384,574.49 | \$4,384,574.49 | \$4,384,574.49 | \$4,384,574.49 | \$0.00 | \$0.00 | \$4,384,574.49 | \$4,384,574.49 | \$0.00 | \$0.00 |
| 13100 | PRIMAS POR AÑOS DE SERVICIOS EFECTIVOS PRES | \$4,000.00 | -\$4,000.00 | \$0.00 | \$0.00 | \$0.00 | \$0.00 | \$0.00 | \$0.00 | \$0.00 | \$0.00 | \$0.00 | \$0.00 |
| 13101 | PRIMA QUINQUENAL POR AÑOS DE SERVICIOS EFEC | \$4,000.00 | -\$4,000.00 | \$0.00 | \$0.00 | \$0.00 | \$0.00 | \$0.00 | \$0.00 | \$0.00 | \$0.00 | \$0.00 | \$0.00 |
| 13200 | PRIMAS DE VACACIONES, DOMINICAL Y PERTINENC | \$3,850,000.00 | -\$448,192.51 | \$3,401,807.49 | \$3,401,807.49 | \$3,401,807.49 | \$3,401,807.49 | \$0.00 | \$0.00 | \$3,401,807.49 | \$3,401,807.49 | \$0.00 | \$0.00 |
| 13201 | PRIMA VACACIONAL | \$3,850,000.00 | -\$77,657.33 | \$3,772,342.67 | \$3,772,342.67 | \$3,772,342.67 | \$3,772,342.67 | \$0.00 | \$0.00 | \$3,772,342.67 | \$3,772,342.67 | \$0.00 | \$0.00 |
| 13203 | AGUINALDO | \$50,000.00 | -\$378,625.19 | \$3,121,374.81 | \$3,121,374.81 | \$3,121,374.81 | \$3,121,374.81 | \$0.00 | \$0.00 | \$3,121,374.81 | \$3,121,374.81 | \$0.00 | \$0.00 |
| 13205 | VACACIONES NO DISFRUTADAS POR FINIQUITO | \$0.00 | \$10,320.01 | \$10,320.01 | \$10,320.01 | \$10,320.01 | \$10,320.01 | \$0.00 | \$0.00 | \$10,320.01 | \$10,320.01 | \$0.00 | \$0.00 |
| 13400 | COMPENSACIONES | \$980,737.00 | \$980,737.00 | \$980,737.00 | \$980,737.00 | \$980,737.00 | \$980,737.00 | \$0.00 | \$0.00 | \$980,737.00 | \$980,737.00 | \$0.00 | \$0.00 |
| 13401 | COMPENSACIONES | \$760,000.00 | \$220,737.00 | \$980,737.00 | \$980,737.00 | \$980,737.00 | \$980,737.00 | \$0.00 | \$0.00 | \$980,737.00 | \$980,737.00 | \$0.00 | \$0.00 |
| 14000 | SEGURIDAD SOCIAL | \$4,600,000.00 | \$321,838.84 | \$4,921,838.84 | \$4,921,838.84 | \$4,921,838.84 | \$4,921,838.84 | \$0.00 | \$0.00 | \$4,921,838.84 | \$4,921,838.84 | \$0.00 | \$0.00 |
| 14100 | APORTACIONES DE SEGURIDAD SOCIAL | \$3,750,000.00 | \$400,273.11 | \$4,150,273.11 | \$4,150,273.11 | \$4,150,273.11 | \$4,150,273.11 | \$0.00 | \$0.00 | \$4,150,273.11 | \$4,150,273.11 | \$0.00 | \$0.00 |
| 14101 | CUOTAS AL IMSS | \$800,000.00 | \$211,355.43 | \$1,011,355.43 | \$1,011,355.43 | \$1,011,355.43 | \$1,011,355.43 | \$0.00 | \$0.00 | \$1,011,355.43 | \$1,011,355.43 | \$0.00 | \$0.00 |
| 14103 | FONDO DE PRESTACIONES ECONÓMICAS | \$2,950,000.00 | \$188,917.68 | \$3,138,917.68 | \$3,138,917.68 | \$3,138,917.68 | \$3,138,917.68 | \$0.00 | \$0.00 | \$3,138,917.68 | \$3,138,917.68 | \$0.00 | \$0.00 |
| 14200 | APORTACIONES A FONDOS DE VIVIENDA | \$230,000.00 | \$5,906.97 | \$235,906.97 | \$235,906.97 | \$235,906.97 | \$235,906.97 | \$0.00 | \$0.00 | \$235,906.97 | \$235,906.97 | \$0.00 | \$0.00 |
| 14203 | APORTACIONES A FONDOS DE VIVIENDA ISSSSPEA | \$230,000.00 | \$5,906.97 | \$235,906.97 | \$235,906.97 | \$235,906.97 | \$235,906.97 | \$0.00 | \$0.00 | \$235,906.97 | \$235,906.97 | \$0.00 | \$0.00 |
| 14300 | APORTACIONES AL SISTEMA PARA EL RETIRO | \$270,000.00 | -\$362.06 | \$269,637.94 | \$269,637.94 | \$269,637.94 | \$269,637.94 | \$0.00 | \$0.00 | \$269,637.94 | \$269,637.94 | \$0.00 | \$0.00 |
| 14302 | CUOTAS PARA EL SISTEMA DE AHORRO PARA EL RI | \$270,000.00 | -\$362.06 | \$269,637.94 | \$269,637.94 | \$269,637.94 | \$269,637.94 | \$0.00 | \$0.00 | \$269,637.94 | \$269,637.94 | \$0.00 | \$0.00 |
| 14400 | APORTACIONES PARA SEGUROS | \$350,000.00 | -\$93,949.18 | \$256,050.82 | \$256,050.82 | \$256,050.82 | \$256,050.82 | \$0.00 | \$0.00 | \$256,050.82 | \$256,050.82 | \$0.00 | \$0.00 |
| 14401 | CUOTAS PARA EL SEGURO DE VIDA DEL PERSONAL | \$350,000.00 | -\$93,949.18 | \$256,050.82 | \$256,050.82 | \$256,050.82 | \$256,050.82 | \$0.00 | \$0.00 | \$256,050.82 | \$256,050.82 | \$0.00 | \$0.00 |
| 15000 | OTRAS PRESTACIONES SOCIALES Y ECONÓMICAS | \$1,050,000.00 | -\$302,417.98 | \$747,582.02 | \$747,582.02 | \$747,582.02 | \$747,582.02 | \$0.00 | \$0.00 | \$747,582.02 | \$747,582.02 | \$0.00 | \$0.00 |
| 15100 | CUOTAS PARA EL FONDO DE AHORRO Y FONDO DE | \$900,000.00 | \$36,780.02 | \$936,780.02 | \$936,780.02 | \$936,780.02 | \$936,780.02 | \$0.00 | \$0.00 | \$936,780.02 | \$936,780.02 | \$0.00 | \$0.00 |
| 15101 | FONDO DE AHORRO | \$900,000.00 | \$36,780.02 | \$936,780.02 | \$936,780.02 | \$936,780.02 | \$936,780.02 | \$0.00 | \$0.00 | \$936,780.02 | \$936,780.02 | \$0.00 | \$0.00 |
| 15400 | PRESTACIONES CONTRACTUALES | \$130,000.00 | -\$130,000.00 | \$0.00 | \$0.00 | \$0.00 | \$0.00 | \$0.00 | \$0.00 | \$0.00 | \$0.00 | \$0.00 | \$0.00 |
| 15401 | APOYO DE TRANSPORTE | \$10,000.00 | -\$10,000.00 | \$0.00 | \$0.00 | \$0.00 | \$0.00 | \$0.00 | \$0.00 | \$0.00 | \$0.00 | \$0.00 | \$0.00 |
| 15402 | APOYO DE RENTA | \$10,000.00 | -\$10,000.00 | \$0.00 | \$0.00 | \$0.00 | \$0.00 | \$0.00 | \$0.00 | \$0.00 | \$0.00 | \$0.00 | \$0.00 |
| 15403 | BONO DE DESPENSA | \$30,000.00 | -\$30,000.00 | \$0.00 | \$0.00 | \$0.00 | \$0.00 | \$0.00 | \$0.00 | \$0.00 | \$0.00 | \$0.00 | \$0.00 |
| 15404 | BONO DE ASISTENCIA | \$40,000.00 | -\$40,000.00 | \$0.00 | \$0.00 | \$0.00 | \$0.00 | \$0.00 | \$0.00 | \$0.00 | \$0.00 | \$0.00 | \$0.00 |
| 15405 | BONO DE PUNTUALIDAD | \$40,000.00 | -\$40,000.00 | \$0.00 | \$0.00 | \$0.00 | \$0.00 | \$0.00 | \$0.00 | \$0.00 | \$0.00 | \$0.00 | \$0.00 |

Page 3

[Handwritten signature]

[Handwritten signature]


[Handwritten signature]

059

**Municipio de Rincón de Romos
AGUASCALIENTES**


Estado del Ejercicio del Presupuesto por Proyecto / Proceso Al 31/dic./2020

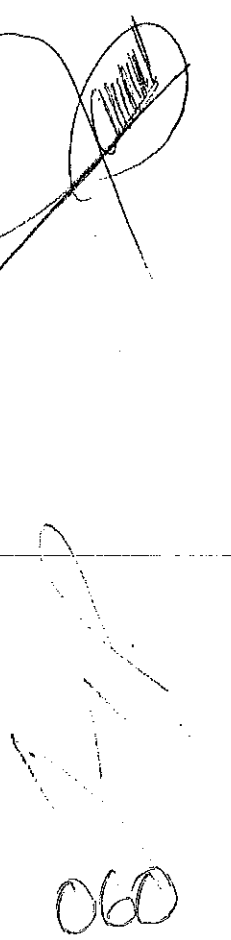
Fecha y hora de impresión: 22/feb./2021 01:27 p. m.

Ustr:  Egresos_Py
Rep: 

| Objeto del Gasto | Aprobado | Ampliaciones / (Reducciones) | Presupuesto Vigente | Presupuesto Disponible para Comprometer | Devengado | Comprometido o No Devengado | Presupuesto Sin Devenegar | Ejercido | Pagado | Cuentas por Pagar | Deuda |
|--|----------------|------------------------------|---------------------|---|----------------|-----------------------------|---------------------------|----------------|----------------|-------------------|--------|
| | | | | | | | | | | | |
| 15800 OTRAS PRESTACIONES SOCIALES Y ECONÓMICAS | \$620,000.00 | -\$209,198.00 | \$410,802.00 | \$0.00 | \$410,802.00 | \$0.00 | \$0.00 | \$410,802.00 | \$410,802.00 | \$0.00 | \$0.00 |
| 15801 SERVICIOS DE ESTANCIA DE BIENESTAR INFANTIL | \$50,000.00 | \$3,232.00 | \$53,232.00 | \$0.00 | \$53,232.00 | \$0.00 | \$0.00 | \$53,232.00 | \$53,232.00 | \$0.00 | \$0.00 |
| 15803 OTRAS PRESTACIONES ESTABLECIDAS EN ACUERD | \$570,000.00 | -\$712,430.00 | \$357,570.00 | \$0.00 | \$357,570.00 | \$0.00 | \$0.00 | \$357,570.00 | \$357,570.00 | \$0.00 | \$0.00 |
| 20000 MATERIALES Y SUMINISTROS | \$6,230,000.00 | -\$736,687.56 | \$5,493,312.44 | \$0.00 | \$5,493,312.44 | \$0.00 | \$0.00 | \$5,493,312.44 | \$5,493,312.44 | \$0.00 | \$0.00 |
| 21000 MATERIALES DE ADMINISTRACIÓN, EMISIÓN DE DOO | \$175,000.00 | -\$50,321.21 | \$124,678.79 | \$0.00 | \$124,678.79 | \$0.00 | \$0.00 | \$124,678.79 | \$124,678.79 | \$0.00 | \$0.00 |
| 21100 MATERIALES, ÚTILES Y EQUIPOS MENORES DE OFI | \$80,000.00 | -\$40,591.85 | \$39,408.05 | \$0.00 | \$39,408.05 | \$0.00 | \$0.00 | \$39,408.05 | \$39,408.05 | \$0.00 | \$0.00 |
| 21101 MATERIALES, ÚTILES Y EQUIPOS MENORES DE OFI | \$40,000.00 | -\$18,238.49 | \$21,761.51 | \$0.00 | \$21,761.51 | \$0.00 | \$0.00 | \$21,761.51 | \$21,761.51 | \$0.00 | \$0.00 |
| 21102 BIENES SUCEPTIBLES A SER INVENTARIADOS | \$40,000.00 | -\$22,353.46 | \$17,646.54 | \$0.00 | \$17,646.54 | \$0.00 | \$0.00 | \$17,646.54 | \$17,646.54 | \$0.00 | \$0.00 |
| 21200 MATERIALES Y ÚTILES DE IMPRESIÓN Y REPRODUC | \$5,000.00 | -\$4,400.01 | \$440.01 | \$0.00 | \$440.01 | \$0.00 | \$0.00 | \$440.01 | \$440.01 | \$0.00 | \$0.00 |
| 21201 MATERIALES Y ÚTILES DE IMPRESIÓN Y REPRODUC | \$5,000.00 | -\$4,400.01 | \$440.01 | \$0.00 | \$440.01 | \$0.00 | \$0.00 | \$440.01 | \$440.01 | \$0.00 | \$0.00 |
| 21400 MATERIALES, ÚTILES Y EQUIPOS MENORES DE OFI | \$40,000.00 | -\$3,201.96 | \$36,798.04 | \$0.00 | \$36,798.04 | \$0.00 | \$0.00 | \$36,798.04 | \$36,798.04 | \$0.00 | \$0.00 |
| 21401 MATERIALES, ÚTILES Y EQUIPOS MENORES DE OFI | \$40,000.00 | -\$3,201.96 | \$36,798.04 | \$0.00 | \$36,798.04 | \$0.00 | \$0.00 | \$36,798.04 | \$36,798.04 | \$0.00 | \$0.00 |
| 21500 MATERIAL IMPRESO E INFORMACIÓN DIGITAL | \$80,000.00 | -\$8,371.23 | \$71,628.77 | \$0.00 | \$71,628.77 | \$0.00 | \$0.00 | \$71,628.77 | \$71,628.77 | \$0.00 | \$0.00 |
| 21501 MATERIAL IMPRESO E INFORMACIÓN DIGITAL | \$80,000.00 | -\$8,371.23 | \$71,628.77 | \$0.00 | \$71,628.77 | \$0.00 | \$0.00 | \$71,628.77 | \$71,628.77 | \$0.00 | \$0.00 |
| 22000 ALIMENTOS Y UTENSILIOS | \$0.00 | \$125,567.00 | \$125,567.00 | \$0.00 | \$125,567.00 | \$0.00 | \$0.00 | \$125,567.00 | \$125,567.00 | \$0.00 | \$0.00 |
| 22100 PRODUCTOS ALIMENTICIOS PARA PERSONAS | \$0.00 | \$75,567.00 | \$75,567.00 | \$0.00 | \$75,567.00 | \$0.00 | \$0.00 | \$75,567.00 | \$75,567.00 | \$0.00 | \$0.00 |
| 22105 ALIMENTACIÓN PARA INTERNOS | \$0.00 | \$75,567.00 | \$75,567.00 | \$0.00 | \$75,567.00 | \$0.00 | \$0.00 | \$75,567.00 | \$75,567.00 | \$0.00 | \$0.00 |
| 22200 PRODUCTOS ALIMENTICIOS PARA ANIMALES | \$0.00 | \$50,000.00 | \$50,000.00 | \$0.00 | \$50,000.00 | \$0.00 | \$0.00 | \$50,000.00 | \$50,000.00 | \$0.00 | \$0.00 |
| 22201 PRODUCTOS ALIMENTICIOS PARA ANIMALES | \$0.00 | \$50,000.00 | \$50,000.00 | \$0.00 | \$50,000.00 | \$0.00 | \$0.00 | \$50,000.00 | \$50,000.00 | \$0.00 | \$0.00 |
| 22202 EQUIPAMIENTO Y ENSERES PARA ANIMALES | \$0.00 | \$20,000.00 | \$20,000.00 | \$0.00 | \$20,000.00 | \$0.00 | \$0.00 | \$20,000.00 | \$20,000.00 | \$0.00 | \$0.00 |
| 24000 MATERIALES Y ARTÍCULOS DE CONSTRUCCIÓN Y DE | \$50,000.00 | \$112,563.24 | \$162,563.24 | \$0.00 | \$162,563.24 | \$0.00 | \$0.00 | \$162,563.24 | \$162,563.24 | \$0.00 | \$0.00 |
| 24500 VIDRIO Y PRODUCTOS DE VIDRIO | \$5,000.00 | \$14,044.00 | \$19,044.00 | \$0.00 | \$19,044.00 | \$0.00 | \$0.00 | \$19,044.00 | \$19,044.00 | \$0.00 | \$0.00 |
| 24501 VIDRIO Y PRODUCTOS DE VIDRIO | \$5,000.00 | \$14,044.00 | \$19,044.00 | \$0.00 | \$19,044.00 | \$0.00 | \$0.00 | \$19,044.00 | \$19,044.00 | \$0.00 | \$0.00 |
| 24700 ARTÍCULOS METÁLICOS PARA LA CONSTRUCCIÓN | \$0.00 | \$122,778.18 | \$122,778.18 | \$0.00 | \$122,778.18 | \$0.00 | \$0.00 | \$122,778.18 | \$122,778.18 | \$0.00 | \$0.00 |
| 24701 ARTÍCULOS METÁLICOS PARA LA CONSTRUCCIÓN | \$0.00 | \$122,778.18 | \$122,778.18 | \$0.00 | \$122,778.18 | \$0.00 | \$0.00 | \$122,778.18 | \$122,778.18 | \$0.00 | \$0.00 |
| 24800 MATERIALES COMPLEMENTARIOS | \$25,000.00 | -\$19,450.11 | \$5,549.89 | \$0.00 | \$5,549.89 | \$0.00 | \$0.00 | \$5,549.89 | \$5,549.89 | \$0.00 | \$0.00 |
| 24802 MATERIAL DE SEÑALIZACIÓN | \$25,000.00 | -\$19,450.11 | \$5,549.89 | \$0.00 | \$5,549.89 | \$0.00 | \$0.00 | \$5,549.89 | \$5,549.89 | \$0.00 | \$0.00 |
| 24800 OTROS MATERIALES Y ARTÍCULOS DE CONSTRUCC | \$20,000.00 | -\$4,808.83 | \$15,191.17 | \$0.00 | \$15,191.17 | \$0.00 | \$0.00 | \$15,191.17 | \$15,191.17 | \$0.00 | \$0.00 |
| 24901 MATERIALES DE CONSTRUCCIÓN | \$10,000.00 | \$5,191.17 | \$15,191.17 | \$0.00 | \$15,191.17 | \$0.00 | \$0.00 | \$15,191.17 | \$15,191.17 | \$0.00 | \$0.00 |
| 24902 ESTRUCTURAS Y MANUFACTURAS PARA TODO TIPO | \$10,000.00 | -\$10,000.00 | \$0.00 | \$0.00 | \$0.00 | \$0.00 | \$0.00 | \$0.00 | \$0.00 | \$0.00 | \$0.00 |
| 26000 COMBUSTIBLES, LUBRICANTES Y ADITIVOS | \$2,935,000.00 | \$421,002.42 | \$3,356,002.42 | \$0.00 | \$3,356,002.42 | \$0.00 | \$0.00 | \$3,356,002.42 | \$3,356,002.42 | \$0.00 | \$0.00 |

Page 4





Municipio de Rincón de Romos
AGUASCALIENTES

Estado del Ejercicio del Presupuesto por Proyecto / Proceso Al 31/dic./2020

Fecha y 22/feb./2021
hora de Impresión: 01:27 p. m.

Unidad Administrativa
Objeto del Gasto

| Objeto del Gasto | Unidad Administrativa | Rep. | Ubi. | Impresión de Unidad | Egresos, PY | Aprobado | Ampliaciones / (Reducciones) | Presupuesto Vigente | Presupuesto Disponible para Comprometer | Comprometido | Devengado | Comprometido o No Devengado | Presupuesto Sin Devengar | Ejercido | Pagado | Cuentas por Pagar Deuda |
|------------------|---|------|------|---------------------|-------------|----------------|------------------------------|---------------------|---|----------------|----------------|-----------------------------|--------------------------|----------------|----------------|-------------------------|
| 28100 | COMBUSTIBLES, LUBRICANTES Y ADITIVOS | | | | | \$2,935,000.00 | \$421,002.42 | \$3,356,002.42 | \$0.00 | \$3,356,002.42 | \$3,356,002.42 | \$0.00 | \$0.00 | \$3,356,002.42 | \$3,356,002.42 | \$0.00 |
| 28101 | COMBUSTIBLES, LUBRICANTES Y ADITIVOS | | | | | \$0.00 | \$3,343,783.19 | \$3,343,783.19 | \$0.00 | \$3,343,783.19 | \$3,343,783.19 | \$0.00 | \$0.00 | \$3,343,783.19 | \$3,343,783.19 | \$0.00 |
| 28102 | COMBUSTIBLES POR VALES Y/O EFECTIVO | | | | | \$2,900,000.00 | -\$2,900,000.00 | \$0.00 | \$0.00 | \$0.00 | \$0.00 | \$0.00 | \$0.00 | \$0.00 | \$0.00 | \$0.00 |
| 28103 | LUBRICANTES Y ADITIVOS | | | | | \$35,000.00 | -\$22,740.77 | \$12,219.23 | \$0.00 | \$12,219.23 | \$12,219.23 | \$0.00 | \$0.00 | \$12,219.23 | \$12,219.23 | \$0.00 |
| 27000 | VESTUARIO, BLANCOS, PRENDAS DE PROTECCIÓN Y VESTUARIO Y UNIFORMES | | | | | \$700,000.00 | -\$529,398.80 | \$170,601.20 | \$0.00 | \$170,601.20 | \$170,601.20 | \$0.00 | \$0.00 | \$170,601.20 | \$170,601.20 | \$0.00 |
| 27101 | VESTUARIO Y UNIFORMES | | | | | \$700,000.00 | -\$529,398.80 | \$170,601.20 | \$0.00 | \$170,601.20 | \$170,601.20 | \$0.00 | \$0.00 | \$170,601.20 | \$170,601.20 | \$0.00 |
| 28000 | MATERIALES Y SUMINISTROS PARA SEGURIDAD | | | | | \$1,700,000.00 | -\$1,698,086.00 | \$1,914.00 | \$0.00 | \$1,914.00 | \$1,914.00 | \$0.00 | \$0.00 | \$1,914.00 | \$1,914.00 | \$0.00 |
| 28300 | PRENDAS DE PROTECCIÓN PARA SEGURIDAD PÚBL. | | | | | \$1,700,000.00 | -\$1,698,086.00 | \$1,914.00 | \$0.00 | \$1,914.00 | \$1,914.00 | \$0.00 | \$0.00 | \$1,914.00 | \$1,914.00 | \$0.00 |
| 28301 | PRENDAS DE PROTECCIÓN PARA SEGURIDAD PÚBL. | | | | | \$1,700,000.00 | -\$1,698,086.00 | \$1,914.00 | \$0.00 | \$1,914.00 | \$1,914.00 | \$0.00 | \$0.00 | \$1,914.00 | \$1,914.00 | \$0.00 |
| 29000 | HERRAMIENTAS, REFACCIONES Y ACCESORIOS MENORES | | | | | \$670,000.00 | \$82,015.79 | \$1,552,015.79 | \$0.00 | \$1,552,015.79 | \$1,552,015.79 | \$0.00 | \$0.00 | \$1,552,015.79 | \$1,552,015.79 | \$0.00 |
| 29100 | HERRAMIENTAS MENORES | | | | | \$100,000.00 | -\$100,000.00 | \$0.00 | \$0.00 | \$0.00 | \$0.00 | \$0.00 | \$0.00 | \$0.00 | \$0.00 | \$0.00 |
| 29101 | HERRAMIENTAS MENORES | | | | | \$100,000.00 | -\$100,000.00 | \$0.00 | \$0.00 | \$0.00 | \$0.00 | \$0.00 | \$0.00 | \$0.00 | \$0.00 | \$0.00 |
| 29200 | REFACCIONES Y ACCESORIOS MENORES DE EDIFIC | | | | | \$5,000.00 | \$2,816.29 | \$7,816.29 | \$0.00 | \$7,816.29 | \$7,816.29 | \$0.00 | \$0.00 | \$7,816.29 | \$7,816.29 | \$0.00 |
| 29201 | REFACCIONES Y ACCESORIOS MENORES DE EDIFIC | | | | | \$5,000.00 | \$2,816.29 | \$7,816.29 | \$0.00 | \$7,816.29 | \$7,816.29 | \$0.00 | \$0.00 | \$7,816.29 | \$7,816.29 | \$0.00 |
| 29300 | REFACCIONES Y ACCESORIOS MENORES DE MOBIL | | | | | \$5,000.00 | -\$4,340.01 | \$659.99 | \$0.00 | \$659.99 | \$659.99 | \$0.00 | \$0.00 | \$659.99 | \$659.99 | \$0.00 |
| 29301 | REFACCIONES Y ACCESORIOS MENORES DE MOBIL | | | | | \$5,000.00 | -\$4,340.01 | \$659.99 | \$0.00 | \$659.99 | \$659.99 | \$0.00 | \$0.00 | \$659.99 | \$659.99 | \$0.00 |
| 29400 | REFACCIONES Y ACCESORIOS MENORES DE EQUIP | | | | | \$70,000.00 | -\$36,490.00 | \$33,510.00 | \$0.00 | \$33,510.00 | \$33,510.00 | \$0.00 | \$0.00 | \$33,510.00 | \$33,510.00 | \$0.00 |
| 29401 | REFACCIONES Y ACCESORIOS MENORES DE EQUIP | | | | | \$70,000.00 | -\$36,490.00 | \$33,510.00 | \$0.00 | \$33,510.00 | \$33,510.00 | \$0.00 | \$0.00 | \$33,510.00 | \$33,510.00 | \$0.00 |
| 29500 | REFACCIONES Y ACCESORIOS MENORES DE EQUIP | | | | | \$450,000.00 | \$1,058,567.91 | \$1,508,567.91 | \$0.00 | \$1,508,567.91 | \$1,508,567.91 | \$0.00 | \$0.00 | \$1,508,567.91 | \$1,508,567.91 | \$0.00 |
| 29501 | REFACCIONES Y ACCESORIOS MENORES DE EQUIP | | | | | \$450,000.00 | \$1,058,567.91 | \$1,508,567.91 | \$0.00 | \$1,508,567.91 | \$1,508,567.91 | \$0.00 | \$0.00 | \$1,508,567.91 | \$1,508,567.91 | \$0.00 |
| 29600 | REFACCIONES Y ACCESORIOS MENORES DE MAQU | | | | | \$20,000.00 | -\$18,538.40 | \$1,461.60 | \$0.00 | \$1,461.60 | \$1,461.60 | \$0.00 | \$0.00 | \$1,461.60 | \$1,461.60 | \$0.00 |
| 29601 | REFACCIONES Y ACCESORIOS MENORES DE MAQU | | | | | \$20,000.00 | -\$18,538.40 | \$1,461.60 | \$0.00 | \$1,461.60 | \$1,461.60 | \$0.00 | \$0.00 | \$1,461.60 | \$1,461.60 | \$0.00 |
| 29500 | REFACCIONES Y ACCESORIOS MENORES OTROS BI | | | | | \$30,000.00 | -\$30,000.00 | \$0.00 | \$0.00 | \$0.00 | \$0.00 | \$0.00 | \$0.00 | \$0.00 | \$0.00 | \$0.00 |
| 29501 | REFACCIONES Y ACCESORIOS MENORES OTROS BI | | | | | \$30,000.00 | -\$30,000.00 | \$0.00 | \$0.00 | \$0.00 | \$0.00 | \$0.00 | \$0.00 | \$0.00 | \$0.00 | \$0.00 |
| 30000 | SERVICIOS GENERALES | | | | | \$2,827,000.00 | -\$355,504.54 | \$2,471,495.46 | \$0.00 | \$2,471,495.46 | \$2,471,495.46 | \$0.00 | \$0.00 | \$2,471,495.46 | \$2,471,495.46 | \$0.00 |
| 31000 | SERVICIOS BASICOS | | | | | \$105,000.00 | \$62,040.23 | \$167,040.23 | \$0.00 | \$167,040.23 | \$167,040.23 | \$0.00 | \$0.00 | \$167,040.23 | \$167,040.23 | \$0.00 |
| 31100 | ENERGÍA ELÉCTRICA | | | | | \$55,000.00 | \$74,915.00 | \$109,915.00 | \$0.00 | \$109,915.00 | \$109,915.00 | \$0.00 | \$0.00 | \$109,915.00 | \$109,915.00 | \$0.00 |
| 31101 | SERVICIO DE ENERGÍA ELÉCTRICA | | | | | \$55,000.00 | \$74,915.00 | \$109,915.00 | \$0.00 | \$109,915.00 | \$109,915.00 | \$0.00 | \$0.00 | \$109,915.00 | \$109,915.00 | \$0.00 |
| 31400 | TELEFONÍA TRADICIONAL | | | | | \$10,000.00 | \$47,125.23 | \$57,125.23 | \$0.00 | \$57,125.23 | \$57,125.23 | \$0.00 | \$0.00 | \$57,125.23 | \$57,125.23 | \$0.00 |
| 31401 | SERVICIO DE TELEFONÍA TRADICIONAL | | | | | \$10,000.00 | \$47,125.23 | \$57,125.23 | \$0.00 | \$57,125.23 | \$57,125.23 | \$0.00 | \$0.00 | \$57,125.23 | \$57,125.23 | \$0.00 |

Page 5

[Handwritten signatures and initials]



Urb:
 Rep:
 Egresos_PV

**Municipio de Rincón de Romos
AGUASCALIENTES**

Estado del Ejercicio del Presupuesto por Proyecto / Proceso Al 31/dic./2020

**Unidad Administrativa
Objeto del Gasto**

Fecha y hora de impresión: 22/feb./2021 01:27 p. m.

| Objeto del Gasto | Aprobado | Ampliaciones / (Reducciones) | Presupuesto Vigente | Comprometido | Presupuesto Disponible para Comprometer | Devengado | Comprometido o No Devengado | Presupuesto Sin Devenegar | Ejercido | Pagado | Cuentas por Pagar Deuda |
|---|----------------|------------------------------|---------------------|--------------|---|--------------|-----------------------------|---------------------------|--------------|--------------|-------------------------|
| 31500 TELEFONIA CELULAR | \$80,000.00 | -\$50,000.00 | \$0.00 | \$0.00 | \$0.00 | \$0.00 | \$0.00 | \$0.00 | \$0.00 | \$0.00 | \$0.00 |
| 31501 SERVICIO DE TELEFONIA CELULAR | \$80,000.00 | -\$50,000.00 | \$0.00 | \$0.00 | \$0.00 | \$0.00 | \$0.00 | \$0.00 | \$0.00 | \$0.00 | \$0.00 |
| 33000 SERVICIOS PROFESIONALES, CIENTIFICOS, TÉCNICO | \$0.00 | \$665,177.64 | \$665,177.64 | \$665,177.64 | \$0.00 | \$665,177.64 | \$0.00 | \$0.00 | \$665,177.64 | \$665,177.64 | \$0.00 |
| 33300 SERVICIOS DE CONSULTORIA ADMINISTRATIVA, PRI | \$0.00 | \$665,177.64 | \$665,177.64 | \$665,177.64 | \$0.00 | \$665,177.64 | \$0.00 | \$0.00 | \$665,177.64 | \$665,177.64 | \$0.00 |
| 33301 SERVICIOS DE CONSULTORIA ADMINISTRATIVA, PRI | \$0.00 | \$665,177.64 | \$665,177.64 | \$665,177.64 | \$0.00 | \$665,177.64 | \$0.00 | \$0.00 | \$665,177.64 | \$665,177.64 | \$0.00 |
| 34000 SERVICIOS FINANCIEROS, BANCARIOS Y COMERCIAL | \$820,000.00 | -\$404,859.56 | \$415,140.04 | \$415,140.04 | \$0.00 | \$415,140.04 | \$0.00 | \$0.00 | \$415,140.04 | \$415,140.04 | \$0.00 |
| 34400 SEGURO DE RESPONSABILIDAD PATRIMONIAL Y FIA | \$750,000.00 | -\$750,000.00 | \$0.00 | \$0.00 | \$0.00 | \$0.00 | \$0.00 | \$0.00 | \$0.00 | \$0.00 | \$0.00 |
| 34401 SEGURO DE RESPONSABILIDAD PATRIMONIAL Y FIA | \$750,000.00 | -\$750,000.00 | \$0.00 | \$0.00 | \$0.00 | \$0.00 | \$0.00 | \$0.00 | \$0.00 | \$0.00 | \$0.00 |
| 34500 SEGURO DE BIENES PATRIMONIALES | \$70,000.00 | \$345,140.04 | \$415,140.04 | \$415,140.04 | \$0.00 | \$415,140.04 | \$0.00 | \$0.00 | \$415,140.04 | \$415,140.04 | \$0.00 |
| 34501 SEGURO DE BIENES PATRIMONIALES | \$70,000.00 | \$345,140.04 | \$415,140.04 | \$415,140.04 | \$0.00 | \$415,140.04 | \$0.00 | \$0.00 | \$415,140.04 | \$415,140.04 | \$0.00 |
| 35000 SERVICIOS DE INSTALACIÓN, REPARACIÓN, MANTEN | \$520,000.00 | \$39,611.71 | \$559,611.71 | \$559,611.71 | \$0.00 | \$559,611.71 | \$0.00 | \$0.00 | \$559,611.71 | \$559,611.71 | \$0.00 |
| 35100 CONSERVACIÓN Y MANTENIMIENTO MENOR DE INM | \$40,000.00 | -\$39,420.00 | \$580.00 | \$580.00 | \$0.00 | \$580.00 | \$0.00 | \$0.00 | \$580.00 | \$580.00 | \$0.00 |
| 35101 CONSERVACIÓN Y MANTENIMIENTO MENOR DE INM | \$40,000.00 | -\$39,420.00 | \$580.00 | \$580.00 | \$0.00 | \$580.00 | \$0.00 | \$0.00 | \$580.00 | \$580.00 | \$0.00 |
| 35300 INSTALACIÓN, REPARACIÓN Y MANTENIMIENTO DE | \$30,000.00 | -\$14,978.00 | \$15,022.00 | \$15,022.00 | \$0.00 | \$15,022.00 | \$0.00 | \$0.00 | \$15,022.00 | \$15,022.00 | \$0.00 |
| 35301 INSTALACIÓN, REPARACIÓN Y MANTENIMIENTO DE | \$30,000.00 | -\$14,978.00 | \$15,022.00 | \$15,022.00 | \$0.00 | \$15,022.00 | \$0.00 | \$0.00 | \$15,022.00 | \$15,022.00 | \$0.00 |
| 35500 REPARACIÓN Y MANTENIMIENTO DE EQUIPO DE TR. | \$450,000.00 | \$80,495.71 | \$530,495.71 | \$530,495.71 | \$0.00 | \$530,495.71 | \$0.00 | \$0.00 | \$530,495.71 | \$530,495.71 | \$0.00 |
| 35501 REPARACIÓN Y MANTENIMIENTO DE EQUIPO DE TR. | \$450,000.00 | \$80,495.71 | \$530,495.71 | \$530,495.71 | \$0.00 | \$530,495.71 | \$0.00 | \$0.00 | \$530,495.71 | \$530,495.71 | \$0.00 |
| 35800 SERVICIOS DE LIMPIEZA Y MANEJO DE DESECHOS | \$0.00 | \$10,440.00 | \$10,440.00 | \$10,440.00 | \$0.00 | \$10,440.00 | \$0.00 | \$0.00 | \$10,440.00 | \$10,440.00 | \$0.00 |
| 35801 SERVICIOS DE LIMPIEZA Y MANEJO DE DESECHOS | \$0.00 | \$10,440.00 | \$10,440.00 | \$10,440.00 | \$0.00 | \$10,440.00 | \$0.00 | \$0.00 | \$10,440.00 | \$10,440.00 | \$0.00 |
| 35900 SERVICIOS DE JARDINERIA Y FUMIGACIÓN | \$0.00 | \$3,074.00 | \$3,074.00 | \$3,074.00 | \$0.00 | \$3,074.00 | \$0.00 | \$0.00 | \$3,074.00 | \$3,074.00 | \$0.00 |
| 35901 SERVICIOS DE JARDINERIA Y FUMIGACIÓN | \$0.00 | \$3,074.00 | \$3,074.00 | \$3,074.00 | \$0.00 | \$3,074.00 | \$0.00 | \$0.00 | \$3,074.00 | \$3,074.00 | \$0.00 |
| 38000 SERVICIOS OFICIALES | \$0.00 | \$3,074.00 | \$3,074.00 | \$3,074.00 | \$0.00 | \$3,074.00 | \$0.00 | \$0.00 | \$3,074.00 | \$3,074.00 | \$0.00 |
| 38200 GASTOS DE ORDEN SOCIAL Y CULTURAL | \$72,000.00 | \$11,519.32 | \$83,519.32 | \$83,519.32 | \$0.00 | \$83,519.32 | \$0.00 | \$0.00 | \$83,519.32 | \$83,519.32 | \$0.00 |
| 38201 GASTOS DE CEREMONIAS Y EVENTOS OFICIALES Y | \$72,000.00 | \$11,519.32 | \$83,519.32 | \$83,519.32 | \$0.00 | \$83,519.32 | \$0.00 | \$0.00 | \$83,519.32 | \$83,519.32 | \$0.00 |
| 39000 OTROS SERVICIOS GENERALES | \$1,310,000.00 | -\$728,993.48 | \$581,006.52 | \$581,006.52 | \$0.00 | \$581,006.52 | \$0.00 | \$0.00 | \$581,006.52 | \$581,006.52 | \$0.00 |
| 39200 IMPUESTOS Y DERECHOS | \$900,000.00 | -\$832,220.95 | \$67,779.05 | \$67,779.05 | \$0.00 | \$67,779.05 | \$0.00 | \$0.00 | \$67,779.05 | \$67,779.05 | \$0.00 |
| 39202 OTROS IMPUESTOS Y DERECHOS | \$900,000.00 | -\$832,220.95 | \$67,779.05 | \$67,779.05 | \$0.00 | \$67,779.05 | \$0.00 | \$0.00 | \$67,779.05 | \$67,779.05 | \$0.00 |
| 39800 IMPUESTO SOBRE NOMINAS Y OTROS QUE SE DERI | \$350,000.00 | \$158,355.47 | \$508,355.47 | \$508,355.47 | \$0.00 | \$508,355.47 | \$0.00 | \$0.00 | \$508,355.47 | \$508,355.47 | \$0.00 |
| 39801 IMPUESTO SOBRE NOMINAS | \$350,000.00 | \$158,355.47 | \$508,355.47 | \$508,355.47 | \$0.00 | \$508,355.47 | \$0.00 | \$0.00 | \$508,355.47 | \$508,355.47 | \$0.00 |
| 39900 OTROS SERVICIOS GENERALES | \$60,000.00 | -\$55,129.00 | \$4,872.00 | \$4,872.00 | \$0.00 | \$4,872.00 | \$0.00 | \$0.00 | \$4,872.00 | \$4,872.00 | \$0.00 |
| 39903 ESTUDIOS Y ANALISIS CLINICOS PARA EL PERSONA | \$60,000.00 | -\$55,129.00 | \$4,872.00 | \$4,872.00 | \$0.00 | \$4,872.00 | \$0.00 | \$0.00 | \$4,872.00 | \$4,872.00 | \$0.00 |

Page 6

Handwritten signature

Handwritten signature

062

Municipio de Rincón de Romos
AGUASCALIENTES

Estado del Ejercicio del Presupuesto por Proyecto / Proceso Al 31/dic./2020

Fecha y hora de Impresión 22/feb./2021 01:27 p. m.

Uso Rep Egresos PY

| Unidad Administrativa | Objeto del Gasto | Aprobado | Ampliaciones / (Reducciones) | Presupuesto Vigente | Presupuesto Disponible para Comprometer | Devengado | Comprometido o No Devengado | Presupuesto Sin Devengar | Ejercido | Pagado | Cuentas por Pagar | Deuda |
|-----------------------|--|----------------|------------------------------|---------------------|---|-----------------|-----------------------------|--------------------------|-----------------|-----------------|-------------------|--------|
| 40000 | TRANSFERENCIAS, ASIGNACIONES, SUBSIDIO | \$0.00 | \$2,086,795.00 | \$2,086,795.00 | \$1,948,794.00 | \$1,948,794.00 | \$0.00 | \$138,001.00 | \$1,948,794.00 | \$1,948,794.00 | \$0.00 | \$0.00 |
| 41000 | TRANSFERENCIAS INTERNAS Y ASIGNACIONES AL SI | \$0.00 | \$2,086,795.00 | \$2,086,795.00 | \$1,948,794.00 | \$1,948,794.00 | \$0.00 | \$138,001.00 | \$1,948,794.00 | \$1,948,794.00 | \$0.00 | \$0.00 |
| 41500 | TRANSFERENCIAS INTERNAS OTORGADAS A ENTID. | \$0.00 | \$2,086,795.00 | \$2,086,795.00 | \$1,948,794.00 | \$1,948,794.00 | \$0.00 | \$138,001.00 | \$1,948,794.00 | \$1,948,794.00 | \$0.00 | \$0.00 |
| 41501 | TRANSFERENCIAS INTERNAS OTORGADAS A ENTID. | \$0.00 | \$2,086,795.00 | \$2,086,795.00 | \$1,948,794.00 | \$1,948,794.00 | \$0.00 | \$138,001.00 | \$1,948,794.00 | \$1,948,794.00 | \$0.00 | \$0.00 |
| 50000 | BIENES MUEBLES, INMUEBLES E INTANGIBLES | \$1,910,000.00 | \$1,438,870.35 | \$471,129.65 | \$0.00 | \$471,129.65 | \$0.00 | \$0.00 | \$471,129.65 | \$471,129.65 | \$0.00 | \$0.00 |
| 51000 | MOBILIARIO Y EQUIPO DE ADMINISTRACION | \$410,000.00 | -\$358,770.35 | \$51,229.65 | \$0.00 | \$51,229.65 | \$0.00 | \$0.00 | \$51,229.65 | \$51,229.65 | \$0.00 | \$0.00 |
| 51100 | MUEBLES DE OFICINA Y ESTANTERIA | \$50,000.00 | -\$50,000.00 | \$0.00 | \$0.00 | \$0.00 | \$0.00 | \$0.00 | \$0.00 | \$0.00 | \$0.00 | \$0.00 |
| 51101 | MUEBLES DE OFICINA Y ESTANTERIA | \$50,000.00 | -\$50,000.00 | \$0.00 | \$0.00 | \$0.00 | \$0.00 | \$0.00 | \$0.00 | \$0.00 | \$0.00 | \$0.00 |
| 51500 | EQUIPO DE COMPUTO Y DE TECNOLOGIAS DE LA IN | \$40,000.00 | -\$18,076.00 | \$21,924.00 | \$0.00 | \$21,924.00 | \$0.00 | \$0.00 | \$21,924.00 | \$21,924.00 | \$0.00 | \$0.00 |
| 51501 | EQUIPO DE COMPUTO Y DE TECNOLOGIAS DE LA IN | \$40,000.00 | -\$18,076.00 | \$21,924.00 | \$0.00 | \$21,924.00 | \$0.00 | \$0.00 | \$21,924.00 | \$21,924.00 | \$0.00 | \$0.00 |
| 51900 | OTROS MOBILIARIOS Y EQUIPOS DE ADMINISTRACI | \$320,000.00 | -\$290,824.35 | \$29,175.65 | \$0.00 | \$29,305.65 | \$0.00 | \$0.00 | \$29,305.65 | \$29,305.65 | \$0.00 | \$0.00 |
| 51901 | OTROS BIENES MUEBLES | \$300,000.00 | -\$270,584.35 | \$29,415.65 | \$0.00 | \$29,305.65 | \$0.00 | \$0.00 | \$29,305.65 | \$29,305.65 | \$0.00 | \$0.00 |
| 51902 | OTROS EQUIPOS DE ADMINISTRACION Y PRODUCCI | \$20,000.00 | -\$20,000.00 | \$0.00 | \$0.00 | \$0.00 | \$0.00 | \$0.00 | \$0.00 | \$0.00 | \$0.00 | \$0.00 |
| 54000 | VEHICULOS Y EQUIPO DE TRANSPORTE | \$0.00 | \$419,900.00 | \$419,900.00 | \$0.00 | \$419,900.00 | \$0.00 | \$0.00 | \$419,900.00 | \$419,900.00 | \$0.00 | \$0.00 |
| 54100 | VEHICULOS Y EQUIPO TERRESTRE | \$0.00 | \$419,900.00 | \$419,900.00 | \$0.00 | \$419,900.00 | \$0.00 | \$0.00 | \$419,900.00 | \$419,900.00 | \$0.00 | \$0.00 |
| 54101 | VEHICULOS Y EQUIPO DE TRANSPORTE TERRESTRE | \$0.00 | \$419,900.00 | \$419,900.00 | \$0.00 | \$419,900.00 | \$0.00 | \$0.00 | \$419,900.00 | \$419,900.00 | \$0.00 | \$0.00 |
| 56000 | MAQUINARIA, OTROS EQUIPOS Y HERRAMIENTAS | \$1,500,000.00 | -\$1,500,000.00 | \$0.00 | \$0.00 | \$0.00 | \$0.00 | \$0.00 | \$0.00 | \$0.00 | \$0.00 | \$0.00 |
| 56900 | OTROS EQUIPOS | \$1,500,000.00 | -\$1,500,000.00 | \$0.00 | \$0.00 | \$0.00 | \$0.00 | \$0.00 | \$0.00 | \$0.00 | \$0.00 | \$0.00 |
| 56902 | MAQUINARIA Y EQUIPO DIVERSO | \$1,500,000.00 | -\$1,500,000.00 | \$0.00 | \$0.00 | \$0.00 | \$0.00 | \$0.00 | \$0.00 | \$0.00 | \$0.00 | \$0.00 |
| 90000 | DEUDA PUBLICA | \$3,000,000.00 | -\$3,000,000.00 | \$0.00 | \$0.00 | \$0.00 | \$0.00 | \$0.00 | \$0.00 | \$0.00 | \$0.00 | \$0.00 |
| 99000 | ADEUDOS DE EJERCICIOS FISCALES ANTERIORES (A | \$3,000,000.00 | -\$3,000,000.00 | \$0.00 | \$0.00 | \$0.00 | \$0.00 | \$0.00 | \$0.00 | \$0.00 | \$0.00 | \$0.00 |
| 99100 | ADEFAS | \$3,000,000.00 | -\$3,000,000.00 | \$0.00 | \$0.00 | \$0.00 | \$0.00 | \$0.00 | \$0.00 | \$0.00 | \$0.00 | \$0.00 |
| 99101 | ADEFAS | \$3,000,000.00 | -\$3,000,000.00 | \$0.00 | \$0.00 | \$0.00 | \$0.00 | \$0.00 | \$0.00 | \$0.00 | \$0.00 | \$0.00 |
| | | \$3,772,000.00 | -\$1,293,007.73 | \$3,478,992.27 | \$141,202.43 | \$36,286,789.84 | \$0.00 | \$141,202.43 | \$36,286,789.84 | \$36,286,789.84 | \$0.00 | \$0.00 |

OPERACION ADMINISTRACION

| Unidad Administrativa | Objeto del Gasto | Aprobado | Ampliaciones / (Reducciones) | Presupuesto Vigente | Presupuesto Disponible para Comprometer | Devengado | Comprometido o No Devengado | Presupuesto Sin Devengar | Ejercido | Pagado | Cuentas por Pagar | Deuda |
|-----------------------|---|----------|------------------------------|---------------------|---|--------------|-----------------------------|--------------------------|--------------|--------------|-------------------|--------|
| 10000 | SERVICIOS PERSONALES | \$0.00 | \$778,181.67 | \$778,181.67 | \$0.00 | \$778,181.67 | \$0.00 | \$0.00 | \$778,181.67 | \$778,181.67 | \$0.00 | \$0.00 |
| 11000 | REMUNERACIONES AL PERSONAL DE CARACTER PE | \$0.00 | \$777,069.06 | \$777,069.06 | \$0.00 | \$777,069.06 | \$0.00 | \$0.00 | \$777,069.06 | \$777,069.06 | \$0.00 | \$0.00 |
| 11300 | SUELDOS BASE AL PERSONAL PERMANENTE | \$0.00 | \$777,069.06 | \$777,069.06 | \$0.00 | \$777,069.06 | \$0.00 | \$0.00 | \$777,069.06 | \$777,069.06 | \$0.00 | \$0.00 |
| 11301 | SUELDOS BASE AL PERSONAL PERMANENTE | \$0.00 | \$777,069.06 | \$777,069.06 | \$0.00 | \$777,069.06 | \$0.00 | \$0.00 | \$777,069.06 | \$777,069.06 | \$0.00 | \$0.00 |
| 13000 | REMUNERACIONES ADICIONALES Y ESPECIALES | \$0.00 | \$1,112.61 | \$1,112.61 | \$0.00 | \$1,112.61 | \$0.00 | \$0.00 | \$1,112.61 | \$1,112.61 | \$0.00 | \$0.00 |
| | | \$0.00 | \$779,293.68 | \$779,293.68 | \$0.00 | \$779,293.68 | \$0.00 | \$0.00 | \$779,293.68 | \$779,293.68 | \$0.00 | \$0.00 |

063

Page 7

[Handwritten signatures and initials]

Municipio de Rincón de Romos
AGUASCALIENTES
Estado del Ejercicio del Presupuesto por Proyecto / Proceso Al 31/dic./2020

Fecha y hora de impresión: 22/feb./2021 01:27 p. m.

| Unidad Administrativa | Objeto del Gasto | Aprobado | Ampliaciones / (Reducciones) | Presupuesto Vigente | Comprometido | Presupuesto Disponible para Comprometer | Devengado | Comprometido o No Devengado | Presupuesto Sin Devengar | Ejercido | Pagado | Cuentas por Pagar Deuda |
|-----------------------|--|----------|------------------------------|---------------------|----------------|---|----------------|-----------------------------|--------------------------|----------------|----------------|-------------------------|
| 13200 | PRIMAS DE VACACIONES, DOMINICAL Y GRATIFICAC | \$0.00 | \$1,112.61 | \$1,112.61 | \$1,112.61 | \$0.00 | \$1,112.61 | \$0.00 | \$0.00 | \$1,112.61 | \$1,112.61 | \$0.00 |
| 13201 | PRIMA VACACIONAL | \$0.00 | \$1,112.61 | \$1,112.61 | \$1,112.61 | \$0.00 | \$1,112.61 | \$0.00 | \$0.00 | \$1,112.61 | \$1,112.61 | \$0.00 |
| | OPERACION ADMINISTRACION | \$0.00 | \$778,181.57 | \$778,181.57 | \$778,181.57 | \$0.00 | \$778,181.57 | \$0.00 | \$0.00 | \$778,181.57 | \$778,181.57 | \$0.00 |
| | A004 OPERACION ADMINISTRATIVA (MODERNIZACION DE INGRESOS) | | | | | | | | | | | |
| 20000 | MATERIALES Y SUMINISTROS | \$0.00 | \$4,977.56 | \$4,977.56 | \$4,977.56 | \$0.00 | \$4,977.56 | \$0.00 | \$0.00 | \$4,977.56 | \$4,977.56 | \$0.00 |
| 21000 | MATERIALES DE ADMINISTRACION, EMISION DE DOCI | \$0.00 | \$4,977.56 | \$4,977.56 | \$4,977.56 | \$0.00 | \$4,977.56 | \$0.00 | \$0.00 | \$4,977.56 | \$4,977.56 | \$0.00 |
| 21100 | MATERIALES, UTILES Y EQUIPOS MENORES DE OFI | \$0.00 | \$4,977.56 | \$4,977.56 | \$4,977.56 | \$0.00 | \$4,977.56 | \$0.00 | \$0.00 | \$4,977.56 | \$4,977.56 | \$0.00 |
| 21102 | BIENES SUCEPTIBLES A SER INVENTARIADOS | \$0.00 | \$4,977.56 | \$4,977.56 | \$4,977.56 | \$0.00 | \$4,977.56 | \$0.00 | \$0.00 | \$4,977.56 | \$4,977.56 | \$0.00 |
| 30000 | SERVICIOS GENERALES | \$0.00 | \$75,400.00 | \$75,400.00 | \$75,400.00 | \$0.00 | \$75,400.00 | \$0.00 | \$0.00 | \$75,400.00 | \$75,400.00 | \$0.00 |
| 33000 | SERVICIOS PROFESIONALES, CIENTIFICOS, TECNICO | \$0.00 | \$75,400.00 | \$75,400.00 | \$75,400.00 | \$0.00 | \$75,400.00 | \$0.00 | \$0.00 | \$75,400.00 | \$75,400.00 | \$0.00 |
| 33300 | SERVICIOS DE CONSULTORIA ADMINISTRATIVA, PRI | \$0.00 | \$75,400.00 | \$75,400.00 | \$75,400.00 | \$0.00 | \$75,400.00 | \$0.00 | \$0.00 | \$75,400.00 | \$75,400.00 | \$0.00 |
| 33301 | SERVICIOS DE CONSULTORIA ADMINISTRATIVA, PRI | \$0.00 | \$75,400.00 | \$75,400.00 | \$75,400.00 | \$0.00 | \$75,400.00 | \$0.00 | \$0.00 | \$75,400.00 | \$75,400.00 | \$0.00 |
| 50000 | BIENES MUEBLES, INMUEBLES E INTANGIBLE: | \$0.00 | \$22,562.00 | \$22,562.00 | \$22,562.00 | \$0.00 | \$22,562.00 | \$0.00 | \$0.00 | \$22,562.00 | \$22,562.00 | \$0.00 |
| 51000 | MOBILIARIO Y EQUIPO DE ADMINISTRACION | \$0.00 | \$22,562.00 | \$22,562.00 | \$22,562.00 | \$0.00 | \$22,562.00 | \$0.00 | \$0.00 | \$22,562.00 | \$22,562.00 | \$0.00 |
| 51500 | EQUIPO DE COMPUTO Y DE TECNOLOGIAS DE LA IN | \$0.00 | \$22,562.00 | \$22,562.00 | \$22,562.00 | \$0.00 | \$22,562.00 | \$0.00 | \$0.00 | \$22,562.00 | \$22,562.00 | \$0.00 |
| 51501 | EQUIPO DE COMPUTO Y DE TECNOLOGIAS DE LA IN | \$0.00 | \$22,562.00 | \$22,562.00 | \$22,562.00 | \$0.00 | \$22,562.00 | \$0.00 | \$0.00 | \$22,562.00 | \$22,562.00 | \$0.00 |
| | OPERACION ADMINISTRATIVA (MODERNIZACION DE INGRESOS) | \$0.00 | \$102,959.56 | \$102,959.56 | \$102,959.56 | \$0.00 | \$102,959.56 | \$0.00 | \$0.00 | \$102,959.56 | \$102,959.56 | \$0.00 |
| | A005 HERRAMIENTAS MTO DE ESPACIOS PUBLICOS | | | | | | | | | | | |
| 50000 | BIENES MUEBLES, INMUEBLES E INTANGIBLE: | \$0.00 | \$114,495.48 | \$114,495.48 | \$114,495.48 | \$0.00 | \$114,495.48 | \$0.00 | \$0.00 | \$114,495.48 | \$114,495.48 | \$0.00 |
| 56000 | MAQUINARIA, OTROS EQUIPOS Y HERRAMIENTAS | \$0.00 | \$114,495.48 | \$114,495.48 | \$114,495.48 | \$0.00 | \$114,495.48 | \$0.00 | \$0.00 | \$114,495.48 | \$114,495.48 | \$0.00 |
| 56700 | HERRAMIENTAS Y MAQUINAS - HERRAMIENTA | \$0.00 | \$114,495.48 | \$114,495.48 | \$114,495.48 | \$0.00 | \$114,495.48 | \$0.00 | \$0.00 | \$114,495.48 | \$114,495.48 | \$0.00 |
| 56701 | HERRAMIENTAS Y MAQUINA - HERRAMIENTA | \$0.00 | \$114,495.48 | \$114,495.48 | \$114,495.48 | \$0.00 | \$114,495.48 | \$0.00 | \$0.00 | \$114,495.48 | \$114,495.48 | \$0.00 |
| | HERRAMIENTAS MTO DE ESPACIOS PUBLICOS | \$0.00 | \$114,495.48 | \$114,495.48 | \$114,495.48 | \$0.00 | \$114,495.48 | \$0.00 | \$0.00 | \$114,495.48 | \$114,495.48 | \$0.00 |
| | B001 ADMINISTRACION MUNICIPAL | | | | | | | | | | | |
| 10000 | SERVICIOS PERSONALES | \$0.00 | \$2,414,400.20 | \$2,414,400.20 | \$2,414,400.20 | \$0.00 | \$2,414,400.20 | \$0.00 | \$0.00 | \$2,414,400.20 | \$2,414,400.20 | \$0.00 |
| 14000 | SEGURIDAD SOCIAL | \$0.00 | \$2,414,400.20 | \$2,414,400.20 | \$2,414,400.20 | \$0.00 | \$2,414,400.20 | \$0.00 | \$0.00 | \$2,414,400.20 | \$2,414,400.20 | \$0.00 |
| 14100 | APORTACIONES DE SEGURIDAD SOCIAL | \$0.00 | \$2,414,400.20 | \$2,414,400.20 | \$2,414,400.20 | \$0.00 | \$2,414,400.20 | \$0.00 | \$0.00 | \$2,414,400.20 | \$2,414,400.20 | \$0.00 |
| 14101 | CUOTAS AL IMSS | \$0.00 | \$2,414,400.20 | \$2,414,400.20 | \$2,414,400.20 | \$0.00 | \$2,414,400.20 | \$0.00 | \$0.00 | \$2,414,400.20 | \$2,414,400.20 | \$0.00 |

Page 8

[Handwritten signatures and initials]



Municipio de Rincón de Romos
AGUASCALIENTES

Estado del Ejercicio del Presupuesto por Proyecto / Proceso Al 31/dic./2020

Usr Rep Equios_PY

Fecha y hora de Impresión | 01/27 p. m.

| Objeto del Gasto | Aprobado | Ampliaciones / (Reducciones) | Presupuesto Vigente | Presupuesto Disponible para Comprometer | Comprometido | Devengado | Comprometido o No Devengado | Presupuesto Sin Devengar | Ejercido | Pagado | Cuentas por Pagar Deuda |
|---|----------------|------------------------------|---------------------|---|----------------|----------------|-----------------------------|--------------------------|----------------|----------------|-------------------------|
| 20000 MATERIALES Y SUMINISTROS | \$8,266,100.00 | \$651,450.64 | \$8,917,550.64 | \$3,673.80 | \$8,913,876.84 | \$8,913,876.84 | \$0.00 | \$3,673.80 | \$8,913,876.84 | \$8,913,876.84 | \$0.00 |
| 21000 MATERIALES DE ADMINISTRACIÓN, EMISIÓN DE DOCI | \$2,009,100.00 | -\$714,043.17 | \$1,292,056.83 | \$3,673.80 | \$1,288,383.03 | \$1,288,383.03 | \$0.00 | \$3,673.80 | \$1,288,383.03 | \$1,288,383.03 | \$0.00 |
| 21100 MATERIALES, ÚTILES Y EQUIPOS MENORES DE OFI | \$1,090,300.00 | -\$472,984.39 | \$617,315.61 | \$3,673.80 | \$613,641.81 | \$613,641.81 | \$0.00 | \$3,673.80 | \$613,641.81 | \$613,641.81 | \$0.00 |
| 21101 MATERIALES, ÚTILES Y EQUIPOS MENORES DE OFI | \$957,300.00 | -\$562,290.09 | \$395,009.91 | \$0.00 | \$395,009.91 | \$395,009.91 | \$0.00 | \$0.00 | \$395,009.91 | \$395,009.91 | \$0.00 |
| 21102 BIENES SUCEPTIBLES A SER INVENTARIADOS | \$133,000.00 | \$89,305.70 | \$222,305.70 | \$3,673.80 | \$218,631.90 | \$218,631.90 | \$0.00 | \$3,673.80 | \$218,631.90 | \$218,631.90 | \$0.00 |
| 21200 MATERIALES Y ÚTILES DE IMPRESIÓN Y REPRODU | \$3,000.00 | -\$3,000.00 | \$0.00 | \$0.00 | \$0.00 | \$0.00 | \$0.00 | \$0.00 | \$0.00 | \$0.00 | \$0.00 |
| 21201 MATERIALES Y ÚTILES DE IMPRESIÓN Y REPRODU | \$3,000.00 | -\$3,000.00 | \$0.00 | \$0.00 | \$0.00 | \$0.00 | \$0.00 | \$0.00 | \$0.00 | \$0.00 | \$0.00 |
| 21400 MATERIALES, ÚTILES Y EQUIPOS MENORES DE TEC | \$509,000.00 | -\$275,427.90 | \$233,572.10 | \$0.00 | \$233,572.10 | \$233,572.10 | \$0.00 | \$0.00 | \$233,572.10 | \$233,572.10 | \$0.00 |
| 21401 MATERIALES, ÚTILES Y EQUIPOS MENORES DE TEC | \$509,000.00 | -\$275,427.90 | \$233,572.10 | \$0.00 | \$233,572.10 | \$233,572.10 | \$0.00 | \$0.00 | \$233,572.10 | \$233,572.10 | \$0.00 |
| 21500 MATERIAL IMPRESO E INFORMACIÓN DIGITAL | \$54,800.00 | \$120,633.05 | \$175,633.05 | \$0.00 | \$175,633.05 | \$175,633.05 | \$0.00 | \$0.00 | \$175,633.05 | \$175,633.05 | \$0.00 |
| 21501 MATERIAL IMPRESO E INFORMACIÓN DIGITAL | \$54,800.00 | \$120,633.05 | \$175,633.05 | \$0.00 | \$175,633.05 | \$175,633.05 | \$0.00 | \$0.00 | \$175,633.05 | \$175,633.05 | \$0.00 |
| 21500 MATERIAL DE LIMPIEZA | \$349,000.00 | -\$683,463.93 | \$265,536.07 | \$0.00 | \$265,536.07 | \$265,536.07 | \$0.00 | \$0.00 | \$265,536.07 | \$265,536.07 | \$0.00 |
| 21501 MATERIAL DE LIMPIEZA | \$349,000.00 | -\$683,463.93 | \$265,536.07 | \$0.00 | \$265,536.07 | \$265,536.07 | \$0.00 | \$0.00 | \$265,536.07 | \$265,536.07 | \$0.00 |
| 22000 ALIMENTOS Y UTENSILIOS | \$161,000.00 | -\$59,547.52 | \$101,452.48 | \$0.00 | \$101,452.48 | \$101,452.48 | \$0.00 | \$0.00 | \$101,452.48 | \$101,452.48 | \$0.00 |
| 22100 PRODUCTOS ALIMENTICIOS PARA PERSONAS | \$41,000.00 | \$60,452.48 | \$101,452.48 | \$0.00 | \$101,452.48 | \$101,452.48 | \$0.00 | \$0.00 | \$101,452.48 | \$101,452.48 | \$0.00 |
| 22102 ALIMENTACIÓN EN OFICINAS O LUGARES DE TRABA | \$21,000.00 | \$73,492.48 | \$94,492.48 | \$0.00 | \$94,492.48 | \$94,492.48 | \$0.00 | \$0.00 | \$94,492.48 | \$94,492.48 | \$0.00 |
| 22105 ALIMENTACIÓN EN EVENTOS OFICIALES | \$20,000.00 | -\$13,040.00 | \$6,960.00 | \$0.00 | \$6,960.00 | \$6,960.00 | \$0.00 | \$0.00 | \$6,960.00 | \$6,960.00 | \$0.00 |
| 22200 PRODUCTOS ALIMENTICIOS PARA ANIMALES | \$100,000.00 | -\$100,000.00 | \$0.00 | \$0.00 | \$0.00 | \$0.00 | \$0.00 | \$0.00 | \$0.00 | \$0.00 | \$0.00 |
| 22202 EQUIPAMIENTO Y ENSERES PARA ANIMALES | \$100,000.00 | -\$100,000.00 | \$0.00 | \$0.00 | \$0.00 | \$0.00 | \$0.00 | \$0.00 | \$0.00 | \$0.00 | \$0.00 |
| 23000 UTENSILIOS PARA EL SERVICIO DE ALIMENTACIÓN | \$20,000.00 | -\$20,000.00 | \$0.00 | \$0.00 | \$0.00 | \$0.00 | \$0.00 | \$0.00 | \$0.00 | \$0.00 | \$0.00 |
| 23001 UTENSILIOS PARA EL SERVICIO DE ALIMENTACIÓN I | \$20,000.00 | -\$20,000.00 | \$0.00 | \$0.00 | \$0.00 | \$0.00 | \$0.00 | \$0.00 | \$0.00 | \$0.00 | \$0.00 |
| 23000 MATERIAS PRIMAS Y MATERIALES DE PRODUCCIÓN | \$336,000.00 | -\$154,430.99 | \$181,569.01 | \$0.00 | \$181,569.01 | \$181,569.01 | \$0.00 | \$0.00 | \$181,569.01 | \$181,569.01 | \$0.00 |
| 23100 PRODUCTOS ALIMENTICIOS, AGROPECUARIOS Y FC | \$106,000.00 | -\$24,759.40 | \$81,240.60 | \$0.00 | \$81,240.60 | \$81,240.60 | \$0.00 | \$0.00 | \$81,240.60 | \$81,240.60 | \$0.00 |
| 23101 PRODUCTOS ALIMENTICIOS, AGROPECUARIOS Y FC | \$106,000.00 | -\$24,759.40 | \$81,240.60 | \$0.00 | \$81,240.60 | \$81,240.60 | \$0.00 | \$0.00 | \$81,240.60 | \$81,240.60 | \$0.00 |
| 23200 INSUMOS TEXTILES ADQUIRIDOS COMO MATERIA P | \$30,000.00 | -\$30,000.00 | \$0.00 | \$0.00 | \$0.00 | \$0.00 | \$0.00 | \$0.00 | \$0.00 | \$0.00 | \$0.00 |
| 23201 INSUMOS TEXTILES ADQUIRIDOS COMO MATERIA P | \$30,000.00 | -\$30,000.00 | \$0.00 | \$0.00 | \$0.00 | \$0.00 | \$0.00 | \$0.00 | \$0.00 | \$0.00 | \$0.00 |
| 23500 PRODUCTOS QUÍMICOS, FARMACÉUTICOS Y DE LAE | \$200,000.00 | -\$59,871.59 | \$100,328.41 | \$0.00 | \$100,328.41 | \$100,328.41 | \$0.00 | \$0.00 | \$100,328.41 | \$100,328.41 | \$0.00 |
| 23501 PRODUCTOS QUÍMICOS, FARMACÉUTICOS Y DE LAE | \$200,000.00 | -\$59,871.59 | \$100,328.41 | \$0.00 | \$100,328.41 | \$100,328.41 | \$0.00 | \$0.00 | \$100,328.41 | \$100,328.41 | \$0.00 |
| 24000 MATERIALES Y ARTÍCULOS DE CONSTRUCCIÓN Y DE | \$1,085,600.00 | \$221,518.44 | \$1,307,118.44 | \$0.00 | \$1,307,118.44 | \$1,307,118.44 | \$0.00 | \$0.00 | \$1,307,118.44 | \$1,307,118.44 | \$0.00 |
| 24100 PRODUCTOS MINERALES NO METÁLICOS | \$2,000.00 | -\$2,000.00 | \$0.00 | \$0.00 | \$0.00 | \$0.00 | \$0.00 | \$0.00 | \$0.00 | \$0.00 | \$0.00 |
| 24101 PRODUCTOS MINERALES NO METÁLICOS | \$2,000.00 | -\$2,000.00 | \$0.00 | \$0.00 | \$0.00 | \$0.00 | \$0.00 | \$0.00 | \$0.00 | \$0.00 | \$0.00 |

Page 9

[Handwritten signature]

[Handwritten signature]

[Handwritten signature]



Uso:
Rep:

Ejercidos, PK

Municipio de Rincón de Romos
AGUASCALIENTES

Estado del Ejercicio del Presupuesto por Proyecto / Proceso Al 31/dic./2020

Fecha y hora de Impresión: 22/feb/2021 01:27 p. m.

| Unidad Administrativa Objeto del Gasto | Aprobado | Ampliaciones/ (Reducciones) | Presupuesto Vigente | Comprometido | Presupuesto Disponibile para Comprometer | Devengado | Comprometid o No Devengado | Presupuesto Sin Devengar | Ejercido | Pagado | Cuentas por Pagar Deuda |
|--|----------------|--------------------------------|------------------------|----------------|--|----------------|----------------------------------|-----------------------------|----------------|----------------|-------------------------------|
| | | | | | | | | | | | |
| 24200 CEMENTO Y PRODUCTOS DE CONCRETO | \$42,000.00 | -\$14,759.75 | \$27,240.25 | \$27,240.25 | \$0.00 | \$27,240.25 | \$0.00 | \$0.00 | \$27,240.25 | \$27,240.25 | \$0.00 |
| 24201 CEMENTO Y PRODUCTOS DE CONCRETO | \$42,000.00 | -\$14,759.75 | \$27,240.25 | \$27,240.25 | \$0.00 | \$27,240.25 | \$0.00 | \$0.00 | \$27,240.25 | \$27,240.25 | \$0.00 |
| 24300 CAL, YESO Y PRODUCTOS DE YESO | \$2,100.00 | \$1,040.00 | \$3,140.00 | \$3,140.00 | \$0.00 | \$3,140.00 | \$0.00 | \$0.00 | \$3,140.00 | \$3,140.00 | \$0.00 |
| 24301 CAL, YESO Y PRODUCTOS DE YESO | \$2,100.00 | \$1,040.00 | \$3,140.00 | \$3,140.00 | \$0.00 | \$3,140.00 | \$0.00 | \$0.00 | \$3,140.00 | \$3,140.00 | \$0.00 |
| 24400 MADERA Y PRODUCTOS DE MADERA | \$3,000.00 | -\$3,000.00 | \$0.00 | \$0.00 | \$0.00 | \$0.00 | \$0.00 | \$0.00 | \$0.00 | \$0.00 | \$0.00 |
| 24401 MADERA Y PRODUCTOS DE MADERA | \$3,000.00 | -\$3,000.00 | \$0.00 | \$0.00 | \$0.00 | \$0.00 | \$0.00 | \$0.00 | \$0.00 | \$0.00 | \$0.00 |
| 24500 VIDRIO Y PRODUCTOS DE VIDRIO | \$3,000.00 | \$2,231.79 | \$5,231.79 | \$5,231.79 | \$0.00 | \$5,231.79 | \$0.00 | \$0.00 | \$5,231.79 | \$5,231.79 | \$0.00 |
| 24501 VIDRIO Y PRODUCTOS DE VIDRIO | \$3,000.00 | \$2,231.79 | \$5,231.79 | \$5,231.79 | \$0.00 | \$5,231.79 | \$0.00 | \$0.00 | \$5,231.79 | \$5,231.79 | \$0.00 |
| 24600 MATERIAL ELECTRICO Y ELECTRONICO | \$228,000.00 | \$30,370.24 | \$258,370.24 | \$258,370.24 | \$0.00 | \$258,370.24 | \$0.00 | \$0.00 | \$258,370.24 | \$258,370.24 | \$0.00 |
| 24601 MATERIAL ELECTRICO Y ELECTRONICO | \$228,000.00 | \$30,370.24 | \$258,370.24 | \$258,370.24 | \$0.00 | \$258,370.24 | \$0.00 | \$0.00 | \$258,370.24 | \$258,370.24 | \$0.00 |
| 24700 ARTICULOS METALICOS PARA LA CONSTRUCCION | \$155,500.00 | -\$94,132.43 | \$61,367.57 | \$61,367.57 | \$0.00 | \$61,367.57 | \$0.00 | \$0.00 | \$61,367.57 | \$61,367.57 | \$0.00 |
| 24701 ARTICULOS METALICOS PARA LA CONSTRUCCION | \$155,500.00 | -\$94,132.43 | \$61,367.57 | \$61,367.57 | \$0.00 | \$61,367.57 | \$0.00 | \$0.00 | \$61,367.57 | \$61,367.57 | \$0.00 |
| 24800 MATERIALES COMPLEMENTARIOS | \$70,000.00 | -\$55,544.00 | \$14,456.00 | \$14,456.00 | \$0.00 | \$14,456.00 | \$0.00 | \$0.00 | \$14,456.00 | \$14,456.00 | \$0.00 |
| 24801 MATERIALES COMPLEMENTARIOS | \$70,000.00 | -\$55,544.00 | \$14,456.00 | \$14,456.00 | \$0.00 | \$14,456.00 | \$0.00 | \$0.00 | \$14,456.00 | \$14,456.00 | \$0.00 |
| 24900 ARBOLES Y PLANTAS DE ORNATO | \$50,000.00 | -\$12,040.00 | \$37,960.00 | \$37,960.00 | \$0.00 | \$37,960.00 | \$0.00 | \$0.00 | \$37,960.00 | \$37,960.00 | \$0.00 |
| 24901 ARBOLES Y PLANTAS DE ORNATO | \$50,000.00 | -\$12,040.00 | \$37,960.00 | \$37,960.00 | \$0.00 | \$37,960.00 | \$0.00 | \$0.00 | \$37,960.00 | \$37,960.00 | \$0.00 |
| 24902 OTROS MATERIALES Y ARTICULOS DE CONSTRUCCION | \$547,000.00 | -\$20,000.00 | \$527,000.00 | \$527,000.00 | \$0.00 | \$527,000.00 | \$0.00 | \$0.00 | \$527,000.00 | \$527,000.00 | \$0.00 |
| 24901 OTROS MATERIALES Y ARTICULOS DE CONSTRUCCION | \$547,000.00 | -\$20,000.00 | \$527,000.00 | \$527,000.00 | \$0.00 | \$527,000.00 | \$0.00 | \$0.00 | \$527,000.00 | \$527,000.00 | \$0.00 |
| 24902 OTROS MATERIALES Y ARTICULOS DE CONSTRUCCION | \$547,000.00 | -\$20,000.00 | \$527,000.00 | \$527,000.00 | \$0.00 | \$527,000.00 | \$0.00 | \$0.00 | \$527,000.00 | \$527,000.00 | \$0.00 |
| 25000 PRODUCTOS QUIMICOS, FARMACEUTICOS Y DE LABI | \$65,000.00 | -\$51,637.40 | \$13,362.60 | \$13,362.60 | \$0.00 | \$13,362.60 | \$0.00 | \$0.00 | \$13,362.60 | \$13,362.60 | \$0.00 |
| 25001 PRODUCTOS QUIMICOS, FARMACEUTICOS Y DE LABI | \$65,000.00 | -\$51,637.40 | \$13,362.60 | \$13,362.60 | \$0.00 | \$13,362.60 | \$0.00 | \$0.00 | \$13,362.60 | \$13,362.60 | \$0.00 |
| 25201 FERTILIZANTES, PESTICIDAS Y OTROS AGROQUIMIK | \$10,000.00 | -\$3,038.40 | \$6,961.60 | \$6,961.60 | \$0.00 | \$6,961.60 | \$0.00 | \$0.00 | \$6,961.60 | \$6,961.60 | \$0.00 |
| 25300 MEDICINAS Y PRODUCTOS FARMACEUTICOS | \$18,000.00 | -\$16,880.00 | \$1,120.00 | \$1,120.00 | \$0.00 | \$1,120.00 | \$0.00 | \$0.00 | \$1,120.00 | \$1,120.00 | \$0.00 |
| 25301 MEDICINAS Y PRODUCTOS FARMACEUTICOS | \$18,000.00 | -\$16,880.00 | \$1,120.00 | \$1,120.00 | \$0.00 | \$1,120.00 | \$0.00 | \$0.00 | \$1,120.00 | \$1,120.00 | \$0.00 |
| 25400 MATERIALES, ACCESORIOS Y SUMINISTROS MEDICI | \$17,000.00 | -\$17,000.00 | \$0.00 | \$0.00 | \$0.00 | \$0.00 | \$0.00 | \$0.00 | \$0.00 | \$0.00 | \$0.00 |
| 25401 MATERIALES, ACCESORIOS Y SUMINISTROS MEDICI | \$17,000.00 | -\$17,000.00 | \$0.00 | \$0.00 | \$0.00 | \$0.00 | \$0.00 | \$0.00 | \$0.00 | \$0.00 | \$0.00 |
| 25500 OTROS PRODUCTOS QUIMICOS | \$20,000.00 | -\$14,719.00 | \$5,281.00 | \$5,281.00 | \$0.00 | \$5,281.00 | \$0.00 | \$0.00 | \$5,281.00 | \$5,281.00 | \$0.00 |
| 25501 OTROS PRODUCTOS QUIMICOS | \$20,000.00 | -\$14,719.00 | \$5,281.00 | \$5,281.00 | \$0.00 | \$5,281.00 | \$0.00 | \$0.00 | \$5,281.00 | \$5,281.00 | \$0.00 |
| 26000 COMBUSTIBLES, LUBRICANTES Y ADITIVOS | \$3,465,000.00 | \$240,859.26 | \$3,705,859.26 | \$3,705,859.26 | \$0.00 | \$3,705,859.26 | \$0.00 | \$0.00 | \$3,705,859.26 | \$3,705,859.26 | \$0.00 |
| 26100 COMBUSTIBLES, LUBRICANTES Y ADITIVOS | \$3,465,000.00 | \$240,859.26 | \$3,705,859.26 | \$3,705,859.26 | \$0.00 | \$3,705,859.26 | \$0.00 | \$0.00 | \$3,705,859.26 | \$3,705,859.26 | \$0.00 |
| 26101 COMBUSTIBLES, LUBRICANTES Y ADITIVOS | \$3,465,000.00 | \$240,859.26 | \$3,705,859.26 | \$3,705,859.26 | \$0.00 | \$3,705,859.26 | \$0.00 | \$0.00 | \$3,705,859.26 | \$3,705,859.26 | \$0.00 |

Page 10

[Handwritten signature]

[Handwritten signature]

[Handwritten signature]



Municipio de Rincón de Romos
AGUASCALIENTES

Estado del Ejercicio del Presupuesto por Proyecto / Proceso Al 31/dic./2020

Unidad Administrativa
Objeto del Gasto

| Objeto del Gasto | Unidad Administrativa | Presupuesto Vigente | Presupuesto Disponible para Comprometer | Comprometido | Ampliaciones / (Reducciones) | Aprobado | Presupuesto para Comprometer | Devengado | Comprometido o No Devengado | Presupuesto Sin Devenegar | Ejercido | Pagado | Cuentas por Pagar | Deuda |
|------------------|---|---------------------|---|----------------|------------------------------|----------------|------------------------------|-----------|-----------------------------|---------------------------|----------------|----------------|-------------------|--------|
| 26102 | COMBUSTIBLES POR VALES Y/O EFECTIVO | \$0.00 | \$0.00 | \$0.00 | \$0.00 | \$3,106,000.00 | \$0.00 | \$0.00 | \$0.00 | \$0.00 | \$0.00 | \$0.00 | \$0.00 | \$0.00 |
| 26106 | LUBRICANTES Y ADITIVOS | \$12,695.50 | \$12,695.50 | \$12,695.50 | -\$3,192,000.00 | \$399,000.00 | \$0.00 | \$0.00 | \$0.00 | \$0.00 | \$0.00 | \$0.00 | \$0.00 | \$0.00 |
| 27090 | VESTUARIO, BLANCOS, PRENDAS DE PROTECCION Y VESTUARIO Y UNIFORMES | \$225,668.89 | \$225,668.89 | \$225,668.89 | \$205,100.00 | \$205,100.00 | \$0.00 | \$0.00 | \$0.00 | \$0.00 | \$12,695.50 | \$12,695.50 | \$12,695.50 | \$0.00 |
| 27101 | VESTUARIO Y UNIFORMES | \$8,259.20 | \$8,259.20 | \$8,259.20 | -\$76,840.80 | \$85,100.00 | \$0.00 | \$0.00 | \$0.00 | \$0.00 | \$225,668.89 | \$225,668.89 | \$225,668.89 | \$0.00 |
| 27200 | PRENDAS DE SEGURIDAD Y PROTECCION PERSONA/ | \$8,259.20 | \$8,259.20 | \$8,259.20 | -\$76,840.80 | \$85,100.00 | \$0.00 | \$0.00 | \$0.00 | \$0.00 | \$8,259.20 | \$8,259.20 | \$8,259.20 | \$0.00 |
| 27201 | PRENDAS DE SEGURIDAD Y PROTECCION PERSONA/ | \$105,274.55 | \$105,274.55 | \$105,274.55 | -\$9,725.45 | \$115,000.00 | \$0.00 | \$0.00 | \$0.00 | \$0.00 | \$8,259.20 | \$8,259.20 | \$8,259.20 | \$0.00 |
| 27300 | ARTICULOS DEPORTIVOS | \$105,274.55 | \$105,274.55 | \$105,274.55 | -\$9,725.45 | \$115,000.00 | \$0.00 | \$0.00 | \$0.00 | \$0.00 | \$105,274.55 | \$105,274.55 | \$105,274.55 | \$0.00 |
| 27301 | ARTICULOS DEPORTIVOS | \$105,442.40 | \$105,442.40 | \$105,442.40 | \$100,442.40 | \$5,000.00 | \$0.00 | \$0.00 | \$0.00 | \$0.00 | \$105,442.40 | \$105,442.40 | \$105,442.40 | \$0.00 |
| 27900 | BLANCOS Y OTROS PRODUCTOS TEXTILES, EXCEPTO | \$6,692.74 | \$6,692.74 | \$6,692.74 | \$6,692.74 | \$0.00 | \$0.00 | \$0.00 | \$0.00 | \$0.00 | \$6,692.74 | \$6,692.74 | \$6,692.74 | \$0.00 |
| 27901 | BLANCOS Y OTROS PRODUCTOS TEXTILES, EXCEPTO | \$6,692.74 | \$6,692.74 | \$6,692.74 | \$6,692.74 | \$0.00 | \$0.00 | \$0.00 | \$0.00 | \$0.00 | \$6,692.74 | \$6,692.74 | \$6,692.74 | \$0.00 |
| 29000 | HERRAMIENTAS, REFACCIONES Y ACCESORIOS MEN | \$2,090,463.13 | \$2,090,463.13 | \$2,090,463.13 | \$1,148,163.13 | \$942,300.00 | \$0.00 | \$0.00 | \$0.00 | \$0.00 | \$6,692.74 | \$6,692.74 | \$6,692.74 | \$0.00 |
| 29100 | HERRAMIENTAS MENORES | \$71,430.81 | \$71,430.81 | \$71,430.81 | \$6,000.00 | \$77,430.81 | \$0.00 | \$0.00 | \$0.00 | \$0.00 | \$2,090,463.13 | \$2,090,463.13 | \$2,090,463.13 | \$0.00 |
| 29101 | HERRAMIENTAS MENORES | \$71,430.81 | \$71,430.81 | \$71,430.81 | \$6,000.00 | \$77,430.81 | \$0.00 | \$0.00 | \$0.00 | \$0.00 | \$71,430.81 | \$71,430.81 | \$71,430.81 | \$0.00 |
| 29200 | REFACCIONES Y ACCESORIOS MENORES DE EDIFIC | \$36,238.85 | \$36,238.85 | \$36,238.85 | -\$30,561.15 | \$66,800.00 | \$0.00 | \$0.00 | \$0.00 | \$0.00 | \$36,238.85 | \$36,238.85 | \$36,238.85 | \$0.00 |
| 29201 | REFACCIONES Y ACCESORIOS MENORES DE EDIFIC | \$36,238.85 | \$36,238.85 | \$36,238.85 | -\$30,561.15 | \$66,800.00 | \$0.00 | \$0.00 | \$0.00 | \$0.00 | \$36,238.85 | \$36,238.85 | \$36,238.85 | \$0.00 |
| 29300 | REFACCIONES Y ACCESORIOS MENORES DE MOBIL | \$0.00 | \$0.00 | \$0.00 | -\$3,000.00 | \$3,000.00 | \$0.00 | \$0.00 | \$0.00 | \$0.00 | \$0.00 | \$0.00 | \$0.00 | \$0.00 |
| 29301 | REFACCIONES Y ACCESORIOS MENORES DE MOBIL | \$0.00 | \$0.00 | \$0.00 | -\$3,000.00 | \$3,000.00 | \$0.00 | \$0.00 | \$0.00 | \$0.00 | \$0.00 | \$0.00 | \$0.00 | \$0.00 |
| 29400 | REFACCIONES Y ACCESORIOS MENORES DE EQUIP | \$73,656.11 | \$73,656.11 | \$73,656.11 | \$7,656.11 | \$81,312.22 | \$0.00 | \$0.00 | \$0.00 | \$0.00 | \$73,656.11 | \$73,656.11 | \$73,656.11 | \$0.00 |
| 29401 | REFACCIONES Y ACCESORIOS MENORES DE EQUIP | \$73,656.11 | \$73,656.11 | \$73,656.11 | \$7,656.11 | \$81,312.22 | \$0.00 | \$0.00 | \$0.00 | \$0.00 | \$73,656.11 | \$73,656.11 | \$73,656.11 | \$0.00 |
| 29500 | REFACCIONES Y ACCESORIOS MENORES DE EQUIP | \$0.00 | \$0.00 | \$0.00 | -\$20,000.00 | \$20,000.00 | \$0.00 | \$0.00 | \$0.00 | \$0.00 | \$0.00 | \$0.00 | \$0.00 | \$0.00 |
| 29501 | REFACCIONES Y ACCESORIOS MENORES DE EQUIP | \$0.00 | \$0.00 | \$0.00 | -\$20,000.00 | \$20,000.00 | \$0.00 | \$0.00 | \$0.00 | \$0.00 | \$0.00 | \$0.00 | \$0.00 | \$0.00 |
| 29600 | REFACCIONES Y ACCESORIOS MENORES DE EQUIP | \$1,871,680.08 | \$1,871,680.08 | \$1,871,680.08 | \$1,376,680.08 | \$495,000.00 | \$0.00 | \$0.00 | \$0.00 | \$0.00 | \$1,871,680.08 | \$1,871,680.08 | \$1,871,680.08 | \$0.00 |
| 29601 | REFACCIONES Y ACCESORIOS MENORES DE EQUIP | \$1,871,680.08 | \$1,871,680.08 | \$1,871,680.08 | \$1,376,680.08 | \$495,000.00 | \$0.00 | \$0.00 | \$0.00 | \$0.00 | \$1,871,680.08 | \$1,871,680.08 | \$1,871,680.08 | \$0.00 |
| 29800 | REFACCIONES Y ACCESORIOS MENORES DE MAQU | \$37,457.28 | \$37,457.28 | \$37,457.28 | \$16,457.28 | \$21,000.00 | \$0.00 | \$0.00 | \$0.00 | \$0.00 | \$37,457.28 | \$37,457.28 | \$37,457.28 | \$0.00 |
| 29801 | REFACCIONES Y ACCESORIOS MENORES DE MAQU | \$37,457.28 | \$37,457.28 | \$37,457.28 | \$16,457.28 | \$21,000.00 | \$0.00 | \$0.00 | \$0.00 | \$0.00 | \$37,457.28 | \$37,457.28 | \$37,457.28 | \$0.00 |
| 30000 | SERVICIOS GENERALES | \$5,942,307.26 | \$5,942,307.26 | \$5,942,307.26 | \$25,688.37 | \$6,197,995.63 | \$0.00 | \$0.00 | \$0.00 | \$0.00 | \$5,942,307.26 | \$5,942,307.26 | \$5,942,307.26 | \$0.00 |
| 31000 | SERVICIOS BÁSICOS | \$2,337,171.17 | \$2,337,171.17 | \$2,337,171.17 | \$464,671.17 | \$1,872,500.00 | \$0.00 | \$0.00 | \$0.00 | \$0.00 | \$2,337,171.17 | \$2,337,171.17 | \$2,337,171.17 | \$0.00 |
| 31100 | ENERGÍA ELÉCTRICA | \$769,911.00 | \$769,911.00 | \$769,911.00 | \$164,911.00 | \$605,000.00 | \$0.00 | \$0.00 | \$0.00 | \$0.00 | \$769,911.00 | \$769,911.00 | \$769,911.00 | \$0.00 |
| 31101 | SERVICIO DE ENERGÍA ELÉCTRICA | \$769,911.00 | \$769,911.00 | \$769,911.00 | \$164,911.00 | \$605,000.00 | \$0.00 | \$0.00 | \$0.00 | \$0.00 | \$769,911.00 | \$769,911.00 | \$769,911.00 | \$0.00 |
| 31200 | GAS | \$198,872.86 | \$198,872.86 | \$198,872.86 | \$162,872.86 | \$36,000.00 | \$0.00 | \$0.00 | \$0.00 | \$0.00 | \$198,872.86 | \$198,872.86 | \$198,872.86 | \$0.00 |

[Handwritten signature]

[Handwritten signature]

[Handwritten signature]

067



Municipio de Rincón de Romos
AGUASCALIENTES

Estado del Ejercicio del Presupuesto por Proyecto / Proceso Al 31/dic./2020

Usr:
 Rep:
 Egresos_PY

Unidad Administrativa
Objeto del Gasto

Fecha y hora de Impresión | 01:27 p. m. Cuentas por Pagar Deuda

| Objeto del Gasto | Aprobado | Ampliaciones / (Reducciones) | Presupuesto Vigente | Comprometido | Presupuesto Disponible para Comprometer | Devengado | Comprometido o No Devengado | Presupuesto Sin Devenegar | Ejercido | Pagado |
|---|--------------|------------------------------|---------------------|----------------|---|----------------|-----------------------------|---------------------------|----------------|----------------|
| 31201 GAS | \$36,000.00 | \$162,872.86 | \$198,872.86 | \$198,872.86 | \$0.00 | \$198,872.86 | \$0.00 | \$0.00 | \$198,872.86 | \$198,872.86 |
| 31300 AGUA | \$701,500.00 | \$424,331.34 | \$1,125,831.34 | \$1,125,831.34 | \$0.00 | \$1,125,831.34 | \$0.00 | \$0.00 | \$1,125,831.34 | \$1,125,831.34 |
| 31301 SERVICIO DE AGUA | \$701,500.00 | \$424,331.34 | \$1,125,831.34 | \$1,125,831.34 | \$0.00 | \$1,125,831.34 | \$0.00 | \$0.00 | \$1,125,831.34 | \$1,125,831.34 |
| 31400 TELEFONIA TRADICIONAL | \$102,000.00 | \$37,479.97 | \$139,479.97 | \$139,479.97 | \$0.00 | \$139,479.97 | \$0.00 | \$0.00 | \$139,479.97 | \$139,479.97 |
| 31401 SERVICIO DE TELEFONIA TRADICIONAL | \$102,000.00 | \$37,479.97 | \$139,479.97 | \$139,479.97 | \$0.00 | \$139,479.97 | \$0.00 | \$0.00 | \$139,479.97 | \$139,479.97 |
| 31500 TELEFONIA CELULAR | \$22,000.00 | -\$22,000.00 | \$0.00 | \$0.00 | \$0.00 | \$0.00 | \$0.00 | \$0.00 | \$0.00 | \$0.00 |
| 31501 SERVICIO DE TELEFONIA CELULAR | \$22,000.00 | -\$22,000.00 | \$0.00 | \$0.00 | \$0.00 | \$0.00 | \$0.00 | \$0.00 | \$0.00 | \$0.00 |
| 31700 SERVICIOS DE ACCESO DE INTERNET, REDES Y PRI | \$400,000.00 | -\$300,989.94 | \$99,010.06 | \$99,010.06 | \$0.00 | \$99,010.06 | \$0.00 | \$0.00 | \$99,010.06 | \$99,010.06 |
| 31701 SERVICIOS DE ACCESO DE INTERNET, REDES Y PRI | \$400,000.00 | -\$300,989.94 | \$99,010.06 | \$99,010.06 | \$0.00 | \$99,010.06 | \$0.00 | \$0.00 | \$99,010.06 | \$99,010.06 |
| 31800 SERVICIOS POSTALES Y TELEGRAFICOS | \$6,000.00 | -\$1,934.06 | \$4,065.94 | \$4,065.94 | \$0.00 | \$4,065.94 | \$0.00 | \$0.00 | \$4,065.94 | \$4,065.94 |
| 31802 SERVICIO DE PAQUETERIA Y MENSAJERIA | \$6,000.00 | -\$1,934.06 | \$4,065.94 | \$4,065.94 | \$0.00 | \$4,065.94 | \$0.00 | \$0.00 | \$4,065.94 | \$4,065.94 |
| 32000 SERVICIOS DE ARRENDAMIENTO | \$100,000.00 | \$344,967.32 | \$444,967.32 | \$444,967.32 | \$0.00 | \$444,967.32 | \$0.00 | \$0.00 | \$444,967.32 | \$444,967.32 |
| 32200 ARRENDAMIENTO DE EDIFICIOS | \$50,000.00 | \$114,696.59 | \$164,696.59 | \$164,696.59 | \$0.00 | \$164,696.59 | \$0.00 | \$0.00 | \$164,696.59 | \$164,696.59 |
| 32201 ARRENDAMIENTO DE EDIFICIOS | \$50,000.00 | \$114,696.59 | \$164,696.59 | \$164,696.59 | \$0.00 | \$164,696.59 | \$0.00 | \$0.00 | \$164,696.59 | \$164,696.59 |
| 32300 ARRENDAMIENTO DE MOBILIARIO Y EQUIPO DE ADA | \$20,000.00 | \$42,416.65 | \$62,416.65 | \$62,416.65 | \$0.00 | \$62,416.65 | \$0.00 | \$0.00 | \$62,416.65 | \$62,416.65 |
| 32301 ARRENDAMIENTO DE MOBILIARIO Y EQUIPO DE ADA | \$20,000.00 | \$42,416.65 | \$62,416.65 | \$62,416.65 | \$0.00 | \$62,416.65 | \$0.00 | \$0.00 | \$62,416.65 | \$62,416.65 |
| 32600 ARRENDAMIENTO DE MAQUINARIA, OTROS EQUIPO | \$30,000.00 | \$187,854.08 | \$217,854.08 | \$217,854.08 | \$0.00 | \$217,854.08 | \$0.00 | \$0.00 | \$217,854.08 | \$217,854.08 |
| 32601 ARRENDAMIENTO DE MAQUINARIA, OTROS EQUIPO | \$30,000.00 | \$187,854.08 | \$217,854.08 | \$217,854.08 | \$0.00 | \$217,854.08 | \$0.00 | \$0.00 | \$217,854.08 | \$217,854.08 |
| 33000 SERVICIOS PROFESIONALES, CIENTIFICOS, TECNICO | \$650,000.00 | \$74,003.50 | \$724,003.50 | \$724,003.50 | \$0.00 | \$724,003.50 | \$0.00 | \$0.00 | \$724,003.50 | \$724,003.50 |
| 33100 SERVICIOS LEGALES, DE CONTABILIDAD, AUDITORIA | \$210,000.00 | \$172,569.68 | \$382,569.68 | \$382,569.68 | \$0.00 | \$382,569.68 | \$0.00 | \$0.00 | \$382,569.68 | \$382,569.68 |
| 33101 SERVICIOS LEGALES, DE CONTABILIDAD, AUDITORIA | \$210,000.00 | \$172,569.68 | \$382,569.68 | \$382,569.68 | \$0.00 | \$382,569.68 | \$0.00 | \$0.00 | \$382,569.68 | \$382,569.68 |
| 33200 SERVICIOS DE DISEÑO, ARQUITECTURA, INGENIERIA | \$50,000.00 | -\$50,000.00 | \$0.00 | \$0.00 | \$0.00 | \$0.00 | \$0.00 | \$0.00 | \$0.00 | \$0.00 |
| 33201 SERVICIOS DE DISEÑO, ARQUITECTURA, INGENIERIA | \$50,000.00 | -\$50,000.00 | \$0.00 | \$0.00 | \$0.00 | \$0.00 | \$0.00 | \$0.00 | \$0.00 | \$0.00 |
| 33300 SERVICIOS DE CONSULTORIA ADMINISTRATIVA, PRI | \$305,000.00 | -\$13,778.18 | \$291,221.82 | \$291,221.82 | \$0.00 | \$291,221.82 | \$0.00 | \$0.00 | \$291,221.82 | \$291,221.82 |
| 33301 SERVICIOS DE CONSULTORIA ADMINISTRATIVA, PRI | \$305,000.00 | -\$13,778.18 | \$291,221.82 | \$291,221.82 | \$0.00 | \$291,221.82 | \$0.00 | \$0.00 | \$291,221.82 | \$291,221.82 |
| 33400 SERVICIOS DE CAPACITACION | \$75,000.00 | -\$38,128.00 | \$36,872.00 | \$36,872.00 | \$0.00 | \$36,872.00 | \$0.00 | \$0.00 | \$36,872.00 | \$36,872.00 |
| 33401 SERVICIOS DE CAPACITACION | \$75,000.00 | -\$38,128.00 | \$36,872.00 | \$36,872.00 | \$0.00 | \$36,872.00 | \$0.00 | \$0.00 | \$36,872.00 | \$36,872.00 |
| 33500 SERVICIOS DE APOYO ADMINISTRATIVO, FOTOCOPI | \$10,000.00 | -\$10,000.00 | \$0.00 | \$0.00 | \$0.00 | \$0.00 | \$0.00 | \$0.00 | \$0.00 | \$0.00 |
| 33501 SERVICIOS DE APOYO ADMINISTRATIVO, FOTOCOPI | \$10,000.00 | -\$10,000.00 | \$0.00 | \$0.00 | \$0.00 | \$0.00 | \$0.00 | \$0.00 | \$0.00 | \$0.00 |
| 33603 SERVICIOS DE IMPRESION DE DOCUMENTOS OFICIA | \$10,000.00 | -\$10,000.00 | \$0.00 | \$0.00 | \$0.00 | \$0.00 | \$0.00 | \$0.00 | \$0.00 | \$0.00 |
| 33601 SERVICIOS DE IMPRESION DE DOCUMENTOS OFICIA | \$10,000.00 | -\$10,000.00 | \$0.00 | \$0.00 | \$0.00 | \$0.00 | \$0.00 | \$0.00 | \$0.00 | \$0.00 |
| 33900 SERVICIOS PROFESIONALES, CIENTIFICOS Y TECNIA | \$0.00 | \$13,340.00 | \$13,340.00 | \$13,340.00 | \$0.00 | \$13,340.00 | \$0.00 | \$0.00 | \$13,340.00 | \$13,340.00 |
| 33901 SERVICIOS PROFESIONALES, CIENTIFICOS Y TECNIA | \$0.00 | \$13,340.00 | \$13,340.00 | \$13,340.00 | \$0.00 | \$13,340.00 | \$0.00 | \$0.00 | \$13,340.00 | \$13,340.00 |

068

Page 12

[Handwritten signatures and initials]

Municipio de Rincón de Romos
AGUASCALIENTES

Estado del Ejercicio del Presupuesto por Proyecto / Proceso Al 31/dic./2020

Fecha y hora de Impresión: 22/feb./2021 01:27 p. m.

Uti: Rep: Egresos, PV

| Objeto del Gasto | Unidad Administrativa | Aprobado | Ampliaciones / (Reducciones) | Presupuesto Vigente | Comprometido | Disponible para Comprometer | Devengado | Comprometido o No Devengado | Presupuesto Sin Devengar | Ejercido | Pagado | Cuentas por Pagar Deuda |
|------------------|---|----------------|------------------------------|---------------------|----------------|-----------------------------|----------------|-----------------------------|--------------------------|----------------|----------------|-------------------------|
| 34000 | SERVICIOS FINANCIEROS, BANCARIOS Y COMERCIA | \$635,000.00 | -\$239,543.22 | \$375,456.78 | \$375,456.78 | \$0.00 | \$375,456.78 | \$0.00 | \$0.00 | \$375,456.78 | \$375,456.78 | \$0.00 |
| 34100 | SERVICIOS FINANCIEROS Y BANCARIOS | \$30,000.00 | \$47,332.81 | \$77,332.81 | \$77,332.81 | \$0.00 | \$77,332.81 | \$0.00 | \$0.00 | \$77,332.81 | \$77,332.81 | \$0.00 |
| 34101 | INTERESES, COMISIONES Y OTROS SERVICIOS BAN | \$30,000.00 | \$47,332.81 | \$77,332.81 | \$77,332.81 | \$0.00 | \$77,332.81 | \$0.00 | \$0.00 | \$77,332.81 | \$77,332.81 | \$0.00 |
| 34400 | SEGURO DE RESPONSABILIDAD PATRIMONIAL Y FIA | \$52,000.00 | -\$15,345.76 | \$16,654.24 | \$16,654.24 | \$0.00 | \$16,654.24 | \$0.00 | \$0.00 | \$16,654.24 | \$16,654.24 | \$0.00 |
| 34401 | SEGURO DE RESPONSABILIDAD PATRIMONIAL Y FIA | \$32,000.00 | -\$15,345.76 | \$16,654.24 | \$16,654.24 | \$0.00 | \$16,654.24 | \$0.00 | \$0.00 | \$16,654.24 | \$16,654.24 | \$0.00 |
| 34500 | SEGURO DE BIENES PATRIMONIALES | \$58,000.00 | -\$7,885.20 | \$281,469.73 | \$281,469.73 | \$0.00 | \$281,469.73 | \$0.00 | \$0.00 | \$281,469.73 | \$281,469.73 | \$0.00 |
| 34501 | SEGURO DE BIENES PATRIMONIALES | \$58,000.00 | -\$7,885.20 | \$281,469.73 | \$281,469.73 | \$0.00 | \$281,469.73 | \$0.00 | \$0.00 | \$281,469.73 | \$281,469.73 | \$0.00 |
| 34600 | ALMACENAJE, ENVASE Y EMBALAJE | \$2,500.00 | -\$2,500.00 | \$0.00 | \$0.00 | \$0.00 | \$0.00 | \$0.00 | \$0.00 | \$0.00 | \$0.00 | \$0.00 |
| 34601 | ALMACENAJE, ENVASE Y EMBALAJE | \$2,500.00 | -\$2,500.00 | \$0.00 | \$0.00 | \$0.00 | \$0.00 | \$0.00 | \$0.00 | \$0.00 | \$0.00 | \$0.00 |
| 34700 | FLETES Y MANIOBRAS | \$2,500.00 | \$2,500.00 | \$0.00 | \$0.00 | \$0.00 | \$0.00 | \$0.00 | \$0.00 | \$0.00 | \$0.00 | \$0.00 |
| 34701 | FLETES Y MANIOBRAS | \$2,500.00 | \$2,500.00 | \$0.00 | \$0.00 | \$0.00 | \$0.00 | \$0.00 | \$0.00 | \$0.00 | \$0.00 | \$0.00 |
| 35000 | SERVICIOS DE INSTALACIÓN, REPARACIÓN Y MANTENIMIENTO MENOR DE INM | \$209,500.00 | -\$231,328.47 | \$1,625,990.42 | \$1,625,990.42 | \$3,181.11 | \$1,625,990.42 | \$0.00 | \$3,181.11 | \$1,625,990.42 | \$1,625,990.42 | \$0.00 |
| 35101 | CONSERVACIÓN Y MANTENIMIENTO MENOR DE INM | \$209,500.00 | -\$231,328.47 | \$1,625,990.42 | \$1,625,990.42 | \$3,181.11 | \$1,625,990.42 | \$0.00 | \$3,181.11 | \$1,625,990.42 | \$1,625,990.42 | \$0.00 |
| 35200 | INSTALACIÓN, REPARACIÓN Y MANTENIMIENTO DE | \$0.00 | \$3,822.20 | \$3,822.20 | \$3,822.20 | \$0.00 | \$3,822.20 | \$0.00 | \$0.00 | \$3,822.20 | \$3,822.20 | \$0.00 |
| 35201 | INSTALACIÓN, REPARACIÓN Y MANTENIMIENTO DE | \$0.00 | \$3,822.20 | \$3,822.20 | \$3,822.20 | \$0.00 | \$3,822.20 | \$0.00 | \$0.00 | \$3,822.20 | \$3,822.20 | \$0.00 |
| 35300 | INSTALACIÓN, REPARACIÓN Y MANTENIMIENTO DE | \$0.00 | \$6,960.00 | \$6,960.00 | \$6,960.00 | \$0.00 | \$6,960.00 | \$0.00 | \$0.00 | \$6,960.00 | \$6,960.00 | \$0.00 |
| 35301 | INSTALACIÓN, REPARACIÓN Y MANTENIMIENTO DE | \$0.00 | \$6,960.00 | \$6,960.00 | \$6,960.00 | \$0.00 | \$6,960.00 | \$0.00 | \$0.00 | \$6,960.00 | \$6,960.00 | \$0.00 |
| 35500 | REPARACIÓN Y MANTENIMIENTO DE EQUIPO DE TR. | \$1,075,000.00 | -\$201,813.24 | \$873,186.76 | \$873,186.76 | \$0.00 | \$873,186.76 | \$0.00 | \$0.00 | \$873,186.76 | \$873,186.76 | \$0.00 |
| 35501 | REPARACIÓN Y MANTENIMIENTO DE EQUIPO DE TR. | \$1,075,000.00 | -\$201,813.24 | \$873,186.76 | \$873,186.76 | \$0.00 | \$873,186.76 | \$0.00 | \$0.00 | \$873,186.76 | \$873,186.76 | \$0.00 |
| 35700 | INSTALACIÓN, REPARACIÓN Y MANTENIMIENTO DE | \$520,000.00 | -\$494,787.20 | \$25,212.80 | \$25,212.80 | \$0.00 | \$25,212.80 | \$0.00 | \$0.00 | \$25,212.80 | \$25,212.80 | \$0.00 |
| 35701 | INSTALACIÓN, REPARACIÓN Y MANTENIMIENTO DE | \$520,000.00 | -\$494,787.20 | \$25,212.80 | \$25,212.80 | \$0.00 | \$25,212.80 | \$0.00 | \$0.00 | \$25,212.80 | \$25,212.80 | \$0.00 |
| 35800 | SERVICIOS DE LIMPIEZA Y MANEJO DE DESECHOS | \$50,000.00 | \$203,859.98 | \$253,859.98 | \$253,859.98 | \$3,181.11 | \$250,678.87 | \$0.00 | \$3,181.11 | \$250,678.87 | \$250,678.87 | \$0.00 |
| 35801 | SERVICIOS DE LIMPIEZA Y MANEJO DE DESECHOS | \$50,000.00 | \$203,859.98 | \$253,859.98 | \$253,859.98 | \$3,181.11 | \$250,678.87 | \$0.00 | \$3,181.11 | \$250,678.87 | \$250,678.87 | \$0.00 |
| 35900 | SERVICIOS DE JARDINERÍA Y FUMIGACIÓN | \$88,000.00 | -\$44,424.00 | \$21,576.00 | \$21,576.00 | \$0.00 | \$21,576.00 | \$0.00 | \$0.00 | \$21,576.00 | \$21,576.00 | \$0.00 |
| 35901 | SERVICIOS DE JARDINERÍA Y FUMIGACIÓN | \$88,000.00 | -\$44,424.00 | \$21,576.00 | \$21,576.00 | \$0.00 | \$21,576.00 | \$0.00 | \$0.00 | \$21,576.00 | \$21,576.00 | \$0.00 |
| 36000 | SERVICIOS DE COMUNICACIÓN SOCIAL Y PUBLICIDA | \$52,000.00 | -\$26,380.00 | \$25,620.00 | \$25,620.00 | \$0.00 | \$25,620.00 | \$0.00 | \$0.00 | \$25,620.00 | \$25,620.00 | \$0.00 |
| 36100 | DIFUSIÓN POR RADIO, TELEVISIÓN Y OTROS MEDIO | \$50,000.00 | -\$4,380.00 | \$25,620.00 | \$25,620.00 | \$0.00 | \$25,620.00 | \$0.00 | \$0.00 | \$25,620.00 | \$25,620.00 | \$0.00 |
| 36101 | GASTOS DE PUBLICIDAD Y PROPAGANDA | \$50,000.00 | -\$4,380.00 | \$25,620.00 | \$25,620.00 | \$0.00 | \$25,620.00 | \$0.00 | \$0.00 | \$25,620.00 | \$25,620.00 | \$0.00 |
| 36400 | SERVICIOS DE REVELADO DE FOTOGRAFÍAS | \$2,000.00 | -\$2,000.00 | \$0.00 | \$0.00 | \$0.00 | \$0.00 | \$0.00 | \$0.00 | \$0.00 | \$0.00 | \$0.00 |
| 36401 | SERVICIOS DE REVELADO DE FOTOGRAFÍAS | \$2,000.00 | -\$2,000.00 | \$0.00 | \$0.00 | \$0.00 | \$0.00 | \$0.00 | \$0.00 | \$0.00 | \$0.00 | \$0.00 |

[Handwritten signature]

[Handwritten signature]

[Handwritten signature]

069

Municipio de Rincón de Romos AGUASCALIENTES

Estado del Ejercicio del Presupuesto por Proyecto / Proceso Al 31/dic./2020

| Objeto del Gasto | Aprobado | Ampliaciones / (Reducciones) | Presupuesto Vigente | Comprometido | Presupuesto Disponible para Comprometer | Devengado | Comprometido o No Devengado | Presupuesto Sin Devenegar | Ejercido | Pagado | Cuentas por Pagar | |
|--|----------------|------------------------------|---------------------|-----------------|---|-----------------|-----------------------------|---------------------------|-----------------|-----------------|-------------------|--------|
| | | | | | | | | | | | Deuda | Deuda |
| 37000 SERVICIOS DE TRASLADO Y VIÁTICOS | \$83,000.00 | -\$43,628.76 | \$39,371.24 | \$39,371.24 | \$0.00 | \$39,371.24 | \$0.00 | \$0.00 | \$39,371.24 | \$39,371.24 | \$0.00 | \$0.00 |
| 37100 PASAJES AEREOS | \$0.00 | \$4,035.05 | \$4,035.05 | \$4,035.05 | \$0.00 | \$4,035.05 | \$0.00 | \$0.00 | \$4,035.05 | \$4,035.05 | \$0.00 | \$0.00 |
| 37101 PASAJES AEREOS NACIONALES | \$0.00 | \$4,035.05 | \$4,035.05 | \$4,035.05 | \$0.00 | \$4,035.05 | \$0.00 | \$0.00 | \$4,035.05 | \$4,035.05 | \$0.00 | \$0.00 |
| 37200 PASAJES TERRESTRES | \$40,000.00 | -\$27,942.39 | \$12,057.61 | \$12,057.61 | \$0.00 | \$12,057.61 | \$0.00 | \$0.00 | \$12,057.61 | \$12,057.61 | \$0.00 | \$0.00 |
| 37201 GASTOS DE TRASLADO POR VIA TERRESTRE NACIC | \$40,000.00 | -\$27,942.39 | \$12,057.61 | \$12,057.61 | \$0.00 | \$12,057.61 | \$0.00 | \$0.00 | \$12,057.61 | \$12,057.61 | \$0.00 | \$0.00 |
| 37500 VIÁTICOS EN EL PAIS | \$43,000.00 | -\$18,721.42 | \$23,278.58 | \$23,278.58 | \$0.00 | \$23,278.58 | \$0.00 | \$0.00 | \$23,278.58 | \$23,278.58 | \$0.00 | \$0.00 |
| 37501 HOSPEDAJES NACIONALES | \$25,000.00 | -\$9,432.42 | \$15,367.58 | \$15,367.58 | \$0.00 | \$15,367.58 | \$0.00 | \$0.00 | \$15,367.58 | \$15,367.58 | \$0.00 | \$0.00 |
| 37502 ALIMENTOS NACIONALES | \$18,000.00 | -\$10,089.00 | \$7,911.00 | \$7,911.00 | \$0.00 | \$7,911.00 | \$0.00 | \$0.00 | \$7,911.00 | \$7,911.00 | \$0.00 | \$0.00 |
| 38000 SERVICIOS OFICIALES | \$320,000.00 | -\$233,075.80 | \$86,924.20 | \$86,924.20 | \$0.00 | \$86,924.20 | \$0.00 | \$0.00 | \$86,924.20 | \$86,924.20 | \$0.00 | \$0.00 |
| 38200 GASTOS DE ORDEN SOCIAL Y CULTURAL | \$320,000.00 | -\$233,075.80 | \$86,924.20 | \$86,924.20 | \$0.00 | \$86,924.20 | \$0.00 | \$0.00 | \$86,924.20 | \$86,924.20 | \$0.00 | \$0.00 |
| 38201 GASTOS DE CEREMONIAS Y EVENTOS OFICIALES Y | \$320,000.00 | -\$233,075.80 | \$86,924.20 | \$86,924.20 | \$0.00 | \$86,924.20 | \$0.00 | \$0.00 | \$86,924.20 | \$86,924.20 | \$0.00 | \$0.00 |
| 38202 ESPECTACULOS CIVICOS Y CULTURALES. | \$15,000.00 | -\$15,000.00 | \$0.00 | \$0.00 | \$0.00 | \$0.00 | \$0.00 | \$0.00 | \$0.00 | \$0.00 | \$0.00 | \$0.00 |
| 39000 OTROS SERVICIOS GENERALES | \$285,900.00 | -\$2,997.37 | \$282,802.63 | \$282,802.63 | \$0.00 | \$282,802.63 | \$0.00 | \$0.00 | \$282,802.63 | \$282,802.63 | \$0.00 | \$0.00 |
| 39200 IMPUESTOS Y DERECHOS | \$233,300.00 | -\$50,517.94 | \$142,782.06 | \$142,782.06 | \$0.00 | \$142,782.06 | \$0.00 | \$0.00 | \$142,782.06 | \$142,782.06 | \$0.00 | \$0.00 |
| 39202 OTROS IMPUESTOS Y DERECHOS | \$233,300.00 | -\$50,517.94 | \$142,782.06 | \$142,782.06 | \$0.00 | \$142,782.06 | \$0.00 | \$0.00 | \$142,782.06 | \$142,782.06 | \$0.00 | \$0.00 |
| 39400 SENTENCIAS Y RESOLUCIONES POR AUTORIDAD CI | \$0.00 | \$108,461.54 | \$108,461.54 | \$108,461.54 | \$0.00 | \$108,461.54 | \$0.00 | \$0.00 | \$108,461.54 | \$108,461.54 | \$0.00 | \$0.00 |
| 39401 SENTENCIAS Y RESOLUCIONES POR AUTORIDAD CI | \$0.00 | \$108,461.54 | \$108,461.54 | \$108,461.54 | \$0.00 | \$108,461.54 | \$0.00 | \$0.00 | \$108,461.54 | \$108,461.54 | \$0.00 | \$0.00 |
| 39500 PENAS, MULTAS, ACCESORIOS Y ACTUALIZACIONES | \$10,000.00 | -\$10,000.00 | \$0.00 | \$0.00 | \$0.00 | \$0.00 | \$0.00 | \$0.00 | \$0.00 | \$0.00 | \$0.00 | \$0.00 |
| 39501 PENAS, MULTAS, ACCESORIOS Y ACTUALIZACIONES | \$10,000.00 | -\$10,000.00 | \$0.00 | \$0.00 | \$0.00 | \$0.00 | \$0.00 | \$0.00 | \$0.00 | \$0.00 | \$0.00 | \$0.00 |
| 39600 OTROS GASTOS POR RESPONSABILIDADES | \$10,000.00 | -\$10,000.00 | \$0.00 | \$0.00 | \$0.00 | \$0.00 | \$0.00 | \$0.00 | \$0.00 | \$0.00 | \$0.00 | \$0.00 |
| 39601 OTROS GASTOS POR RESPONSABILIDADES | \$10,000.00 | -\$10,000.00 | \$0.00 | \$0.00 | \$0.00 | \$0.00 | \$0.00 | \$0.00 | \$0.00 | \$0.00 | \$0.00 | \$0.00 |
| 39900 OTROS SERVICIOS GENERALES | \$2,500.00 | -\$940.97 | \$3,159.03 | \$3,159.03 | \$0.00 | \$3,159.03 | \$0.00 | \$0.00 | \$3,159.03 | \$3,159.03 | \$0.00 | \$0.00 |
| 39902 GASTOS DE SERVICIOS MENORES | \$2,500.00 | \$619.00 | \$3,119.00 | \$3,119.00 | \$0.00 | \$3,119.00 | \$0.00 | \$0.00 | \$3,119.00 | \$3,119.00 | \$0.00 | \$0.00 |
| 39903 ESTUDIOS Y ANALISIS CLINICOS PARA EL PERSONA | \$30,000.00 | -\$1,556.97 | \$28,443.03 | \$28,443.03 | \$0.00 | \$28,443.03 | \$0.00 | \$0.00 | \$28,443.03 | \$28,443.03 | \$0.00 | \$0.00 |
| 40000 TRANSFERENCIAS, ASIGNACIONES, SUBSIDIO | \$3,230,000.00 | \$16,726,735.04 | \$19,955,735.04 | \$19,955,735.04 | \$0.00 | \$19,955,735.04 | \$0.00 | \$0.00 | \$19,955,735.04 | \$19,955,735.04 | \$0.00 | \$0.00 |
| 42000 TRANSFERENCIAS AL RESTO DEL SECTOR PÚBLICO | \$0.00 | \$13,497,582.96 | \$13,497,582.96 | \$13,497,582.96 | \$0.00 | \$13,497,582.96 | \$0.00 | \$0.00 | \$13,497,582.96 | \$13,497,582.96 | \$0.00 | \$0.00 |
| 42100 TRANSFERENCIAS OTORGADAS A ORGANISMOS EN | \$0.00 | \$13,497,582.96 | \$13,497,582.96 | \$13,497,582.96 | \$0.00 | \$13,497,582.96 | \$0.00 | \$0.00 | \$13,497,582.96 | \$13,497,582.96 | \$0.00 | \$0.00 |
| 42101 TRANSFERENCIAS OTORGADAS A ORGANISMOS EN | \$0.00 | \$13,497,582.96 | \$13,497,582.96 | \$13,497,582.96 | \$0.00 | \$13,497,582.96 | \$0.00 | \$0.00 | \$13,497,582.96 | \$13,497,582.96 | \$0.00 | \$0.00 |
| 44000 AYUDAS SOCIALES | \$3,230,000.00 | \$3,228,152.08 | \$6,458,152.08 | \$6,458,152.08 | \$0.00 | \$6,458,152.08 | \$0.00 | \$0.00 | \$6,458,152.08 | \$6,458,152.08 | \$0.00 | \$0.00 |
| 44100 AYUDAS SOCIALES A PERSONAS | \$2,830,000.00 | \$2,554,152.08 | \$5,384,152.08 | \$5,384,152.08 | \$0.00 | \$5,384,152.08 | \$0.00 | \$0.00 | \$5,384,152.08 | \$5,384,152.08 | \$0.00 | \$0.00 |
| 44103 AYUDAS A LA POBLACIÓN VULNERABLE | \$870,000.00 | \$795,758.53 | \$1,665,758.53 | \$1,665,758.53 | \$0.00 | \$1,665,758.53 | \$0.00 | \$0.00 | \$1,665,758.53 | \$1,665,758.53 | \$0.00 | \$0.00 |

Page 14

[Handwritten signature]

[Handwritten signature]

[Handwritten signature]

[Handwritten signature]

Municipio de Rincón de Romos
AGUASCALIENTES

Estado del Ejercicio del Presupuesto por Proyecto / Proceso Al 31/dic./2020

Fecha y hora de impresión 22/feb./2021 01:27 p. m.

Ubr. Rep. Egresos PY

Unidad Administrativa
Objeto del Gasto

| Objeto del Gasto | Aprobado | Ampliaciones / (Reducciones) | Presupuesto Vigente | Comprometido | Presupuesto Disponible para Comprometer | Devengado | Comprometido o No Devengado | Presupuesto Sin Devenegar | Ejercido | Pagado | Cuentas por Pagar |
|---|------------------------|------------------------------|-----------------------|-----------------------|---|-----------------------|-----------------------------|---------------------------|-----------------------|-----------------------|-------------------|
| 44104 GASTOS RELACIONADOS CON ACTIVIDADES CULTU | \$10,000.00 | -\$10,000.00 | \$0.00 | \$0.00 | \$0.00 | \$0.00 | \$0.00 | \$0.00 | \$0.00 | \$0.00 | \$0.00 |
| 44106 SUBSIDIO AL IMPUESTO PREDIAL | \$950,000.00 | \$1,208,052.33 | \$2,158,052.33 | \$2,158,052.33 | \$0.00 | \$2,158,052.33 | \$0.00 | \$0.00 | \$2,158,052.33 | \$2,158,052.33 | \$0.00 |
| 44108 DESCUENTOS AUTORIZADOS | \$1,000,000.00 | \$560,341.22 | \$1,560,341.22 | \$1,560,341.22 | \$0.00 | \$1,560,341.22 | \$0.00 | \$0.00 | \$1,560,341.22 | \$1,560,341.22 | \$0.00 |
| 44220 BECAS Y OTRAS AYUDAS PARA PROGRAMAS DE CA | \$400,000.00 | -\$191,600.00 | \$208,400.00 | \$208,400.00 | \$0.00 | \$208,400.00 | \$0.00 | \$0.00 | \$208,400.00 | \$208,400.00 | \$0.00 |
| 44201 BECAS Y OTRAS AYUDAS PARA PROGRAMAS DE CA | \$400,000.00 | -\$191,600.00 | \$208,400.00 | \$208,400.00 | \$0.00 | \$208,400.00 | \$0.00 | \$0.00 | \$208,400.00 | \$208,400.00 | \$0.00 |
| 44300 AYUDAS SOCIALES A INSTITUCIONES DE ENSEÑANZ | \$0.00 | \$865,600.00 | \$865,600.00 | \$865,600.00 | \$0.00 | \$865,600.00 | \$0.00 | \$0.00 | \$865,600.00 | \$865,600.00 | \$0.00 |
| 44301 INSTITUCIONES EDUCATIVAS | \$0.00 | \$865,600.00 | \$865,600.00 | \$865,600.00 | \$0.00 | \$865,600.00 | \$0.00 | \$0.00 | \$865,600.00 | \$865,600.00 | \$0.00 |
| 50000 BIENES MUEBLES, INMUEBLES E INTANGIBLES: | \$770,000.00 | -\$409,032.84 | \$360,967.16 | \$332,728.43 | \$28,238.73 | \$332,728.43 | \$0.00 | \$28,238.73 | \$332,728.43 | \$332,728.43 | \$0.00 |
| 51090 MOBILIARIO Y EQUIPO DE ADMINISTRACION | \$0.00 | \$281,562.31 | \$281,562.31 | \$278,043.33 | \$3,518.98 | \$278,043.33 | \$0.00 | \$3,518.98 | \$278,043.33 | \$278,043.33 | \$0.00 |
| 51500 EQUIPO DE COMPUTO Y DE TECNOLOGIAS DE LA IN | \$0.00 | \$281,562.31 | \$281,562.31 | \$278,043.33 | \$3,518.98 | \$278,043.33 | \$0.00 | \$3,518.98 | \$278,043.33 | \$278,043.33 | \$0.00 |
| 51501 EQUIPO DE COMPUTO Y DE TECNOLOGIAS DE LA IN | \$0.00 | \$281,562.31 | \$281,562.31 | \$278,043.33 | \$3,518.98 | \$278,043.33 | \$0.00 | \$3,518.98 | \$278,043.33 | \$278,043.33 | \$0.00 |
| 52000 MOBILIARIO Y EQUIPO EDUCACIONAL Y RECREATIV | \$20,000.00 | \$24,987.50 | \$44,987.50 | \$44,987.50 | \$0.00 | \$44,987.50 | \$0.00 | \$0.00 | \$44,987.50 | \$44,987.50 | \$0.00 |
| 52100 EQUIPOS Y APARATOS AUDIOVISUALES | \$20,000.00 | \$24,987.50 | \$44,987.50 | \$44,987.50 | \$0.00 | \$44,987.50 | \$0.00 | \$0.00 | \$44,987.50 | \$44,987.50 | \$0.00 |
| 52101 EQUIPOS Y APARATOS AUDIOVISUALES | \$20,000.00 | \$24,987.50 | \$44,987.50 | \$44,987.50 | \$0.00 | \$44,987.50 | \$0.00 | \$0.00 | \$44,987.50 | \$44,987.50 | \$0.00 |
| 52900 OTRO MOBILIARIO Y EQUIPO EDUCACIONAL Y RECR | \$0.00 | \$44,987.50 | \$44,987.50 | \$44,987.50 | \$0.00 | \$44,987.50 | \$0.00 | \$0.00 | \$44,987.50 | \$44,987.50 | \$0.00 |
| 52901 OTRO MOBILIARIO Y EQUIPO EDUCACIONAL Y RECR | \$0.00 | \$44,987.50 | \$44,987.50 | \$44,987.50 | \$0.00 | \$44,987.50 | \$0.00 | \$0.00 | \$44,987.50 | \$44,987.50 | \$0.00 |
| 54000 VEHICULOS Y EQUIPO DE TRANSPORTE | \$500,000.00 | -\$475,280.25 | \$24,719.75 | \$0.00 | \$24,719.75 | \$0.00 | \$0.00 | \$24,719.75 | \$0.00 | \$0.00 | \$0.00 |
| 54100 VEHICULOS Y EQUIPO TERRESTRE | \$500,000.00 | -\$475,280.25 | \$24,719.75 | \$0.00 | \$24,719.75 | \$0.00 | \$0.00 | \$24,719.75 | \$0.00 | \$0.00 | \$0.00 |
| 54101 VEHICULOS Y EQUIPO DE TRANSPORTE TERRESTRI | \$500,000.00 | -\$475,280.25 | \$24,719.75 | \$0.00 | \$24,719.75 | \$0.00 | \$0.00 | \$24,719.75 | \$0.00 | \$0.00 | \$0.00 |
| 56000 MAQUINARIA, OTROS EQUIPOS Y HERRAMIENTAS | \$250,000.00 | -\$250,000.00 | \$0.00 | \$0.00 | \$0.00 | \$0.00 | \$0.00 | \$0.00 | \$0.00 | \$0.00 | \$0.00 |
| 56900 OTROS EQUIPOS | \$250,000.00 | -\$250,000.00 | \$0.00 | \$0.00 | \$0.00 | \$0.00 | \$0.00 | \$0.00 | \$0.00 | \$0.00 | \$0.00 |
| 56902 MAQUINARIA Y EQUIPO DIVERSO | \$250,000.00 | -\$250,000.00 | \$0.00 | \$0.00 | \$0.00 | \$0.00 | \$0.00 | \$0.00 | \$0.00 | \$0.00 | \$0.00 |
| 59000 ACTIVOS INTANGIBLES | \$0.00 | \$9,697.60 | \$9,697.60 | \$9,697.60 | \$0.00 | \$9,697.60 | \$0.00 | \$0.00 | \$9,697.60 | \$9,697.60 | \$0.00 |
| 59100 SOFTWARE | \$0.00 | \$9,697.60 | \$9,697.60 | \$9,697.60 | \$0.00 | \$9,697.60 | \$0.00 | \$0.00 | \$9,697.60 | \$9,697.60 | \$0.00 |
| 59101 SOFTWARE | \$0.00 | \$9,697.60 | \$9,697.60 | \$9,697.60 | \$0.00 | \$9,697.60 | \$0.00 | \$0.00 | \$9,697.60 | \$9,697.60 | \$0.00 |
| ADMINISTRACION MUNICIPAL | \$16,164,300.00 | -\$13,409,241.21 | \$2,755,058.79 | \$2,755,047.77 | \$25,053.64 | \$2,755,047.77 | \$0.00 | \$25,053.64 | \$2,755,047.77 | \$2,755,047.77 | \$0.00 |
| B002 DIA DE REYES | \$100,000.00 | -\$7,809.20 | \$92,190.80 | \$92,190.80 | \$0.00 | \$92,190.80 | \$0.00 | \$0.00 | \$92,190.80 | \$92,190.80 | \$0.00 |
| 40000 TRANSFERENCIAS, ASIGNACIONES, SUBSIDIO | \$100,000.00 | -\$7,809.20 | \$92,190.80 | \$92,190.80 | \$0.00 | \$92,190.80 | \$0.00 | \$0.00 | \$92,190.80 | \$92,190.80 | \$0.00 |
| 44000 AYUDAS SOCIALES | \$100,000.00 | -\$7,809.20 | \$92,190.80 | \$92,190.80 | \$0.00 | \$92,190.80 | \$0.00 | \$0.00 | \$92,190.80 | \$92,190.80 | \$0.00 |
| 44100 AYUDAS SOCIALES A PERSONAS | \$100,000.00 | -\$7,809.20 | \$92,190.80 | \$92,190.80 | \$0.00 | \$92,190.80 | \$0.00 | \$0.00 | \$92,190.80 | \$92,190.80 | \$0.00 |

Page 15

[Handwritten signature]

[Handwritten signature]

[Handwritten signature]

[Handwritten signature]

**Municipio de Rincón de Romos
AGUASCALIENTES**
Estado del Ejercicio del Presupuesto por Proyecto / Proceso Al 31/dic./2020

Fecha y hora de Impresión | 22/feb/2021 | 01:27 p. m. | Cuentas por Pagar Deuda

Utr Rep
Ejercicio de 2020
Ejercicio PY

| Objeto del Gasto | Aprobado | Ampliaciones / (Reducciones) | Presupuesto Vigente | Comprometido | Presupuesto Disponible para Comprometer | Devengado | Comprometido o No Devengado | Presupuesto Sin Devengar | Ejercido | Pagado | Cuentas por Pagar Deuda |
|---|---------------------|------------------------------|---------------------|--------------------|---|--------------------|-----------------------------|--------------------------|--------------------|--------------------|-------------------------|
| 44103 AYUDAS A LA POBLACIÓN VULNERABLE | \$100,000.00 | -\$7,809.20 | \$92,190.80 | \$92,190.80 | \$0.00 | \$92,190.80 | \$0.00 | \$0.00 | \$92,190.80 | \$92,190.80 | \$0.00 |
| DIA DE REYES | \$100,000.00 | -\$7,809.20 | \$92,190.80 | \$92,190.80 | \$0.00 | \$92,190.80 | \$0.00 | \$0.00 | \$92,190.80 | \$92,190.80 | \$0.00 |
| B003 DIA DEL NIÑO | \$100,000.00 | -\$100,000.00 | \$0.00 | \$0.00 | \$0.00 | \$0.00 | \$0.00 | \$0.00 | \$0.00 | \$0.00 | \$0.00 |
| 30000 SERVICIOS GENERALES | \$100,000.00 | -\$100,000.00 | \$0.00 | \$0.00 | \$0.00 | \$0.00 | \$0.00 | \$0.00 | \$0.00 | \$0.00 | \$0.00 |
| 38000 SERVICIOS OFICIALES | \$100,000.00 | -\$100,000.00 | \$0.00 | \$0.00 | \$0.00 | \$0.00 | \$0.00 | \$0.00 | \$0.00 | \$0.00 | \$0.00 |
| 38200 GASTOS DE ORDEN SOCIAL Y CULTURAL | \$100,000.00 | -\$100,000.00 | \$0.00 | \$0.00 | \$0.00 | \$0.00 | \$0.00 | \$0.00 | \$0.00 | \$0.00 | \$0.00 |
| 38201 GASTOS DE CEREMONIAS Y EVENTOS OFICIALES Y | \$100,000.00 | -\$100,000.00 | \$0.00 | \$0.00 | \$0.00 | \$0.00 | \$0.00 | \$0.00 | \$0.00 | \$0.00 | \$0.00 |
| DIA DEL NIÑO | \$100,000.00 | -\$100,000.00 | \$0.00 | \$0.00 | \$0.00 | \$0.00 | \$0.00 | \$0.00 | \$0.00 | \$0.00 | \$0.00 |
| B004 DIA DE LA MADRE | \$100,000.00 | -\$93,500.00 | \$6,500.00 | \$6,500.00 | \$0.00 | \$6,500.00 | \$0.00 | \$0.00 | \$6,500.00 | \$6,500.00 | \$0.00 |
| 30000 SERVICIOS GENERALES | \$100,000.00 | -\$93,500.00 | \$6,500.00 | \$6,500.00 | \$0.00 | \$6,500.00 | \$0.00 | \$0.00 | \$6,500.00 | \$6,500.00 | \$0.00 |
| 38000 SERVICIOS OFICIALES | \$100,000.00 | -\$93,500.00 | \$6,500.00 | \$6,500.00 | \$0.00 | \$6,500.00 | \$0.00 | \$0.00 | \$6,500.00 | \$6,500.00 | \$0.00 |
| 38200 GASTOS DE ORDEN SOCIAL Y CULTURAL | \$100,000.00 | -\$93,500.00 | \$6,500.00 | \$6,500.00 | \$0.00 | \$6,500.00 | \$0.00 | \$0.00 | \$6,500.00 | \$6,500.00 | \$0.00 |
| 38201 GASTOS DE CEREMONIAS Y EVENTOS OFICIALES Y | \$100,000.00 | -\$93,500.00 | \$6,500.00 | \$6,500.00 | \$0.00 | \$6,500.00 | \$0.00 | \$0.00 | \$6,500.00 | \$6,500.00 | \$0.00 |
| DIA DE LA MADRE | \$100,000.00 | -\$93,500.00 | \$6,500.00 | \$6,500.00 | \$0.00 | \$6,500.00 | \$0.00 | \$0.00 | \$6,500.00 | \$6,500.00 | \$0.00 |
| B005 GIRA NAVIDEÑA | \$100,000.00 | -\$100,000.00 | \$0.00 | \$0.00 | \$0.00 | \$0.00 | \$0.00 | \$0.00 | \$0.00 | \$0.00 | \$0.00 |
| 30000 SERVICIOS GENERALES | \$100,000.00 | -\$100,000.00 | \$0.00 | \$0.00 | \$0.00 | \$0.00 | \$0.00 | \$0.00 | \$0.00 | \$0.00 | \$0.00 |
| 38000 SERVICIOS OFICIALES | \$100,000.00 | -\$100,000.00 | \$0.00 | \$0.00 | \$0.00 | \$0.00 | \$0.00 | \$0.00 | \$0.00 | \$0.00 | \$0.00 |
| 38200 GASTOS DE ORDEN SOCIAL Y CULTURAL | \$100,000.00 | -\$100,000.00 | \$0.00 | \$0.00 | \$0.00 | \$0.00 | \$0.00 | \$0.00 | \$0.00 | \$0.00 | \$0.00 |
| 38201 GASTOS DE CEREMONIAS Y EVENTOS OFICIALES Y | \$100,000.00 | -\$100,000.00 | \$0.00 | \$0.00 | \$0.00 | \$0.00 | \$0.00 | \$0.00 | \$0.00 | \$0.00 | \$0.00 |
| GIRA NAVIDEÑA | \$100,000.00 | -\$100,000.00 | \$0.00 | \$0.00 | \$0.00 | \$0.00 | \$0.00 | \$0.00 | \$0.00 | \$0.00 | \$0.00 |
| B006 COMEDOR COMUNITARIO | \$12,000.00 | -\$7,719.60 | \$4,280.40 | \$4,280.40 | \$0.00 | \$4,280.40 | \$0.00 | \$0.00 | \$4,280.40 | \$4,280.40 | \$0.00 |
| 20000 MATERIALES Y SUMINISTROS | \$12,000.00 | -\$7,719.60 | \$4,280.40 | \$4,280.40 | \$0.00 | \$4,280.40 | \$0.00 | \$0.00 | \$4,280.40 | \$4,280.40 | \$0.00 |
| 22000 ALIMENTOS Y UTENSILIOS | \$5,000.00 | -\$5,000.00 | \$0.00 | \$0.00 | \$0.00 | \$0.00 | \$0.00 | \$0.00 | \$0.00 | \$0.00 | \$0.00 |
| 22300 UTENSILIOS PARA EL SERVICIO DE ALIMENTACIÓN | \$5,000.00 | -\$5,000.00 | \$0.00 | \$0.00 | \$0.00 | \$0.00 | \$0.00 | \$0.00 | \$0.00 | \$0.00 | \$0.00 |
| 22301 UTENSILIOS PARA EL SERVICIO DE ALIMENTACIÓN I | \$5,000.00 | -\$5,000.00 | \$0.00 | \$0.00 | \$0.00 | \$0.00 | \$0.00 | \$0.00 | \$0.00 | \$0.00 | \$0.00 |
| 27000 VESTUARIO, BLANCOS, PRENDAS DE PROTECCIÓN Y | \$7,000.00 | -\$2,719.60 | \$4,280.40 | \$4,280.40 | \$0.00 | \$4,280.40 | \$0.00 | \$0.00 | \$4,280.40 | \$4,280.40 | \$0.00 |
| 27100 VESTUARIO Y UNIFORMES | \$2,000.00 | -\$2,000.00 | \$0.00 | \$0.00 | \$0.00 | \$0.00 | \$0.00 | \$0.00 | \$0.00 | \$0.00 | \$0.00 |

Page 16

[Handwritten Signature]

[Handwritten Signature]

[Handwritten Signature]

072


Municipio de Rincón de Romos
AGUASCALIENTES

Estado del Ejercicio del Presupuesto por Proyecto / Proceso Al 31/dic./2020

Fecha y hora de Impresión | 22/feb/2021 | 01:27 p. m.

Usr: Rep: Ejecutor, Pv

| Objeto del Gasto | Unidad Administrativa | Aprobado | Ampliaciones / (Reducciones) | Presupuesto Vigente | Presupuesto Disponible para Comprometer | Devengado | Comprometido o No Devengado | Presupuesto Sin Devenegar | Ejercido | Pagado | Cuentas por Pagar | Deuda |
|--------------------------------------|--|--------------|------------------------------|---------------------|---|-------------|-----------------------------|---------------------------|-------------|-------------|-------------------|--------|
| 27101 | VESTUARIO Y UNIFORMES | \$2,000.00 | -\$2,000.00 | \$0.00 | \$0.00 | \$0.00 | \$0.00 | \$0.00 | \$0.00 | \$0.00 | \$0.00 | \$0.00 |
| 27200 | PRENDAS DE SEGURIDAD Y PROTECCIÓN PERSONA | \$5,000.00 | -\$719.60 | \$4,280.40 | \$4,280.40 | \$4,280.40 | \$0.00 | \$0.00 | \$4,280.40 | \$4,280.40 | \$0.00 | \$0.00 |
| 27201 | PRENDAS DE SEGURIDAD Y PROTECCIÓN PERSONA | \$5,000.00 | -\$719.60 | \$4,280.40 | \$4,280.40 | \$4,280.40 | \$0.00 | \$0.00 | \$4,280.40 | \$4,280.40 | \$0.00 | \$0.00 |
| 30000 | SERVICIOS GENERALES | \$58,000.00 | -\$51,736.00 | \$6,264.00 | \$6,264.00 | \$6,264.00 | \$0.00 | \$0.00 | \$6,264.00 | \$6,264.00 | \$0.00 | \$0.00 |
| 35000 | SERVICIOS DE INSTALACIÓN, REPARACIÓN, MANTEN | \$8,000.00 | -\$1,736.00 | \$6,264.00 | \$6,264.00 | \$6,264.00 | \$0.00 | \$0.00 | \$6,264.00 | \$6,264.00 | \$0.00 | \$0.00 |
| 35900 | SERVICIOS DE JARDINERIA Y FUMIGACIÓN | \$8,000.00 | -\$1,736.00 | \$6,264.00 | \$6,264.00 | \$6,264.00 | \$0.00 | \$0.00 | \$6,264.00 | \$6,264.00 | \$0.00 | \$0.00 |
| 35901 | SERVICIOS DE JARDINERIA Y FUMIGACIÓN | \$8,000.00 | -\$1,736.00 | \$6,264.00 | \$6,264.00 | \$6,264.00 | \$0.00 | \$0.00 | \$6,264.00 | \$6,264.00 | \$0.00 | \$0.00 |
| 38000 | SERVICIOS OFICIALES | \$50,000.00 | -\$50,000.00 | \$0.00 | \$0.00 | \$0.00 | \$0.00 | \$0.00 | \$0.00 | \$0.00 | \$0.00 | \$0.00 |
| 38200 | GASTOS DE ORDEN SOCIAL Y CULTURAL | \$50,000.00 | -\$50,000.00 | \$0.00 | \$0.00 | \$0.00 | \$0.00 | \$0.00 | \$0.00 | \$0.00 | \$0.00 | \$0.00 |
| 38201 | GASTOS DE CEREMONIAS Y EVENTOS OFICIALES Y | \$50,000.00 | -\$50,000.00 | \$0.00 | \$0.00 | \$0.00 | \$0.00 | \$0.00 | \$0.00 | \$0.00 | \$0.00 | \$0.00 |
| 40000 | TRANSFERENCIAS, ASIGNACIONES, SUBSIDIO | \$0.00 | \$0.00 | \$0.00 | \$0.00 | \$0.00 | \$0.00 | \$0.00 | \$0.00 | \$0.00 | \$0.00 | \$0.00 |
| 44000 | AYUDAS SOCIALES | \$0.00 | \$3,546.75 | \$3,546.75 | \$3,546.75 | \$3,546.75 | \$0.00 | \$0.00 | \$3,546.75 | \$3,546.75 | \$0.00 | \$0.00 |
| 44100 | AYUDAS SOCIALES A PERSONAS | \$0.00 | \$3,546.75 | \$3,546.75 | \$3,546.75 | \$3,546.75 | \$0.00 | \$0.00 | \$3,546.75 | \$3,546.75 | \$0.00 | \$0.00 |
| 44103 | AYUDAS A LA POBLACION VULNERABLE | \$0.00 | \$3,546.75 | \$3,546.75 | \$3,546.75 | \$3,546.75 | \$0.00 | \$0.00 | \$3,546.75 | \$3,546.75 | \$0.00 | \$0.00 |
| COMEDOR COMUNITARIO | | \$70,000.00 | -\$55,908.85 | \$14,091.15 | \$14,091.15 | \$14,091.15 | \$0.00 | \$0.00 | \$14,091.15 | \$14,091.15 | \$0.00 | \$0.00 |
| B007 FIESTAS PATRIAS | | \$100,000.00 | -\$45,860.56 | \$54,139.44 | \$54,139.44 | \$54,139.44 | \$0.00 | \$0.00 | \$54,139.44 | \$54,139.44 | \$0.00 | \$0.00 |
| 30000 | SERVICIOS GENERALES | \$100,000.00 | -\$45,860.56 | \$54,139.44 | \$54,139.44 | \$54,139.44 | \$0.00 | \$0.00 | \$54,139.44 | \$54,139.44 | \$0.00 | \$0.00 |
| 38000 | SERVICIOS OFICIALES | \$100,000.00 | -\$45,860.56 | \$54,139.44 | \$54,139.44 | \$54,139.44 | \$0.00 | \$0.00 | \$54,139.44 | \$54,139.44 | \$0.00 | \$0.00 |
| 38200 | GASTOS DE ORDEN SOCIAL Y CULTURAL | \$100,000.00 | -\$45,860.56 | \$54,139.44 | \$54,139.44 | \$54,139.44 | \$0.00 | \$0.00 | \$54,139.44 | \$54,139.44 | \$0.00 | \$0.00 |
| 38201 | GASTOS DE CEREMONIAS Y EVENTOS OFICIALES Y | \$100,000.00 | -\$45,860.56 | \$54,139.44 | \$54,139.44 | \$54,139.44 | \$0.00 | \$0.00 | \$54,139.44 | \$54,139.44 | \$0.00 | \$0.00 |
| FIESTAS PATRIAS | | \$100,000.00 | -\$45,860.56 | \$54,139.44 | \$54,139.44 | \$54,139.44 | \$0.00 | \$0.00 | \$54,139.44 | \$54,139.44 | \$0.00 | \$0.00 |
| B008 DIA DEL SERVIDOR PUBLICO | | \$100,000.00 | -\$100,000.00 | \$0.00 | \$0.00 | \$0.00 | \$0.00 | \$0.00 | \$0.00 | \$0.00 | \$0.00 | \$0.00 |
| 30000 | SERVICIOS GENERALES | \$100,000.00 | -\$100,000.00 | \$0.00 | \$0.00 | \$0.00 | \$0.00 | \$0.00 | \$0.00 | \$0.00 | \$0.00 | \$0.00 |
| 38000 | SERVICIOS OFICIALES | \$100,000.00 | -\$100,000.00 | \$0.00 | \$0.00 | \$0.00 | \$0.00 | \$0.00 | \$0.00 | \$0.00 | \$0.00 | \$0.00 |
| 38200 | GASTOS DE ORDEN SOCIAL Y CULTURAL | \$100,000.00 | -\$100,000.00 | \$0.00 | \$0.00 | \$0.00 | \$0.00 | \$0.00 | \$0.00 | \$0.00 | \$0.00 | \$0.00 |
| 38201 | GASTOS DE CEREMONIAS Y EVENTOS OFICIALES Y | \$100,000.00 | -\$100,000.00 | \$0.00 | \$0.00 | \$0.00 | \$0.00 | \$0.00 | \$0.00 | \$0.00 | \$0.00 | \$0.00 |
| DIA DEL SERVIDOR PUBLICO | | \$100,000.00 | -\$100,000.00 | \$0.00 | \$0.00 | \$0.00 | \$0.00 | \$0.00 | \$0.00 | \$0.00 | \$0.00 | \$0.00 |
| B009 DIA DE LA SECRETARIA | | \$0.00 | \$0.00 | \$0.00 | \$0.00 | \$0.00 | \$0.00 | \$0.00 | \$0.00 | \$0.00 | \$0.00 | \$0.00 |



[Handwritten signatures and initials]

Municipio de Rincón de Romos
AGUASCALIENTES
 Estado del Ejercicio del Presupuesto por Proyecto / Proceso Al 31/dic./2020

Fecha y hora de Impresión: 22/feb./2021 01:27 p. m.

Usu: Rsp

Egresos_PV

Unidad Administrativa
Objeto del Gasto

| Objeto del Gasto | Aprobado | Ampliaciones / (Reducciones) | Presupuesto Vigente | Comprometido | Presupuesto Disponible para Comprometer | Devengado | Comprometido o No Devengado | Presupuesto Sin Devengar | Ejercido | Pagado | Cuentas por Pagar | Deuda |
|--|--------------|------------------------------|---------------------|--------------|---|------------|-----------------------------|--------------------------|------------|------------|-------------------|--------|
| 30000 SERVICIOS GENERALES | \$50,000.00 | -\$48,350.00 | \$1,650.00 | \$1,650.00 | \$0.00 | \$1,650.00 | \$0.00 | \$0.00 | \$1,650.00 | \$1,650.00 | \$0.00 | \$0.00 |
| 38000 SERVICIOS OFICIALES | \$50,000.00 | -\$48,350.00 | \$1,650.00 | \$1,650.00 | \$0.00 | \$1,650.00 | \$0.00 | \$0.00 | \$1,650.00 | \$1,650.00 | \$0.00 | \$0.00 |
| 38200 GASTOS DE ORDEN SOCIAL Y CULTURAL | \$50,000.00 | -\$48,350.00 | \$1,650.00 | \$1,650.00 | \$0.00 | \$1,650.00 | \$0.00 | \$0.00 | \$1,650.00 | \$1,650.00 | \$0.00 | \$0.00 |
| 38201 GASTOS DE CEREMONIAS Y EVENTOS OFICIALES Y | \$50,000.00 | -\$48,350.00 | \$1,650.00 | \$1,650.00 | \$0.00 | \$1,650.00 | \$0.00 | \$0.00 | \$1,650.00 | \$1,650.00 | \$0.00 | \$0.00 |
| DIA DE LA SECRETARIA | \$50,000.00 | -\$48,350.00 | \$1,650.00 | \$1,650.00 | \$0.00 | \$1,650.00 | \$0.00 | \$0.00 | \$1,650.00 | \$1,650.00 | \$0.00 | \$0.00 |
| B010 POSADA NAVIDEÑA | \$100,000.00 | -\$100,000.00 | \$0.00 | \$0.00 | \$0.00 | \$0.00 | \$0.00 | \$0.00 | \$0.00 | \$0.00 | \$0.00 | \$0.00 |
| 30000 SERVICIOS GENERALES | \$100,000.00 | -\$100,000.00 | \$0.00 | \$0.00 | \$0.00 | \$0.00 | \$0.00 | \$0.00 | \$0.00 | \$0.00 | \$0.00 | \$0.00 |
| 38000 SERVICIOS OFICIALES | \$100,000.00 | -\$100,000.00 | \$0.00 | \$0.00 | \$0.00 | \$0.00 | \$0.00 | \$0.00 | \$0.00 | \$0.00 | \$0.00 | \$0.00 |
| 38200 GASTOS DE ORDEN SOCIAL Y CULTURAL | \$100,000.00 | -\$100,000.00 | \$0.00 | \$0.00 | \$0.00 | \$0.00 | \$0.00 | \$0.00 | \$0.00 | \$0.00 | \$0.00 | \$0.00 |
| 38201 GASTOS DE CEREMONIAS Y EVENTOS OFICIALES Y | \$100,000.00 | -\$100,000.00 | \$0.00 | \$0.00 | \$0.00 | \$0.00 | \$0.00 | \$0.00 | \$0.00 | \$0.00 | \$0.00 | \$0.00 |
| POSADA NAVIDEÑA | \$100,000.00 | -\$100,000.00 | \$0.00 | \$0.00 | \$0.00 | \$0.00 | \$0.00 | \$0.00 | \$0.00 | \$0.00 | \$0.00 | \$0.00 |
| B011 DIA DEL POLICIA | \$50,000.00 | -\$50,000.00 | \$0.00 | \$0.00 | \$0.00 | \$0.00 | \$0.00 | \$0.00 | \$0.00 | \$0.00 | \$0.00 | \$0.00 |
| 30000 SERVICIOS GENERALES | \$50,000.00 | -\$50,000.00 | \$0.00 | \$0.00 | \$0.00 | \$0.00 | \$0.00 | \$0.00 | \$0.00 | \$0.00 | \$0.00 | \$0.00 |
| 38000 SERVICIOS OFICIALES | \$50,000.00 | -\$50,000.00 | \$0.00 | \$0.00 | \$0.00 | \$0.00 | \$0.00 | \$0.00 | \$0.00 | \$0.00 | \$0.00 | \$0.00 |
| 38200 GASTOS DE ORDEN SOCIAL Y CULTURAL | \$50,000.00 | -\$50,000.00 | \$0.00 | \$0.00 | \$0.00 | \$0.00 | \$0.00 | \$0.00 | \$0.00 | \$0.00 | \$0.00 | \$0.00 |
| 38201 GASTOS DE CEREMONIAS Y EVENTOS OFICIALES Y | \$50,000.00 | -\$50,000.00 | \$0.00 | \$0.00 | \$0.00 | \$0.00 | \$0.00 | \$0.00 | \$0.00 | \$0.00 | \$0.00 | \$0.00 |
| DIA DEL POLICIA | \$50,000.00 | -\$50,000.00 | \$0.00 | \$0.00 | \$0.00 | \$0.00 | \$0.00 | \$0.00 | \$0.00 | \$0.00 | \$0.00 | \$0.00 |
| B012 VACACIONES FELICES | \$50,000.00 | -\$50,000.00 | \$0.00 | \$0.00 | \$0.00 | \$0.00 | \$0.00 | \$0.00 | \$0.00 | \$0.00 | \$0.00 | \$0.00 |
| 30000 SERVICIOS GENERALES | \$50,000.00 | -\$50,000.00 | \$0.00 | \$0.00 | \$0.00 | \$0.00 | \$0.00 | \$0.00 | \$0.00 | \$0.00 | \$0.00 | \$0.00 |
| 38000 SERVICIOS OFICIALES | \$50,000.00 | -\$50,000.00 | \$0.00 | \$0.00 | \$0.00 | \$0.00 | \$0.00 | \$0.00 | \$0.00 | \$0.00 | \$0.00 | \$0.00 |
| 38200 GASTOS DE ORDEN SOCIAL Y CULTURAL | \$50,000.00 | -\$50,000.00 | \$0.00 | \$0.00 | \$0.00 | \$0.00 | \$0.00 | \$0.00 | \$0.00 | \$0.00 | \$0.00 | \$0.00 |
| 38201 GASTOS DE CEREMONIAS Y EVENTOS OFICIALES Y | \$50,000.00 | -\$50,000.00 | \$0.00 | \$0.00 | \$0.00 | \$0.00 | \$0.00 | \$0.00 | \$0.00 | \$0.00 | \$0.00 | \$0.00 |
| VACACIONES FELICES | \$50,000.00 | -\$50,000.00 | \$0.00 | \$0.00 | \$0.00 | \$0.00 | \$0.00 | \$0.00 | \$0.00 | \$0.00 | \$0.00 | \$0.00 |
| B013 DIA DEL MAESTRO | \$450,000.00 | -\$450,000.00 | \$0.00 | \$0.00 | \$0.00 | \$0.00 | \$0.00 | \$0.00 | \$0.00 | \$0.00 | \$0.00 | \$0.00 |
| 40000 TRANSFERENCIAS, ASIGNACIONES, SUBSIDIO | \$450,000.00 | -\$450,000.00 | \$0.00 | \$0.00 | \$0.00 | \$0.00 | \$0.00 | \$0.00 | \$0.00 | \$0.00 | \$0.00 | \$0.00 |
| 44000 AYUDAS SOCIALES | \$450,000.00 | -\$450,000.00 | \$0.00 | \$0.00 | \$0.00 | \$0.00 | \$0.00 | \$0.00 | \$0.00 | \$0.00 | \$0.00 | \$0.00 |
| 44500 AYUDAS SOCIALES A INSTITUCIONES SIN FINES DE | \$450,000.00 | -\$450,000.00 | \$0.00 | \$0.00 | \$0.00 | \$0.00 | \$0.00 | \$0.00 | \$0.00 | \$0.00 | \$0.00 | \$0.00 |

Page 18

Municipio de Rincón de Romos
AGUASCALIENTES

Estado del Ejercicio del Presupuesto por Proyecto / Proceso Al 31/dic./2020

Fecha y hora de impresión: 22/feb/2021 01:27 p. m.

Ustr. Rep. Egresos, PY

| Objeto del Gasto | Unidad Administrativa | Aprobado | Ampliaciones/ (Reducciones) | Presupuesto Vigente | Presupuesto Disponible para Comprometer | Comprometido | Devengado | Comprometido o No Devengado | Presupuesto Sin Devenegar | Ejercido | Pagado | Cuentas por Pagar | Deuda |
|---|---|--------------|-----------------------------|---------------------|---|--------------|-------------|-----------------------------|---------------------------|-------------|-------------|-------------------|--------|
| 44501 | AYUDAS A SINDICATOS | \$450,000.00 | -\$450,000.00 | \$0.00 | \$0.00 | \$0.00 | \$0.00 | \$0.00 | \$0.00 | \$0.00 | \$0.00 | \$0.00 | \$0.00 |
| DIA DEL MAESTRO | | \$450,000.00 | -\$450,000.00 | \$0.00 | \$0.00 | \$0.00 | \$0.00 | \$0.00 | \$0.00 | \$0.00 | \$0.00 | \$0.00 | \$0.00 |
| B014 TARDES CULTURALES | | \$0.00 | \$0.00 | \$0.00 | \$0.00 | \$0.00 | \$0.00 | \$0.00 | \$0.00 | \$0.00 | \$0.00 | \$0.00 | \$0.00 |
| 30000 | SERVICIOS GENERALES | \$50,000.00 | -\$38,400.00 | \$11,600.00 | \$11,600.00 | \$11,600.00 | \$11,600.00 | \$0.00 | \$0.00 | \$11,600.00 | \$11,600.00 | \$0.00 | \$0.00 |
| 38000 | SERVICIOS OFICIALES | \$50,000.00 | -\$38,400.00 | \$11,600.00 | \$11,600.00 | \$11,600.00 | \$11,600.00 | \$0.00 | \$0.00 | \$11,600.00 | \$11,600.00 | \$0.00 | \$0.00 |
| 38200 | GASTOS DE ORDEN SOCIAL Y CULTURAL | \$50,000.00 | -\$38,400.00 | \$11,600.00 | \$11,600.00 | \$11,600.00 | \$11,600.00 | \$0.00 | \$0.00 | \$11,600.00 | \$11,600.00 | \$0.00 | \$0.00 |
| 38201 | GASTOS DE CEREMONIAS Y EVENTOS ORIGINALES Y | \$50,000.00 | -\$38,400.00 | \$11,600.00 | \$11,600.00 | \$11,600.00 | \$11,600.00 | \$0.00 | \$0.00 | \$11,600.00 | \$11,600.00 | \$0.00 | \$0.00 |
| TARDES CULTURALES | | \$50,000.00 | -\$38,400.00 | \$11,600.00 | \$11,600.00 | \$11,600.00 | \$11,600.00 | \$0.00 | \$0.00 | \$11,600.00 | \$11,600.00 | \$0.00 | \$0.00 |
| B015 ANIVERSARIO DE LA FUNDACION DEL MUNICIPIO | | \$200,000.00 | -\$188,000.00 | \$32,000.00 | \$32,000.00 | \$32,000.00 | \$32,000.00 | \$0.00 | \$0.00 | \$32,000.00 | \$32,000.00 | \$0.00 | \$0.00 |
| 30000 | SERVICIOS GENERALES | \$200,000.00 | -\$188,000.00 | \$32,000.00 | \$32,000.00 | \$32,000.00 | \$32,000.00 | \$0.00 | \$0.00 | \$32,000.00 | \$32,000.00 | \$0.00 | \$0.00 |
| 38000 | SERVICIOS OFICIALES | \$200,000.00 | -\$188,000.00 | \$32,000.00 | \$32,000.00 | \$32,000.00 | \$32,000.00 | \$0.00 | \$0.00 | \$32,000.00 | \$32,000.00 | \$0.00 | \$0.00 |
| 38200 | GASTOS DE ORDEN SOCIAL Y CULTURAL | \$200,000.00 | -\$188,000.00 | \$32,000.00 | \$32,000.00 | \$32,000.00 | \$32,000.00 | \$0.00 | \$0.00 | \$32,000.00 | \$32,000.00 | \$0.00 | \$0.00 |
| 38201 | GASTOS DE CEREMONIAS Y EVENTOS OFICIALES Y | \$200,000.00 | -\$188,000.00 | \$32,000.00 | \$32,000.00 | \$32,000.00 | \$32,000.00 | \$0.00 | \$0.00 | \$32,000.00 | \$32,000.00 | \$0.00 | \$0.00 |
| ANIVERSARIO DE LA FUNDACION DE | | \$200,000.00 | -\$188,000.00 | \$32,000.00 | \$32,000.00 | \$32,000.00 | \$32,000.00 | \$0.00 | \$0.00 | \$32,000.00 | \$32,000.00 | \$0.00 | \$0.00 |
| B016 RINCON DE CALAVERAS | | \$100,000.00 | -\$100,000.00 | \$0.00 | \$0.00 | \$0.00 | \$0.00 | \$0.00 | \$0.00 | \$0.00 | \$0.00 | \$0.00 | \$0.00 |
| 30000 | SERVICIOS GENERALES | \$100,000.00 | -\$100,000.00 | \$0.00 | \$0.00 | \$0.00 | \$0.00 | \$0.00 | \$0.00 | \$0.00 | \$0.00 | \$0.00 | \$0.00 |
| 38000 | SERVICIOS OFICIALES | \$100,000.00 | -\$100,000.00 | \$0.00 | \$0.00 | \$0.00 | \$0.00 | \$0.00 | \$0.00 | \$0.00 | \$0.00 | \$0.00 | \$0.00 |
| 38200 | GASTOS DE ORDEN SOCIAL Y CULTURAL | \$100,000.00 | -\$100,000.00 | \$0.00 | \$0.00 | \$0.00 | \$0.00 | \$0.00 | \$0.00 | \$0.00 | \$0.00 | \$0.00 | \$0.00 |
| 38201 | GASTOS DE CEREMONIAS Y EVENTOS OFICIALES Y | \$100,000.00 | -\$100,000.00 | \$0.00 | \$0.00 | \$0.00 | \$0.00 | \$0.00 | \$0.00 | \$0.00 | \$0.00 | \$0.00 | \$0.00 |
| RINCON DE CALAVERAS | | \$100,000.00 | -\$100,000.00 | \$0.00 | \$0.00 | \$0.00 | \$0.00 | \$0.00 | \$0.00 | \$0.00 | \$0.00 | \$0.00 | \$0.00 |
| B017 REHABILITACION CON EQUINOTERAPIA | | \$66,300.00 | \$66,300.00 | \$66,300.00 | \$66,300.00 | \$66,300.00 | \$66,300.00 | \$0.00 | \$0.00 | \$66,300.00 | \$66,300.00 | \$0.00 | \$0.00 |
| 20000 | MATERIALES Y SUMINISTROS | \$0.00 | \$66,300.00 | \$66,300.00 | \$66,300.00 | \$66,300.00 | \$66,300.00 | \$0.00 | \$0.00 | \$66,300.00 | \$66,300.00 | \$0.00 | \$0.00 |
| 22000 | ALIMENTOS Y UTENSILIOS | \$0.00 | \$66,300.00 | \$66,300.00 | \$66,300.00 | \$66,300.00 | \$66,300.00 | \$0.00 | \$0.00 | \$66,300.00 | \$66,300.00 | \$0.00 | \$0.00 |
| 22200 | PRODUCTOS ALIMENTICIOS PARA ANIMALES | \$0.00 | \$66,300.00 | \$66,300.00 | \$66,300.00 | \$66,300.00 | \$66,300.00 | \$0.00 | \$0.00 | \$66,300.00 | \$66,300.00 | \$0.00 | \$0.00 |
| 22201 | PRODUCTOS ALIMENTICIOS PARA ANIMALES | \$0.00 | \$66,300.00 | \$66,300.00 | \$66,300.00 | \$66,300.00 | \$66,300.00 | \$0.00 | \$0.00 | \$66,300.00 | \$66,300.00 | \$0.00 | \$0.00 |
| REHABILITACION CON EQUINOTERAPIA | | \$66,300.00 | \$66,300.00 | \$66,300.00 | \$66,300.00 | \$66,300.00 | \$66,300.00 | \$0.00 | \$0.00 | \$66,300.00 | \$66,300.00 | \$0.00 | \$0.00 |

Page 19

[Handwritten Signature]

[Handwritten Signature]

[Handwritten Signature]

[Handwritten Signature]

Municipio de Rincón de Romos
AGUASCALIENTES

Estado del Ejercicio del Presupuesto por Proyecto / Proceso Al 31/dic./2020

Fecha y hora de Impresión: 22/feb./2021 01:27 p. m.

Unidad Administrativa: Egresos, PV

| Objeto del Gasto | Aprobado | Ampliaciones / (Reducciones) | Presupuesto Vigente | Comprometido | Disponibilidad para Comprometer | Devengado | Comprometido o No Devengado | Presupuesto Sin Devengar | Ejercicio | Pagado | Cuentas por Pagar | Deuda |
|---|----------------|------------------------------|---------------------|----------------|---------------------------------|----------------|-----------------------------|--------------------------|----------------|----------------|-------------------|--------|
| | | | | | | | | | | | | |
| C001 OBLIGACIONES DE CUMPLIMIENTO DE RESOLUCION JURISDICCIONAL | | | | | | | | | | | | |
| 10000 SERVICIOS PERSONALES | \$4,000,000.00 | -\$3,760,890.47 | \$239,109.53 | \$239,109.53 | \$0.00 | \$239,109.53 | \$0.00 | \$0.00 | \$239,109.53 | \$239,109.53 | \$0.00 | \$0.00 |
| 15000 OTRAS PRESTACIONES SOCIALES Y ECONOMICAS | \$4,000,000.00 | -\$3,760,890.47 | \$239,109.53 | \$239,109.53 | \$0.00 | \$239,109.53 | \$0.00 | \$0.00 | \$239,109.53 | \$239,109.53 | \$0.00 | \$0.00 |
| 15200 INDEMNIZACIONES | \$4,000,000.00 | -\$3,760,890.47 | \$239,109.53 | \$239,109.53 | \$0.00 | \$239,109.53 | \$0.00 | \$0.00 | \$239,109.53 | \$239,109.53 | \$0.00 | \$0.00 |
| 15201 INDEMNIZACIONES POR RETIRO | \$4,000,000.00 | -\$3,760,890.47 | \$239,109.53 | \$239,109.53 | \$0.00 | \$239,109.53 | \$0.00 | \$0.00 | \$239,109.53 | \$239,109.53 | \$0.00 | \$0.00 |
| OBLIGACIONES DE CUMPLIMIENTO L | | | | | | | | | | | | |
| 10000 SERVICIOS PERSONALES | \$4,000,000.00 | -\$3,760,890.47 | \$239,109.53 | \$239,109.53 | \$0.00 | \$239,109.53 | \$0.00 | \$0.00 | \$239,109.53 | \$239,109.53 | \$0.00 | \$0.00 |
| 14000 SEGURIDAD SOCIAL | \$4,000,000.00 | -\$3,760,890.47 | \$239,109.53 | \$239,109.53 | \$0.00 | \$239,109.53 | \$0.00 | \$0.00 | \$239,109.53 | \$239,109.53 | \$0.00 | \$0.00 |
| 14100 APORTACIONES DE SEGURIDAD SOCIAL | \$3,800,000.00 | \$2,987,895.86 | \$7,318,455.90 | \$7,318,455.90 | \$0.00 | \$7,318,455.90 | \$0.00 | \$0.00 | \$7,318,455.90 | \$7,318,455.90 | \$0.00 | \$0.00 |
| 14103 FONDO DE PRESTACIONES ECONOMICAS | \$2,900,000.00 | \$5,092,319.45 | \$5,992,319.45 | \$5,992,319.45 | \$0.00 | \$5,992,319.45 | \$0.00 | \$0.00 | \$5,992,319.45 | \$5,992,319.45 | \$0.00 | \$0.00 |
| 14200 APORTACIONES A FONDOS DE VIVIENDA | \$2,900,000.00 | \$3,092,319.45 | \$5,992,319.45 | \$5,992,319.45 | \$0.00 | \$5,992,319.45 | \$0.00 | \$0.00 | \$5,992,319.45 | \$5,992,319.45 | \$0.00 | \$0.00 |
| 14203 APORTACIONES A FONDOS DE VIVIENDA ISSSSPEA | \$400,000.00 | -\$29,731.84 | \$371,268.16 | \$371,268.16 | \$0.00 | \$371,268.16 | \$0.00 | \$0.00 | \$371,268.16 | \$371,268.16 | \$0.00 | \$0.00 |
| 14300 APORTACIONES AL SISTEMA PARA EL RETIRO | \$400,000.00 | -\$29,731.84 | \$371,268.16 | \$371,268.16 | \$0.00 | \$371,268.16 | \$0.00 | \$0.00 | \$371,268.16 | \$371,268.16 | \$0.00 | \$0.00 |
| 14302 CUOTAS PARA EL SISTEMA DE AHORRO PARA EL RI | \$500,000.00 | -\$75,691.75 | \$424,308.25 | \$424,308.25 | \$0.00 | \$424,308.25 | \$0.00 | \$0.00 | \$424,308.25 | \$424,308.25 | \$0.00 | \$0.00 |
| 15000 OTRAS PRESTACIONES SOCIALES Y ECONOMICAS | \$600,000.00 | -\$69,439.86 | \$530,560.04 | \$530,560.04 | \$0.00 | \$530,560.04 | \$0.00 | \$0.00 | \$530,560.04 | \$530,560.04 | \$0.00 | \$0.00 |
| 15100 CUOTAS PARA EL FONDO DE AHORRO Y FONDO DE | \$600,000.00 | -\$69,439.86 | \$530,560.04 | \$530,560.04 | \$0.00 | \$530,560.04 | \$0.00 | \$0.00 | \$530,560.04 | \$530,560.04 | \$0.00 | \$0.00 |
| 15101 FONDO DE AHORRO | \$600,000.00 | -\$69,439.86 | \$530,560.04 | \$530,560.04 | \$0.00 | \$530,560.04 | \$0.00 | \$0.00 | \$530,560.04 | \$530,560.04 | \$0.00 | \$0.00 |
| 40000 TRANSFERENCIAS, ASIGNACIONES, SUBSIDIO | \$3,000,000.00 | \$2,736,623.09 | \$5,736,623.09 | \$5,736,623.09 | \$0.00 | \$5,736,623.09 | \$0.00 | \$0.00 | \$5,736,623.09 | \$5,736,623.09 | \$0.00 | \$0.00 |
| 45000 PENSIONES Y JUBILACIONES | \$3,000,000.00 | \$2,736,623.09 | \$5,736,623.09 | \$5,736,623.09 | \$0.00 | \$5,736,623.09 | \$0.00 | \$0.00 | \$5,736,623.09 | \$5,736,623.09 | \$0.00 | \$0.00 |
| 45100 PENSIONES | \$3,000,000.00 | \$2,736,623.09 | \$5,736,623.09 | \$5,736,623.09 | \$0.00 | \$5,736,623.09 | \$0.00 | \$0.00 | \$5,736,623.09 | \$5,736,623.09 | \$0.00 | \$0.00 |
| 45101 PENSIONES | \$3,000,000.00 | \$2,736,623.09 | \$5,736,623.09 | \$5,736,623.09 | \$0.00 | \$5,736,623.09 | \$0.00 | \$0.00 | \$5,736,623.09 | \$5,736,623.09 | \$0.00 | \$0.00 |
| D002 APORTACIONES DE SEGURIDAD SOCIAL 2009, 2010, 2011 | | | | | | | | | | | | |
| 30000 SERVICIOS GENERALES | \$0.00 | \$5,425,649.90 | \$5,425,649.90 | \$5,425,649.90 | \$0.00 | \$5,425,649.90 | \$0.00 | \$0.00 | \$5,425,649.90 | \$5,425,649.90 | \$0.00 | \$0.00 |
| 39000 OTROS SERVICIOS GENERALES | \$0.00 | \$5,425,649.90 | \$5,425,649.90 | \$5,425,649.90 | \$0.00 | \$5,425,649.90 | \$0.00 | \$0.00 | \$5,425,649.90 | \$5,425,649.90 | \$0.00 | \$0.00 |
| 39400 SENTENCIAS Y RESOLUCIONES POR AUTORIDAD CJ | \$0.00 | \$5,425,649.90 | \$5,425,649.90 | \$5,425,649.90 | \$0.00 | \$5,425,649.90 | \$0.00 | \$0.00 | \$5,425,649.90 | \$5,425,649.90 | \$0.00 | \$0.00 |
| 39401 SENTENCIAS Y RESOLUCIONES POR AUTORIDAD CJ | \$0.00 | \$5,425,649.90 | \$5,425,649.90 | \$5,425,649.90 | \$0.00 | \$5,425,649.90 | \$0.00 | \$0.00 | \$5,425,649.90 | \$5,425,649.90 | \$0.00 | \$0.00 |

Page 20

[Handwritten signature]

[Handwritten signature]

076

Municipio de Rincón de Romos
AGUASCALIENTES

Estado del Ejercicio del Presupuesto por Proyecto / Proceso Al 31/dic./2020

Fecha y hora de impresión: 22feb.2021 01:27 p. m.

Uari: Rep: Egresos_PV

| Objeto del Gasto | Unidad Administrativa | Aprobado | Ampliaciones / (Reducciones) | Presupuesto Vigente | Comprometido | Disponibles para Comprometer | Devengado | Comprometido o No Devengado | Presupuesto Sin Devenegar | Ejercido | Pagado | Cuentas por Pagar Deuda |
|--|--|----------------|------------------------------|---------------------|----------------|------------------------------|----------------|-----------------------------|---------------------------|----------------|----------------|-------------------------|
| APORTACIONES DE SEGURIDAD SOC | | | | | | | | | | | | |
| E001 APORTACIONES DE SEGURIDAD SOCIAL | | | | | | | | | | | | |
| 10000 | SEGURIDAD PERSONALES | \$0.00 | \$0.00 | \$0.00 | \$0.00 | \$0.00 | \$0.00 | \$0.00 | \$0.00 | \$0.00 | \$0.00 | \$0.00 |
| 14000 | SEGURIDAD SOCIAL | \$5,800,000.00 | -\$2,099,320.79 | \$3,700,679.21 | \$3,700,679.21 | \$0.00 | \$3,700,679.21 | \$0.00 | \$0.00 | \$3,700,679.21 | \$3,700,679.21 | \$0.00 |
| 14100 | APORTACIONES DE SEGURIDAD SOCIAL | \$5,600,000.00 | -\$2,107,290.79 | \$3,492,709.21 | \$3,492,709.21 | \$0.00 | \$3,492,709.21 | \$0.00 | \$0.00 | \$3,492,709.21 | \$3,492,709.21 | \$0.00 |
| 14101 | CUOTAS AL IMSS | \$5,600,000.00 | -\$2,107,290.79 | \$3,492,709.21 | \$3,492,709.21 | \$0.00 | \$3,492,709.21 | \$0.00 | \$0.00 | \$3,492,709.21 | \$3,492,709.21 | \$0.00 |
| 15000 | OTRAS PRESTACIONES SOCIALES Y ECONOMICAS | \$200,000.00 | \$7,970.00 | \$207,970.00 | \$207,970.00 | \$0.00 | \$207,970.00 | \$0.00 | \$0.00 | \$207,970.00 | \$207,970.00 | \$0.00 |
| 15500 | OTRAS PRESTACIONES SOCIALES Y ECONOMICAS | \$200,000.00 | \$7,970.00 | \$207,970.00 | \$207,970.00 | \$0.00 | \$207,970.00 | \$0.00 | \$0.00 | \$207,970.00 | \$207,970.00 | \$0.00 |
| 15501 | SERVICIOS DE ESTANCIA DE BIENESTAR INFANTIL | \$200,000.00 | \$7,970.00 | \$207,970.00 | \$207,970.00 | \$0.00 | \$207,970.00 | \$0.00 | \$0.00 | \$207,970.00 | \$207,970.00 | \$0.00 |
| APORTACIONES DE SEGURIDAD SOC | | | | | | | | | | | | |
| F001 INFORME DE GOBIERNO | | | | | | | | | | | | |
| 30000 | SERVICIOS GENERALES | \$200,000.00 | -\$41,610.51 | \$158,389.49 | \$158,389.49 | \$0.00 | \$158,389.49 | \$0.00 | \$0.00 | \$158,389.49 | \$158,389.49 | \$0.00 |
| 38000 | SERVICIOS OFICIALES | \$200,000.00 | -\$41,610.51 | \$158,389.49 | \$158,389.49 | \$0.00 | \$158,389.49 | \$0.00 | \$0.00 | \$158,389.49 | \$158,389.49 | \$0.00 |
| 38200 | GASTOS DE ORDEN SOCIAL Y CULTURAL | \$200,000.00 | -\$41,610.51 | \$158,389.49 | \$158,389.49 | \$0.00 | \$158,389.49 | \$0.00 | \$0.00 | \$158,389.49 | \$158,389.49 | \$0.00 |
| 38301 | GASTOS DE CEREMONIAS Y EVENTOS OFICIALES Y | \$200,000.00 | -\$41,610.51 | \$158,389.49 | \$158,389.49 | \$0.00 | \$158,389.49 | \$0.00 | \$0.00 | \$158,389.49 | \$158,389.49 | \$0.00 |
| INFORME DE GOBIERNO | | | | | | | | | | | | |
| G001 AYUDAS Y SUBSIDIOS | | | | | | | | | | | | |
| 40000 | TRANSFERENCIAS, ASIGNACIONES, SUBSIDIO | \$150,000.00 | -\$88,056.00 | \$61,944.00 | \$61,944.00 | \$0.00 | \$61,944.00 | \$0.00 | \$0.00 | \$61,944.00 | \$61,944.00 | \$0.00 |
| 44000 | AYUDAS SOCIALES | \$150,000.00 | -\$88,056.00 | \$61,944.00 | \$61,944.00 | \$0.00 | \$61,944.00 | \$0.00 | \$0.00 | \$61,944.00 | \$61,944.00 | \$0.00 |
| 44200 | BECAS Y OTRAS AYUDAS PARA PROGRAMAS DE CA | \$70,000.00 | -\$8,056.00 | \$61,944.00 | \$61,944.00 | \$0.00 | \$61,944.00 | \$0.00 | \$0.00 | \$61,944.00 | \$61,944.00 | \$0.00 |
| 44201 | BECAS Y OTRAS AYUDAS PARA PROGRAMAS DE CA | \$45,000.00 | -\$45,000.00 | \$0.00 | \$0.00 | \$0.00 | \$0.00 | \$0.00 | \$0.00 | \$0.00 | \$0.00 | \$0.00 |
| 44202 | PREMIOS, ESTIMULOS, RECOMPENSAS, BECAS Y SE | \$25,000.00 | \$36,944.00 | \$61,944.00 | \$61,944.00 | \$0.00 | \$61,944.00 | \$0.00 | \$0.00 | \$61,944.00 | \$61,944.00 | \$0.00 |
| 44500 | AYUDAS SOCIALES A INSTITUCIONES SIN FINES DE | \$80,000.00 | -\$80,000.00 | \$0.00 | \$0.00 | \$0.00 | \$0.00 | \$0.00 | \$0.00 | \$0.00 | \$0.00 | \$0.00 |
| 44501 | AYUDAS A SINDICATOS | \$80,000.00 | -\$80,000.00 | \$0.00 | \$0.00 | \$0.00 | \$0.00 | \$0.00 | \$0.00 | \$0.00 | \$0.00 | \$0.00 |
| AYUDAS Y SUBSIDIOS | | | | | | | | | | | | |
| H001 SEGURIDAD E HIGIENE | | | | | | | | | | | | |
| 20000 | MATERIALES Y SUMINISTROS | \$12,000.00 | -\$12,000.00 | \$0.00 | \$0.00 | \$0.00 | \$0.00 | \$0.00 | \$0.00 | \$0.00 | \$0.00 | \$0.00 |

Page 21

[Handwritten signatures and stamps]

Municipio de Rincón de Romos
AGUASCALIENTES

Estado del Ejercicio del Presupuesto por Proyecto / Proceso Al 31/dic./2020

Fecha y hora de Impresión: 22/feb/2021 01:27 p. m.

Libro: Egresos_Py

Unidad Administrativa

Objeto del Gasto

| Objeto del Gasto | Unidad Administrativa | Presupuesto Vigente | Ampliaciones / (Reducciones) | Presupuesto Disponible para Comprometer | Comprometido | Devengado | Comprometido o No Devengado | Presupuesto Sin Devengar | Ejercido | Pagado | Cuentas por Pagar Deuda |
|------------------|---|---------------------|------------------------------|---|--------------|--------------|-----------------------------|--------------------------|--------------|--------------|-------------------------|
| 21000 | MATERIALES DE ADMINISTRACIÓN, EMISIÓN DE DOCI | \$2,000.00 | -\$2,000.00 | \$0.00 | \$0.00 | \$0.00 | \$0.00 | \$0.00 | \$0.00 | \$0.00 | \$0.00 |
| 21100 | MATERIALES, ÚTILES Y EQUIPOS MENORES DE OFIC | \$2,000.00 | -\$2,000.00 | \$0.00 | \$0.00 | \$0.00 | \$0.00 | \$0.00 | \$0.00 | \$0.00 | \$0.00 |
| 21101 | MATERIALES, ÚTILES Y EQUIPOS MENORES DE OFIC | \$2,000.00 | -\$2,000.00 | \$0.00 | \$0.00 | \$0.00 | \$0.00 | \$0.00 | \$0.00 | \$0.00 | \$0.00 |
| 29000 | HERRAMIENTAS, REFACCIONES Y ACCESORIOS MEN | \$10,000.00 | -\$10,000.00 | \$0.00 | \$0.00 | \$0.00 | \$0.00 | \$0.00 | \$0.00 | \$0.00 | \$0.00 |
| 29500 | REFACCIONES Y ACCESORIOS MENORES OTROS BI | \$10,000.00 | -\$10,000.00 | \$0.00 | \$0.00 | \$0.00 | \$0.00 | \$0.00 | \$0.00 | \$0.00 | \$0.00 |
| 29901 | REFACCIONES Y ACCESORIOS MENORES OTROS BI | \$10,000.00 | -\$10,000.00 | \$0.00 | \$0.00 | \$0.00 | \$0.00 | \$0.00 | \$0.00 | \$0.00 | \$0.00 |
| | SEGURIDAD E HIGIENE | \$17,000.00 | -\$17,000.00 | \$0.00 | \$0.00 | \$0.00 | \$0.00 | \$0.00 | \$0.00 | \$0.00 | \$0.00 |
| | H002 LIMPIEMOS NUESTRO ENTORNO | \$15,000.00 | -\$15,000.00 | \$0.00 | \$0.00 | \$0.00 | \$0.00 | \$0.00 | \$0.00 | \$0.00 | \$0.00 |
| 30000 | SERVICIOS GENERALES | \$15,000.00 | -\$15,000.00 | \$0.00 | \$0.00 | \$0.00 | \$0.00 | \$0.00 | \$0.00 | \$0.00 | \$0.00 |
| 38000 | SERVICIOS OFICIALES | \$15,000.00 | -\$15,000.00 | \$0.00 | \$0.00 | \$0.00 | \$0.00 | \$0.00 | \$0.00 | \$0.00 | \$0.00 |
| 38200 | GASTOS DE ORDEN SOCIAL Y CULTURAL | \$15,000.00 | -\$15,000.00 | \$0.00 | \$0.00 | \$0.00 | \$0.00 | \$0.00 | \$0.00 | \$0.00 | \$0.00 |
| 38201 | GASTOS DE CEREMONIAS Y EVENTOS OFICIALES Y | \$15,000.00 | -\$15,000.00 | \$0.00 | \$0.00 | \$0.00 | \$0.00 | \$0.00 | \$0.00 | \$0.00 | \$0.00 |
| | LIMPIEMOS NUESTRO ENTORNO | \$15,000.00 | -\$15,000.00 | \$0.00 | \$0.00 | \$0.00 | \$0.00 | \$0.00 | \$0.00 | \$0.00 | \$0.00 |
| | H003 CONTROL SANITARIO | \$0.00 | \$283,816.13 | \$283,816.13 | \$283,816.13 | \$283,816.13 | \$0.00 | \$0.00 | \$283,816.13 | \$283,816.13 | \$0.00 |
| 40000 | TRANSFERENCIAS, ASIGNACIONES, SUBSIDIO | \$0.00 | \$283,816.13 | \$283,816.13 | \$283,816.13 | \$283,816.13 | \$0.00 | \$0.00 | \$283,816.13 | \$283,816.13 | \$0.00 |
| 44000 | AYUDAS SOCIALES | \$0.00 | \$283,816.13 | \$283,816.13 | \$283,816.13 | \$283,816.13 | \$0.00 | \$0.00 | \$283,816.13 | \$283,816.13 | \$0.00 |
| 44100 | AYUDAS SOCIALES A PERSONAS | \$0.00 | \$283,816.13 | \$283,816.13 | \$283,816.13 | \$283,816.13 | \$0.00 | \$0.00 | \$283,816.13 | \$283,816.13 | \$0.00 |
| 44103 | AYUDAS A LA POBLACIÓN VULNERABLE | \$0.00 | \$283,816.13 | \$283,816.13 | \$283,816.13 | \$283,816.13 | \$0.00 | \$0.00 | \$283,816.13 | \$283,816.13 | \$0.00 |
| | CONTROL SANITARIO | \$0.00 | \$283,816.13 | \$283,816.13 | \$283,816.13 | \$283,816.13 | \$0.00 | \$0.00 | \$283,816.13 | \$283,816.13 | \$0.00 |
| | 1001 TALLERES | \$0.00 | \$0.00 | \$0.00 | \$0.00 | \$0.00 | \$0.00 | \$0.00 | \$0.00 | \$0.00 | \$0.00 |
| 20000 | MATERIALES Y SUMINISTROS | \$90,000.00 | -\$90,000.00 | \$0.00 | \$0.00 | \$0.00 | \$0.00 | \$0.00 | \$0.00 | \$0.00 | \$0.00 |
| 23000 | MATERIAS PRIMAS Y MATERIALES DE PRODUCCIÓN | \$90,000.00 | -\$90,000.00 | \$0.00 | \$0.00 | \$0.00 | \$0.00 | \$0.00 | \$0.00 | \$0.00 | \$0.00 |
| 23200 | INSUMOS TEXTILES ADQUIRIDOS COMO MATERIA P | \$90,000.00 | -\$90,000.00 | \$0.00 | \$0.00 | \$0.00 | \$0.00 | \$0.00 | \$0.00 | \$0.00 | \$0.00 |
| 23201 | INSUMOS TEXTILES ADQUIRIDOS COMO MATERIA P | \$90,000.00 | -\$90,000.00 | \$0.00 | \$0.00 | \$0.00 | \$0.00 | \$0.00 | \$0.00 | \$0.00 | \$0.00 |
| 40000 | TRANSFERENCIAS, ASIGNACIONES, SUBSIDIO | \$10,000.00 | -\$10,000.00 | \$0.00 | \$0.00 | \$0.00 | \$0.00 | \$0.00 | \$0.00 | \$0.00 | \$0.00 |
| 44000 | AYUDAS SOCIALES | \$10,000.00 | -\$10,000.00 | \$0.00 | \$0.00 | \$0.00 | \$0.00 | \$0.00 | \$0.00 | \$0.00 | \$0.00 |
| 44100 | AYUDAS SOCIALES A PERSONAS | \$10,000.00 | -\$10,000.00 | \$0.00 | \$0.00 | \$0.00 | \$0.00 | \$0.00 | \$0.00 | \$0.00 | \$0.00 |
| 44103 | AYUDAS A LA POBLACIÓN VULNERABLE | \$10,000.00 | -\$10,000.00 | \$0.00 | \$0.00 | \$0.00 | \$0.00 | \$0.00 | \$0.00 | \$0.00 | \$0.00 |

[Handwritten signature]

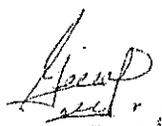
[Handwritten signature]

[Handwritten signature]

[Handwritten signature]

Municipio de Rincón de Romos
AGUASCALIENTES


Estado del Ejercicio del Presupuesto por Proyecto / Proceso AJ 31/dic./2020


Ustr: 
Rep: 
Egresos, PY

Unidad Administrativa
Objeto del Gasto

Fecha y hora de Impresión 22/feb./2021 01:27 p. m.

| Objeto del Gasto | Aprobado | Ampliaciones / (Reducciones) | Presupuesto Vigente | Comprometido | Presupuesto Disponible para Comprometer | Devengado | Comprometido o No Devengado | Presupuesto Sin Devengar | Ejercido | Pagado | Cuentas por Pagar Deuda |
|--|--------------|------------------------------|---------------------|--------------|---|-----------|-----------------------------|--------------------------|----------|--------|-------------------------|
| TALLERES | \$100,000.00 | -\$100,000.00 | \$0.00 | \$0.00 | \$0.00 | \$0.00 | \$0.00 | \$0.00 | \$0.00 | \$0.00 | \$0.00 |
| 1002 REHABILITACION DE CAMINOS SACA COSECHA | | | | | | | | | | | |
| 30000 SERVICIOS GENERALES | \$50,000.00 | -\$50,000.00 | \$0.00 | \$0.00 | \$0.00 | \$0.00 | \$0.00 | \$0.00 | \$0.00 | \$0.00 | \$0.00 |
| 38000 SERVICIOS OFICIALES | \$50,000.00 | -\$50,000.00 | \$0.00 | \$0.00 | \$0.00 | \$0.00 | \$0.00 | \$0.00 | \$0.00 | \$0.00 | \$0.00 |
| 38200 GASTOS DE ORDEN SOCIAL Y CULTURAL | \$50,000.00 | -\$50,000.00 | \$0.00 | \$0.00 | \$0.00 | \$0.00 | \$0.00 | \$0.00 | \$0.00 | \$0.00 | \$0.00 |
| 38201 GASTOS DE CEREMONIAS Y EVENTOS OFICIALES Y | \$50,000.00 | -\$50,000.00 | \$0.00 | \$0.00 | \$0.00 | \$0.00 | \$0.00 | \$0.00 | \$0.00 | \$0.00 | \$0.00 |
| 40000 TRANSFERENCIAS, ASIGNACIONES, SUBSIDIO | \$0.00 | \$0.00 | \$49,900.17 | \$49,900.17 | \$0.00 | \$0.00 | \$0.00 | \$0.00 | \$0.00 | \$0.00 | \$0.00 |
| 44000 AYUDAS SOCIALES | \$0.00 | \$0.00 | \$49,900.17 | \$49,900.17 | \$0.00 | \$0.00 | \$0.00 | \$0.00 | \$0.00 | \$0.00 | \$0.00 |
| 44100 AYUDAS SOCIALES A PERSONAS | \$0.00 | \$0.00 | \$49,900.17 | \$49,900.17 | \$0.00 | \$0.00 | \$0.00 | \$0.00 | \$0.00 | \$0.00 | \$0.00 |
| 44103 AYUDAS A LA POBLACION VULNERABLE | \$0.00 | \$0.00 | \$49,900.17 | \$49,900.17 | \$0.00 | \$0.00 | \$0.00 | \$0.00 | \$0.00 | \$0.00 | \$0.00 |
| REHABILITACION DE CAMINOS SACA | \$50,000.00 | -\$50,000.00 | \$0.00 | \$0.00 | \$0.00 | \$0.00 | \$0.00 | \$0.00 | \$0.00 | \$0.00 | \$0.00 |
| 1003 FOMENTAR EL USO DE LA SEMILLA A PRODUCTORES | | | | | | | | | | | |
| 30000 SERVICIOS GENERALES | \$100,000.00 | -\$100,000.00 | \$0.00 | \$0.00 | \$0.00 | \$0.00 | \$0.00 | \$0.00 | \$0.00 | \$0.00 | \$0.00 |
| 38000 SERVICIOS OFICIALES | \$100,000.00 | -\$100,000.00 | \$0.00 | \$0.00 | \$0.00 | \$0.00 | \$0.00 | \$0.00 | \$0.00 | \$0.00 | \$0.00 |
| 38200 GASTOS DE ORDEN SOCIAL Y CULTURAL | \$100,000.00 | -\$100,000.00 | \$0.00 | \$0.00 | \$0.00 | \$0.00 | \$0.00 | \$0.00 | \$0.00 | \$0.00 | \$0.00 |
| 38201 GASTOS DE CEREMONIAS Y EVENTOS OFICIALES Y | \$100,000.00 | -\$100,000.00 | \$0.00 | \$0.00 | \$0.00 | \$0.00 | \$0.00 | \$0.00 | \$0.00 | \$0.00 | \$0.00 |
| 80000 PARTICIPACIONES Y APORTACIONES | \$300,000.00 | -\$8,850.00 | \$293,350.00 | \$293,350.00 | \$0.00 | \$0.00 | \$0.00 | \$0.00 | \$0.00 | \$0.00 | \$0.00 |
| 85000 CONVENIOS | \$300,000.00 | -\$8,850.00 | \$293,350.00 | \$293,350.00 | \$0.00 | \$0.00 | \$0.00 | \$0.00 | \$0.00 | \$0.00 | \$0.00 |
| 85100 CONVENIOS DE REASIGNACION | \$300,000.00 | -\$8,850.00 | \$293,350.00 | \$293,350.00 | \$0.00 | \$0.00 | \$0.00 | \$0.00 | \$0.00 | \$0.00 | \$0.00 |
| 85101 CONVENIOS DE REASIGNACION | \$300,000.00 | -\$8,850.00 | \$293,350.00 | \$293,350.00 | \$0.00 | \$0.00 | \$0.00 | \$0.00 | \$0.00 | \$0.00 | \$0.00 |
| FOMENTAR EL USO DE LA SEMILLA / | \$400,000.00 | -\$108,850.00 | \$293,350.00 | \$293,350.00 | \$0.00 | \$0.00 | \$0.00 | \$0.00 | \$0.00 | \$0.00 | \$0.00 |
| 1004 AUMENTAR LA CAPTACION E INFILTRACION DE AGUA | | | | | | | | | | | |
| 30000 SERVICIOS GENERALES | \$100,000.00 | -\$100,000.00 | \$0.00 | \$0.00 | \$0.00 | \$0.00 | \$0.00 | \$0.00 | \$0.00 | \$0.00 | \$0.00 |
| 38000 SERVICIOS OFICIALES | \$100,000.00 | -\$100,000.00 | \$0.00 | \$0.00 | \$0.00 | \$0.00 | \$0.00 | \$0.00 | \$0.00 | \$0.00 | \$0.00 |
| 38200 GASTOS DE ORDEN SOCIAL Y CULTURAL | \$100,000.00 | -\$100,000.00 | \$0.00 | \$0.00 | \$0.00 | \$0.00 | \$0.00 | \$0.00 | \$0.00 | \$0.00 | \$0.00 |
| 38201 GASTOS DE CEREMONIAS Y EVENTOS OFICIALES Y | \$100,000.00 | -\$100,000.00 | \$0.00 | \$0.00 | \$0.00 | \$0.00 | \$0.00 | \$0.00 | \$0.00 | \$0.00 | \$0.00 |
| 80000 PARTICIPACIONES Y APORTACIONES | \$900,000.00 | -\$300,000.00 | \$600,000.00 | \$600,000.00 | \$0.00 | \$0.00 | \$0.00 | \$0.00 | \$0.00 | \$0.00 | \$0.00 |
| 85000 CONVENIOS | \$900,000.00 | -\$300,000.00 | \$600,000.00 | \$600,000.00 | \$0.00 | \$0.00 | \$0.00 | \$0.00 | \$0.00 | \$0.00 | \$0.00 |





Municipio de Rincón de Romos
AGUASCALIENTES

Estado del Ejercicio del Presupuesto por Proyecto / Proceso Al 31/dic./2020

Fecha y hora de Impresión | 22/feb./2021 | 01:27 p. m.

Usr: Rcp


g1areas_py

Unidad Administrativa
Objeto del Gasto

| Objeto del Gasto | Presupuesto Vigente | Ampliaciones / (Reducciones) | Presupuesto Disponible para Comprometer | Comprometido | Devengado | Comprometido o No Devengado | Presupuesto Sin Devengar | Ejercido | Pagado | Cuentas por Pagar Deuda |
|---|---------------------|------------------------------|---|--------------------|--------------------|-----------------------------|--------------------------|--------------------|--------------------|-------------------------|
| 85100 CONVENIOS DE REASIGNACIÓN | \$300,000.00 | -\$300,000.00 | \$0.00 | \$0.00 | \$0.00 | \$0.00 | \$0.00 | \$0.00 | \$0.00 | \$0.00 |
| 85101 CONVENIOS DE REASIGNACIÓN | \$300,000.00 | -\$300,000.00 | \$0.00 | \$0.00 | \$0.00 | \$0.00 | \$0.00 | \$0.00 | \$0.00 | \$0.00 |
| AUMENTAR LA CAPTACION E INFILTR | \$200,000.00 | -\$200,000.00 | \$0.00 | \$0.00 | \$0.00 | \$0.00 | \$0.00 | \$0.00 | \$0.00 | \$0.00 |
| 1005 PROMOVER LA RENTABILIDAD EN EL CAMPO | \$50,000.00 | -\$50,000.00 | \$0.00 | \$0.00 | \$0.00 | \$0.00 | \$0.00 | \$0.00 | \$0.00 | \$0.00 |
| 30000 SERVICIOS GENERALES | \$50,000.00 | -\$50,000.00 | \$0.00 | \$0.00 | \$0.00 | \$0.00 | \$0.00 | \$0.00 | \$0.00 | \$0.00 |
| 38000 SERVICIOS OFICIALES | \$50,000.00 | -\$50,000.00 | \$0.00 | \$0.00 | \$0.00 | \$0.00 | \$0.00 | \$0.00 | \$0.00 | \$0.00 |
| 38200 GASTOS DE ORDEN SOCIAL Y CULTURAL | \$50,000.00 | -\$50,000.00 | \$0.00 | \$0.00 | \$0.00 | \$0.00 | \$0.00 | \$0.00 | \$0.00 | \$0.00 |
| 38201 GASTOS DE CEREMONIAS Y EVENTOS OFICIALES Y PARTICIPACIONES Y APORTACIONES | \$50,000.00 | -\$50,000.00 | \$0.00 | \$0.00 | \$0.00 | \$0.00 | \$0.00 | \$0.00 | \$0.00 | \$0.00 |
| 85000 CONVENIOS | \$200,000.00 | -\$200,000.00 | \$0.00 | \$0.00 | \$0.00 | \$0.00 | \$0.00 | \$0.00 | \$0.00 | \$0.00 |
| 85100 CONVENIOS DE REASIGNACIÓN | \$200,000.00 | -\$200,000.00 | \$0.00 | \$0.00 | \$0.00 | \$0.00 | \$0.00 | \$0.00 | \$0.00 | \$0.00 |
| 85101 CONVENIOS DE REASIGNACIÓN | \$200,000.00 | -\$200,000.00 | \$0.00 | \$0.00 | \$0.00 | \$0.00 | \$0.00 | \$0.00 | \$0.00 | \$0.00 |
| PROMOVER LA RENTABILIDAD EN EL | \$250,000.00 | -\$250,000.00 | \$0.00 | \$0.00 | \$0.00 | \$0.00 | \$0.00 | \$0.00 | \$0.00 | \$0.00 |
| 1006 RINCON DE ROMOS EN EL ESTADO (APOYO A ARTESANOS DEL MUNICIPIO) | \$81,000.00 | -\$17,780.00 | \$63,220.00 | \$63,220.00 | \$63,220.00 | \$0.00 | \$0.00 | \$63,220.00 | \$63,220.00 | \$0.00 |
| 30000 SERVICIOS GENERALES | \$81,000.00 | -\$17,780.00 | \$63,220.00 | \$63,220.00 | \$63,220.00 | \$0.00 | \$0.00 | \$63,220.00 | \$63,220.00 | \$0.00 |
| 38000 SERVICIOS OFICIALES | \$81,000.00 | -\$17,780.00 | \$63,220.00 | \$63,220.00 | \$63,220.00 | \$0.00 | \$0.00 | \$63,220.00 | \$63,220.00 | \$0.00 |
| 38200 GASTOS DE ORDEN SOCIAL Y CULTURAL | \$81,000.00 | -\$17,780.00 | \$63,220.00 | \$63,220.00 | \$63,220.00 | \$0.00 | \$0.00 | \$63,220.00 | \$63,220.00 | \$0.00 |
| 38201 GASTOS DE CEREMONIAS Y EVENTOS OFICIALES Y PARTICIPACIONES Y APORTACIONES | \$81,000.00 | -\$17,780.00 | \$63,220.00 | \$63,220.00 | \$63,220.00 | \$0.00 | \$0.00 | \$63,220.00 | \$63,220.00 | \$0.00 |
| RINCON DE ROMOS EN EL ESTADO | \$81,000.00 | -\$17,780.00 | \$63,220.00 | \$63,220.00 | \$63,220.00 | \$0.00 | \$0.00 | \$63,220.00 | \$63,220.00 | \$0.00 |
| 1007 CAPACITACION A NUEVOS EMPRESARIOS Y ACTUALES | \$20,000.00 | -\$20,000.00 | \$0.00 | \$0.00 | \$0.00 | \$0.00 | \$0.00 | \$0.00 | \$0.00 | \$0.00 |
| 30000 SERVICIOS GENERALES | \$20,000.00 | -\$20,000.00 | \$0.00 | \$0.00 | \$0.00 | \$0.00 | \$0.00 | \$0.00 | \$0.00 | \$0.00 |
| 38000 SERVICIOS OFICIALES | \$20,000.00 | -\$20,000.00 | \$0.00 | \$0.00 | \$0.00 | \$0.00 | \$0.00 | \$0.00 | \$0.00 | \$0.00 |
| 38200 GASTOS DE ORDEN SOCIAL Y CULTURAL | \$20,000.00 | -\$20,000.00 | \$0.00 | \$0.00 | \$0.00 | \$0.00 | \$0.00 | \$0.00 | \$0.00 | \$0.00 |
| 38201 GASTOS DE CEREMONIAS Y EVENTOS OFICIALES Y PARTICIPACIONES Y APORTACIONES | \$20,000.00 | -\$20,000.00 | \$0.00 | \$0.00 | \$0.00 | \$0.00 | \$0.00 | \$0.00 | \$0.00 | \$0.00 |
| CAPACITACION A NUEVOS EMPRESA | \$20,000.00 | -\$20,000.00 | \$0.00 | \$0.00 | \$0.00 | \$0.00 | \$0.00 | \$0.00 | \$0.00 | \$0.00 |
| 1008 EMPRENDEDOR DEL AÑO "ME ENCANTA" | \$32,000.00 | -\$32,000.00 | \$0.00 | \$0.00 | \$0.00 | \$0.00 | \$0.00 | \$0.00 | \$0.00 | \$0.00 |
| 30000 SERVICIOS GENERALES | \$32,000.00 | -\$32,000.00 | \$0.00 | \$0.00 | \$0.00 | \$0.00 | \$0.00 | \$0.00 | \$0.00 | \$0.00 |

Page 24

880



**Municipio de Rincón de Romos
AGUASCALIENTES**
Estado del Ejercicio del Presupuesto por Proyecto / Proceso Al 31/dic./2020

Fecha y hora de Impresión: 22/feb./2021 01:27 p. m.

Uso: Rep: Egresos_PY

| Objeto del Gasto | Unidad Administrativa | Aprobado | Ampliaciones / (Reducciones) | Presupuesto Vigente | Comprometido | Presupuesto Disponible para Comprometer | Devengado | Comprometid o No Devengado | Presupuesto Sin Devengar | Ejercido | Pagado | Cuentas por Pagar Deuda |
|------------------|--|--------------|------------------------------|---------------------|--------------|---|--------------|----------------------------|--------------------------|--------------|--------------|-------------------------|
| 38000 | SERVICIOS OFICIALES | \$32,000.00 | -\$32,000.00 | \$0.00 | \$0.00 | \$0.00 | \$0.00 | \$0.00 | \$0.00 | \$0.00 | \$0.00 | \$0.00 |
| 38200 | GASTOS DE ORDEN SOCIAL Y CULTURAL | \$32,000.00 | -\$32,000.00 | \$0.00 | \$0.00 | \$0.00 | \$0.00 | \$0.00 | \$0.00 | \$0.00 | \$0.00 | \$0.00 |
| 38201 | GASTOS DE CEREMONIAS Y EVENTOS OFICIALES Y | \$32,000.00 | -\$32,000.00 | \$0.00 | \$0.00 | \$0.00 | \$0.00 | \$0.00 | \$0.00 | \$0.00 | \$0.00 | \$0.00 |
| | EMPRENDEDOR DEL AÑO "ME ENCAI" | \$32,000.00 | -\$32,000.00 | \$0.00 | \$0.00 | \$0.00 | \$0.00 | \$0.00 | \$0.00 | \$0.00 | \$0.00 | \$0.00 |
| 30000 | 1009 FERIA DE EMPLEO | \$44,000.00 | -\$43,015.00 | \$985.00 | \$985.00 | \$0.00 | \$985.00 | \$0.00 | \$0.00 | \$985.00 | \$985.00 | \$0.00 |
| 38000 | SERVICIOS GENERALES | \$44,000.00 | -\$43,015.00 | \$985.00 | \$985.00 | \$0.00 | \$985.00 | \$0.00 | \$0.00 | \$985.00 | \$985.00 | \$0.00 |
| 38200 | GASTOS DE ORDEN SOCIAL Y CULTURAL | \$44,000.00 | -\$43,015.00 | \$985.00 | \$985.00 | \$0.00 | \$985.00 | \$0.00 | \$0.00 | \$985.00 | \$985.00 | \$0.00 |
| 38201 | GASTOS DE CEREMONIAS Y EVENTOS OFICIALES Y | \$44,000.00 | -\$43,015.00 | \$985.00 | \$985.00 | \$0.00 | \$985.00 | \$0.00 | \$0.00 | \$985.00 | \$985.00 | \$0.00 |
| | FERIA DE EMPLEO | \$44,000.00 | -\$43,015.00 | \$985.00 | \$985.00 | \$0.00 | \$985.00 | \$0.00 | \$0.00 | \$985.00 | \$985.00 | \$0.00 |
| 30000 | 1010 PLATILLO TIPICO "TACO FEST" | \$115,000.00 | -\$13,838.06 | \$101,361.94 | \$101,361.94 | \$0.00 | \$101,361.94 | \$0.00 | \$0.00 | \$101,361.94 | \$101,361.94 | \$0.00 |
| 38000 | SERVICIOS GENERALES | \$115,000.00 | -\$13,838.06 | \$101,361.94 | \$101,361.94 | \$0.00 | \$101,361.94 | \$0.00 | \$0.00 | \$101,361.94 | \$101,361.94 | \$0.00 |
| 38200 | GASTOS DE ORDEN SOCIAL Y CULTURAL | \$115,000.00 | -\$13,838.06 | \$101,361.94 | \$101,361.94 | \$0.00 | \$101,361.94 | \$0.00 | \$0.00 | \$101,361.94 | \$101,361.94 | \$0.00 |
| 38201 | GASTOS DE CEREMONIAS Y EVENTOS OFICIALES Y | \$115,000.00 | -\$13,838.06 | \$101,361.94 | \$101,361.94 | \$0.00 | \$101,361.94 | \$0.00 | \$0.00 | \$101,361.94 | \$101,361.94 | \$0.00 |
| | PLATILLO TIPICO "TACO FEST" | \$115,000.00 | -\$13,838.06 | \$101,361.94 | \$101,361.94 | \$0.00 | \$101,361.94 | \$0.00 | \$0.00 | \$101,361.94 | \$101,361.94 | \$0.00 |
| 30000 | 1011 FESTIVAL DE LA BIRRIA | \$250,000.00 | -\$250,000.00 | \$0.00 | \$0.00 | \$0.00 | \$0.00 | \$0.00 | \$0.00 | \$0.00 | \$0.00 | \$0.00 |
| 38000 | SERVICIOS GENERALES | \$250,000.00 | -\$250,000.00 | \$0.00 | \$0.00 | \$0.00 | \$0.00 | \$0.00 | \$0.00 | \$0.00 | \$0.00 | \$0.00 |
| 38200 | GASTOS DE ORDEN SOCIAL Y CULTURAL | \$250,000.00 | -\$250,000.00 | \$0.00 | \$0.00 | \$0.00 | \$0.00 | \$0.00 | \$0.00 | \$0.00 | \$0.00 | \$0.00 |
| 38201 | GASTOS DE CEREMONIAS Y EVENTOS OFICIALES Y | \$250,000.00 | -\$250,000.00 | \$0.00 | \$0.00 | \$0.00 | \$0.00 | \$0.00 | \$0.00 | \$0.00 | \$0.00 | \$0.00 |
| | FESTIVAL DE LA BIRRIA | \$250,000.00 | -\$250,000.00 | \$0.00 | \$0.00 | \$0.00 | \$0.00 | \$0.00 | \$0.00 | \$0.00 | \$0.00 | \$0.00 |
| 30000 | 1012 RINCON DEL MEZCAL | \$160,000.00 | -\$160,000.00 | \$0.00 | \$0.00 | \$0.00 | \$0.00 | \$0.00 | \$0.00 | \$0.00 | \$0.00 | \$0.00 |
| 38000 | SERVICIOS GENERALES | \$160,000.00 | -\$160,000.00 | \$0.00 | \$0.00 | \$0.00 | \$0.00 | \$0.00 | \$0.00 | \$0.00 | \$0.00 | \$0.00 |
| 38200 | GASTOS DE ORDEN SOCIAL Y CULTURAL | \$160,000.00 | -\$160,000.00 | \$0.00 | \$0.00 | \$0.00 | \$0.00 | \$0.00 | \$0.00 | \$0.00 | \$0.00 | \$0.00 |
| 38201 | GASTOS DE CEREMONIAS Y EVENTOS OFICIALES Y | \$160,000.00 | -\$160,000.00 | \$0.00 | \$0.00 | \$0.00 | \$0.00 | \$0.00 | \$0.00 | \$0.00 | \$0.00 | \$0.00 |
| | RINCON DEL MEZCAL | \$160,000.00 | -\$160,000.00 | \$0.00 | \$0.00 | \$0.00 | \$0.00 | \$0.00 | \$0.00 | \$0.00 | \$0.00 | \$0.00 |

Page 25

 Rafael Cruz

[Stamp]

081

Municipio de Rincón de Romos
AGUASCALIENTES

Estado del Ejercicio del Presupuesto por Proyecto / Proceso Al 31/dic./2020

Fecha y hora de Impresión: 22/feb./2021 01:27 p. m.

| Objeto del Gasto | Unidad Administrativa | Aprobado | Ampliaciones / (Reducciones) | Presupuesto Vigente | Comprometido | Presupuesto Disponible para Comprometer | Devengado | Comprometido o No Devengado | Presupuesto Sin Devenegar | Ejercido | Pagado | Cuentas por Pagar | Deuda |
|--|---|--------------|------------------------------|---------------------|--------------|---|--------------|-----------------------------|---------------------------|--------------|--------------|-------------------|--------|
| RINCON DEL MEZCAL | | | | | | | | | | | | | |
| I013 RINCON NAVIENO | | | | | | | | | | | | | |
| SERVICIOS GENERALES | | | | | | | | | | | | | |
| 38000 | SERVICIOS OFICIALES | \$100,000.00 | -\$100,000.00 | \$0.00 | \$0.00 | \$0.00 | \$0.00 | \$0.00 | \$0.00 | \$0.00 | \$0.00 | \$0.00 | \$0.00 |
| 38200 | GASTOS DE ORDEN SOCIAL Y CULTURAL | \$100,000.00 | -\$100,000.00 | \$0.00 | \$0.00 | \$0.00 | \$0.00 | \$0.00 | \$0.00 | \$0.00 | \$0.00 | \$0.00 | \$0.00 |
| 38201 | GASTOS DE CEREMONIAS Y EVENTOS OFICIALES | \$100,000.00 | -\$100,000.00 | \$0.00 | \$0.00 | \$0.00 | \$0.00 | \$0.00 | \$0.00 | \$0.00 | \$0.00 | \$0.00 | \$0.00 |
| RINCON NAVIENO | | | | | | | | | | | | | |
| I014 FERIA DEL VINO Y DEL QUESO | | | | | | | | | | | | | |
| SERVICIOS GENERALES | | | | | | | | | | | | | |
| 38000 | SERVICIOS OFICIALES | \$50,000.00 | -\$50,000.00 | \$0.00 | \$0.00 | \$0.00 | \$0.00 | \$0.00 | \$0.00 | \$0.00 | \$0.00 | \$0.00 | \$0.00 |
| 38200 | GASTOS DE ORDEN SOCIAL Y CULTURAL | \$50,000.00 | -\$50,000.00 | \$0.00 | \$0.00 | \$0.00 | \$0.00 | \$0.00 | \$0.00 | \$0.00 | \$0.00 | \$0.00 | \$0.00 |
| 38201 | GASTOS DE CEREMONIAS Y EVENTOS OFICIALES Y FERIA DEL VINO Y DEL QUESO | \$50,000.00 | -\$50,000.00 | \$0.00 | \$0.00 | \$0.00 | \$0.00 | \$0.00 | \$0.00 | \$0.00 | \$0.00 | \$0.00 | \$0.00 |
| I015 TALLERES DE DELEGACIONES | | | | | | | | | | | | | |
| SERVICIOS GENERALES | | | | | | | | | | | | | |
| 38000 | SERVICIOS OFICIALES | \$40,000.00 | -\$40,000.00 | \$0.00 | \$0.00 | \$0.00 | \$0.00 | \$0.00 | \$0.00 | \$0.00 | \$0.00 | \$0.00 | \$0.00 |
| 38200 | GASTOS DE ORDEN SOCIAL Y CULTURAL | \$40,000.00 | -\$40,000.00 | \$0.00 | \$0.00 | \$0.00 | \$0.00 | \$0.00 | \$0.00 | \$0.00 | \$0.00 | \$0.00 | \$0.00 |
| 38201 | GASTOS DE CEREMONIAS Y EVENTOS OFICIALES Y TALLERES DE DELEGACIONES | \$40,000.00 | -\$40,000.00 | \$0.00 | \$0.00 | \$0.00 | \$0.00 | \$0.00 | \$0.00 | \$0.00 | \$0.00 | \$0.00 | \$0.00 |
| I020 MODERNIZACION DE LA INFRAESTRUCTURA DE LA PRESA DEL SAUCILLO | | | | | | | | | | | | | |
| MATERIALES Y SUMINISTROS | | | | | | | | | | | | | |
| 24000 | MATERIALES Y ARTICULOS DE CONSTRUCCION Y DE OTROS MATERIALES Y ARTICULOS DE CONSTRUCC | \$0.00 | \$179,640.00 | \$179,640.00 | \$179,640.00 | \$0.00 | \$179,640.00 | \$0.00 | \$0.00 | \$179,640.00 | \$179,640.00 | \$179,640.00 | \$0.00 |
| 24501 | MATERIALES DE CONSTRUCCION | \$0.00 | \$179,640.00 | \$179,640.00 | \$179,640.00 | \$0.00 | \$179,640.00 | \$0.00 | \$0.00 | \$179,640.00 | \$179,640.00 | \$179,640.00 | \$0.00 |
| 30000 | SERVICIOS GENERALES | \$0.00 | \$20,360.00 | \$20,360.00 | \$20,360.00 | \$0.00 | \$20,360.00 | \$0.00 | \$0.00 | \$20,360.00 | \$20,360.00 | \$20,360.00 | \$0.00 |
| 32000 | SERVICIOS DE ARRENDAMIENTO | \$0.00 | \$18,000.00 | \$18,000.00 | \$18,000.00 | \$0.00 | \$18,000.00 | \$0.00 | \$0.00 | \$18,000.00 | \$18,000.00 | \$18,000.00 | \$0.00 |
| 32500 | ARRENDAMIENTO DE MAQUINARIA, OTROS EQUIPO | \$0.00 | \$18,000.00 | \$18,000.00 | \$18,000.00 | \$0.00 | \$18,000.00 | \$0.00 | \$0.00 | \$18,000.00 | \$18,000.00 | \$18,000.00 | \$0.00 |

Page 2/6

[Handwritten signature]

[Handwritten signature]

[Handwritten signature]

Municipio de Rincón de Romos
AGUASCALIENTES

Estado del Ejercicio del Presupuesto por Proyecto / Proceso Al 31/dic./2020

| Objeto del Gasto | Unidad Administrativa | Aprobado | Ampliaciones / (Reducciones) | Presupuesto Vigente | Presupuesto Disponible para Comprometer | Comprometido | Devengado | Comprometid o No Devengado | Presupuesto Sin Devengar | Ejercido | Pagado | Cuentas por Pagar | Pagar Deuda |
|---|---|-------------|------------------------------|---------------------|---|--------------|--------------|----------------------------|--------------------------|--------------|--------------|-------------------|-------------|
| 32601 | ARRENDAMIENTO DE MAQUINARIA, OTROS EQUIPO | \$0.00 | \$18,000.00 | \$18,000.00 | \$0.00 | \$18,000.00 | \$18,000.00 | \$0.00 | \$0.00 | \$18,000.00 | \$18,000.00 | \$0.00 | \$0.00 |
| 33000 | SERVICIOS PROFESIONALES, CIENTIFICOS, TECNICO | \$0.00 | \$2,360.00 | \$2,360.00 | \$0.00 | \$2,360.00 | \$2,360.00 | \$0.00 | \$0.00 | \$2,360.00 | \$2,360.00 | \$0.00 | \$0.00 |
| 33900 | SERVICIOS PROFESIONALES, CIENTIFICOS Y TECNII | \$0.00 | \$2,360.00 | \$2,360.00 | \$0.00 | \$2,360.00 | \$2,360.00 | \$0.00 | \$0.00 | \$2,360.00 | \$2,360.00 | \$0.00 | \$0.00 |
| 33901 | SERVICIOS PROFESIONALES, CIENTIFICOS Y TECNII | \$0.00 | \$2,360.00 | \$2,360.00 | \$0.00 | \$2,360.00 | \$2,360.00 | \$0.00 | \$0.00 | \$2,360.00 | \$2,360.00 | \$0.00 | \$0.00 |
| MODERNIZACION DE LA INFRAESTRUC | | \$0.00 | \$200,000.00 | \$200,000.00 | \$0.00 | \$200,000.00 | \$200,000.00 | \$0.00 | \$0.00 | \$200,000.00 | \$200,000.00 | \$0.00 | \$0.00 |
| 1021 SUFICIENCIA ALIMENTICIA | | | | | | | | | | | | | |
| 40000 | TRANSFERENCIAS, ASIGNACIONES, SUBSIDIO | \$0.00 | \$299,880.00 | \$299,880.00 | \$0.00 | \$299,880.00 | \$299,880.00 | \$0.00 | \$0.00 | \$299,880.00 | \$299,880.00 | \$0.00 | \$0.00 |
| 44000 | AYUDAS SOCIALES | \$0.00 | \$299,880.00 | \$299,880.00 | \$0.00 | \$299,880.00 | \$299,880.00 | \$0.00 | \$0.00 | \$299,880.00 | \$299,880.00 | \$0.00 | \$0.00 |
| 44100 | AYUDAS SOCIALES A PERSONAS | \$0.00 | \$299,880.00 | \$299,880.00 | \$0.00 | \$299,880.00 | \$299,880.00 | \$0.00 | \$0.00 | \$299,880.00 | \$299,880.00 | \$0.00 | \$0.00 |
| 44103 | AYUDAS A LA POBLACION VULNERABLE | \$0.00 | \$299,880.00 | \$299,880.00 | \$0.00 | \$299,880.00 | \$299,880.00 | \$0.00 | \$0.00 | \$299,880.00 | \$299,880.00 | \$0.00 | \$0.00 |
| SUFICIENCIA ALIMENTICIA | | \$0.00 | \$299,880.00 | \$299,880.00 | \$0.00 | \$299,880.00 | \$299,880.00 | \$0.00 | \$0.00 | \$299,880.00 | \$299,880.00 | \$0.00 | \$0.00 |
| J001 TORNEOS, DIFERENTES DISCIPLINAS | | | | | | | | | | | | | |
| 20000 | MATERIALES Y SUMINISTROS | \$50,000.00 | -\$6,336.20 | \$53,661.80 | \$0.00 | \$53,661.80 | \$53,661.80 | \$0.00 | \$0.00 | \$53,661.80 | \$53,661.80 | \$0.00 | \$0.00 |
| 22000 | ALIMENTOS Y UTENSILIOS | \$8,000.00 | \$2,707.00 | \$10,707.00 | \$0.00 | \$10,707.00 | \$10,707.00 | \$0.00 | \$0.00 | \$10,707.00 | \$10,707.00 | \$0.00 | \$0.00 |
| 22100 | PRODUCTOS ALIMENTICIOS PARA PERSONAS | \$8,000.00 | \$2,707.00 | \$10,707.00 | \$0.00 | \$10,707.00 | \$10,707.00 | \$0.00 | \$0.00 | \$10,707.00 | \$10,707.00 | \$0.00 | \$0.00 |
| 22103 | ALIMENTACION EN EVENTOS OFICIALES | \$8,000.00 | \$2,707.00 | \$10,707.00 | \$0.00 | \$10,707.00 | \$10,707.00 | \$0.00 | \$0.00 | \$10,707.00 | \$10,707.00 | \$0.00 | \$0.00 |
| 27000 | VESTUARIO, BLANCOS, PRENDAS DE PROTECCION Y | \$52,000.00 | -\$9,046.20 | \$42,954.80 | \$0.00 | \$42,954.80 | \$42,954.80 | \$0.00 | \$0.00 | \$42,954.80 | \$42,954.80 | \$0.00 | \$0.00 |
| 27100 | VESTUARIO Y UNIFORMES | \$12,000.00 | -\$1,787.20 | \$10,242.80 | \$0.00 | \$10,242.80 | \$10,242.80 | \$0.00 | \$0.00 | \$10,242.80 | \$10,242.80 | \$0.00 | \$0.00 |
| 27101 | VESTUARIO Y UNIFORMES | \$12,000.00 | -\$1,787.20 | \$10,242.80 | \$0.00 | \$10,242.80 | \$10,242.80 | \$0.00 | \$0.00 | \$10,242.80 | \$10,242.80 | \$0.00 | \$0.00 |
| 27300 | ARTICULOS DEPORTIVOS | \$40,000.00 | -\$7,266.00 | \$32,712.00 | \$0.00 | \$32,712.00 | \$32,712.00 | \$0.00 | \$0.00 | \$32,712.00 | \$32,712.00 | \$0.00 | \$0.00 |
| 27301 | ARTICULOS DEPORTIVOS | \$40,000.00 | -\$7,266.00 | \$32,712.00 | \$0.00 | \$32,712.00 | \$32,712.00 | \$0.00 | \$0.00 | \$32,712.00 | \$32,712.00 | \$0.00 | \$0.00 |
| 30000 | SERVICIOS GENERALES | \$20,000.00 | -\$20,000.00 | \$0.00 | \$0.00 | \$0.00 | \$0.00 | \$0.00 | \$0.00 | \$0.00 | \$0.00 | \$0.00 | \$0.00 |
| 39000 | OTROS SERVICIOS GENERALES | \$20,000.00 | -\$20,000.00 | \$0.00 | \$0.00 | \$0.00 | \$0.00 | \$0.00 | \$0.00 | \$0.00 | \$0.00 | \$0.00 | \$0.00 |
| 39900 | OTROS SERVICIOS GENERALES | \$20,000.00 | -\$20,000.00 | \$0.00 | \$0.00 | \$0.00 | \$0.00 | \$0.00 | \$0.00 | \$0.00 | \$0.00 | \$0.00 | \$0.00 |
| 39904 | INSCRIPCIONES Y ARBITRAJES | \$20,000.00 | -\$20,000.00 | \$0.00 | \$0.00 | \$0.00 | \$0.00 | \$0.00 | \$0.00 | \$0.00 | \$0.00 | \$0.00 | \$0.00 |
| 40000 | TRANSFERENCIAS, ASIGNACIONES, SUBSIDIO | \$50,000.00 | \$61,373.12 | \$111,373.12 | \$0.00 | \$111,373.12 | \$111,373.12 | \$0.00 | \$0.00 | \$111,373.12 | \$111,373.12 | \$0.00 | \$0.00 |
| 44000 | AYUDAS SOCIALES | \$50,000.00 | \$61,373.12 | \$111,373.12 | \$0.00 | \$111,373.12 | \$111,373.12 | \$0.00 | \$0.00 | \$111,373.12 | \$111,373.12 | \$0.00 | \$0.00 |
| 44100 | AYUDAS SOCIALES A PERSONAS | \$50,000.00 | \$61,373.12 | \$111,373.12 | \$0.00 | \$111,373.12 | \$111,373.12 | \$0.00 | \$0.00 | \$111,373.12 | \$111,373.12 | \$0.00 | \$0.00 |
| 44104 | GASTOS RELACIONADOS CON ACTIVIDADES CULTU | \$50,000.00 | \$61,373.12 | \$111,373.12 | \$0.00 | \$111,373.12 | \$111,373.12 | \$0.00 | \$0.00 | \$111,373.12 | \$111,373.12 | \$0.00 | \$0.00 |

[Handwritten signature]

[Handwritten signature]

[Handwritten signature]

[Handwritten signature]

Municipio de Rincón de Romos
AGUASCALIENTES
Estado del Ejercicio del Presupuesto por Proyecto / Proceso Al 31/dic./2020

Fecha y hora de impresión: 22/feb./2021 01:27 p. m.

Unidad Administrativa: Egresos_PY

Objeto del Gasto

| Objeto del Gasto | Aprobado | Ampliaciones / (Reducciones) | Presupuesto Vigente | Comprometido | Presupuesto Disponible para Comprometer | Devengado | Comprometido o No Devengado | Presupuesto Sin Devenegar | Ejercido | Pagado | Cuentas por Pagar |
|---|--------------|------------------------------|---------------------|--------------|---|--------------|-----------------------------|---------------------------|--------------|--------------|-------------------|
| TORNEOS, DIFERENTES DISCIPLINAS | \$130,000.00 | \$39,034.92 | \$169,034.92 | \$0.00 | \$0.00 | \$169,034.92 | \$0.00 | \$0.00 | \$169,034.92 | \$169,034.92 | \$0.00 |
| J002 ESCUELAS DE INICIACION DEPORTIVA | | | | | | | | | | | |
| 20000 MATERIALES Y SUMINISTROS | \$40,000.00 | -\$24,688.00 | \$15,312.00 | \$15,312.00 | \$0.00 | \$15,312.00 | \$0.00 | \$0.00 | \$15,312.00 | \$15,312.00 | \$0.00 |
| 27000 VESTUARIO, BLANCOS, PRENDAS DE PROTECCION Y VESTUARIO Y UNIFORMES | \$40,000.00 | -\$24,688.00 | \$15,312.00 | \$15,312.00 | \$0.00 | \$15,312.00 | \$0.00 | \$0.00 | \$15,312.00 | \$15,312.00 | \$0.00 |
| 27101 VESTUARIO Y UNIFORMES | \$10,000.00 | -\$10,000.00 | \$0.00 | \$0.00 | \$0.00 | \$0.00 | \$0.00 | \$0.00 | \$0.00 | \$0.00 | \$0.00 |
| 27300 ARTICULOS DEPORTIVOS | \$30,000.00 | -\$14,688.00 | \$15,312.00 | \$15,312.00 | \$0.00 | \$15,312.00 | \$0.00 | \$0.00 | \$15,312.00 | \$15,312.00 | \$0.00 |
| 27301 ARTICULOS DEPORTIVOS | \$30,000.00 | -\$14,688.00 | \$15,312.00 | \$15,312.00 | \$0.00 | \$15,312.00 | \$0.00 | \$0.00 | \$15,312.00 | \$15,312.00 | \$0.00 |
| 30000 SERVICIOS GENERALES | \$15,000.00 | -\$15,000.00 | \$0.00 | \$0.00 | \$0.00 | \$0.00 | \$0.00 | \$0.00 | \$0.00 | \$0.00 | \$0.00 |
| 39000 OTROS SERVICIOS GENERALES | \$15,000.00 | -\$15,000.00 | \$0.00 | \$0.00 | \$0.00 | \$0.00 | \$0.00 | \$0.00 | \$0.00 | \$0.00 | \$0.00 |
| 39900 OTROS SERVICIOS GENERALES | \$15,000.00 | -\$15,000.00 | \$0.00 | \$0.00 | \$0.00 | \$0.00 | \$0.00 | \$0.00 | \$0.00 | \$0.00 | \$0.00 |
| 39904 INSCRIPCIONES Y ARBITRAJES | \$15,000.00 | -\$15,000.00 | \$0.00 | \$0.00 | \$0.00 | \$0.00 | \$0.00 | \$0.00 | \$0.00 | \$0.00 | \$0.00 |
| ESCUELAS DE INICIACION DEPORTIVA | \$55,000.00 | -\$39,688.00 | \$15,312.00 | \$15,312.00 | \$0.00 | \$15,312.00 | \$0.00 | \$0.00 | \$15,312.00 | \$15,312.00 | \$0.00 |
| K001 CONCIENTIZACION CANINA Y FELINA | | | | | | | | | | | |
| 30000 SERVICIOS GENERALES | \$20,000.00 | -\$20,000.00 | \$0.00 | \$0.00 | \$0.00 | \$0.00 | \$0.00 | \$0.00 | \$0.00 | \$0.00 | \$0.00 |
| 38000 SERVICIOS OFICIALES | \$20,000.00 | -\$20,000.00 | \$0.00 | \$0.00 | \$0.00 | \$0.00 | \$0.00 | \$0.00 | \$0.00 | \$0.00 | \$0.00 |
| 38200 GASTOS DE ORDEN SOCIAL Y CULTURAL | \$20,000.00 | -\$20,000.00 | \$0.00 | \$0.00 | \$0.00 | \$0.00 | \$0.00 | \$0.00 | \$0.00 | \$0.00 | \$0.00 |
| 38201 GASTOS DE CEREMONIAS Y EVENTOS OFICIALES Y | \$20,000.00 | -\$20,000.00 | \$0.00 | \$0.00 | \$0.00 | \$0.00 | \$0.00 | \$0.00 | \$0.00 | \$0.00 | \$0.00 |
| CONCIENTIZACION CANINA Y FELINA | \$20,000.00 | -\$20,000.00 | \$0.00 | \$0.00 | \$0.00 | \$0.00 | \$0.00 | \$0.00 | \$0.00 | \$0.00 | \$0.00 |
| L001 PREVENCIÓN DE ADICIONES | | | | | | | | | | | |
| 30000 SERVICIOS GENERALES | \$20,000.00 | -\$20,000.00 | \$0.00 | \$0.00 | \$0.00 | \$0.00 | \$0.00 | \$0.00 | \$0.00 | \$0.00 | \$0.00 |
| 38000 SERVICIOS OFICIALES | \$20,000.00 | -\$20,000.00 | \$0.00 | \$0.00 | \$0.00 | \$0.00 | \$0.00 | \$0.00 | \$0.00 | \$0.00 | \$0.00 |
| 38200 GASTOS DE ORDEN SOCIAL Y CULTURAL | \$20,000.00 | -\$20,000.00 | \$0.00 | \$0.00 | \$0.00 | \$0.00 | \$0.00 | \$0.00 | \$0.00 | \$0.00 | \$0.00 |
| 38201 GASTOS DE CEREMONIAS Y EVENTOS OFICIALES Y | \$20,000.00 | -\$20,000.00 | \$0.00 | \$0.00 | \$0.00 | \$0.00 | \$0.00 | \$0.00 | \$0.00 | \$0.00 | \$0.00 |
| PREVENCIÓN DE ADICIONES | \$20,000.00 | -\$20,000.00 | \$0.00 | \$0.00 | \$0.00 | \$0.00 | \$0.00 | \$0.00 | \$0.00 | \$0.00 | \$0.00 |
| L002 PREVENCIÓN DEL SUICIDIO | | | | | | | | | | | |
| 30000 SERVICIOS GENERALES | \$43,000.00 | -\$42,394.92 | \$601.08 | \$601.08 | \$0.00 | \$601.08 | \$0.00 | \$0.00 | \$601.08 | \$601.08 | \$0.00 |

Handwritten signatures and initials are present on the right side of the page, including a large signature at the top right and another signature below it.

Municipio de Rincón de Romos
AGUASCALIENTES
Estado del Ejercicio del Presupuesto por Proyecto / Proceso Al 31/dic./2020

| Objeto del Gasto | Unidad Administrativa | Ubr. Rub. | Egresos_Py | Aprobado | Ampliaciones / (Reducciones) | Presupuesto Vigente | Comprometido | Presupuesto Disponible para Comprometer | Devengado | Comprometido o No Devengado | Presupuesto Sin Devenegar | Ejercido | Pagado | Cuentas por Pagar |
|------------------|--|-----------|------------|--------------------|------------------------------|---------------------|-----------------|---|-----------------|-----------------------------|---------------------------|-----------------|-----------------|-------------------|
| 38000 | SERVICIOS OFICIALES | | | \$43,000.00 | -\$42,368.92 | \$601.08 | \$601.08 | \$0.00 | \$601.08 | \$0.00 | \$0.00 | \$601.08 | \$601.08 | \$0.00 |
| 38200 | GASTOS DE ORDEN SOCIAL Y CULTURAL | | | \$43,000.00 | -\$42,368.92 | \$601.08 | \$601.08 | \$0.00 | \$601.08 | \$0.00 | \$0.00 | \$601.08 | \$601.08 | \$0.00 |
| 38201 | GASTOS DE CEREMONIAS Y EVENTOS OFICIALES Y PREVENCIÓN DEL SUICIDIO | | | \$43,000.00 | -\$42,368.92 | \$601.08 | \$601.08 | \$0.00 | \$601.08 | \$0.00 | \$0.00 | \$601.08 | \$601.08 | \$0.00 |
| | M001 RUTA DE EQUIDAD | | | \$43,000.00 | -\$42,368.92 | \$601.08 | \$601.08 | \$0.00 | \$601.08 | \$0.00 | \$0.00 | \$601.08 | \$601.08 | \$0.00 |
| 30000 | SERVICIOS GENERALES | | | \$40,000.00 | -\$40,000.00 | \$0.00 | \$0.00 | \$0.00 | \$0.00 | \$0.00 | \$0.00 | \$0.00 | \$0.00 | \$0.00 |
| 38000 | SERVICIOS OFICIALES | | | \$40,000.00 | -\$40,000.00 | \$0.00 | \$0.00 | \$0.00 | \$0.00 | \$0.00 | \$0.00 | \$0.00 | \$0.00 | \$0.00 |
| 38200 | GASTOS DE ORDEN SOCIAL Y CULTURAL | | | \$40,000.00 | -\$40,000.00 | \$0.00 | \$0.00 | \$0.00 | \$0.00 | \$0.00 | \$0.00 | \$0.00 | \$0.00 | \$0.00 |
| 38201 | GASTOS DE CEREMONIAS Y EVENTOS OFICIALES Y RUTA DE EQUIDAD | | | \$40,000.00 | -\$40,000.00 | \$0.00 | \$0.00 | \$0.00 | \$0.00 | \$0.00 | \$0.00 | \$0.00 | \$0.00 | \$0.00 |
| | M002 FLASHMOB-PROEQUIDAD | | | \$40,000.00 | -\$40,000.00 | \$0.00 | \$0.00 | \$0.00 | \$0.00 | \$0.00 | \$0.00 | \$0.00 | \$0.00 | \$0.00 |
| 30000 | SERVICIOS GENERALES | | | \$30,000.00 | -\$30,000.00 | \$0.00 | \$0.00 | \$0.00 | \$0.00 | \$0.00 | \$0.00 | \$0.00 | \$0.00 | \$0.00 |
| 38000 | SERVICIOS OFICIALES | | | \$30,000.00 | -\$30,000.00 | \$0.00 | \$0.00 | \$0.00 | \$0.00 | \$0.00 | \$0.00 | \$0.00 | \$0.00 | \$0.00 |
| 38200 | GASTOS DE ORDEN SOCIAL Y CULTURAL | | | \$30,000.00 | -\$30,000.00 | \$0.00 | \$0.00 | \$0.00 | \$0.00 | \$0.00 | \$0.00 | \$0.00 | \$0.00 | \$0.00 |
| 38201 | GASTOS DE CEREMONIAS Y EVENTOS OFICIALES Y FLASHMOB-PROEQUIDAD | | | \$30,000.00 | -\$30,000.00 | \$0.00 | \$0.00 | \$0.00 | \$0.00 | \$0.00 | \$0.00 | \$0.00 | \$0.00 | \$0.00 |
| | M003 CAPACITACION A MUJERES | | | \$30,000.00 | -\$30,000.00 | \$0.00 | \$0.00 | \$0.00 | \$0.00 | \$0.00 | \$0.00 | \$0.00 | \$0.00 | \$0.00 |
| 30000 | SERVICIOS GENERALES | | | \$20,000.00 | -\$20,000.00 | \$0.00 | \$0.00 | \$0.00 | \$0.00 | \$0.00 | \$0.00 | \$0.00 | \$0.00 | \$0.00 |
| 38000 | SERVICIOS OFICIALES | | | \$20,000.00 | -\$20,000.00 | \$0.00 | \$0.00 | \$0.00 | \$0.00 | \$0.00 | \$0.00 | \$0.00 | \$0.00 | \$0.00 |
| 38200 | GASTOS DE ORDEN SOCIAL Y CULTURAL | | | \$20,000.00 | -\$20,000.00 | \$0.00 | \$0.00 | \$0.00 | \$0.00 | \$0.00 | \$0.00 | \$0.00 | \$0.00 | \$0.00 |
| 38201 | GASTOS DE CEREMONIAS Y EVENTOS OFICIALES Y CAPACITACION A MUJERES | | | \$20,000.00 | -\$20,000.00 | \$0.00 | \$0.00 | \$0.00 | \$0.00 | \$0.00 | \$0.00 | \$0.00 | \$0.00 | \$0.00 |
| | N001 TALENTO JOVEN | | | \$20,000.00 | -\$20,000.00 | \$0.00 | \$0.00 | \$0.00 | \$0.00 | \$0.00 | \$0.00 | \$0.00 | \$0.00 | \$0.00 |
| 40000 | TRANSFERENCIAS, ASIGNACIONES, SUBSIDIO | | | \$48,000.00 | -\$18,000.00 | \$30,000.00 | \$30,000.00 | \$0.00 | \$30,000.00 | \$0.00 | \$0.00 | \$30,000.00 | \$30,000.00 | \$0.00 |
| 44000 | AYUDAS SOCIALES | | | \$48,000.00 | -\$18,000.00 | \$30,000.00 | \$30,000.00 | \$0.00 | \$30,000.00 | \$0.00 | \$0.00 | \$30,000.00 | \$30,000.00 | \$0.00 |
| 44200 | BECAS Y OTRAS AYUDAS PARA PROGRAMAS DE CA | | | \$48,000.00 | -\$18,000.00 | \$30,000.00 | \$30,000.00 | \$0.00 | \$30,000.00 | \$0.00 | \$0.00 | \$30,000.00 | \$30,000.00 | \$0.00 |
| 44201 | BECAS Y OTRAS AYUDAS PARA PROGRAMAS DE CA | | | \$48,000.00 | -\$18,000.00 | \$30,000.00 | \$30,000.00 | \$0.00 | \$30,000.00 | \$0.00 | \$0.00 | \$30,000.00 | \$30,000.00 | \$0.00 |

[Handwritten signature]

[Handwritten signature]

[Handwritten signature]

[Handwritten signature]

[Handwritten signature]

Unidad Administrativa
Objeto del Gasto

Municipio de Rincón de Romos
AGUASCALIENTES
Estado del Ejercicio del Presupuesto por Proyecto / Proceso Al 31/dic./2020

Fecha y hora de Impresión 22/feb./2021 01:27 p.m.

| Objeto del Gasto | Aprobado | Ampliaciones / (Reducciones) | Presupuesto Vigente | Comprometido | Disponible para Comprometer | Devengado | Comprometido o No Devengado | Presupuesto Sin Devenegar | Ejercido | Pagado | Cuentas por Pagar | Deuda |
|---|-------------|------------------------------|---------------------|--------------|-----------------------------|-------------|-----------------------------|---------------------------|-------------|----------|-------------------|--------|
| TALENTO JOVEN | \$30,000.00 | -\$18,000.00 | \$30,000.00 | \$30,000.00 | \$0.00 | \$30,000.00 | \$0.00 | \$0.00 | \$30,000.00 | \$0.00 | \$0.00 | \$0.00 |
| N002 CAMPAÑAS DE EDUCACION SEXUAL Y ADICCIONES | | | | | | | | | | | | |
| SERVICIOS GENERALES | \$50,000.00 | -\$49,751.20 | \$248.80 | \$248.80 | \$0.00 | \$248.80 | \$0.00 | \$0.00 | \$248.80 | \$248.80 | \$0.00 | \$0.00 |
| SERVICIOS OFICIALES | \$50,000.00 | -\$49,751.20 | \$248.80 | \$248.80 | \$0.00 | \$248.80 | \$0.00 | \$0.00 | \$248.80 | \$248.80 | \$0.00 | \$0.00 |
| GASTOS DE ORDEN SOCIAL Y CULTURAL | \$50,000.00 | -\$49,751.20 | \$248.80 | \$248.80 | \$0.00 | \$248.80 | \$0.00 | \$0.00 | \$248.80 | \$248.80 | \$0.00 | \$0.00 |
| GASTOS DE CEREMONIAS Y EVENTOS OFICIALES | \$50,000.00 | -\$49,751.20 | \$248.80 | \$248.80 | \$0.00 | \$248.80 | \$0.00 | \$0.00 | \$248.80 | \$248.80 | \$0.00 | \$0.00 |
| CAMPANAS DE EDUCACION SEXUAL | \$0.00 | \$0.00 | \$0.00 | \$0.00 | \$0.00 | \$0.00 | \$0.00 | \$0.00 | \$0.00 | \$0.00 | \$0.00 | \$0.00 |
| N003 CAMPAÑAS DE PREVENCIÓN DEL EMBARAZO "PASALA O TE EMBARAZAS" | | | | | | | | | | | | |
| SERVICIOS GENERALES | \$2,000.00 | -\$2,000.00 | \$0.00 | \$0.00 | \$0.00 | \$0.00 | \$0.00 | \$0.00 | \$0.00 | \$0.00 | \$0.00 | \$0.00 |
| SERVICIOS OFICIALES | \$2,000.00 | -\$2,000.00 | \$0.00 | \$0.00 | \$0.00 | \$0.00 | \$0.00 | \$0.00 | \$0.00 | \$0.00 | \$0.00 | \$0.00 |
| GASTOS DE ORDEN SOCIAL Y CULTURAL | \$2,000.00 | -\$2,000.00 | \$0.00 | \$0.00 | \$0.00 | \$0.00 | \$0.00 | \$0.00 | \$0.00 | \$0.00 | \$0.00 | \$0.00 |
| GASTOS DE CEREMONIAS Y EVENTOS OFICIALES | \$2,000.00 | -\$2,000.00 | \$0.00 | \$0.00 | \$0.00 | \$0.00 | \$0.00 | \$0.00 | \$0.00 | \$0.00 | \$0.00 | \$0.00 |
| CAMPANAS DE PREVENCIÓN DEL EMBARAZO | \$2,000.00 | -\$2,000.00 | \$0.00 | \$0.00 | \$0.00 | \$0.00 | \$0.00 | \$0.00 | \$0.00 | \$0.00 | \$0.00 | \$0.00 |
| N004 CONCURSO DE BAILE Y CANTO | | | | | | | | | | | | |
| SERVICIOS GENERALES | \$14,000.00 | -\$14,000.00 | \$0.00 | \$0.00 | \$0.00 | \$0.00 | \$0.00 | \$0.00 | \$0.00 | \$0.00 | \$0.00 | \$0.00 |
| SERVICIOS OFICIALES | \$14,000.00 | -\$14,000.00 | \$0.00 | \$0.00 | \$0.00 | \$0.00 | \$0.00 | \$0.00 | \$0.00 | \$0.00 | \$0.00 | \$0.00 |
| GASTOS DE ORDEN SOCIAL Y CULTURAL | \$14,000.00 | -\$14,000.00 | \$0.00 | \$0.00 | \$0.00 | \$0.00 | \$0.00 | \$0.00 | \$0.00 | \$0.00 | \$0.00 | \$0.00 |
| GASTOS DE CEREMONIAS Y EVENTOS OFICIALES | \$14,000.00 | -\$14,000.00 | \$0.00 | \$0.00 | \$0.00 | \$0.00 | \$0.00 | \$0.00 | \$0.00 | \$0.00 | \$0.00 | \$0.00 |
| CONCURSO DE BAILE Y CANTO | \$14,000.00 | -\$14,000.00 | \$0.00 | \$0.00 | \$0.00 | \$0.00 | \$0.00 | \$0.00 | \$0.00 | \$0.00 | \$0.00 | \$0.00 |
| N005 PRIMER CONCURSO DE VERANO | | | | | | | | | | | | |
| MATERIALES Y SUMINISTROS | \$3,000.00 | -\$3,000.00 | \$0.00 | \$0.00 | \$0.00 | \$0.00 | \$0.00 | \$0.00 | \$0.00 | \$0.00 | \$0.00 | \$0.00 |
| MATERIALES DE ADMINISTRACIÓN, EMISIÓN DE DOC | \$3,000.00 | -\$3,000.00 | \$0.00 | \$0.00 | \$0.00 | \$0.00 | \$0.00 | \$0.00 | \$0.00 | \$0.00 | \$0.00 | \$0.00 |
| MATERIALES, ÚTILES Y EQUIPOS MENORES DE OFIC | \$1,000.00 | -\$1,000.00 | \$0.00 | \$0.00 | \$0.00 | \$0.00 | \$0.00 | \$0.00 | \$0.00 | \$0.00 | \$0.00 | \$0.00 |
| MATERIALES, ÚTILES Y EQUIPOS MENORES DE OFIC | \$1,000.00 | -\$1,000.00 | \$0.00 | \$0.00 | \$0.00 | \$0.00 | \$0.00 | \$0.00 | \$0.00 | \$0.00 | \$0.00 | \$0.00 |
| MATERIAL IMPRESO E INFORMACIÓN DIGITAL | \$2,000.00 | -\$2,000.00 | \$0.00 | \$0.00 | \$0.00 | \$0.00 | \$0.00 | \$0.00 | \$0.00 | \$0.00 | \$0.00 | \$0.00 |
| MATERIAL IMPRESO E INFORMACIÓN DIGITAL | \$2,000.00 | -\$2,000.00 | \$0.00 | \$0.00 | \$0.00 | \$0.00 | \$0.00 | \$0.00 | \$0.00 | \$0.00 | \$0.00 | \$0.00 |
| SERVICIOS GENERALES | \$30,000.00 | -\$30,000.00 | \$0.00 | \$0.00 | \$0.00 | \$0.00 | \$0.00 | \$0.00 | \$0.00 | \$0.00 | \$0.00 | \$0.00 |

086

[Handwritten signature]

[Handwritten signature]

[Handwritten signature]

Municipio de Rincón de Romos
AGUASCALIENTES

Estado del Ejercicio del Presupuesto por Proyecto / Proceso Al 31/dic./2020

Fecha y /22/feb./2021
hora de Impresión: 01:27 p. m.

Usu:
Repr:

Egresos_PY

| Objeto del Gasto | Unidad Administrativa | Aprobado | Ampliaciones / (Reducciones) | Presupuesto Vigente | Presupuesto Disponible para Comprometer | Devengado | Comprometido o No Devengado | Presupuesto Sin Devengar | Ejercido | Pagado | Cuentas por Pagar Deuda |
|------------------|--|-------------|------------------------------|---------------------|---|-------------|-----------------------------|--------------------------|-------------|-------------|-------------------------|
| 38000 | SERVICIOS OFICIALES | \$30,000.00 | -\$30,000.00 | \$0.00 | \$0.00 | \$0.00 | \$0.00 | \$0.00 | \$0.00 | \$0.00 | \$0.00 |
| 38200 | GASTOS DE ORDEN SOCIAL Y CULTURAL | \$30,000.00 | -\$30,000.00 | \$0.00 | \$0.00 | \$0.00 | \$0.00 | \$0.00 | \$0.00 | \$0.00 | \$0.00 |
| 38201 | GASTOS DE CEREMONIAS Y EVENTOS OFICIALES Y | \$30,000.00 | -\$30,000.00 | \$0.00 | \$0.00 | \$0.00 | \$0.00 | \$0.00 | \$0.00 | \$0.00 | \$0.00 |
| | PRIMER CONCURSO DE VERANO | \$33,000.00 | -\$33,000.00 | \$0.00 | \$0.00 | \$0.00 | \$0.00 | \$0.00 | \$0.00 | \$0.00 | \$0.00 |
| | N006 FESTEJANDO A LA JUVENTUD | \$40,000.00 | -\$21,476.00 | \$18,524.00 | \$0.00 | \$18,524.00 | \$0.00 | \$0.00 | \$18,524.00 | \$18,524.00 | \$0.00 |
| 38000 | SERVICIOS GENERALES | \$40,000.00 | -\$21,476.00 | \$18,524.00 | \$0.00 | \$18,524.00 | \$0.00 | \$0.00 | \$18,524.00 | \$18,524.00 | \$0.00 |
| 38200 | GASTOS DE ORDEN SOCIAL Y CULTURAL | \$40,000.00 | -\$21,476.00 | \$18,524.00 | \$0.00 | \$18,524.00 | \$0.00 | \$0.00 | \$18,524.00 | \$18,524.00 | \$0.00 |
| 38201 | GASTOS DE CEREMONIAS Y EVENTOS OFICIALES Y | \$40,000.00 | -\$21,476.00 | \$18,524.00 | \$0.00 | \$18,524.00 | \$0.00 | \$0.00 | \$18,524.00 | \$18,524.00 | \$0.00 |
| | FESTEJANDO A LA JUVENTUD | \$40,000.00 | -\$21,476.00 | \$18,524.00 | \$0.00 | \$18,524.00 | \$0.00 | \$0.00 | \$18,524.00 | \$18,524.00 | \$0.00 |
| | N007 CONVENIOS CON EL DEPORTE | \$1,000.00 | -\$1,000.00 | \$0.00 | \$0.00 | \$0.00 | \$0.00 | \$0.00 | \$0.00 | \$0.00 | \$0.00 |
| 20000 | MATERIALES Y SUMINISTROS | \$1,000.00 | -\$1,000.00 | \$0.00 | \$0.00 | \$0.00 | \$0.00 | \$0.00 | \$0.00 | \$0.00 | \$0.00 |
| 21000 | MATERIALES DE ADMINISTRACIÓN, EMISIÓN DE DOC | \$1,000.00 | -\$1,000.00 | \$0.00 | \$0.00 | \$0.00 | \$0.00 | \$0.00 | \$0.00 | \$0.00 | \$0.00 |
| 21500 | MATERIAL IMPRESO E INFORMACION DIGITAL | \$1,000.00 | -\$1,000.00 | \$0.00 | \$0.00 | \$0.00 | \$0.00 | \$0.00 | \$0.00 | \$0.00 | \$0.00 |
| 21501 | MATERIAL IMPRESO E INFORMACION DIGITAL | \$1,000.00 | -\$1,000.00 | \$0.00 | \$0.00 | \$0.00 | \$0.00 | \$0.00 | \$0.00 | \$0.00 | \$0.00 |
| 30000 | SERVICIOS GENERALES | \$26,000.00 | -\$24,050.00 | \$1,950.00 | \$0.00 | \$1,950.00 | \$0.00 | \$0.00 | \$1,950.00 | \$1,950.00 | \$0.00 |
| 38000 | SERVICIOS OFICIALES | \$26,000.00 | -\$24,050.00 | \$1,950.00 | \$0.00 | \$1,950.00 | \$0.00 | \$0.00 | \$1,950.00 | \$1,950.00 | \$0.00 |
| 38200 | GASTOS DE ORDEN SOCIAL Y CULTURAL | \$26,000.00 | -\$24,050.00 | \$1,950.00 | \$0.00 | \$1,950.00 | \$0.00 | \$0.00 | \$1,950.00 | \$1,950.00 | \$0.00 |
| 38201 | GASTOS DE CEREMONIAS Y EVENTOS OFICIALES Y | \$26,000.00 | -\$24,050.00 | \$1,950.00 | \$0.00 | \$1,950.00 | \$0.00 | \$0.00 | \$1,950.00 | \$1,950.00 | \$0.00 |
| | CONVENIOS CON EL DEPORTE | \$27,000.00 | -\$25,050.00 | \$1,950.00 | \$0.00 | \$1,950.00 | \$0.00 | \$0.00 | \$1,950.00 | \$1,950.00 | \$0.00 |
| | N008 CONCURSO ESCOLAR DE COMPARSAS | \$1,000.00 | -\$1,000.00 | \$0.00 | \$0.00 | \$0.00 | \$0.00 | \$0.00 | \$0.00 | \$0.00 | \$0.00 |
| 20000 | MATERIALES Y SUMINISTROS | \$1,000.00 | -\$1,000.00 | \$0.00 | \$0.00 | \$0.00 | \$0.00 | \$0.00 | \$0.00 | \$0.00 | \$0.00 |
| 21000 | MATERIALES DE ADMINISTRACIÓN, EMISIÓN DE DOC | \$1,000.00 | -\$1,000.00 | \$0.00 | \$0.00 | \$0.00 | \$0.00 | \$0.00 | \$0.00 | \$0.00 | \$0.00 |
| 21500 | MATERIAL IMPRESO E INFORMACION DIGITAL | \$1,000.00 | -\$1,000.00 | \$0.00 | \$0.00 | \$0.00 | \$0.00 | \$0.00 | \$0.00 | \$0.00 | \$0.00 |
| 21501 | MATERIAL IMPRESO E INFORMACION DIGITAL | \$1,000.00 | -\$1,000.00 | \$0.00 | \$0.00 | \$0.00 | \$0.00 | \$0.00 | \$0.00 | \$0.00 | \$0.00 |
| 30000 | SERVICIOS GENERALES | \$30,000.00 | -\$30,000.00 | \$0.00 | \$0.00 | \$0.00 | \$0.00 | \$0.00 | \$0.00 | \$0.00 | \$0.00 |
| 38000 | SERVICIOS OFICIALES | \$30,000.00 | -\$30,000.00 | \$0.00 | \$0.00 | \$0.00 | \$0.00 | \$0.00 | \$0.00 | \$0.00 | \$0.00 |
| 38200 | GASTOS DE ORDEN SOCIAL Y CULTURAL | \$30,000.00 | -\$30,000.00 | \$0.00 | \$0.00 | \$0.00 | \$0.00 | \$0.00 | \$0.00 | \$0.00 | \$0.00 |

[Handwritten signature]

780



Municipio de Rincón de Romos
AGUASCALIENTES

Estado del Ejercicio del Presupuesto por Proyecto / Proceso Al 31/dic./2020

Fecha y hora de Impresión: 22/feb./2021 01:27 p. m.

Libr. Rep. Egresos_Py

| Objeto del Gasto | Unidad Administrativa | Aprobado | Ampliaciones / (Reducciones) | Presupuesto Vigente | Presupuesto Disponible para Comprometer | Devengado | Comprometido o No Devengado | Presupuesto Sin Devengar | Ejercido | Pagado | Cuentas por Pagar Deuda |
|------------------|---|-----------------|------------------------------|---------------------|---|-----------|-----------------------------|--------------------------|----------|--------|-------------------------|
| 38201 | GASTOS DE CEREMONIAS Y EVENTOS OFICIALES Y CONCURSO ESCOLAR DE COMPARS. | \$30,000.00 | -\$39,063.00 | \$0.00 | \$0.00 | \$0.00 | \$0.00 | \$0.00 | \$0.00 | \$0.00 | \$0.00 |
| 0001 | PROYECTOS DE INVERSION PUBLICA FAIS | \$31,000.00 | -\$31,000.00 | \$0.00 | \$0.00 | \$0.00 | \$0.00 | \$0.00 | \$0.00 | \$0.00 | \$0.00 |
| 60000 | INVERSION PUBLICA | \$27,791,000.00 | -\$27,791,000.00 | \$0.00 | \$0.00 | \$0.00 | \$0.00 | \$0.00 | \$0.00 | \$0.00 | \$0.00 |
| 61000 | OBRA PUBLICA EN BIENES DE DOMINIO PUBLICO | \$27,791,000.00 | -\$27,791,000.00 | \$0.00 | \$0.00 | \$0.00 | \$0.00 | \$0.00 | \$0.00 | \$0.00 | \$0.00 |
| 61400 | DIVISION DE TERRENOS Y CONSTRUCCION DE OBRAS | \$27,791,000.00 | -\$27,791,000.00 | \$0.00 | \$0.00 | \$0.00 | \$0.00 | \$0.00 | \$0.00 | \$0.00 | \$0.00 |
| 61401 | DIVISION DE TERRENOS Y CONSTRUCCION DE OBRAS | \$27,791,000.00 | -\$27,791,000.00 | \$0.00 | \$0.00 | \$0.00 | \$0.00 | \$0.00 | \$0.00 | \$0.00 | \$0.00 |
| 80000 | PROYECTOS DE INVERSION PUBLICA | \$27,791,000.00 | -\$27,791,000.00 | \$0.00 | \$0.00 | \$0.00 | \$0.00 | \$0.00 | \$0.00 | \$0.00 | \$0.00 |
| 0002 | PROYECTOS DE INVERSION PUBLICA FONDO RESARCITORIO | \$3,808,000.00 | -\$3,764,123.47 | \$43,876.53 | \$0.00 | \$0.00 | \$0.00 | \$43,876.53 | \$0.00 | \$0.00 | \$0.00 |
| 60000 | INVERSION PUBLICA | \$3,808,000.00 | -\$3,764,123.47 | \$43,876.53 | \$0.00 | \$0.00 | \$0.00 | \$43,876.53 | \$0.00 | \$0.00 | \$0.00 |
| 61000 | OBRA PUBLICA EN BIENES DE DOMINIO PUBLICO | \$3,808,000.00 | -\$3,764,123.47 | \$43,876.53 | \$0.00 | \$0.00 | \$0.00 | \$43,876.53 | \$0.00 | \$0.00 | \$0.00 |
| 61400 | DIVISION DE TERRENOS Y CONSTRUCCION DE OBRAS | \$3,808,000.00 | -\$3,764,123.47 | \$43,876.53 | \$0.00 | \$0.00 | \$0.00 | \$43,876.53 | \$0.00 | \$0.00 | \$0.00 |
| 61401 | DIVISION DE TERRENOS Y CONSTRUCCION DE OBRAS | \$3,808,000.00 | -\$3,764,123.47 | \$43,876.53 | \$0.00 | \$0.00 | \$0.00 | \$43,876.53 | \$0.00 | \$0.00 | \$0.00 |
| 80000 | PARTICIPACIONES Y APORTACIONES | \$0.00 | \$900,000.00 | \$900,000.00 | \$0.00 | \$0.00 | \$0.00 | \$0.00 | \$0.00 | \$0.00 | \$0.00 |
| 85000 | CONVENIOS | \$0.00 | \$900,000.00 | \$900,000.00 | \$0.00 | \$0.00 | \$0.00 | \$0.00 | \$0.00 | \$0.00 | \$0.00 |
| 95100 | CONVENIOS DE REASIGNACION | \$0.00 | \$900,000.00 | \$900,000.00 | \$0.00 | \$0.00 | \$0.00 | \$0.00 | \$0.00 | \$0.00 | \$0.00 |
| 85101 | CONVENIOS DE REASIGNACION | \$0.00 | \$900,000.00 | \$900,000.00 | \$0.00 | \$0.00 | \$0.00 | \$0.00 | \$0.00 | \$0.00 | \$0.00 |
| 0003 | MEJORAMIENTO DE ALUMBRADO PUBLICO | \$5,900,000.00 | -\$5,861,123.47 | \$38,876.53 | \$0.00 | \$0.00 | \$0.00 | \$0.00 | \$0.00 | \$0.00 | \$0.00 |
| 20000 | MATERIALES Y SUMINISTROS | \$5,900,000.00 | -\$5,861,123.47 | \$38,876.53 | \$0.00 | \$0.00 | \$0.00 | \$0.00 | \$0.00 | \$0.00 | \$0.00 |
| 24000 | MATERIALES Y ARTICULOS DE CONSTRUCCION Y DE ELECTRONICO | \$5,900,000.00 | -\$5,861,123.47 | \$38,876.53 | \$0.00 | \$0.00 | \$0.00 | \$0.00 | \$0.00 | \$0.00 | \$0.00 |
| 24600 | MATERIAL ELECTRICO Y ELECTRONICO | \$5,900,000.00 | -\$5,861,123.47 | \$38,876.53 | \$0.00 | \$0.00 | \$0.00 | \$0.00 | \$0.00 | \$0.00 | \$0.00 |
| 24601 | MATERIAL ELECTRICO Y ELECTRONICO | \$5,900,000.00 | -\$5,861,123.47 | \$38,876.53 | \$0.00 | \$0.00 | \$0.00 | \$0.00 | \$0.00 | \$0.00 | \$0.00 |
| 0004 | PROYECTO INTEGRAL DE ALUMBRADO PUBLICO ECOLOGICO DE EFICIENCIA Y AHORRO | \$0.00 | \$6,374,032.32 | \$6,374,032.32 | \$0.00 | \$0.00 | \$0.00 | \$0.00 | \$0.00 | \$0.00 | \$0.00 |
| 20000 | MATERIALES Y SUMINISTROS | \$0.00 | \$6,374,032.32 | \$6,374,032.32 | \$0.00 | \$0.00 | \$0.00 | \$0.00 | \$0.00 | \$0.00 | \$0.00 |
| 24000 | MATERIALES Y ARTICULOS DE CONSTRUCCION Y DE ELECTRONICO | \$0.00 | \$6,374,032.32 | \$6,374,032.32 | \$0.00 | \$0.00 | \$0.00 | \$0.00 | \$0.00 | \$0.00 | \$0.00 |

Page 32

Handwritten signatures and initials.

**Municipio de Rincón de Romos
AGUASCALIENTES**

Estado del Ejercicio del Presupuesto por Proyecto / Proceso Al 31/dic./2020

Unidad Administrativa: **Objeto del Gasto**
 Fecha y hora de impresión: 22/feb./2021 01:27 p. m.
 Cuentas por pagar: **Deuda**
 Pagado: **Deuda**

| Código | Descripción | Aprobado | Ampliaciones / Reducciones | Presupuesto Vigente | Comprometido | Presupuesto Disponible para Comprometer | Devengado | Comprometido o No Devengado | Presupuesto Sin Devenegar | Ejercido | Pagado |
|--------|--|----------|----------------------------|---------------------|----------------|---|----------------|-----------------------------|---------------------------|----------------|----------------|
| 24800 | MATERIAL ELÉCTRICO Y ELECTRONICO | \$0.00 | \$6,374,032.32 | \$6,374,032.32 | \$6,374,032.32 | \$0.00 | \$6,374,032.32 | \$0.00 | \$0.00 | \$6,374,032.32 | \$0.00 |
| 24801 | MATERIAL ELÉCTRICO Y ELECTRONICO | \$0.00 | \$6,374,032.32 | \$6,374,032.32 | \$6,374,032.32 | \$0.00 | \$6,374,032.32 | \$0.00 | \$0.00 | \$6,374,032.32 | \$0.00 |
| | PROYECTO INTEGRAL DE ALUMBRAL | \$0.00 | \$6,374,032.32 | \$6,374,032.32 | \$6,374,032.32 | \$0.00 | \$6,374,032.32 | \$0.00 | \$0.00 | \$6,374,032.32 | \$0.00 |
| 0006 | PROYECTO CONSTRUCCION DE OFICINAS DE OBRAS PUBLICAS | \$0.00 | \$1,078,423.88 | \$1,078,423.88 | \$1,065,000.00 | \$13,423.88 | \$1,065,000.00 | \$0.00 | \$13,423.88 | \$0.00 | \$1,065,000.00 |
| 62000 | INVERSION PUBLICA | \$0.00 | \$1,078,423.88 | \$1,078,423.88 | \$1,065,000.00 | \$13,423.88 | \$1,065,000.00 | \$0.00 | \$13,423.88 | \$0.00 | \$1,065,000.00 |
| 62200 | OBRA PUBLICA EN BIENES PROPIOS | \$0.00 | \$1,078,423.88 | \$1,078,423.88 | \$1,065,000.00 | \$13,423.88 | \$1,065,000.00 | \$0.00 | \$13,423.88 | \$0.00 | \$1,065,000.00 |
| 62208 | EDIFICACION NO HABITACIONAL | \$0.00 | \$1,078,423.88 | \$1,078,423.88 | \$1,065,000.00 | \$13,423.88 | \$1,065,000.00 | \$0.00 | \$13,423.88 | \$0.00 | \$1,065,000.00 |
| | CONSTRUCCION YO REHABILITACION DE EDIFICIOS | \$0.00 | \$1,078,423.88 | \$1,078,423.88 | \$1,065,000.00 | \$13,423.88 | \$1,065,000.00 | \$0.00 | \$13,423.88 | \$0.00 | \$1,065,000.00 |
| 0007 | PROYECTO CONSTRUCCION DE OFIC | \$0.00 | \$1,078,423.88 | \$1,078,423.88 | \$1,065,000.00 | \$13,423.88 | \$1,065,000.00 | \$0.00 | \$13,423.88 | \$0.00 | \$1,065,000.00 |
| | BACHEO EN TODO EL MUNICIPIO | \$0.00 | \$376,497.28 | \$376,497.28 | \$265,399.31 | \$111,097.97 | \$265,399.31 | \$0.00 | \$111,097.97 | \$265,399.31 | \$0.00 |
| 20000 | MATERIALES Y SUMINISTROS | \$0.00 | \$376,497.28 | \$376,497.28 | \$265,399.31 | \$111,097.97 | \$265,399.31 | \$0.00 | \$111,097.97 | \$265,399.31 | \$0.00 |
| 24000 | MATERIALES Y ARTICULOS DE CONSTRUCCION Y DE | \$0.00 | \$376,497.28 | \$376,497.28 | \$265,399.31 | \$111,097.97 | \$265,399.31 | \$0.00 | \$111,097.97 | \$265,399.31 | \$0.00 |
| 24900 | OTROS MATERIALES Y ARTICULOS DE CONSTRUCC | \$0.00 | \$376,497.28 | \$376,497.28 | \$265,399.31 | \$111,097.97 | \$265,399.31 | \$0.00 | \$111,097.97 | \$265,399.31 | \$0.00 |
| 24901 | MATERIALES DE CONSTRUCCION | \$0.00 | \$376,497.28 | \$376,497.28 | \$265,399.31 | \$111,097.97 | \$265,399.31 | \$0.00 | \$111,097.97 | \$265,399.31 | \$0.00 |
| | BACHEO EN TODO EL MUNICIPIO | \$0.00 | \$376,497.28 | \$376,497.28 | \$265,399.31 | \$111,097.97 | \$265,399.31 | \$0.00 | \$111,097.97 | \$265,399.31 | \$0.00 |
| 0009 | PROGRAMA DE DESARROLLO INSTITUCIONAL MUNICIPAL Y DE LAS DEMARCACIONES | \$0.00 | \$305,326.26 | \$305,326.26 | \$300,901.45 | \$4,424.81 | \$300,901.45 | \$0.00 | \$4,424.81 | \$300,901.45 | \$0.00 |
| 50000 | BIENES MUEBLES, INMUEBLES E INTANGIBLES | \$0.00 | \$305,326.26 | \$305,326.26 | \$300,901.45 | \$4,424.81 | \$300,901.45 | \$0.00 | \$4,424.81 | \$300,901.45 | \$0.00 |
| 51000 | MOBILIARIO Y EQUIPO DE ADMINISTRACION | \$0.00 | \$305,326.26 | \$305,326.26 | \$300,901.45 | \$4,424.81 | \$300,901.45 | \$0.00 | \$4,424.81 | \$300,901.45 | \$0.00 |
| 51500 | EQUIPO DE COMPUTO Y DE TECNOLOGIAS DE LA IN | \$0.00 | \$305,326.26 | \$305,326.26 | \$300,901.45 | \$4,424.81 | \$300,901.45 | \$0.00 | \$4,424.81 | \$300,901.45 | \$0.00 |
| 51501 | EQUIPO DE COMPUTO Y DE TECNOLOGIAS DE LA IN | \$0.00 | \$305,326.26 | \$305,326.26 | \$300,901.45 | \$4,424.81 | \$300,901.45 | \$0.00 | \$4,424.81 | \$300,901.45 | \$0.00 |
| 60000 | INVERSION PUBLICA | \$0.00 | \$499,999.62 | \$499,999.62 | \$499,999.62 | \$0.00 | \$499,999.62 | \$0.00 | \$0.00 | \$499,999.62 | \$0.00 |
| 62000 | OBRA PUBLICA EN BIENES PROPIOS | \$0.00 | \$499,999.62 | \$499,999.62 | \$499,999.62 | \$0.00 | \$499,999.62 | \$0.00 | \$0.00 | \$499,999.62 | \$0.00 |
| 62200 | EDIFICACION NO HABITACIONAL | \$0.00 | \$499,999.62 | \$499,999.62 | \$499,999.62 | \$0.00 | \$499,999.62 | \$0.00 | \$0.00 | \$499,999.62 | \$0.00 |
| 62208 | CONSTRUCCION YO REHABILITACION DE EDIFICIOE | \$0.00 | \$499,999.62 | \$499,999.62 | \$499,999.62 | \$0.00 | \$499,999.62 | \$0.00 | \$0.00 | \$499,999.62 | \$0.00 |
| | PROGRAMA DE DESARROLLO INSTI | \$0.00 | \$805,325.88 | \$805,325.88 | \$800,901.07 | \$4,424.81 | \$800,901.07 | \$0.00 | \$4,424.81 | \$800,901.45 | \$0.00 |
| 0010 | GASTOS INDIRECTOS PARA LA VERIFICACION Y SEGUIMIENTO DE LAS OBRAS Y ACCIONES QUE SE REALICEN, ASÍ COMO PARA LA REALIZACION DE ESTUDIOS Y LA EVALUACION DE PROYECTOS | \$0.00 | \$807,989.54 | \$807,989.54 | \$807,989.54 | \$0.00 | \$807,989.54 | \$0.00 | \$0.00 | \$807,989.54 | \$344,937.60 |
| 30000 | SERVICIOS GENERALES | \$0.00 | \$807,989.54 | \$807,989.54 | \$807,989.54 | \$0.00 | \$807,989.54 | \$0.00 | \$0.00 | \$807,989.54 | \$344,937.60 |

[Handwritten signatures and initials]

Municipio de Rincón de Romos
AGUASCALIENTES

Estado del Ejercicio del Presupuesto por Proyecto / Proceso Al 31/dic./2020

Fecha y hora de impresión: 22/feb/2021 01:27 p.m.

| Objeto del Gasto | Unidad Administrativa | Aprobado | Ampliaciones / (Reducciones) | Presupuesto Vigente | Comprometido | Presupuesto Disponible para Comprometer | Devengado | Comprometido o No Devengado | Presupuesto Sin Devengar | Ejercido | Pagado | Cuentas por Pagar | Deuda |
|---|--|----------|------------------------------|---------------------|----------------|---|----------------|-----------------------------|--------------------------|--------------|--------------|-------------------|----------------|
| 33000 | SERVICIOS PROFESIONALES, CIENTÍFICOS, TÉCNICO | 50.00 | \$807,989.54 | \$807,989.54 | \$807,989.54 | \$0.00 | \$807,989.54 | \$0.00 | \$0.00 | \$463,051.94 | \$463,051.94 | \$344,937.60 | \$344,937.60 |
| 33200 | SERVICIOS DE DISEÑO, ARQUITECTURA, INGENIERIA, | 50.00 | \$807,989.54 | \$807,989.54 | \$807,989.54 | \$0.00 | \$807,989.54 | \$0.00 | \$0.00 | \$463,051.94 | \$463,051.94 | \$344,937.60 | \$344,937.60 |
| 33201 | SERVICIOS DE DISEÑO, ARQUITECTURA, DE INGENI | 50.00 | \$807,989.54 | \$807,989.54 | \$807,989.54 | \$0.00 | \$807,989.54 | \$0.00 | \$0.00 | \$463,051.94 | \$463,051.94 | \$344,937.60 | \$344,937.60 |
| GASTOS INDIRECTOS PARA LA VERIF | | | | | | | | | | | | | |
| 0011 ADECUACIONES A LA COMANDANCIA | | | | | | | | | | | | | |
| 60000 | INVERSION PUBLICA | 50.00 | \$1,800,000.00 | \$1,800,000.00 | \$1,800,000.00 | \$0.00 | \$1,800,000.00 | \$0.00 | \$0.00 | \$0.00 | \$0.00 | \$1,800,000.00 | \$1,800,000.00 |
| 62000 | OBRA PUBLICA EN BIENES PROPIOS | 50.00 | \$1,800,000.00 | \$1,800,000.00 | \$1,800,000.00 | \$0.00 | \$1,800,000.00 | \$0.00 | \$0.00 | \$0.00 | \$0.00 | \$1,800,000.00 | \$1,800,000.00 |
| 62200 | EDIFICACION NO HABITACIONAL | 50.00 | \$1,800,000.00 | \$1,800,000.00 | \$1,800,000.00 | \$0.00 | \$1,800,000.00 | \$0.00 | \$0.00 | \$0.00 | \$0.00 | \$1,800,000.00 | \$1,800,000.00 |
| 62208 | CONSTRUCCION Y/O REHABILITACION DE EDIFICIOS | 50.00 | \$1,800,000.00 | \$1,800,000.00 | \$1,800,000.00 | \$0.00 | \$1,800,000.00 | \$0.00 | \$0.00 | \$0.00 | \$0.00 | \$1,800,000.00 | \$1,800,000.00 |
| ADECUACIONES A LA COMANDANCIA | | | | | | | | | | | | | |
| 0013 REMODELACION DE PAVIMENTO DE LA CALLE INSURGENTES ENTRE MORELOS Y MEXICO | | | | | | | | | | | | | |
| 60000 | INVERSION PUBLICA | 50.00 | \$186,576.12 | \$186,576.12 | \$186,576.12 | \$0.00 | \$186,576.12 | \$0.00 | \$0.00 | \$186,576.12 | \$186,576.12 | \$0.00 | \$0.00 |
| 61000 | OBRA PÚBLICA EN BIENES DE DOMINIO PÚBLICO | 50.00 | \$186,576.12 | \$186,576.12 | \$186,576.12 | \$0.00 | \$186,576.12 | \$0.00 | \$0.00 | \$186,576.12 | \$186,576.12 | \$0.00 | \$0.00 |
| 61400 | DIVISION DE TERRENOS Y CONSTRUCCION DE OBR | 50.00 | \$186,576.12 | \$186,576.12 | \$186,576.12 | \$0.00 | \$186,576.12 | \$0.00 | \$0.00 | \$186,576.12 | \$186,576.12 | \$0.00 | \$0.00 |
| 61401 | DIVISION DE TERRENOS Y CONSTRUCCION DE OBR | 50.00 | \$186,576.12 | \$186,576.12 | \$186,576.12 | \$0.00 | \$186,576.12 | \$0.00 | \$0.00 | \$186,576.12 | \$186,576.12 | \$0.00 | \$0.00 |
| REMODELACION DE PAVIMENTO DE I | | | | | | | | | | | | | |
| 0017 REHABILITACION DE RED O SISTEMA DE AGUA POTABLE EN RINCÓN DE ROMOS, LOCALIDAD | | | | | | | | | | | | | |
| 60000 | INVERSION PUBLICA | 50.00 | \$853,225.38 | \$853,225.38 | \$853,225.38 | \$0.00 | \$853,225.38 | \$0.00 | \$0.00 | \$0.00 | \$0.00 | \$853,225.38 | \$853,225.38 |
| 61000 | OBRA PÚBLICA EN BIENES DE DOMINIO PÚBLICO | 50.00 | \$853,225.38 | \$853,225.38 | \$853,225.38 | \$0.00 | \$853,225.38 | \$0.00 | \$0.00 | \$0.00 | \$0.00 | \$853,225.38 | \$853,225.38 |
| 61400 | DIVISION DE TERRENOS Y CONSTRUCCION DE OBR | 50.00 | \$853,225.38 | \$853,225.38 | \$853,225.38 | \$0.00 | \$853,225.38 | \$0.00 | \$0.00 | \$0.00 | \$0.00 | \$853,225.38 | \$853,225.38 |
| 61402 | CONSTRUCCION Y/O REHABILITACION DE INFRAEST | 50.00 | \$853,225.38 | \$853,225.38 | \$853,225.38 | \$0.00 | \$853,225.38 | \$0.00 | \$0.00 | \$0.00 | \$0.00 | \$853,225.38 | \$853,225.38 |
| REHABILITACION DE RED O SISTEMA | | | | | | | | | | | | | |
| 0018 REHABILITACION DE RED O SISTEMA DE AGUA POTABLE EN RINCÓN DE ROMOS, LOCALIDAD | | | | | | | | | | | | | |
| 60000 | INVERSION PUBLICA | 50.00 | \$472,607.78 | \$472,607.78 | \$472,607.78 | \$0.00 | \$472,607.78 | \$0.00 | \$0.00 | \$0.00 | \$0.00 | \$472,607.78 | \$472,607.78 |
| 61000 | OBRA PÚBLICA EN BIENES DE DOMINIO PÚBLICO | 50.00 | \$472,607.78 | \$472,607.78 | \$472,607.78 | \$0.00 | \$472,607.78 | \$0.00 | \$0.00 | \$0.00 | \$0.00 | \$472,607.78 | \$472,607.78 |
| 61400 | DIVISION DE TERRENOS Y CONSTRUCCION DE OBR | 50.00 | \$472,607.78 | \$472,607.78 | \$472,607.78 | \$0.00 | \$472,607.78 | \$0.00 | \$0.00 | \$0.00 | \$0.00 | \$472,607.78 | \$472,607.78 |
| 61402 | CONSTRUCCION Y/O REHABILITACION DE INFRAEST | 50.00 | \$472,607.78 | \$472,607.78 | \$472,607.78 | \$0.00 | \$472,607.78 | \$0.00 | \$0.00 | \$0.00 | \$0.00 | \$472,607.78 | \$472,607.78 |

[Handwritten signature]

[Handwritten signature]

[Handwritten signature]

Municipio de Rincón de Romos
AGUASCALIENTES

Estado del Ejercicio del Presupuesto por Proyecto / Proceso Al 31/dic./2020

Usr:
Rep:

Unidad Administrativa
Objeto del Gasto

Egresos_PY

Fecha y hora de Impresión 22/feb/2021 01:27 p. m.

| Objeto del Gasto | Unidad Administrativa | Aprobado (Reducciones) | Presupuesto Vigente | Comprometido | Presupuesto Disponible para Comprometer | Devengado | Presupuesto Sin Devengar | Ejercido | Pagado | Cuentas por Pagar |
|--|---|------------------------|---------------------|----------------|---|----------------|--------------------------|----------|--------|-------------------|
| REHABILITACION DE RED O SISTEMA | | | | | | | | | | |
| | | \$0.00 | \$472,807.78 | \$472,807.78 | \$0.00 | \$472,807.78 | \$0.00 | \$0.00 | \$0.00 | \$472,807.78 |
| O019 REHABILITACION RED DE CONDUCCION DE AGUA POTABLE CALLE NICOLAS BRAVO (ENTRE MATOLINA Y CALLE REDERA) | | | | | | | | | | |
| 60000 | INVERSION PUBLICA | \$0.00 | \$1,625,953.08 | \$1,625,953.08 | \$0.00 | \$1,625,953.08 | \$0.00 | \$0.00 | \$0.00 | \$1,625,953.08 |
| 61000 | OBRA PUBLICA EN BIENES DE DOMINIO PUBLICO | \$0.00 | \$1,625,953.08 | \$1,625,953.08 | \$0.00 | \$1,625,953.08 | \$0.00 | \$0.00 | \$0.00 | \$1,625,953.08 |
| 61400 | DIVISION DE TERRENOS Y CONSTRUCCION DE OBR | \$0.00 | \$1,625,953.08 | \$1,625,953.08 | \$0.00 | \$1,625,953.08 | \$0.00 | \$0.00 | \$0.00 | \$1,625,953.08 |
| 61402 | CONSTRUCCION Y/O REHABILITACION DE INFRAEST | \$0.00 | \$1,625,953.08 | \$1,625,953.08 | \$0.00 | \$1,625,953.08 | \$0.00 | \$0.00 | \$0.00 | \$1,625,953.08 |
| REHABILITACION RED DE CONDUCCION | | | | | | | | | | |
| 60000 | INVERSION PUBLICA | \$0.00 | \$159,675.13 | \$159,675.13 | \$0.00 | \$159,675.13 | \$0.00 | \$0.00 | \$0.00 | \$159,675.13 |
| 61000 | OBRA PUBLICA EN BIENES DE DOMINIO PUBLICO | \$0.00 | \$159,675.13 | \$159,675.13 | \$0.00 | \$159,675.13 | \$0.00 | \$0.00 | \$0.00 | \$159,675.13 |
| 61400 | DIVISION DE TERRENOS Y CONSTRUCCION DE OBR | \$0.00 | \$159,675.13 | \$159,675.13 | \$0.00 | \$159,675.13 | \$0.00 | \$0.00 | \$0.00 | \$159,675.13 |
| 61402 | CONSTRUCCION Y/O REHABILITACION DE INFRAEST | \$0.00 | \$159,675.13 | \$159,675.13 | \$0.00 | \$159,675.13 | \$0.00 | \$0.00 | \$0.00 | \$159,675.13 |
| REHABILITACION RED DE AGUA POTABLE CALLE REDERA (ENTRE PRIVADA CANTERA Y CALLE DOMESTICO ARRIO DE CUORA) | | | | | | | | | | |
| 60000 | INVERSION PUBLICA | \$0.00 | \$159,675.13 | \$159,675.13 | \$0.00 | \$159,675.13 | \$0.00 | \$0.00 | \$0.00 | \$159,675.13 |
| 61000 | OBRA PUBLICA EN BIENES DE DOMINIO PUBLICO | \$0.00 | \$159,675.13 | \$159,675.13 | \$0.00 | \$159,675.13 | \$0.00 | \$0.00 | \$0.00 | \$159,675.13 |
| 61400 | DIVISION DE TERRENOS Y CONSTRUCCION DE OBR | \$0.00 | \$159,675.13 | \$159,675.13 | \$0.00 | \$159,675.13 | \$0.00 | \$0.00 | \$0.00 | \$159,675.13 |
| 61402 | CONSTRUCCION Y/O REHABILITACION DE INFRAEST | \$0.00 | \$159,675.13 | \$159,675.13 | \$0.00 | \$159,675.13 | \$0.00 | \$0.00 | \$0.00 | \$159,675.13 |
| REHABILITACION RED DE AGUA POTABLE CALLE REDERA (ENTRE PRIVADA CANTERA Y CALLE DOMESTICO ARRIO DE CUORA) | | | | | | | | | | |
| 60000 | INVERSION PUBLICA | \$0.00 | \$159,675.13 | \$159,675.13 | \$0.00 | \$159,675.13 | \$0.00 | \$0.00 | \$0.00 | \$159,675.13 |
| 61000 | OBRA PUBLICA EN BIENES DE DOMINIO PUBLICO | \$0.00 | \$159,675.13 | \$159,675.13 | \$0.00 | \$159,675.13 | \$0.00 | \$0.00 | \$0.00 | \$159,675.13 |
| 61400 | DIVISION DE TERRENOS Y CONSTRUCCION DE OBR | \$0.00 | \$159,675.13 | \$159,675.13 | \$0.00 | \$159,675.13 | \$0.00 | \$0.00 | \$0.00 | \$159,675.13 |
| 61402 | CONSTRUCCION Y/O REHABILITACION DE INFRAEST | \$0.00 | \$159,675.13 | \$159,675.13 | \$0.00 | \$159,675.13 | \$0.00 | \$0.00 | \$0.00 | \$159,675.13 |
| O021 REHABILITACION DE DRENAJE SANITARIO EN RINCÓN DE ROMOS LOCALIDAD PABLO ESCALERAS ASENTAMIENTO PABLO ESCALERAS CALLE CALVADES SANTANA | | | | | | | | | | |
| 60000 | INVERSION PUBLICA | \$0.00 | \$1,031,879.64 | \$1,031,879.64 | \$0.00 | \$1,031,879.64 | \$0.00 | \$0.00 | \$0.00 | \$1,031,879.64 |
| 61000 | OBRA PUBLICA EN BIENES DE DOMINIO PUBLICO | \$0.00 | \$1,031,879.64 | \$1,031,879.64 | \$0.00 | \$1,031,879.64 | \$0.00 | \$0.00 | \$0.00 | \$1,031,879.64 |
| 61400 | DIVISION DE TERRENOS Y CONSTRUCCION DE OBR | \$0.00 | \$1,031,879.64 | \$1,031,879.64 | \$0.00 | \$1,031,879.64 | \$0.00 | \$0.00 | \$0.00 | \$1,031,879.64 |
| 61402 | CONSTRUCCION Y/O REHABILITACION DE INFRAEST | \$0.00 | \$1,031,879.64 | \$1,031,879.64 | \$0.00 | \$1,031,879.64 | \$0.00 | \$0.00 | \$0.00 | \$1,031,879.64 |
| REHABILITACION DE DRENAJE SANITARIO | | | | | | | | | | |
| 60000 | INVERSION PUBLICA | \$0.00 | \$583,687.72 | \$583,687.72 | \$0.00 | \$583,687.72 | \$0.00 | \$0.00 | \$0.00 | \$583,687.72 |
| 61000 | OBRA PUBLICA EN BIENES DE DOMINIO PUBLICO | \$0.00 | \$583,687.72 | \$583,687.72 | \$0.00 | \$583,687.72 | \$0.00 | \$0.00 | \$0.00 | \$583,687.72 |
| 61400 | DIVISION DE TERRENOS Y CONSTRUCCION DE OBR | \$0.00 | \$583,687.72 | \$583,687.72 | \$0.00 | \$583,687.72 | \$0.00 | \$0.00 | \$0.00 | \$583,687.72 |
| 61402 | CONSTRUCCION Y/O REHABILITACION DE INFRAEST | \$0.00 | \$583,687.72 | \$583,687.72 | \$0.00 | \$583,687.72 | \$0.00 | \$0.00 | \$0.00 | \$583,687.72 |
| REHABILITACION DE DRENAJE SANITARIO | | | | | | | | | | |
| 60000 | INVERSION PUBLICA | \$0.00 | \$583,687.72 | \$583,687.72 | \$0.00 | \$583,687.72 | \$0.00 | \$0.00 | \$0.00 | \$583,687.72 |
| 61000 | OBRA PUBLICA EN BIENES DE DOMINIO PUBLICO | \$0.00 | \$583,687.72 | \$583,687.72 | \$0.00 | \$583,687.72 | \$0.00 | \$0.00 | \$0.00 | \$583,687.72 |
| 61400 | DIVISION DE TERRENOS Y CONSTRUCCION DE OBR | \$0.00 | \$583,687.72 | \$583,687.72 | \$0.00 | \$583,687.72 | \$0.00 | \$0.00 | \$0.00 | \$583,687.72 |
| 61402 | CONSTRUCCION Y/O REHABILITACION DE INFRAEST | \$0.00 | \$583,687.72 | \$583,687.72 | \$0.00 | \$583,687.72 | \$0.00 | \$0.00 | \$0.00 | \$583,687.72 |
| REHABILITACION DE DRENAJE SANITARIO | | | | | | | | | | |
| 60000 | INVERSION PUBLICA | \$0.00 | \$583,687.72 | \$583,687.72 | \$0.00 | \$583,687.72 | \$0.00 | \$0.00 | \$0.00 | \$583,687.72 |
| 61000 | OBRA PUBLICA EN BIENES DE DOMINIO PUBLICO | \$0.00 | \$583,687.72 | \$583,687.72 | \$0.00 | \$583,687.72 | \$0.00 | \$0.00 | \$0.00 | \$583,687.72 |
| 61400 | DIVISION DE TERRENOS Y CONSTRUCCION DE OBR | \$0.00 | \$583,687.72 | \$583,687.72 | \$0.00 | \$583,687.72 | \$0.00 | \$0.00 | \$0.00 | \$583,687.72 |
| 61402 | CONSTRUCCION Y/O REHABILITACION DE INFRAEST | \$0.00 | \$583,687.72 | \$583,687.72 | \$0.00 | \$583,687.72 | \$0.00 | \$0.00 | \$0.00 | \$583,687.72 |
| REHABILITACION DE DRENAJE SANITARIO | | | | | | | | | | |
| 60000 | INVERSION PUBLICA | \$0.00 | \$583,687.72 | \$583,687.72 | \$0.00 | \$583,687.72 | \$0.00 | \$0.00 | \$0.00 | \$583,687.72 |
| 61000 | OBRA PUBLICA EN BIENES DE DOMINIO PUBLICO | \$0.00 | \$583,687.72 | \$583,687.72 | \$0.00 | \$583,687.72 | \$0.00 | \$0.00 | \$0.00 | \$583,687.72 |
| 61400 | DIVISION DE TERRENOS Y CONSTRUCCION DE OBR | \$0.00 | \$583,687.72 | \$583,687.72 | \$0.00 | \$583,687.72 | \$0.00 | \$0.00 | \$0.00 | \$583,687.72 |
| 61402 | CONSTRUCCION Y/O REHABILITACION DE INFRAEST | \$0.00 | \$583,687.72 | \$583,687.72 | \$0.00 | \$583,687.72 | \$0.00 | \$0.00 | \$0.00 | \$583,687.72 |
| REHABILITACION DE DRENAJE SANITARIO | | | | | | | | | | |
| 60000 | INVERSION PUBLICA | \$0.00 | \$583,687.72 | \$583,687.72 | \$0.00 | \$583,687.72 | \$0.00 | \$0.00 | \$0.00 | \$583,687.72 |
| 61000 | OBRA PUBLICA EN BIENES DE DOMINIO PUBLICO | \$0.00 | \$583,687.72 | \$583,687.72 | \$0.00 | \$583,687.72 | \$0.00 | \$0.00 | \$0.00 | \$583,687.72 |
| 61400 | DIVISION DE TERRENOS Y CONSTRUCCION DE OBR | \$0.00 | \$583,687.72 | \$583,687.72 | \$0.00 | \$583,687.72 | \$0.00 | \$0.00 | \$0.00 | \$583,687.72 |
| 61402 | CONSTRUCCION Y/O REHABILITACION DE INFRAEST | \$0.00 | \$583,687.72 | \$583,687.72 | \$0.00 | \$583,687.72 | \$0.00 | \$0.00 | \$0.00 | \$583,687.72 |

[Handwritten signature]


[Handwritten signature]

[Handwritten signature]

[Handwritten signature]

094

Uso
Rep



Municipio de Rincón de Romos
AGUASCALIENTES

Estado del Ejercicio del Presupuesto por Proyecto / Proceso Al 31/dic./2020

Fecha y hora de impresión: 22/feb./2021 01:27 p. m.

Unidad Administrativa
Objeto del Gasto

| 60000 | 61000 | 61400 | 61402 | Comprometido | | Presupuesto Disponible para Comprometer | Devengado | Comprometido o No Devengado | Presupuesto Sin Devengar | Ejercido | Pagado | Cuentas por Pagar | Deuda |
|---|-------|-------|-------|--------------|-----------------------------|---|----------------|-----------------------------|-----------------------------|--------------------------|----------|-------------------|-------------------|
| 60000 | 61000 | 61400 | 61402 | Aprobado | Ampliaciones/ (Reducciones) | Presupuesto Vigente | Comprometido | Devengado | Comprometido o No Devengado | Presupuesto Sin Devengar | Ejercido | Pagado | Cuentas por Pagar |
| INVERSIÓN PÚBLICA | | | | | | | | | | | | | |
| 61000 | 61400 | 61402 | 61402 | \$0.00 | \$784,664.91 | \$784,664.91 | \$784,664.91 | \$784,664.91 | \$0.00 | \$0.00 | \$0.00 | \$0.00 | \$784,664.91 |
| OBRA PÚBLICA EN BIENES DE DOMINIO PÚBLICO | | | | | | | | | | | | | |
| 61000 | 61400 | 61402 | 61402 | \$0.00 | \$784,664.91 | \$784,664.91 | \$784,664.91 | \$784,664.91 | \$0.00 | \$0.00 | \$0.00 | \$0.00 | \$784,664.91 |
| DIVISIÓN DE TERRENOS Y CONSTRUCCIÓN DE OBR | | | | | | | | | | | | | |
| 61000 | 61400 | 61402 | 61402 | \$0.00 | \$784,664.91 | \$784,664.91 | \$784,664.91 | \$784,664.91 | \$0.00 | \$0.00 | \$0.00 | \$0.00 | \$784,664.91 |
| CONSTRUCCIÓN Y/O REHABILITACIÓN DE INFRAEST | | | | | | | | | | | | | |
| 61000 | 61400 | 61402 | 61402 | \$0.00 | \$784,664.91 | \$784,664.91 | \$784,664.91 | \$784,664.91 | \$0.00 | \$0.00 | \$0.00 | \$0.00 | \$784,664.91 |
| REHABILITACIÓN DE DRENAJE SANIT | | | | | | | | | | | | | |
| O024 REHABILITACIÓN DE DRENAJE SANITARIO EN RINCÓN DE ROMOS LOCALIDAD RINCÓN DE ROMOS | | | | | | | | | | | | | |
| ASENTAMIENTO COLONIA SANTA CRUZ CALLE ALAMO | | | | | | | | | | | | | |
| 60000 | 61000 | 61400 | 61402 | \$0.00 | \$1,162,404.41 | \$1,162,404.41 | \$1,162,404.41 | \$1,162,404.41 | \$0.00 | \$0.00 | \$0.00 | \$0.00 | \$1,162,404.41 |
| OBRA PÚBLICA EN BIENES DE DOMINIO PÚBLICO | | | | | | | | | | | | | |
| 61000 | 61400 | 61402 | 61402 | \$0.00 | \$1,162,404.41 | \$1,162,404.41 | \$1,162,404.41 | \$1,162,404.41 | \$0.00 | \$0.00 | \$0.00 | \$0.00 | \$1,162,404.41 |
| DIVISIÓN DE TERRENOS Y CONSTRUCCIÓN DE OBR | | | | | | | | | | | | | |
| 61000 | 61400 | 61402 | 61402 | \$0.00 | \$1,162,404.41 | \$1,162,404.41 | \$1,162,404.41 | \$1,162,404.41 | \$0.00 | \$0.00 | \$0.00 | \$0.00 | \$1,162,404.41 |
| CONSTRUCCIÓN Y/O REHABILITACIÓN DE INFRAEST | | | | | | | | | | | | | |
| 61000 | 61400 | 61402 | 61402 | \$0.00 | \$1,162,404.41 | \$1,162,404.41 | \$1,162,404.41 | \$1,162,404.41 | \$0.00 | \$0.00 | \$0.00 | \$0.00 | \$1,162,404.41 |
| REHABILITACIÓN DE DRENAJE SANIT | | | | | | | | | | | | | |
| O025 REHABILITACIÓN DE DRENAJE SANITARIO EN RINCÓN DE ROMOS ASSENTAMIENTO COLONIA SANTA | | | | | | | | | | | | | |
| CRUZ CALLE PINO | | | | | | | | | | | | | |
| 60000 | 61000 | 61400 | 61402 | \$0.00 | \$1,275,019.16 | \$1,275,019.16 | \$1,275,019.16 | \$1,275,019.16 | \$0.00 | \$0.00 | \$0.00 | \$0.00 | \$1,275,019.16 |
| OBRA PÚBLICA EN BIENES DE DOMINIO PÚBLICO | | | | | | | | | | | | | |
| 61000 | 61400 | 61402 | 61402 | \$0.00 | \$1,275,019.16 | \$1,275,019.16 | \$1,275,019.16 | \$1,275,019.16 | \$0.00 | \$0.00 | \$0.00 | \$0.00 | \$1,275,019.16 |
| DIVISIÓN DE TERRENOS Y CONSTRUCCIÓN DE OBR | | | | | | | | | | | | | |
| 61000 | 61400 | 61402 | 61402 | \$0.00 | \$1,275,019.16 | \$1,275,019.16 | \$1,275,019.16 | \$1,275,019.16 | \$0.00 | \$0.00 | \$0.00 | \$0.00 | \$1,275,019.16 |
| CONSTRUCCIÓN Y/O REHABILITACIÓN DE INFRAEST | | | | | | | | | | | | | |
| 61000 | 61400 | 61402 | 61402 | \$0.00 | \$1,275,019.16 | \$1,275,019.16 | \$1,275,019.16 | \$1,275,019.16 | \$0.00 | \$0.00 | \$0.00 | \$0.00 | \$1,275,019.16 |
| REHABILITACIÓN DE DRENAJE SANIT | | | | | | | | | | | | | |
| O026 REHABILITACIÓN DE DRENAJE SANITARIO EN RINCÓN DE ROMOS LOCALIDAD RINCÓN DE ROMOS | | | | | | | | | | | | | |
| ASENTAMIENTO COLONIA SANTA CRUZ CALLE MATIAS MARIN | | | | | | | | | | | | | |
| 60000 | 61000 | 61400 | 61402 | \$0.00 | \$1,449,278.67 | \$1,449,278.67 | \$1,449,278.67 | \$1,449,278.67 | \$0.00 | \$0.00 | \$0.00 | \$0.00 | \$1,449,278.67 |
| OBRA PÚBLICA EN BIENES DE DOMINIO PÚBLICO | | | | | | | | | | | | | |
| 61000 | 61400 | 61402 | 61402 | \$0.00 | \$1,449,278.67 | \$1,449,278.67 | \$1,449,278.67 | \$1,449,278.67 | \$0.00 | \$0.00 | \$0.00 | \$0.00 | \$1,449,278.67 |
| DIVISIÓN DE TERRENOS Y CONSTRUCCIÓN DE OBR | | | | | | | | | | | | | |
| 61000 | 61400 | 61402 | 61402 | \$0.00 | \$1,449,278.67 | \$1,449,278.67 | \$1,449,278.67 | \$1,449,278.67 | \$0.00 | \$0.00 | \$0.00 | \$0.00 | \$1,449,278.67 |
| CONSTRUCCIÓN Y/O REHABILITACIÓN DE INFRAEST | | | | | | | | | | | | | |
| 61000 | 61400 | 61402 | 61402 | \$0.00 | \$1,449,278.67 | \$1,449,278.67 | \$1,449,278.67 | \$1,449,278.67 | \$0.00 | \$0.00 | \$0.00 | \$0.00 | \$1,449,278.67 |
| REHABILITACIÓN DE DRENAJE SANIT | | | | | | | | | | | | | |
| O027 AMPLIACIÓN DE DRENAJE SANITARIO EN RINCÓN DE ROMOS LOCALIDAD RINCÓN DE ROMOS | | | | | | | | | | | | | |
| ASENTAMIENTO PARRICO DE CHORA CALLE LA REDERA | | | | | | | | | | | | | |
| 60000 | 61000 | 61400 | 61402 | \$0.00 | \$993,115.76 | \$993,115.76 | \$993,115.76 | \$993,115.76 | \$0.00 | \$0.00 | \$0.00 | \$0.00 | \$993,115.76 |
| INVERSIÓN PÚBLICA | | | | | | | | | | | | | |
| 61000 | 61400 | 61402 | 61402 | \$0.00 | \$993,115.76 | \$993,115.76 | \$993,115.76 | \$993,115.76 | \$0.00 | \$0.00 | \$0.00 | \$0.00 | \$993,115.76 |
| OBRA PÚBLICA EN BIENES DE DOMINIO PÚBLICO | | | | | | | | | | | | | |
| 61000 | 61400 | 61402 | 61402 | \$0.00 | \$993,115.76 | \$993,115.76 | \$993,115.76 | \$993,115.76 | \$0.00 | \$0.00 | \$0.00 | \$0.00 | \$993,115.76 |
| DIVISIÓN DE TERRENOS Y CONSTRUCCIÓN DE OBR | | | | | | | | | | | | | |

[Handwritten signature]

[Handwritten signature]

002

Municipio de Rincón de Romos
AGUASCALIENTES

Estado del Ejercicio del Presupuesto por Proyecto / Proceso Al 31/dic./2020

Fecha y hora de impresión: 22/feb./2021 01:27 p. m.

Uso: Rep

Egresos_PV

Unidad Administrativa
Objeto del Gasto

| Objeto del Gasto | Aprobado | Ampliaciones / (Reducciones) | Presupuesto Vigente | Comprometido | Presupuesto Disponible para Comprometer | Devegado | Comprometid o no Devengado | Presupuesto Sin Devengar | Ejercido | Pagado | Cuentas por Pagar |
|--|----------|------------------------------|---------------------|----------------|---|----------------|----------------------------|--------------------------|----------------|----------------|-------------------|
| 61402 CONSTRUCCION Y/O REHABILITACION DE INFRAESTR | \$0.00 | \$993,115.76 | \$993,115.76 | \$993,115.76 | \$0.00 | \$993,115.76 | \$0.00 | \$0.00 | \$0.00 | \$0.00 | \$993,115.76 |
| AMPLIACION DE DRENAJE SANITARIO | \$0.00 | \$993,115.76 | \$993,115.76 | \$993,115.76 | \$0.00 | \$993,115.76 | \$0.00 | \$0.00 | \$0.00 | \$0.00 | \$993,115.76 |
| 0028 AMPLIACION DE DRENAJE SANITARIO EN RINCÓN DE ROMOS LOCALIDAD RINCÓN DE ROMOS | \$0.00 | \$993,115.76 | \$993,115.76 | \$993,115.76 | \$0.00 | \$993,115.76 | \$0.00 | \$0.00 | \$0.00 | \$0.00 | \$993,115.76 |
| ASENTAMIENTO COLONIA SANTA CRUZ CALLE OLMO | \$0.00 | \$2,338,777.70 | \$2,338,777.70 | \$2,338,777.70 | \$0.00 | \$2,338,777.70 | \$0.00 | \$0.00 | \$0.00 | \$0.00 | \$2,338,777.70 |
| INVERSION PUBLICA | \$0.00 | \$2,338,777.70 | \$2,338,777.70 | \$2,338,777.70 | \$0.00 | \$2,338,777.70 | \$0.00 | \$0.00 | \$0.00 | \$0.00 | \$2,338,777.70 |
| 61000 OBRA PUBLICA EN BIENES DE DOMINIO PUBLICO | \$0.00 | \$2,338,777.70 | \$2,338,777.70 | \$2,338,777.70 | \$0.00 | \$2,338,777.70 | \$0.00 | \$0.00 | \$0.00 | \$0.00 | \$2,338,777.70 |
| 61400 DIVISION DE TERRENOS Y CONSTRUCCION DE OBR | \$0.00 | \$2,338,777.70 | \$2,338,777.70 | \$2,338,777.70 | \$0.00 | \$2,338,777.70 | \$0.00 | \$0.00 | \$0.00 | \$0.00 | \$2,338,777.70 |
| 61402 CONSTRUCCION Y/O REHABILITACION DE INFRAEST | \$0.00 | \$2,338,777.70 | \$2,338,777.70 | \$2,338,777.70 | \$0.00 | \$2,338,777.70 | \$0.00 | \$0.00 | \$0.00 | \$0.00 | \$2,338,777.70 |
| AMPLIACION DE DRENAJE SANITARIO | \$0.00 | \$2,338,777.70 | \$2,338,777.70 | \$2,338,777.70 | \$0.00 | \$2,338,777.70 | \$0.00 | \$0.00 | \$0.00 | \$0.00 | \$2,338,777.70 |
| 0029 CONSTRUCCION DE PAVIMENTACION EN RINCÓN DE ROMOS LOCALIDAD PABLO ESCALERAS | \$0.00 | \$5,865,215.59 | \$5,865,215.59 | \$5,865,215.59 | \$0.00 | \$5,865,215.59 | \$0.00 | \$0.00 | \$0.00 | \$0.00 | \$5,865,215.59 |
| INVERSION PUBLICA | \$0.00 | \$5,865,215.59 | \$5,865,215.59 | \$5,865,215.59 | \$0.00 | \$5,865,215.59 | \$0.00 | \$0.00 | \$0.00 | \$0.00 | \$5,865,215.59 |
| 61000 OBRA PUBLICA EN BIENES DE DOMINIO PUBLICO | \$0.00 | \$5,865,215.59 | \$5,865,215.59 | \$5,865,215.59 | \$0.00 | \$5,865,215.59 | \$0.00 | \$0.00 | \$0.00 | \$0.00 | \$5,865,215.59 |
| 61400 DIVISION DE TERRENOS Y CONSTRUCCION DE OBR | \$0.00 | \$5,865,215.59 | \$5,865,215.59 | \$5,865,215.59 | \$0.00 | \$5,865,215.59 | \$0.00 | \$0.00 | \$0.00 | \$0.00 | \$5,865,215.59 |
| 61401 DIVISION DE TERRENOS Y CONSTRUCCION DE OBR | \$0.00 | \$5,865,215.59 | \$5,865,215.59 | \$5,865,215.59 | \$0.00 | \$5,865,215.59 | \$0.00 | \$0.00 | \$0.00 | \$0.00 | \$5,865,215.59 |
| CONSTRUCCION DE PAVIMENTACION | \$0.00 | \$5,865,215.59 | \$5,865,215.59 | \$5,865,215.59 | \$0.00 | \$5,865,215.59 | \$0.00 | \$0.00 | \$0.00 | \$0.00 | \$5,865,215.59 |
| 0030 CONSTRUCCION DE PAVIMENTACION EN RINCÓN DE ROMOS LOCALIDAD PABLO ESCALERAS | \$0.00 | \$5,865,215.59 | \$5,865,215.59 | \$5,865,215.59 | \$0.00 | \$5,865,215.59 | \$0.00 | \$0.00 | \$0.00 | \$0.00 | \$5,865,215.59 |
| ASENTAMIENTO PABLO ESCALERAS CALLE 19 DE MARZO | \$0.00 | \$797,853.53 | \$797,853.53 | \$797,853.53 | \$0.00 | \$797,853.53 | \$0.00 | \$0.00 | \$0.00 | \$0.00 | \$797,853.53 |
| INVERSION PUBLICA | \$0.00 | \$797,853.53 | \$797,853.53 | \$797,853.53 | \$0.00 | \$797,853.53 | \$0.00 | \$0.00 | \$0.00 | \$0.00 | \$797,853.53 |
| 61000 OBRA PUBLICA EN BIENES DE DOMINIO PUBLICO | \$0.00 | \$797,853.53 | \$797,853.53 | \$797,853.53 | \$0.00 | \$797,853.53 | \$0.00 | \$0.00 | \$0.00 | \$0.00 | \$797,853.53 |
| 61400 DIVISION DE TERRENOS Y CONSTRUCCION DE OBR | \$0.00 | \$797,853.53 | \$797,853.53 | \$797,853.53 | \$0.00 | \$797,853.53 | \$0.00 | \$0.00 | \$0.00 | \$0.00 | \$797,853.53 |
| 61401 DIVISION DE TERRENOS Y CONSTRUCCION DE OBR | \$0.00 | \$797,853.53 | \$797,853.53 | \$797,853.53 | \$0.00 | \$797,853.53 | \$0.00 | \$0.00 | \$0.00 | \$0.00 | \$797,853.53 |
| CONSTRUCCION DE PAVIMENTACION | \$0.00 | \$797,853.53 | \$797,853.53 | \$797,853.53 | \$0.00 | \$797,853.53 | \$0.00 | \$0.00 | \$0.00 | \$0.00 | \$797,853.53 |
| 0031 CONSTRUCCION DE PAVIMENTACION EN RINCÓN DE ROMOS LOCALIDAD RINCÓN DE ROMOS | \$0.00 | \$797,853.53 | \$797,853.53 | \$797,853.53 | \$0.00 | \$797,853.53 | \$0.00 | \$0.00 | \$0.00 | \$0.00 | \$797,853.53 |
| ASENTAMIENTO BARRIO DE CUORA CALLE RICENTENARIO | \$0.00 | \$1,434,248.62 | \$1,434,248.62 | \$1,363,893.43 | \$70,355.19 | \$1,363,893.43 | \$0.00 | \$70,355.19 | \$1,129,818.80 | \$1,129,818.80 | \$234,074.63 |
| INVERSION PUBLICA | \$0.00 | \$1,434,248.62 | \$1,434,248.62 | \$1,363,893.43 | \$70,355.19 | \$1,363,893.43 | \$0.00 | \$70,355.19 | \$1,129,818.80 | \$1,129,818.80 | \$234,074.63 |
| 61000 OBRA PUBLICA EN BIENES DE DOMINIO PUBLICO | \$0.00 | \$1,434,248.62 | \$1,434,248.62 | \$1,363,893.43 | \$70,355.19 | \$1,363,893.43 | \$0.00 | \$70,355.19 | \$1,129,818.80 | \$1,129,818.80 | \$234,074.63 |
| 61400 DIVISION DE TERRENOS Y CONSTRUCCION DE OBR | \$0.00 | \$1,434,248.62 | \$1,434,248.62 | \$1,363,893.43 | \$70,355.19 | \$1,363,893.43 | \$0.00 | \$70,355.19 | \$1,129,818.80 | \$1,129,818.80 | \$234,074.63 |
| 61401 DIVISION DE TERRENOS Y CONSTRUCCION DE OBR | \$0.00 | \$1,434,248.62 | \$1,434,248.62 | \$1,363,893.43 | \$70,355.19 | \$1,363,893.43 | \$0.00 | \$70,355.19 | \$1,129,818.80 | \$1,129,818.80 | \$234,074.63 |
| CONSTRUCCION DE PAVIMENTACION | \$0.00 | \$1,434,248.62 | \$1,434,248.62 | \$1,363,893.43 | \$70,355.19 | \$1,363,893.43 | \$0.00 | \$70,355.19 | \$1,129,818.80 | \$1,129,818.80 | \$234,074.63 |

[Handwritten signatures and initials]

003

Municipio de Rincón de Romos
AGUASCALIENTES

Estado del Ejercicio del Presupuesto por Proyecto / Proceso Al 31/dic./2020

| Objeto del Gasto | Unidad Administrativa | Fecha y hora de impresión | Presupuesto Disponible para Comprometer | Comprometido o No Devengado | Devengado | Presupuesto Sin Devengar | Ejercido | Pagado | Cuentas por Pagar |
|------------------|-----------------------|---------------------------|---|-----------------------------|-----------|--------------------------|----------|--------|-------------------|
|------------------|-----------------------|---------------------------|---|-----------------------------|-----------|--------------------------|----------|--------|-------------------|

| Objeto del Gasto | Unidad Administrativa | Fecha y hora de impresión | Presupuesto Disponible para Comprometer | Comprometido o No Devengado | Devengado | Presupuesto Sin Devengar | Ejercido | Pagado | Cuentas por Pagar |
|------------------|--|---------------------------|---|-----------------------------|-----------|--------------------------|----------|--------|-------------------|
| 0032 | REHABILITACIÓN DE UNIDAD DEPORTIVA TECHUMBRE BARDA BAÑOS | | | | | | | | |
| 60000 | INVERSION PUBLICA | | | | | | | | |
| 62000 | OBRA PÚBLICA EN BIENES PROPIOS | | | | | | | | |
| 62200 | EDIFICACIÓN NO HABITACIONAL | | | | | | | | |
| 62203 | CONSTRUCCIÓN Y/O REHABILITACIÓN DE ESPACIOS | | | | | | | | |
| 62203 | REHABILITACIÓN DE UNIDAD DEPOR | | | | | | | | |

| Objeto del Gasto | Unidad Administrativa | Fecha y hora de impresión | Presupuesto Disponible para Comprometer | Comprometido o No Devengado | Devengado | Presupuesto Sin Devengar | Ejercido | Pagado | Cuentas por Pagar |
|------------------|---|---------------------------|---|-----------------------------|-----------|--------------------------|----------|--------|-------------------|
| 0033 | REHABILITACIÓN DE UNIDADES DEPORTIVAS PÚBLICAS EN RINCÓN DE ROMOS LOCALIDAD RINCÓN DE ROMOS ASENTAMIENTO MICHEL LUDALCO | | | | | | | | |
| 60000 | INVERSION PUBLICA | | | | | | | | |
| 62000 | OBRA PÚBLICA EN BIENES PROPIOS | | | | | | | | |
| 62200 | EDIFICACIÓN NO HABITACIONAL | | | | | | | | |
| 62203 | CONSTRUCCIÓN Y/O REHABILITACIÓN DE ESPACIOS | | | | | | | | |
| 62203 | REHABILITACIÓN DE UNIDADES DEPI | | | | | | | | |

| Objeto del Gasto | Unidad Administrativa | Fecha y hora de impresión | Presupuesto Disponible para Comprometer | Comprometido o No Devengado | Devengado | Presupuesto Sin Devengar | Ejercido | Pagado | Cuentas por Pagar |
|------------------|---|---------------------------|---|-----------------------------|-----------|--------------------------|----------|--------|-------------------|
| 0034 | REHABILITACIÓN DE PARQUE PÚBLICOS Y/O PLAZAS EN RINCÓN DE ROMOS LOCALIDAD SAN JACINTO PLAZA PÚBLICA | | | | | | | | |
| 60000 | INVERSION PUBLICA | | | | | | | | |
| 62000 | OBRA PÚBLICA EN BIENES PROPIOS | | | | | | | | |
| 62200 | EDIFICACIÓN NO HABITACIONAL | | | | | | | | |
| 62206 | CONSTRUCCION Y/O REHABILITACIÓN DE INFRAEST | | | | | | | | |
| 62206 | REHABILITACIÓN DE PARQUE PUBLI | | | | | | | | |

| Objeto del Gasto | Unidad Administrativa | Fecha y hora de impresión | Presupuesto Disponible para Comprometer | Comprometido o No Devengado | Devengado | Presupuesto Sin Devengar | Ejercido | Pagado | Cuentas por Pagar |
|------------------|---|---------------------------|---|-----------------------------|-----------|--------------------------|----------|--------|-------------------|
| 0035 | REHABILITACIÓN DE PARQUES PÚBLICOS Y/O PLAZAS EN RINCÓN DE ROMOS LOCALIDAD RINCÓN DE ROMOS ASENTAMIENTO BARRIO DE CIUDADIDE | | | | | | | | |
| 60000 | INVERSION PUBLICA | | | | | | | | |
| 62000 | OBRA PÚBLICA EN BIENES PROPIOS | | | | | | | | |
| 62200 | EDIFICACIÓN NO HABITACIONAL | | | | | | | | |
| 62203 | CONSTRUCCION Y/O REHABILITACIÓN DE INFRAEST | | | | | | | | |
| 62203 | REHABILITACIÓN DE PARQUES PUBLI | | | | | | | | |

| Objeto del Gasto | Unidad Administrativa | Fecha y hora de impresión | Presupuesto Disponible para Comprometer | Comprometido o No Devengado | Devengado | Presupuesto Sin Devengar | Ejercido | Pagado | Cuentas por Pagar |
|------------------|---|---------------------------|---|-----------------------------|-----------|--------------------------|----------|--------|-------------------|
| 0036 | CONSTRUCCIÓN DE CUARTOS DORMITORIO | | | | | | | | |
| 60000 | INVERSION PUBLICA | | | | | | | | |
| 62000 | OBRA PÚBLICA EN BIENES PROPIOS | | | | | | | | |
| 62200 | EDIFICACIÓN NO HABITACIONAL | | | | | | | | |
| 62203 | CONSTRUCCION Y/O REHABILITACIÓN DE INFRAEST | | | | | | | | |
| 62203 | REHABILITACIÓN DE PARQUES PUBLI | | | | | | | | |

| Objeto del Gasto | Unidad Administrativa | Fecha y hora de impresión | Presupuesto Disponible para Comprometer | Comprometido o No Devengado | Devengado | Presupuesto Sin Devengar | Ejercido | Pagado | Cuentas por Pagar |
|------------------|---|---------------------------|---|-----------------------------|-----------|--------------------------|----------|--------|-------------------|
| 0037 | CONSTRUCCIÓN DE CUARTOS DORMITORIO | | | | | | | | |
| 60000 | INVERSION PUBLICA | | | | | | | | |
| 62000 | OBRA PÚBLICA EN BIENES PROPIOS | | | | | | | | |
| 62200 | EDIFICACIÓN NO HABITACIONAL | | | | | | | | |
| 62203 | CONSTRUCCION Y/O REHABILITACIÓN DE INFRAEST | | | | | | | | |
| 62203 | REHABILITACIÓN DE PARQUES PUBLI | | | | | | | | |

094

[Handwritten signature]

[Handwritten signature]



Uso: RUP

Episcopo, PY

Municipio de Rincón de Romos AGUASCALIENTES

Estado del Ejercicio del Presupuesto por Proyecto / Proceso Al 31/dic./2020

Unidad Administrativa: **Objeto del Gasto**

Fecha y hora de Impresión: 22/feb./2021 01:27 p. m.

| Objeto del Gasto | Aprobado | Ampliaciones / (Reducciones) | Presupuesto Vigente | Comprometido | Presupuesto Disponible para Comprometer | Devengado | Comprometido o No Devengado | Presupuesto Sin Devenegar | Ejercido | Pagado | Cuentas por Pagar Deuda |
|---|----------|------------------------------|---------------------|----------------|---|----------------|-----------------------------|---------------------------|----------------|----------------|-------------------------|
| 61000 OBRA PÚBLICA EN BIENES DE DOMINIO PÚBLICO | \$0.00 | \$2,850,180.99 | \$2,850,180.99 | \$2,850,099.90 | \$81.09 | \$2,850,099.90 | \$0.00 | \$81.09 | \$1,995,070.00 | \$1,995,070.00 | \$955,029.90 |
| 61100 EDIFICACIÓN HABITACIONAL | \$0.00 | \$2,850,180.99 | \$2,850,180.99 | \$2,850,099.90 | \$81.09 | \$2,850,099.90 | \$0.00 | \$81.09 | \$1,995,070.00 | \$1,995,070.00 | \$855,029.90 |
| 61101 EDIFICACIÓN HABITACIONAL | \$0.00 | \$2,850,180.99 | \$2,850,180.99 | \$2,850,099.90 | \$81.09 | \$2,850,099.90 | \$0.00 | \$81.09 | \$1,995,070.00 | \$1,995,070.00 | \$855,029.90 |
| CONSTRUCCIÓN DE CUARTOS DORM | \$0.00 | \$2,850,180.99 | \$2,850,180.99 | \$2,850,099.90 | \$81.09 | \$2,850,099.90 | \$0.00 | \$81.09 | \$1,995,070.00 | \$1,995,070.00 | \$855,029.90 |
| O037 CONSTRUCCIÓN TECHADOS EN ÁREAS DE IMPARTICIÓN DE EDUCACIÓN FÍSICA EN RINCÓN DE ROMOS LOCALIDAD RINCÓN DE ROMOS ASENTAMIENTO JOSE LUIS MACIAS ESCUELA PRIMARIA | \$0.00 | \$1,159,265.87 | \$1,159,265.87 | \$1,159,265.87 | \$0.00 | \$1,159,265.87 | \$0.00 | \$0.00 | \$0.00 | \$0.00 | \$1,159,265.87 |
| 61000 INVERSION PÚBLICA | \$0.00 | \$1,159,265.87 | \$1,159,265.87 | \$1,159,265.87 | \$0.00 | \$1,159,265.87 | \$0.00 | \$0.00 | \$0.00 | \$0.00 | \$1,159,265.87 |
| 61400 OBRA PÚBLICA EN BIENES DE DOMINIO PÚBLICO | \$0.00 | \$1,159,265.87 | \$1,159,265.87 | \$1,159,265.87 | \$0.00 | \$1,159,265.87 | \$0.00 | \$0.00 | \$0.00 | \$0.00 | \$1,159,265.87 |
| 61401 DIVISIÓN DE TERRENOS Y CONSTRUCCIÓN DE OBR | \$0.00 | \$1,159,265.87 | \$1,159,265.87 | \$1,159,265.87 | \$0.00 | \$1,159,265.87 | \$0.00 | \$0.00 | \$0.00 | \$0.00 | \$1,159,265.87 |
| 61401 DIVISIÓN DE TERRENOS Y CONSTRUCCIÓN DE OBR | \$0.00 | \$1,159,265.87 | \$1,159,265.87 | \$1,159,265.87 | \$0.00 | \$1,159,265.87 | \$0.00 | \$0.00 | \$0.00 | \$0.00 | \$1,159,265.87 |
| CONSTRUCCIÓN TECHADOS EN ARE | \$0.00 | \$1,159,265.87 | \$1,159,265.87 | \$1,159,265.87 | \$0.00 | \$1,159,265.87 | \$0.00 | \$0.00 | \$0.00 | \$0.00 | \$1,159,265.87 |
| O038 CONSTRUCCIÓN DE TECHADOS EN ÁREAS DE IMPARTICIÓN DE EDUCACIÓN FÍSICA EN RINCÓN DE ROMOS LOCALIDAD MORELOS ESCUELA TRICENTENARIO DE BELLAMALDE LA MORA | \$0.00 | \$1,289,107.57 | \$1,289,107.57 | \$1,289,107.57 | \$0.00 | \$1,289,107.57 | \$0.00 | \$0.00 | \$0.00 | \$0.00 | \$1,289,107.57 |
| 61000 INVERSION PÚBLICA | \$0.00 | \$1,289,107.57 | \$1,289,107.57 | \$1,289,107.57 | \$0.00 | \$1,289,107.57 | \$0.00 | \$0.00 | \$0.00 | \$0.00 | \$1,289,107.57 |
| 61400 OBRA PÚBLICA EN BIENES DE DOMINIO PÚBLICO | \$0.00 | \$1,289,107.57 | \$1,289,107.57 | \$1,289,107.57 | \$0.00 | \$1,289,107.57 | \$0.00 | \$0.00 | \$0.00 | \$0.00 | \$1,289,107.57 |
| 61401 DIVISIÓN DE TERRENOS Y CONSTRUCCIÓN DE OBR | \$0.00 | \$1,289,107.57 | \$1,289,107.57 | \$1,289,107.57 | \$0.00 | \$1,289,107.57 | \$0.00 | \$0.00 | \$0.00 | \$0.00 | \$1,289,107.57 |
| 61401 DIVISIÓN DE TERRENOS Y CONSTRUCCIÓN DE OBR | \$0.00 | \$1,289,107.57 | \$1,289,107.57 | \$1,289,107.57 | \$0.00 | \$1,289,107.57 | \$0.00 | \$0.00 | \$0.00 | \$0.00 | \$1,289,107.57 |
| CONSTRUCCIÓN DE TECHADOS EN A | \$0.00 | \$1,289,107.57 | \$1,289,107.57 | \$1,289,107.57 | \$0.00 | \$1,289,107.57 | \$0.00 | \$0.00 | \$0.00 | \$0.00 | \$1,289,107.57 |
| O039 CONSTRUCCIÓN DE PRIMARIA BARDAS PERIMETRALES EN RINCÓN DE ROMOS LOCALIDAD RINCÓN DE ROMOS ASENTAMIENTO MIGUEL HIDALGO ESCUELA PRIMARIA FRANCISCO DÍAZ DE | \$0.00 | \$427,684.08 | \$427,684.08 | \$427,684.08 | \$0.00 | \$427,684.08 | \$0.00 | \$0.00 | \$0.00 | \$0.00 | \$427,684.08 |
| 61000 INVERSION PÚBLICA | \$0.00 | \$427,684.08 | \$427,684.08 | \$427,684.08 | \$0.00 | \$427,684.08 | \$0.00 | \$0.00 | \$0.00 | \$0.00 | \$427,684.08 |
| 61400 OBRA PÚBLICA EN BIENES DE DOMINIO PÚBLICO | \$0.00 | \$427,684.08 | \$427,684.08 | \$427,684.08 | \$0.00 | \$427,684.08 | \$0.00 | \$0.00 | \$0.00 | \$0.00 | \$427,684.08 |
| 61401 DIVISIÓN DE TERRENOS Y CONSTRUCCIÓN DE OBR | \$0.00 | \$427,684.08 | \$427,684.08 | \$427,684.08 | \$0.00 | \$427,684.08 | \$0.00 | \$0.00 | \$0.00 | \$0.00 | \$427,684.08 |
| 61401 DIVISIÓN DE TERRENOS Y CONSTRUCCIÓN DE OBR | \$0.00 | \$427,684.08 | \$427,684.08 | \$427,684.08 | \$0.00 | \$427,684.08 | \$0.00 | \$0.00 | \$0.00 | \$0.00 | \$427,684.08 |
| CONSTRUCCIÓN DE PRIMARIA BARD | \$0.00 | \$427,684.08 | \$427,684.08 | \$427,684.08 | \$0.00 | \$427,684.08 | \$0.00 | \$0.00 | \$0.00 | \$0.00 | \$427,684.08 |
| O040 CONSTRUCCIÓN DE PRIMARIA BARDAS PERIMETRALES EN RINCÓN DE ROMOS LOCALIDAD RINCÓN DE ROMOS ASENTAMIENTO RABIO DE CHORA ESCUELA PRIMARIA DIEGO ROMO DE JALAY | \$0.00 | \$1,130,832.61 | \$1,130,832.61 | \$1,130,832.61 | \$0.00 | \$1,130,832.61 | \$0.00 | \$0.00 | \$0.00 | \$0.00 | \$1,130,832.61 |
| 61000 INVERSION PÚBLICA | \$0.00 | \$1,130,832.61 | \$1,130,832.61 | \$1,130,832.61 | \$0.00 | \$1,130,832.61 | \$0.00 | \$0.00 | \$0.00 | \$0.00 | \$1,130,832.61 |
| 61400 OBRA PÚBLICA EN BIENES DE DOMINIO PÚBLICO | \$0.00 | \$1,130,832.61 | \$1,130,832.61 | \$1,130,832.61 | \$0.00 | \$1,130,832.61 | \$0.00 | \$0.00 | \$0.00 | \$0.00 | \$1,130,832.61 |
| 61401 DIVISIÓN DE TERRENOS Y CONSTRUCCIÓN DE OBR | \$0.00 | \$1,130,832.61 | \$1,130,832.61 | \$1,130,832.61 | \$0.00 | \$1,130,832.61 | \$0.00 | \$0.00 | \$0.00 | \$0.00 | \$1,130,832.61 |
| 61401 DIVISIÓN DE TERRENOS Y CONSTRUCCIÓN DE OBR | \$0.00 | \$1,130,832.61 | \$1,130,832.61 | \$1,130,832.61 | \$0.00 | \$1,130,832.61 | \$0.00 | \$0.00 | \$0.00 | \$0.00 | \$1,130,832.61 |

095

Page 39

[Handwritten signature]



Municipio de Rincón de Romos
AGUASCALIENTES

Estado del Ejercicio del Presupuesto por Proyecto / Proceso Al 31/dic./2020

Usr: Rep

Egresos_PY

Unidad Administrativa
Objeto del Gasto

Fecha y hora de Impresión: 22/feb./2021 01:27 p. m.

| Objeto del Gasto | Aprobado | Ampliaciones / (Reducciones) | Presupuesto Vigente | Comprometido | Disponible para Comprometer | Devengado | Comprometid o No Devengado | Presupuesto Sin Devenegar | Ejercicio | Pagado | Cuentas por Pagar Deuda |
|---|----------|------------------------------|---------------------|----------------|-----------------------------|----------------|----------------------------|---------------------------|----------------|----------------|-------------------------|
| CONSTRUCCION DE PRIMARIA BARD | \$0.00 | \$1,130,832.51 | \$1,130,832.51 | \$1,130,832.51 | \$0.00 | \$1,130,832.51 | \$0.00 | \$0.00 | \$0.00 | \$0.00 | \$1,130,832.51 |
| O041 REUBICACION DE CABLEADO DE VOZ Y DATOS DE LAS OFICINAS DE OBRAS PUBLICAS | | | | | | | | | | | |
| 60000 INVERSION PUBLICA | \$0.00 | \$135,000.00 | \$135,000.00 | \$130,757.52 | \$4,242.48 | \$130,757.52 | \$0.00 | \$4,242.48 | \$130,757.52 | \$130,757.52 | \$0.00 |
| 62000 OBRA PUBLICA EN BIENES PROPIOS | \$0.00 | \$135,000.00 | \$135,000.00 | \$130,757.52 | \$4,242.48 | \$130,757.52 | \$0.00 | \$4,242.48 | \$130,757.52 | \$130,757.52 | \$0.00 |
| 62200 EDIFICACION NO HABITACIONAL | \$0.00 | \$135,000.00 | \$135,000.00 | \$130,757.52 | \$4,242.48 | \$130,757.52 | \$0.00 | \$4,242.48 | \$130,757.52 | \$130,757.52 | \$0.00 |
| 62208 CONSTRUCCION Y/O REHABILITACION DE EDIFICIOS | \$0.00 | \$135,000.00 | \$135,000.00 | \$130,757.52 | \$4,242.48 | \$130,757.52 | \$0.00 | \$4,242.48 | \$130,757.52 | \$130,757.52 | \$0.00 |
| REUBICACION DE CABLEADO DE VO. | \$0.00 | \$135,000.00 | \$135,000.00 | \$130,757.52 | \$4,242.48 | \$130,757.52 | \$0.00 | \$4,242.48 | \$130,757.52 | \$130,757.52 | \$0.00 |
| O042 REHABILITACION DE PAVIMENTO EN DIFERENTES CALLES DE RINCON DE ROMOS | | | | | | | | | | | |
| 60000 INVERSION PUBLICA | \$0.00 | \$1,508,000.00 | \$1,508,000.00 | \$1,507,951.62 | \$48.38 | \$1,507,951.62 | \$0.00 | \$48.38 | \$1,472,252.28 | \$1,472,252.28 | \$35,699.34 |
| 61000 OBRA PUBLICA EN BIENES DE DOMINIO PUBLICO | \$0.00 | \$1,508,000.00 | \$1,508,000.00 | \$1,507,951.62 | \$48.38 | \$1,507,951.62 | \$0.00 | \$48.38 | \$1,472,252.28 | \$1,472,252.28 | \$35,699.34 |
| 61400 DIVISION DE TERRENOS Y CONSTRUCCION DE OBR | \$0.00 | \$1,508,000.00 | \$1,508,000.00 | \$1,507,951.62 | \$48.38 | \$1,507,951.62 | \$0.00 | \$48.38 | \$1,472,252.28 | \$1,472,252.28 | \$35,699.34 |
| 61401 DIVISION DE TERRENOS Y CONSTRUCCION DE OBR | \$0.00 | \$1,508,000.00 | \$1,508,000.00 | \$1,507,951.62 | \$48.38 | \$1,507,951.62 | \$0.00 | \$48.38 | \$1,472,252.28 | \$1,472,252.28 | \$35,699.34 |
| REHABILITACION DE PAVIMENTO EN | \$0.00 | \$1,508,000.00 | \$1,508,000.00 | \$1,507,951.62 | \$48.38 | \$1,507,951.62 | \$0.00 | \$48.38 | \$1,472,252.28 | \$1,472,252.28 | \$35,699.34 |
| O043 REHABILITACION DE AGUA POTABLE CALLE FRANCISCO I MADERO ESQ. OLIVARES SANTANA LOCALIDAD DARLO ESCALERAS | | | | | | | | | | | |
| 60000 INVERSION PUBLICA | \$0.00 | \$641,961.86 | \$641,961.86 | \$641,961.86 | \$0.00 | \$641,961.86 | \$0.00 | \$0.00 | \$0.00 | \$0.00 | \$641,961.86 |
| 61000 OBRA PUBLICA EN BIENES DE DOMINIO PUBLICO | \$0.00 | \$641,961.86 | \$641,961.86 | \$641,961.86 | \$0.00 | \$641,961.86 | \$0.00 | \$0.00 | \$0.00 | \$0.00 | \$641,961.86 |
| 61400 DIVISION DE TERRENOS Y CONSTRUCCION DE OBR | \$0.00 | \$641,961.86 | \$641,961.86 | \$641,961.86 | \$0.00 | \$641,961.86 | \$0.00 | \$0.00 | \$0.00 | \$0.00 | \$641,961.86 |
| 61402 CONSTRUCCION Y/O REHABILITACION DE INFRAEST | \$0.00 | \$641,961.86 | \$641,961.86 | \$641,961.86 | \$0.00 | \$641,961.86 | \$0.00 | \$0.00 | \$0.00 | \$0.00 | \$641,961.86 |
| REHABILITACION DE AGUA POTABLE | \$0.00 | \$641,961.86 | \$641,961.86 | \$641,961.86 | \$0.00 | \$641,961.86 | \$0.00 | \$0.00 | \$0.00 | \$0.00 | \$641,961.86 |
| O044 CONSTRUCCION DE TECHUMBRE EN EL CECYTEA (CIMENTACION) | | | | | | | | | | | |
| 60000 INVERSION PUBLICA | \$0.00 | \$1,469,836.56 | \$1,469,836.56 | \$1,410,111.78 | \$59,724.78 | \$1,410,111.78 | \$0.00 | \$59,724.78 | \$0.00 | \$0.00 | \$1,410,111.78 |
| 62000 OBRA PUBLICA EN BIENES PROPIOS | \$0.00 | \$1,469,836.56 | \$1,469,836.56 | \$1,410,111.78 | \$59,724.78 | \$1,410,111.78 | \$0.00 | \$59,724.78 | \$0.00 | \$0.00 | \$1,410,111.78 |
| 62200 EDIFICACION NO HABITACIONAL | \$0.00 | \$1,469,836.56 | \$1,469,836.56 | \$1,410,111.78 | \$59,724.78 | \$1,410,111.78 | \$0.00 | \$59,724.78 | \$0.00 | \$0.00 | \$1,410,111.78 |
| 62203 CONSTRUCCION Y/O REHABILITACION DE ESPACIO | \$0.00 | \$1,469,836.56 | \$1,469,836.56 | \$1,410,111.78 | \$59,724.78 | \$1,410,111.78 | \$0.00 | \$59,724.78 | \$0.00 | \$0.00 | \$1,410,111.78 |
| CONSTRUCCION DE TECHUMBRE EN | \$0.00 | \$1,469,836.56 | \$1,469,836.56 | \$1,410,111.78 | \$59,724.78 | \$1,410,111.78 | \$0.00 | \$59,724.78 | \$0.00 | \$0.00 | \$1,410,111.78 |
| O045 CONSTRUCCION DE TECHUMBRE EN ESCUELA PRIMARIA BEATRIZ ALICIA GUTIERREZ COLONIA SOLIMANAN | | | | | | | | | | | |
| 60000 INVERSION PUBLICA | \$0.00 | \$1,469,836.56 | \$1,469,836.56 | \$1,410,111.78 | \$59,724.78 | \$1,410,111.78 | \$0.00 | \$59,724.78 | \$0.00 | \$0.00 | \$1,410,111.78 |
| 62000 OBRA PUBLICA EN BIENES PROPIOS | \$0.00 | \$1,469,836.56 | \$1,469,836.56 | \$1,410,111.78 | \$59,724.78 | \$1,410,111.78 | \$0.00 | \$59,724.78 | \$0.00 | \$0.00 | \$1,410,111.78 |
| 62200 EDIFICACION NO HABITACIONAL | \$0.00 | \$1,469,836.56 | \$1,469,836.56 | \$1,410,111.78 | \$59,724.78 | \$1,410,111.78 | \$0.00 | \$59,724.78 | \$0.00 | \$0.00 | \$1,410,111.78 |
| 62203 CONSTRUCCION Y/O REHABILITACION DE ESPACIO | \$0.00 | \$1,469,836.56 | \$1,469,836.56 | \$1,410,111.78 | \$59,724.78 | \$1,410,111.78 | \$0.00 | \$59,724.78 | \$0.00 | \$0.00 | \$1,410,111.78 |


Page 40

[Handwritten signature]

[Handwritten signature]

[Handwritten signature]

096



Municipio de Rincón de Romos
AGUASCALIENTES

Estado del Ejercicio del Presupuesto por Proyecto / Proceso Al 31/dic./2020

Fecha y hora de impresión: 22/feb./2021 01:27 p. m.

Ustr. Rep. Egresos PY

| Objeto del Gasto | Unidad Administrativa | Aprobado | Ampliaciones / (Reducciones) | Presupuesto Vigente | Comprometido | Presupuesto Disponible para Comprometer | Devengado | Comprometido o No Devengado | Presupuesto Sin Devengar | Ejercido | Pagado | Cuentas por Pagar Deuda |
|------------------|---|------------------|------------------------------|---------------------|------------------|---|------------------|-----------------------------|--------------------------|------------------|------------------|-------------------------|
| 60000 | INVERSION PUBLICA | \$0.00 | \$1,092,663.86 | \$1,092,663.86 | \$1,000,390.03 | \$92,273.83 | \$1,000,390.03 | \$0.00 | \$92,273.83 | \$0.00 | \$0.00 | \$1,000,390.03 |
| 61000 | OBRA PÚBLICA EN BIENES DE DOMINIO PÚBLICO | \$0.00 | \$1,092,663.86 | \$1,092,663.86 | \$1,000,390.03 | \$92,273.83 | \$1,000,390.03 | \$0.00 | \$92,273.83 | \$0.00 | \$0.00 | \$1,000,390.03 |
| 61400 | DIVISION DE TERRENOS Y CONSTRUCCIÓN DE OBR | \$0.00 | \$1,092,663.86 | \$1,092,663.86 | \$1,000,390.03 | \$92,273.83 | \$1,000,390.03 | \$0.00 | \$92,273.83 | \$0.00 | \$0.00 | \$1,000,390.03 |
| 61401 | DIVISION DE TERRENOS Y CONSTRUCCIÓN DE OBR | \$0.00 | \$1,092,663.86 | \$1,092,663.86 | \$1,000,390.03 | \$92,273.83 | \$1,000,390.03 | \$0.00 | \$92,273.83 | \$0.00 | \$0.00 | \$1,000,390.03 |
| | CONSTRUCCION DE TECHUMBRE EN | \$0.00 | \$1,092,663.86 | \$1,092,663.86 | \$1,000,390.03 | \$92,273.83 | \$1,000,390.03 | \$0.00 | \$92,273.83 | \$0.00 | \$0.00 | \$1,000,390.03 |
| | 0046 CONSTRUCCION DE TECHUMBRE EN J.N. EMILIO L. REAL. CONVENIO IEA -MUNICIPIO | \$0.00 | \$707,531.66 | \$707,531.66 | \$690,607.74 | \$16,923.92 | \$690,607.74 | \$0.00 | \$16,923.92 | \$0.00 | \$0.00 | \$690,607.74 |
| 60000 | INVERSION PUBLICA | \$0.00 | \$707,531.66 | \$707,531.66 | \$690,607.74 | \$16,923.92 | \$690,607.74 | \$0.00 | \$16,923.92 | \$0.00 | \$0.00 | \$690,607.74 |
| 61000 | OBRA PÚBLICA EN BIENES DE DOMINIO PÚBLICO | \$0.00 | \$707,531.66 | \$707,531.66 | \$690,607.74 | \$16,923.92 | \$690,607.74 | \$0.00 | \$16,923.92 | \$0.00 | \$0.00 | \$690,607.74 |
| 61400 | DIVISION DE TERRENOS Y CONSTRUCCIÓN DE OBR | \$0.00 | \$707,531.66 | \$707,531.66 | \$690,607.74 | \$16,923.92 | \$690,607.74 | \$0.00 | \$16,923.92 | \$0.00 | \$0.00 | \$690,607.74 |
| 61401 | DIVISION DE TERRENOS Y CONSTRUCCIÓN DE OBR | \$0.00 | \$707,531.66 | \$707,531.66 | \$690,607.74 | \$16,923.92 | \$690,607.74 | \$0.00 | \$16,923.92 | \$0.00 | \$0.00 | \$690,607.74 |
| | CONSTRUCCION DE TECHUMBRE EN | \$0.00 | \$707,531.66 | \$707,531.66 | \$690,607.74 | \$16,923.92 | \$690,607.74 | \$0.00 | \$16,923.92 | \$0.00 | \$0.00 | \$690,607.74 |
| | Total Final | \$207,663,900.00 | \$2,940,759.73 | \$256,924,659.73 | \$256,231,890.47 | \$592,769.26 | \$256,231,890.47 | \$0.00 | \$592,769.26 | \$275,105,136.35 | \$275,105,136.35 | \$41,123,579.51 |

[Handwritten signatures and scribbles over the table]

[Handwritten signature]

097

V. DISCIPLINA

FINANCIERA

Handwritten signature

Handwritten signature

Handwritten signature

Handwritten signature

Handwritten signature

Handwritten signature

860

1) F1 Estado de Situación

Financiera Detallado - LDF

[Handwritten signature]

[Handwritten signature]

[Large handwritten scribble]

[Handwritten signature]

[Handwritten signature]

[Handwritten signature]

[Handwritten signature]



Municipio de Rincon de Romos
Estado de Situación Financiera Detallado - LDF
Al 31 de diciembre de 2019 y al 31 de Diciembre de 2020
ANUALIZADA
(PESOS)

| Concepto | 2020 | 31 de diciembre de 2019 | Concepto | 2020 | 31 de diciembre de 2019 |
|--|--------------------|-------------------------|--|--------------------|-------------------------|
| ACTIVO | | | PASIVO | | |
| Activo Circulante | | | Pasivo Circulante | | |
| a. Efectivo y Equivalentes (a=a1+a2+a3+a4+a5+a6+a7) | 28,118,511 | 23,083,560 | a. Cuentas por Pagar a Corto Plazo (a=a1+a2+a3+a4+a5+a6+a7+a8+a9) | 50,584,011 | 11,766,105 |
| a1) Efectivo | 0 | 0 | a1) Servicios Personales por Pagar a Corto Plazo | 0 | 0 |
| a2) Bancos/Tesorería | 4,311,329 | 14,545,146 | a2) Proveedores por Pagar a Corto Plazo | 1,012,723 | 667,786 |
| a3) Bancos/Dependencias y Otros | 0 | 0 | a3) Contratistas por Obras Públicas por Pagar a Corto Plazo | 45,207,110 | 5,002,583 |
| a4) Inversiones Temporales (Hasta 3 meses) | 23,807,183 | 8,538,513 | a4) Participaciones y Aportaciones por Pagar a Corto Plazo | 0 | 0 |
| a5) Fondos con Afectación Específica | 0 | 0 | a5) Transferencias Otorgadas por Pagar a Corto Plazo | 4,793 | 0 |
| a6) Depósitos de Fondos de Terceros en Garantía y/o Administración | 0 | 0 | a6) Intereses, Comisiones y Otros Gastos de la Deuda Pública por Pagar a Corto Plazo | 0 | 0 |
| a7) Otros Efectivos y Equivalentes | 0 | 0 | a7) Retenciones y Contribuciones por Pagar a Corto Plazo | 252,904 | 1,221,772 |
| b. Derechos a Recibir Efectivo o Equivalentes (b=b1+b2+b3+b4+b5+b6+b7) | 2,825,138 | 2,748,316 | a8) Devoluciones de la Ley de Ingresos por Pagar a Corto Plazo | 0 | 0 |
| b1) Inversiones Financieras de Corto Plazo | 0 | 0 | a9) Otras Cuentas por Pagar a Corto Plazo | 4,106,481 | 4,869,171 |
| b2) Cuentas por Cobrar a Corto Plazo | 147,425 | 180,251 | b. Documentos por Pagar a Corto Plazo (b=b1+b2+b3) | 0 | 0 |
| b3) Deudores Diversos por Cobrar a Corto Plazo | 1,985,070 | 1,856,881 | b1) Documentos Comerciales por Pagar a Corto Plazo | 0 | 0 |
| b4) Ingresos por Recuperar a Corto Plazo | 691,644 | 667,344 | b2) Documentos con Contratistas por Obras Públicas por Pagar a Corto Plazo | 0 | 0 |
| b5) Deudores por Anticipos de la Tesorería a Corto Plazo | 0 | 0 | b3) Otros Documentos por Pagar a Corto Plazo | 0 | 0 |
| b6) Préstamos Otorgados a Corto Plazo | 0 | 0 | c. Porción a Corto Plazo de la Deuda Pública a Largo Plazo (c=c1+c2) | 0 | 0 |
| b7) Otros Derechos a Recibir Efectivo o Equivalentes a Corto Plazo | 0 | 0 | c1) Porción a Corto Plazo de la Deuda Pública | 0 | 0 |
| c. Derechos a Recibir Bienes o Servicios (c=c1+c2+c3+c4+c5) | 18,429,531 | 245,080 | c2) Porción a Corto Plazo de Arrendamiento Financiero | 0 | 0 |
| c1) Anticipo a Proveedores por Adquisición de Bienes y Prestación de Servicios a Corto Plazo | 57,359 | 57,359 | d. Títulos y Valores a Corto Plazo | 0 | 0 |
| c2) Anticipo a Proveedores por Adquisición de Bienes Inmuebles y Muebles a Corto Plazo | 493,896 | 493,896 | a. Pasivos Diferidos a Corto Plazo (e=e1+e2+e3) | 0 | 0 |
| c3) Anticipo a Proveedores por Adquisición de Bienes Intangibles a Corto Plazo | 0 | 0 | e1) Ingresos Cobrados por Adelantado a Corto Plazo | 0 | 0 |
| c4) Anticipo a Contratistas por Obras Públicas a Corto Plazo | 17,878,276 | 49,582 | e2) Intereses Cobrados por Adelantado a Corto Plazo | 0 | 0 |
| c5) Otros Derechos a Recibir Bienes o Servicios a Corto Plazo | 0 | 0 | e3) Otros Pasivos Diferidos a Corto Plazo | 0 | 0 |
| d. Inventarios (d=d1+d2+d3+d4+d5) | 0 | 0 | f. Fondos y Bienes de Terceros en Garantía y/o Administración a Corto Plazo (f=f1+f2+f3+f4+f5+f6) | 0 | 0 |
| d1) Inventario de Mercancías para Venta | 0 | 0 | f1) Fondos en Garantía a Corto Plazo | 0 | 0 |
| d2) Inventario de Mercancías Terminadas | 0 | 0 | f2) Fondos en Administración a Corto Plazo | 0 | 0 |
| d3) Inventario de Mercancías en Proceso de Elaboración | 0 | 0 | f3) Fondos Contingentes a Corto Plazo | 0 | 0 |
| d4) Inventario de Materias Primas, Materiales y Suministros para Producción | 0 | 0 | f4) Fondos de Fideicomisos, Mandatos y Contratos Análogos a Corto Plazo | 0 | 0 |
| d5) Bienes en Tránsito | 0 | 0 | f5) Otros Fondos de Terceros en Garantía y/o Administración a Corto Plazo | 0 | 0 |
| e. Almacenes | 0 | 0 | f6) Valores y Bienes en Garantía a Corto Plazo | 0 | 0 |
| f. Estimación por Pérdida o Deterioro de Activos Circulantes (f=f1+f2) | 0 | 0 | g. Provisiones a Corto Plazo (g=g1+g2+g3) | 0 | 0 |
| f1) Estimaciones para Cuentas Incobrables por Derechos a Recibir Efectivo o Equivalentes | 0 | 0 | g1) Provisión para Demandas y Juicios a Corto Plazo | 0 | 0 |
| f2) Estimación por Deterioro de Inventarios | 0 | 0 | g2) Provisión para Contingencias a Corto Plazo | 0 | 0 |
| g. Otros Activos Circulantes (g=g1+g2+g3+g4) | 0 | 0 | g3) Otras Provisiones a Corto Plazo | 0 | 0 |
| g1) Valores en Garantía | 0 | 0 | h. Otros Pasivos a Corto Plazo (h=h1+h2+h3) | 0 | 0 |
| g2) Bienes en Garantía (excluye depósitos de fondos) | 0 | 0 | h1) Ingresos por Clasificar | 0 | 0 |
| g3) Bienes Derivados de Embargos, Decomisos, Aseguramientos y Dación en Pago | 0 | 0 | h2) Recaudación por Participar | 0 | 0 |
| g4) Adquisición con Fondos de Terceros | 0 | 0 | h3) Otros Pasivos Circulantes | 0 | 0 |
| IA. Total de Activos Circulantes (IA = a + b + c + d + e + f + g) | 49,373,180 | 26,877,356 | IA. Total de Pasivos Circulantes (IIA = a + b + c + d + e + f + g + h) | 50,584,011 | 11,766,105 |
| Activo No Circulante | | | Pasivo No Circulante | | |
| a. Inversiones Financieras a Largo Plazo | 0 | 0 | a. Cuentas por Pagar a Largo Plazo | 0 | 0 |
| b. Derechos a Recibir Efectivo o Equivalentes a Largo Plazo | 29,250 | 26,690 | b. Documentos por Pagar a Largo Plazo | 38,233,690 | 38,233,690 |
| c. Bienes Inmuebles, Infraestructura y Construcciones en Proceso | 494,146,557 | 369,415,943 | c. Deuda Pública a Largo Plazo | 0 | 0 |
| d. Bienes Muebles | 28,571,831 | 27,339,228 | d. Pasivos Diferidos a Largo Plazo | 0 | 0 |
| e. Activos Intangibles | 62,000 | 42,389 | e. Fondos y Bienes de Terceros en Garantía y/o Administración a Largo Plazo | 0 | 0 |
| f. Depreciación, Deterioro y Amortización Acumulada de Bienes | -11,862,446 | -11,232,308 | f. Provisiones a Largo Plazo | 0 | 0 |
| g. Activos Diferidos | 2,997,903 | 2,997,903 | II. Total de Pasivos No Circulantes (IIB = a + b + c + d + e + f) | 38,233,690 | 38,233,690 |
| h. Estimación por Pérdida o Deterioro de Activos no Circulantes | 0 | 0 | II. Total del Pasivo (II = IIA + IIB) | 88,817,701 | 49,999,795 |
| i. Otros Activos no Circulantes | 0 | 0 | HACIENDA PÚBLICA/PATRIMONIO | | |
| IB. Total de Activos No Circulantes (IB = a + b + c + d + e + f + g + h + i) | 514,279,116 | 380,589,246 | III. Hacienda Pública/Patrimonio Contribuido (IIIA = a + b + c) | 153,095,920 | 12,622,851 |
| I. Total del Activo (I = IA + IB) | 563,652,296 | 447,466,602 | a. Aportaciones | 1,619,325 | 1,586,930 |
| | | | b. Donaciones de Capital | 0 | 0 |
| | | | c. Actualización de la Hacienda Pública/Patrimonio | 151,476,594 | 11,035,921 |
| | | | IIIB. Hacienda Pública/Patrimonio Generado (IIIB = a + b + c + d + e) | 322,187,477 | 352,843,956 |
| | | | a. Resultados del Ejercicio (Ahorro/Deshorro) | 31,141,202 | -18,310,917 |
| | | | b. Resultados de Ejercicios Anteriores | 354,840,864 | 372,950,681 |
| | | | c. Revalúos | 0 | 0 |
| | | | d. Reservas | 0 | 0 |
| | | | e. Rectificaciones de Resultados de Ejercicios Anteriores | -63,594,380 | -1,796,708 |
| | | | IIIC. Exceso o Insuficiencia en la Actualización de la Hacienda Pública/Patrimonio (IIIC = a + b) | 0 | 0 |
| | | | a. Resultado por Posición Monetaria | 0 | 0 |
| | | | b. Resultado por Tenencia de Activos no Monetarios | 0 | 0 |
| | | | III. Total Hacienda Pública/Patrimonio (III = IIIA + IIIB + IIIC) | 475,283,398 | 365,466,507 |
| | | | IV. Total del Pasivo y Hacienda Pública/Patrimonio (IV = II + III) | 564,101,099 | 415,466,601 |

[Handwritten signatures and notes]

2) F2 Informe Analítico
de la Deuda y otros
Pasivos - LDF

[Handwritten signature]

[Handwritten signature]

[Handwritten signature]

[Handwritten signature]

[Handwritten signature]

[Handwritten signature]



Municipio de Rincón de Romos
 Informe Analítico de la Deuda Pública y Otros Pasivos - LDF
 Del 1 de Enero al 31 de Diciembre de 2020
 ANUALIZADA
 (PESOS)

| Denominación de la Deuda Pública y Otros Pasivos | Saldo al 31 de diciembre de 2019 | Disposiciones del Periodo | Amortizaciones del Periodo | Revaluaciones, Reclasificaciones y Otros Ajustes | Saldo Final del Periodo | Pago de Intereses del Periodo | Pago de Comisiones y demás costos asociados durante el Periodo |
|--|----------------------------------|---------------------------|----------------------------|--|-------------------------|-------------------------------|--|
| 1. Deuda Pública (1=A+B) | 0 | 0 | 0 | 0 | 0 | 0 | 0 |
| A. Corto Plazo (A=a1+a2+a3) | 0 | 0 | 0 | 0 | 0 | 0 | 0 |
| a1) Instituciones de Crédito | 0 | 0 | 0 | 0 | 0 | 0 | 0 |
| a2) Títulos y Valores | 0 | 0 | 0 | 0 | 0 | 0 | 0 |
| a3) Arrendamientos Financieros | 0 | 0 | 0 | 0 | 0 | 0 | 0 |
| B. Largo Plazo (B=b1+b2+b3) | 0 | 0 | 0 | 0 | 0 | 0 | 0 |
| b1) Instituciones de Crédito | 0 | 0 | 0 | 0 | 0 | 0 | 0 |
| b2) Títulos y Valores | 0 | 0 | 0 | 0 | 0 | 0 | 0 |
| b3) Arrendamientos Financieros | 0 | 0 | 0 | 0 | 0 | 0 | 0 |
| 2. Otros Pasivos | 49,999,795 | 0 | 0 | 0 | 0 | 0 | 0 |
| 3. Total de la Deuda Pública y Otros Pasivos | 49,999,795 | 0 | 0 | 0 | 88,817,701 | 0 | 0 |
| 4. Deuda Contingente 1 (Informativo) | 0 | 0 | 0 | 0 | 88,817,701 | 0 | 0 |
| A. Deuda Contingente 1 | 0 | 0 | 0 | 0 | 0 | 0 | 0 |
| B. Deuda Contingente 2 | 0 | 0 | 0 | 0 | 0 | 0 | 0 |
| C. Deuda Contingente XX | 0 | 0 | 0 | 0 | 0 | 0 | 0 |
| 5. Valor de Instrumentos Bono Cupón Cero 2 (Informativo) | 0 | 0 | 0 | 0 | 0 | 0 | 0 |
| A. Instrumento Bono Cupón Cero 1 | 0 | 0 | 0 | 0 | 0 | 0 | 0 |
| B. Instrumento Bono Cupón Cero 2 | 0 | 0 | 0 | 0 | 0 | 0 | 0 |
| C. Instrumento Bono Cupón Cero XX | 0 | 0 | 0 | 0 | 0 | 0 | 0 |

1. Se refiere a cualquier financiamiento sin fuente o garantía de pago definida, que sea asumido de manera solidaria o subsidiaria por las Entidades Federativas con sus Municipios, organismos descentralizados y empresas de participación estatal mayoritaria y gobiernos locales o municipales, y por los Municipios con sus respectivos organismos descentralizados y empresas de participación municipal mayoritaria.

2. Se refiere al valor del Bono Cupón Cero que respalda el pago de los créditos asociados al mismo (Activo).

| Obligaciones a Corto Plazo (k) | Monto Contratado | Plazo Pactado | Tasa de Interés | Comisiones y Costos Relacionados | Tasa Efectiva |
|---|------------------|---------------|-----------------|----------------------------------|---------------|
| 6. Obligaciones a Corto Plazo (informativo) | 0 | 0 | 0 | 0 | 0 |
| A. Crédito 1 | 0 | 0 | 0 | 0 | 0 |
| B. Crédito 2 | 0 | 0 | 0 | 0 | 0 |
| C. Crédito XX | 0 | 0 | 0 | 0 | 0 |

[Handwritten signature]

[Handwritten signature]

[Handwritten signature]

[Handwritten signature]

[Handwritten signature]

[Handwritten signature]

3) F3 Informe Analítico de
Obligaciones Diferentes
de Financiamientos - LDF

[Handwritten signature]

[Handwritten signature]

[Handwritten signature]

[Handwritten signature]
12/14/04

[Handwritten signature]

[Handwritten signature]
103



Municipio de Rincón de Romos
 Informe Analítico de Obligaciones Diferentes de Financiamientos - LDF
 Del 1 de Enero al 31 de Diciembre de 2020

ANUALIZADA
 (PESOS)

| Denominación de las Obligaciones Diferentes de Financiamiento | Fecha del Contrato | Fecha de inicio de operación del proyecto | Fecha de vencimiento | Monto de la inversión pactado | Plazo pactado | Monto promedio mensual del pago de la contraprestación | Monto promedio mensual del pago de la contraprestación correspondiente al pago de Inversión | Monto pagado de la inversión al 31 de Diciembre de 2020 | Monto pagado de la inversión actualizado al 31 de Diciembre de 2020 | Saldo pendiente por pagar de la inversión al 31 de Diciembre de 2020 |
|---|--------------------|---|----------------------|-------------------------------|---------------|--|---|---|---|--|
| A. Asociaciones Público Privadas (APP's) (A=a+b+c+d) | 0 | 0 | 0 | 0 | 0 | 0 | 0 | 0 | 0 | 0 |
| a) APP 1 | | | | 0 | | | | 0 | 0 | 0 |
| b) APP 2 | | | | 0 | | | | 0 | 0 | 0 |
| c) APP 3 | | | | 0 | | | | 0 | 0 | 0 |
| d) APP XX | | | | 0 | | | | 0 | 0 | 0 |
| B. Otros Instrumentos (B=a+b+c+d) | 0 | 0 | 0 | 0 | 0 | 0 | 0 | 0 | 0 | 0 |
| a) Otro Instrumento 1 | | | | 0 | | | | 0 | 0 | 0 |
| b) Otro Instrumento 2 | | | | 0 | | | | 0 | 0 | 0 |
| c) Otro Instrumento 3 | | | | 0 | | | | 0 | 0 | 0 |
| d) Otro Instrumento XX | | | | 0 | | | | 0 | 0 | 0 |
| C. Total de Obligaciones Diferentes de Financiamiento (C=A+B) | 0 | 0 | 0 | 0 | 0 | 0 | 0 | 0 | 0 | 0 |

[Handwritten signature]

[Large handwritten signature]

[Handwritten signature]
 2021

[Handwritten signature]

[Handwritten signature]

[Handwritten signature]
 15/1/21

[Handwritten signature]

4) F4 Balance

Presupuestario - LDF

[Handwritten scribble]

[Handwritten signature]

[Handwritten scribble]

[Handwritten signature]

[Handwritten signature]

[Handwritten signature]
105



Municipio de Rincón de Romos
Balance Presupuestario - LDF
Del 1 de Enero al 31 de Diciembre de 2020
ANUALIZADA

(PESOS)

| Concepto | Estimado/ Aprobado | Devengado | Recaudado/ Pagado |
|---|-----------------------|-------------|----------------------|
| A. Ingresos Totales (A = A1+A2+A3) | | | |
| A1. Ingresos de Libre Disposición | 195,883,900 | 256,618,601 | 256,618,601 |
| A2. Transferencias Federales Etiquetadas | 138,371,900 | 177,379,391 | 177,379,391 |
| A3. Financiamiento Neto | 65,512,000 | 79,239,210 | 79,239,210 |
| | -8,000,000 | 0 | 0 |
| B. Egresos Presupuestarios (B = B1+B2) | | | |
| B1. Gasto No Etiquetado (sin incluir Amortización de la Deuda Pública) | 195,883,900 | 256,231,890 | 215,108,137 |
| B2. Gasto Etiquetado (sin incluir Amortización de la Deuda Pública) | 133,371,900 | 177,208,744 | 173,406,935 |
| | 62,512,000 | 79,023,146 | 41,701,202 |
| C. Remanentes del Ejercicio Anterior (C = C1 + C2) | | | |
| C1. Remanentes de Ingresos de Libre Disposición aplicados en el periodo | | 0 | 0 |
| C2. Remanentes de Transferencias Federales Etiquetadas aplicados en el periodo | | | |
| I. Balance Presupuestario (I = A - B + C) | 0 | 386,711 | 41,510,464 |
| II. Balance Presupuestario sin Financiamiento Neto (II = I - A3) | 8,000,000 | 386,711 | 41,510,464 |
| III. Balance Presupuestario sin Financiamiento Neto y sin Remanentes del Ejercicio Anterior (III = II - C) | 8,000,000 | 386,711 | 41,510,464 |

| Concepto | Aprobado | Devengado | Pagado |
|--|-----------|-----------|------------|
| E. Intereses, Comisiones y Gastos de la Deuda (E = E1+E2) | | | |
| E1. Intereses, Comisiones y Gastos de la Deuda con Gasto No Etiquetado | 0 | 0 | 0 |
| E2. Intereses, Comisiones y Gastos de la Deuda con Gasto Etiquetado | | | |
| IV. Balance Primario (IV = III - E) | 8,000,000 | 386,711 | 41,510,464 |

| Concepto | Estimado/ Aprobado | Devengado | Recaudado/ Pagado |
|---|-----------------------|-----------|----------------------|
| F. Financiamiento (F = F1 + F2) | | | |
| F1. Financiamiento con Fuente de Pago de Ingresos de Libre Disposición | 0 | 0 | 0 |
| F2. Financiamiento con Fuente de Pago de Transferencias Federales Etiquetadas | 0 | 0 | 0 |
| G. Amortización de la Deuda (G = G1 + G2) | | | |
| G1. Amortización de la Deuda Pública con Gasto No Etiquetado | 8,000,000 | 0 | 0 |
| G2. Amortización de la Deuda Pública con Gasto Etiquetado | 5,000,000 | 0 | 0 |
| | 3,000,000 | 0 | 0 |
| A3. Financiamiento Neto (A3 = F - G) | -8,000,000 | 0 | 0 |

| Concepto | Estimado/ Aprobado | Devengado | Recaudado/ Pagado |
|--|-----------------------|-------------|----------------------|
| A1. Ingresos de Libre Disposición | 138,371,900 | 177,379,391 | 177,379,391 |
| A3.1 Financiamiento Neto con Fuente de Pago de Ingresos de Libre Disposición (A3.1 = F1 - G1) | -5,000,000 | 0 | 0 |
| F1. Financiamiento con Fuente de Pago de Ingresos de Libre Disposición | 0 | 0 | 0 |
| G1. Amortización de la Deuda Pública con Gasto No Etiquetado | 5,000,000 | 0 | 0 |
| B1. Gasto No Etiquetado (sin incluir Amortización de la Deuda Pública) | 133,371,900 | 177,208,744 | 173,406,935 |
| C1. Remanentes de Ingresos de Libre Disposición aplicados en el periodo | | 0 | 0 |
| V. Balance Presupuestario de Recursos Disponibles (V = A1 + A3.1 - B1 + C1) | 0 | 170,647 | 3,972,456 |
| VI. Balance Presupuestario de Recursos Disponibles sin Financiamiento Neto (VI = V - A3.1) | 5,000,000 | 170,647 | 3,972,456 |



Municipio de Rincón de Romos
Balance Presupuestario - LDF
Del 1 de Enero al 31 de Diciembre de 2020
ANUALIZADA

(PESOS)

| Concepto | Estimado/ Aprobado | Devengado | Recaudado/ Pagado |
|--|--------------------|------------|----------------------|
| A2. Transferencias Federales Etiquetadas | 65,512,000 | 79,239,210 | 79,239,210 |
| A3.2 Financiamiento Neto con Fuente de Pago de Transferencias Federales Etiquetadas (A3.2 = F2 - G2) | | | |
| F2. Financiamiento con Fuente de Pago de Transferencias Federales Etiquetadas | -3,000,000 | 0 | 0 |
| G2. Amortización de la Deuda Pública con Gasto Etiquetado | 0 | 0 | 0 |
| G2. Amortización de la Deuda Pública con Gasto Etiquetado | 3,000,000 | 0 | 0 |
| B2. Gasto Etiquetado (sin incluir Amortización de la Deuda Pública) | 62,512,000 | 79,023,146 | 41,701,202 |
| C2. Remanentes de Transferencias Federales Etiquetadas aplicados en el periodo | | 0 | 0 |
| VII. Balance Presupuestario de Recursos Etiquetados (VII = A2 + A3.2 - B2 + C2) | 0 | 216,064 | 37,538,008 |
| VIII. Balance Presupuestario de Recursos Etiquetados sin Financiamiento Neto (VIII = VII - A3.2) | 3,000,000 | 216,064 | 37,538,008 |

[Handwritten signature]

[Handwritten signature]

[Handwritten signature]

[Large handwritten signature]

[Handwritten signature]

**5) F5 Estado Analítico de
Ingresos Detallado - LDF**

[Handwritten signature]

[Handwritten signature]

[Handwritten signature]
[Handwritten signature]
[Handwritten signature]

[Handwritten signature]
108



Municipio de Rincón de Romos
Estado Analítico de Ingresos Detallado - LOF
Del 1 de Enero al 31 de Diciembre de 2020
ANUALIZADA

(PESOS)

| Concepto | Ingreso | | | | | Diferencia |
|---|-------------|--------------------------------|-------------|-------------|-------------|------------|
| | Estimado | Ampliaciones/ (Reducciones) | Modificado | Devengado | Recaudado | |
| Ingresos de Libre Disposición | | | | | | |
| A. Inmuebles | 10,840,000 | 2,527,847 | 13,367,847 | 13,467,847 | 13,467,847 | 2,527,847 |
| B. Cuotas y Aportaciones de Seguridad Social | | | | | | |
| C. Contribuciones de Mejoras | 30,000 | -30,000 | 0 | 0 | 0 | 0 |
| D. Derivados | 15,229,900 | 3,713,539 | 18,943,439 | 18,943,439 | 18,943,439 | 3,713,539 |
| E. Productos | 377,000 | 641,228 | 1,018,228 | 1,028,232 | 1,028,232 | 651,232 |
| F. Aprovechamientos | 2,460,300 | 16,391,859 | 18,852,159 | 19,075,796 | 19,075,796 | 16,615,496 |
| G. Ingresos por Ventas de Bienes y Prestación Servicios | | | | | | |
| H. Participaciones | | | | | | |
| (H)=H1+H2+H3+H4+H5+H6+H7+H8+H9+H10+H11) | 88,439,900 | 685,540 | 89,124,540 | 89,124,540 | 89,124,540 | 685,540 |
| H1) Fondo General de Participaciones | 62,475,000 | -325,462 | 62,151,537 | 62,151,537 | 62,151,537 | -325,463 |
| H2) Fondo de Fomento Municipal | 23,333,000 | 900,579 | 24,233,579 | 24,233,579 | 24,233,579 | 900,579 |
| H3) Fondo de Fiscalización y Recaudación | | | | | | |
| H4) Fondo de Compensación | | | | | | |
| H5) Fondo de Extracción de Hidrocarburos | | | | | | |
| H6) Impuesto Especial Sobre Producción y | 2,128,000 | 111,324 | 2,239,324 | 2,239,324 | 2,239,324 | 111,324 |
| H7) 0.136% de la Recaudación Federal Participable | | | | | | |
| H8) 3.17% Sobre Extracción de Petróleo | | | | | | |
| H9) Gasolinas y Diésel | | | | | | |
| H10) Fondo del Impuesto Sobre la Renta | | | | | | |
| H11) Fondo de Estabilización de los Ingresos de las | | | | | | |
| Entidades Federativas | | | | | | |
| I. Incentivos Derivados de la Colaboración Fiscal | 5,845,000 | -5,860 | 4,988,340 | 4,988,340 | 4,988,340 | -876,360 |
| (I)=I1+I2+I3+I4+I5) | | | | | | |
| I1) Tenencia o Uso de Vehículos | | | | | | |
| I2) Fondo de Compensación ISAN | | | | | | |
| I3) Impuesto Sobre Automóviles Nuevos | | | | | | |
| I4) Fondo de Compensación de Recesos | | | | | | |
| I5) Otros Incentivos Económicos | | | | | | |
| J. Transferencias y Asignaciones | 5,845,000 | -876,360 | 4,968,340 | 4,968,340 | 4,968,340 | -876,360 |
| K. Convenios | 0 | 0 | 0 | 0 | 0 | 0 |
| K1) Otros Convenios y Subsidios | | | | | | |
| L. Otros Ingresos de Libre Disposición (L=I1+I2) | 15,211,000 | 5,580,399 | 20,791,399 | 20,771,399 | 20,771,399 | 15,560,399 |
| L1) Participaciones en Ingresos Locales | 15,211,000 | 12,345,624 | 27,556,624 | 27,556,624 | 27,556,624 | 12,345,624 |
| L2) Otros Ingresos de Libre Disposición | 0 | 3,214,774 | 3,214,774 | 3,214,774 | 3,214,774 | 3,214,774 |
| I. Total de Ingresos de Libre Disposición (I)=A+B+C+D+E+I+J+K+L) | 138,371,900 | 39,213,559 | 177,585,459 | 177,379,391 | 177,379,391 | 39,007,491 |
| Ingresos Excedentes de Ingresos de Libre Disposición | | | | | | |
| Transferencias Federales Etiquetadas | | | | | | |
| A. Aportaciones (A=a1+a2+a3+a4+a5+a6+a7+a8) | 65,512,000 | 13,727,210 | 79,239,210 | 79,239,210 | 79,239,210 | 13,727,210 |
| a1) Fondo de Aportaciones para la Nómina Educativa y Gasto Operativo | 0 | 0 | 0 | 0 | 0 | 0 |
| a2) Fondo de Aportaciones para los Servicios de Salud | 0 | 0 | 0 | 0 | 0 | 0 |
| a3) Fondo de Aportaciones para la Infraestructura Social | 27,791,000 | 13,117,278 | 40,908,278 | 40,908,278 | 40,908,278 | 13,117,278 |
| a4) Fondo de Aportaciones para el Fortalecimiento de los Municipios y de las Demarcaciones Territoriales del Distrito Federal | 37,721,000 | 609,932 | 38,330,932 | 38,330,932 | 38,330,932 | 609,932 |
| a5) Fondo de Aportaciones Múltiples | | | | | | |
| a6) Fondo de Aportaciones para la Educación Tecnológica y de Adultos | | | | | | |
| a7) Fondo de Aportaciones para la Seguridad Pública de los Estados y del Distrito Federal | | | | | | |
| a8) Fondo de Aportaciones para el Fortalecimiento de las Entidades Federativas | | | | | | |
| B. Convenios (B=b1+b2+b3+b4) | 0 | 0 | 0 | 0 | 0 | 0 |
| b1) Convenios de Protección Social en Salud | | | | | | |
| b2) Convenios de Descentralización | | | | | | |
| b3) Convenios de Reasignación | | | | | | |
| b4) Otros Convenios y Subsidios | | | | | | |
| C. Fondos Distintos de Aportaciones (C=c1+c2) | 0 | 0 | 0 | 0 | 0 | 0 |
| c1) Fondo para Entidades Federativas y Municipios Productores de Hidrocarburos | | | | | | |
| c2) Fondo Minero | | | | | | |
| D. Transferencias, Asignaciones, Subsidios y Subvenciones | 0 | 0 | 0 | 0 | 0 | 0 |
| y Pensiones y Jubilaciones | | | | | | |
| E. Otras Transferencias Federales Etiquetadas | 0 | 0 | 0 | 0 | 0 | 0 |
| II. Total de Transferencias Federales Etiquetadas (II) = A + B + C + D + E) | 65,512,000 | 13,727,210 | 79,239,210 | 79,239,210 | 79,239,210 | 13,727,210 |
| III. Ingresos Derivados de Financiamientos (III) = A) | | | | | | |
| A. Ingresos Derivados de Financiamientos | 0 | 0 | 0 | 0 | 0 | 0 |
| IV. Total de Ingresos (IV) = I + II + III) | 203,883,900 | 52,940,759 | 256,824,659 | 256,618,601 | 256,618,601 | 52,734,701 |
| Datos Informativos | | | | | | |
| 1. Ingresos Derivados de Financiamientos con Fuente de Pago de Ingresos de Libre Disposición | | | | | | |
| 2. Ingresos Derivados de Financiamientos con Fuente de Pago de Transferencias Federales Etiquetadas | | | | | | |
| 3. Ingresos Derivados de Financiamientos (β = 1 + 2) | | | | | | |

[Handwritten signature]

[Handwritten signature]




[Handwritten signature]

[Handwritten signature]

[Handwritten signature]

[Handwritten signature]

6) F6 Estado Analítico del
Ejercicio del Presupuesto
de Egresos Detallado -
LDF EAEPE - LDF (COG)





Municipio de Rincon de Romos
Estado Analítico del Ejercicio del Presupuesto de Egresos Detallado - LDF
Clasificación por Objeto del Gasto (Capítulo y Concepto)
Del 1 de Enero al 31 de Diciembre de 2020
ANUALIZADA
(PESOS)

| Concepto | Egresos | | | | | Subejercicio |
|---|-------------|--------------------------------|-------------|-------------|-------------|--------------|
| | Aprobado | Ampliaciones/ (Reducciones) | Modificado | Devengado | Pagado | |
| I. Gasto No Etiquetado (I=A+B+C+D+E+F+G+H+I) | | | | | | |
| A. Servicios Personales (A=a1+a2+a3+a4+a5+a6+a7) | 138,371,900 | 38,213,560 | 177,585,450 | 177,208,744 | 173,406,935 | 376,706 |
| a1) Remuneraciones al Personal de Carácter Permanente | 71,287,000 | 25,556,514 | 96,843,514 | 96,843,514 | 96,843,514 | 0 |
| a2) Remuneraciones al Personal de Carácter Transitorio | 35,540,000 | 32,149,511 | 67,689,511 | 67,689,511 | 67,689,511 | 0 |
| a3) Remuneraciones Adicionales y Especiales | 0 | 0 | 0 | 0 | 0 | 0 |
| a4) Seguridad Social | 13,944,000 | -244,055 | 13,699,945 | 13,699,945 | 13,699,945 | 0 |
| a5) Otras Prestaciones Sociales y Económicas | 9,400,000 | 3,295,005 | 12,695,005 | 12,695,005 | 12,695,005 | 0 |
| a6) Previsiones | 12,363,000 | -9,804,047 | 2,558,953 | 2,758,953 | 2,758,953 | 0 |
| a7) Pago de Estímulos a Servidores Públicos | 40,000 | 0 | 0 | 0 | 0 | 0 |
| B. Materiales y Suministros (B=b1+b2+b3+b4+b5+b6+b7+b8+b9) | 20,385,100 | -40,650 | 22,721,242 | 22,606,470 | 22,606,470 | 114,772 |
| b1) Materiales de Administración, Emisión de Documentos y Artículos Oficiales | 2,013,100 | 2,336,142 | 1,292,057 | 1,286,383 | 1,286,383 | 3,674 |
| b2) Alimentos y Utensilios | 174,600 | -72,134 | 102,466 | 102,466 | 102,466 | 0 |
| b3) Materias Primas y Materiales de Producción y Comercialización | 426,000 | 24,459 | 450,459 | 450,459 | 450,459 | 0 |
| b4) Materiales y Artículos de Construcción y de Reparación | 12,985,800 | 24,431 | 13,010,231 | 13,010,231 | 13,010,231 | 0 |
| b5) Productos Químicos, Farmacéuticos y de Laboratorio | 65,000 | 1,965,656 | 2,030,656 | 2,030,656 | 2,030,656 | 0 |
| b6) Combustibles, Lubricantes y Aditivos | 3,465,000 | -51,330 | 3,413,670 | 3,413,670 | 3,413,670 | 0 |
| b7) Vestuario, Blancos, Prendas de Protección y Artículos Deportivos | 304,100 | -15,268 | 288,832 | 288,832 | 288,832 | 0 |
| b8) Materiales y Suministros Para Seguridad | 0 | 0 | 0 | 0 | 0 | 0 |
| b9) Herramientas, Refacciones y Accesorios Menores | 952,300 | 1,139,163 | 2,091,463 | 2,091,463 | 2,091,463 | 0 |
| C. Servicios Generales (C=c1+c2+c3+c4+c5+c6+c7+c8+c9) | 17,283,800 | 4,350,863 | 22,234,663 | 22,231,282 | 22,231,282 | 3,381 |
| c1) Servicios Básicos | 7,872,500 | 1,367,708 | 9,240,208 | 9,240,208 | 9,240,208 | 0 |
| c2) Servicios de Arrendamiento | 100,000 | 652,967 | 752,967 | 752,967 | 752,967 | 0 |
| c3) Servicios Profesionales, Científicos, Técnicos y Otros Servicios | 650,000 | 383,764 | 1,033,764 | 1,033,764 | 1,033,764 | 0 |
| c4) Servicios Financieros, Bancarios y Comerciales | 635,000 | -259,540 | 375,457 | 375,457 | 375,457 | 0 |
| c5) Servicios de Instalación, Reparación, Mantenimiento y Conservación | 3,128,500 | -250,858 | 2,877,642 | 2,874,469 | 2,874,469 | 0 |
| c6) Servicios de Comunicación Social y Publicidad | 52,000 | -26,380 | 25,620 | 25,620 | 25,620 | 0 |
| c7) Servicios de Traslado y Viáticos | 83,000 | -43,529 | 39,471 | 39,471 | 39,471 | 0 |
| c8) Servicios Oficiales | 3,242,000 | -2,703,906 | 538,094 | 538,094 | 538,094 | 0 |
| c9) Otros Servicios Generales | 1,520,800 | 6,120,532 | 7,641,332 | 7,641,332 | 7,641,332 | 0 |
| D. Transferencias, Asignaciones, Subsidios y Otras Ayudas (D=d1+d2+d3+d4+d5+d6+d7+d8+d9) | 19,038,000 | 9,257,509 | 28,295,509 | 28,295,509 | 28,295,509 | 0 |
| d1) Transferencias Internas y Asignaciones al Sector Público | 0 | 0 | 0 | 0 | 0 | 0 |
| d2) Transferencias al Reso del Sector Público | 0 | 0 | 0 | 0 | 0 | 0 |
| d3) Subsidios y Subvenciones | 12,000,000 | 3,168,083 | 15,168,083 | 15,168,083 | 15,168,083 | 0 |
| d4) Ayudas Sociales | 0 | 0 | 0 | 0 | 0 | 0 |
| d5) Pensiones y Jubilaciones | 4,038,500 | 3,352,803 | 7,391,303 | 7,391,303 | 7,391,303 | 0 |
| d6) Transferencias a Fideicomisos, Mandatos y Otros Análogos | 3,000,000 | 2,736,623 | 5,736,623 | 5,736,623 | 5,736,623 | 0 |
| d7) Transferencias a la Seguridad Social | 0 | 0 | 0 | 0 | 0 | 0 |
| d8) Donativos | 0 | 0 | 0 | 0 | 0 | 0 |
| d9) Transferencias al Exterior | 0 | 0 | 0 | 0 | 0 | 0 |
| E. Bienes Muebles, Inmuebles e Intangibles (E=e1+e2+e3+e4+e5+e6+e7+e8+e9) | 270,000 | -294,537 | 475,463 | 447,224 | 447,224 | 28,239 |
| e1) Mobiliario y Equipo de Administración | 0 | 0 | 281,562 | 278,043 | 278,043 | 3,519 |
| e2) Mobiliario y Equipo Educativo y Recreativo | 20,000 | 24,988 | 44,988 | 44,988 | 44,988 | 0 |
| e3) Equipo e Instrumental Médico y de Laboratorio | 0 | 0 | 0 | 0 | 0 | 0 |
| e4) Vehículos y Equipo de Transporte | 250,000 | -475,280 | -225,280 | 0 | 0 | 24,720 |
| e5) Equipo de Defensa y Seguridad | 0 | 0 | 0 | 0 | 0 | 0 |
| e6) Maquinaria, Otros Equipos y Herramientas | 250,000 | -135,505 | 114,495 | 114,495 | 114,495 | 0 |
| e7) Activos Biológicos | 0 | 0 | 0 | 0 | 0 | 0 |
| e8) Bienes Inmuebles | 0 | 0 | 0 | 0 | 0 | 0 |
| e9) Activos Intangibles | 0 | 0 | 0 | 0 | 0 | 0 |
| F. Inversión Pública (F=f1+f2+f3) | 3,808,000 | 2,013,909 | 5,821,909 | 5,581,395 | 1,789,598 | 230,514 |
| f1) Obra Pública en Bienes de Dominio Público | 3,808,000 | -299,352 | 3,508,648 | 3,385,526 | 1,658,828 | 163,123 |
| f2) Obra Pública en Bienes Propios | 0 | 2,283,260 | 2,283,260 | 2,205,869 | 130,759 | 77,391 |
| f3) Proyectos Productivos y Acciones de Fomento | 0 | 0 | 0 | 0 | 0 | 0 |
| G. Inversiones Financieras y Otras Provisiones (G=g1+g2+g3+g4+g5+g6+g7) | 0 | 0 | 0 | 0 | 0 | 0 |
| g1) Inversiones Para el Fomento de Actividades Productivas | 0 | 0 | 0 | 0 | 0 | 0 |
| g2) Acciones y Participaciones de Capital | 0 | 0 | 0 | 0 | 0 | 0 |
| g3) Compra de Títulos y Valores | 0 | 0 | 0 | 0 | 0 | 0 |
| g4) Concesión de Préstamos | 0 | 0 | 0 | 0 | 0 | 0 |
| g5) Inversiones en Fideicomisos, Mandatos y Otros Análogos | 0 | 0 | 0 | 0 | 0 | 0 |
| g6) Fideicomiso de Desastres Naturales (Informativo) | 0 | 0 | 0 | 0 | 0 | 0 |
| g7) Otras Inversiones Financieras | 0 | 0 | 0 | 0 | 0 | 0 |
| H. Participaciones y Aportaciones (H=h1+h2+h3) | 800,000 | 393,350 | 1,193,350 | 1,193,350 | 1,193,350 | 0 |
| h1) Participaciones | 0 | 0 | 0 | 0 | 0 | 0 |
| h2) Aportaciones | 800,000 | 393,350 | 1,193,350 | 1,193,350 | 1,193,350 | 0 |
| h3) Convenios | 0 | 0 | 0 | 0 | 0 | 0 |
| I. Deuda Pública (I=i1+i2+i3+i4+i5+i6+i7) | 800,000 | 393,350 | 1,193,350 | 1,193,350 | 1,193,350 | 0 |
| i1) Amortización de la Deuda Pública | 5,000,000 | -5,000,000 | 0 | 0 | 0 | 0 |
| i2) Intereses de la Deuda Pública | 0 | 0 | 0 | 0 | 0 | 0 |
| i3) Comisiones de la Deuda Pública | 0 | 0 | 0 | 0 | 0 | 0 |
| i4) Gastos de la Deuda Pública | 0 | 0 | 0 | 0 | 0 | 0 |
| i5) Costo por Coberturas | 0 | 0 | 0 | 0 | 0 | 0 |
| i6) Apoyos Financieros | 0 | 0 | 0 | 0 | 0 | 0 |
| i7) Adeudos de Ejercicios Fiscales Anteriores (ADEFAS) | 5,000,000 | -5,000,000 | 0 | 0 | 0 | 0 |
| II. Gasto Etiquetado (II=A+B+C+D+E+F+G+H+I) | 65,512,000 | 13,727,210 | 79,239,210 | 79,023,146 | 41,701,202 | 216,064 |
| A. Servicios Personales (A=a1+a2+a3+a4+a5+a6+a7) | 23,754,000 | 2,151,230 | 25,905,230 | 25,902,028 | 25,902,028 | 3,201 |
| a1) Remuneraciones al Personal de Carácter Permanente | 13,000,000 | 2,851,234 | 15,851,234 | 15,851,234 | 15,851,234 | 0 |
| a2) Remuneraciones al Personal de Carácter Transitorio | 490,000 | -496,000 | 0 | 0 | 0 | 0 |
| a3) Remuneraciones Adicionales y Especiales | 4,614,000 | -229,428 | 4,384,574 | 4,384,574 | 4,384,574 | 0 |
| a4) Seguridad Social | 4,600,000 | 321,839 | 4,921,839 | 4,918,637 | 4,918,637 | 0 |
| a5) Otras Prestaciones Sociales y Económicas | 1,050,000 | -362,418 | 747,582 | 747,582 | 747,582 | 0 |
| a6) Previsiones | 0 | 0 | 0 | 0 | 0 | 0 |
| a7) Pago de Estímulos a Servidores Públicos | 0 | 0 | 0 | 0 | 0 | 0 |
| B. Materiales y Suministros (B=b1+b2+b3+b4+b5+b6+b7+b8+b9) | 8,230,000 | -731,620 | 5,498,320 | 5,498,320 | 5,498,320 | 0 |
| b1) Materiales de Administración, Emisión de Documentos y Artículos Oficiales | 175,000 | -45,344 | 129,656 | 129,656 | 129,656 | 0 |
| b2) Alimentos y Utensilios | 0 | 125,567 | 125,567 | 125,567 | 125,567 | 0 |
| b3) Materias Primas y Materiales de Producción y Comercialización | 0 | 0 | 0 | 0 | 0 | 0 |
| b4) Materiales y Artículos de Construcción y de Reparación | 50,000 | 112,563 | 162,563 | 162,563 | 162,563 | 0 |

[Handwritten signature]

[Handwritten signature]

[Handwritten signature]

[Handwritten signature]

[Handwritten signature]



Municipio de Rincón de Romos
 Estado Analítico del Ejercicio del Presupuesto de Egresos Detallado - LDF
 Clasificación por Objeto del Gasto (Capítulo y Concepto)
 Del 1 de Enero al 31 de Diciembre de 2020
 ANUALIZADA
 (PESOS)

| Concepto | Egresos | | | | | Subejercicio |
|--|-------------|--------------------------------|-------------|-------------|-------------|--------------|
| | Aprobado | Ampliaciones/ (Reducciones) | Modificado | Devengado | Pagado | |
| b5) Productos Químicos, Farmacéuticos y de Laboratorio | | | 0 | | | 0 |
| b6) Combustibles, Lubricantes y Aditivos | | | 0 | | | 0 |
| b7) Vestuario, Blancos, Prendas de Protección y Artículos Deportivos | 2,935,000 | 421,002 | 3,356,002 | 3,356,002 | 3,356,002 | 0 |
| b8) Materiales y Suministros Para Seguridad | 700,000 | -523,369 | 170,601 | 170,601 | 170,601 | 0 |
| b9) Herramientas, Refacciones y Accesorios Menores | 1,700,000 | -1,898,066 | 1,914 | 1,914 | 1,914 | 0 |
| C. Servicios Generales (C=c1+c2+c3+c4+c5+c6+c7+c8+c9) | 670,000 | 882,016 | 1,552,016 | 1,552,016 | 1,552,016 | 0 |
| c1) Servicios Básicos | 2,827,000 | 527,865 | 3,354,865 | 3,354,865 | 3,009,947 | 0 |
| c2) Servicios de Arrendamiento | 105,000 | 62,040 | 167,040 | 167,040 | 167,040 | 0 |
| c3) Servicios Profesionales, Científicos, Técnicos y Otros Servicios | | | 0 | | | 0 |
| c4) Servicios Financieros, Bancarios y Comerciales | 0 | 1,548,567 | 1,548,567 | 1,548,567 | 1,203,630 | 0 |
| c5) Servicios de Instalación, Reparación, Mantenimiento y Conservación | 820,000 | -404,553 | 415,140 | 415,140 | 415,140 | 0 |
| c6) Servicios de Comunicación Social y Publicidad | 520,000 | 36,512 | 559,512 | 559,512 | 559,512 | 0 |
| c7) Servicios de Traslado y Viáticos | | | 0 | | | 0 |
| c8) Servicios Oficiales | | | 0 | | | 0 |
| c9) Otros Servicios Generales | 72,000 | 1,519 | 83,519 | 83,519 | 83,519 | 0 |
| D. Transferencias, Asignaciones, Subsidios y Otras Ayudas (D=d1+d2+d3+d4+d5+d6+d7+d8+d9) | 1,310,000 | 2,086,795 | 2,086,795 | 1,948,794 | 1,948,794 | 138,001 |
| d1) Transferencias Internas y Asignaciones al Sector Público | 0 | 0 | 0 | 0 | 0 | 0 |
| d2) Transferencias al Resto del Sector Público | 0 | 0 | 0 | 0 | 0 | 0 |
| d3) Subsidios y Subvenciones | 0 | 2,086,795 | 2,086,795 | 1,948,794 | 1,948,794 | 138,001 |
| d4) Ayudas Sociales | | | 0 | | | 0 |
| d5) Pensiones y Jubilaciones | 0 | 0 | 0 | 0 | 0 | 0 |
| d6) Transferencias a Fideicomisos, Mandatos y Otros Análogos | | | 0 | | | 0 |
| d7) Transferencias a la Seguridad Social | | | 0 | | | 0 |
| d8) Donativos | | | 0 | | | 0 |
| d9) Transferencias al Exterior | | | 0 | | | 0 |
| E. Bienes Muebles, Inmuebles e Intangibles (E=e1+e2+e3+e4+e5+e6+e7+e8+e9) | 1,910,000 | -1,110,982 | 799,018 | 794,593 | 794,593 | 4,425 |
| e1) Mobiliario y Equipo de Administración | 410,000 | -30,882 | 379,118 | 374,593 | 374,593 | 4,425 |
| e2) Mobiliario y Equipo Educativo y Recreativo | | | 0 | | | 0 |
| e3) Equipo e Instrumental Médico y de Laboratorio | | | 0 | | | 0 |
| e4) Vehículos y Equipo de Transporte | | | 0 | | | 0 |
| e5) Equipo de Defensa y Seguridad | 0 | 419,900 | 419,900 | 419,900 | 419,900 | 0 |
| e6) Maquinaria, Otros Equipos y Herramientas | 1,500,000 | -1,500,000 | 0 | 0 | 0 | 0 |
| e7) Activos Biológicos | | | 0 | | | 0 |
| e8) Bienes Inmuebles | | | 0 | 0 | 0 | 0 |
| e9) Activos Intangibles | | | 0 | | | 0 |
| F. Inversión Pública (F=f1+f2+f3) | 27,791,000 | 13,303,962 | 41,094,962 | 41,524,526 | 4,547,519 | 70,436 |
| f1) Obra Pública en Bienes de Dominio Público | 27,791,000 | 535,640 | 28,326,640 | 28,256,204 | 4,547,519 | 70,436 |
| f2) Obra Pública en Bienes Propios | | | 0 | | | 0 |
| f3) Proyectos Productivos y Acciones de Fomento | | 13,268,322 | 13,268,322 | 13,268,322 | 0 | 0 |
| G. Inversiones Financieras y Otras Provisiones (G=g1+g2+g3+g4+g5+g6+g7) | 0 | 0 | 0 | 0 | 0 | 0 |
| g1) Inversiones Para el Fomento de Actividades Productivas | | | 0 | | | 0 |
| g2) Acciones y Participaciones de Capital | | | 0 | | | 0 |
| g3) Compra de Títulos y Valores | | | 0 | | | 0 |
| g4) Concesión de Préstamos | | | 0 | | | 0 |
| g5) Inversiones en Fideicomisos, Mandatos y Otros Análogos | | | 0 | | | 0 |
| Fideicomiso de Desastres Naturales (Informativo) | | | 0 | | | 0 |
| g6) Otras Inversiones Financieras | | | 0 | | | 0 |
| g7) Provisiones para Contingencias y Otras erogaciones Especiales | | | 0 | | | 0 |
| H. Participaciones y Aportaciones (H=h1+h2+h3) | | 0 | 0 | 0 | 0 | 0 |
| h1) Participaciones | | | 0 | | | 0 |
| h2) Aportaciones | | | 0 | | | 0 |
| h3) Convenios | | | 0 | | | 0 |
| I. Deuda Pública (I=i1+i2+i3+i4+i5+i6+i7) | 3,000,000 | -3,000,000 | 0 | 0 | 0 | 0 |
| i1) Amortización de la Deuda Pública | | | 0 | | | 0 |
| i2) Intereses de la Deuda Pública | | | 0 | | | 0 |
| i3) Comisiones de la Deuda Pública | | | 0 | | | 0 |
| i4) Gastos de la Deuda Pública | | | 0 | | | 0 |
| i5) Costo por Coberturas | | | 0 | | | 0 |
| i6) Apoyos Financieros | | | 0 | | | 0 |
| i7) Adeudos de Ejercicios Fiscales Anteriores (ACEFAS) | 3,000,000 | -3,000,000 | 0 | 0 | 0 | 0 |
| III. Total de Egresos (III = I + II) | 203,883,900 | 52,940,760 | 256,824,660 | 256,231,890 | 215,108,137 | 592,769 |

[Handwritten signature]

[Handwritten signature]

[Handwritten signature]

[Handwritten signature]

7) F6 Estado Analítico del
Ejercicio del Presupuesto
de Egresos Detallado -
LDF EAEPE - LDF (CA)

[Handwritten signature]

[Large handwritten signature]

[Handwritten signature]

[Handwritten signature]

[Handwritten signature]

[Handwritten signature]



Municipio de Rincón de Romos
 Estado Analítico del Ejercicio del Presupuesto de Egresos Detallado - LDF
 Clasificación Administrativa
 Del 1 de Enero al 31 de Diciembre de 2020
 ANUALIZADA
 (PESOS)

| Concepto | Egresos | | | | | Subejercicio |
|--|-------------|--------------------------------|-------------|-------------|-------------|--------------|
| | Aprobado | Ampliaciones/ (Reducciones) | Modificado | Devengado | Pagado | |
| I. Gasto No Etiquetado (I=A+B+C+D+E+F+G+H) | 138,371,900 | 39,213,550 | 177,585,450 | 177,208,744 | 173,406,935 | 376,706 |
| PRESIDENCIA | 19,480,000 | -1,154,677 | 18,325,323 | 18,325,323 | 18,325,323 | 0 |
| SECRETARIA PARTICULAR | 523,000 | 299,796 | 822,796 | 822,796 | 822,796 | 0 |
| COORDINACION DE ASESORES | 970,000 | 308,098 | 1,278,098 | 1,278,098 | 1,278,098 | 0 |
| DEPARTAMENTO DE PROYECTOS ESPECIALES | 197,000 | -102,444 | 94,556 | 94,556 | 94,556 | 0 |
| DEPARTAMENTO DE PROYECTOS | 139,000 | -100,242 | 38,758 | 38,758 | 38,758 | 0 |
| COORDINACION DE COMUNICACION SOCIAL Y RELACIONES PUBLICAS | 678,000 | -83,054 | 594,946 | 594,946 | 594,946 | 0 |
| DEPARTAMENTO DE INFORMACION Y PRENSA | 128,000 | 5,139 | 133,139 | 133,139 | 133,139 | 0 |
| DEPARTAMENTO DE SINTESIS Y ANALISIS | 128,000 | 113,086 | 241,086 | 241,086 | 241,086 | 0 |
| DEPARTAMENTO DE FOTOGRAFIA Y VIDEO | 149,000 | 99,472 | 248,472 | 248,472 | 248,472 | 0 |
| DEPARTAMENTO DE DISEÑO E IMAGEN | 127,000 | 295,066 | 422,066 | 422,066 | 422,066 | 0 |
| DEPARTAMENTO DE RELACIONES PUBLICAS | 139,000 | -27,000 | 111,956 | 111,956 | 111,956 | 0 |
| DIRECCION DE DESARROLLO INTEGRAL DE LA FAMILIA | 2,543,000 | 261,618 | 2,804,618 | 2,804,618 | 2,804,618 | 0 |
| DEPARTAMENTO DE PROGRAMAS GUBERNAMENTALES | 256,000 | -175,444 | 80,559 | 80,559 | 80,559 | 0 |
| DEPARTAMENTO DE PSICOLOGIA | 256,000 | -264,770 | 1,230 | 1,230 | 1,230 | 0 |
| DEPARTAMENTO DE TRABAJADORA SOCIAL | 256,000 | 60,713 | 195,287 | 195,287 | 195,287 | 0 |
| DEPARTAMENTO DE PROTECCION A LA FAMILIA Y DEFENSA DEL MENOR | 266,000 | -37,368 | 208,632 | 208,632 | 208,632 | 0 |
| COORDINADORA DE GRUPOS DE LA TERCERA EDAD | 777,000 | 270,414 | 506,586 | 506,586 | 506,586 | 0 |
| INSTANCIA INFANTIL | 1,766,000 | 560,043 | 2,326,043 | 2,326,043 | 2,326,043 | 0 |
| DIRECCION DE CONTRALORIA MUNICIPAL | 505,000 | 552,618 | 1,057,618 | 1,025,705 | 1,025,705 | 31,913 |
| SUBCONTRALOR | 268,000 | 96,380 | 364,380 | 364,380 | 364,380 | 0 |
| DEPARTAMENTO DE TRANSPARENCIA | 258,000 | -110,187 | 147,813 | 147,813 | 147,813 | 0 |
| DEPARTAMENTO DE AUDITORIAS | 258,000 | 22,834 | 280,834 | 280,834 | 280,834 | 0 |
| DEPARTAMENTO JURIDICO OIC | 4,358,000 | -3,645,002 | 712,998 | 712,998 | 712,998 | 0 |
| DELEGACION MUNICIPAL DE PABELLON DE HIDALGO | 651,500 | 31,303 | 682,803 | 682,803 | 682,803 | 0 |
| DELEGACION MUNICIPAL DE PABLO ESCALERAS | 545,000 | 253,375 | 798,375 | 798,375 | 798,375 | 0 |
| DELEGACION MUNICIPAL DE SAN JACINTO | 444,000 | 211,311 | 655,311 | 655,311 | 655,311 | 0 |
| SECRETARIA DEL H. AYUNTAMIENTO Y DIRECCION GENERAL DE GOBIERNO | 7,849,600 | 7,767,748 | 15,617,348 | 15,617,348 | 15,617,348 | 0 |
| SUBDIRECCION GENERAL DE GOBIERNO | 441,000 | -145,687 | 295,413 | 295,413 | 295,413 | 0 |
| DEPARTAMENTO DE REGLAMENTOS Y LICENCIAS | 699,000 | 275,449 | 974,449 | 974,449 | 974,449 | 0 |
| DEPARTAMENTO DE JUECES CALIFICADORES | 285,000 | 326,719 | 591,719 | 591,719 | 591,719 | 0 |
| DELEGADOS Y COMISARIOS | 596,280 | 472,643 | 1,068,893 | 1,068,893 | 1,068,893 | 0 |
| DEPARTAMENTO DEL ARCHIVO GENERAL | 249,580 | -228,210 | 21,290 | 21,290 | 21,290 | 0 |
| DEPARTAMENTO DE CONTROL PATRIMONIAL | 241,250 | -128,075 | 113,175 | 113,175 | 113,175 | 0 |
| JUNTA DE RECLUTAMIENTO | 250,000 | -250,000 | 0 | 0 | 0 | 0 |
| DIRECCION JURIDICA SRIA AYUNTAMIENTO | 0 | 1,147,201 | 1,147,201 | 1,147,201 | 1,147,201 | 0 |
| TESORERIA MUNICIPAL | 1,431,000 | -16,552 | 1,414,448 | 1,414,448 | 1,414,448 | 0 |
| CONTADOR GENERAL | 272,500 | 99,129 | 371,629 | 371,629 | 371,629 | 0 |
| DEPARTAMENTO CONTABLE DE EGRESOS | 795,000 | 347,437 | 1,142,437 | 1,142,437 | 1,142,437 | 0 |
| DEPARTAMENTO CONTABLE DE INGRESOS | 293,500 | 536,820 | 830,320 | 830,320 | 830,320 | 0 |
| DEPARTAMENTO DE CATASTRO | 748,000 | 280,373 | 1,028,373 | 1,028,373 | 1,028,373 | 0 |
| DIRECCION DE PLANEACION Y DESARROLLO URBANO | 791,500 | 805,802 | 1,597,302 | 1,597,302 | 1,597,302 | 0 |
| COMITE DE PLANEACION MUNICIPAL | 257,000 | -254,276 | 2,724 | 2,724 | 2,724 | 0 |
| SUBDIRECCION DE PLANEACION Y PROGRAMACION | 257,000 | 215,034 | 472,034 | 472,034 | 472,034 | 0 |
| DEPARTAMENTO DE INFORMACION Y PROYECTOS | 257,000 | -247,329 | 9,671 | 9,671 | 9,671 | 0 |
| DEPARTAMENTO DE PLANES Y PROGRAMAS | 257,000 | -108,310 | 148,690 | 148,690 | 148,690 | 0 |
| DEPARTAMENTO DE REGULARIZACION Y ORDENAMIENTO | 257,000 | -190,407 | 66,593 | 66,593 | 66,593 | 0 |
| DEPARTAMENTO JURIDICO PLANEACION | 340,000 | -283,530 | 56,470 | 56,470 | 56,470 | 0 |
| SUBDIRECCION DE DESARROLLO URBANO | 319,800 | 44,428 | 363,428 | 363,428 | 363,428 | 0 |
| DEPARTAMENTO DE CONTROL URBANO | 319,000 | 90,708 | 228,295 | 228,295 | 228,295 | 0 |

[Handwritten signature]

[Handwritten signature]

[Handwritten signature]

[Handwritten signature]



Municipio de Rincón de Romos
 Estado Analítico del Ejercicio del Presupuesto de Egresos Detallado - LDF
 Clasificación Administrativa
 Del 1 de Enero al 31 de Diciembre de 2020
 ANUALIZADA
 (PESOS)

| Concepto | Egresos | | | | | Subejercicio |
|---|------------|--------------------------------|------------|------------|------------|--------------|
| | Aprobado | Ampliaciones/ (Reducciones) | Modificado | Devengado | Pagado | |
| DEPARTAMENTO DE ATENCION Y GESTION URBANA | 311,000 | -302,666 | 8,335 | 8,335 | 8,335 | 0 |
| DEPARTAMENTO DE FRACCIONAMIENTOS | 269,000 | -257,490 | 1,510 | 1,510 | 1,510 | 0 |
| DEPARTAMENTO DE PERITOS | 319,000 | -301,430 | 17,570 | 17,570 | 17,570 | 0 |
| DIRECCION DE OBRAS PUBLICAS MUNICIPALES | 5,271,500 | 549,654 | 5,821,154 | 5,604,112 | 2,903,002 | 217,042 |
| SUBDIRECCION DE OBRAS PUBLICAS | 641,000 | -504,142 | 136,858 | 136,858 | 136,858 | 0 |
| COMITE DE LICITACIONES | 313,000 | 287,475 | 600,475 | 600,475 | 600,475 | 0 |
| DEPARTAMENTO DE PROYECTOS | 365,000 | 1,334,089 | 1,699,089 | 1,685,666 | 620,666 | 13,424 |
| DEPARTAMENTO DE CONSERVACION Y MANTENIMIENTO | 387,000 | 642,106 | 1,029,106 | 918,008 | 918,008 | 111,098 |
| DEPARTAMENTO DE CONSTRUCCION Y SUPERVISION | 1,016,000 | 1,818,515 | 2,834,515 | 2,834,466 | 2,798,767 | 48 |
| DEPARTAMENTO DE ANALISIS Y COSTOS UNITARIOS | 313,000 | 85,718 | 127,282 | 127,282 | 127,282 | 0 |
| DIRECCION DE ADMINISTRACION | 3,286,000 | 221,356 | 3,507,356 | 3,507,356 | 3,507,356 | 0 |
| DEPARTAMENTO DE RECURSOS HUMANOS | 16,612,000 | 12,518,368 | 29,130,368 | 29,130,368 | 29,130,368 | 0 |
| DEPARTAMENTO DE INFORMATICA | 830,000 | -247,032 | 582,968 | 582,968 | 582,968 | 0 |
| DEPARTAMENTO DE RECURSOS MATERIALES | 1,245,000 | 2,705,656 | 3,950,656 | 3,950,656 | 3,950,656 | 0 |
| DEPARTAMENTO DE SERVICIOS GENERALES DE INTENDENCIA | 401,000 | 916,312 | 1,317,312 | 1,317,312 | 1,317,312 | 0 |
| DIRECCION DESARROLLO SOCIAL Y CONCERTACION | 1,002,000 | 967,626 | 1,969,626 | 1,969,626 | 1,969,626 | 0 |
| SUBDIRECCION DE DESARROLLO SOCIAL | 379,000 | 297,152 | 676,152 | 676,152 | 676,152 | 0 |
| DEPARTAMENTO DE PROGRAMAS SOCIALES | 464,000 | 626,930 | 1,090,930 | 1,090,930 | 1,090,930 | 0 |
| DEPARTAMENTO DE PROMOCION Y CONCERTACION SOCIAL | 394,000 | 308,618 | 702,618 | 702,618 | 702,618 | 0 |
| DIRECCION DE DESARROLLO AGROPECUARIO | 429,000 | 206,757 | 635,757 | 635,757 | 635,757 | 0 |
| SUBDIRECCION DE DESARROLLO AGROPECUARIO | 364,000 | -263,420 | 100,580 | 100,580 | 100,580 | 0 |
| DEPARTAMENTO DE DESARROLLO RURAL | 1,464,000 | -782,861 | 681,139 | 681,139 | 681,139 | 0 |
| DEPARTAMENTO DE FOMENTO AGROPECUARIO | 365,000 | 83,531 | 447,531 | 447,531 | 447,531 | 0 |
| DIRECCION DE SERVICIOS PUBLICOS MUNICIPALES | 1,684,000 | 2,584,060 | 4,268,060 | 4,268,360 | 4,268,360 | 0 |
| SUBDIRECCION DE SERVICIOS PUBLICOS MUNICIPALES | 2,831,500 | 493,676 | 3,325,176 | 3,325,176 | 3,325,176 | 0 |
| DEPARTAMENTO DE ASEO PUBLICO | 5,347,000 | 2,506,501 | 8,849,501 | 8,846,320 | 8,846,320 | 3,181 |
| DEPARTAMENTO DE ALUMBRADO PUBLICO | 20,239,000 | 1,968,281 | 22,198,281 | 22,198,281 | 22,198,281 | 0 |
| DEPARTAMENTO DE PARQUES Y JARDINES | 2,486,100 | 1,056,382 | 3,542,482 | 3,542,482 | 3,542,482 | 0 |
| DEPARTAMENTO DE CAZA Y MATANZA | 1,050,500 | -687,952 | 362,548 | 362,548 | 362,548 | 0 |
| DEPARTAMENTO DE PANTEONES | 767,600 | 295,869 | 1,080,469 | 1,080,469 | 1,080,469 | 0 |
| DIRECCION DE ECOLOGIA Y PROTECCION DEL MEDIO AMBIENTE | 328,000 | 161,286 | 489,286 | 489,286 | 489,286 | 0 |
| SUBDIRECCION DE ECOLOGIA | 280,500 | 73,530 | 334,030 | 334,030 | 334,030 | 0 |
| DEPARTAMENTO DE INSPECCION Y VIGILANCIA | 248,500 | -196,814 | 51,686 | 51,686 | 51,686 | 0 |
| DEPARTAMENTO DE IMPACTO AMBIENTAL | 275,500 | 11,845 | 287,345 | 287,345 | 287,345 | 0 |
| DEPARTAMENTO DE EDUCACION AMBIENTAL | 248,500 | 35,670 | 314,170 | 314,170 | 314,170 | 0 |
| DEPARTAMENTO DE PROYECTOS ESPECIALES | 266,600 | -169,901 | 96,699 | 96,699 | 96,699 | 0 |
| DIRECCION DE EDUCACION, ACCION CIVICA, CULTURA Y DEPORTES | 1,117,000 | 1,387,553 | 2,534,553 | 2,534,553 | 2,534,553 | 0 |
| SUBDIRECCION DE EDUCACION | 76,500 | 12,312 | 728,812 | 728,812 | 728,812 | 0 |
| DEPARTAMENTO DE ACCION CIVICA | 1,117,000 | -437,952 | 733,049 | 733,049 | 733,049 | 0 |
| DEPARTAMENTO DE PROMOCION CULTURAL | 861,000 | 336,273 | 1,217,273 | 1,217,273 | 1,217,273 | 0 |
| DEPARTAMENTO DE ACTIVIDADES DEPORTIVAS | 1,730,000 | 901,501 | 2,631,501 | 2,631,501 | 2,631,501 | 0 |
| DIRECCION DE REGULACION SANITARIA | 528,300 | 552,052 | 1,080,352 | 1,080,352 | 1,080,352 | 0 |
| DEPARTAMENTO DE CONTROL SANITARIO | 308,000 | 565,714 | 868,714 | 868,714 | 868,714 | 0 |
| DEPARTAMENTO DE FOMENTO SANITARIO | 346,000 | -94,642 | 251,358 | 251,358 | 251,358 | 0 |
| DEPARTAMENTO ADMINISTRATIVO | 283,000 | -212,902 | 70,098 | 70,098 | 70,098 | 0 |
| DIRECCION DE DESARROLLO ECONOMICO Y TURISMO | 1,387,500 | -35,763 | 1,351,737 | 1,351,737 | 1,351,737 | 0 |
| DEPARTAMENTO DE DESARROLLO EMPRESARIAL | 289,500 | 21,482 | 310,982 | 310,982 | 310,982 | 0 |
| DEPARTAMENTO DE TURISMO | 290,500 | 81,882 | 372,382 | 372,382 | 372,382 | 0 |
| DEPARTAMENTO DE INDUSTRIA Y COMERCIO | 290,500 | -171,654 | 118,846 | 118,846 | 118,846 | 0 |
| VENTANILLA UNICA DE GESTION EMPRESARIAL | 290,500 | -84,342 | 206,152 | 206,152 | 206,152 | 0 |

[Handwritten signature]

[Handwritten signature]

[Handwritten signature]



Municipio de Rincón de Romos
 Estado Analítico del Ejercicio del Presupuesto de Egresos Detallado - LDF
 Clasificación Administrativa
 Del 1 de Enero al 31 de Diciembre de 2020
 ANUALIZADA
 (PESOS)

| Concepto | Egresos | | | | | Subejercicio |
|--|------------|--------------------------------|------------|------------|------------|--------------|
| | Aprobado | Ampliaciones/ (Reducciones) | Modificado | Devengado | Pagado | |
| SUBDIRECCION DE FONDO PRODUCTIVO MUNICIPAL | 290,500 | -217,024 | 73,476 | 73,476 | 73,476 | 0 |
| DEPARTAMENTO DE PROMOCION Y CREDITO | 290,500 | 233,564 | 524,064 | 524,064 | 524,064 | 0 |
| DEPARTAMENTO DE COBRANZA Y SEGUIMIENTO | 290,500 | -142,276 | 148,230 | 148,230 | 148,230 | 0 |
| DIRECCION DE SEGURIDAD PUBLICA | 0 | 0 | 0 | 0 | 0 | 0 |
| DEPARTAMENTO DE PROTECCION CIVIL | 0 | 0 | 0 | 0 | 0 | 0 |
| DEPARTAMENTO DE PARAMEDICOS | 0 | 0 | 0 | 0 | 0 | 0 |
| INSTANCIA DE LA MUJER | 460,000 | 193,992 | 653,992 | 653,992 | 653,992 | 0 |
| INSTANCIA DE LA JUVENTUD | 627,300 | 117,476 | 744,776 | 744,776 | 744,776 | 0 |
| II. Gasto Etiquetado (II=A+B+C+D+E+F+G+H) | 65,512,000 | 13,727,210 | 79,239,210 | 79,023,146 | 41,701,202 | 215,064 |
| PRESIDENCIA | 0 | 0 | 0 | 0 | 0 | 0 |
| SECRETARIA PARTICULAR | 0 | 0 | 0 | 0 | 0 | 0 |
| COORDINACION DE ASESORES | 0 | 0 | 0 | 0 | 0 | 0 |
| DEPARTAMENTO DE PROYECTOS ESPECIALES | 0 | 0 | 0 | 0 | 0 | 0 |
| DEPARTAMENTO DE PROYECTOS | 0 | 0 | 0 | 0 | 0 | 0 |
| COORDINACION DE COMUNICACION SOCIAL Y RELACIONES PUBLICAS | 0 | 0 | 0 | 0 | 0 | 0 |
| DEPARTAMENTO DE INFORMACION Y PRENSA | 0 | 0 | 0 | 0 | 0 | 0 |
| DEPARTAMENTO DE SINTESIS Y ANALISIS | 0 | 0 | 0 | 0 | 0 | 0 |
| DEPARTAMENTO DE FOTOGRAFIA Y VIDEO | 0 | 0 | 0 | 0 | 0 | 0 |
| DEPARTAMENTO DE DISEÑO E IMAGEN | 0 | 0 | 0 | 0 | 0 | 0 |
| DEPARTAMENTO DE RELACIONES PUBLICAS | 0 | 0 | 0 | 0 | 0 | 0 |
| DIRECCION DE DESARROLLO INTEGRAL DE LA FAMILIA | 0 | 0 | 0 | 0 | 0 | 0 |
| DEPARTAMENTO DE PROGRAMAS GUBERNAMENTALES | 0 | 0 | 0 | 0 | 0 | 0 |
| DEPARTAMENTO DE PSICOLOGIA | 0 | 0 | 0 | 0 | 0 | 0 |
| DEPARTAMENTO DE TRABAJADORA SOCIAL | 0 | 0 | 0 | 0 | 0 | 0 |
| DEPARTAMENTO DE PROTECCION A LA FAMILIA Y DEFENSA DEL MENOR | 0 | 0 | 0 | 0 | 0 | 0 |
| COORDINADORA DE GRUPOS DE LA TERCERA EDAD | 0 | 0 | 0 | 0 | 0 | 0 |
| INSTANCIA INFANTIL | 0 | 0 | 0 | 0 | 0 | 0 |
| DIRECCION DE CONTRALORIA MUNICIPAL | 0 | 0 | 0 | 0 | 0 | 0 |
| SUBCONTRALOR | 0 | 0 | 0 | 0 | 0 | 0 |
| DEPARTAMENTO DE TRANSPARENCIA | 0 | 0 | 0 | 0 | 0 | 0 |
| DEPARTAMENTO DE AUDITORIAS | 0 | 0 | 0 | 0 | 0 | 0 |
| DEPARTAMENTO JURIDICO OIC | 0 | 0 | 0 | 0 | 0 | 0 |
| DELEGACION MUNICIPAL DE PABELLON DE HIDALGO | 0 | 0 | 0 | 0 | 0 | 0 |
| DELEGACION MUNICIPAL DE PABLO ESCALERAS | 0 | 0 | 0 | 0 | 0 | 0 |
| DELEGACION MUNICIPAL DE SAN JACINTO | 0 | 0 | 0 | 0 | 0 | 0 |
| SECRETARIA DEL H. AYUNTAMIENTO Y DIRECCION GENERAL DE GOBIERNO | 0 | 0 | 0 | 0 | 0 | 0 |
| SUBDIRECCION GENERAL DE GOBIERNO | 0 | 0 | 0 | 0 | 0 | 0 |
| DEPARTAMENTO DE REGLAMENTOS Y LICENCIAS | 0 | 0 | 0 | 0 | 0 | 0 |
| DEPARTAMENTO DE JUECES CALIFICADORES DELEGADOS Y COMISARIOS | 0 | 0 | 0 | 0 | 0 | 0 |
| DEPARTAMENTO DEL ARCHIVO GENERAL | 0 | 0 | 0 | 0 | 0 | 0 |
| DEPARTAMENTO DE CONTROL PATRIMONIAL | 0 | 0 | 0 | 0 | 0 | 0 |
| JUNTA DE RECLUTAMIENTO | 0 | 0 | 0 | 0 | 0 | 0 |
| DIRECCION JURIDICA SRIA AYUNTAMIENTO | 0 | 0 | 0 | 0 | 0 | 0 |
| TESORERIA MUNICIPAL | 0 | 0 | 0 | 0 | 0 | 0 |
| CONTADOR GENERAL | 0 | 0 | 0 | 0 | 0 | 0 |
| DEPARTAMENTO CONTABLE DE EGRESOS | 0 | 0 | 0 | 0 | 0 | 0 |
| DEPARTAMENTO CONTABLE DE INGRESOS | 0 | 102,940 | 102,940 | 102,940 | 102,940 | 0 |
| DEPARTAMENTO DE CATASTRO | 0 | 0 | 0 | 0 | 0 | 0 |
| DIRECCION DE PLANEACION Y DESARROLLO URBANO | 0 | 0 | 0 | 0 | 0 | 0 |
| COMITE DE PLANEACION MUNICIPAL | 0 | 0 | 0 | 0 | 0 | 0 |
| SUBDIRECCION DE PLANEACION Y PROGRAMACION | 0 | 0 | 0 | 0 | 0 | 0 |

[Handwritten signatures and notes on the right side of the page]



Municipio de Rincón de Romos
 Estado Analítico del Ejercicio del Presupuesto de Egresos Detallado - LDF
 Clasificación Administrativa
 Del 1 de Enero al 31 de Diciembre de 2020
 ANUALIZADA
 (PESOS)

| Concepto | Egresos | | | | | Subejercicio |
|---|------------|--------------------------------|------------|------------|-----------|--------------|
| | Aprobado | Ampliaciones/ (Reducciones) | Modificado | Devengado | Pagado | |
| DEPARTAMENTO DE INFORMACION Y PROYECTOS | 0 | 0 | 0 | 0 | 0 | 0 |
| DEPARTAMENTO DE PLANES Y PROGRAMAS | 0 | 0 | 0 | 0 | 0 | 0 |
| DEPARTAMENTO DE REGULARIZACION Y ORDENAMIENTO | 0 | 0 | 0 | 0 | 0 | 0 |
| DEPARTAMENTO JURIDICO PLANEACION | 0 | 0 | 0 | 0 | 0 | 0 |
| SUBDIRECCION DE DESARROLLO URBANO | 0 | 0 | 0 | 0 | 0 | 0 |
| DEPARTAMENTO DE CONTROL URBANO | 0 | 0 | 0 | 0 | 0 | 0 |
| DEPARTAMENTO DE ATENCION Y GESTION URBANA | 0 | 0 | 0 | 0 | 0 | 0 |
| DEPARTAMENTO DE FRACCIONAMIENTOS | 0 | 0 | 0 | 0 | 0 | 0 |
| DEPARTAMENTO DE PERITOS | 0 | 0 | 0 | 0 | 0 | 0 |
| DIRECCION DE OBRAS PUBLICAS MUNICIPALES | 27,791,000 | 14,917,278 | 42,708,278 | 42,633,417 | 5,311,472 | 74,861 |
| SUBDIRECCION DE OBRAS PUBLICAS | 0 | 0 | 0 | 0 | 0 | 0 |
| COMITE DE LICITACIONES | 0 | 0 | 0 | 0 | 0 | 0 |
| DEPARTAMENTO DE PROYECTOS | 0 | 0 | 0 | 0 | 0 | 0 |
| DEPARTAMENTO DE CONSERVACION Y MANTENIMIENTO | 0 | 0 | 0 | 0 | 0 | 0 |
| DEPARTAMENTO DE CONSTRUCCION Y SUPERVISION | 0 | 0 | 0 | 0 | 0 | 0 |
| DEPARTAMENTO DE ANALISIS Y COSTOS UNITARIOS | 0 | 0 | 0 | 0 | 0 | 0 |
| DIRECCION DE ADMINISTRACION | 0 | 0 | 0 | 0 | 0 | 0 |
| DEPARTAMENTO DE RECURSOS HUMANOS | 0 | 0 | 0 | 0 | 0 | 0 |
| DEPARTAMENTO DE INFORMATICA | 0 | 0 | 0 | 0 | 0 | 0 |
| DEPARTAMENTO DE RECURSOS MATERIALES | 0 | 0 | 0 | 0 | 0 | 0 |
| DEPARTAMENTO DE SERVICIOS GENERALES DE INTENDENCIA | 0 | 0 | 0 | 0 | 0 | 0 |
| DIRECCION DESARROLLO SOCIAL Y CONCERTACION | 0 | 0 | 0 | 0 | 0 | 0 |
| SUBDIRECCION DE DESARROLLO SOCIAL | 0 | 0 | 0 | 0 | 0 | 0 |
| DEPARTAMENTO DE PROGRAMAS SOCIALES | 0 | 0 | 0 | 0 | 0 | 0 |
| DEPARTAMENTO DE PROMOCION Y CONCERTACION SOCIAL | 0 | 0 | 0 | 0 | 0 | 0 |
| DIRECCION DE DESARROLLO AGROPECUARIO | 0 | 0 | 0 | 0 | 0 | 0 |
| SUBDIRECCION DE DESARROLLO AGROPECUARIO | 0 | 0 | 0 | 0 | 0 | 0 |
| DEPARTAMENTO DE DESARROLLO RURAL | 0 | 0 | 0 | 0 | 0 | 0 |
| DEPARTAMENTO DE FOMENTO AGROPECUARIO | 0 | 0 | 0 | 0 | 0 | 0 |
| DIRECCION DE SERVICIOS PUBLICOS MUNICIPALES | 0 | 0 | 0 | 0 | 0 | 0 |
| SUBDIRECCION DE SERVICIOS PUBLICOS MUNICIPALES | 0 | 0 | 0 | 0 | 0 | 0 |
| DEPARTAMENTO DE ASEO PUBLICO | 0 | 0 | 0 | 0 | 0 | 0 |
| DEPARTAMENTO DE ALUMBRADO PUBLICO | 0 | 0 | 0 | 0 | 0 | 0 |
| DEPARTAMENTO DE PARQUES Y JARDINES | 0 | 0 | 0 | 0 | 0 | 0 |
| DEPARTAMENTO DE CAZA Y MATANZA | 0 | 0 | 0 | 0 | 0 | 0 |
| DEPARTAMENTO DE PANTEONES | 0 | 0 | 0 | 0 | 0 | 0 |
| DIRECCION DE ECOLOGIA Y PROTECCION DEL MEDIO AMBIENTE | 0 | 0 | 0 | 0 | 0 | 0 |
| SUBDIRECCION DE ECOLOGIA | 0 | 0 | 0 | 0 | 0 | 0 |
| DEPARTAMENTO DE INSPECCION Y VIGILANCIA | 0 | 0 | 0 | 0 | 0 | 0 |
| DEPARTAMENTO DE IMPACTO AMBIENTAL | 0 | 0 | 0 | 0 | 0 | 0 |
| DEPARTAMENTO DE EDUCACION AMBIENTAL | 0 | 0 | 0 | 0 | 0 | 0 |
| DEPARTAMENTO DE PROYECTOS ESPECIALES | 0 | 0 | 0 | 0 | 0 | 0 |
| DIRECCION DE EDUCACION, ACCION CIVICA, CULTURA Y DEPORTES | 0 | 0 | 0 | 0 | 0 | 0 |
| SUBDIRECCION DE EDUCACION | 0 | 0 | 0 | 0 | 0 | 0 |
| DEPARTAMENTO DE ACCION CIVICA | 0 | 0 | 0 | 0 | 0 | 0 |
| DEPARTAMENTO DE PROMOCION CULTURAL | 0 | 0 | 0 | 0 | 0 | 0 |
| DEPARTAMENTO DE ACTIVIDADES DEPORTIVAS | 0 | 0 | 0 | 0 | 0 | 0 |
| DIRECCION DE REGULACION SANITARIA | 0 | 0 | 0 | 0 | 0 | 0 |
| DEPARTAMENTO DE CONTROL SANITARIO | 0 | 0 | 0 | 0 | 0 | 0 |
| DEPARTAMENTO DE FOMENTO SANITARIO | 0 | 0 | 0 | 0 | 0 | 0 |

[Handwritten signatures and notes on the right side of the page, including a large signature and the text 'revisión obras']



Municipio de Rincón de Romos
Estado Analítico del Ejercicio del Presupuesto de Egresos Detallado - LDF
Clasificación Administrativa
Del 1 de Enero al 31 de Diciembre de 2020
ANUALIZADA
(PESOS)

| Concepto | Egresos | | | | | Subejercicio |
|--|-------------|--------------------------------|-------------|-------------|-------------|--------------|
| | Aprobado | Ampliaciones/ (Reducciones) | Modificado | Devengado | Pagado | |
| DEPARTAMENTO ADMINISTRATIVO | 0 | 0 | 0 | 0 | 0 | 0 |
| DIRECCION DE DESARROLLO ECONOMICO Y TURISMO | 0 | 0 | 0 | 0 | 0 | 0 |
| DEPARTAMENTO DE DESARROLLO EMPRESARIAL | 0 | 0 | 0 | 0 | 0 | 0 |
| DEPARTAMENTO DE TURISMO | 0 | 0 | 0 | 0 | 0 | 0 |
| DEPARTAMENTO DE INDUSTRIA Y COMERCIO | 0 | 0 | 0 | 0 | 0 | 0 |
| VENTANILLA UNICA DE GESTION EMPRESARIAL | 0 | 0 | 0 | 0 | 0 | 0 |
| SUBDIRECCION DE FONDO PRODUCTIVO MUNICIPAL | 0 | 0 | 0 | 0 | 0 | 0 |
| DEPARTAMENTO DE PROMOCION Y CREDITO | 0 | 0 | 0 | 0 | 0 | 0 |
| DEPARTAMENTO DE COBRANZA Y SEGUIMIENTO | 0 | 0 | 0 | 0 | 0 | 0 |
| DIRECCION DE SEGURIDAD PUBLICA | 37,721,000 | 4,725,115 | 32,994,885 | 32,853,683 | 32,853,683 | 141,202 |
| DEPARTAMENTO DE PROTECCIÓN CIVIL | 0 | 1,589,318 | 1,589,318 | 1,589,318 | 1,589,318 | 0 |
| DEPARTAMENTO DE PARAMEDICOS | 0 | 1,843,789 | 1,843,789 | 1,843,789 | 1,843,789 | 0 |
| INSTANCIA DE LA MUJER | 0 | 0 | 0 | 0 | 0 | 0 |
| INSTANCIA DE LA JUVENTUD | 0 | 0 | 0 | 0 | 0 | 0 |
| III. Total de Egresos (III = I + II) | 203,883,900 | 52,940,760 | 256,824,660 | 256,231,890 | 215,108,137 | 592,789 |

[Handwritten signature]

[Handwritten signature]

[Handwritten signature]

[Handwritten signature]

[Handwritten signature]

[Handwritten signature]
118

**8) F6 Estado Analítico del
Ejercicio del Presupuesto
de Egresos Detallado -
LDF EAEPE - LDF (CFG)**

[Handwritten mark]

[Handwritten scribbles]

[Handwritten signature]

[Handwritten signature]

[Handwritten signature]

[Handwritten signature]

[Handwritten signature]



Municipio de Rincón de Romos
 Estado Analítico del Ejercicio del Presupuesto de Egresos Detallado - LDF
 Clasificación Funcional (Finalidad y Función)
 Del 1 de Enero al 31 de Diciembre de 2020
 ANUALIZADA
 (PESOS)

| Concepto | Egresos | | | | | Subejercicio |
|---|-------------|--------------------------------|-------------|-------------|-------------|--------------|
| | Aprobado | Ampliaciones/ (Reducciones) | Modificado | Devengado | Pagado | |
| I. Gasto No Etiquetado (I=A+B+C+D) | 138,371,900 | 39,213,550 | 177,585,450 | 177,208,744 | 173,406,935 | 376,706 |
| A. Gobierno (A=a1+a2+a3+a4+a5+a6+a7+a8) | 124,383,900 | 32,818,962 | 157,002,862 | 156,950,102 | 155,885,102 | 52,780 |
| a1) Legislación | | | 0 | | | 0 |
| a2) Justicia | | | 0 | | | 0 |
| a3) Coordinación de la Política de Gobierno | 110,871,900 | 22,619,985 | 133,491,885 | 133,456,791 | 133,456,791 | 35,094 |
| a4) Relaciones Exteriores | | | 0 | | | 0 |
| a5) Asuntos Financieros y Hacendarios | 13,200,000 | 8,981,408 | 22,181,408 | 22,181,408 | 22,181,408 | 0 |
| a6) Seguridad Nacional | | | 0 | | | 0 |
| a7) Asuntos de Orden Público y de Seguridad Interior | 0 | 0 | 0 | 0 | 0 | 0 |
| a8) Otros Servicios Generales | 312,000 | 1,017,569 | 1,329,569 | 1,311,903 | 246,903 | 17,866 |
| B. Desarrollo Social (B=b1+b2+b3+b4+b5+b6+b7) | 11,996,000 | 8,077,771 | 20,073,771 | 19,749,825 | 17,013,018 | 323,946 |
| b1) Protección Ambiental | 15,000 | 185,000 | 200,000 | 200,000 | 200,000 | 0 |
| b2) Vivienda y Servicios a la Comunidad | 9,728,000 | 6,121,808 | 15,849,808 | 15,694,583 | 15,658,384 | 155,023 |
| b3) Salud | 0 | 350,116 | 350,116 | 350,116 | 350,116 | 0 |
| b4) Recreación, Cultura y Otras Manifestaciones Sociales | 1,247,000 | -819,749 | 427,251 | 427,251 | 427,251 | 0 |
| b5) Educación | 481,000 | 2,389,032 | 2,870,032 | 2,701,110 | 0 | 168,923 |
| b6) Protección Social | 525,000 | -448,115 | 76,885 | 76,885 | 76,885 | 0 |
| b7) Otros Asuntos Sociales | 0 | 299,880 | 299,880 | 299,880 | 299,880 | 0 |
| C. Desarrollo Económico (C=c1+c2+c3+c4+c5+c6+c7+c8+c9) | 1,992,000 | -1,483,133 | 508,817 | 508,817 | 508,817 | 0 |
| c1) Asuntos Económicos, Comerciales y Laborales en General | 892,000 | -728,333 | 163,667 | 163,667 | 163,667 | 0 |
| c2) Agropecuaria, Silvicultura, Pesca y Caza | 1,100,000 | -754,730 | 345,270 | 343,250 | 343,250 | 0 |
| c3) Combustibles y Energía | | | 0 | | | 0 |
| c4) Minería, Manufacturas y Construcción | | | 0 | | | 0 |
| c5) Transporte | | | 0 | | | 0 |
| c6) Comunicaciones | | | 0 | | | 0 |
| c7) Turismo | | | 0 | | | 0 |
| c8) Ciencia, Tecnología e Innovación | | | 0 | | | 0 |
| c9) Otras Industrias y Otros Asuntos Económicos | | | 0 | | | 0 |
| D. Otras No Clasificadas en Funciones Anteriores (D=d1+d2+d3+d4) | 0 | 0 | 0 | 0 | 0 | 0 |
| d1) Transacciones de la Deuda Pública / Costo Financiero de la Deuda | | | 0 | | | 0 |
| d2) Transferencias, Participaciones y Aportaciones Entre Diferentes Niveles y Ordenes de Gobierno | | | 0 | | | 0 |
| d3) Saneamiento del Sistema Financiero | | | 0 | | | 0 |
| d4) Adeudos de Ejercicios Fiscales Anteriores | | | 0 | | | 0 |
| II. Gasto Etiquetado (II=A+B+C+D) | 65,512,000 | 13,727,210 | 79,239,210 | 79,023,146 | 41,701,202 | 216,054 |
| A. Gobierno (A=a1+a2+a3+a4+a5+a6+a7+a8) | 37,721,000 | 609,932 | 38,330,932 | 38,189,729 | 38,389,729 | 141,202 |
| a1) Legislación | | | 0 | | | 0 |
| a2) Justicia | | | 0 | | | 0 |
| a3) Coordinación de la Política de Gobierno | | | 0 | | | 0 |
| a4) Relaciones Exteriores | | | 0 | | | 0 |
| a5) Asuntos Financieros y Hacendarios | 0 | 102,940 | 102,940 | 102,940 | 102,940 | 0 |
| a6) Seguridad Nacional | | | 0 | | | 0 |
| a7) Asuntos de Orden Público y de Seguridad Interior | 37,721,000 | 506,992 | 38,227,992 | 38,086,790 | 38,286,790 | 141,202 |
| a8) Otros Servicios Generales | | | 0 | | | 0 |
| B. Desarrollo Social (B=b1+b2+b3+b4+b5+b6+b7) | 27,791,000 | 13,117,278 | 40,908,278 | 40,833,417 | 5,311,472 | 74,861 |
| b1) Protección Ambiental | | | 0 | | | 0 |
| b2) Vivienda y Servicios a la Comunidad | 27,791,000 | -2,363,261 | 25,427,739 | 25,057,303 | 5,010,571 | 70,436 |
| b3) Salud | | | 0 | | | 0 |
| b4) Recreación, Cultura y Otras Manifestaciones Sociales | | 10,568,322 | 10,568,322 | 10,568,322 | 0 | 0 |
| b5) Educación | 0 | 4,406,890 | 4,406,890 | 4,406,890 | 0 | 0 |
| b6) Protección Social | | | 0 | | | 0 |
| b7) Otros Asuntos Sociales | 0 | 805,326 | 805,326 | 800,901 | 300,901 | 4,425 |
| C. Desarrollo Económico (C=c1+c2+c3+c4+c5+c6+c7+c8+c9) | 0 | 0 | 0 | 0 | 0 | 0 |
| c1) Asuntos Económicos, Comerciales y Laborales en General | | | 0 | | | 0 |
| c2) Agropecuaria, Silvicultura, Pesca y Caza | | | 0 | | | 0 |
| c3) Combustibles y Energía | | | 0 | | | 0 |
| c4) Minería, Manufacturas y Construcción | | | 0 | | | 0 |
| c5) Transporte | | | 0 | | | 0 |
| c6) Comunicaciones | | | 0 | | | 0 |
| c7) Turismo | | | 0 | | | 0 |
| c8) Ciencia, Tecnología e Innovación | | | 0 | | | 0 |
| c9) Otras Industrias y Otros Asuntos Económicos | | | 0 | | | 0 |
| D. Otras No Clasificadas en Funciones Anteriores (D=d1+d2+d3+d4) | 0 | 0 | 0 | 0 | 0 | 0 |
| d1) Transacciones de la Deuda Pública / Costo Financiero de la Deuda | | | 0 | | | 0 |
| d2) Transferencias, Participaciones y Aportaciones Entre Diferentes Niveles y Ordenes de Gobierno | | | 0 | | | 0 |
| d3) Saneamiento del Sistema Financiero | | | 0 | | | 0 |
| d4) Adeudos de Ejercicios Fiscales Anteriores | | | 0 | | | 0 |
| III. Total de Egresos (III = I + II) | 203,883,900 | 52,940,760 | 256,824,660 | 256,231,890 | 215,108,137 | 592,769 |

[Handwritten signature]

[Handwritten signature]

[Handwritten signature]

[Handwritten signature]

9) F6 Estado Analítico del
Ejercicio del Presupuesto
de Egresos Detallado –
LDF EAEPE – LDF (CSPC)

[Handwritten mark]

[Handwritten signature]

[Handwritten signature]

[Handwritten signature]

[Handwritten signature]

[Handwritten signature]

[Handwritten signature]

[Handwritten signature]



Municipio de Rincón de Romos
 Estado Analítico del Ejercicio del Presupuesto de Egresos Detallado - LDF
 Clasificación de Servicios Personales por Categoría
 Del 1 de Enero al 31 de Diciembre de 2020
 ANUALIZADA
 (PESOS)

| Concepto | Egresos | | | | | Subejercicio |
|---|------------|--------------------------------|-------------|-------------|-------------|--------------|
| | Aprobado | Ampliaciones/ (Reducciones) | Modificado | Devengado | Pagado | |
| I. Gasto No Etiquetado (I=A+B+C+D+E+F) | 71,287,000 | 25,556,514 | 96,843,514 | 96,843,514 | 96,843,514 | 0 |
| A. Personal Administrativo y de Servicio Público | 71,287,000 | 25,556,514 | 96,843,514 | 96,843,514 | 96,843,514 | 0 |
| B. Magisterio | 0 | 0 | 0 | 0 | 0 | 0 |
| C. Servicios de Salud (C=c1+c2) | 0 | 0 | 0 | 0 | 0 | 0 |
| c1) Personal Administrativo | 0 | 0 | 0 | 0 | 0 | 0 |
| c2) Personal Médico, Paramédico y afin | 0 | 0 | 0 | 0 | 0 | 0 |
| D. Seguridad Pública | 0 | 0 | 0 | 0 | 0 | 0 |
| E. Gastos asociados a la implementación de nuevas leyes federales o reformas a las mismas (E = e1 + e2) | 0 | 0 | 0 | 0 | 0 | 0 |
| e1) Nombre del Programa o Ley 1 | 0 | 0 | 0 | 0 | 0 | 0 |
| e2) Nombre del Programa o Ley 2 | 0 | 0 | 0 | 0 | 0 | 0 |
| F. Sentencias laborales definitivas | 0 | 0 | 0 | 0 | 0 | 0 |
| II. Gasto Etiquetado (II=A+B+C+D+E+F) | 23,754,000 | 2,151,230 | 25,905,230 | 25,902,028 | 25,902,028 | 3,201 |
| A. Personal Administrativo y de Servicio Público | 0 | 0 | 0 | 0 | 0 | 0 |
| B. Magisterio | 0 | 0 | 0 | 0 | 0 | 0 |
| C. Servicios de Salud (C=c1+c2) | 0 | 0 | 0 | 0 | 0 | 0 |
| c1) Personal Administrativo | 0 | 0 | 0 | 0 | 0 | 0 |
| c2) Personal Médico, Paramédico y afin | 0 | 0 | 0 | 0 | 0 | 0 |
| D. Seguridad Pública | 23,754,000 | 2,151,230 | 25,905,230 | 25,902,028 | 25,902,028 | 3,201 |
| E. Gastos asociados a la implementación de nuevas leyes federales o reformas a las mismas (E = e1 + e2) | 0 | 0 | 0 | 0 | 0 | 0 |
| e1) Nombre del Programa o Ley 1 | 0 | 0 | 0 | 0 | 0 | 0 |
| e2) Nombre del Programa o Ley 2 | 0 | 0 | 0 | 0 | 0 | 0 |
| F. Sentencias laborales definitivas | 0 | 0 | 0 | 0 | 0 | 0 |
| III. Total del Gasto en Servicios Personales (III = I + II) | 95,041,000 | 27,707,744 | 122,748,744 | 122,745,543 | 122,745,543 | 3,201 |

[Handwritten signature]

[Large handwritten signature]




[Handwritten signature]

[Handwritten signature]

[Handwritten signature]

[Handwritten signature]
122

10) Guía de Cumplimiento -
LDF

A handwritten signature consisting of a large, loopy initial 'P' followed by a series of vertical lines.A handwritten signature consisting of a large, loopy initial 'P' followed by a horizontal line.A small handwritten signature that appears to read 'Luis P. Acosta'.A handwritten signature that appears to read 'Luis P. Acosta'.A handwritten signature that appears to read 'Luis P. Acosta'.A large handwritten signature that appears to read 'Luis P. Acosta'.



MUNICIPIO DE RINCÓN DE ROMOS
Guía de Cumplimiento de la Ley de Disciplina Financiera de las Entidades Federativas y Municipios
 Del 1 de enero al 31 de diciembre de 2020
ANUALIZADA

Indicadores de Observancia

INDICADORES PRESUPUESTARIOS

A. INDICADORES CUANTITATIVOS

| Indicador | Implementación | | Resultado | Fundamento | Comentarios |
|--|--------------------------------|----|-------------------|---------------------------|---------------------------------|
| | SI | NO | | | |
| Mecanismo de Verificación | Fecha estimada de cumplimiento | | Monto o valor | Unidad (pesos/porcentaje) | |
| | | | | | |
| 1 Balance Presupuestario Sostenible | | | | | |
| a. Propuesto | | | \$ 203,883,900.00 | pesos | Art. 6 y 19 de la LDF |
| b. Aprobado | | | \$ 203,883,900.00 | pesos | Art. 6 y 19 de la LDF |
| c. Ejercido | | | \$ 215,108,136.96 | pesos | Art. 6 y 19 de la LDF |
| 2 Balance Presupuestario de Recursos Disponibles Sostenible | | | | | |
| a. Propuesto | | | \$ 143,371,900.00 | pesos | Art. 6 y 19 de la LDF |
| b. Aprobado | | | \$ 143,371,900.00 | pesos | Art. 6 y 19 de la LDF |
| c. Ejercido | | | \$ 173,406,935.42 | pesos | Art. 6 y 19 de la LDF |
| Financiamiento Neto dentro del Techo de Financiamiento Neto | | | | | |
| a. Propuesto | | | 0.00 | pesos | Art. 6, 19 y 46 de la LDF |
| b. Aprobado | | | 0.00 | pesos | Art. 6, 19 y 46 de la LDF |
| c. Ejercido | | | 0.00 | pesos | Art. 6, 19 y 46 de la LDF |
| Recursos destinados a la atención de desastres naturales | | | | | |
| a. Asignación al fideicomiso para desastres naturales (n) | | | | | |
| a.1. Aprobado | | | 0.00 | pesos | Art. 9 de la LDF |
| a.2. Pagado | | | 0.00 | pesos | Art. 9 de la LDF |
| b. Autorización prometida realizada por la Entidad Federativa durante los 5 ejercicios previos, para infraestructura dañada por desastres naturales (n) | | | | | |
| | | | 0.00 | pesos | Art. 9 de la LDF |
| c. Saldo del fideicomiso para desastres naturales (p) | | | | | |
| | | | 0.00 | pesos | Art. 9 de la LDF |
| d. Reconstrucción de infraestructura dañada por desastres naturales (p) | | | | | |
| | | | 0.00 | pesos | Art. 9 de la LDF |
| 5 Techo para servicios personales | | | | | |
| a. Asignación en el Presupuesto de Egresos | | | \$ 95,041,000 | pesos | Art. 10 y 21 de la LDF |
| b. Ejercido | | | \$ 122,745,543 | pesos | Art. 13 fracc. V y 21 de la LDF |
| 6 Previsiones de gasto para compromisos de pago derivados de APPS | | | | | |
| a. Asignación en el Presupuesto de Egresos | | | 0.00 | pesos | Art. 11 y 21 de la LDF |
| 7 Techo de ADEFAS para el ejercicio fiscal | | | | | |
| a. Propuesto | | | \$ 8,000,000 | pesos | Art. 12 y 20 de la LDF |
| b. Aprobado | | | \$ 8,000,000 | pesos | Art. 12 y 20 de la LDF |
| c. Ejercido | | | \$ | pesos | Art. 12 y 20 de la LDF |

124

[Handwritten signature]



MUNICIPIO DE RINCÓN DE ROMOS
Guía de Cumplimiento de la Ley de Disciplina Financiera de las Entidades Federativas y Municipios
 Del 1 de enero al 31 de diciembre de 2020
ANUALIZADA

| Indicadores de Observancia | Implementación | | Resultado | | Fundamento | Comentarios |
|--|--|--------------------------------|---|---------------------------|------------------------|---|
| | SI | NO | Resultado | | | |
| | Mecanismo de Verificación | Fecha estimada de cumplimiento | Monto o valor | Unidad (pesos/porcentaje) | | |
| INDICADORES PRESUPUESTARIOS | | | | | | |
| a. Objetivos anuales, estrategias y metas para el ejercicio fiscal (f) | Iniciativa de Ley de Ingresos y Proyecto de Presupuesto de Egresos | | https://www.rinconderomos.gob.mx/assets/ley-de-ingresos2.pdf | Hipervínculo | Art. 5 y 18 de la LDF | Se anexa hipervínculo para su consulta de la iniciativa de Ley de Ingresos y Proyecto de Presupuesto de Egresos |
| b. Proyecciones de ejercicios posteriores (ii) | Iniciativa de Ley de Ingresos y Proyecto de Presupuesto de Egresos (Formatos 7 a) y b) | | \$ 221,953,215 | pesos | Art. 5 y 18 de la LDF | La proyección corresponde al ejercicio 2022, tanto de la iniciativa de Ley de Ingresos, como del Proyecto de Presupuesto de Egresos |
| c. Descripción de riesgos relevantes y acciones de acción | Iniciativa de Ley de Ingresos y Proyecto de Presupuesto de Egresos | | | | Art. 5 y 18 de la LDF | |
| d. Resultados de ejercicios fiscales anteriores y el ejercicio fiscal en cuestión (iv) | Iniciativa de Ley de Ingresos y Proyecto de Presupuesto de Egresos / Formatos 7 (c) y d) | 2021 | | | Art. 5 y 18 de la LDF | |
| e. Estudio actual de las pensiones de sus trabajadores (x) | Proyecto de Presupuesto de Egresos / Formato 8 | 2021 | | | Art. 5 y 18 de la LDF | |
| 2. Balance Presupuestario de Recursos Disponibles, en caso de ser negativo | | | | | | |
| a. Razones excepcionales que justifican el Balance Presupuestario de Recursos Disponibles negativo (y) | Iniciativa de Ley de Ingresos o Proyecto de Presupuesto de Egresos | | | | Art. 5 y 19 de la LDF | Para el cierre del Ejercicio Fiscal 2020, el Balance Presupuestario de Recursos Disponibles es positivo |
| b. Fuente de recursos para cubrir el Balance Presupuestario de Recursos Disponibles negativo (z) | Iniciativa de Ley de Ingresos o Proyecto de Presupuesto de Egresos | | | | Art. 5 y 19 de la LDF | Para el cierre del Ejercicio Fiscal 2020, el Balance Presupuestario de Recursos Disponibles es positivo |
| c. Número de ejercicios fiscales y acciones necesarias para cubrir el Balance Presupuestario de Recursos Disponibles negativo (aa) | Iniciativa de Ley de Ingresos o Proyecto de Presupuesto de Egresos | | | | Art. 5 y 19 de la LDF | Para el cierre del Ejercicio Fiscal 2020, el Balance Presupuestario de Recursos Disponibles es positivo |
| d. Informes trimestrales sobre el avance de las acciones para recuperar el Balance Presupuestario de Recursos Disponibles (bb) | Reporte Trim. y Cuenta Pública | | | | Art. 5 y 19 de la LDF | Para el cierre del Ejercicio Fiscal 2020, el Balance Presupuestario de Recursos Disponibles es positivo. |
| 3. Servicios Personales | | | | | | |
| a. Remuneraciones de los servidores públicos (cc) | Proyecto de Presupuesto | | \$ 122,745,543 | pesos | Art. 10 y 21 de la LDF | El importe corresponde a las remuneraciones e los servidores públicos, tanto ordinarias como extraordinarias. |
| b. Previsiones salariales y económicas para cubrir incrementos salariales, creación de plazas y otros (dd) | Proyecto de Presupuesto | | 0.00 | pesos | Art. 10 y 21 de la LDF | |

INDICADORES DEL EJERCICIO PRESUPUESTARIO

A. INDICADORES CUANTITATIVOS

| | | | | | | |
|--|----------------------------|--|---------------|-------|------------------------|---|
| 1. Ingresos Excedentes derivados de Ingresos de Libre Disposición | | | | | | |
| a. Monto de Ingresos Excedentes derivados de ILD (ee) | Cuenta Pública / Formato 5 | | \$ 52,734,701 | pesos | Art. 14 y 21 de la LDF | El monto de Ingreso Excedente derivados de ILD, obedece a las ampliaciones a la Ley de Ingresos derivados de remanentes de ejercicios anteriores. |



MUNICIPIO DE RINCÓN DE ROMOS
 Guía de Cumplimiento de la Ley de Disciplina Financiera de las Entidades Federativas y Municipios
 Del 1 de enero al 31 de diciembre de 2020

ANUALIZADA

Indicadores de Observancia

INDICADORES PRESUPUESTARIOS

| Indicadores de Observancia | Implementación | | Resultado | | Fundamento | Comentarios |
|---|----------------|----|---------------|---------------------------|-----------------------------------|--|
| | SI | NO | Monto o valor | Unidad (pesos/porcentaje) | | |
| b. Monto de Ingresos Excedentes derivados de ILD designados al fin del A.14, fracción I de la LDF (ff) | | | 0.00 | pesos | Art. 14 y 21 de la LDF | No se obtuvieron excedentes derivados de ILD |
| c. Monto de Ingresos Excedentes derivados de ILD designados al fin del A.14, fracción II, de la LDF (gg) | | | 0.00 | pesos | Art. 14 y 21 de la LDF | No se obtuvieron excedentes derivados de ILD |
| d. Monto de Ingresos Excedentes derivados de ILD designados al fin del A.14, fracción II, b) de la LDF (hh) | | | 0.00 | pesos | Art. 14 y 21 de la LDF | No se obtuvieron excedentes derivados de ILD |
| e. Monto de Ingresos Excedentes derivados de ILD designados al fin del artículo noveno transitorio de la LDF (ii) | | | 0.00 | pesos | Art. Noveno Transitorio de la LDF | No se obtuvieron excedentes derivados de ILD |

B. INDICADORES CUALITATIVOS

| | | | | | | |
|--|---|--|--|--|-----------------------------------|-----------------------------|
| 1. Análisis Costo-Beneficio para programas o proyectos de inversión mayores a 10 millones de UDIS (jj) | Página de internet de la Secretaría de Finanzas o Tesorería Municipal | | | | Art. 13 fracs. III y 21 de la LDF | No se realizó este supuesto |
| 2. Análisis de conveniencia y análisis de transferencia de riesgos de los proyectos APPs (kk) | Página de internet de la Secretaría de Finanzas o Tesorería Municipal | | | | Art. 13 fracs. III y 21 de la LDF | No se realizó este supuesto |
| 3. Identificación de población objetivo, destino y temporalidad de subsidios (ll) | Página de internet de la Secretaría de Finanzas o Tesorería Municipal | | | | Art. 13 fracs. VII y 21 de la LDF | No se realizó este supuesto |

INDICADORES DE DEUDA PÚBLICA

| | | | | | | |
|--|--|--|------|-------|----------------------------|---------------------------|
| A. INDICADORES CUANTITATIVOS | | | | | | |
| 1. Obligaciones a Corto Plazo | | | 0.00 | pesos | Art. 30 fracs. I de la LDF | No se tiene deuda Pública |
| a. Límite de Obligaciones a Corto Plazo (mm) | | | | | Art. 30 fracs. I de la LDF | No se tiene deuda Pública |
| b. Obligaciones a Corto Plazo (nn) | | | | | Art. 30 fracs. I de la LDF | No se tiene deuda Pública |

[Handwritten signature]

V. DISCIPLINA

FINANCIERA

1)F1 Estado de Situación

Financiera Detallado - LDF



Municipio de Rincon de Romos
Estado de Situación Financiera Detallado - LDF
Al 31 de diciembre de 2019 y al 31 de Diciembre de 2020
ANUALIZADA
(PESOS)

| Concepto | 2020 | 31 de diciembre de 2019 | Concepto | 2020 | 31 de diciembre de 2019 |
|--|--------------------|-------------------------|--|--------------------|-------------------------|
| ACTIVO | | | PASIVO | | |
| Activo Circulante | | | Activo Circulante | | |
| a. Efectivo y Equivalentes (a=a1+a2+a3+a4+a5+a6+a7) | 28,118,511 | 23,083,660 | a. Cuentas por Pagar a Corto Plazo (a=a1+a2+a3+a4+a5+a6+a7+a8+a9) | 50,584,011 | 11,766,105 |
| a1) Efectivo | 0 | 0 | a1) Servicios Personales por Pagar a Corto Plazo | 0 | 0 |
| a2) Bancos/Tesorería | 4,311,328 | 14,545,146 | a2) Proveedores por Pagar a Corto Plazo | 1,012,723 | 667,786 |
| a3) Bancos/Depositos y Otros | 0 | 0 | a3) Contratistas por Obras Públicas por Pagar a Corto Plazo | 45,207,110 | 5,002,583 |
| a4) Inversiones Temporales (Hasta 3 meses) | 23,807,183 | 8,538,513 | a4) Participaciones y Aportaciones por Pagar a Corto Plazo | 0 | 0 |
| a5) Fondos con Afectación Específica | 0 | 0 | a5) Transferencias Otorgadas por Pagar a Corto Plazo | 4,793 | 4,793 |
| a6) Depósitos de Fondos de Terceros en Garantía y/o Administración | 0 | 0 | a6) Intereses, Comisiones y Otros Gastos de la Deuda Pública por Pagar a Corto Plazo | 0 | 0 |
| a7) Otros Efectivos y Equivalentes | 0 | 0 | a7) Retenciones y Contribuciones por Pagar a Corto Plazo | 252,904 | 1,221,772 |
| b. Derechos a Recibir Efectivo o Equivalentes (b=b1+b2+b3+b4+b5+b6+b7) | 2,825,138 | 2,748,616 | a8) Devoluciones de la Ley de Ingresos por Pagar a Corto Plazo | 0 | 0 |
| b1) Inversiones Financieras de Corto Plazo | 0 | 0 | a9) Otras Cuentas por Pagar a Corto Plazo | 4,106,481 | 4,869,171 |
| b2) Cuentas por Cobrar a Corto Plazo | 147,425 | 160,291 | b. Documentos por Pagar a Corto Plazo (b=b1+b2+b3) | 0 | 0 |
| b3) Deudores Diversos por Cobrar a Corto Plazo | 1,986,070 | 1,896,681 | b1) Documentos Comerciales por Pagar a Corto Plazo | 0 | 0 |
| b4) Ingresos por Recuperar a Corto Plazo | 691,644 | 691,644 | b2) Documentos con Contratistas por Obras Públicas por Pagar a Corto Plazo | 0 | 0 |
| b5) Deudores por Anticipos de la Tesorería a Corto Plazo | 0 | 0 | b3) Otros Documentos por Pagar a Corto Plazo | 0 | 0 |
| b6) Préstamos Otorgados a Corto Plazo | 0 | 0 | c. Porción a Corto Plazo de la Deuda Pública (c=c1+c2) | 0 | 0 |
| b7) Otros Derechos a Recibir Efectivo o Equivalentes a Corto Plazo | 0 | 0 | c1) Porción a Corto Plazo de la Deuda Pública | 0 | 0 |
| c. Derechos a Recibir Bienes o Servicios (c=c1+c2+c3+c4+c5) | 18,429,531 | 1,045,080 | c2) Porción a Corto Plazo de Arrendamiento Financiero | 0 | 0 |
| c1) Anticipo a Proveedores por Adquisición de Bienes y Prestación de Servicios a Corto Plazo | 57,359 | 57,359 | d. Títulos y Valores a Corto Plazo | 0 | 0 |
| c2) Anticipo a Proveedores por Adquisición de Bienes Inmuebles y Muebles a Corto Plazo | 493,896 | 493,896 | e. Pasivos Diferidos a Corto Plazo (e=e1+e2+e3) | 0 | 0 |
| c3) Anticipo a Proveedores por Adquisición de Bienes Intangibles a Corto Plazo | 0 | 0 | e1) Ingresos Cobrados por Adelantado a Corto Plazo | 0 | 0 |
| c4) Anticipo a Contratistas por Obras Públicas a Corto Plazo | 17,878,276 | 493,826 | e2) Intereses Cobrados por Adelantado a Corto Plazo | 0 | 0 |
| c5) Otros Derechos a Recibir Bienes o Servicios a Corto Plazo | 0 | 0 | e3) Otros Pasivos Diferidos a Corto Plazo | 0 | 0 |
| d. Inventarios (d=d1+d2+d3+d4+d5) | 0 | 0 | f. Fondos y Bienes de Terceros en Garantía y/o Administración a Corto Plazo (f=f1+f2+f3+f4+f5+f6) | 0 | 0 |
| d1) Inventario de Mercancías para Venta | 0 | 0 | f1) Fondos en Garantía a Corto Plazo | 0 | 0 |
| d2) Inventario de Mercancías Terminadas | 0 | 0 | f2) Fondos en Administración a Corto Plazo | 0 | 0 |
| d3) Inventario de Mercancías en Proceso de Elaboración | 0 | 0 | f3) Fondos Contingentes a Corto Plazo | 0 | 0 |
| d4) Inventario de Materias Primas, Materiales y Suministros para Producción | 0 | 0 | f4) Fondos de Fideicomisos, Mandatos y Contratos Análogos a Corto Plazo | 0 | 0 |
| d5) Bienes en Tránsito | 0 | 0 | f5) Otros Fondos de Terceros en Garantía y/o Administración a Corto Plazo | 0 | 0 |
| e. Almacenes | 0 | 0 | f6) Valores y Bienes en Garantía a Corto Plazo | 0 | 0 |
| f. Estimación por Pérdida o Deterioro de Activos Circulantes (f=f1+f2) | 0 | 0 | g. Provisiones a Corto Plazo (g=g1+g2+g3) | 0 | 0 |
| f1) Estimaciones para Cuentas Incobrables por Derechos a Recibir Efectivo o Equivalentes | 0 | 0 | g1) Provisión para Demandas y Juicios a Corto Plazo | 0 | 0 |
| f2) Estimación por Deterioro de Inventarios | 0 | 0 | g2) Provisión para Contingencias a Corto Plazo | 0 | 0 |
| g. Otros Activos Circulantes (g=g1+g2+g3+g4) | 0 | 0 | g3) Otras Provisiones a Corto Plazo | 0 | 0 |
| g1) Valores en Garantía | 0 | 0 | h. Otros Pasivos a Corto Plazo (h=h1+h2+h3) | 0 | 0 |
| g2) Bienes en Garantía (excluye depósitos de fondos) | 0 | 0 | h1) Ingresos por Clasificar | 0 | 0 |
| g3) Bienes Derivados de Embargos, Decesos, Aseguramientos y Dación en Pago | 0 | 0 | h2) Recaudación por Participar | 0 | 0 |
| g4) Adquisición con Fondos de Terceros | 0 | 0 | h3) Otros Pasivos Circulantes | 0 | 0 |
| IA. Total de Activos Circulantes (IA = a + b + c + d + e + f + g) | 49,373,180 | 26,877,356 | IIA. Total de Pasivos Circulantes (IIA = a + b + c + d + e + f + g + h) | 50,584,011 | 11,766,105 |
| Activo No Circulante | | | Activo No Circulante | | |
| a. Inversiones Financieras a Largo Plazo | 0 | 0 | a. Cuentas por Pagar a Largo Plazo | 0 | 0 |
| b. Derechos a Recibir Efectivo o Equivalentes a Largo Plazo | 29,253 | 26,690 | b. Documentos por Pagar a Largo Plazo | 38,233,690 | 38,233,690 |
| c. Bienes Inmuebles, Infraestructura y Construcciones en Proceso | 494,146,567 | 369,415,943 | c. Deuda Pública a Largo Plazo | 0 | 0 |
| d. Bienes Muebles | 28,571,347 | 27,339,228 | d. Pasivos Diferidos a Largo Plazo | 0 | 0 |
| e. Activos Intangibles | 52,086 | 42,389 | e. Fondos y Bienes de Terceros en Garantía y/o Administración a Largo Plazo | 0 | 0 |
| f. Depreciación, Deterioro y Amortización Acumulada de Bienes | -11,862,466 | -11,232,906 | f. Provisiones a Largo Plazo | 0 | 0 |
| g. Activos Diferidos | 2,997,903 | 2,997,903 | IIIB. Total de Pasivos No Circulantes (IIIB = a + b + c + d + e + f) | 38,233,690 | 38,233,690 |
| h. Estimación por Pérdida o Deterioro de Activos no Circulantes | 0 | 0 | II. Total del Pasivo (II = IIA + IIIB) | 88,817,701 | 49,999,795 |
| i. Otros Activos no Circulantes | 793,228 | 0 | HACIENDA PÚBLICA/PATRIMONIO | | |
| IB. Total de Activos No Circulantes (IB = a + b + c + d + e + f + g + h + i) | 514,727,918 | 388,589,246 | IIIA. Hacienda Pública/Patrimonio Contribuido (IIIA = a + b + c) | 153,095,920 | 12,622,851 |
| I. Total del Activo (I = IA + IB) | 564,101,099 | 415,466,601 | a. Aportaciones | 1,619,326 | 1,586,930 |
| | | | b. Donaciones de Capital | 0 | 0 |
| | | | c. Actualización de la Hacienda Pública/Patrimonio | 151,476,594 | 11,035,921 |
| | | | IIIB. Hacienda Pública/Patrimonio Generado (IIIB = a + b + c + d + e) | 322,187,477 | 352,843,956 |
| | | | a. Resultados del Ejercicio (Ahorro/ Desahorro) | 31,141,202 | -18,310,017 |
| | | | b. Resultados de Ejercicios Anteriores | 354,640,664 | 372,950,681 |
| | | | c. Revalúos | 0 | 0 |
| | | | d. Reservas | 0 | 0 |
| | | | e. Rectificaciones de Resultados de Ejercicios Anteriores | -63,594,388 | -1,796,708 |
| | | | IIIC. Exceso o Insuficiencia en la Actualización de la Hacienda Pública/Patrimonio (IIIC=a+b) | 0 | 0 |
| | | | a. Resultado por Posición Monetaria | 0 | 0 |
| | | | b. Resultado por Tenencia de Activos no Monetarios | 0 | 0 |
| | | | III. Total Hacienda Pública/Patrimonio (III = IIIA + IIIB + IIIC) | 475,283,398 | 365,466,807 |
| | | | IV. Total del Pasivo y Hacienda Pública/Patrimonio (IV = II + III) | 564,101,099 | 415,466,601 |

LIC. J. JESÚS PRIETO DÍAZ
PRESIDENTE MUNICIPAL DE RINCON DE ROMOS

L.C. CLARA TORRES REYES
TESORERA MUNICIPAL

C. LAURA BERENICE CASTORENA ELIZONDO
SINDICA MUNICIPAL

2)F2 Informe Analítico

de la Deuda y otros

Pasivos - LDF



Municipio de Rincón de Romos
Informe Analítico de la Deuda Pública y Otros Pasivos - LDF
Del 1 de Enero al 31 de Diciembre de 2020
ANUALIZADA
(PESOS)

| Denominación de la Deuda Pública y Otros Pasivos | Saldo al 31 de diciembre de 2019 | Disposiciones del Periodo | Amortizaciones del Periodo | Revaluaciones, Reclasificaciones y Otros Ajustes | Saldo Final del Periodo | Pago de Intereses del Periodo | Pago de Comisiones y demás costos asociados durante el Periodo |
|---|----------------------------------|---------------------------|----------------------------|--|-------------------------|-------------------------------|--|
| 1. Deuda Pública (1=A+B) | 0 | 0 | 0 | 0 | 0 | 0 | 0 |
| A. Corto Plazo (A=a1+a2+a3) | 0 | 0 | 0 | 0 | 0 | 0 | 0 |
| a1) Instituciones de Crédito | 0 | 0 | 0 | 0 | 0 | 0 | 0 |
| a2) Títulos y Valores | 0 | 0 | 0 | 0 | 0 | 0 | 0 |
| a3) Arrendamientos Financieros | 0 | 0 | 0 | 0 | 0 | 0 | 0 |
| B. Largo Plazo (B=b1+b2+b3) | 0 | 0 | 0 | 0 | 0 | 0 | 0 |
| b1) Instituciones de Crédito | 0 | 0 | 0 | 0 | 0 | 0 | 0 |
| b2) Títulos y Valores | 0 | 0 | 0 | 0 | 0 | 0 | 0 |
| b3) Arrendamientos Financieros | 0 | 0 | 0 | 0 | 0 | 0 | 0 |
| 2. Otros Pasivos | 49,999,795 | | | | 88,817,701 | | |
| 3. Total de la Deuda Pública y Otros Pasivos | 49,999,795 | 0 | 0 | 0 | 88,817,701 | 0 | 0 |
| 4. Deuda Contingente 1 (informativo) | 0 | 0 | 0 | 0 | 0 | 0 | 0 |
| A. Deuda Contingente 1 | 0 | | | | 0 | | |
| B. Deuda Contingente 2 | 0 | | | | 0 | | |
| C. Deuda Contingente XX | 0 | | | | 0 | | |
| 5. Valor de Instrumentos Bono Cupón Cero 2 (Informativo) | 0 | 0 | 0 | 0 | 0 | 0 | 0 |
| A. Instrumento Bono Cupón Cero 1 | 0 | | | | 0 | | |
| B. Instrumento Bono Cupón Cero 2 | 0 | | | | 0 | | |
| C. Instrumento Bono Cupón Cero XX | 0 | | | | 0 | | |

1. Se refiere a cualquier Financiamiento sin fuente o garantía de pago definida, que sea asumida de manera solidaria o subsidiaria por las Entidades Federativas con sus Municipios, organismos descentralizados y empresas de participación estatal mayoritaria y fideicomisos, locales o municipales, y por los Municipios con sus respectivos organismos descentralizados y empresas de participación municipal mayoritaria.

2. Se refiere al valor del Bono Cupón Cero que respalda el pago de los créditos asociados al mismo (Activo).

| Obligaciones a Corto Plazo (k) | Monto Contratado | Plazo Pactado | Tasa de Interés | Comisiones y Costos Relacionados | Tasa Efectiva |
|--|------------------|---------------|-----------------|----------------------------------|---------------|
| 6. Obligaciones a Corto Plazo (Informativo) | 0 | 0 | 0 | 0 | 0 |
| A. Crédito 1 | | | | | |
| B. Crédito 2 | | | | | |
| C. Crédito XX | | | | | |

 LIC. J. JESUS PRIETO DIAZ
 PRESIDENTE MUNICIPAL DE RINCON DE ROMOS

 L.C. CLARA TORRES REYES
 TESORERA MUNICIPAL

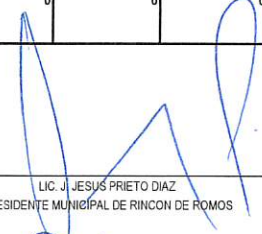
 C. LAURA BERENICE CASTORENA ELIZONDO
 SINDICA MUNICIPAL

**3) F3 Informe Analítico de
Obligaciones Diferentes
de Financiamientos - LDF**



Municipio de Rincón de Romos
Informe Analítico de Obligaciones Diferentes de Financiamientos – LDF
Del 1 de Enero al 31 de Diciembre de 2020
ANUALIZADA
(PESOS)

| Denominación de las Obligaciones Diferentes de Financiamiento | Fecha del Contrato | Fecha de inicio de operación del proyecto | Fecha de vencimiento | Monto de la inversión pactado | Plazo pactado | Monto promedio mensual del pago de la contraprestación | Monto promedio mensual del pago de la contraprestación correspondiente al pago de inversión | Monto pagado de la inversión al 31 de Diciembre de 2020 | Monto pagado de la inversión actualizado al 31 de Diciembre de 2020 | Saldo pendiente por pagar de la inversión al 31 de Diciembre de 2020 |
|--|--------------------|---|----------------------|-------------------------------|---------------|--|---|---|---|--|
| A. Asociaciones Público Privadas (APP's) (A=a+b+c+d) | 0 | 0 | 0 | 0 | 0 | 0 | 0 | 0 | 0 | 0 |
| a) APP 1 | | | | | | | | | | 0 |
| b) APP 2 | | | | | | | | | | 0 |
| c) APP 3 | | | | | | | | | | 0 |
| d) APP XX | | | | | | | | | | 0 |
| B. Otros Instrumentos (B=a+b+c+d) | 0 | 0 | 0 | 0 | 0 | 0 | 0 | 0 | 0 | 0 |
| a) Otro Instrumento 1 | | | | | | | | | | 0 |
| b) Otro Instrumento 2 | | | | | | | | | | 0 |
| c) Otro Instrumento 3 | | | | | | | | | | 0 |
| d) Otro Instrumento XX | | | | | | | | | | 0 |
| C. Total de Obligaciones Diferentes de Financiamiento (C=A+B) | 0 | 0 | 0 | 0 | 0 | 0 | 0 | 0 | 0 | 0 |


LIC. J. JESÚS PRIETO DÍAZ
PRESIDENTE MUNICIPAL DE RINCON DE ROMOS


L.C. CLARA TORRES REYES
TESORERA MUNICIPAL


C. LAURA BERENICE CASTORENA ELIZONDO
SINDICA MUNICIPAL

4) F4 Balance

Presupuestario - LDF



Municipio de Rincón de Romos
Balance Presupuestario - LDF
Del 1 de Enero al 31 de Diciembre de 2020
ANUALIZADA
(PESOS)

| Concepto | Estimado/ Aprobado | Devengado | Recaudado/ Pagado |
|---|-----------------------|-------------|----------------------|
| A. Ingresos Totales (A = A1+A2+A3) | 195,883,900 | 256,618,601 | 256,618,601 |
| A1. Ingresos de Libre Disposición | 138,371,900 | 177,379,391 | 177,379,391 |
| A2. Transferencias Federales Etiquetadas | 65,512,000 | 79,239,210 | 79,239,210 |
| A3. Financiamiento Neto | -8,000,000 | 0 | 0 |
| B. Egresos Presupuestarios¹ (B = B1+B2) | 195,883,900 | 256,231,890 | 215,108,137 |
| B1. Gasto No Etiquetado (sin incluir Amortización de la Deuda Pública) | 133,371,900 | 177,208,744 | 173,406,935 |
| B2. Gasto Etiquetado (sin incluir Amortización de la Deuda Pública) | 62,512,000 | 79,023,146 | 41,701,202 |
| C. Remanentes del Ejercicio Anterior (C = C1 + C2) | | 0 | 0 |
| C1. Remanentes de Ingresos de Libre Disposición aplicados en el periodo | | | |
| C2. Remanentes de Transferencias Federales Etiquetadas aplicados en el periodo | | | |
| I. Balance Presupuestario (I = A - B + C) | 0 | 386,711 | 41,510,464 |
| II. Balance Presupuestario sin Financiamiento Neto (II = I - A3) | 8,000,000 | 386,711 | 41,510,464 |
| III. Balance Presupuestario sin Financiamiento Neto y sin Remanentes del Ejercicio Anterior (III = II - C) | 8,000,000 | 386,711 | 41,510,464 |

| Concepto | Aprobado | Devengado | Pagado |
|--|-----------|-----------|------------|
| E. Intereses, Comisiones y Gastos de la Deuda (E = E1+E2) | 0 | 0 | 0 |
| E1. Intereses, Comisiones y Gastos de la Deuda con Gasto No Etiquetado | | | |
| E2. Intereses, Comisiones y Gastos de la Deuda con Gasto Etiquetado | | | |
| IV. Balance Primario (IV = III - E) | 8,000,000 | 386,711 | 41,510,464 |


| Concepto | Estimado/ Aprobado | Devengado | Recaudado/ Pagado |
|---|-----------------------|-----------|----------------------|
| F. Financiamiento (F = F1 + F2) | 0 | 0 | 0 |
| F1. Financiamiento con Fuente de Pago de Ingresos de Libre Disposición | | | |
| F2. Financiamiento con Fuente de Pago de Transferencias Federales Etiquetadas | 0 | 0 | 0 |
| G. Amortización de la Deuda (G = G1 + G2) | 8,000,000 | 0 | 0 |
| G1. Amortización de la Deuda Pública con Gasto No Etiquetado | 5,000,000 | 0 | 0 |
| G2. Amortización de la Deuda Pública con Gasto Etiquetado | 3,000,000 | 0 | 0 |
| A3. Financiamiento Neto (A3 = F - G) | -8,000,000 | 0 | 0 |

| Concepto | Estimado/ Aprobado | Devengado | Recaudado/ Pagado |
|---|-----------------------|-------------|----------------------|
| A1. Ingresos de Libre Disposición | 138,371,900 | 177,379,391 | 177,379,391 |
| A3.1 Financiamiento Neto con Fuente de Pago de Ingresos de Libre Disposición (A3.1 = F1 - G1) | -5,000,000 | 0 | 0 |
| F1. Financiamiento con Fuente de Pago de Ingresos de Libre Disposición | 0 | 0 | 0 |
| G1. Amortización de la Deuda Pública con Gasto No Etiquetado | 5,000,000 | 0 | 0 |
| B1. Gasto No Etiquetado (sin incluir Amortización de la Deuda Pública) | 133,371,900 | 177,208,744 | 173,406,935 |
| C1. Remanentes de Ingresos de Libre Disposición aplicados en el periodo | | 0 | 0 |
| V. Balance Presupuestario de Recursos Disponibles (V = A1 + A3.1 - B1 + C1) | 0 | 170,847 | 3,972,456 |
| VI. Balance Presupuestario de Recursos Disponibles sin Financiamiento Neto (VI = V - A3.1) | 5,000,000 | 170,847 | 3,972,456 |



Municipio de Rincón de Romos
Balance Presupuestario - LDF
Del 1 de Enero al 31 de Diciembre de 2020
ANUALIZADA
(PESOS)

| Concepto | Estimado/ Aprobado | Devengado | Recaudado/ Pagado |
|--|--------------------|------------|----------------------|
| A2. Transferencias Federales Etiquetadas | 65,512,000 | 79,239,210 | 79,239,210 |
| A3.2 Financiamiento Neto con Fuente de Pago de Transferencias Federales Etiquetadas (A3.2 = F2 - G2) | -3,000,000 | 0 | 0 |
| F2. Financiamiento con Fuente de Pago de Transferencias Federales Etiquetadas | 0 | 0 | 0 |
| G2. Amortización de la Deuda Pública con Gasto Etiquetado | 3,000,000 | 0 | 0 |
| B2. Gasto Etiquetado (sin incluir Amortización de la Deuda Pública) | 62,512,000 | 79,023,146 | 41,701,202 |
| C2. Remanentes de Transferencias Federales Etiquetadas aplicados en el periodo | | 0 | 0 |
| VII. Balance Presupuestario de Recursos Etiquetados (VII = A2 + A3.2 - B2 + C2) | 0 | 216,064 | 37,538,008 |
| VIII. Balance Presupuestario de Recursos Etiquetados sin Financiamiento Neto (VIII = VII - A3.2) | 3,000,000 | 216,064 | 37,538,008 |


LIC. J. JESUS PRIETO DIAZ
PRESIDENTE MUNICIPAL DE RINCON DE ROMOS


L.C. CLARA TORRES REYES
TESORERA MUNICIPAL


C. LAURA BERENICE CASTORENA ELIZONDO
SINDICA MUNICIPAL

5) F5 Estado Analítico de Ingresos Detallado - LDF

| Municipio de Rincón de Romos | | | | | | |
|---|--------------------|--------------------------------|--------------------|--------------------|--------------------|-------------------|
| Estado Analítico de Ingresos Detallado - LDF | | | | | | |
| Del 1 de Enero al 31 de Diciembre de 2020 | | | | | | |
| ANUALIZADA | | | | | | |
| (PESOS) | | | | | | |
| Concepto | Ingreso | | | | | Diferencia |
| | Estimado | Ampliaciones/ (Reducciones) | Modificado | Devengado | Recaudado | |
| Ingresos de Libre Disposición | | | | | | |
| A. Impuestos | 10,840,000 | 2,627,647 | 13,467,647 | 13,467,647 | 13,467,647 | 2,627,647 |
| B. Cuentas y Aportaciones de Seguridad Social | | | 0 | 0 | 0 | 0 |
| C. Contribuciones de Mejoras | 30,000 | -30,000 | 0 | 0 | 0 | -30,000 |
| D. Derechos | 15,229,900 | 3,713,539 | 18,943,439 | 18,943,439 | 18,943,439 | 3,713,539 |
| E. Productos | 377,000 | 641,228 | 1,018,228 | 1,028,232 | 1,028,232 | 651,232 |
| F. Aprovechamientos | 2,400,000 | 16,891,859 | 19,291,859 | 19,075,796 | 19,075,796 | 16,675,796 |
| G. Ingresos por Ventas de Bienes y Prestación Servicios | | | 0 | 0 | 0 | 0 |
| H. Participaciones | 88,439,000 | 685,540 | 89,124,540 | 89,124,540 | 89,124,540 | 685,540 |
| (H=h1+h2+h3+h4+h5+h6+h7+h8+h9+h10+h11) | | | | | | |
| h1) Fondo General de Participaciones | 82,478,000 | -325,463 | 82,152,537 | 82,151,537 | 82,151,537 | -325,463 |
| h2) Fondo de Fomento Municipal | 23,833,000 | 900,679 | 24,733,679 | 24,733,679 | 24,733,679 | 900,679 |
| h3) Fondo de Fiscalización y Recaudación | | | 0 | 0 | 0 | 0 |
| h4) Fondo de Compensación | | | 0 | 0 | 0 | 0 |
| h5) Fondo de Extracción de Hidrocarburos | | | 0 | 0 | 0 | 0 |
| h6) Impuesto Especial Sobre Producción y | 2,128,000 | 111,324 | 2,239,324 | 2,239,324 | 2,239,324 | 111,324 |
| h7) 0.136% de la Recaudación Federal | | | 0 | 0 | 0 | 0 |
| h8) 3.17% Sobre Extracción de Petróleo | | | 0 | 0 | 0 | 0 |
| h9) Gasolinas y Diesel | | | 0 | 0 | 0 | 0 |
| h10) Fondo del Impuesto Sobre la Renta | | | 0 | 0 | 0 | 0 |
| h11) Fondo de Estabilización de los Ingresos de las Entidades Federativas | | | 0 | 0 | 0 | 0 |
| I. Incentivos Derivados de la Colaboración Fiscal (I=i1+i2+i3+i4+i5) | 5,845,000 | -876,660 | 4,968,340 | 4,968,340 | 4,968,340 | -876,660 |
| i1) Tenencia o Uso de Vehículos | | | 0 | 0 | 0 | 0 |
| i2) Fondo de Compensación ISAN | | | 0 | 0 | 0 | 0 |
| i3) Impuesto Sobre Automóviles Nuevos | | | 0 | 0 | 0 | 0 |
| i4) Fondo de Compensación de Resecos- | | | 0 | 0 | 0 | 0 |
| i5) Otros Incentivos Económicos | 5,845,000 | -876,660 | 4,968,340 | 4,968,340 | 4,968,340 | -876,660 |
| J. Transferencias y Asignaciones | | | 0 | 0 | 0 | 0 |
| K. Convenios | 0 | 0 | 0 | 0 | 0 | 0 |
| k1) Otros Convenios y Subsidios | | | 0 | 0 | 0 | 0 |
| L. Otros Ingresos de Libre Disposición (L=l1+l2) | 15,211,000 | 15,560,399 | 30,771,399 | 30,771,399 | 30,771,399 | 15,560,399 |
| l1) Participaciones en Ingresos Locales | 15,211,000 | 12,345,624 | 27,556,624 | 27,556,624 | 27,556,624 | 12,345,624 |
| l2) Otros Ingresos de Libre Disposición | 0 | 3,214,774 | 3,214,774 | 3,214,774 | 3,214,774 | 3,214,774 |
| I. Total de Ingresos de Libre Disposición (I= A+B+C+D+E+F+G+H+I+J+K+L) | 138,371,900 | 39,213,550 | 177,585,450 | 177,379,391 | 177,379,391 | 39,007,491 |
| Ingresos Excedentes de Ingresos de Libre Disposición | | | | | | |
| Transferencias Federales Etiquetadas | | | | | | |
| A. Aportaciones (A=a1+a2+a3+a4+a5+a6+a7+a8) | 65,512,000 | 13,727,210 | 79,239,210 | 79,239,210 | 79,239,210 | 13,727,210 |
| a1) Fondo de Aportaciones para la Nómina Educativa y Gasto Operativo | 0 | 0 | 0 | 0 | 0 | 0 |
| a2) Fondo de Aportaciones para los Servicios de Salud | 0 | 0 | 0 | 0 | 0 | 0 |
| a3) Fondo de Aportaciones para la Infraestructura Social | 27,791,000 | 13,117,278 | 40,908,278 | 40,908,278 | 40,908,278 | 13,117,278 |
| a4) Fondo de Aportaciones para el Fortalecimiento de los Municipios y de las Demarcaciones Territoriales del Distrito Federal | 37,721,000 | 609,932 | 38,330,932 | 38,330,932 | 38,330,932 | 609,932 |
| a5) Fondo de Aportaciones Multiboles | | | 0 | 0 | 0 | 0 |
| a6) Fondo de Aportaciones para la Educación Tecnológica y de Adultos | | | 0 | 0 | 0 | 0 |
| a7) Fondo de Aportaciones para la Seguridad Pública de los Estados y del Distrito Federal | | | 0 | 0 | 0 | 0 |
| a8) Fondo de Aportaciones para el Fortalecimiento de las Entidades Federativas | | | 0 | 0 | 0 | 0 |
| B. Convenios (B=b1+b2+b3+b4) | 0 | 0 | 0 | 0 | 0 | 0 |
| b1) Convenios de Protección Social en Salud | | | 0 | 0 | 0 | 0 |
| b2) Convenios de Descentralización | | | 0 | 0 | 0 | 0 |
| b3) Convenios de Reasignación | | | 0 | 0 | 0 | 0 |
| b4) Otros Convenios y Subsidios | | | 0 | 0 | 0 | 0 |
| C. Fondos Distintos de Aportaciones (C=c1+c2) | 0 | 0 | 0 | 0 | 0 | 0 |
| c1) Fondo para Entidades Federativas y Municipios Productores de Hidrocarburos | | | 0 | 0 | 0 | 0 |
| c2) Fondo Minero | | | 0 | 0 | 0 | 0 |
| D. Transferencias, Asignaciones, Subsidios y Subvenciones | | | 0 | 0 | 0 | 0 |
| v Pensiones y Jubilaciones | | | 0 | 0 | 0 | 0 |
| E. Otras Transferencias Federales Etiquetadas | | | 0 | 0 | 0 | 0 |
| II. Total de Transferencias Federales Etiquetadas (II = A + B + C + D + E) | 65,512,000 | 13,727,210 | 79,239,210 | 79,239,210 | 79,239,210 | 13,727,210 |
| III. Ingresos Derivados de Financiamientos (III = A) | 0 | 0 | 0 | 0 | 0 | 0 |
| A. Ingresos Derivados de Financiamientos | | | 0 | 0 | 0 | 0 |
| IV. Total de Ingresos (IV = I + II + III) | 203,883,900 | 52,940,760 | 256,824,660 | 256,618,601 | 256,618,601 | 52,734,701 |
| Datos Informativos | | | | | | |
| 1. Ingresos Derivados de Financiamientos con Fuente de Pago de Ingresos de Libre Disposición | | | 0 | 0 | 0 | 0 |
| 2. Ingresos Derivados de Financiamientos con Fuente de Pago de Transferencias Federales Etiquetadas | | | 0 | 0 | 0 | 0 |
| 3. Ingresos Derivados de Financiamientos (3 = 1 + 2) | | | 0 | 0 | 0 | 0 |

LIC. J. JESUS PRIETO DIAZ
PRESIDENTE MUNICIPAL DE RINCÓN DE ROMOS

L.C. CLARA TORRES REYES
TESORERA MUNICIPAL

C. LAURA BERENICE CASTORENA ELIBONDO
SINDICA MUNICIPAL

**6) F6 Estado Analítico del
Ejercicio del Presupuesto
de Egresos Detallado –
LDF EAEPE – LDF (COG)**



Municipio de Rincón de Romos
Estado Analítico del Ejercicio del Presupuesto de Egresos Detallado - LDF
Clasificación por Objeto del Gasto (Capítulo y Concepto)
Del 1 de Enero al 31 de Diciembre de 2020
ANUALIZADA
(PESOS)

| Concepto | Egresos | | | | | Subejercicio |
|---|--------------------|--------------------------------|--------------------|--------------------|--------------------|----------------|
| | Aprobado | Ampliaciones/ (Reducciones) | Modificado | Devengado | Pagado | |
| I. Gasto No Etiquetado (I=A+B+C+D+E+F+G+H+I) | 138,371,600 | 38,213,550 | 177,585,450 | 177,208,744 | 173,408,835 | 376,706 |
| A. Servicios Personales (A=a1+a2+a3+a4+a5+a6+a7) | 71,287,000 | 25,558,514 | 96,843,514 | 96,843,514 | 96,843,514 | 0 |
| a1) Remuneraciones al Personal de Carácter Permanente | 35,540,000 | 32,149,511 | 67,689,511 | 67,689,511 | 67,689,511 | 0 |
| a2) Remuneraciones al Personal de Carácter Transitorio | | | 0 | 0 | 0 | 0 |
| a3) Remuneraciones Adicionales y Especiales | 13,944,000 | -244,066 | 13,699,945 | 13,699,945 | 13,699,945 | 0 |
| a4) Seguridad Social | 9,400,000 | 3,295,005 | 12,695,005 | 12,695,005 | 12,695,005 | 0 |
| a5) Otras Prestaciones Sociales y Económicas | 12,363,000 | -9,804,047 | 2,758,953 | 2,758,953 | 2,758,953 | 0 |
| a6) Previsiones | | | 0 | 0 | 0 | 0 |
| a7) Pago de Estímulos a Servidores Públicos | 40,000 | -40,000 | 0 | 0 | 0 | 0 |
| B. Materiales y Suministros (B=b1+b2+b3+b4+b5+b6+b7+b8+b9) | 20,385,100 | 2,336,142 | 22,721,242 | 22,606,470 | 22,606,470 | 114,772 |
| b1) Materiales de Administración, Emisión de Documentos y Artículos Oficiales | 2,013,100 | -721,043 | 1,292,057 | 1,288,383 | 1,288,383 | 3,674 |
| b2) Alimentos y Utensilios | 174,000 | 4,459 | 178,459 | 178,459 | 178,459 | 0 |
| b3) Materias Primas y Materiales de Producción y Comercialización | 428,000 | -244,431 | 183,569 | 183,569 | 183,569 | 0 |
| b4) Materiales y Artículos de Construcción y de Reparación | 12,985,800 | 1,985,656 | 14,971,266 | 14,960,158 | 14,960,158 | 111,098 |
| b5) Productos Químicos, Farmacéuticos y de Laboratorio | 65,000 | -51,637 | 13,363 | 13,363 | 13,363 | 0 |
| b6) Combustibles, Lubricantes y Aditivos | 3,485,000 | 240,859 | 3,705,859 | 3,705,859 | 3,705,859 | 0 |
| b7) Vestuario, Blancos, Prendas de Protección y Artículos Deportivos | 304,100 | -15,894 | 288,216 | 288,216 | 288,216 | 0 |
| b8) Materiales y Suministros Para Seguridad | 0 | 0 | 0 | 0 | 0 | 0 |
| b9) Herramientas, Refacciones y Accesorios Menores | 952,300 | 1,138,163 | 2,090,463 | 2,090,463 | 2,090,463 | 0 |
| C. Servicios Generales (C=c1+c2+c3+c4+c5+c6+c7+c8+c9) | 17,283,800 | 4,950,863 | 22,234,463 | 22,231,282 | 22,231,282 | 3,181 |
| c1) Servicios Básicos | 7,872,500 | 1,387,708 | 9,240,208 | 9,240,208 | 9,240,208 | 0 |
| c2) Servicios de Arrendamiento | 100,000 | 382,967 | 482,967 | 482,967 | 482,967 | 0 |
| c3) Servicios Profesionales, Científicos, Técnicos y Otros Servicios | 650,000 | 383,784 | 1,033,784 | 1,033,784 | 1,033,784 | 0 |
| c4) Servicios Financieros, Bancarios y Comerciales | 635,000 | -289,543 | 345,457 | 345,457 | 345,457 | 0 |
| c5) Servicios de Instalación, Reparación, Mantenimiento y Conservación | 3,126,500 | -280,850 | 2,877,650 | 2,874,469 | 2,874,469 | 3,181 |
| c6) Servicios de Comunicación Social y Publicidad | 52,000 | -26,380 | 25,620 | 25,620 | 25,620 | 0 |
| c7) Servicios de Traslado y Viajes | 83,000 | -43,629 | 39,371 | 39,371 | 39,371 | 0 |
| c8) Servicios Oficiales | 3,242,000 | -2,703,908 | 538,094 | 538,094 | 538,094 | 0 |
| c9) Otros Servicios Generales | 1,520,900 | 6,120,532 | 7,641,332 | 7,641,332 | 7,641,332 | 0 |
| D. Transferencias, Asignaciones, Subsidios y Otras Ayudas (D=d1+d2+d3+d4+d5+d6+d7+d8+d9) | 19,038,000 | 9,267,509 | 28,295,509 | 28,295,509 | 28,295,509 | 0 |
| d1) Transferencias Internas y Asignaciones al Sector Público | | | 0 | 0 | 0 | 0 |
| d2) Transferencias al Resto del Sector Público | 12,000,000 | 3,168,083 | 15,168,083 | 15,168,083 | 15,168,083 | 0 |
| d3) Subsidios y Subvenciones | | | 0 | 0 | 0 | 0 |
| d4) Ayudas Sociales | 4,038,000 | 3,352,803 | 7,390,803 | 7,390,803 | 7,390,803 | 0 |
| d5) Pensiones y Jubilaciones | 3,000,000 | 2,736,623 | 5,736,623 | 5,736,623 | 5,736,623 | 0 |
| d6) Transferencias a Fideicomisos, Mandatos y Otros Análogos | | | 0 | 0 | 0 | 0 |
| d7) Transferencias a la Seguridad Social | | | 0 | 0 | 0 | 0 |
| d8) Donativos | | | 0 | 0 | 0 | 0 |
| d9) Transferencias al Exterior | | | 0 | 0 | 0 | 0 |
| E. Bienes Muebles, Inmuebles e Intangibles (E=e1+e2+e3+e4+e5+e6+e7+e8+e9) | 770,000 | -294,537 | 475,463 | 447,224 | 447,224 | 28,239 |
| e1) Mobiliario y Equipo de Administración | 0 | 281,582 | 281,582 | 278,043 | 278,043 | 3,539 |
| e2) Mobiliario y Equipo Educativo y Recreativo | 20,000 | 24,988 | 44,988 | 44,988 | 44,988 | 0 |
| e3) Equipo e Instrumental Médico y de Laboratorio | | | 0 | 0 | 0 | 0 |
| e4) Vehículos y Equipo de Transporte | 500,000 | -475,280 | 24,720 | 0 | 0 | 24,720 |
| e5) Equipo de Defensa y Seguridad | | | 0 | 0 | 0 | 0 |
| e6) Maquinaria, Otros Equipos y Herramientas | 250,000 | -135,505 | 114,495 | 114,495 | 114,495 | 0 |
| e7) Activos Biológicos | | | 0 | 0 | 0 | 0 |
| e8) Bienes Inmuebles | | | 0 | 0 | 0 | 0 |
| e9) Activos Intangibles | 0 | 9,698 | 9,698 | 9,698 | 9,698 | 0 |
| F. Inversión Pública (F=f1+f2+f3) | 3,808,000 | 2,013,909 | 5,821,909 | 5,591,395 | 1,789,586 | 230,514 |
| f1) Obra Pública en Bienes de Dominio Público | 3,808,000 | -268,352 | 3,539,648 | 3,385,626 | 1,858,828 | 153,123 |
| f2) Obra Pública en Bienes Propios | 0 | 2,283,260 | 2,283,260 | 2,205,869 | 130,756 | 77,391 |
| f3) Proyectos Productivos y Acciones de Fomento | | | 0 | 0 | 0 | 0 |
| G. Inversiones Financieras y Otras Provisiones (G=g1+g2+g3+g4+g5+g6+g7) | 0 | 0 | 0 | 0 | 0 | 0 |
| g1) Inversiones Para el Fomento de Actividades Productivas | | | 0 | 0 | 0 | 0 |
| g2) Acciones y Participaciones de Capital | | | 0 | 0 | 0 | 0 |
| g3) Compra de Títulos y Valores | | | 0 | 0 | 0 | 0 |
| g4) Concesión de Préstamos | | | 0 | 0 | 0 | 0 |
| g5) Inversiones en Fideicomisos, Mandatos y Otros Análogos | | | 0 | 0 | 0 | 0 |
| Fideicomiso de Desastres Naturales (Informativo) | | | 0 | 0 | 0 | 0 |
| g6) Otras Inversiones Financieras | | | 0 | 0 | 0 | 0 |
| g7) Provisiones para Contingencias y Otras Erogaciones Especiales | | | 0 | 0 | 0 | 0 |
| H. Participaciones y Aportaciones (H=h1+h2+h3) | 800,000 | 393,350 | 1,193,350 | 1,193,350 | 1,193,350 | 0 |
| h1) Participaciones | | | 0 | 0 | 0 | 0 |
| h2) Aportaciones | | | 0 | 0 | 0 | 0 |
| h3) Convenios | 800,000 | 393,350 | 1,193,350 | 1,193,350 | 1,193,350 | 0 |
| I. Deuda Pública (I=i1+i2+i3+i4+i5+i6+i7) | 5,000,000 | -5,000,000 | 0 | 0 | 0 | 0 |
| i1) Amortización de la Deuda Pública | | | 0 | 0 | 0 | 0 |
| i2) Intereses de la Deuda Pública | | | 0 | 0 | 0 | 0 |
| i3) Comisiones de la Deuda Pública | | | 0 | 0 | 0 | 0 |
| i4) Gastos de la Deuda Pública | | | 0 | 0 | 0 | 0 |
| i5) Costo por Coberturas | | | 0 | 0 | 0 | 0 |
| i6) Apoyos Financieros | | | 0 | 0 | 0 | 0 |
| i7) Adeudos de Ejercicios Fiscales Anteriores (ADEFAS) | 5,000,000 | -5,000,000 | 0 | 0 | 0 | 0 |
| II. Gasto Etiquetado (II=A+B+C+D+E+F+G+H+I) | 65,512,000 | 13,727,210 | 79,239,210 | 79,023,146 | 41,701,202 | 216,064 |
| A. Servicios Personales (A=a1+a2+a3+a4+a5+a6+a7) | 23,754,000 | 2,151,230 | 25,905,230 | 25,902,028 | 25,902,028 | 3,201 |
| a1) Remuneraciones al Personal de Carácter Permanente | 13,000,000 | 2,851,234 | 15,851,234 | 15,851,234 | 15,851,234 | 0 |
| a2) Remuneraciones al Personal de Carácter Transitorio | 490,000 | -490,000 | 0 | 0 | 0 | 0 |
| a3) Remuneraciones Adicionales y Especiales | 4,614,000 | -229,426 | 4,384,574 | 4,384,574 | 4,384,574 | 0 |
| a4) Seguridad Social | 4,800,000 | 321,839 | 4,921,839 | 4,918,637 | 4,918,637 | 3,201 |
| a5) Otras Prestaciones Sociales y Económicas | 1,050,000 | -302,418 | 747,582 | 747,582 | 747,582 | 0 |
| a6) Previsiones | | | 0 | 0 | 0 | 0 |
| a7) Pago de Estímulos a Servidores Públicos | | | 0 | 0 | 0 | 0 |
| B. Materiales y Suministros (B=b1+b2+b3+b4+b5+b6+b7+b8+b9) | 6,230,000 | -731,680 | 5,498,320 | 5,498,320 | 5,498,320 | 0 |
| b1) Materiales de Administración, Emisión de Documentos y Artículos Oficiales | 175,000 | -45,344 | 129,656 | 129,656 | 129,656 | 0 |
| b2) Alimentos y Utensilios | 0 | 125,567 | 125,567 | 125,567 | 125,567 | 0 |
| b3) Materias Primas y Materiales de Producción y Comercialización | 0 | 0 | 0 | 0 | 0 | 0 |
| b4) Materiales y Artículos de Construcción y de Reparación | 50,000 | 112,583 | 162,583 | 162,583 | 162,583 | 0 |
| b5) Productos Químicos, Farmacéuticos y de Laboratorio | | | 0 | 0 | 0 | 0 |



Municipio de Rincón de Romos
 Estado Analítico del Ejercicio del Presupuesto de Egresos Detallado - LDF
 Clasificación por Objeto del Gasto (Capítulo y Concepto)
 Del 1 de Enero al 31 de Diciembre de 2020
 ANUALIZADA
 (PESOS)

| Concepto | Egresos | | | | | Subejercicio |
|--|-------------|--------------------------------|-------------|-------------|-------------|--------------|
| | Aprobado | Ampliaciones/ (Reducciones) | Modificado | Devengado | Pagado | |
| b6) Combustibles, Lubricantes y Aditivos | 2,935,000 | 421,002 | 3,356,002 | 3,356,002 | 3,356,002 | 0 |
| b7) Vestuario, Blancos, Prendas de Protección y Artículos Deportivos | 700,000 | -529,399 | 170,601 | 170,601 | 170,601 | 0 |
| b8) Materiales y Suministros Para Seguridad | 1,700,000 | -1,698,085 | 1,914 | 1,914 | 1,914 | 0 |
| b9) Herramientas, Refacciones y Accesorios Menores | 670,000 | 882,016 | 1,552,016 | 1,552,016 | 1,552,016 | 0 |
| C. Servicios Generales (C=c1+c2+c3+c4+c5+c6+c7+c8+c9) | 2,827,000 | 527,885 | 3,354,885 | 3,354,885 | 3,009,947 | 0 |
| c1) Servicios Básicos | 105,000 | 62,040 | 167,040 | 167,040 | 167,040 | 0 |
| c2) Servicios de Arrendamiento | 0 | 0 | 0 | 0 | 0 | 0 |
| c3) Servicios Profesionales, Científicos, Técnicos y Otros Servicios | 0 | 1,548,567 | 1,548,567 | 1,548,567 | 1,203,530 | 0 |
| c4) Servicios Financieros, Bancarios y Comerciales | 820,000 | -404,860 | 415,140 | 415,140 | 415,140 | 0 |
| c5) Servicios de Instalación, Reparación, Mantenimiento y Conservación | 520,000 | 39,612 | 559,612 | 559,612 | 559,612 | 0 |
| c6) Servicios de Comunicación Social y Publicidad | 0 | 0 | 0 | 0 | 0 | 0 |
| c7) Servicios de Traslado y Viajes | 0 | 0 | 0 | 0 | 0 | 0 |
| c8) Servicios Oficiales | 72,000 | 11,519 | 83,519 | 83,519 | 83,519 | 0 |
| c9) Otros Servicios Generales | 1,310,000 | -728,993 | 581,007 | 581,007 | 581,007 | 0 |
| D. Transferencias, Asignaciones, Subsidios y Otras Ayudas (D=d1+d2+d3+d4+d5+d6+d7+d8+d9) | 0 | 2,086,795 | 2,086,795 | 1,948,794 | 1,948,794 | 138,001 |
| d1) Transferencias Internas y Asignaciones al Sector Público | 0 | 2,086,795 | 2,086,795 | 1,948,794 | 1,948,794 | 138,001 |
| d2) Transferencias al Resto del Sector Público | 0 | 0 | 0 | 0 | 0 | 0 |
| d3) Subsidios y Subvenciones | 0 | 0 | 0 | 0 | 0 | 0 |
| d4) Ayudas Sociales | 0 | 0 | 0 | 0 | 0 | 0 |
| d5) Pensiones y Jubilaciones | 0 | 0 | 0 | 0 | 0 | 0 |
| d6) Transferencias a Fideicomisos, Mandatos y Otros Análogos | 0 | 0 | 0 | 0 | 0 | 0 |
| d7) Transferencias a la Seguridad Social | 0 | 0 | 0 | 0 | 0 | 0 |
| d8) Donativos | 0 | 0 | 0 | 0 | 0 | 0 |
| d9) Transferencias al Exterior | 0 | 0 | 0 | 0 | 0 | 0 |
| E. Bienes Muebles, Inmuebles e Intangibles (E=e1+e2+e3+e4+e5+e6+e7+e8+e9) | 1,910,000 | -1,110,982 | 799,018 | 794,593 | 794,593 | 4,425 |
| e1) Mobiliario y Equipo de Administración | 410,000 | -30,882 | 379,118 | 374,693 | 374,693 | 4,425 |
| e2) Mobiliario y Equipo Educativo y Recreativo | 0 | 0 | 0 | 0 | 0 | 0 |
| e3) Equipo e Instrumental Médico y de Laboratorio | 0 | 0 | 0 | 0 | 0 | 0 |
| e4) Vehículos y Equipo de Transporte | 0 | 419,900 | 419,900 | 419,900 | 419,900 | 0 |
| e5) Equipo de Defensa y Seguridad | 0 | 0 | 0 | 0 | 0 | 0 |
| e6) Maquinaria, Otros Equipos y Herramientas | 1,500,000 | -1,500,000 | 0 | 0 | 0 | 0 |
| e7) Activos Biológicos | 0 | 0 | 0 | 0 | 0 | 0 |
| e8) Bienes Inmuebles | 0 | 0 | 0 | 0 | 0 | 0 |
| e9) Activos Intangibles | 0 | 0 | 0 | 0 | 0 | 0 |
| F. Inversión Pública (F=f1+f2+f3) | 27,791,000 | 13,803,962 | 41,594,962 | 41,524,526 | 4,547,519 | 70,436 |
| f1) Obra Pública en Bienes de Dominio Público | 27,791,000 | 535,640 | 28,326,640 | 28,256,204 | 4,547,519 | 70,436 |
| f2) Obra Pública en Bienes Propios | 0 | 13,268,322 | 13,268,322 | 13,268,322 | 0 | 0 |
| f3) Proyectos Productivos y Acciones de Fomento | 0 | 0 | 0 | 0 | 0 | 0 |
| G. Inversiones Financieras y Otras Provisiones (G=g1+g2+g3+g4+g5+g6+g7) | 0 | 0 | 0 | 0 | 0 | 0 |
| g1) Inversiones Para el Fomento de Actividades Productivas | 0 | 0 | 0 | 0 | 0 | 0 |
| g2) Acciones y Participaciones de Capital | 0 | 0 | 0 | 0 | 0 | 0 |
| g3) Compra de Títulos y Valores | 0 | 0 | 0 | 0 | 0 | 0 |
| g4) Concesión de Préstamos | 0 | 0 | 0 | 0 | 0 | 0 |
| g5) Inversiones en Fideicomisos, Mandatos y Otros Análogos | 0 | 0 | 0 | 0 | 0 | 0 |
| Fideicomiso de Desastres Naturales (Informativo) | 0 | 0 | 0 | 0 | 0 | 0 |
| g6) Otras Inversiones Financieras | 0 | 0 | 0 | 0 | 0 | 0 |
| g7) Provisiones para Contingencias y Otras Erogaciones Especiales | 0 | 0 | 0 | 0 | 0 | 0 |
| H. Participaciones y Aportaciones (H=h1+h2+h3) | 0 | 0 | 0 | 0 | 0 | 0 |
| h1) Participaciones | 0 | 0 | 0 | 0 | 0 | 0 |
| h2) Aportaciones | 0 | 0 | 0 | 0 | 0 | 0 |
| h3) Convenios | 0 | 0 | 0 | 0 | 0 | 0 |
| I. Deuda Pública (I=i1+i2+i3+i4+i5+i6+i7) | 3,000,000 | -3,000,000 | 0 | 0 | 0 | 0 |
| i1) Amortización de la Deuda Pública | 0 | 0 | 0 | 0 | 0 | 0 |
| i2) Intereses de la Deuda Pública | 0 | 0 | 0 | 0 | 0 | 0 |
| i3) Comisiones de la Deuda Pública | 0 | 0 | 0 | 0 | 0 | 0 |
| i4) Gastos de la Deuda Pública | 0 | 0 | 0 | 0 | 0 | 0 |
| i5) Costo por Coberturas | 0 | 0 | 0 | 0 | 0 | 0 |
| i6) Apoyos Financieros | 0 | 0 | 0 | 0 | 0 | 0 |
| i7) Adeudos de Ejercicios Fiscales Anteriores (ADEFAS) | 3,000,000 | -3,000,000 | 0 | 0 | 0 | 0 |
| III. Total de Egresos (III = I + II) | 203,883,900 | 52,940,760 | 256,824,660 | 256,231,890 | 215,108,137 | 592,769 |

LIC. J. JESUS PRIETO DIAZ
 PRESIDENTE MUNICIPAL DE RINCÓN DE ROMOS

L.C. CLARA TORRES REYES
 TESORERA MUNICIPAL

C. LAURA BERENICE CASTORENA ELIZONDO
 SINDICA MUNICIPAL

**7) F6 Estado Analítico del
Ejercicio del Presupuesto
de Egresos Detallado –
LDF EAEPE – LDF (CA)**



Municipio de Rincón de Romos
Estado Analítico del Ejercicio del Presupuesto de Egresos Detallado - LDF
Clasificación Administrativa
Del 1 de Enero al 31 de Diciembre de 2020
ANUALIZADA
(PESOS)

| Concepto | Egresos | | | | | Subejercicio |
|--|--------------------|--------------------------------|--------------------|--------------------|--------------------|----------------|
| | Aprobado | Ampliaciones/ (Reducciones) | Modificado | Devengado | Pagado | |
| I. Gasto No Etiquetado (I=A+B+C+D+E+F+G+H) | 138,371,900 | 39,213,550 | 177,585,450 | 177,208,744 | 173,406,935 | 376,706 |
| PRESIDENCIA | 19,480,000 | -1,154,677 | 18,325,323 | 18,325,323 | 18,325,323 | 0 |
| SECRETARIA PARTICULAR | 523,000 | 299,796 | 822,796 | 822,796 | 822,796 | 0 |
| COORDINACION DE ASESORES | 970,000 | 308,098 | 1,278,098 | 1,278,098 | 1,278,098 | 0 |
| DEPARTAMENTO DE PROYECTOS ESPECIALES | 197,000 | -102,444 | 94,556 | 94,556 | 94,556 | 0 |
| DEPARTAMENTO DE PROYECTOS | 139,000 | -100,242 | 38,758 | 38,758 | 38,758 | 0 |
| COORDINACION DE COMUNICACION SOCIAL Y RELACIONES PUBLICAS | 678,000 | -83,054 | 594,946 | 594,946 | 594,946 | 0 |
| DEPARTAMENTO DE INFORMACION Y PRENSA | 128,000 | 6,139 | 133,139 | 133,139 | 133,139 | 0 |
| DEPARTAMENTO DE SINTESIS Y ANALISIS | 128,000 | 113,086 | 241,086 | 241,086 | 241,086 | 0 |
| DEPARTAMENTO DE FOTOGRAFIA Y VIDEO | 149,000 | 99,472 | 248,472 | 248,472 | 248,472 | 0 |
| DEPARTAMENTO DE DISEÑO E IMAGEN | 127,000 | 295,066 | 422,066 | 422,066 | 422,066 | 0 |
| DEPARTAMENTO DE RELACIONES PUBLICAS | 139,000 | -27,044 | 111,956 | 111,956 | 111,956 | 0 |
| DIRECCION DE DESARROLLO INTEGRAL DE LA FAMILIA | 2,543,000 | 261,818 | 2,804,818 | 2,804,818 | 2,804,818 | 0 |
| DEPARTAMENTO DE PROGRAMAS GUBERNAMENTALES | 256,000 | -175,441 | 80,559 | 80,559 | 80,559 | 0 |
| DEPARTAMENTO DE PSICOLOGIA | 256,000 | -254,770 | 1,230 | 1,230 | 1,230 | 0 |
| DEPARTAMENTO DE TRABAJADORA SOCIAL | 256,000 | -60,713 | 195,287 | 195,287 | 195,287 | 0 |
| DEPARTAMENTO DE PROTECCION A LA FAMILIA Y DEFENSA DEL MENOR | 266,000 | -57,368 | 208,632 | 208,632 | 208,632 | 0 |
| COORDINADORA DE GRUPOS DE LA TERCERA EDAD | 777,000 | -270,414 | 506,586 | 506,586 | 506,586 | 0 |
| INSTANCIA INFANTIL | 1,766,000 | 560,043 | 2,326,043 | 2,326,043 | 2,326,043 | 0 |
| DIRECCION DE CONTRALORIA MUNICIPAL | 505,000 | 552,818 | 1,057,818 | 1,025,705 | 1,025,705 | 31,913 |
| SUBCONTRALOR | 288,000 | 96,380 | 384,380 | 364,380 | 364,380 | 0 |
| DEPARTAMENTO DE TRANSPARENCIA | 258,000 | -110,187 | 147,813 | 147,813 | 147,813 | 0 |
| DEPARTAMENTO DE AUDITORIAS | 258,000 | 22,834 | 280,834 | 280,834 | 280,834 | 0 |
| DEPARTAMENTO JURIDICO OIC | 4,358,000 | -3,645,002 | 712,998 | 712,998 | 712,998 | 0 |
| DELEGACION MUNICIPAL DE PABELLON DE HIDALGO | 651,500 | 31,303 | 682,803 | 682,803 | 682,803 | 0 |
| DELEGACION MUNICIPAL DE PABLO ESCALERAS | 545,000 | 253,375 | 798,375 | 798,375 | 798,375 | 0 |
| DELEGACION MUNICIPAL DE SAN JACINTO | 444,000 | 211,311 | 655,311 | 655,311 | 655,311 | 0 |
| SECRETARIA DEL H. AYUNTAMIENTO Y DIRECCION GENERAL DE GOBIERNO | 7,849,600 | 7,767,748 | 15,617,348 | 15,617,348 | 15,617,348 | 0 |
| SUBDIRECCION GENERAL DE GOBIERNO | 441,100 | -145,687 | 295,413 | 295,413 | 295,413 | 0 |
| DEPARTAMENTO DE REGLAMENTOS Y LICENCIAS | 699,000 | 275,449 | 974,449 | 974,449 | 974,449 | 0 |
| DEPARTAMENTO DE JUECES CALIFICADORES | 285,000 | 328,719 | 613,719 | 591,719 | 591,719 | 0 |
| DELEGADOS Y COMISARIOS | 596,250 | 472,643 | 1,068,893 | 1,068,893 | 1,068,893 | 0 |
| DEPARTAMENTO DEL ARCHIVO GENERAL | 249,500 | -228,210 | 21,290 | 21,290 | 21,290 | 0 |
| DEPARTAMENTO DE CONTROL PATRIMONIAL | 241,250 | -128,075 | 113,175 | 113,175 | 113,175 | 0 |
| JUNTA DE RECLUTAMIENTO | 250,000 | -250,000 | 0 | 0 | 0 | 0 |
| DIRECCION JURIDICA SRIA AYUNTAMIENTO | 0 | 1,147,201 | 1,147,201 | 1,147,201 | 1,147,201 | 0 |
| TESORERIA MUNICIPAL | 1,431,000 | -16,552 | 1,414,448 | 1,414,448 | 1,414,448 | 0 |
| CONTADOR GENERAL | 272,500 | 99,129 | 371,629 | 371,629 | 371,629 | 0 |
| DEPARTAMENTO CONTABLE DE EGRESOS | 796,000 | 347,437 | 1,142,437 | 1,142,437 | 1,142,437 | 0 |
| DEPARTAMENTO CONTABLE DE INGRESOS | 293,500 | 536,820 | 830,320 | 830,320 | 830,320 | 0 |
| DEPARTAMENTO DE CATASTRO | 748,000 | 280,373 | 1,028,373 | 1,028,373 | 1,028,373 | 0 |
| DIRECCION DE PLANEACION Y DESARROLLO URBANO | 791,500 | 805,802 | 1,597,302 | 1,597,302 | 1,597,302 | 0 |
| COMITE DE PLANEACION MUNICIPAL | 257,000 | -254,276 | 2,724 | 2,724 | 2,724 | -0 |
| SUBDIRECCION DE PLANEACION Y PROGRAMACION | 257,000 | 215,034 | 472,034 | 472,034 | 472,034 | 0 |
| DEPARTAMENTO DE INFORMACION Y PROYECTOS | 257,000 | -247,329 | 9,671 | 9,671 | 9,671 | 0 |
| DEPARTAMENTO DE PLANES Y PROGRAMAS | 257,000 | -108,310 | 148,690 | 148,690 | 148,690 | 0 |
| DEPARTAMENTO DE REGULARIZACION Y ORDENAMIENTO | 257,000 | -190,407 | 66,593 | 66,593 | 66,593 | 0 |
| DEPARTAMENTO JURIDICO PLANEACION | 340,000 | -283,530 | 56,470 | 56,470 | 56,470 | 0 |
| SUBDIRECCION DE DESARROLLO URBANO | 319,000 | 44,428 | 363,428 | 363,428 | 363,428 | 0 |
| DEPARTAMENTO DE CONTROL URBANO | 319,000 | -90,705 | 228,295 | 228,295 | 228,295 | 0 |
| DEPARTAMENTO DE ATENCION Y GESTION URBANA | 311,000 | -302,665 | 8,335 | 8,335 | 8,335 | 0 |
| DEPARTAMENTO DE FRACCIONAMIENTOS | 269,000 | -267,490 | 1,510 | 1,510 | 1,510 | 0 |
| DEPARTAMENTO DE PERITOS | 319,000 | -301,430 | 17,570 | 17,570 | 17,570 | 0 |
| DIRECCION DE OBRAS PUBLICAS MUNICIPALES | 5,271,500 | 549,654 | 5,821,154 | 5,604,112 | 2,903,002 | 217,042 |
| SUBDIRECCION DE OBRAS PUBLICAS | 641,000 | -504,142 | 136,858 | 136,858 | 136,858 | 0 |
| COMITE DE LICITACIONES | 313,000 | 287,475 | 600,475 | 600,475 | 600,475 | 0 |
| DEPARTAMENTO DE PROYECTOS | 365,000 | 1,334,089 | 1,699,089 | 1,686,666 | 620,666 | 13,424 |
| DEPARTAMENTO DE CONSERVACION Y MANTENIMIENTO | 387,000 | 642,106 | 1,029,106 | 918,008 | 918,008 | 111,098 |
| DEPARTAMENTO DE CONSTRUCCION Y SUPERVISION | 1,016,000 | 1,818,515 | 2,834,515 | 2,834,466 | 2,798,767 | 48 |



Municipio de Rincón de Romos
 Estado Analítico del Ejercicio del Presupuesto de Egresos Detallado - LDF
 Clasificación Administrativa
 Del 1 de Enero al 31 de Diciembre de 2020
 ANUALIZADA
 (PESOS)

| Concepto | Egresos | | | | | Subejercicio |
|---|------------|--------------------------------|------------|------------|------------|--------------|
| | Aprobado | Ampliaciones/ (Reducciones) | Modificado | Devengado | Pagado | |
| DEPARTAMENTO DE ANALISIS Y COSTOS UNITARIOS | 313,000 | -185,718 | 127,282 | 127,282 | 127,282 | 0 |
| DIRECCION DE ADMINISTRACION | 3,286,000 | 221,356 | 3,507,356 | 3,507,356 | 3,507,356 | 0 |
| DEPARTAMENTO DE RECURSOS HUMANOS | 16,812,000 | 12,518,368 | 29,130,368 | 29,130,368 | 29,130,368 | 0 |
| DEPARTAMENTO DE INFORMATICA | 830,000 | -247,032 | 582,968 | 582,968 | 582,968 | 0 |
| DEPARTAMENTO DE RECURSOS MATERIALES | 1,245,000 | 2,705,656 | 3,950,656 | 3,950,656 | 3,950,656 | 0 |
| DEPARTAMENTO DE SERVICIOS GENERALES DE INTENDENCIA | 401,000 | 916,312 | 1,317,312 | 1,317,312 | 1,317,312 | 0 |
| DIRECCION DESARROLLO SOCIAL Y CONCERTACION | 1,002,000 | 967,626 | 1,969,626 | 1,969,626 | 1,969,626 | 0 |
| SUBDIRECCION DE DESARROLLO SOCIAL | 379,000 | 297,152 | 676,152 | 676,152 | 676,152 | 0 |
| DEPARTAMENTO DE PROGRAMAS SOCIALES | 464,000 | 626,930 | 1,090,930 | 1,090,930 | 1,090,930 | 0 |
| DEPARTAMENTO DE PROMOCION Y CONCERTACION SOCIAL | 394,000 | 308,618 | 702,618 | 702,618 | 702,618 | 0 |
| DIRECCION DE DESARROLLO AGROPECUARIO | 429,000 | 206,757 | 635,757 | 635,757 | 635,757 | 0 |
| SUBDIRECCION DE DESARROLLO AGROPECUARIO | 364,000 | -263,420 | 100,580 | 100,580 | 100,580 | 0 |
| DEPARTAMENTO DE DESARROLLO RURAL | 1,464,000 | -782,861 | 681,139 | 681,139 | 681,139 | 0 |
| DEPARTAMENTO DE FOMENTO AGROPECUARIO | 364,000 | 83,531 | 447,531 | 447,531 | 447,531 | 0 |
| DIRECCION DE SERVICIOS PUBLICOS MUNICIPALES | 1,684,300 | 2,584,060 | 4,268,360 | 4,268,360 | 4,268,360 | 0 |
| SUBDIRECCION DE SERVICIOS PUBLICOS MUNICIPALES | 2,831,500 | 493,676 | 3,325,176 | 3,325,176 | 3,325,176 | 0 |
| DEPARTAMENTO DE ASEO PUBLICO | 6,343,000 | 2,506,501 | 8,849,501 | 8,846,320 | 8,846,320 | 3,181 |
| DEPARTAMENTO DE ALUMBRADO PUBLICO | 20,230,000 | 1,968,281 | 22,198,281 | 22,198,281 | 22,198,281 | 0 |
| DEPARTAMENTO DE PARQUES Y JARDINES | 2,486,100 | 1,056,382 | 3,542,482 | 3,542,482 | 3,542,482 | 0 |
| DEPARTAMENTO DE CAZA Y MATANZA | 1,050,500 | -687,952 | 362,548 | 362,548 | 362,548 | 0 |
| DEPARTAMENTO DE PANTEONES | 784,600 | 295,869 | 1,080,469 | 1,080,469 | 1,080,469 | 0 |
| DIRECCION DE ECOLOGIA Y PROTECCION DEL MEDIO AMBIENTE | 328,000 | 161,286 | 489,286 | 489,286 | 489,286 | 0 |
| SUBDIRECCION DE ECOLOGIA | 260,500 | 73,530 | 334,030 | 334,030 | 334,030 | 0 |
| DEPARTAMENTO DE INSPECCION Y VIGILANCIA | 248,500 | -196,814 | 51,686 | 51,686 | 51,686 | 0 |
| DEPARTAMENTO DE IMPACTO AMBIENTAL | 275,500 | 11,845 | 287,345 | 287,345 | 287,345 | 0 |
| DEPARTAMENTO DE EDUCACION AMBIENTAL | 278,500 | 35,670 | 314,170 | 314,170 | 314,170 | 0 |
| DEPARTAMENTO DE PROYECTOS ESPECIALES | 266,600 | -169,901 | 96,699 | 96,699 | 96,699 | 0 |
| DIRECCION DE EDUCACION, ACCION CIVICA, CULTURA Y DEPORTES | 1,147,000 | 1,387,553 | 2,534,553 | 2,534,553 | 2,534,553 | 0 |
| SUBDIRECCION DE EDUCACION | 716,500 | 12,312 | 728,812 | 728,812 | 728,812 | 0 |
| DEPARTAMENTO DE ACCION CIVICA | 1,171,000 | -437,952 | 733,049 | 733,049 | 733,049 | 0 |
| DEPARTAMENTO DE PROMOCION CULTURAL | 881,000 | 336,273 | 1,217,273 | 1,217,273 | 1,217,273 | 0 |
| DEPARTAMENTO DE ACTIVIDADES DEPORTIVAS | 1,730,000 | 901,501 | 2,631,501 | 2,631,501 | 2,631,501 | 0 |
| DIRECCION DE REGULACION SANITARIA | 528,300 | 552,052 | 1,080,352 | 1,080,352 | 1,080,352 | 0 |
| DEPARTAMENTO DE CONTROL SANITARIO | 303,000 | 565,714 | 868,714 | 868,714 | 868,714 | 0 |
| DEPARTAMENTO DE FOMENTO SANITARIO | 346,000 | -94,642 | 251,358 | 251,358 | 251,358 | 0 |
| DEPARTAMENTO ADMINISTRATIVO | 283,000 | -212,902 | 70,098 | 70,098 | 70,098 | 0 |
| DIRECCION DE DESARROLLO ECONOMICO Y TURISMO | 1,387,500 | -35,763 | 1,351,737 | 1,351,737 | 1,351,737 | 0 |
| DEPARTAMENTO DE DESARROLLO EMPRESARIAL | 289,500 | 21,482 | 310,982 | 310,982 | 310,982 | 0 |
| DEPARTAMENTO DE TURISMO | 290,500 | 81,882 | 372,382 | 372,382 | 372,382 | 0 |
| DEPARTAMENTO DE INDUSTRIA Y COMERCIO | 290,500 | -171,654 | 118,846 | 118,846 | 118,846 | 0 |
| VENTANILLA UNICA DE GESTION EMPRESARIAL | 290,500 | -84,348 | 206,152 | 206,152 | 206,152 | 0 |
| SUBDIRECCION DE FONDO PRODUCTIVO MUNICIPAL | 290,500 | -217,024 | 73,476 | 73,476 | 73,476 | 0 |
| DEPARTAMENTO DE PROMOCION Y CREDITO | 290,500 | 233,564 | 524,064 | 524,064 | 524,064 | 0 |
| DEPARTAMENTO DE COBRANZA Y SEGUIMIENTO | 290,500 | -142,270 | 148,230 | 148,230 | 148,230 | 0 |
| DIRECCION DE SEGURIDAD PUBLICA | 0 | 0 | 0 | 0 | 0 | 0 |
| DEPARTAMENTO DE PROTECCION CIVIL | 0 | 0 | 0 | 0 | 0 | 0 |
| DEPARTAMENTO DE PARAMEDICOS | 0 | 0 | 0 | 0 | 0 | 0 |
| INSTANCIA DE LA MUJER | 460,000 | 193,992 | 653,992 | 653,992 | 653,992 | 0 |
| INSTANCIA DE LA JUVENTUD | 627,300 | 117,476 | 744,776 | 744,776 | 744,776 | 0 |
| II. Gasto Etiquetado (II=A+B+C+D+E+F+G+H) | 65,512,000 | 13,727,210 | 79,239,210 | 79,023,146 | 41,701,202 | 216,064 |
| PRESIDENCIA | 0 | 0 | 0 | 0 | 0 | 0 |
| SECRETARIA PARTICULAR | 0 | 0 | 0 | 0 | 0 | 0 |
| COORDINACION DE ASESORES | 0 | 0 | 0 | 0 | 0 | 0 |
| DEPARTAMENTO DE PROYECTOS ESPECIALES | 0 | 0 | 0 | 0 | 0 | 0 |
| DEPARTAMENTO DE PROYECTOS | 0 | 0 | 0 | 0 | 0 | 0 |
| COORDINACION DE COMUNICACION SOCIAL Y RELACIONES PUBLICAS | 0 | 0 | 0 | 0 | 0 | 0 |
| DEPARTAMENTO DE INFORMACION Y PRENSA | 0 | 0 | 0 | 0 | 0 | 0 |
| DEPARTAMENTO DE SINTESIS Y ANALISIS | 0 | 0 | 0 | 0 | 0 | 0 |
| DEPARTAMENTO DE FOTOGRAFIA Y VIDEO | 0 | 0 | 0 | 0 | 0 | 0 |
| DEPARTAMENTO DE DISEÑO E IMAGEN | 0 | 0 | 0 | 0 | 0 | 0 |
| DEPARTAMENTO DE RELACIONES PUBLICAS | 0 | 0 | 0 | 0 | 0 | 0 |



Municipio de Rincón de Romos
Estado Analítico del Ejercicio del Presupuesto de Egresos Detallado - LDF
Clasificación Administrativa
Del 1 de Enero al 31 de Diciembre de 2020
ANUALIZADA
(PESOS)

| Concepto | Egresos | | | | | Subejercicio |
|--|------------|--------------------------------|------------|------------|-----------|--------------|
| | Aprobado | Ampliaciones/ (Reducciones) | Modificado | Devengado | Pagado | |
| DIRECCION DE DESARROLLO INTEGRAL DE LA FAMILIA | 0 | 0 | 0 | 0 | 0 | 0 |
| DEPARTAMENTO DE PROGRAMAS GUBERNAMENTALES | 0 | 0 | 0 | 0 | 0 | 0 |
| DEPARTAMENTO DE PSICOLOGIA | 0 | 0 | 0 | 0 | 0 | 0 |
| DEPARTAMENTO DE TRABAJADORA SOCIAL | 0 | 0 | 0 | 0 | 0 | 0 |
| DEPARTAMENTO DE PROTECCION A LA FAMILIA Y DEFENSA DEL MENOR | 0 | 0 | 0 | 0 | 0 | 0 |
| COORDINADORA DE GRUPOS DE LA TERCERA EDAD | 0 | 0 | 0 | 0 | 0 | 0 |
| INSTANCIA INFANTIL | 0 | 0 | 0 | 0 | 0 | 0 |
| DIRECCION DE CONTRALORIA MUNICIPAL | 0 | 0 | 0 | 0 | 0 | 0 |
| SUBCONTRALOR | 0 | 0 | 0 | 0 | 0 | 0 |
| DEPARTAMENTO DE TRANSPARENCIA | 0 | 0 | 0 | 0 | 0 | 0 |
| DEPARTAMENTO DE AUDITORIAS | 0 | 0 | 0 | 0 | 0 | 0 |
| DEPARTAMENTO JURIDICO OIC | 0 | 0 | 0 | 0 | 0 | 0 |
| DELEGACION MUNICIPAL DE PABELLON DE HIDALGO | 0 | 0 | 0 | 0 | 0 | 0 |
| DELEGACION MUNICIPAL DE PABLO ESCALERAS | 0 | 0 | 0 | 0 | 0 | 0 |
| DELEGACION MUNICIPAL DE SAN JACINTO | 0 | 0 | 0 | 0 | 0 | 0 |
| SECRETARIA DEL H. AYUNTAMIENTO Y DIRECCION GENERAL DE GOBIERNO | 0 | 0 | 0 | 0 | 0 | 0 |
| SUBDIRECCION GENERAL DE GOBIERNO | 0 | 0 | 0 | 0 | 0 | 0 |
| DEPARTAMENTO DE REGLAMENTOS Y LICENCIAS | 0 | 0 | 0 | 0 | 0 | 0 |
| DEPARTAMENTO DE JUECES CALIFICADORES DELEGADOS Y COMISARIOS | 0 | 0 | 0 | 0 | 0 | 0 |
| DEPARTAMENTO DEL ARCHIVO GENERAL | 0 | 0 | 0 | 0 | 0 | 0 |
| DEPARTAMENTO DE CONTROL PATRIMONIAL | 0 | 0 | 0 | 0 | 0 | 0 |
| JUNTA DE RECLUTAMIENTO | 0 | 0 | 0 | 0 | 0 | 0 |
| DIRECCION JURIDICA SRIA AYUNTAMIENTO | 0 | 0 | 0 | 0 | 0 | 0 |
| TESORERIA MUNICIPAL | 0 | 0 | 0 | 0 | 0 | 0 |
| CONTADOR GENERAL | 0 | 0 | 0 | 0 | 0 | 0 |
| DEPARTAMENTO CONTABLE DE EGRESOS | 0 | 0 | 0 | 0 | 0 | 0 |
| DEPARTAMENTO CONTABLE DE INGRESOS | 0 | 102,940 | 102,940 | 102,940 | 102,940 | 0 |
| DEPARTAMENTO DE CATASTRO | 0 | 0 | 0 | 0 | 0 | 0 |
| DIRECCION DE PLANEACION Y DESARROLLO URBANO | 0 | 0 | 0 | 0 | 0 | 0 |
| COMITE DE PLANEACION MUNICIPAL | 0 | 0 | 0 | 0 | 0 | 0 |
| SUBDIRECCION DE PLANEACION Y PROGRAMACION | 0 | 0 | 0 | 0 | 0 | 0 |
| DEPARTAMENTO DE INFORMACION Y PROYECTOS | 0 | 0 | 0 | 0 | 0 | 0 |
| DEPARTAMENTO DE PLANES Y PROGRAMAS | 0 | 0 | 0 | 0 | 0 | 0 |
| DEPARTAMENTO DE REGULARIZACION Y ORDENAMIENTO | 0 | 0 | 0 | 0 | 0 | 0 |
| DEPARTAMENTO JURIDICO PLANEACION | 0 | 0 | 0 | 0 | 0 | 0 |
| SUBDIRECCION DE DESARROLLO URBANO | 0 | 0 | 0 | 0 | 0 | 0 |
| DEPARTAMENTO DE CONTROL URBANO | 0 | 0 | 0 | 0 | 0 | 0 |
| DEPARTAMENTO DE ATENCION Y GESTION URBANA | 0 | 0 | 0 | 0 | 0 | 0 |
| DEPARTAMENTO DE FRACCIONAMIENTOS | 0 | 0 | 0 | 0 | 0 | 0 |
| DEPARTAMENTO DE PERITOS | 0 | 0 | 0 | 0 | 0 | 0 |
| DIRECCION DE OBRAS PUBLICAS MUNICIPALES | 27,791,000 | 14,917,278 | 42,708,278 | 42,833,417 | 5,311,472 | 74,861 |
| SUBDIRECCION DE OBRAS PUBLICAS | 0 | 0 | 0 | 0 | 0 | 0 |
| COMITE DE LICITACIONES | 0 | 0 | 0 | 0 | 0 | 0 |
| DEPARTAMENTO DE PROYECTOS | 0 | 0 | 0 | 0 | 0 | 0 |
| DEPARTAMENTO DE CONSERVACION Y MANTENIMIENTO | 0 | 0 | 0 | 0 | 0 | 0 |
| DEPARTAMENTO DE CONSTRUCCION Y SUPERVISION | 0 | 0 | 0 | 0 | 0 | 0 |
| DEPARTAMENTO DE ANALISIS Y COSTOS UNITARIOS | 0 | 0 | 0 | 0 | 0 | 0 |
| DIRECCION DE ADMINISTRACION | 0 | 0 | 0 | 0 | 0 | 0 |
| DEPARTAMENTO DE RECURSOS HUMANOS | 0 | 0 | 0 | 0 | 0 | 0 |
| DEPARTAMENTO DE INFORMATICA | 0 | 0 | 0 | 0 | 0 | 0 |
| DEPARTAMENTO DE RECURSOS MATERIALES | 0 | 0 | 0 | 0 | 0 | 0 |
| DEPARTAMENTO DE SERVICIOS GENERALES DE INTENDENCIA | 0 | 0 | 0 | 0 | 0 | 0 |
| DIRECCION DESARROLLO SOCIAL Y CONCERTACION | 0 | 0 | 0 | 0 | 0 | 0 |
| SUBDIRECCION DE DESARROLLO SOCIAL | 0 | 0 | 0 | 0 | 0 | 0 |
| DEPARTAMENTO DE PROGRAMAS SOCIALES | 0 | 0 | 0 | 0 | 0 | 0 |
| DEPARTAMENTO DE PROMOCION Y CONCERTACION SOCIAL | 0 | 0 | 0 | 0 | 0 | 0 |



Municipio de Rincón de Romos
Estado Analítico del Ejercicio del Presupuesto de Egresos Detallado - LDF
Clasificación Administrativa
Del 1 de Enero al 31 de Diciembre de 2020
ANUALIZADA
(PESOS)

| Concepto | Egresos | | | | | Subejercicio |
|---|--------------------|--------------------------------|--------------------|--------------------|--------------------|----------------|
| | Aprobado | Ampliaciones/ (Reducciones) | Modificado | Devengado | Pagado | |
| DIRECCION DE DESARROLLO AGROPECUARIO | 0 | 0 | 0 | 0 | 0 | 0 |
| SUBDIRECCION DE DESARROLLO AGROPECUARIO | 0 | 0 | 0 | 0 | 0 | 0 |
| DEPARTAMENTO DE DESARROLLO RURAL | 0 | 0 | 0 | 0 | 0 | 0 |
| DEPARTAMENTO DE FOMENTO AGROPECUARIO | 0 | 0 | 0 | 0 | 0 | 0 |
| DIRECCION DE SERVICIOS PUBLICOS MUNICIPALES | 0 | 0 | 0 | 0 | 0 | 0 |
| SUBDIRECCION DE SERVICIOS PUBLICOS MUNICIPALES | 0 | 0 | 0 | 0 | 0 | 0 |
| DEPARTAMENTO DE ASEO PUBLICO | 0 | 0 | 0 | 0 | 0 | 0 |
| DEPARTAMENTO DE ALUMBRADO PUBLICO | 0 | 0 | 0 | 0 | 0 | 0 |
| DEPARTAMENTO DE PARQUES Y JARDINES | 0 | 0 | 0 | 0 | 0 | 0 |
| DEPARTAMENTO DE CAZA Y MATANZA | 0 | 0 | 0 | 0 | 0 | 0 |
| DEPARTAMENTO DE PANTEONES | 0 | 0 | 0 | 0 | 0 | 0 |
| DIRECCION DE ECOLOGIA Y PROTECCION DEL MEDIO AMBIENTE | 0 | 0 | 0 | 0 | 0 | 0 |
| SUBDIRECCION DE ECOLOGIA | 0 | 0 | 0 | 0 | 0 | 0 |
| DEPARTAMENTO DE INSPECCION Y VIGILANCIA | 0 | 0 | 0 | 0 | 0 | 0 |
| DEPARTAMENTO DE IMPACTO AMBIENTAL | 0 | 0 | 0 | 0 | 0 | 0 |
| DEPARTAMENTO DE EDUCACION AMBIENTAL | 0 | 0 | 0 | 0 | 0 | 0 |
| DEPARTAMENTO DE PROYECTOS ESPECIALES | 0 | 0 | 0 | 0 | 0 | 0 |
| DIRECCION DE EDUCACION, ACCION CIVICA, CULTURA Y DEPORTES | 0 | 0 | 0 | 0 | 0 | 0 |
| SUBDIRECCION DE EDUCACION | 0 | 0 | 0 | 0 | 0 | 0 |
| DEPARTAMENTO DE ACCION CIVICA | 0 | 0 | 0 | 0 | 0 | 0 |
| DEPARTAMENTO DE PROMOCION CULTURAL | 0 | 0 | 0 | 0 | 0 | 0 |
| DEPARTAMENTO DE ACTIVIDADES DEPORTIVAS | 0 | 0 | 0 | 0 | 0 | 0 |
| DIRECCION DE REGULACION SANITARIA | 0 | 0 | 0 | 0 | 0 | 0 |
| DEPARTAMENTO DE CONTROL SANITARIO | 0 | 0 | 0 | 0 | 0 | 0 |
| DEPARTAMENTO DE FOMENTO SANITARIO | 0 | 0 | 0 | 0 | 0 | 0 |
| DEPARTAMENTO ADMINISTRATIVO | 0 | 0 | 0 | 0 | 0 | 0 |
| DIRECCION DE DESARROLLO ECONOMICO Y TURISMO | 0 | 0 | 0 | 0 | 0 | 0 |
| DEPARTAMENTO DE DESARROLLO EMPRESARIAL | 0 | 0 | 0 | 0 | 0 | 0 |
| DEPARTAMENTO DE TURISMO | 0 | 0 | 0 | 0 | 0 | 0 |
| DEPARTAMENTO DE INDUSTRIA Y COMERCIO | 0 | 0 | 0 | 0 | 0 | 0 |
| VENTANILLA UNICA DE GESTION EMPRESARIAL | 0 | 0 | 0 | 0 | 0 | 0 |
| SUBDIRECCION DE FONDO PRODUCTIVO MUNICIPAL | 0 | 0 | 0 | 0 | 0 | 0 |
| DEPARTAMENTO DE PROMOCION Y CREDITO | 0 | 0 | 0 | 0 | 0 | 0 |
| DEPARTAMENTO DE COBRANZA Y SEGUIMIENTO | 0 | 0 | 0 | 0 | 0 | 0 |
| DIRECCION DE SEGURIDAD PUBLICA | 37,721,000 | -4,726,115 | 32,994,885 | 32,853,683 | 32,853,683 | 141,202 |
| DEPARTAMENTO DE PROTECCION CIVIL | 0 | 1,589,318 | 1,589,318 | 1,589,318 | 1,589,318 | 0 |
| DEPARTAMENTO DE PARAMEDICOS | 0 | 1,843,789 | 1,843,789 | 1,843,789 | 1,843,789 | 0 |
| INSTANCIA DE LA MUJER | 0 | 0 | 0 | 0 | 0 | 0 |
| INSTANCIA DE LA JUVENTUD | 0 | 0 | 0 | 0 | 0 | 0 |
| III. Total de Egresos (III = I + II) | 203,883,900 | 52,940,760 | 256,824,660 | 256,231,890 | 215,108,137 | 592,769 |

LIC. J. JESUS PRIETO DIAZ
PRESIDENTE MUNICIPAL DE RINCON DE ROMOS

L. C. CLARA TORRES REYES
TESORERA MUNICIPAL

C. LAURA BERENICE CASTORENA ELIZONDO
SINDICA MUNICIPAL

**8) F6 Estado Analítico del
Ejercicio del Presupuesto
de Egresos Detallado –
LDF EAEPE – LDF (CFG)**



Municipio de Rincón de Romos
Estado Analítico del Ejercicio del Presupuesto de Egresos Detallado - LDF
Clasificación Funcional (Finalidad y Función)
Del 1 de Enero al 31 de Diciembre de 2020
ANUALIZADA
(PESOS)

| Concepto | Egresos | | | | | Subejercicio |
|---|--------------------|--------------------------------|--------------------|--------------------|--------------------|----------------|
| | Aprobado | Ampliaciones/ (Reducciones) | Modificado | Devengado | Pagado | |
| I. Gasto No Etiquetado (I=A+B+C+D) | 138,371,900 | 39,213,550 | 177,585,450 | 177,208,744 | 173,406,935 | 376,706 |
| A. Gobierno (A=a1+a2+a3+a4+a5+a6+a7+a8) | 124,383,900 | 32,618,962 | 157,002,862 | 156,950,102 | 155,885,102 | 52,760 |
| a1) Legislación | | | 0 | | | 0 |
| a2) Justicia | | | 0 | | | 0 |
| a3) Coordinación de la Política de Gobierno | 110,871,900 | 22,619,985 | 133,491,885 | 133,456,791 | 133,456,791 | 35,094 |
| a4) Relaciones Exteriores | | | 0 | | | 0 |
| a5) Asuntos Financieros y Hacendarios | 13,200,000 | 8,981,408 | 22,181,408 | 22,181,408 | 22,181,408 | 0 |
| a6) Seguridad Nacional | | | 0 | | | 0 |
| a7) Asuntos de Orden Público y de Seguridad Interior | 0 | 0 | 0 | 0 | 0 | 0 |
| a8) Otros Servicios Generales | 312,000 | 1,017,569 | 1,329,569 | 1,311,903 | 246,903 | 17,666 |
| B. Desarrollo Social (B=b1+b2+b3+b4+b5+b6+b7) | 11,996,000 | 8,077,771 | 20,073,771 | 19,749,825 | 17,013,016 | 323,946 |
| b1) Protección Ambiental | 15,000 | 185,000 | 200,000 | 200,000 | 200,000 | 0 |
| b2) Vivienda y Servicios a la Comunidad | 9,728,000 | 6,121,606 | 15,849,606 | 15,694,583 | 15,658,884 | 155,023 |
| b3) Salud | 0 | 350,116 | 350,116 | 350,116 | 350,116 | 0 |
| b4) Recreación, Cultura y Otras Manifestaciones Sociales | 1,247,000 | -819,749 | 427,251 | 427,251 | 427,251 | 0 |
| b5) Educación | 481,000 | 2,389,032 | 2,870,032 | 2,701,110 | 0 | 168,923 |
| b6) Protección Social | 525,000 | -448,115 | 76,885 | 76,885 | 76,885 | 0 |
| b7) Otros Asuntos Sociales | 0 | 299,880 | 299,880 | 299,880 | 299,880 | 0 |
| C. Desarrollo Económico (C=c1+c2+c3+c4+c5+c6+c7+c8+c9) | 1,992,000 | -1,483,183 | 508,817 | 508,817 | 508,817 | 0 |
| c1) Asuntos Económicos, Comerciales y Laborales en General | 892,000 | -726,433 | 165,567 | 165,567 | 165,567 | 0 |
| c2) Agropecuaria, Silvicultura, Pesca y Caza | 1,100,000 | -756,750 | 343,250 | 343,250 | 343,250 | 0 |
| c3) Combustibles y Energía | | | 0 | | | 0 |
| c4) Minería, Manufacturas y Construcción | | | 0 | | | 0 |
| c5) Transporte | | | 0 | | | 0 |
| c6) Comunicaciones | | | 0 | | | 0 |
| c7) Turismo | | | 0 | | | 0 |
| c8) Ciencia, Tecnología e Innovación | | | 0 | | | 0 |
| c9) Otras Industrias y Otros Asuntos Económicos | | | 0 | | | 0 |
| D. Otras No Clasificadas en Funciones Anteriores (D=d1+d2+d3+d4) | 0 | 0 | 0 | 0 | 0 | 0 |
| d1) Transacciones de la Deuda Pública / Costo Financiero de la Deuda | | | 0 | | | 0 |
| d2) Transferencias, Participaciones y Aportaciones Entre Diferentes Niveles y Órdenes de Gobierno | | | 0 | | | 0 |
| d3) Saneamiento del Sistema Financiero | | | 0 | | | 0 |
| d4) Adeudos de Ejercicios Fiscales Anteriores | | | 0 | | | 0 |
| II. Gasto Etiquetado (II=A+B+C+D) | 65,512,000 | 13,727,210 | 79,239,210 | 79,023,146 | 41,701,202 | 216,064 |
| A. Gobierno (A=a1+a2+a3+a4+a5+a6+a7+a8) | 37,721,000 | 609,932 | 38,330,932 | 38,189,729 | 36,389,729 | 141,202 |
| a1) Legislación | | | 0 | | | 0 |
| a2) Justicia | | | 0 | | | 0 |
| a3) Coordinación de la Política de Gobierno | | | 0 | | | 0 |
| a4) Relaciones Exteriores | | | 0 | | | 0 |
| a5) Asuntos Financieros y Hacendarios | 0 | 102,940 | 102,940 | 102,940 | 102,940 | 0 |
| a6) Seguridad Nacional | | | 0 | | | 0 |
| a7) Asuntos de Orden Público y de Seguridad Interior | 37,721,000 | 506,992 | 38,227,992 | 38,086,790 | 36,286,790 | 141,202 |
| a8) Otros Servicios Generales | | | 0 | | | 0 |
| B. Desarrollo Social (B=b1+b2+b3+b4+b5+b6+b7) | 27,791,000 | 13,117,278 | 40,908,278 | 40,833,417 | 5,311,472 | 74,861 |
| b1) Protección Ambiental | | | 0 | | | 0 |
| b2) Vivienda y Servicios a la Comunidad | 27,791,000 | -2,663,261 | 25,127,739 | 25,057,303 | 5,010,571 | 70,436 |
| b3) Salud | | | 0 | | | 0 |
| b4) Recreación, Cultura y Otras Manifestaciones Sociales | 0 | 10,568,322 | 10,568,322 | 10,568,322 | 0 | 0 |
| b5) Educación | 0 | 4,406,890 | 4,406,890 | 4,406,890 | 0 | 0 |
| b6) Protección Social | | | 0 | | | 0 |
| b7) Otros Asuntos Sociales | 0 | 805,326 | 805,326 | 800,901 | 300,901 | 4,425 |
| C. Desarrollo Económico (C=c1+c2+c3+c4+c5+c6+c7+c8+c9) | 0 | 0 | 0 | 0 | 0 | 0 |
| c1) Asuntos Económicos, Comerciales y Laborales en General | | | 0 | | | 0 |
| c2) Agropecuaria, Silvicultura, Pesca y Caza | | | 0 | | | 0 |
| c3) Combustibles y Energía | | | 0 | | | 0 |
| c4) Minería, Manufacturas y Construcción | | | 0 | | | 0 |
| c5) Transporte | | | 0 | | | 0 |
| c6) Comunicaciones | | | 0 | | | 0 |
| c7) Turismo | | | 0 | | | 0 |
| c8) Ciencia, Tecnología e Innovación | | | 0 | | | 0 |
| c9) Otras Industrias y Otros Asuntos Económicos | | | 0 | | | 0 |
| D. Otras No Clasificadas en Funciones Anteriores (D=d1+d2+d3+d4) | 0 | 0 | 0 | 0 | 0 | 0 |
| d1) Transacciones de la Deuda Pública / Costo Financiero de la Deuda | | | 0 | | | 0 |
| d2) Transferencias, Participaciones y Aportaciones Entre Diferentes Niveles y Órdenes de Gobierno | | | 0 | | | 0 |



Municipio de Rincón de Romos
Estado Analítico del Ejercicio del Presupuesto de Egresos Detallado - LDF
Clasificación Funcional (Finalidad y Función)
Del 1 de Enero al 31 de Diciembre de 2020
ANUALIZADA
(PESOS)

| Concepto | Egresos | | | | | Subejercicio |
|---|-------------|--------------------------------|-------------|-------------|-------------|--------------|
| | Aprobado | Ampliaciones/ (Reducciones) | Modificado | Devengado | Pagado | |
| d3) Saneamiento del Sistema Financiero | | | 0 | | | 0 |
| d4) Adeudos de Ejercicios Fiscales Anteriores | | | 0 | | | 0 |
| III. Total de Egresos (III = I + II) | 203,883,900 | 52,940,760 | 256,824,660 | 256,231,890 | 215,108,137 | 592,769 |

LIC. J. JESUS PRIETO DIAZ
PRESIDENTE MUNICIPAL DE RINCON DE ROMOS

L. C. CLARA TORRES REYES
TESORERA MUNICIPAL

C. LAURA BERENICE CASTORENA ELIZONDO
SINDICA MUNICIPAL

10)Guía de Cumplimiento - LDF



MUNICIPIO DE RINCÓN DE ROMOS
Guía de Cumplimiento de la Ley de Disciplina Financiera de las Entidades Federativas y Municipios
 Del 1 de enero al 31 de diciembre de 2020
ANUALIZADA

| Indicadores de Observancia | Implementación | | Resultado | | Fundamento | Comentarios |
|---|--|--------------------------------|-------------------|---------------------------|---------------------------------|-------------|
| | SI | NO | Monto o valor | Unidad (pesos/porcentaje) | | |
| | Mecanismo de Verificación | Fecha estimada de cumplimiento | | | | |
| A. INDICADORES CUANTITATIVOS | | | | | | |
| 1 Balance Presupuestario Sostenible | | | | | | |
| a. Propuesto | Iniciativa de Ley de Ingresos y Proyecto de Presupuesto de Egresos | | \$ 203,883,900.00 | pesos | Art. 6 y 19 de la LDF | |
| b. Aprobado | Ley de Ingresos y Presupuesto de Egresos | | \$ 203,883,900.00 | pesos | Art. 6 y 19 de la LDF | |
| c. Ejercido | Cuenta Pública / Formato 4 LDF | | \$ 215,108,135.96 | pesos | Art. 6 y 19 de la LDF | |
| 2 Balance Presupuestario de Recursos Disponibles Sostenible | | | | | | |
| a. Propuesto | Iniciativa de Ley de Ingresos y Proyecto de Presupuesto de Egresos | | \$ 143,371,900.00 | pesos | Art. 6 y 19 de la LDF | |
| b. Aprobado | Ley de Ingresos y Presupuesto de Egresos | | \$ 143,371,900.00 | pesos | Art. 6 y 19 de la LDF | |
| c. Ejercido | Cuenta Pública / Formato 4 LDF | | \$ 173,406,935.42 | pesos | Art. 6 y 19 de la LDF | |
| 3 Financiamiento Neto dentro del Techo de Financiamiento Neto | | | | | | |
| a. Propuesto | Iniciativa de Ley de Ingresos | | 0.00 | pesos | Art. 6, 19 y 46 de la LDF | |
| b. Aprobado | Ley de Ingresos | | 0.00 | pesos | Art. 6, 19 y 46 de la LDF | |
| c. Ejercido | Cuenta Pública / Formato 4 LDF | | 0.00 | pesos | Art. 6, 19 y 46 de la LDF | |
| 4 Recursos destinados a la atención de desastres naturales | | | | | | |
| a. Asignación al fideicomiso para desastres naturales (m) | | | | | | |
| a.1 Aprobado | Reporte Trim. Formato 6 a) | | 0.00 | pesos | Art. 9 de la LDF | |
| a.2 Pagado | Cuenta Pública / Formato 6 a) | | 0.00 | pesos | Art. 9 de la LDF | |
| b. Aportación prometida realizada por la Entidad Federativa durante los 5 ejercicios previos, para infraestructura dañada por desastres naturales (n) | Autorizaciones de recursos aprobados por el FONDEN | | 0.00 | pesos | Art. 9 de la LDF | |
| c. Saldo del fideicomiso para desastres naturales (o) | Cuenta Pública / Auxiliar de Cuentas | | 0.00 | pesos | Art. 9 de la LDF | |
| d. Costo promedio de los últimos 5 ejercicios de la reconstrucción de infraestructura dañada por desastres naturales (p) | Autorizaciones de recursos aprobados por el FONDEN | | 0.00 | pesos | Art. 9 de la LDF | |
| 5 Techo para servicios personales | | | | | | |
| a. Asignación en el Presupuesto de Egresos | Reporte Trim. Formato 6 d) | | \$ 95,041,000 | pesos | Art. 10 y 21 de la LDF | |
| b. Ejercido | Reporte Trim. Formato 6 d) | | \$ 122,745,543 | pesos | Art. 13 fracc. V y 21 de la LDF | |
| 6 Previsiones de gasto para compromisos de pago derivados de APPS | | | | | | |
| a. Asignación en el Presupuesto de Egresos | Presupuesto de Egresos | | 0.00 | pesos | Art. 11 y 21 de la LDF | |
| 7 Techo de ADEFAS para el ejercicio fiscal | | | | | | |
| a. Propuesto | Proyecto de Presupuesto de Egresos | | \$ 8,000,000 | pesos | Art. 12 y 20 de la LDF | |
| b. Aprobado | Reporte Trim. Formato 6 a) | | \$ 8,000,000 | pesos | Art. 12 y 20 de la LDF | |
| c. Ejercido | Cuenta Pública / Formato 6 a) | | \$ - | pesos | Art. 12 y 20 de la LDF | |
| B. INDICADORES CUALITATIVOS | | | | | | |



MUNICIPIO DE RINCÓN DE ROMOS
Guía de Cumplimiento de la Ley de Disciplina Financiera de las Entidades Federativas y Municipios
Del 1 de enero al 31 de diciembre de 2020
ANUALIZADA

| Indicadores de Observancia | Implementación | | Resultado | | Fundamento | Comentarios |
|----------------------------|----------------|----|---------------|-----------------------------|------------|-------------|
| | SI | NO | Monto o valor | Unidad (pesos, porcentajes) | | |
| | | | | | | |

| INDICADORES PRESUPUESTARIOS | | | | | | |
|--|--|------|----|---|--------------|--|
| 1 Iniciativa de Ley de Ingresos y Proyecto de Presupuesto de Egresos | | | | | | |
| a. Objetivos anuales, estrategias y metas para el ejercicio fiscal (f) | | | | http://www.rinconderomos.gob.mx/assets/ley-de-ingresos2.pdf | Hipervínculo | Se anexa hipervínculo para su consulta de la Iniciativa de Ley de Ingresos y Proyecto de Presupuesto de Egresos |
| b. Proyecciones de ejercicios posteriores (u) | | | \$ | 221,959,215 | pesos | La proyección corresponde al ejercicio 2022, tanto de la Iniciativa de Ingresos, como del Proyecto de Presupuesto de Egresos |
| c. Descripción de riesgos relevantes y propuestas de acción para enfrentarlos (v) | | | | | | |
| d. Resultados de ejercicios fiscales anteriores y el ejercicio fiscal en cuestión (w) | | 2021 | | | | |
| e. Estudio actuarial de las pensiones de sus trabajadores (x) | | 2021 | | | | |
| 2 Balance Presupuestario de Recursos Disponibles, en caso de ser negativo | | | | | | |
| a. Razones excepcionales que justifican el Balance Presupuestario de Recursos Disponibles negativo (y) | | | | | | Para el cierre del Ejercicio Fiscal 2020, el Balance Presupuestario de Recursos Disponibles es positivo |
| b. Fuente de recursos para cubrir el Balance Presupuestario de Recursos Disponibles negativo (z) | | | | | | Para el cierre del Ejercicio Fiscal 2020, el Balance Presupuestario de Recursos Disponibles es positivo |
| c. Número de ejercicios fiscales y acciones necesarias para cubrir el Balance Presupuestario de Recursos Disponibles negativo (aa) | | | | | | Para el cierre del Ejercicio Fiscal 2020, el Balance Presupuestario de Recursos Disponibles es positivo |
| d. Informes Trimestrales sobre el avance de las acciones para recuperar el Balance Presupuestario de Recursos Disponibles (bb) | | | | | | Para el cierre del Ejercicio Fiscal 2020, el Balance Presupuestario de Recursos Disponibles es positivo |

| INDICADORES DEL EJERCICIO PRESUPUESTARIO | | | | | | |
|--|--|--|----|-------------|-------|---|
| 3 Servicios Personales | | | | | | |
| a. Remuneraciones de los servidores públicos (cc) | | | \$ | 122,745,543 | pesos | El importe corresponde a las remuneraciones e los servidores públicos, tanto ordinarias como extraordinarias. |
| b. Provisiones salariales y económicas para cubrir incrementos salariales, creación de plazas y otros (dd) | | | | 0.00 | pesos | |

| A. INDICADORES CUANTITATIVOS | | | | | | |
|--|--|--|--|--|--|--|
| 1 Ingresos Excedentes derivados de Ingresos de Libre Disposición | | | | | | |



MUNICIPIO DE RINCÓN DE ROMOS
Guía de Cumplimiento de la Ley de Disciplina Financiera de las Entidades Federativas y Municipios
Del 1 de enero al 31 de diciembre de 2020
ANUALIZADA

| Indicadores de Observancia | Implementación | | Resultado | | Fundamento | Comentarios |
|---|---|--------------------------------|---------------|------------------------------|-----------------------------------|---|
| | SI | NO | Monto o valor | Unidad (pesos/porcentaje) | | |
| | Mecanismo de Verificación | Fecha estimada de cumplimiento | | | | |
| INDICADORES PRESUPUESTARIOS | | | | | | |
| a. Monto de Ingresos Excedentes derivados de ILD (ee) | Cuenta Pública / Formato 5 | | \$ 52,734,701 | pesos | Art. 14 y 21 de la LDF | El monto de Ingreso Excedente derivados de ILD, obedece a las ampliaciones a la Ley de Ingresos derivados de remanentes de ejercicios anteriores. |
| b. Monto de Ingresos Excedentes derivados de ILD destinados al fin del A.14, fracción I de la LDF (ff) | Cuenta Pública | | 0.00 | pesos | Art. 14 y 21 de la LDF | No se obtuvieron excedentes derivados de ILD |
| c. Monto de Ingresos Excedentes derivados de ILD destinados al fin del A.14, fracción II, a) de la LDF (gg) | Cuenta Pública | | 0.00 | pesos | Art. 14 y 21 de la LDF | No se obtuvieron excedentes derivados de ILD |
| d. Monto de Ingresos Excedentes derivados de ILD destinados al fin del A.14, fracción II, b) de la LDF (hh) | Cuenta Pública | | 0.00 | pesos | Art. 14 y 21 de la LDF | No se obtuvieron excedentes derivados de ILD |
| e. Monto de Ingresos Excedentes derivados de ILD destinados al fin del artículo noveno transitorio de la LDF (ii) | | | 0.00 | pesos | Art. Noveno Transitorio de la LDF | No se obtuvieron excedentes derivados de ILD |
| B. INDICADORES CUALITATIVOS | | | | | | |
| 1 Análisis Costo-Beneficio para programas o proyectos de inversión mayores a 10 millones de UDIS (jj) | Página de internet de la Secretaría de Finanzas o Tesorería Municipal | | | | Art. 13 frac. III y 21 de la LDF | No se realizó este supuesto |
| 2 Análisis de conveniencia y análisis de transferencia de riesgos de los proyectos APPs (kk) | Página de internet de la Secretaría de Finanzas o Tesorería Municipal | | | | Art. 13 frac. III y 21 de la LDF | No se realizó este supuesto |
| 3 Identificación de población objetivo, destino y temporalidad de subsidios (ll) | Página de internet de la Secretaría de Finanzas o Tesorería Municipal | | | | Art. 13 frac. VII y 21 de la LDF | No se realizó este supuesto |
| INDICADORES DE DEUDA PÚBLICA | | | | | | |
| A. INDICADORES CUANTITATIVOS | | | | | | |
| 1 Obligaciones a Corto Plazo | | | | | | |
| a. Límite de Obligaciones a Corto Plazo (mm) | | | 0.00 | pesos | Art. 30 frac. I de la LDF | No se tiene deuda Pública |
| b. Obligaciones a Corto Plazo (nn) | | | | pesos | Art. 30 frac. I de la LDF | No se tiene deuda Pública |


 L.C. CLARA TORRES REYES
 TESORERA MUNICIPAL


 LIC. J. JESUS PRIETO DIAZ
 PRESIDENTE MUNICIPAL DE RINCÓN DE ROMOS


 C. LAURA BERENICE CASTORENA ELIZONDO
 SINDICA MUNICIPAL

VI. AVANCE DE GESTIÓN

FINANCIERA

ANEXO 11

INFORME DE AVANCE DE GESTION FINANCIERA

Clave
Ente Fiscalizado
Periodo

Municipio de Rincón de Romos
Del 01 de Octubre al 31 Diciembre de 2020


IAIGF-TICAD

| CUENTA | OCTUBRE | | | NOVIEMBRE | | | DICIEMBRE | | | ACUMULADO TRIMESTRAL | | | ACUMULADO DEL EJERCICIO | | | EFICIENCIA DEL EJERCICIO |
|--------------|--|--------|-------------------|----------------------|------|----------------------|-----------|----------------------|-------------------|----------------------|-------------------|----------------------|-------------------------|----------------------|---------------|--------------------------|
| | CLAVE | NOMBRE | REAL | PREPUESTO PROGRAMADO | REAL | PREPUESTO PROGRAMADO | REAL | PREPUESTO PROGRAMADO | REAL | PREPUESTO PROGRAMADO | REAL | PREPUESTO PROGRAMADO | REAL | PREPUESTO PROGRAMADO | REAL | |
| 4111 | IMPUESTOS SOBRE INGRESOS | | 9,008 | 1,296 | | 1,296 | | 9,008 | 3,708 | | 3,708 | | 9,008 | 15,074 | 100% | 100% |
| 4112 | IMPUESTO SOBRE EL PATRIMONIO | | 69,196 | 555,546 | | 555,546 | | 249,791 | 1,668,837 | | 1,668,837 | | 6,668,540 | 6,668,540 | 100% | 100% |
| 4113 | IMPUESTO SOBRE LA PRODUCCION EL CONSUMO Y LA | | 399,099 | 284,079 | | 284,079 | | 205,209 | 852,237 | | 852,237 | | 3,408,840 | 3,408,840 | 100% | 100% |
| 4117 | ACCESORIOS DE IMPUESTOS | | 142,744 | 189,972 | | 189,972 | | 509,868 | 542,915 | | 542,915 | | 2,171,661 | 2,171,661 | 100% | 100% |
| 4119 | CONTRIBUCIONES DE LAS EMPRESAS POR LABORES PUBLICAS | | 69,141 | 109,451 | | 109,451 | | 369,379 | 391,354 | | 391,354 | | 1,205,415 | 1,205,415 | 100% | 100% |
| 4141 | DERECHOS POR EL USO, GOCE, APROVECHAMIENTOS | | 248,102 | 61,341 | | 61,341 | | 46,324 | 176,008 | | 176,008 | | 1,006,091 | 1,006,091 | 100% | 100% |
| 4143 | DERECHOS DE DERECHOS | | 203,003 | 373,457 | | 373,457 | | 1,068,325 | 3,258,867 | | 3,258,867 | | 13,033,471 | 13,033,471 | 100% | 100% |
| 4144 | OTROS DERECHOS | | 31,102 | 25,266 | | 25,266 | | 17,600 | 76,168 | | 76,168 | | 303,432 | 303,432 | 100% | 100% |
| 4149 | DERECHOS NO COMPRENDIDOS DE INGRESOS | | 291,287 | 149,462 | | 149,462 | | 369,451 | 421,395 | | 421,395 | | 1,985,540 | 1,985,540 | 100% | 100% |
| 4211 | PRODUCTOS | | 17,931 | 7,274 | | 7,274 | | 17,403 | 21,821 | | 21,821 | | 87,284 | 87,284 | 100% | 100% |
| 4212 | APROVECHAMIENTOS | | 183,358 | 1,652,297 | | 1,652,297 | | 753,079 | 4,929,802 | | 4,929,802 | | 19,707,208 | 19,707,208 | 100% | 100% |
| 4213 | ACCESORIOS DE APROVECHAMIENTOS | | | 1,178 | | 1,178 | | | 1,176 | | 1,176 | | 21,311 | 21,311 | 0% | 0% |
| 4214 | Accesorios en Ejercicios Fiscales Anteriores Pendientes de | | | | | | | | | | | | | | | |
| 4215 | OTROS INGRESOS | | 335,908 | | | | | 335,908 | | | | | | | | 0% |
| 4309 | PARTICIPACIONES | | 7,497,256 | 9,723,430 | | 9,723,430 | | 26,470,008 | 29,170,291 | | 29,170,291 | | 116,681,164 | 116,681,164 | 100% | 100% |
| 4212 | APORTACIONES | | 7,118,804 | 3,146,353 | | 3,146,353 | | 13,258,378 | 13,474,549 | | 13,474,549 | | 77,841,894 | 78,057,959 | 100% | 100% |
| 4213 | CONVENIOS | | 23,000 | 267,664 | | 267,664 | | 36,524 | 267,665 | | 267,665 | | 3,211,774 | 3,211,774 | 100% | 100% |
| 4213 | Incentivos Derivados de la Colaboración Fiscal | | 37,086 | 414,029 | | 414,029 | | 487,083 | 1,355,025 | | 1,355,025 | | 4,985,340 | 4,985,340 | 100% | 100% |
| TOTAL | | | 16,955,922 | 22,073,993 | | 14,322,411 | | 17,746,779 | 28,828,649 | | 60,116,982 | | 256,618,601 | 256,618,601 | 104.4% | 99.9% |

| CUENTA | OCTUBRE | | | NOVIEMBRE | | | DICIEMBRE | | | ACUMULADO TRIMESTRAL | | | ACUMULADO DEL EJERCICIO | | | EFICIENCIA DEL EJERCICIO |
|--------------|---|--------|-------------------|----------------------|----------|----------------------|-----------|----------------------|-------------------|----------------------|--------------------|----------------------|-------------------------|----------------------|--------------|--------------------------|
| | CLAVE | NOMBRE | REAL | PREPUESTO PROGRAMADO | EJERCIDO | PREPUESTO PROGRAMADO | EJERCIDO | PREPUESTO PROGRAMADO | EJERCIDO | PREPUESTO PROGRAMADO | EJERCIDO | PREPUESTO PROGRAMADO | EJERCIDO | PREPUESTO PROGRAMADO | EJERCIDO | |
| 1000 | SERVICIOS PERSONALES | | 0,345,837.06 | 10,229,062.02 | | 10,229,062.02 | | 23,076,676.00 | 23,076,676.00 | | 23,076,676.00 | | 42,287,518.89 | 122,748,542 | 100.0% | 100.0% |
| 2000 | MATERIALES Y SUMINISTROS | | 2,543,601.82 | 2,152,446.66 | | 2,152,446.66 | | 2,152,446.66 | 2,152,446.66 | | 2,152,446.66 | | 7,804,809.52 | 28,216,992 | 99.6% | 99.6% |
| 3000 | SERVICIOS GENERALES | | 1,900,800.16 | 2,132,446.66 | | 2,132,446.66 | | 3,691,283.97 | 3,691,283.97 | | 3,691,283.97 | | 25,969,107 | 25,969,348 | 100.0% | 100.0% |
| 4000 | TRANSFERENCIAS, ASIGNACIONES, SUBSIDIOS Y OTRAS | | 2,274,016.24 | 2,531,858.69 | | 2,531,858.69 | | 4,300,375.65 | 4,300,375.65 | | 4,300,375.65 | | 30,244,300 | 30,382,304 | 99.5% | 99.5% |
| 5000 | BIENES MUEBLES, INMUEBLES E INTANGIBLES | | 44,998 | 100,209.71 | | 100,209.71 | | 374,693.74 | 374,693.74 | | 374,693.74 | | 1,241,817 | 1,241,817 | 97.4% | 97.4% |
| 6000 | INVERSIONES FINANCIERAS Y OTRAS PROVISIONES | | 196,578 | 3,951,405.00 | | 3,951,405.00 | | 46,929,344 | 46,929,344 | | 46,929,344 | | 47,115,920 | 47,115,920 | 99.4% | 99.4% |
| 8000 | PARTICIPACIONES Y APORTACIONES | | 0 | 89,445.83 | | 89,445.83 | | 899,999.77 | 899,999.77 | | 899,999.77 | | 1,103,350 | 1,103,350 | 100.0% | 100.0% |
| 9000 | DEUDA PUBLICA | | 0 | 0 | | 0 | | 0 | 0 | | 0 | | 0 | 0 | 0% | 0% |
| TOTAL | | | 15,800,310 | 21,402,655 | | 14,220,358 | | 21,402,655 | 82,371,370 | | 113,392,278 | | 256,231,889 | 256,824,660 | 99.8% | 99.8% |


 LIC. JESÚS PRIETO DÍAZ
 PRESIDENTE MUNICIPAL


 C. LAURA BERENICE CASTORENA ELIZONDO
 SINDICADA MUNICIPAL


 LIC. CLARA TORRES REYES
 TESORERA MUNICIPAL

INFORME DE AVANCE DE GESTIÓN FINANCIERA

Clave Ente Fiscalizado Periodo

Municipio de Rincón de Romos Del 01 de Octubre al 31 Diciembre de 2020

IAGF-11CAD

| CLAVE | PROGRAMA | OCTUBRE | | NOVIEMBRE | | DICIEMBRE | | ACUMULADO TRIMESTRAL | | % | ACUMULADO DEL EJERCICIO | PRESUPUESTO PROGRAMADO | EFICIENCIA DEL EJERCICIO |
|-------|--|--------------|------------------------|---------------|------------------------|---------------|------------------------|----------------------|------------------------|--------|-------------------------|------------------------|--------------------------|
| | | EJERCICIO | PRESUPUESTO PROGRAMADO | EJERCICIO | PRESUPUESTO PROGRAMADO | EJERCICIO | PRESUPUESTO PROGRAMADO | EJERCICIO | PRESUPUESTO PROGRAMADO | | | | |
| A001 | OPERACION ADMINISTRATIVA | 8,008,578.01 | 11,591,188.83 | 13,745,188.83 | 11,001,188.82 | 19,385,847.58 | 11,001,188.82 | 42,033,130.20 | 33,373,996 | 126.3% | 133,009,292 | 133,009,386 | 100.0% |
| A002 | SEGURIDAD PUBLICA | 2,620,580.45 | 3,044,244.32 | 2,252,947.26 | 3,044,244.32 | 8,977,052.54 | 3,044,244.32 | 13,191,517.17 | 9,122,753 | 150.7% | 36,380,720 | 36,530,032 | 99.6% |
| A005 | MITO DE ESPACIOS PUBLICOS HERRAMIENTAS FR | - | - | - | 9,441.26 | - | - | - | 23,648 | 0.0% | 114,406 | 114,406 | 100.0% |
| B004 | DIA DE LA MADRE | - | 7,892.57 | - | - | - | - | - | 7,892.57 | 0.0% | 6,500 | 6,500 | 100.0% |
| B006 | COMEDOR COMUNITARIO | - | 541.97 | - | - | - | - | - | 541.97 | 0.0% | 6,500 | 6,500 | 100.0% |
| B007 | ESTADISTICA | 32.40 | - | 3,471.81 | - | 4,408.03 | - | 7,012.21 | 3,923 | 224.0% | 14,001 | 14,001 | 100.0% |
| B010 | RENTAS FISCALES | 3,000.08 | 4,511.62 | 1,174.26 | 4,511.62 | 4,511.62 | 4,511.62 | 3,000.08 | 13,925 | 22.6% | 54,139 | 54,139 | 100.0% |
| B014 | TARGAS CIL TORALES | - | 137.90 | - | 137.90 | - | 137.90 | - | 413 | 0.0% | 1,650 | 1,650 | 100.0% |
| B015 | ANIVERSARIO DE LA FUNDACION DEL MUNICIPIO | - | 2,660.07 | - | 2,660.07 | - | 2,660.07 | - | 2,000 | 0.0% | 11,000 | 11,000 | 100.0% |
| B017 | REHABILITACION CON EQUIPO TERAPIA | 10,200.00 | - | 5,625.00 | - | 5,625.00 | - | 10,200.00 | 8,600 | 0.0% | 32,000 | 32,000 | 100.0% |
| B021 | OBLIGACIONES DE CUMPLIMIENTO DE RESOLUCIONES JURIDICAS | - | 19,925.83 | - | 19,925.83 | - | 19,925.83 | - | 58,778 | 0.0% | 250,110 | 250,110 | 100.0% |
| B022 | PENSIONES Y AJUBACIONES | 1,328,820.26 | 1,097,823.25 | 74,716.86 | 1,097,823.25 | 3,066,787.07 | 1,097,823.25 | 4,382,591.50 | 3,265,470 | 133.4% | 13,055,070 | 13,055,070 | 100.0% |
| B032 | PORTAFOLIOS DE SEGURIDAD SOCIAL 2009-2010,2011 | 501,728.88 | 452,137.49 | 1,961,621.00 | 452,137.49 | 1,189,273.19 | 452,137.49 | 270,818.84 | 925,170 | -29.3% | 3,700,879 | 3,700,879 | 100.0% |
| B033 | RENTAS FISCALES | 72,474.09 | 308,389.93 | 85,975.48 | 308,389.93 | 1,189,273.19 | 308,389.93 | 159,389.49 | 39,497 | 400.0% | 158,389 | 158,389 | 100.0% |
| B034 | AYUDAS Y SUBSIDIOS | - | 23,681.34 | 15,728.00 | - | - | - | - | 15,488 | 0.0% | 61,844 | 61,844 | 100.0% |
| B035 | CONTROL SANITARIO | 37,000.00 | 4,158.35 | - | 4,158.35 | - | 4,158.35 | - | 70,854 | 22.7% | 263,816 | 263,816 | 100.0% |
| B036 | FOMENTAR EL USO DE LA SEMILLA A PRODUCTORES | - | 2,508.33 | - | 2,508.33 | - | 2,508.33 | - | 3,456 | 0.0% | 30,300 | 30,300 | 100.0% |
| B039 | FRUTA DEL EMPLEO | 885.09 | 87.08 | - | 87.08 | - | 87.08 | - | 248 | 400.0% | 985 | 985 | 100.0% |
| B040 | CATELITIPICO TACSO FEST | - | 6,449.83 | - | 6,449.83 | - | 6,449.83 | - | 25,240 | 0.0% | 101,262 | 101,262 | 100.0% |
| B041 | OPORTUNIDADES PARA LAS MUJERES | - | 10,669.07 | - | 10,669.07 | - | 10,669.07 | - | 50,000 | 0.0% | 200,000 | 200,000 | 100.0% |
| B023 | SUPERMERCADO ALIMENTICIA | - | 29,900.00 | - | 29,900.00 | - | 29,900.00 | - | 74,070 | 0.0% | 209,880 | 209,880 | 100.0% |
| B024 | TORNEOS DEPORTES DISCAPACITADOS | 27,411.00 | 13,752.01 | 29,817.12 | 13,752.01 | - | 13,752.01 | 51,226.12 | 41,259 | 124.2% | 165,035 | 165,035 | 100.0% |
| B025 | ESCALERAS DE INCLINACION DEFORTIVA | - | 1,270.00 | - | 1,270.00 | - | 1,270.00 | - | 3,164 | 0.0% | 19,312 | 19,312 | 100.0% |
| L002 | PREVENCIÓN DEL SUICIDIO | - | 50.09 | - | 50.09 | - | 50.09 | - | 15,312 | 0.0% | 63,220 | 63,220 | 100.0% |
| N001 | TALENTO JOVEN | - | 2,500.00 | 0,000.00 | 2,500.00 | 0,000.00 | 2,500.00 | 12,000.00 | 7,500 | 100.0% | 30,000 | 30,000 | 100.0% |
| N002 | CAMPANAS DE EDUCACION SEXUAL Y ADICCIONES | - | 20.73 | - | 20.73 | - | 20.73 | - | 62 | 0.0% | 240 | 240 | 100.0% |
| N009 | FESTIVAL PARA LA JUVENTUD | - | 1,543.97 | - | 1,543.97 | - | 1,543.97 | - | 4,631 | 0.0% | 16,524 | 16,524 | 100.0% |
| N032 | CONSEJO DE RESERVAACION EA FR | - | 162.50 | - | 162.50 | - | 162.50 | - | 488 | 0.0% | 1,950 | 1,950 | 100.0% |
| O004 | MEJORAMIENTO DE ALUMBRADO PUBLICO | 1,062,333.33 | 538,385.36 | 809,969.77 | 76,698.38 | 809,969.77 | 76,698.38 | 809,969.77 | 295,099 | 381.4% | 943,977 | 943,977 | 96.4% |
| O005 | PROYECTO INTEGRAL DE ALUMBRADO PUBLICO ECOLOGICO | - | 5,019,305.39 | 9,108,252.52 | 5,019,305.39 | 9,108,252.52 | 5,019,305.39 | 3,063,955.21 | 1,015,158 | 160.0% | 6,460,624 | 6,460,624 | 100.0% |
| O006 | PROYECTO DE CONSTRUCCION DE OJINAS DE CIRBAS PUBLIC | - | 89,868.66 | - | 89,868.66 | - | 89,868.66 | - | 269,608 | 305.6% | 1,048,524 | 1,048,524 | 100.0% |
| O007 | BACHO EN TODO EL MUNICIPIO | 3,000.00 | 20,000.01 | 31,374.77 | 20,000.01 | 53,827.68 | 31,374.77 | 77,127.69 | 94,124 | 82.6% | 295,300 | 295,300 | 70.5% |
| O009 | PROCEDURA DE DEBARRILLO INSTITUCIONAL MUNICIPAL Y DE L | - | 67,110.53 | - | 67,110.53 | - | 67,110.53 | - | 201,332 | 307.8% | 800,901 | 800,901 | 100.0% |
| O010 | DE LAS CIRBAS Y ACCIONES QUE SE | - | 87,332.46 | - | 87,332.46 | - | 87,332.46 | - | 201,997 | 400.0% | 807,990 | 807,990 | 100.0% |
| O011 | ADECUACION A LA COMANDANCIA | - | 150,000.00 | - | 150,000.00 | - | 150,000.00 | - | 450,000 | 400.0% | 1,800,000 | 1,800,000 | 100.0% |
| O012 | REDECUACION DE PAVIMENTO DE LA CALLE INSURGENTES | - | 15,548.01 | - | 15,548.01 | - | 15,548.01 | - | 46,644 | 400.0% | 186,576 | 186,576 | 100.0% |
| O013 | ENTRE MORELOS Y MEXICO | - | 15,548.01 | - | 15,548.01 | - | 15,548.01 | - | 46,644 | 400.0% | 186,576 | 186,576 | 100.0% |
| O016 | REHABILITACION DE RED O SISTEMA DE AGUA POTABLE EN | - | 71,102.12 | - | 71,102.12 | - | 71,102.12 | - | 213,300 | 400.0% | 853,225 | 853,225 | 100.0% |
| O017 | REHABILITACION DE RED O SISTEMA DE AGUA POTABLE EN | - | 71,102.12 | - | 71,102.12 | - | 71,102.12 | - | 213,300 | 400.0% | 853,225 | 853,225 | 100.0% |
| O018 | REHABILITACION DE RED O SISTEMA DE AGUA POTABLE EN | - | 30,330.98 | - | 30,330.98 | - | 30,330.98 | - | 472,697.78 | 400.0% | 472,698 | 472,698 | 100.0% |
| O019 | REHABILITACION DE RED O SISTEMA DE AGUA POTABLE EN | - | 135,465.00 | - | 135,465.00 | - | 135,465.00 | - | 1,025,953.08 | 400.0% | 1,025,953 | 1,025,953 | 100.0% |
| O020 | REHABILITACION DE RED O SISTEMA DE AGUA POTABLE EN | - | 13,300.26 | - | 13,300.26 | - | 13,300.26 | - | 39,919 | 400.0% | 159,675 | 159,675 | 100.0% |
| O021 | REHABILITACION DE RED O SISTEMA DE AGUA POTABLE EN | - | 85,989.97 | - | 85,989.97 | - | 85,989.97 | - | 257,970 | 400.0% | 1,031,880 | 1,031,880 | 100.0% |
| O022 | REHABILITACION DE RED O SISTEMA DE AGUA POTABLE EN | - | 48,640.64 | - | 48,640.64 | - | 48,640.64 | - | 145,922 | 400.0% | 593,088 | 593,088 | 100.0% |
| O023 | REHABILITACION DE RED O SISTEMA DE AGUA POTABLE EN | - | 65,388.74 | - | 65,388.74 | - | 65,388.74 | - | 195,166 | 400.0% | 784,695 | 784,695 | 100.0% |
| O024 | REHABILITACION DE RED O SISTEMA DE AGUA POTABLE EN | - | 98,867.03 | - | 98,867.03 | - | 98,867.03 | - | 299,001 | 400.0% | 1,192,404 | 1,192,404 | 100.0% |
| O025 | REHABILITACION DE RED O SISTEMA DE AGUA POTABLE EN | - | 106,251.60 | - | 106,251.60 | - | 106,251.60 | - | 318,755 | 400.0% | 1,275,019 | 1,275,019 | 100.0% |
| O026 | REHABILITACION DE RED O SISTEMA DE AGUA POTABLE EN | - | 120,773.22 | - | 120,773.22 | - | 120,773.22 | - | 362,320 | 400.0% | 1,449,270 | 1,449,270 | 100.0% |
| O027 | REHABILITACION DE RED O SISTEMA DE AGUA POTABLE EN | - | 82,759.05 | - | 82,759.05 | - | 82,759.05 | - | 248,279 | 400.0% | 993,116 | 993,116 | 100.0% |
| O028 | REHABILITACION DE RED O SISTEMA DE AGUA POTABLE EN | - | 194,895.14 | - | 194,895.14 | - | 194,895.14 | - | 584,694 | 400.0% | 2,338,778 | 2,338,778 | 100.0% |
| O029 | REHABILITACION DE RED O SISTEMA DE AGUA POTABLE EN | - | 488,707.07 | - | 488,707.07 | - | 488,707.07 | - | 1,469,304 | 400.0% | 5,866,216 | 5,866,216 | 100.0% |

LIC J. JESUS FRETTO DIAZ PRESIDENTE MUNICIPAL

C. LAURA BENEDECASARONA BAZCONGO SINDICA MUNICIPAL

L.C. CLARA TORRES REYES TESORERA MUNICIPAL

ANEXO 12

INFORME DE AVANCE DE GESTION FINANCIERA

IAGF-2/CAD



Clave

Ente Fiscalizado

Periodo

Municipio de Rincon de Romos

Del 01 de Octubre al 31 Diciembre de 2020

INGRESOS

| | |
|--|-------------|
| TOTAL REAL ACUMULADO DEL EJERCICIO | 256,618,601 |
| TOTAL PROGRAMADO ACUMULADO DEL EJERCICIO | 256,824,661 |
| DIFERENCIA | (206,060) |

JUSTIFICACION DE LA DIFERENCIA

Al cierre del Cuarto Trimestre se registra una diferencia entre lo real del año con lo real a diciembre debido a los reintegros a la Federacion por los recursos federales.

EGRESOS

EGRESOS POR CAPITULO DEL GASTO

| | |
|--|-------------|
| TOTAL REAL ACUMULADO DEL EJERCICIO | 256,231,889 |
| TOTAL PROGRAMADO ACUMULADO DEL EJERCICIO | 256,824,661 |
| DIFERENCIA | (592,771) |

JUSTIFICACION DE LA DIFERENCIA

Al cierre del Cuarto Trimestre el gasto se ha realizado con razonabilidad y eficiencia lo que permito que se obtuviera un ahorro de los gastos programados para dicho trimestre, aunado a lo anterior la diferencia se debe a el remanente de diferentes fuentes de financiamiento, así como reintegros de los Recursos Federales.

EGRESOS POR PROGRAMAS

| | |
|--|-------------|
| TOTAL REAL ACUMULADO DEL EJERCICIO | 256,231,890 |
| TOTAL PROGRAMADO ACUMULADO DEL EJERCICIO | 256,824,661 |
| DIFERENCIA | (592,770) |

JUSTIFICACION DE LA DIFERENCIA

Al cierre del Cuarto Trimestre el gasto se ha realizado con razonabilidad y eficiencia lo que permito que se obtuviera un ahorro de los gastos programados para dicho trimestre, aunado a lo anterior la diferencia se debe a el remanente de diferentes fuentes de financiamiento, así como reintegros de los Recursos Federales.



LIC. J. JESÚS PRIETO DÍAZ
PRESIDENTE MUNICIPAL



C. LAURA BERENICE GASTORENA ELIZONDO
SINDICA MUNICIPAL



L.C. CLARA TORRES REYES
TESORERA MUNICIPAL

ANEXO 13




INFORME DE AVANCE DE GESTIÓN FINANCIERA

INDICADORES ESTRATÉGICOS


| Indicador | Descripción | Tipo de Indicador | Dimensión a Medir | Unidad de Medida | Valor de la Meta 2020 | | Programado (Octubre-Diciembre) | Avance de la Meta % de avance Realizado VS | |
|----------------------|--|-------------------|-------------------|------------------|-----------------------|----------|--------------------------------|--|---------------|
| | | | | | Absoluto | Relativo | | Realizado (Octubre-Diciembre) | Periodo Anual |
| Ingreso recaudado | Registro de avance en la recaudación del ingreso | Eficacia | Ingreso | Porcentaje | 256,618,601 | 100% | 100% | 104.4% | 99.9% 100% |
| Gasto devengado | Registro de gasto devengado en el período | Eficacia | Egreso | Porcentaje | 256,231,889 | 100% | 100% | 996.5% | 99.8% 100% |
| | | | | | | | | | |
| COMENTARIOS DE METAS | | | | | | | | | |
| | | | | | | | | | |
| | | | | | | | | | |


L.C. J. JESÚS PRIETO DÍAZ
PRESIDENTE MUNICIPAL



C. LAURA BERENICE CASTORENA ELIZONDO
SINDICA MUNICIPAL


L.C. CLARA TORRES REYES
TESORERA MUNICIPAL

WREVA A




RINCÓN DE ROMOS
H. Ayuntamiento 2019-2021



OOAPAS
Rincón de Romos

CUENTA PÚBLICA

2020

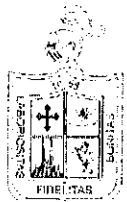


RINCÓN DE ROMOS
1 Ayuntamiento 2019-2021



Información Contable





RINCÓN DE ROMOS
1 de Agosto de 2019 a 2021



OOAPAS
Rincón de Romos


Estado de Actividades

Cuenta Pública 2020
 del Agua Potable, Alcantarillado y Saneamiento del Municipio de
 Estado de Actividades
 Del 1 de Enero al 31 de Diciembre de 2020 y 2019
 (Pesos)

| | | |
|---|-------------------|-------------------|
| INGRESOS Y OTROS BENEFICIOS | | |
| Ingresos de la Gestión | 25,636,173 | 21,471,101 |
| Impuestos | 0 | 0 |
| Cuotas y Aportaciones de Seguridad Social | 0 | 0 |
| Contribuciones de Mejoras | 0 | 0 |
| Derechos | 0 | 0 |
| Productos | 650 | 10 |
| Aprovechamientos | 0 | 0 |
| Ingresos por Venta de Bienes y Prestación de Servicios | 25,635,523 | 21,471,092 |
| Participaciones, Aportaciones, Convenios, Incentivos Derivados de la Colaboración Fiscal, Fondos Distintos de Aportaciones, Transferencias, Asignaciones, Subsidios y Subvenciones, y Pensiones y Jubilaciones | 8,964,062 | 9,970,445 |
| Participaciones, Aportaciones, Convenios, Incentivos Derivados de la Colaboración Fiscal, Fondos Distintos de Aportaciones | 1,800,739 | 427,484 |
| Transferencias, Asignaciones, Subsidios y Subvenciones, y Pensiones y Jubilaciones | 7,163,323 | 9,542,961 |
| Otros Ingresos y Beneficios | 477,788 | 10,377 |
| Ingresos Financieros | 0 | 104 |
| Incremento por Variación de Inventarios | 0 | 0 |
| Disminución del Exceso de Estimaciones por Pérdida o Deterioro u Obsolescencia | 0 | 0 |
| Disminución del Exceso de Provisiones | 0 | 0 |
| Otros Ingresos y Beneficios Varios | 477,788 | 10,273 |
| Total de Ingresos y Otros Beneficios | 35,078,023 | 31,451,923 |
| GASTOS Y OTRAS PÉRDIDAS | | |
| Gastos de Funcionamiento | 32,382,237 | 29,106,779 |
| Servicios Personales | 8,731,226 | 5,406,733 |
| Materiales y Suministros | 3,811,557 | 2,439,726 |
| Servicios Generales | 19,839,453 | 21,200,320 |
| Transferencias, Asignaciones, Subsidios y Otras Ayudas | 1,237,026 | 1,559,143 |
| Transferencias Internas y Asignaciones al Sector Público | 0 | 0 |
| Transferencias al Resto del Sector Público | 0 | 0 |
| Subsidios y Subvenciones | 0 | 0 |
| Ayudas Sociales | 1,230,227 | 1,559,143 |
| Pensionamientos y Jubilaciones | 6,739 | 0 |
| Transferencias a Fideicomisos, Mandatos y Contratos Análogos | 0 | 0 |
| Transferencias a la Seguridad Social | 0 | 0 |
| Donativos | 0 | 0 |
| Transferencias al Exterior | 0 | 0 |
| Participaciones y Aportaciones | 0 | 0 |
| Participaciones | 0 | 0 |
| Aportaciones | 0 | 0 |
| Convenios | 0 | 0 |
| Intereses, Comisiones y Otros Gastos de la Deuda Pública | 0 | 0 |
| Intereses de la Deuda Pública | 0 | 0 |
| Comisiones de la Deuda Pública | 0 | 0 |
| Gastos de la Deuda Pública | 0 | 0 |
| Costo por Coberturas | 0 | 0 |
| Apoyos Financieros | 0 | 0 |
| Otros Gastos y Pérdidas Extraordinarias | 1,799 | 0 |
| Estimaciones, Depreciaciones, Deterioros, Obsolescencia y Provisiones | 1,799 | 0 |
| Disminución de Inventarios | 0 | 0 |
| Aumento por Insuficiencia de Estimaciones por Pérdida o Deterioro y Aumento por Insuficiencia de Provisiones | 0 | 0 |
| Otros Gastos | 0 | 0 |
| Inversión Pública | 0 | 2,849,116 |
| Inversión Pública no Capitalizable | 0 | 2,849,116 |
| Total de Gastos y Otras Pérdidas | 33,621,062 | 33,515,037 |
| Resultados del Ejercicio (Ahorro/Desahorro) | 1,456,961 | -2,063,114 |

Bajo protesta de decir verdad declaramos que los Estados Financieros y sus Notas son razonablemente correctos y responsabilidad del emisor.

M. RAMÍREZ SANCHEZ CONTRERAS
 DIRECTOR GENERAL



RINCÓN DE ROMOS

Ayuntamiento 2013-2017




Estado de situación financiera

Organismo Operador del Agua Potable, Alcantarillado y Saneamiento del Municipio de Rincón de Romos
 Estado de Situación Financiera
 Al 31 de Diciembre de 2020 y 2019
 (Pesos)

| ACTIVO | 2020 | 2019 | PASIVO | 2020 | 2019 |
|---|-------------------|-------------------|--|-------------------|-------------------|
| Activo Circulante | | | Activo Circulante | | |
| Efectivo y Equivalentes | 1,600,956 | 1,599,067 | Cuentas por Pagar a Corto Plazo | 2,710,619 | 5,314,281 |
| Derechos a Recibir Efectivo o Equivalentes | 5,261,749 | 7,480,309 | Documentos por Pagar a Corto Plazo | 0 | 0 |
| Derechos a Recibir Bienes o Servicios | 0 | 14,674 | Porción a Corto Plazo de la Deuda Pública a Largo Plazo | 0 | 0 |
| Inventarios | 0 | 0 | Títulos y Valores a Corto Plazo | 0 | 0 |
| Almacenes | 0 | 0 | Pasivos Diferidos a Corto Plazo | 0 | 0 |
| Estimación por Perdida o Deterioro de Activos Circulantes | 0 | 0 | Fondos y Bienes de Terceros en Garantía y/o Administración a Corto Plazo | 0 | 0 |
| Otros Activos Circulantes | 0 | 555 | Provisiones a Corto Plazo | 0 | 0 |
| Total de Activos Circulantes | 6,862,705 | 9,094,636 | Total de Pasivos Circulantes | 2,712,551 | 5,203,541 |
| Activo No Circulante | | | Activo No Circulante | | |
| Inversiones Financieras a Largo Plazo | 0 | 0 | Cuentas por Pagar a Largo Plazo | 0 | 0 |
| Bienes inmuebles, Infraestructura y Construcciones en Proceso | 0 | 510,362 | Documentos por Pagar a Largo Plazo | 0 | 0 |
| Bienes Muebles | 4,525,563 | 4,319,595 | Deuda Pública a Largo Plazo | 0 | 0 |
| Activos Intangibles | 2,492,981 | 1,648,931 | Pasivos Diferidos a Largo Plazo | 0 | 0 |
| Estimación Deterioro y Amortización Acumulada de Bienes | 146,837 | 141,747 | Fondos y Bienes de Terceros en Garantía y/o Administración a Largo Plazo | 0 | 0 |
| Activos Diferidos | -1,799 | 0 | Provisiones a Largo Plazo | 0 | 0 |
| Estimación por Perdida o Deterioro de Activos no Circulantes | 0 | 0 | Total de Pasivos No Circulantes | 0 | 0 |
| Otros Activos no Circulantes | 0 | 0 | Total del Pasivo | 2,712,551 | 5,203,541 |
| Total de Activos No Circulantes | 7,163,582 | 6,620,635 | HACIENDA PÚBLICA/ PATRIMONIO | | |
| Total del Activo | 14,026,287 | 15,715,271 | <i>Hacienda Pública/ Patrimonio Contribuido</i> | | |
| | | | Aportaciones | 0 | 0 |
| | | | Donaciones de Capital | 0 | 0 |
| | | | Actualización de la Hacienda Pública / Patrimonio | 0 | 0 |
| | | | Hacienda Pública/ Patrimonio Generado | 11,313,736 | 10,511,730 |
| | | | Resultados del Ejercicio (Ahorro / Desahorro) | 1,456,961 | -2,063,114 |
| | | | Resultados de Ejercicios Anteriores | 10,238,566 | 12,574,844 |
| | | | Revalúos | 0 | 0 |
| | | | Reservas | 0 | 0 |
| | | | Rectificaciones de Resultados de Ejercicios Anteriores | -381,791 | 0 |
| | | | Exceso o Insuficiencia en la Actualización de la Hacienda Pública/ Patrimonio | 0 | 0 |
| | | | Resultado por Posición Monetaria | 0 | 0 |
| | | | Resultado por Tenencia de Activos no Monetarios | 0 | 0 |
| | | | Total Hacienda Pública/ Patrimonio | 11,313,736 | 10,511,730 |
| | | | Total del Pasivo y Hacienda Pública / Patrimonio | 14,026,287 | 15,715,271 |

Fago protesta de decir verdad declaramos que los Estados Financieros y sus Notas son razonablemente correctos y responsabilidad del emisor


ING. HIRAM ABIF GONZALEZ CONTRERAS
 DIRECTOR COAPAS



RINCÓN DE ROMOS
4. Ayuntamiento 2019-2021



Estado de variación de la hacienda pública



RINCÓN DE ROMOS
Ayuntamiento 2010-2021



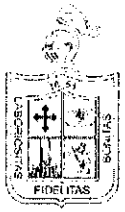
Estado de cambios en la situación financiera

Cuenta Pública 2020
 smo Operador del Agua Potable, Alcantarillado y Saneamiento del Municipio de Rincón de
 Estado de Cambios en la Situación Financiera
 Del 1 de Enero al 31 de Diciembre de 2020
 (Pesos)

| | Original | Aplicado |
|---|------------------|------------------|
| ACTIVO | 1,688,984 | 0 |
| Activo Circulante | 2,231,932 | 0 |
| Efectivo y Equivalentes | 0 | 1,858 |
| Derechos a Recibir Efectivo o Equivalentes | 2,218,560 | 0 |
| Derechos a Recibir Bienes o Servicios | 14,674 | 0 |
| Inventarios | 0 | 0 |
| Almacenes | 0 | 0 |
| Estimación por Pérdida o Deterioro de Activos Circulantes | 0 | 0 |
| Otros Activos Circulantes | 555 | 0 |
| Activo No Circulante | 0 | 542,947 |
| Inversiones Financieras a Largo Plazo | 0 | 0 |
| Derechos a Recibir Efectivo o Equivalentes a Largo Plazo | 510,362 | 0 |
| Bienes Inmuebles, Infraestructura y Construcciones en Proceso | 0 | 205,968 |
| Bienes Muebles | 0 | 844,050 |
| Activos Intangibles | 0 | 5,090 |
| Depreciación, Deterioro y Amortización Acumulada de Bienes | 1,799 | 0 |
| Activos Diferidos | 0 | 0 |
| Estimación por Pérdida o Deterioro de Activos no Circulantes | 0 | 0 |
| Otros Activos no Circulantes | 0 | 0 |
| PASIVO | 0 | 2,490,990 |
| Pasivo Circulante | 0 | 2,490,990 |
| Cuentas por Pagar a Corto Plazo | 0 | 2,603,663 |
| Documentos por Pagar a Corto Plazo | 0 | 0 |
| Porción a Corto Plazo de la Deuda Pública a Largo Plazo | 0 | 0 |
| Títulos y Valores a Corto Plazo | 0 | 0 |
| Pasivos Diferidos a Corto Plazo | 0 | 0 |
| Fondos y Bienes de Terceros en Garantía y/o Administración a Corto Plazo | 0 | 0 |
| Provisiones a Corto Plazo | 0 | 0 |
| Otros Pasivos a Corto Plazo | 112,673 | 0 |
| Pasivo No Circulante | 0 | 0 |
| Cuentas por Pagar a Largo Plazo | 0 | 0 |
| Documentos por Pagar a Largo Plazo | 0 | 0 |
| Deuda Pública a Largo Plazo | 0 | 0 |
| Pasivos Diferidos a Largo Plazo | 0 | 0 |
| Fondos y Bienes de Terceros en Garantía y/o en Administración a Largo Plazo | 0 | 0 |
| Provisiones a Largo Plazo | 0 | 0 |
| HACIENDA PÚBLICA/ PATRIMONIO | 802,006 | 0 |
| Hacienda Pública/Patrimonio Contribuido | 0 | 0 |
| Aportaciones | 0 | 0 |
| Donaciones de Capital | 0 | 0 |
| Actualización de la Hacienda Pública / Patrimonio | 0 | 0 |
| Hacienda Pública/Patrimonio Generado | 802,006 | 0 |
| Resultados del Ejercicio (Ahorro / Desahorro) | 3,520,075 | 0 |
| Resultados de Ejercicios Anteriores | 0 | 2,336,279 |
| Revaluos | 0 | 0 |
| Reservas | 0 | 0 |
| Rectificaciones de Resultados de Ejercicios Anteriores | 0 | 381,791 |
| Exceso o Insuficiencia en la Actualización de la Hacienda Pública/Patrimonio | 0 | 0 |
| Resultado por Fluctuación Monetaria | 0 | 0 |
| Resultado por Tenencia de Activos no Monetarios | 0 | 0 |

Bajo protesta de solemnidad declaramos que los Estados Financieros y sus Notas son razonablemente correctos y responsabilidad del emisor

ING. HIRALIBI GONZÁLEZ CONTRERAS
 DIRECTOR ODAPAS



RINCÓN DE ROMOS
4. Acuerdo número 2013 202



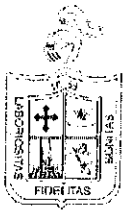
Estado de flujos de efectivo

Cuenta Pública 2020
 del Operador del Agua Potable, Alcantarillado y Saneamiento del Municipio de Rincón de
 Estado de Flujos de Efectivo
 Del 1 de Enero al 31 de Diciembre de 2020 y 2019
 (Pesos)

| Flujos de Efectivo de las Actividades de Operación | | |
|---|-------------------|-------------------|
| Origen | 35,078,023 | 33,395,794 |
| Impuestos | 0 | 0 |
| Cuotas y Aportaciones de Seguridad Social | 0 | 0 |
| Contribuciones de mejoras | 0 | 0 |
| Derechos | 0 | 0 |
| Productos | 650 | 3,067 |
| Aprovechamientos | 0 | 0 |
| Ingresos por Venta de Bienes y Prestación de Servicios | 26,113,312 | 21,481,414 |
| Participaciones, Aportaciones, Convenios, Incentivos Derivados de la Colaboración Fiscal y Fondos Distintos de Aportaciones | 1,800,739 | 427,484 |
| Transferencias, Asignaciones, Subsidios y Subvenciones, y Pensiones y Jubilaciones | 7,163,323 | 9,542,961 |
| Otros Orígenes de Operación | 0 | 1,940,868 |
| Aplicación | 34,021,057 | 30,665,815 |
| Servicios Personales | 8,731,225 | 5,406,733 |
| Materiales y Suministros | 3,633,826 | 2,499,636 |
| Servicios Generales | 19,493,455 | 21,200,303 |
| Transferencias Internas y Asignaciones al Sector Público | 0 | 0 |
| Transferencias al resto del Sector Público | 0 | 0 |
| Subsidios y Subvenciones | 0 | 0 |
| Ayudas Sociales | 1,227,406 | 1,559,143 |
| Pensiones y Jubilaciones | 6,799 | 0 |
| Transferencias a Fideicomisos, Mandatos y Contratos Análogos | 0 | 0 |
| Transferencias a la Seguridad Social | 0 | 0 |
| Donativos | 0 | 0 |
| Transferencias al Exterior | 0 | 0 |
| Participaciones | 0 | 0 |
| Aportaciones | 0 | 0 |
| Convenios | 0 | 0 |
| Otras Aplicaciones de Operación | 928,347 | 0 |
| Flujos Netos de Efectivo por Actividades de Operación | 1,056,967 | 2,729,980 |
| Flujos de Efectivo de las Actividades de Inversión | | |
| Origen | 0 | 0 |
| Bienes Inmuebles Infraestructura y Construcciones en Proceso | 0 | 0 |
| Bienes Muebles | 0 | 0 |
| Otros Orígenes de Inversión | 0 | 0 |
| Aplicación | 1,055,109 | 3,620,015 |
| Bienes Inmuebles Infraestructura y Construcciones en Proceso | 205,968 | 2,984,631 |
| Bienes Muebles | 844,050 | 619,845 |
| Otras Aplicaciones de Inversión | 5,090 | 15,540 |
| Flujos Netos de Efectivo por Actividades de Inversión | -1,055,109 | -3,620,015 |
| Flujo de Efectivo de las Actividades de Financiamiento | | |
| Origen | 0 | 0 |
| Endeudamiento Neto | 0 | 0 |
| Interno | 0 | 0 |
| Externo | 0 | 0 |
| Otros Orígenes de Financiamiento | 0 | 0 |
| Aplicación | 0 | 303,750 |
| Servicios de la Deuda | 0 | 0 |
| Interno | 0 | 0 |
| Externo | 0 | 0 |
| Otras Aplicaciones de Financiamiento | 0 | 303,750 |
| Flujos netos de Efectivo por Actividades de Financiamiento | 0 | -303,750 |
| Incremento/Disminución Neta en el Efectivo y Equivalentes al Efectivo | 1,858 | -1,193,786 |
| Efectivo y Equivalentes al Efectivo al inicio del Ejercicio | 1,599,097 | 2,792,883 |
| Efectivo y Equivalentes al Efectivo al final del Ejercicio | 1,600,956 | 1,599,097 |

Bajo protesta de decir verdad declaramos que los Estados Financieros y sus Notas son razonablemente correctos y responsabilidad del emisor


ING. HIRAM ABÍF GONZÁLEZ CONTRERAS
 DIRECTOR OJAPAS



RINCÓN DE ROMOS
4 Ayuntamiento 2013-2017



Informe sobre pasivos contingentes




Cuenta Pública 2020
Organismo Operador del Agua Potable, Alcantarillado y Saneamiento del Municipio de Rincón de Romos
Informe de Pasivos Contingentes
Del 1 de Enero al 31 de Diciembre de 2020
(Pesos)

"En cumplimiento a lo dispuesto en los artículos 46, fracción I, inciso d, y 52 de la Ley General de Contabilidad Gubernamental, y de conformidad con lo establecido en el capítulo VII, numeral III, inciso g) del Manual de Contabilidad Gubernamental emitido por el CONAC, el ente público informa lo siguiente:"

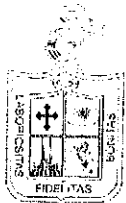
| Código | Concepto | Importe |
|--------------|----------|---------|
| TOTAL | | |

Bajo protesta de decir verdad declaramos que los Estados Financieros y sus Notas son razonablemente correctos y responsabilidad del emisor



Nombre de quien autoriza
Cargo de quien autoriza

Nombre de quien autoriza
Cargo de quien elabora



RINCÓN DE ROMOS

4. Ayuntamiento 2013-2017



Estado analítico del activo




Cuenta Publica 2020
Organismo Operador del Agua Potable, Alcantarillado y Saneamiento del Municipio de Rincon de Romos
Estado Analítico del Activo
Del 1 de Enero al 31 de Diciembre de 2020
(Pesos)

| Concepto | Saldo Inicial 1 | Compras del Ejercicio 2 | Abonos del Ejercicio 3 | Saldo Final 4 = (1+2+3) | Variación del Ejercicio (4-1) |
|---|--------------------|----------------------------|---------------------------|----------------------------|----------------------------------|
| ACTIVO | | | | | |
| Activo Circulante | 9,094,636 | 93,509,524 | 96,141,456 | 6,862,705 | -2,231,932 |
| Efectivo y Equivalentes | 1,599,097 | 50,300,407 | 50,298,549 | 1,600,956 | 1,858 |
| Derechos a Recibir Efectivo o Equivalentes | 7,480,309 | 43,586,178 | 45,804,738 | 5,261,749 | -2,218,560 |
| Derechos a Recibir Bienes o Servicios | 14,674 | 22,939 | 37,613 | 0 | -14,674 |
| Inventarios | 0 | 0 | 0 | 0 | 0 |
| Almacenes | 0 | 0 | 0 | 0 | 0 |
| Estimación por Pérdida o Deterioro de Activos Circulantes | 0 | 0 | 0 | 0 | 0 |
| Otros Activos Circulantes | 555 | 0 | 555 | 0 | -555 |
| Activo No Circulante | 6,620,635 | 1,055,109 | 512,161 | 7,163,582 | 542,947 |
| Inversiones Financieras a Largo Plazo | 0 | 0 | 0 | 0 | 0 |
| Derechos a Recibir Efectivo o Equivalentes a Largo Plazo | 510,362 | 0 | 510,362 | 0 | -510,362 |
| Bienes Inmuebles, Infraestructura y Construcciones en Proceso | 4,319,595 | 205,968 | 0 | 4,525,563 | 205,968 |
| Bienes Muebles | 1,648,931 | 844,050 | 0 | 2,492,981 | 844,050 |
| Activos Intangibles | 141,747 | 5,090 | 0 | 146,837 | 5,090 |
| Depreciación, Deterioro y Amortización Acumulada de Bienes | 0 | 0 | 1,799 | -1,799 | -1,799 |
| Activos Diferidos | 0 | 0 | 0 | 0 | 0 |
| Estimación por Pérdida o Deterioro de Activos no Circulantes | 0 | 0 | 0 | 0 | 0 |
| Otros Activos no Circulantes | 0 | 0 | 0 | 0 | 0 |
| TOTAL DEL ACTIVO | 15,715,271 | 94,964,633 | 96,653,617 | 14,026,287 | -1,688,984 |

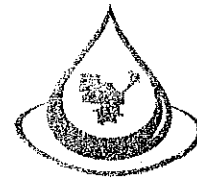
Bajo protesta de decir verdad declaramos que los Estados Financieros y sus Notas son razonablemente correctos y responsabilidad del emisor

ING HIRAMABIF GONZALEZ-CONRERAS
DIRECTOR OOAPAS



RINCÓN DE ROMOS

4 Ayuntamiento 2017-2021



OOAPAS
Rincón de Romos


Estado analítico de la deuda y otros pasivos

Cuenta Pública 2020
 Organismo Operador del Agua Potable, Alcantarillado y Saneamiento del Municipio de Rincón de Romos
 Estado Analítico de la Deuda y Otros Pasivos
 Del 1 de Enero al 31 de Diciembre de 2020
 (Pesos)

| Caracterización de la Deuda | | Moneda de Contratación | Institución Emisora Acreditada | Saldo Inicial del Periodo | Saldo Final del Periodo |
|---|------|------------------------|--------------------------------|---------------------------|-------------------------|
| DEUDA PÚBLICA | | | | | |
| Deuda Interna | | | | | |
| Corto Plazo | | | | | |
| Instituciones de Crédito | Peso | México | | 0 | 0 |
| Títulos y Valores | Peso | México | | 0 | 0 |
| Arrendamientos Financieros | Peso | México | | 0 | 0 |
| Deuda Externa | | | | | |
| Organismos Financieros Internacionales | | | | | |
| Deuda Bilateral | Peso | México | | 0 | 0 |
| Títulos y Valores | Peso | México | | 0 | 0 |
| Arrendamientos Financieros | Peso | México | | 0 | 0 |
| Subtotal a Corto Plazo | | | | | |
| | | | | 0 | 0 |
| Deuda Interna | | | | | |
| Largo Plazo | | | | | |
| Instituciones de Crédito | Peso | México | | 0 | 0 |
| Títulos y Valores | Peso | México | | 0 | 0 |
| Arrendamientos Financieros | Peso | México | | 0 | 0 |
| Deuda Externa | | | | | |
| Organismos Financieros Internacionales | | | | | |
| Deuda Bilateral | Peso | México | | 0 | 0 |
| Títulos y Valores | Peso | México | | 0 | 0 |
| Arrendamientos Financieros | Peso | México | | 0 | 0 |
| Subtotal a Largo Plazo | | | | | |
| | | | | 0 | 0 |
| Otros Pasivos | Peso | México | | 5,203,541 | 2,712,551 |
| Total Deuda y Otros Pasivos | | | | 5,203,541 | 2,712,551 |

Bajo protesta de decir verdad declaramos que los Estados Financieros y sus Notas son razonablemente correctos y responsabilidad del emisor


 ING. HIRAM ABIÑ/GONZÁLEZ CONTRERAS
 DIRECTOR OJOPAS



RINCÓN DE ROMOS

4 Ayuntamiento 2013, 2012



OOAPAS
Rincón de Romos

Notas de Desglose



Organismo Operador de Agua Potable Alcantarillado y Saneamiento del Municipio de Rincón de Romos

NOTAS A LOS ESTADOS FINANCIEROS
ENERO-DICIEMBRE 2020

a) NOTAS DE DESGLOSE

I) NOTAS AL ESTADO DE SITUACIÓN FINANCIERA

Activo

Efectivo y Equivalentes

- I. En este apartado nos refleja el monto correspondiente al saldo recaudado en el periodo, con la finalidad de ejercerlo durante el periodo del 2020, el cual está integrado por programas y proyectos de recursos Federales, Municipales y Propios, como:

A continuación, se relacionan las cuentas que integran el rubro de efectivo y equivalentes:

| Concepto | 2020 | 2019 |
|--|----------------|---------------|
| BANCOS/TESORERÍA | \$1,590,955.57 | 944,953.06 |
| INVERSIONES TEMPORALES (HASTA 3 MESES) | \$ 0.00 | \$ 0.00 |
| FONDOS CON AFECTACIÓN ESPECÍFICA | \$ 0.00 | \$ 0.00 |
| Suma | \$1,590,955.57 | \$ 944,953.06 |

Bancos/Tesorería

Representa el monto de efectivo disponible propiedad del OOPAPAS, en instituciones bancarias, su importe se integra por:

| Banco | Importe |
|-------------------|-----------------------|
| BBVA Bancomer S A | \$1,157,864.11 |
| BANORTE | \$422,767.16 |
| Banco Azteca | \$10,324.30 |
| Suma | \$1,678,078.17 |

Inversiones Temporales

Representa el monto de efectivo invertido por el OOPAOAS, la cual se efectúa a plazos que van de inversión a la vista hasta 90 días, su importe se integra por:

| Banco | Importe |
|-------------|-----------|
| No Aplica | \$ |
| Suma | \$ |

Fondos con Afectación Específica

Para el Organismo Operador de Agua Potable, Alcantarillado y Saneamiento, esta partida no aplica.



Derechos a recibir Efectivo y Equivalentes y Bienes o Servicios a Recibir

En este apartado se manejan los deudores, funcionarios y empleados corresponde a los gastos por comprobar y viáticos otorgados para realizar comisiones fuera del estado, este rubro debe ser depurado en los primeros días del mes siguiente.

| Concepto | 2020 | 2019 |
|--|-----------------------|-----------------------|
| CUENTAS POR COBRAR A CORTO PLAZO | \$1,663,725.84 | \$1,966,265.91 |
| DEUDORES DIVERSOS POR COBRAR A CORTO PLAZO | \$ 1,376.58 | \$1,697,957.13 |
| OTROS DERECHOS A RECIBIR EFECTIVO O EQUIVALENTES A CORTO PLAZO | \$676,136.46 | \$880,327.74 |
| Suma | \$2,341,238.88 | \$4,544,550.78 |

Deudores Diversos por Cobrar a Corto Plazo

Representa el importe de los tramites en proceso de Devolución de saldos a favor de IVA Acreditable.

Otros Derechos a recibir Efectivo y Equivalentes a Corto Plazo

Representan los derechos de cobro originados en el desarrollo de las actividades del ente público, de los cuales se espera recibir una contraprestación representada en recursos, bienes o servicios; en un plazo menor o igual a doce meses, no incluidos en las cuentas anteriores,

Bienes Disponibles para su Transformación o Consumo (inventarios)

De acuerdo al giro de este Organismo Operador de Agua Potable alcantarillado y Saneamiento, no se cuenta con bienes para la transformación o consumo.

Inversiones Financieras



De acuerdo al giro de este Organismo Operador de Agua Potable alcantarillado y Saneamiento no se cuenta con bienes para la transformación o consumo.

Bienes Muebles, Inmuebles e Intangibles

Se integra de la siguiente manera:

| Concepto | 2020 | 2019 |
|---|-----------------------|------------------------|
| TERRENOS | \$ 30,000.00 | \$ 30,000.00 |
| OTROS BIENES INMUEBLES | \$4,282,753.86 | \$ 4,282,753.86 |
| Subtotal BIENES INMUEBLES, INFRAESTRUCTURA Y CONSTRUCCIONES EN PROCESO | \$4,312,753.86 | \$ 4,312,753.86 |

Bienes Muebles, Intangibles y Depreciaciones

Se integra de la siguiente manera:

| Concepto | 2020 | 2019 |
|---|----------------|----------------|
| MOBILIARIO Y EQUIPO DE ADMINISTRACIÓN | \$244,783.15 | \$216,258.16 |
| MOBILIARIO Y EQUIPO EDUCACIONAL Y RECREATIVO | \$ 18,931.03 | \$ 3,000.00 |
| VEHÍCULOS Y EQUIPO DE TRANSPORTE | \$ 0 | \$ 0 |
| EQUIPO E INSTRUMENTAL MÉDICO Y DE LABORATORIO | \$ 0 | \$ 0 |
| MAQUINARIA, OTROS EQUIPOS Y HERRAMIENTAS | \$2,229,267.16 | \$1,429,672.80 |
| OTROS ACTIVOS NO CIRCULANTES | \$ 0 | \$ 0 |

| | | | |
|--|---|----------------|-----------------|
| | Subtotal BIENES MUEBLES | \$2,492,981.34 | \$ 1,429,627.80 |
| SOFTWARE | | \$101,206.92 | \$101,206.92 |
| LICENCIAS | | \$ 45,630.00 | \$ 40,540.00 |
| | Subtotal ACTIVOS INTANGIBLES | \$146,836.92 | \$141,746.62 |
| DEPRECIACIÓN ACUMULADA DE BIENES MUEBLES | | \$ 0 | \$ 0 |
| | Subtotal DEPRECIACIÓN, DETERIORO Y AMORTIZACIÓN ACUMULADA DE BIENES | \$1,799.01 | \$ 0 |

Estimaciones y Deterioros

En este apartado no cuenta con movimientos, por consecuencia no aplica.

Otros Activos

En este apartado no cuenta con movimientos, por consecuencia no aplica.

Pasivo

1. Se elaborará una relación de las cuentas y documentos por pagar en una desagregación por su vencimiento en días a 90, 180, menor o igual a 365 y mayor a 365. Asimismo, se informará sobre la factibilidad del pago de dichos pasivos.
2. Se informará de manera agrupada los recursos localizados en Fondos de Bienes de Terceros en Administración y/o en Garantía a corto y largo plazo, así como la naturaleza de dichos recursos y sus características cualitativas significativas que les afecten o pudieran afectarles financieramente.
3. Se informará de las cuentas de los pasivos diferidos y otros, su tipo, monto y naturaleza, así como las características significativas que les impacten o pudieran impactarles financieramente.

Este género se compone de dos grupos, el Pasivo Circulante y el Pasivo No Circulante, en éstos inciden pasivos derivados de operaciones por servicios personales, cuentas por pagar por operaciones presupuestarias devengadas y contabilizadas al 31 de diciembre del ejercicio correspondiente; pasivos por obligaciones laborales, a continuación, se presenta la integración del pasivo:

| Concepto | 2020 | 2019 |
|-----------------------|-----------------------|-----------------------|
| PASIVO CIRCULANTE | \$2,712,551.12 | \$5,203,540.95 |
| PASIVO NO CIRCULANTE | \$0 | \$0 |
| Suma de Pasivo | \$2,712,551.12 | \$5,203,540.95 |

- **Pasivo Circulante**
Destacan entre las principales partidas del Pasivo Circulante las siguientes:

| Concepto | Importe |
|--|------------------------|
| SERVICIOS PERSONALES POR PAGAR A CORTO PLAZO | \$0.00 |
| RETENCIONES Y CONTRIBUCIONES POR PAGAR A CORTO PLAZO | \$314,949.98 |
| INGRESOS POR CLASIFICAR | \$1,932.56 |
| PROVEEDORES POR PAGAR A CORTO PLAZO | \$2,342,708.92 |
| OTROS PASIVOS DIFERIDOS A CORTO PLAZO | \$21,086.18 |
| OTROS PASIVOS CIRCULANTES | \$0.0 |
| Suma PASIVO CIRCULANTE | \$ 2,680,677.64 |

Servicios Personales por Pagar a Corto Plazo

El importe de esta cuenta esta constituido principalmente por: Retenciones ISSSPEA por parte del empleado Aportaciones de Seguridad Social (patronal), mismas que se pagan en el mes siguiente; Proveedores, el cual se aplica el pago en el mes siguiente inmediato.

Retenciones por Pagar a Corto Plazo

El importe de esta cuenta esta constituido principalmente por: Retenciones de ISR por Sueldos y Salarios, Honorarios y por Arrendamiento, mismo que se pagan en el mes siguiente; retenciones derivadas de Impuestos sobre nómina (Trabajadores) mismas que se liquidan en el mes siguiente. De igual manera integra las retenciones por obras que se aplica en pago a las diferentes instituciones al finalizar la obra.

Ingresos por Clasificar a Corto Plazo

Representa los recursos depositados por el OOPAS, pendientes de clasificar según los conceptos del Clasificador por Rubros de Ingresos.

Proveedores por Pagar a Corto Plazo

Representa los adeudos con proveedores derivados de operaciones del OOAPAS, con vencimiento menor o igual a doce meses. Se presenta la relación de proveedores.

Pasivo No Circulante

Destacan entre las principales partidas del Pasivo No Circulante las siguientes:

| Concepto | 2020 |
|--|-----------|
| PROVISIÓN PARA CONTINGENCIAS A LARGO PLAZO | No Aplica |
| Suma de Pasivos a Largo Plazo | \$ |

II) NOTAS AL ESTADO DE ACTIVIDADES

Ingresos de Gestión

1. De los rubros de impuestos, contribuciones de mejoras, derechos, productos, aprovechamientos, participaciones y aportaciones, y transferencias, subsidios, otras ayudas y asignaciones, se informarán los montos totales de cada clase (tercer nivel del Clasificador por Rubro de Ingresos), así como de cualquier característica significativa.
2. Se informará, de manera agrupada, el tipo, monto y naturaleza de la cuenta de otros ingresos, asimismo se informará de sus características significativas.

A continuación, se presenta de manera detallada los ingresos de gestión:

| CUENTA | NOMBRE | IMPORTE |
|--------|---|-----------------------|
| 4140 | Derechos | \$0.00 |
| 4160 | Aprovechamientos | \$0.00 |
| 4170 | Venta de bienes y Servicios | \$1,672,237.47 |
| 4150 | Productos de Tipo Corriente | \$99.20 |
| 4210 | Participación y Aportaciones | \$0.00 |
| 4220 | Transferencia, Asignaciones, Subsidios y Otras Ayudas | \$0.00 |
| | TOTAL | \$1,642,237.47 |

Otros Ingresos y Beneficios

1. En este rubro se determina los rendimientos financieros de las cuentas productivas aperturadas para el manejo de os recursos de este Organismo Operador de Agua Potable, Alcantarillado y Saneamiento de Rincón de Romos

| CUENTA | NOMBRE | IMPORTE |
|--------|-----------------------------|-------------------|
| 4399 | Otros Ingresos y Beneficios | \$4,330.19 |
| | TOTAL | \$4,330.19 |

26 Gastos y Otras Pérdidas

1. En este rubro se determina el monto ejercido durante el ejercicio fiscal, mediante el cual refleja el egreso determinado por los diferentes capítulos como lo son de servicios personales, materiales y suministros, servicios generales y transferencias, asignaciones, subsidios y otras ayudas.

Explicar aquellas cuentas de gastos de funcionamiento, transferencias, subsidios y otras ayudas, participaciones y aportaciones, otros gastos y pérdidas extraordinarias, así como los ingresos y gastos extraordinarios.

| Concepto | Importe |
|--|-----------------------|
| GASTOS DE FUNCIONAMIENTO | \$3,616,104.02 |
| TRANSFERENCIAS, ASIGNACIONES, SUBSIDIOS Y OTRAS AYUDAS | \$30,400.00 |
| PARTICIPACIONES Y APORTACIONES | \$0 |
| INTERESES, COMISIONES Y OTROS GASTOS DE LA DEUDA PÚBLICA | \$0 |
| OTROS GASTOS Y PÉRDIDAS EXTRAORDINARIAS | \$1,799.01 |
| Suma de GASTOS Y OTRAS PÉRDIDAS | \$3,648,303.03 |

A su vez se presentan aquellos rubros que en forma individual representan el % o más del total de los gastos:

| Concepto | Importe | % |
|---|--------------|----|
| REMUNERACIONES AL PERSONAL DE CARÁCTER PERMANENTE | \$404,380.22 | 54 |
| SERVICIOS PROFESIONALES, CIENTÍFICOS Y TÉCNICOS Y OTROS SERVICIOS | \$20,577.04 | 03 |
| SEGURIDAD SOCIAL | \$324,503.12 | 43 |

III) NOTAS AL ESTADO DE VARIACIÓN EN LA HACIENDA PÚBLICA

1. Se informará de manera agrupada, acerca de las modificaciones al patrimonio contribuido por tipo, naturaleza y monto.
2. Se informará de manera agrupada, acerca del monto y procedencia de los recursos que modifican al patrimonio generado.

IV) NOTAS AL ESTADO DE FLUJOS DE EFECTIVO

Efectivo y equivalentes

1. En el estado de flujo de efectivo nos permite realizar una comparación en el rubro de efectivo y equivalente de un año a otro para poder determinar cuál es la variación y poder realizar un análisis si contamos con un incremento en el mismo. El análisis de los saldos inicial y final que figuran en la última parte del Estado de Flujo de Efectivo en la cuenta de efectivo y equivalentes es como sigue:



| CONCEPTO | 2020 | 2019 |
|---|----------------|----------------|
| Efectivo en Bancos – Tesorería (saldos iniciales) | \$1,678,078.17 | \$2,487,570.45 |
| Total de Efectivo y Equivalentes(saldos finales) | \$1,590,955.57 | \$944,953.06 |

2. Adquisición de bienes muebles e inmuebles

Se realizó la adquisición de bienes muebles para mejorar los Servicios Públicos del OOAPAS:

| Concepto | Saldo Inicial | Adquisiciones 2020 | Saldo Final |
|---|----------------|--------------------|----------------|
| Bienes inmuebles, infraestructura y Construcciones en Proceso | \$4,525,563.14 | 0.00 | \$4,525,563.14 |
| Bienes Muebles | \$2,492,981.34 | \$0.00 | \$2,492,981.34 |
| Otros Activos No Circulantes | \$0.00 | \$0.00 | \$0.00 |

3. Conciliación de los Flujos de Efectivo Netos de las Actividades de Operación y la cuenta de Ahorro/Desahorro antes de Rubros Extraordinarios. A continuación, se presenta un ejemplo de la elaboración de la conciliación.


| | 2020 | 2019 |
|---|------|------|
| Ahorro/Desahorro antes de rubros Extraordinarios | | |
| <i>Movimientos de partidas (o rubros) que no afectan al efectivo.</i> | 0 | 0 |
| Depreciación | 0 | 0 |
| Amortización | 0 | 0 |

| | | |
|---|---|---|
| Incrementos en las provisiones | 0 | 0 |
| Incremento en inversiones producido por revaluación | 0 | 0 |
| Ganancia/pérdida en venta de propiedad, planta y equipo | 0 | 0 |
| Incremento en cuentas por cobrar | 0 | 0 |
| Partidas extraordinarias | 0 | 0 |

V) CONCILIACIÓN ENTRE LOS INGRESOS PRESUPUESTARIOS Y CONTABLES, ASÍ COMO ENTRE LOS EGRESOS PRESUPUESTARIOS Y LOS GASTOS CONTABLES

La conciliación se presentará atendiendo a lo dispuesto por el Acuerdo por el que se emite el formato de conciliación entre los ingresos presupuestarios y contables, así como entre los egresos presupuestarios y los gastos contables.

| | | |
|--|---------|-------------------|
| Organismo Operador de Agua Potable, Alcantarillado y Saneamiento del Municipio de Rincón de Romos | | |
| Conciliación entre los Ingresos Presupuestarios y Contables | | |
| Correspondiente del 1 de Enero al 31 de Diciembre de 2020 | | |
| (Cifras en pesos) | | |
| 1. Ingresos Presupuestarios | | 35,078,023 |
| 2. Más ingresos contables no presupuestarios | | 476,518 |
| 2.1 Ingresos Financieros | 0 | |
| 2.2 Incremento por Variación de Inventarios | | |
| 2.3 Disminución del exceso de estimaciones por pérdida o deterioro u obsolescencia | 0 | |
| 2.4 Disminución del exceso de provisiones | 0 | |
| 2.5 Otros ingresos y beneficios varios | 476,518 | |
| 2.6 Otros ingresos contables no presupuestarios | 0 | |
| 3. Menos ingresos presupuestarios no contables | | 0 |
| 3.1 Aprovechamientos Patrimoniales | 0 | |
| 3.2 Ingresos derivados de financiamientos | 0 | |
| 3.3 Otros Ingresos presupuestarios no contables | 0 | |
| 4. Ingresos Contables (4 = 1 + 2 - 3) | | 35,554,541 |



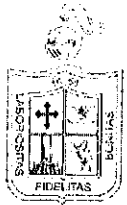
| Organismo Operador del Agua Potable, Alcantarillado y Saneamiento del Municipio de Rincón de Romos Conciliación entre los Egresos Presupuestarios y los Gastos Contables Correspondiente del 1 de Enero al 31 de Diciembre de 2020 | | |
|--|---------|-------------------|
| 1. Total de egresos presupuestarios | | 34,674,372 |
| 2. Menos egresos presupuestarios no contables | | 1,575,216 |
| 2.1 Materias Primas y Materiales de Producción y Comercialización | 11,764 | |
| 2.2 Materiales y Suministros | 508,344 | |
| 2.3 Mobiliario y Equipo de Administración | 28,525 | |
| 2.4 Mobiliario y Equipo Educacional y Recreativo | 15,931 | |
| 2.5 Equipo e Instrumental Médico y de Laboratorio | 0 | |
| 2.6 Vehículos y Equipo de Transporte | 0 | |
| 2.7 Equipo de Defensa y Seguridad | 0 | |
| 2.8 Maquinaria, Otros Equipos y Herramientas | 799,594 | |
| 2.9 Activos Biológicos | 0 | |
| 2.10 Bienes Inmuebles | 0 | |
| 2.11 Activos Intangibles | 5,090 | |
| 2.12 Obra Pública en Bienes de Dominio Público | 0 | |
| 2.13 Obra Pública en Bienes Propios | 205,968 | |
| 2.14 Acciones y Participaciones de Capital | 0 | |
| 2.15 Compra de Títulos y Valores | 0 | |
| 2.16 Concesión de Préstamos | 0 | |
| 2.17 Inversiones en Fideicomisos, Mandatos y Otros Análogos | | |
| 2.18 Provisiones para Contingencias y Otras Erogaciones Especiales | | |
| 2.19 Amortización de la Deuda Pública | | |
| 2.20 Adeudos de Ejercicios Fiscales Anteriores (ADEFAS) | | |
| 2.21 Otros Egresos Presupuestales No Contables | 0 | |
| 3. Más Gastos Contables No Presupuestarios | | 1,799 |
| 3.1 Estimaciones, Depreciaciones, Deterioros, Obsolescencia y Amortizaciones | 1,799 | |
| 3.2 Provisiones | 0 | |
| 3.3 Disminución de inventarios | 0 | |

~~2~~

Organismo Operador de Agua Potable, Alcantarillado y Saneamiento
Notas a los Estados Financieros

| | |
|---|-------------------|
| 3.4 Aumento por insuficiencia de estimaciones por pérdida o deterioro u obsolescencia | 0 |
| 3.5 Aumento por insuficiencia de provisiones | 0 |
| 3.6 Otros Gastos | 0 |
| 3.7 Otros Gastos Contables No Presupuestales | 0 |
| 4. Total de Gasto Contable | 33,100,954 |





RINCÓN DE ROMOS
4 Ayuntamiento 2019 2022



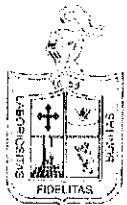
Notas de Memoria



b) NOTAS DE MEMORIA (CUENTAS DE ORDEN)

Actualmente no se tienen registradas cuentas de orden, sin embargo, es importante realizar un análisis de la situación actual del Ente con la finalidad de determinar las situaciones que pudieran presentarse y por las cuales se deba realizar un registro en cuentas de orden.





RINCÓN DE ROMOS
Ayuntamiento 2010-2017



Notas de Gestión Administrativa

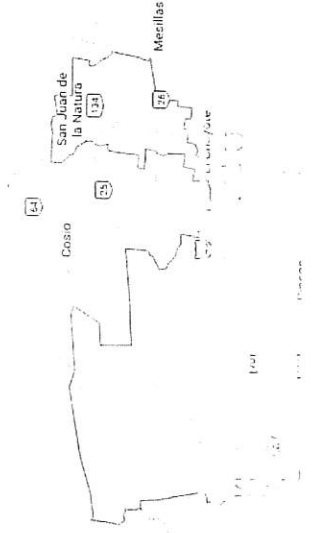


c) NOTAS DE GESTIÓN ADMINISTRATIVA

1. Introducción

El municipio de Rincón de Romos se localiza en la parte centro-norte del estado. Sus coordenadas son 102°19' longitud oeste y 22°14' latitud norte, con una altura de 1940 metros sobre el nivel del mar. Limita al norte con el municipio de Cosío, al sur con Pabellón de Arteaga, al oriente con Tepezalá y al poniente con San José de Gracia. Se divide en 64 localidades, de las cuales las más importantes son Rincón de Romos y Pabellón de Hidalgo, Pablo Escaleras, San Jacinto y El Bajío.

Forma parte de la provincia de la Sierra Madre Occidental, presentando características de relieves y zonas accidentadas, localizadas al sureste y noroeste del municipio, y en la parte de la provincia de la Mesa Central se localizan zonas semiplanas al centro y noreste del municipio, y zonas planas al centro y noroeste entre la sierra Fria y la sierra de Loreto.



2. Panorama Económico y Financiero

3. Organización y Objeto Social.



FILOSOFÍA INSTITUCIONAL

Misión:

Garantizar la disponibilidad y calidad del agua en el municipio, fomentando en la sociedad el uso racional y eficiente de la misma y su reutilización en los sectores industrial y público urbano. Acciones que permitirán contribuir al bienestar y calidad de vida de los Rinconenses.

Visión:

Ser el Organismo Operador de Agua Potable Alcantarillado y Saneamiento del Municipio líder en servicios en materia del agua y medio ambiente.

Objetivo Específico:

El Municipio demanda una administración responsable de las fuentes superficiales y subterráneas del agua, por lo que nuestro objetivo es será crear conciencia sobre la necesidad de hacer uso racional del agua, su reutilización, aprovechamiento y preservación en cantidad y calidad; así mismo dar respuesta a las demandas de los servicios públicos de agua potable, alcantarillado y saneamiento.

2. Bases de Preparación de los Estados Financieros

En la preparación y emisión de los estados financieros del Organismo Operador de Agua Potable, Alcantarillado y Saneamiento se ha tratado de observar la normatividad emitida por la Ley General de Contabilidad Gubernamental; más sin embargo en lo que se refiere a las "principales reglas de registro y valoración del patrimonio y la guía de la vida útil estimada y

porcentajes de depreciación, ambos emitidos por el CONAC, no se han realizado las depreciaciones correspondientes por lo que corresponde a los activos no circulantes solo se refleja el valor histórico y por consecuencia la situación financiera no refleja el valor real del patrimonio.

3. Políticas de Contabilidad Significativas

Actualmente el OOAPAS está en proceso de elaboración el manual de contabilidad gubernamental de acuerdo a lo establecido por la Ley General de Contabilidad Gubernamental.

7. Posición en Moneda Extranjera y Protección por Riesgo Cambiario

- a) Activos en moneda extranjera: No se cuenta con activos en moneda extranjera
- b) Pasivos en moneda extranjera: No se cuenta con pasivos en moneda extranjera
- c) Posición en moneda extranjera: No se cuenta con Posición en moneda extranjera
- d) Tipo de cambio: No Aplica, ya que no se realizaron operaciones en moneda extranjera.
- e) Equivalente en moneda nacional: No Aplica

8. Reporte Analítico del Activo

En el Municipio de Rincón de Romos está en proceso de conciliar los Activos no circulantes debidamente contra el inventario físico, así como el registro correspondiente de las depreciaciones que vienen de ejercicios anteriores, conforme a las "principales reglas de registro y valoración del patrimonio y la guía de la vida útil estimada y porcentajes de depreciación, ambos emitidos por el CONAC, por lo que actualmente no refleja el valor real del patrimonio.

9. Fideicomisos, Mandatos y Análogos

Actualmente el OOPAS no cuenta con Fideicomisos, Mandatos y Análogos.

10. Reporte de la Recaudación

A continuación, se presenta la tabla donde se puede mostrar el importe estimado de los ingresos contra los recaudados.

| RUBRO | IMPORTE ESTIMADO | IMPORTE RECAUDADO |
|---|------------------|-------------------|
| Derechos | \$0.00 | \$0.00 |
| Aprovechamientos | \$0.00 | \$0.00 |
| Venta de bienes y Servicios | \$1,650,000.00 | \$1,642,237.47 |
| Productos de Tipo Corriente | \$0.00 | \$57.53 |
| Participación y Aportaciones | \$0.00 | \$0.00 |
| Transferencia, Asignaciones, Subsidios y Otras Ayudas | 333,333.33 | \$2,075,740.18 |

11. Información sobre la Deuda y el Reporte Analítico de la Deuda

En la Actualidad este organismo no cuenta con ninguna deuda.

12. Calificaciones otorgadas
No Aplica

13. Proceso de Mejora
No aplica

14. Información por Segmentos
No aplica

15. Eventos Posteriores al Cierre
No aplica

16. Partes Relacionadas

En el Municipio de Rincón de Romos existen partes relacionadas como lo son las Transferencia, Asignaciones, Subsidios y Otras Ayudasque pueden ejercer influencia significativa sobre la toma de decisiones financieras y operativas.

17. Responsabilidad Sobre la Presentación Razonable de la Información Contable

“Bajo protesta de decir verdad declaramos que los Estados Financieros y sus notas, son razonablemente correctos y son responsabilidad del emisor”

Director General

A handwritten signature in blue ink, consisting of several loops and a long horizontal stroke, positioned over the text of the Director General.

Ing. Hiram Abif González Contreras

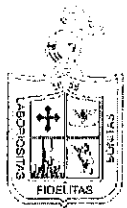


RINCÓN DE ROMOS
A. Ayuntamiento 2019-2021



Información presupuestaria





RINCÓN DE ROMOS
4. Ayuntamiento 2019-2021



Estado analítico de ingresos (clasificación económica)

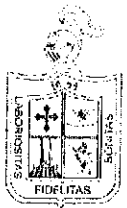
Cuentas Públicas 2020
Organismo Operador de Agua Potable, Abastecimiento y Saneamiento del Municipio de Rincón de Romos
Estado Analítico de Ingresos
Del 1 de Enero al 31 de Diciembre de 2020

| Rubro de Ingresos | Ingreso | | | | | Diferencia (6-5-1) |
|---|-------------------|-----------------------------------|-----------------------|-------------------|-------------------|-----------------------|
| | Estimado (1) | Ampliaciones y Reducciones (2) | Modificado (3=1+2) | Devengado (4) | Recaudado (5) | |
| Impuestos | 0 | 0 | 0 | 0 | 0 | 0 |
| Cuotas y Aportaciones de Seguridad Social | 0 | 0 | 0 | 0 | 0 | 0 |
| Contribuciones de Mejoras | 0 | 0 | 0 | 0 | 0 | 0 |
| Derechos | 0 | 0 | 0 | 0 | 0 | 0 |
| Productos | 0 | 0 | 0 | 0 | 0 | 0 |
| Aprovechamientos | 0 | 650 | 650 | 650 | 650 | 650 |
| Ingresos por Venta de Bienes, Prestación de Servicios y Otros Ingresos | 0 | 0 | 0 | 0 | 0 | 0 |
| Participaciones, Aportaciones, Convenios, Incentivos Derivados de la Colaboración Fiscal y Fondos Distintos de Aportaciones | 19,800,000 | 6,313,312 | 26,113,312 | 26,113,312 | 26,113,312 | 6,313,312 |
| Transferencias, Asignaciones, Subsidios y Subvenciones, y Pensiones y Jubilaciones | 900,000 | 900,739 | 1,800,739 | 1,800,739 | 1,800,739 | 900,739 |
| Ingresos Derivados de Financiamientos | 4,000,000 | 3,163,323 | 7,163,323 | 7,163,323 | 7,163,323 | 3,163,323 |
| Total | 24,700,000 | 10,378,024 | 35,078,024 | 35,078,023 | 35,078,023 | 10,378,023 |
| | | | Ingresos excedentes¹ | | | |

| Estado Analítico de Ingresos Por Fuentes de Financiamiento | Ingreso | | | | | Diferencia (6-5-1) |
|---|-------------------|-----------------------------------|-----------------------|-------------------|-------------------|-----------------------|
| | Estimado (1) | Ampliaciones y Reducciones (2) | Modificado (3=1+2) | Devengado (4) | Recaudado (5) | |
| Ingresos del Poder Ejecutivo Federal o Estatal y de los Municipios | 0 | 0 | 0 | 0 | 0 | 0 |
| Impuestos | 0 | 0 | 0 | 0 | 0 | 0 |
| Cuotas y Aportaciones de Seguridad Social | 0 | 0 | 0 | 0 | 0 | 0 |
| Contribuciones de Mejoras | 0 | 0 | 0 | 0 | 0 | 0 |
| Derechos | 0 | 0 | 0 | 0 | 0 | 0 |
| Productos | 0 | 0 | 0 | 0 | 0 | 0 |
| Aprovechamientos | 0 | 0 | 0 | 0 | 0 | 0 |
| Participaciones, Aportaciones, Convenios, Incentivos Derivados de la Colaboración Fiscal y Fondos Distintos de Aportaciones | 900,000 | 900,739 | 1,800,739 | 1,800,739 | 1,800,739 | 900,739 |
| Transferencias, Asignaciones, Subsidios y Subvenciones, y Pensiones y Jubilaciones | 0 | 0 | 0 | 0 | 0 | 0 |
| Ingresos de los Entes Públicos de los Poderes Legislativo y Judicial, de los Organismos Autónomos y del Sector Paraestatal o Paramunicipal, así como de las Empresas Productivas del Estado | 0 | 0 | 0 | 0 | 0 | 0 |
| Cuotas y Aportaciones de Seguridad Social | 0 | 0 | 0 | 0 | 0 | 0 |
| Productos | 0 | 650 | 650 | 650 | 650 | 650 |
| Ingresos por Venta de Bienes, Prestación de Servicios y Otros Ingresos | 19,800,000 | 6,313,312 | 26,113,312 | 26,113,312 | 26,113,312 | 6,313,312 |
| Transferencias, Asignaciones, Subsidios y Subvenciones, y Pensiones y Jubilaciones | 4,000,000 | 3,163,323 | 7,163,323 | 7,163,323 | 7,163,323 | 3,163,323 |
| Ingresos derivados de financiamiento | 0 | 0 | 0 | 0 | 0 | 0 |
| Ingresos Derivados de Financiamientos | 0 | 0 | 0 | 0 | 0 | 0 |
| Total | 24,700,000 | 10,378,024 | 35,078,024 | 35,078,023 | 35,078,023 | 10,378,023 |
| | | | Ingresos excedentes | | | |

2

Cuenta clasificatoria



RINCÓN DE ROMOS
Ayuntamiento 2673 2027



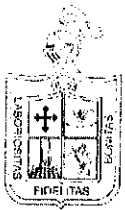
OOAPAS
Rincón de Romos

Estado analítico de egresos (clasificación administrativa)

Organismo Operador del Agua Potable, Alcantarillado y Saneamiento del Municipio de Michón de Romo
 Estado Analítico del Ejercicio del Presupuesto de Egresos
 Clasificación Administrativa
 Del 1 de Enero al 31 de Diciembre de 2020

| Concepto | Aprobado | | Aprobaciones/Reducciones | | Egresos Modificados | | Devengado | | Pagado | | Subtotal |
|--|--------------|--------------|--------------------------|---|---------------------|--------------|--------------|-----|--------|----|-------------|
| | 1 | 2 | 3 | 4 | 5 | 6 | 7 | 8 | 9 | 10 | |
| DIRECCION GENERAL | \$1,359,639 | \$2,567,156 | | | \$3,926,794 | \$3,919,376 | \$3,919,376 | \$1 | | | \$1 |
| DIRECCION GENERAL | \$1,359,639 | \$2,567,156 | | | \$3,926,794 | \$3,919,376 | \$3,919,376 | \$1 | | | \$1 |
| SUBDIRECCION TECNICA | \$18,721,048 | \$12,217,769 | | | \$30,938,817 | \$28,472,098 | \$28,472,098 | | | | \$2,466,242 |
| SUBDIRECCION TECNICA | \$451,157 | \$319,466 | | | \$770,623 | \$525,862 | \$525,862 | | | | \$244,095 |
| DEPARTAMENTO DE POZOS | \$7,294,644 | \$16,649,186 | | | \$23,944,030 | \$22,103,540 | \$22,103,540 | | | | \$1,509,036 |
| DEPARTAMENTO DE COMERCIALIZACION | \$1,880,841 | | | | \$945,968 | \$945,968 | \$945,968 | | | | \$0 |
| DEPARTAMENTO OPERATIVO | \$9,094,206 | | | | \$5,278,196 | \$4,396,727 | \$4,396,727 | | | | \$713,111 |
| SUBDIRECCION DE ADMON Y FINANZAS | \$3,413,589 | \$1,633,055 | | | \$1,780,534 | \$1,763,351 | \$1,763,351 | | | | \$0 |
| SUBDIRECCION DE ADMON Y FINANZAS | \$527,790 | \$1,134,539 | | | \$389,255 | \$389,255 | \$389,255 | | | | \$0 |
| DEPARTAMENTO DE CONTABILIDAD | \$1,931,012 | \$49,516 | | | \$1,353,129 | \$1,334,947 | \$1,334,947 | | | | \$0 |
| DEPARTAMENTO DE COMPRAS Y RH | \$954,787 | \$178,036 | | | \$38,149 | \$38,149 | \$38,149 | | | | \$0 |
| ORGANO INTERNO DE CONTROL | \$1,202,903 | \$710,434 | | | \$494,469 | \$494,468 | \$494,468 | | | | \$0 |
| ORGANO INTERNO DE CONTROL | \$342,197 | \$47,817 | | | \$123,919 | \$123,919 | \$123,919 | | | | \$0 |
| DEPARTAMENTO DE AUD Y AUT INVESTIGADORA | \$405,955 | \$234,599 | | | \$171,365 | \$171,365 | \$171,365 | | | | \$0 |
| DEPARTAMENTO JURIDICO Y ATR SUSTANCIADORA Y RESOLUTORA | \$454,750 | \$112,036 | | | \$199,184 | \$199,184 | \$199,184 | | | | \$0 |
| Total del Gasto | \$24,697,179 | \$12,443,435 | | | \$37,140,615 | \$34,674,372 | \$34,674,372 | | | | \$2,466,243 |

ING HIRAM ABIF GONZALEZ CONTRERAS
 DIRECTOR OCAPAS



RINCÓN DE ROMOS
Ayuntamiento 2019-2022

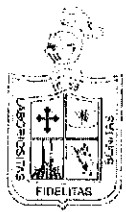


Estado analítico de egresos (clasificación económica)

Cuenta Pública 2020
Organismo Operador del Agua Potable, Alcantarillado y Saneamiento del Municipio de Rincón de Romos
Estado Analítico del Ejercicio del Presupuesto de Egresos
Clasificación Económica (por Tipo de Gasto)
Del 1 de Enero al 31 de Diciembre de 2020

| Concepto | Egresos | | | | | |
|--|-------------------|-------------------------------------|---------------------------|-------------------|-------------------|-----------------------------|
| | Aprobado 1 | Ampliaciones/ (Reducciones) 2 | Modificado 3 = (1 + 2) | Devengado 4 | Pagado 5 | Subejercicio 6 = (3 - 4) |
| Gasto Corriente | 24,672,179 | 10,634,941 | 35,307,120 | 33,085,356 | 32,558,803 | 2,221,764 |
| Gasto de Capital | 25,000 | 1,801,685 | 1,826,685 | 1,582,216 | 1,582,216 | 244,479 |
| Amortización de la Deuda y Disminución de Pasivos | 0 | 0 | 0 | 0 | 0 | 0 |
| Pensiones y Jubilaciones | 0 | 6,799 | 6,799 | 6,799 | 6,799 | 0 |
| Participaciones | 0 | 0 | 0 | 0 | 0 | 0 |
| Total del Gasto | 24,697,179 | 12,443,435 | 37,140,615 | 34,674,372 | 34,147,819 | 2,466,243 |

ING. HIRAM ABIF GONZÁLEZ CONTRERAS
 DIRECTOR OOAPAS



RINCÓN DE RÓMOS
Ayuntamiento 2011-2012



Estado analítico de egresos (clasificación por objeto de gasto)

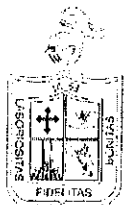
Cuentas de Egresos 2019
Organismo Operador del Agua Potable, Alcantarillado y Saneamiento del Municipio de Bloque de Rancho
Estado Analítico del Balance del Presupuesto de Egresos
Clasificación por Objeto del Gasto (Capítulo y Concepto)
Del 1 de Enero al 31 de Diciembre del 2019

| Concepto | Aprobado | | Utilizaciones (Reservaciones) | | Egresos | | Pagado | Subejercicio |
|---|-------------------|-------------------|-------------------------------|-------------------|-------------------|-------------------|------------------|------------------|
| | 1 | 2 | 3 = (1 + 2) | 4 | 5 = (1 + 3) | 6 = (4 + 5) | | |
| Servicios Personales | 14,345,123 | 5,613,586 | 8,731,225 | 8,731,225 | 8,731,225 | 8,731,225 | 0 | 0 |
| Remuneraciones al Personal de Carácter Permanente | 6,036,000 | 1,124,119 | 4,826,881 | 4,826,881 | 4,826,881 | 4,826,881 | 0 | 0 |
| Remuneraciones al Personal de Carácter Transitorio | 0 | 350,964 | 350,964 | 350,964 | 350,964 | 350,964 | 0 | 0 |
| Remuneraciones Adicionales y Especiales | 2,638,686 | 1,117,663 | 1,522,823 | 1,522,823 | 1,522,823 | 1,522,823 | 0 | 0 |
| Seguridad Social | 5,436,784 | 3,800,534 | 1,597,512 | 1,597,512 | 1,597,512 | 1,597,512 | 0 | 0 |
| Otras Prestaciones Sociales y Económicas | 227,653 | 205,392 | 433,045 | 433,045 | 433,045 | 433,045 | 0 | 0 |
| Provisiones | 0 | 0 | 0 | 0 | 0 | 0 | 0 | 0 |
| Pago de Estímulos a Servidores Públicos | 6,000 | 45,964 | 0 | 0 | 0 | 0 | 0 | 0 |
| Materiales y Suministros | 2,839,070 | 1,685,983 | 4,525,053 | 4,525,053 | 3,811,557 | 3,633,826 | 0 | 713,496 |
| Materiales de Administración, Emisión de Documentos y Artículos Oficiales | 229,800 | 1,179,179 | 218,612 | 218,612 | 218,612 | 218,612 | 0 | 0 |
| Alimentos y Utensilios | 52,800 | 15,474 | 3,435 | 3,435 | 3,435 | 3,435 | 0 | 0 |
| Materias Primas y Materiales de Producción y Comercialización | 0 | 578,232 | 578,232 | 578,232 | 578,232 | 578,232 | 0 | 0 |
| Materiales y Artículos de Construcción y de Reparación | 1,593,970 | 279,857 | 1,873,827 | 1,873,827 | 1,873,827 | 1,873,827 | 0 | 0 |
| Productos Químicos, Farmacéuticos y de Laboratorio | 192,000 | 21,756 | 213,756 | 213,756 | 213,756 | 213,756 | 0 | 0 |
| Combustibles, Lubricantes y Aditivos | 506,400 | 749,833 | 1,256,233 | 1,256,233 | 543,122 | 369,736 | 0 | 713,111 |
| Vestuario, Blancos, Prendas de Protección y Artículos Deportivos | 85,000 | 0 | 22,427 | 22,427 | 22,427 | 22,427 | 0 | 0 |
| Materiales y Suministros Para Seguridad | 0 | 0 | 0 | 0 | 0 | 0 | 0 | 0 |
| Herramientas, Refacciones y Accesorios Menores | 179,100 | 179,431 | 358,531 | 358,531 | 358,531 | 358,531 | 0 | 365 |
| Servicios Generales | 7,454,807 | 13,893,300 | 21,348,108 | 21,348,108 | 19,839,456 | 19,493,455 | 1,508,652 | 1,508,652 |
| Servicios Básicos | 5,084,857 | 13,183,839 | 18,278,697 | 18,278,697 | 16,770,045 | 16,770,045 | 0 | 1,508,652 |
| Servicios de Arrendamiento | 840,000 | 0 | 75,200 | 75,200 | 75,200 | 75,200 | 0 | 0 |
| Servicios Profesionales, Científicos, Técnicos y Otros Servicios | 376,150 | 117,654 | 493,844 | 493,844 | 493,844 | 473,267 | 0 | 0 |
| Servicios Financieros, Bancarios y Comerciales | 50,400 | 10,385 | 60,785 | 60,785 | 60,785 | 60,785 | 0 | 0 |
| Servicios de Instalación, Reparación, Mantenimiento y Conservación | 0 | 1,497,170 | 1,497,170 | 1,497,170 | 1,497,170 | 1,391,746 | 0 | 105,424 |
| Servicios de Comunicación Social y Publicidad | 12,000 | 0 | 0 | 0 | 0 | 0 | 0 | 0 |
| Servicios de Traslado y Viáticos | 27,000 | 0 | 0 | 0 | 0 | 0 | 0 | 0 |
| Servicios Oficiales | 11,000 | 0 | 0 | 0 | 0 | 0 | 0 | 0 |
| Otros Servicios Generales | 1,043,400 | 0 | 0 | 0 | 0 | 0 | 0 | 0 |
| Transferencias, Asignaciones, Subsidios y Otras Ayudas | 33,179 | 1,203,847 | 1,237,026 | 1,237,026 | 1,234,205 | 1,234,205 | 0 | 0 |
| Transferencias Internas y Asignaciones al Sector Público | 0 | 0 | 0 | 0 | 0 | 0 | 0 | 0 |
| Transferencias al Resto del Sector Público | 0 | 0 | 0 | 0 | 0 | 0 | 0 | 0 |
| Subsidios y Subvenciones | 33,179 | 1,197,048 | 1,230,227 | 1,230,227 | 1,227,405 | 1,227,405 | 0 | 0 |
| Ayudas Sociales | 0 | 6,799 | 6,799 | 6,799 | 6,799 | 6,799 | 0 | 0 |
| Pensiones y Jubilaciones | 0 | 0 | 0 | 0 | 0 | 0 | 0 | 0 |
| Transferencias a Fideicomisos, Mandatos y Otros Análogos | 0 | 0 | 0 | 0 | 0 | 0 | 0 | 0 |
| Transferencias a la Seguridad Social | 0 | 0 | 0 | 0 | 0 | 0 | 0 | 0 |
| Donativos | 0 | 0 | 0 | 0 | 0 | 0 | 0 | 0 |
| Transferencias al Exterior | 0 | 0 | 0 | 0 | 0 | 0 | 0 | 0 |
| Bienes Muebles, Inmuebles e Intangibles | 25,000 | 824,140 | 849,140 | 849,140 | 849,140 | 849,140 | 0 | 0 |
| Mobiliario y Equipo de Administración | 25,000 | 3,525 | 28,525 | 28,525 | 28,525 | 28,525 | 0 | 0 |
| Mobiliario y Equipo Educativo y Recreativo | 0 | 15,931 | 15,931 | 15,931 | 15,931 | 15,931 | 0 | 0 |
| Equipo e Instrumental Médico y de Laboratorio | 0 | 0 | 0 | 0 | 0 | 0 | 0 | 0 |
| Vehículos y Equipo de Transporte | 0 | 0 | 0 | 0 | 0 | 0 | 0 | 0 |
| Equipo de Defensa y Seguridad | 0 | 0 | 0 | 0 | 0 | 0 | 0 | 0 |
| Maquinaria, Otros Equipos y Herramientas | 0 | 799,594 | 799,594 | 799,594 | 799,594 | 799,594 | 0 | 0 |
| Activos Biológicos | 0 | 0 | 0 | 0 | 0 | 0 | 0 | 0 |
| Bienes Inmuebles | 0 | 0 | 0 | 0 | 0 | 0 | 0 | 0 |
| Activos Intangibles | 0 | 5,090 | 5,090 | 5,090 | 5,090 | 5,090 | 0 | 0 |
| Inversión Pública | 0 | 450,063 | 450,063 | 450,063 | 205,968 | 205,968 | 0 | 244,095 |
| Construcción de Bienes de Duración Prolongada | 0 | 450,063 | 450,063 | 450,063 | 205,968 | 205,968 | 0 | 244,095 |
| Obra Pública en Proceso | 0 | 0 | 0 | 0 | 0 | 0 | 0 | 0 |
| Proyectos Productivos y Acciones de Mantenimiento | 0 | 0 | 0 | 0 | 0 | 0 | 0 | 0 |

Cuenta Pública 2020
Digimismo Operador del Agua Potable, Alcantarillado y Saneamiento del Municipio de Unión de Reyes
Estado Analítico del Ejercicio del Presupuesto de Egresos
Clasificación por Objeto del Gasto (Capítulo y Concepto)
Del 1 de Enero al 31 de Enero de 2020

| Concepto | Egresos | | | | | Subejercicio |
|---|-------------------|------------------------------------|---------------------------|-------------------|-------------------|------------------|
| | 1 Aprobado | 2 Asignaciones (Reducciones) | 3 = (1 + 2) Modificado | 4 Devengado | 5 Pagado | |
| Inversiones Financieras y Otras Provisiones | | | | | | |
| Inversiones Para el Fomento de Actividades Productivas | 0 | 0 | 0 | 0 | 0 | 0 |
| Acciones y Participaciones de Capital | 0 | 0 | 0 | 0 | 0 | 0 |
| Compra de Títulos y Valores | 0 | 0 | 0 | 0 | 0 | 0 |
| Concesión de Prestamos | 0 | 0 | 0 | 0 | 0 | 0 |
| Inversiones en Fideicomisos, Mandatos y Otros Análogos | 0 | 0 | 0 | 0 | 0 | 0 |
| Otras Inversiones Financieras | 0 | 0 | 0 | 0 | 0 | 0 |
| Provisiones para Contingencias y Otras Erogaciones Especiales | 0 | 0 | 0 | 0 | 0 | 0 |
| Participaciones y Aportaciones | | | | | | |
| Participaciones | 0 | 0 | 0 | 0 | 0 | 0 |
| Aportaciones | 0 | 0 | 0 | 0 | 0 | 0 |
| Convenios | 0 | 0 | 0 | 0 | 0 | 0 |
| Deuda Pública | | | | | | |
| Amortización de la Deuda Pública | 0 | 0 | 0 | 0 | 0 | 0 |
| Intereses de la Deuda Pública | 0 | 0 | 0 | 0 | 0 | 0 |
| Comisiones de la Deuda Pública | 0 | 0 | 0 | 0 | 0 | 0 |
| Gastos de la Deuda Pública | 0 | 0 | 0 | 0 | 0 | 0 |
| Costo por Coberturas | 0 | 0 | 0 | 0 | 0 | 0 |
| Apoyos Financieros | 0 | 0 | 0 | 0 | 0 | 0 |
| Adeudos de Ejercicios Fiscales Anteriores (Adefas) | 0 | 0 | 0 | 0 | 0 | 0 |
| Total del Gasto | 24,697,179 | 12,443,435 | 37,140,615 | 34,674,372 | 34,147,819 | 2,466,243 |


ING HIRAM ABIF GONZALEZ OSORRERAS
 DIRECTOR COOPAS



RINCÓN DE ROMOS
Ayuntamiento 25713 2027



Estado analítico de egresos (clasificación funcional)

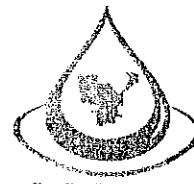
Cuenta Pública
Organismo Operador del Agua Potable, Alcantarillado y Saneamiento del Municipio de Rincón de Romos
Estado Analítico del Ejercicio del Presupuesto de Egresos
Clasificación Funcional (Finalidad y Función)
Del 1 de Enero al 31 de Diciembre de 2020

| Concepto | Egresos | | | | | Subejercicio |
|---|-------------------|-------------------------------------|---------------------------|-------------------|-------------------|------------------|
| | Aprobado 1 | Ampliaciones/ (Reducciones) 2 | Modificado 3 = (1 + 2) | Devenido 4 | Pagado 5 | |
| Gobierno | 0 | 0 | 0 | 0 | 0 | 0 |
| Legislación | | | | | | 0 |
| Justicia | | | | | | 0 |
| Coordinación de la Política de Gobierno | | | | | | 0 |
| Relaciones Exteriores | | | | | | 0 |
| Asuntos Financieros y Hacendarios | | | | | | 0 |
| Seguridad Nacional | | | | | | 0 |
| Asuntos de Orden Público y de Seguridad Interior | | | | | | 0 |
| (Otros Servicios Generales) | | | | | | 0 |
| Desarrollo Social | 24,697,179 | 12,443,435 | 37,140,615 | 34,674,372 | 34,147,819 | 2,466,243 |
| Protección Ambiental | 24,697,179 | 9,998,121 | 34,695,300 | 32,473,536 | 31,946,983 | 2,221,764 |
| Vivienda y Servicios a la Comunidad | 0 | 2,445,315 | 2,445,315 | 2,200,836 | 2,200,836 | 244,479 |
| Salud | | | 0 | 0 | 0 | 0 |
| Recreación, Cultura y Otras Manifestaciones Sociales | | | 0 | 0 | 0 | 0 |
| Educación | | | 0 | 0 | 0 | 0 |
| Protección Social | | | 0 | 0 | 0 | 0 |
| Otros Asuntos Sociales | | | 0 | 0 | 0 | 0 |
| Desarrollo Económico | 0 | 0 | 0 | 0 | 0 | 0 |
| Asuntos Económicos, Comerciales y Laborales en General | | | 0 | 0 | 0 | 0 |
| Agropecuaria, Silvicultura, Pesca y Caza | | | 0 | 0 | 0 | 0 |
| Combustibles y Energía | | | 0 | 0 | 0 | 0 |
| Minería, Manufacturas y Construcción | | | 0 | 0 | 0 | 0 |
| Transporte | | | 0 | 0 | 0 | 0 |
| Comunicaciones | | | 0 | 0 | 0 | 0 |
| Turismo | | | 0 | 0 | 0 | 0 |
| Ciencia, Tecnología e Innovación | | | 0 | 0 | 0 | 0 |
| Otras Industrias y Otros Asuntos Económicos | | | 0 | 0 | 0 | 0 |
| Otros no Clasificados en Funciones Anteriores | 0 | 0 | 0 | 0 | 0 | 0 |
| Transacciones de la Deuda Pública / Costo Financiero de la Deuda | | | 0 | 0 | 0 | 0 |
| Transferencias, Participaciones y Aportaciones entre Diferentes Niveles y Ordenes de Gobierno | | | 0 | 0 | 0 | 0 |
| Saneamiento del Sistema Financiero | | | 0 | 0 | 0 | 0 |
| Adeudos de Ejercicios Fiscales Anteriores | | | 0 | 0 | 0 | 0 |
| Total del Gasto | 24,697,179 | 12,443,435 | 37,140,615 | 34,674,372 | 34,147,819 | 2,466,243 |

ING. HIRAM ABIF GONZÁLEZ CONTRERAS
 DIRECTOR OOAPAS



RINCÓN DE ROMOS
4 Ayuntamiento 2019-2021



OOAPAS
Rincón de Romos

Endeudamiento neto




Cuenta Pública 2020
Organismo Operador del Agua Potable, Alcantarillado y Saneamiento del Municipio de Rincón de Romos
Endeudamiento Neto
Del 1 de Enero al 31 de Diciembre de 2020

| Identificación de Crédito o Instrumento | Contratación/Colocación | Amortización | Endeudamiento Neto |
|---|-------------------------|--------------|--------------------|
| | A | B | C = A - B |
| Créditos Bancarios | | | |
| | | | 0 |
| | | | 0 |
| | | | 0 |
| | | | 0 |
| | | | 0 |
| | | | 0 |
| | | | 0 |
| | | | 0 |
| | | | 0 |
| | | | 0 |
| Total Créditos Bancarios | 0 | 0 | 0 |

| Otros Instrumentos de Deuda | | | |
|------------------------------------|---|---|---|
| | | | 0 |
| | | | 0 |
| | | | 0 |
| | | | 0 |
| | | | 0 |
| | | | 0 |
| | | | 0 |
| | | | 0 |
| | | | 0 |
| | | | 0 |
| | | | 0 |
| Total Otros Instrumentos de Deuda | 0 | 0 | 0 |

| | | | |
|--------------|----------|----------|----------|
| TOTAL | 0 | 0 | 0 |
|--------------|----------|----------|----------|


 ING. HIRAM ABIF GONZÁLEZ CONTRERAS
 DIRECTOR OOAPAS



RINCÓN DE ROMOS
H. Ayuntamiento 2019-2021



Intereses de la deuda

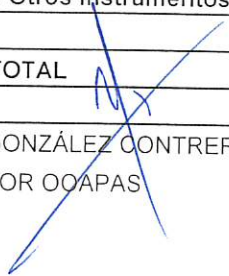


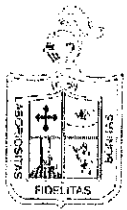
Cuenta Pública 2020
Municipio Operador del Agua Potable, Alcantarillado y Saneamiento del Municipio de Rincón de Ro
Intereses de la Deuda
Del 1 de Enero al 31 de Diciembre de 2020

| Identificación de Crédito o Instrumento | Devengado | Pagado |
|--|-----------|--------|
| Créditos Bancarios | | |
| | | |
| | | |
| | | |
| | | |
| | | |
| | | |
| | | |
| | | |
| Total de intereses de Créditos Bancarios | 0 | 0 |

| Otros Instrumentos de Deuda | | |
|---|---|---|
| | | |
| | | |
| | | |
| | | |
| | | |
| | | |
| | | |
| | | |
| Total de intereses de Otros Instrumentos de Deuda | 0 | 0 |

| | | |
|--------------|---|---|
| TOTAL | 0 | 0 |
|--------------|---|---|


 ING. HIRAM ABIF GONZÁLEZ CONTRERAS
 DIRECTOR OOAPAS



RINCÓN DE ROMOS
4. Ayuntamiento 2019-2021



Flujo de fondos



Cuenta Pública 2020
 Operador del Agua Potable, Alcantarillado y Saneamiento del Municipio de Rincón
 Estado de Flujos de Efectivo
 Del 1 de Enero al 31 de Diciembre de 2020 y 2019
 (Pesos)

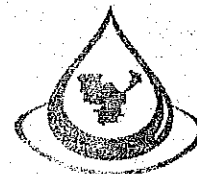
| Flujos de Efectivo de las Actividades de Operación | | |
|---|-------------------|-------------------|
| Origen | 35,078,023 | 33,395,794 |
| Impuestos | 0 | 0 |
| Cuotas y Aportaciones de Seguridad Social | 0 | 0 |
| Contribuciones de mejoras | 0 | 0 |
| Derechos | 0 | 0 |
| Productos | 650 | 3,067 |
| Aprochamientos | 0 | 0 |
| Ingresos por Venta de Bienes y Prestación de Servicios | 26,113,312 | 21,481,414 |
| Participaciones, Aportaciones, Convenios, Incentivos Derivados de la Colaboración Fiscal y Fondos Distintos de Aportaciones | 1,800,739 | 427,484 |
| Transferencias, Asignaciones, Subsidios y Subvenciones, y Pensiones y Jubilaciones | 7,163,323 | 9,542,961 |
| Otros Orígenes de Operación | 0 | 1,940,868 |
| Aplicación | 34,021,057 | 30,665,815 |
| Servicios Personales | 8,731,225 | 5,406,733 |
| Materiales y Suministros | 3,633,826 | 2,499,636 |
| Servicios Generales | 19,493,455 | 21,200,303 |
| Transferencias Internas y Asignaciones al Sector Público | 0 | 0 |
| Transferencias al resto del Sector Público | 0 | 0 |
| Subsidios y Subvenciones | 0 | 0 |
| Ayudas Sociales | 1,227,406 | 1,559,143 |
| Pensiones y Jubilaciones | 6,799 | 0 |
| Transferencias a Fideicomisos, Mandatos y Contratos Análogos | 0 | 0 |
| Transferencias a la Seguridad Social | 0 | 0 |
| Donativos | 0 | 0 |
| Transferencias al Exterior | 0 | 0 |
| Participaciones | 0 | 0 |
| Aportaciones | 0 | 0 |
| Convenios | 0 | 0 |
| Otras Aplicaciones de Operación | 928,347 | 0 |
| Flujos Netos de Efectivo por Actividades de Operación | 1,056,967 | 2,729,980 |
| Flujos de Efectivo de las Actividades de Inversión | | |
| Origen | 0 | 0 |
| Bienes inmuebles, Infraestructura y Construcciones en Proceso | 0 | 0 |
| Bienes Muebles | 0 | 0 |
| Otros Orígenes de Inversión | 0 | 0 |
| Aplicación | 1,055,109 | 3,620,015 |
| Bienes Inmuebles, Infraestructura y Construcciones en Proceso | 205,968 | 2,984,631 |
| Bienes Muebles | 844,050 | 619,845 |
| Otras Aplicaciones de Inversión | 5,090 | 15,540 |
| Flujos Netos de Efectivo por Actividades de Inversión | -1,055,109 | -3,620,015 |
| Flujo de Efectivo de las Actividades de Financiamiento | | |
| Origen | 0 | 0 |
| Endeudamiento Neto | 0 | 0 |
| Interno | 0 | 0 |
| Externo | 0 | 0 |
| Otros Orígenes de Financiamiento | 0 | 0 |
| Aplicación | 0 | 303,750 |
| Servicios de la Deuda | 0 | 0 |
| Interno | 0 | 0 |
| Externo | 0 | 0 |
| Otras Aplicaciones de Financiamiento | 0 | 303,750 |
| Flujos netos de Efectivo por Actividades de Financiamiento | 0 | -303,750 |
| Incremento/Disminución Neta en el Efectivo y Equivalentes al Efectivo | 1,858 | -1,193,786 |
| Efectivo y Equivalentes al Efectivo al inicio del Ejercicio | 1,599,097 | 2,792,883 |
| Efectivo y Equivalentes al Efectivo al final del Ejercicio | 1,600,956 | 1,599,097 |

Bajo protesta de decir verdad declaramos que los Estados Financieros y sus Notas son razonablemente correctos y responsabilidad del emisor

ING. HIRAM ABIF GONZÁLEZ CONTRERAS
 DIRECTOR COAPAS



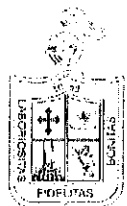
RINCÓN DE ROMOS
H. Ayuntamiento 2013-2017



OOAPAS
Rincón de Romos

Información programática





RINCÓN DE ROMOS
Ejecutivo Municipal 2019-2022




Gasto por categoría programática

Cuenta Pública 2020
Organismo Operador del Agua Potable, Alcantarillado y Saneamiento del Municipio de Rincón de Romos
Gasto por Categoría Programática
Del 1 de Enero al 31 de Diciembre de 2020

| Programas | Concepto | Ejercicios | | | | | Subpartido 6.3 (3-4) |
|-----------|--|-------------------|--------------------------------|--------------------------|-------------------|-------------------|-------------------------|
| | | Aprobado 1 | Alimentados (Ejecuciones) 2 | Modificados 3 = (1-2) | Devengado 4 | Pagado 5 | |
| | Subsidios Sector Social y Privado o Entidades Federativas y Municipios | 0 | 9,930,782 | 34,627,961 | 32,406,197 | 31,879,644 | 2,221,764 |
| | Sujetos a Reglas de Operación | 0 | 0 | 0 | 0 | 0 | 0 |
| | Otros Subsidios | 0 | 0 | 0 | 0 | 0 | 0 |
| | Desempeño de las Funciones | 24,697,179 | 9,930,782 | 34,627,961 | 32,406,197 | 31,879,644 | 2,221,764 |
| | Prestación de Servicios Públicos | 24,697,179 | 9,930,782 | 34,627,961 | 32,406,197 | 31,879,644 | 2,221,764 |
| | Provisión de Bienes Públicos | 0 | 0 | 0 | 0 | 0 | 0 |
| | Planeación, seguimiento y evaluación de políticas públicas | 0 | 0 | 0 | 0 | 0 | 0 |
| | Promoción y fomento | 0 | 0 | 0 | 0 | 0 | 0 |
| | Regulación y supervisión | 0 | 0 | 0 | 0 | 0 | 0 |
| | Funciones de las Fuerzas Armadas (Únicamente Gobierno Federal) | 0 | 0 | 0 | 0 | 0 | 0 |
| | Específicos | 0 | 0 | 0 | 0 | 0 | 0 |
| | Proyectos de Inversión | 0 | 0 | 0 | 0 | 0 | 0 |
| | Administrativos y de Apoyo | 0 | 0 | 0 | 0 | 0 | 0 |
| | Apoyo al proceso presupuestario y para mejorar la eficiencia institucional | 0 | 0 | 0 | 0 | 0 | 0 |
| | Apoyo a la función pública y al mejoramiento de la gestión | 0 | 0 | 0 | 0 | 0 | 0 |
| | Operaciones ajenas | 0 | 0 | 0 | 0 | 0 | 0 |
| | Compromisos | 0 | 0 | 0 | 0 | 0 | 0 |
| | Obligaciones | 0 | 0 | 0 | 0 | 0 | 0 |
| | Obligaciones de cumplimiento de resolución jurisdiccional | 0 | 0 | 0 | 0 | 0 | 0 |
| | Desastres Naturales | 0 | 0 | 0 | 0 | 0 | 0 |
| | Pensiones y jubilaciones | 0 | 0 | 0 | 0 | 0 | 0 |
| | Aportaciones a la seguridad social | 0 | 0 | 0 | 0 | 0 | 0 |
| | Aportaciones a fondos de estabilización | 0 | 0 | 0 | 0 | 0 | 0 |
| | Aportaciones a fondos de inversión y reestructura de pensiones | 0 | 0 | 0 | 0 | 0 | 0 |
| | Programas de Gasto Federalizado (Gobierno Federal) | 0 | 0 | 0 | 0 | 0 | 0 |
| | Gasto Federalizado | 0 | 0 | 0 | 0 | 0 | 0 |
| | Participaciones a entidades federativas y municipios | 0 | 0 | 0 | 0 | 0 | 0 |
| | Costo financiero deuda o apoyos a deudores y ahorradores de la banca | 0 | 0 | 0 | 0 | 0 | 0 |
| | Adeudus de ejercicios fiscales anteriores | 0 | 0 | 0 | 0 | 0 | 0 |
| | Total del Gasto | 24,697,179 | 9,930,782 | 34,627,961 | 32,406,197 | 31,879,644 | 2,221,764 |

ING. HIRAM ABÍF GONZÁLEZ CONTRERAS
DIRECTOR COAPAS



RINCÓN DE ROMOS
4. Ayuntamiento 2013-2021



Programas y proyectos de inversión





Organismo Operador del Agua Potable, Alcantarillado y
AGUASCALIENTES
Catálogo de Programas de Gobierno

Usu: josue
Rep rptProgramaGobierno

Fecha y hora de Impresión | 02/feb/2021
09:16 a.m.

| Clave | Programa de Gobierno | Programa CONAC |
|-------|-----------------------------|--------------------------------------|
| 001 | ORDENAMIENTO HIDROSANITARIO | 21E Prestación de Servicios Públicos |
| 002 | INFRAESTRUCTURA HIDRAULICA | |
| 003 | EQUIPAMIENTO DE POZOS | |
| 004 | INFRAESTRUCTURA SANITARIA | |



Organismo Operador del Agua Potable, Alcantarillado y AGUASCALIENTES

Catálogo de Proyectos / Procesos

Usu: josue

Rep: rptProyecto

Fecha y hora de Impresión 02/feb/2011 09:16:11

Finalidad: **DESARROLLO SOCIAL**

Función: **PROTECCIÓN AMBIENTAL**

SubFunción: *Ordenación de Aguas Residuales, Drenaje y Alcantarillado*

Clave Proyecto / Proceso
001 ORDENAMIENTO HIDROSANITARIO

Programa Gobierno
ORDENAMIENTO
HIDROSANITARIO

SubPrograma Gobierno
ORDENAMIENTO
HIDROSANITARIO

Finalidad: **DESARROLLO SOCIAL**

Función: **VIVIENDA Y SERVICIOS A LA COMUNIDAD**

SubFunción: *Abastecimiento de Agua*

Clave Proyecto / Proceso
002 PRODDER 2019 001 -AP Rehabilitación Red de Distribucion de Agua Potable calle Guerrero entre Ignacio Alende y Abasolo, Rincón

Programa Gobierno
INFRAESTRUCTURA
HIDRAULICA

SubPrograma Gobierno
REHABILITACIÓN

Finalidad: **DESARROLLO SOCIAL**

Función: **VIVIENDA Y SERVICIOS A LA COMUNIDAD**

SubFunción: *Abastecimiento de Agua*

Clave Proyecto / Proceso
003 DEV IVA Equipamiento Pozo 4 El Pajonal, Rincón de Romos

Programa Gobierno
EQUIPAMIENTO DE POZOS

SubPrograma Gobierno
EQUIPAMIENTO

Finalidad: **DESARROLLO SOCIAL**

Función: **PROTECCIÓN AMBIENTAL**

SubFunción: *Ordenación de Aguas Residuales, Drenaje y Alcantarillado*

Clave Proyecto / Proceso
004 DEV IVA 2019 "Entubamiento de Aguas Residuales en Marginal Derecho Km 1.3 carr. a Tepezala

Programa Gobierno
INFRAESTRUCTURA SANITARIA

SubPrograma Gobierno
CONSTRUCCIÓN

Finalidad: **DESARROLLO SOCIAL**

Función: **VIVIENDA Y SERVICIOS A LA COMUNIDAD**

SubFunción: *Abastecimiento de Agua*

Clave Proyecto / Proceso
005 DEV IVA "Equipamiento de Pozos, Bombas Dosificadoras de Cloro"

Programa Gobierno
EQUIPAMIENTO DE POZOS

SubPrograma Gobierno
EQUIPAMIENTO

Finalidad: **DESARROLLO SOCIAL**

Función: **PROTECCIÓN AMBIENTAL**

SubFunción: *Administración del Agua*

Clave Proyecto / Proceso
006 DEV IVA "Equipamiento de Pozo San Jacinto"

Programa Gobierno
EQUIPAMIENTO DE POZOS

SubPrograma Gobierno
EQUIPAMIENTO

Finalidad: **DESARROLLO SOCIAL**

Función: **VIVIENDA Y SERVICIOS A LA COMUNIDAD**

SubFunción: *Abastecimiento de Agua*

Clave Proyecto / Proceso
007 DEV IVA Rebombeo Santa Cruz, Rincón de Romos

Programa Gobierno
EQUIPAMIENTO DE POZOS

SubPrograma Gobierno
EQUIPAMIENTO

Finalidad: **DESARROLLO SOCIAL**

Función: **VIVIENDA Y SERVICIOS A LA COMUNIDAD**

SubFunción: *Abastecimiento de Agua*

Clave Proyecto / Proceso
008 DEV IVA Equipamiento Pozo de Pabellón de Hidalgo, Rincon de Romos

Programa Gobierno
EQUIPAMIENTO DE POZOS

SubPrograma Gobierno
EQUIPAMIENTO



Organismo Operador del Agua Potable, Alcantarillado y
AGUASCALIENTES
Catálogo de Proyectos / Procesos

Usu: josue

Rep: rptProyecto

Fecha y hora de Impresión | 02/feb/2021
08:13 a.m.

Finalidad: **DESARROLLO SOCIAL**

Función: **VIVIENDA Y SERVICIOS A LA COMUNIDAD**

SubFunción: **Abastecimiento de Agua**

Clave Proyecto / Proceso
009 DEV IVA Equipamiento Pozo de Ejido California

Programa Gobierno
INFRAESTRUCTURA
HIDRAULICA

SubPrograma Gobierno
REHABILITACIÓN

Finalidad: **DESARROLLO SOCIAL**

Función: **VIVIENDA Y SERVICIOS A LA COMUNIDAD**

SubFunción: **Abastecimiento de Agua**

Clave Proyecto / Proceso
010 DEV IVA Equipamiento de Pozo El Milagro

Programa Gobierno
EQUIPAMIENTO DE POZOS

SubPrograma Gobierno
EQUIPAMIENTO

Finalidad: **DESARROLLO SOCIAL**

Función: **VIVIENDA Y SERVICIOS A LA COMUNIDAD**

SubFunción: **Abastecimiento de Agua**

Clave Proyecto / Proceso
011 DEV IVA Equipamiento de Pozo La Boquilla

Programa Gobierno
EQUIPAMIENTO DE POZOS

SubPrograma Gobierno
EQUIPAMIENTO

Finalidad: **DESARROLLO SOCIAL**

Función: **VIVIENDA Y SERVICIOS A LA COMUNIDAD**

SubFunción: **Abastecimiento de Agua**

Clave Proyecto / Proceso
012 DEV IVA Equipamiento Pozo de Pablo Escaleras, Rincón de Romos

Programa Gobierno
EQUIPAMIENTO DE POZOS

SubPrograma Gobierno
EQUIPAMIENTO

Finalidad: **DESARROLLO SOCIAL**

Función: **VIVIENDA Y SERVICIOS A LA COMUNIDAD**

SubFunción: **Abastecimiento de Agua**

Clave Proyecto / Proceso
013 DEV IVA Equipamiento de Pozo de Estancia de Chora, Rincón de Romos

Programa Gobierno
EQUIPAMIENTO DE POZOS

SubPrograma Gobierno
EQUIPAMIENTO

Finalidad: **DESARROLLO SOCIAL**

Función: **VIVIENDA Y SERVICIOS A LA COMUNIDAD**

SubFunción: **Abastecimiento de Agua**

Clave Proyecto / Proceso
014 DEV IVA Equipamiento de pozo 1 Camino Real, Rincón de Romos

Programa Gobierno
EQUIPAMIENTO DE POZOS

SubPrograma Gobierno
EQUIPAMIENTO

Finalidad: **DESARROLLO SOCIAL**

Función: **VIVIENDA Y SERVICIOS A LA COMUNIDAD**

SubFunción: **Abastecimiento de Agua**

Clave Proyecto / Proceso
015 DEV. IVA Equipamiento de Pozo Solidaridad, Rincón de Romos

Programa Gobierno
EQUIPAMIENTO DE POZOS

SubPrograma Gobierno
EQUIPAMIENTO

Finalidad: **DESARROLLO SOCIAL**

Función: **VIVIENDA Y SERVICIOS A LA COMUNIDAD**

SubFunción: **Abastecimiento de Agua**

Clave Proyecto / Proceso
016 DEV IVA Equipamiento de Pozo de Mar Negro, Rincón de Romos

Programa Gobierno
EQUIPAMIENTO DE POZOS

SubPrograma Gobierno
EQUIPAMIENTO

Usr josue

Rep rptProyecto

Fecha y hora de Impresión | 02/feb/2021
09:16 a.m.

Finalidad: **DESARROLLO SOCIAL**

Función: **PROTECCIÓN AMBIENTAL**

SubFunción: **Administración del Agua**

| | | | |
|-------|---|-----------------------|----------------------|
| Clave | Proyecto / Proceso | Programa Gobierno | SubPrograma Gobierno |
| 017 | DEV IVA Equipamiento de Pozo de El Bajío, Rincón de Romos | EQUIPAMIENTO DE POZOS | EQUIPAMIENTO |

Finalidad: **DESARROLLO SOCIAL**

Función: **VIVIENDA Y SERVICIOS A LA COMUNIDAD**

SubFunción: **Abastecimiento de Agua**

| | | | |
|-------|--|-----------------------|----------------------|
| Clave | Proyecto / Proceso | Programa Gobierno | SubPrograma Gobierno |
| 018 | DEV IVA Equipamiento de Pozo de Puerta del Muerto, Rincón de Romos | EQUIPAMIENTO DE POZOS | EQUIPAMIENTO |

Finalidad: **DESARROLLO SOCIAL**

Función: **VIVIENDA Y SERVICIOS A LA COMUNIDAD**

SubFunción: **Abastecimiento de Agua**

| | | | |
|-------|---|-----------------------|----------------------|
| Clave | Proyecto / Proceso | Programa Gobierno | SubPrograma Gobierno |
| 019 | DEV IVA Equipamiento de Pozo El Saucillo, Rincón de Romos | EQUIPAMIENTO DE POZOS | EQUIPAMIENTO |

Finalidad: **DESARROLLO SOCIAL**

Función: **VIVIENDA Y SERVICIOS A LA COMUNIDAD**

SubFunción: **Abastecimiento de Agua**

| | | | |
|-------|--|----------------------------|----------------------|
| Clave | Proyecto / Proceso | Programa Gobierno | SubPrograma Gobierno |
| 020 | DEV IVA "Rehabilitación Deposito de Mamposteria en la Delegación de Pabellón de Hidalgo" | INFRAESTRUCTURA HIDRAULICA | REHABILITACIÓN |

Finalidad: **DESARROLLO SOCIAL**

Función: **VIVIENDA Y SERVICIOS A LA COMUNIDAD**

SubFunción: **Abastecimiento de Agua**

| | | | |
|-------|--|-----------------------|----------------------|
| Clave | Proyecto / Proceso | Programa Gobierno | SubPrograma Gobierno |
| 021 | DEV IVA "Equipamiento Pozo Las Antenas, Rincón de Romos" | EQUIPAMIENTO DE POZOS | EQUIPAMIENTO |







RINCÓN DE ROMOS
Ayuntamiento 2010-2021



Información adicional





RINCÓN DE ROMOS

1 de Septiembre de 2019 2021



OOAPAS
Rincón de Romos

Relación de bienes muebles





Organismo Operador del Agua Potable, Alcantarillado y Saneamiento del Municipio de Rincón de Romos
AGUASCALIENTES

Relación de Bienes que Componen su Patrimonio
Al 31/12/2020

Uri jpsue
Rep: rptActivosConec2

Fecha y hora de Impresión: 02/feb/2021 09:21 a.m.

| Código | Descripción del Bien | Valor en Libros |
|---------------|----------------------|-----------------|
| 5110100001-1 | ARCHIVERO DE MADERA | \$3,817.92 |
| 5110100002-6 | ARCHIVERO DE METAL | \$5,454.17 |
| 5110100002-5 | ARCHIVERO DE METAL | \$5,454.17 |
| 5110100002-4 | ARCHIVERO DE METAL | \$5,454.17 |
| 5110100002-1 | ARCHIVERO DE METAL | \$5,552.34 |
| 5110100002-8 | ARCHIVERO DE METAL | \$1,100.00 |
| 5110100002-9 | ARCHIVERO DE METAL | \$1,100.00 |
| 5110100002-7 | ARCHIVERO DE METAL | \$4,400.00 |
| 5110100002-3 | ARCHIVERO DE METAL | \$5,552.34 |
| 5110100028-2 | ESCRITORIO | \$150.00 |
| 5110100028-8 | ESCRITORIO | \$1,090.83 |
| 5110100028-9 | ESCRITORIO | \$1,892.10 |
| 5110100028-10 | ESCRITORIO | \$1,892.10 |
| 5110100028-1 | ESCRITORIO | \$500.00 |
| 5110100028-3 | ESCRITORIO | \$1,908.00 |
| 5110100028-4 | ESCRITORIO | \$1,892.10 |
| 5110100028-5 | ESCRITORIO | \$1,892.10 |
| 5110100028-7 | ESCRITORIO | \$1,892.10 |
| 5110100028-6 | ESCRITORIO | \$1,892.10 |
| 5110100026-1 | ESCRITORIO DE MADERA | \$100.00 |
| 5110100027-2 | ESCRITORIO DE METAL | \$1,900.00 |
| 5110100039-1 | LIBRERO DE MADERA | \$3,500.00 |
| 5110100039-2 | LIBRERO DE MADERA | \$3,500.00 |
| 5110100083-5 | SILLA DE METAL | \$400.00 |
| 5110100083-3 | SILLA DE METAL | \$500.00 |
| 5110100083-4 | SILLA DE METAL | \$200.00 |



Organismo Operador del Agua Potable, Alcantarillado y Saneamiento del Municipio de Rincón de Romos
AGUASCALIENTES

Relación de Bienes que Componen su Patrimonio

Usu: jssue
Rep: rptActivosConac2

Al 31/12/2020

Fecha y hora de Impresión: 02/feb/2021 09:21 a.m.

| Código | Descripción del Bien | Valor en Libros |
|---------------|----------------------|-----------------|
| 5110100083-6 | SILLA DE METAL | \$495.83 |
| 5110100083-1 | SILLA DE METAL | \$1,000.00 |
| 5110100083-2 | SILLA DE METAL | \$200.00 |
| 5150100125-13 | COMPUTADORAS LENOVO | \$1,944.45 |
| 5150100125-10 | COMPUTADORAS LENOVO | \$1,069.45 |
| 5150100125-11 | COMPUTADORAS LENOVO | \$5,833.35 |
| 5150100125-12 | COMPUTADORAS LENOVO | \$2,090.28 |
| 5150100125-7 | COMPUTADORAS LENOVO | \$729.17 |
| 5150100125-8 | COMPUTADORAS LENOVO | \$729.17 |
| 5150100125-6 | COMPUTADORAS LENOVO | \$1,263.89 |
| 5150100125-4 | COMPUTADORAS LENOVO | \$1,166.67 |
| 5150100125-2 | COMPUTADORAS LENOVO | \$400.08 |
| 5150100125-3 | COMPUTADORAS LENOVO | \$1,166.67 |
| 5150100125-1 | COMPUTADORAS LENOVO | \$2,001.81 |
| 5150100124-2 | CPU (COMPUTADORA) | \$600.12 |
| 5150100124-4 | CPU (COMPUTADORA) | \$777.78 |
| 5150100124-5 | CPU (COMPUTADORA) | \$777.78 |
| 5150100124-8 | CPU (COMPUTADORA) | \$1,166.67 |
| 5150100124-9 | CPU (COMPUTADORA) | \$583.33 |
| 5150100124-10 | CPU (COMPUTADORA) | \$583.33 |
| 5150100124-12 | CPU (COMPUTADORA) | \$583.33 |
| 5150100124-11 | CPU (COMPUTADORA) | \$583.33 |
| 5150100124-7 | CPU (COMPUTADORA) | \$583.33 |
| 5150100124-13 | CPU (COMPUTADORA) | \$2,656.85 |
| 5150100124-1 | CPU (COMPUTADORA) | \$601.81 |
| 5150100124-16 | CPU (COMPUTADORA) | \$1.00 |



Organismo Operador del Agua Potable, Alcantarillado y Saneamiento del Municipio de Rincón de Romos
AGUASCALIENTES

Relación de Bienes que Componen su Patrimonio
Al 31/12/2020

Fecha y hora de Impresión | 02/feb/2021 09:21 a.m.

Usr: josue
Rep: rptActivosConac2

| Código | Descripción del Bien | Valor en Libros |
|---------------|---|-----------------|
| 5150100124-17 | CPU (COMPUTADORA) | \$1.00 |
| 5150100124-18 | CPU (COMPUTADORA) | \$1.00 |
| 5150100124-14 | CPU (COMPUTADORA) | \$1.00 |
| 5150100124-3 | CPU (COMPUTADORA) | \$933.52 |
| 5150100029-1 | EQUIPO MULTIFUNCIONES (SCANNER, COPIADORA, IMPRESORA,) | \$9,216.69 |
| 5150100030-2 | EQUIPO MULTIMEDIA (CD-ROM, TARJETA DE SONIDO Y BOCINAS) | \$1.00 |
| 5150100030-1 | EQUIPO MULTIMEDIA (CD-ROM, TARJETA DE SONIDO Y BOCINAS) | \$1.00 |
| 5150100044-12 | IMPRESORA | \$1.00 |
| 5150100044-13 | IMPRESORA | \$1.00 |
| 5150100044-14 | IMPRESORA | \$1.00 |
| 5150100044-11 | IMPRESORA | \$1.00 |
| 5150100044-9 | IMPRESORA | \$1.00 |
| 5150100044-10 | IMPRESORA | \$1.00 |
| 5150100044-8 | IMPRESORA | \$999.00 |
| 5150100044-5 | IMPRESORA | \$826.39 |
| 5150100044-7 | IMPRESORA | \$3,667.08 |
| 5150100044-4 | IMPRESORA | \$1,312.50 |
| 5150100044-6 | IMPRESORA | \$826.39 |
| 5150100044-3 | IMPRESORA | \$1,069.45 |
| 5150100044-2 | IMPRESORA | \$1,676.67 |
| 5150100044-1 | IMPRESORA | \$600.12 |
| 5150100126-1 | IMPRESORA MULTIFUNCIONAL CLASS | \$13,962.03 |
| 5150100085-1 | SCANNER | \$1.00 |
| 5190100047-1 | DRAGA DESTAPADOR DE DRENAJE ELÉCTRICO | \$3,885.00 |
| 5190100146-1 | PULIDORA | \$817.00 |
| 5190100146-2 | PULIDORA | \$1,499.50 |



Organismo Operador del Agua Potable, Alcantarillado y Saneamiento del Municipio de Rincón de Romos

AGUASCALIENTES

Relación de Bienes que Componen su Patrimonio

Usr josue
Ref rptActivosContra2


Fecha y hora de Impresión | 02/feb/2021 | 09:21 a.m.

Al 31/12/2020

| Código | Descripción del Bien | Valor en Libros |
|--------------|--|-----------------|
| 5230100010-1 | CAMARA DE VIDEO DIGITAL | \$9,818.50 |
| 5410100003-1 | CAMIONES DE CARGA | \$0.00 |
| 5410100005-1 | CAMIONETAS DE CARGA LIGERA | \$1.00 |
| 5490100004-1 | CARRO LATERAL PARA MOTOCICLETA | \$1.00 |
| 5620100200-1 | POLIPASTO | |
| 5620100263-2 | TALADRO ELÉCTRICO CON ROTOMARTILLO | \$1,725.00 |
| 5620100263-1 | TALADRO ELÉCTRICO CON ROTOMARTILLO | \$1,775.00 |
| 5630100018-1 | CORTADORA DE CONCRETO | \$23,267.24 |
| 5630100022-1 | DEMOLEDORA NEUMÁTICA | \$0.00 |
| 5630100022-2 | DEMOLEDORA NEUMÁTICA | \$10,153.00 |
| 5650100104-1 | TELEFONO CELULAR | \$10,153.00 |
| 5650100104-2 | TELEFONO CELULAR | \$1,420.00 |
| 5650100104-3 | TELEFONO CELULAR | \$1,420.00 |
| 5650100104-4 | TELEFONO CELULAR | \$1,420.00 |
| 5650100104-5 | TELEFONO CELULAR | \$1,420.00 |
| 5660100069-1 | PLANTAS GENERADORAS DE CORRIENTE ALTERNA MOVILES DE GASOLINA | \$1,900.00 |
| 5670100159-1 | GUIRO/DESBROZADOR | \$1,250.00 |
| 5670100085-1 | PISTOLA NEUMÁTICA PINTAR | \$175.00 |
| 5670100097-1 | PRENSA CARPINTERO | \$390.00 |
| 5670100163-1 | SOLDADORA | \$2,149.00 |
| 5670100139-1 | TALADRO ELÉCTRICO (MADERA, METAL, PIEDRA Y PLÁSTICO) | \$300.00 |
| 5670100140-1 | TALADRO MANUAL | \$100.00 |
| 5670100162-1 | TERMOFUSOR | \$800.00 |

Número Total de Bienes: 101

Total de Valor Libros: \$204,937.10



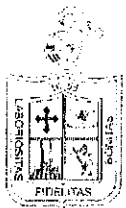
RINCÓN DE ROMOS
4 Ayuntamiento 2013-2021



Relación de bines inmuebles




NO APLICA




RINCÓN DE ROMOS
Ayuntamiento 2010 2021



Relación de cuentas Bancarias Productivas



RINCÓN DE ROMOS
H. Ayuntamiento 2019-2021



OOAPAS
Rincón de Romos

**Organismo Operador del Agua Potable, Alcantarillado y Saneamiento de
Rincón de Romos, Aguascalientes**

31 DE DICIEMBRE DEL 2020

| BANCO | NO. CUENTA | NOMBRE CTA |
|----------------------|-------------------|--------------------------|
| BANORTE | 1081451246 | DERECHOS DE AGUA/CONAGUA |
| BANORTE | 1052280866 | NOMINA |
| BBVA BANCOMER | 0111298836 | PRODDER |
| BBVA BANCOMER | 0454288831 | CUENTA CORRIENTE |
| BBVA BANCOMER | 0114101952 | DEVOLUCIÓN DE IVA |
| BBVA BANCOMER | 1143320921 | SUBSIDIOS |
| BANCO AZTECA | 1720136725681 | CUENTA CORRIENTE |

Acta de Cabildo Aprobación de Cuenta Pública Anual

Acta No. I




DE LA I REUNIÓN EXTRAORDINARIA DEL H. CONSEJO DIRECTIVO

**ORGANISMO OPERADOR DE AGUA POTABLE, ALCANTARILLADO Y
SANEAMIENTO
DEL MUNICIPIO DE RINCÓN DE ROMOS
22 DE ENERO DEL AÑO 2021**

Convocados en el Salón de Ex presidentes del Palacio Municipal de Rincón de Romos, Estado de Aguascalientes, con fundamento en el Artículo 103 y 112 Fracción II Y III del Bando Municipal de Rincón de Romos y el Capítulo II, Artículos 6, 7, 11 último párrafo, 12 y 13 del Reglamento Interior del Organismo Operador de Agua Potable, Alcantarillado y Saneamiento de Rincón de Romos; el Lic. José Carlos Ramos Álvarez, Ing. Hiram Abif González Contreras, Mtro. Jorge Arturo Guillen Palacios, Mtro. Javier Luévano Reyes, Lic. Ramón Guerrero Contreras, Rubén Oropeza Ramos, Víctor Manuel Bernal Sutti, Lic. Marcela Hornedo Marín, Lic. José de Jesús Zambrano Gabino, Dra. Juana María Tavares Nieto, Matías Marín Gallo, Arq. José Francisco Javier Díaz de León, Dra. María Elena Gaytán García; todos ellos miembros del H. Consejo Directivo 2019-2021, con el fin de llevar a cabo la Sesión Ordinaria de Consejo bajo el siguiente

ORDEN DEL DÍA

- I. Pase de lista y verificación de Quórum.
- II. Declaración de apertura de la sesión.
- III. Aprobación, en su caso del Orden del día.
- IV. Presentación para su análisis discusión y en su caso aprobación de la Cuenta Pública Anual correspondiente al ejercicio fiscal 2020 del Organismo Operador de Agua Potable, Alcantarillado y Saneamiento de Rincón de Romos.
- V. Clausura.



MARCELA HORNEO



PUNTO NÚMERO UNO.-En uso de la voz el Lic. José Carlos Ramos Álvarez Secretario del H. Ayuntamiento representando al Lic. J. Jesús Prieto Díaz, Presidente Municipal, quien informa que al pase de lista se encuentran presente la mayoría de los integrantes del H. Consejo Directivo. Por lo que se cuenta con el quórum legal suficiente para instalar los trabajos de la sesión.

PUNTO NÚMERO DOS.-El Secretario del H. Ayuntamiento, declara formal y legal la apertura de la presente Sesión Ordinaria las diez horas con treinta minutos del día 22 de enero del 2021.




PUNTO NÚMERO TRES.-El Secretario del H. Ayuntamiento invita al Honorable Cuerpo Colegiado que se pronuncie de manera económica si es de aprobarse el Orden del Día., El cual es aprobado por unanimidad de los Consejeros presentes.

PUNTO NÚMERO CUARTO.-Para el desahogo del cuarto punto del orden del día se otorga la palabra al Ing. Hiram Abif González Contreras, quien presenta la Cuenta Pública Anual correspondiente al ejercicio fiscal 2020 así mismo comenta que al cierre no hubo reclasificaciones, modificaciones ni adecuaciones adicionales al respecto de los informes mensuales que ya se habían presentado para su aprobación




- El Secretario del H. Ayuntamiento el Lic. José Carlos Ramos solicita a los presentes alguna duda o comentario, ninguno de los asistentes solicita la palabra, por lo que se procede a la aprobación, haciendo pase de lista de los presentes:
- Sin más preguntas u observaciones, son aprobados de manera económica por unanimidad de los consejeros presentes la Cuenta Pública Anual del ejercicio fiscal 2020.

PUNTO NÚMERO CINCO. - No habiendo otro asunto que trata se da por clausurada la sesión, siendo las once horas con treinta minutos del día 22 de enero del 2021. Firmando los que en ella intervinieron, para los usos y fines legales que haya lugar.

DAMOS FE



MARCELA HERNANDEZ



LIC. JOSÉ CARLOS RAMOS ÁLVAREZ.
SECRETARIO DEL H. AYUNTAMIENTO

MTRO. JORGE ARTURO GUILLEN PALACIOS
REGIDOR DE LA COMISION DE AGUA POTABLE
DEL CABILDO DEL H. AYUNTAMIENTO DE RINCÓN DE ROMOS

MTRO. JAVIER LUEVANO REYES
REGIDOR DEL CABILDO DEL H. AYUNTAMIENTO
DEL CABILDO DEL H. AYUNTAMIENTO DE RINCÓN DE ROMOS

LIC. RAMON GUERRERO CONTRERAS
REPRESENTANTE DE INSTITUCIONES EDUCATIVAS

C. RUBÉN OROPEZA RAMOS
REPRESENTANTE DEL SECTOR COMERCIAL

C. VÍCTOR MANUEL BERNAL SUTTI
REPRESENTANTE DEL SECTOR INDUSTRIAL

LIC. MARCELA HORNEDO MARÍN
REPRESENTANTE DEL SECTOR DOMESTICO

LIC. JOSÉ DE JESÚS ZAMBRANO GABINO
REPRESENTANTE ANTE DEL SECTOR DE SERVICIOS

DRA. JUANA MARÍA TAVARES NIETO
REPRESENTANTE DE LA SECRETARÍA

DE SUSTENTABILIDAD DEL MEDIO AMBIENTE Y AGUA


C. MATIAS MARÍN GALLO
REPRESENTANTE DEL SECTOR AGROPECUARIO

ARQ. JOSÉ FRANCISCO JAVIER DÍAZ DE LEÓN
REPRESENTANTE DEL COLEGIO DE PROFESIONISTAS
EN LA RAMA DE INGENIERÍA CIVIL O ARQUITECTURA

DRA. MARÍA ELENA GAYTÁN GARCÍA
REPRESENTANTE DEL COLEGIO DE MÉDICOS


ING. HIRAM ABIF GONZÁLEZ CONTRERAS
DIRECTOR DEL OOPAS









LISTA DE ASISTENCIA




I REUNIÓN EXTRAORDINARIA

ORGANISMO OPERADOR DE AGUA POTABLE ALCANTARILLADO Y SANEAMIENTO DEL MUNICIPIO DE RINCÓN DE ROMOS


| NOMBRE | FIRMA |
|---|--|
| LIC. JOSÉ CARLOS RAMOS ÁLVAREZ. SECRETARIO DEL H. AYUNTAMIENTO |  |
| MTRO. JORGE ARTURO GUILLEN PALACIOS REGIDOR DE LA COMISION DE AGUA POTABLE DEL CABILDO DEL H. AYUNTAMIENTO DE RINCÓN DE ROMOS |  |
| C. RUBÉN OROPEZA RAMOS REPRESENTANTE DEL SECTOR COMERCIAL |  |
| LIC. MARCELA HORNEDO MARÍN REPRESENTANTE DEL SECTOR DOMESTICO | MARCELA HORNEDO |
| MTRO. JAVIER LUEVANO REYES REGIDOR DEL CABILDO DEL H. AYUNTAMIENTO DERINCON DE ROMOS | |


| | |
|---|--|
| LIC. JOSÉ DE JESÚS ZAMBRANO GABINO REPRESENTANTE ANTE DEL SECTOR DE SERVICIOS |  |
| LIC. RAMON GUERRERO CONTRERAS REPRESENTANTE DE INSTITUCIONES EDUCATIVAS |  |
| ARQ. JOSÉ FRANCISCO JAVIER DÍAZ DE LEÓN REPRESENTANTE DEL COLEGIO DE PROFESIONISTAS EN LA RAMA DE INGIENERIA CIVIL O ARQUITECTURA | |
| DRA. MARÍA ELENA GAYTAN GARCÍA REPRESENTANTE DEL COLEGIO DE MÉDICOS | |
| C. VÍCTOR MANUEL BERNAL SUTTI REPRESENTANTE DEL SECTOR INDUSTRIAL | |
| C. MATIAS MARIN GALLO REPRESENTANTE DEL SECTOR AGROPECUARIO |  |

ING. HIRAM ABIF GONZÁLEZ CONTRERAS
DIRECTOR DE OOAPAS

A handwritten signature in black ink, consisting of several overlapping strokes, is written across the top-right cell of the table.

DRA. JUANA MARÍA TAVARES
NIETOREPRESENTANTE DE LA
SECRETARÍA DE SUSTENTABILIDAD DEL
MEDIO AMBIENTE Y AGUA

A handwritten signature in black ink, consisting of several overlapping strokes, is written across the bottom-right cell of the table.



RINCÓN DE ROMOS

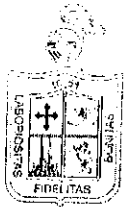
4 de Abril de 2019 2019 2027



Ejercicio y Destino de Gasto Federalizado

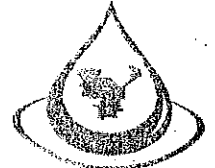


NO APLICA




RINCÓN DE ROMOS

4 Ayuntamiento 2019-2027

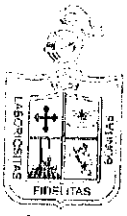


OOAPAS
Rincón de Romos

Esquemas Bursátiles




NO APLICA

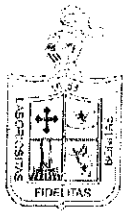


RINCÓN DE ROMOS
4 Ayuntamiento 2019-2021



Disciplina Financiera





RINCÓN DE ROMOS
Ayuntamiento 2019-2021



F1 Estado de Situación Financiera - LDF

Organismo Operador del Agua Potable, Alcantarillado y Saneamiento del Municipio de Rincón de Romos (a)

Estado de Situación Financiera Detallada - LDF

Al 31 de diciembre de 2019 y al 31 de Diciembre de 2020 (b)

(PESOS)

| Concepto (c) | 2020 (d) | 31 de diciembre de 2019 (e) | Concepto (c) | 2020 (d) | 31 de diciembre de 2019 (e) |
|--|-------------------|-----------------------------|--|-------------------|-----------------------------|
| ACTIVO | | | PASIVO | | |
| Activo Circulante | | | Pasivo Circulante | | |
| a Efectivo y Equivalentes (a=a1+a2+a3+a4+a5+a6+a7) | 1,600,956 | 1,599,097 | a Cuentas por Pagar a Corto Plazo (a=a1+a2+a3+a4+a5+a6+a7+a8+a9) | 2,710,619 | 5,314,281 |
| a1) Efectivo | 10,000 | 9,833 | a1) Servicios Personales por Pagar a Corto Plazo | 0 | 0 |
| a2) Bancos/Tesorería | 1,590,956 | 944,953 | a2) Proveedores por Pagar a Corto Plazo | 2,342,709 | 2,561,362 |
| a3) Bancos/Dependencias y Otros | 0 | 0 | a3) Contratistas por Obras Públicas por Pagar a Corto Plazo | 0 | 2,004,678 |
| a4) Inversiones Temporales (Hasta 3 meses) | 0 | 0 | a4) Participaciones y Aportaciones por Pagar a Corto Plazo | 0 | 0 |
| a5) Fondos con Afectación Específica | 0 | 0 | a5) Transferencias Otorgadas por Pagar a Corto Plazo | 0 | 0 |
| a6) Depósitos de Fondos de Terceros en Garantía y/o Administración | 0 | 644,311 | a6) Intereses, Comisiones y Otros Gastos de la Deuda Pública por Pagar a Corto Plazo | 0 | 0 |
| a7) Otros Efectivos y Equivalentes | 0 | 0 | a7) Retenciones y Contribuciones por Pagar a Corto Plazo | 314,950 | 373,499 |
| b Derechos a Recibir Efectivo o Equivalentes (b=b1+b2+b3+b4+b5+b6+b7) | 5,261,749 | 7,480,309 | a8) Devoluciones de la Ley de Ingresos por Pagar a Corto Plazo | 0 | 0 |
| b1) Inversiones Financieras de Corto Plazo | 0 | 0 | a9) Otras Cuentas por Pagar a Corto Plazo | 52,960 | 374,743 |
| b2) Cuentas por Cobrar a Corto Plazo | 1,663,726 | 1,966,266 | b Documentos por Pagar a Corto Plazo (b=b1+b2+b3) | 0 | 0 |
| b3) Deudores Diversos por Cobrar a Corto Plazo | 1,377 | 1,697,957 | b1) Documentos Comerciales por Pagar a Corto Plazo | 0 | 0 |
| b4) Ingresos por Recuperar a Corto Plazo | 2,920,507 | 2,935,759 | b2) Documentos con Contratistas por Obras Públicas por Pagar a Corto Plazo | 0 | 0 |
| b5) Deudores por Anticipos de la Tesorería a Corto Plazo | 0 | 0 | b3) Otros Documentos por Pagar a Corto Plazo | 0 | 0 |
| b6) Préstamos Otorgados a Corto Plazo | 0 | 0 | c Porción a Corto Plazo de la Deuda Pública a Largo Plazo (c=c1+c2) | 0 | 0 |
| b7) Otros Derechos a Recibir Efectivo o Equivalentes a Corto Plazo | 676,139 | 880,329 | c1) Porción a Corto Plazo de la Deuda Pública | 0 | 0 |
| c Derechos a Recibir Bienes o Servicios (c=c1+c2+c3+c4+c5) | 0 | 14,674 | c2) Porción a Corto Plazo de Arrendamiento Financiero | 0 | 0 |
| c1) Anticipo a Proveedores por Adquisición de Bienes y Prestación de Servicios a Corto Plazo | 0 | 14,674 | d Títulos y Valores a Corto Plazo | 0 | 0 |
| c2) Anticipo a Proveedores por Adquisición de Bienes Inmuebles y Muebles a Corto Plazo | 0 | 0 | e Pasivos Diferidos a Corto Plazo (e=e1+e2+e3) | 0 | 0 |
| c3) Anticipo a Proveedores por Adquisición de Bienes Intangibles a Corto Plazo | 0 | 0 | e1) Ingresos Cobrados por Adelantado a Corto Plazo | 0 | 0 |
| c4) Anticipo a Contratistas por Obras Públicas a Corto Plazo | 0 | 0 | e2) Intereses Cobrados por Adelantado a Corto Plazo | 0 | 0 |
| c5) Otros Derechos a Recibir Bienes o Servicios a Corto Plazo | 0 | 0 | e3) Otros Pasivos Diferidos a Corto Plazo | 0 | 0 |
| d Inventarios (d=d1+d2+d3+d4+d5) | 0 | 0 | f Fondos y Bienes de Terceros en Garantía y/o Administración a Corto Plazo (f=f1+f2+f3+f4+f5+f6) | 0 | 0 |
| d1) Inventario de Mercancías para Venta | 0 | 0 | f1) Fondos en Garantía a Corto Plazo | 0 | 0 |
| d2) Inventario de Mercancías Terminadas | 0 | 0 | f2) Fondos en Administración a Corto Plazo | 0 | 0 |
| d3) Inventario de Mercancías en Proceso de Elaboración | 0 | 0 | f3) Fondos Contingentes a Corto Plazo | 0 | 0 |
| d4) Inventario de Materias Primas, Materiales y Suministros para Producción | 0 | 0 | f4) Fondos de Fideicomisos, Mandatos y Contratos Análogos a Corto Plazo | 0 | 0 |
| d5) Bienes en Tránsito | 0 | 0 | f5) Otros Fondos de Terceros en Garantía y/o Administración a Corto Plazo | 0 | 0 |
| e Almacenes | 0 | 0 | f6) Valores y Bienes en Garantía a Corto Plazo | 0 | 0 |
| f Estimación por Pérdida o Deterioro de Activos Circulantes (f=f1+f2) | 0 | 0 | g Provisiones a Corto Plazo (g=g1+g2+g3) | 0 | 0 |
| f1) Estimaciones para Cuentas incobrables por Derechos a Recibir Efectivo o Equivalentes | 0 | 0 | g1) Provisión para Demandas y Juicios a Corto Plazo | 0 | 0 |
| f2) Estimación por Deterioro de Inventarios | 0 | 0 | g2) Provisión para Contingencias a Corto Plazo | 0 | 0 |
| g Otros Activos Circulantes (g=g1+g2+g3+g4) | 0 | 0 | g3) Otras Provisiones a Corto Plazo | 0 | 0 |
| g1) Valores en Garantía | 0 | 0 | h Otros Pasivos a Corto Plazo (h=h1+h2+h3) | 1,933 | 1,933 |
| g2) Bienes en Garantía (excluye depósitos de fondos) | 0 | 0 | h1) Ingresos por Clasificar | 1,933 | 1,933 |
| g3) Bienes Derivados de Embargos, Decomisos, Aseguramientos y Dación en Pago | 0 | 0 | h2) Recaudación por Participar | 0 | 0 |
| g4) Adquisición con Fondos de Terceros | 0 | 0 | h3) Otros Pasivos Circulantes | 0 | 0 |
| IA Total de Activos Circulantes (IA = a + b + c + d + e + f + g) | 6,962,705 | 9,094,081 | IIA. Total de Pasivos Circulantes (IIA = a + b + c + d + e + f + g + h) | 2,712,551 | 5,203,541 |
| Activo No Circulante | | | Pasivo No Circulante | | |
| a Inversiones Financieras a Largo Plazo | 0 | 0 | a Cuentas por Pagar a Largo Plazo | 0 | 0 |
| b Derechos a Recibir Efectivo o Equivalentes a Largo Plazo | 0 | 510,362 | b Documentos por Pagar a Largo Plazo | 0 | 0 |
| c Bienes Inmuebles, Infraestructura y Construcciones en Proceso | 4,525,503 | 4,319,595 | c Deuda Pública a Largo Plazo | 0 | 0 |
| d Bienes Muebles | 2,492,981 | 1,648,931 | d Pasivos Diferidos a Largo Plazo | 0 | 0 |
| e Activos Intangibles | 146,837 | 141,747 | e Fondos y Bienes de Terceros en Garantía y/o en Administración a Largo Plazo | 0 | 0 |
| f Depreciación, Deterioro y Amortización Acumulada de Bienes | 1,216 | 0 | f Provisiones a Largo Plazo | 0 | 0 |
| g Activos Diferidos | 0 | 0 | IIIB. Total de Pasivos No Circulantes (IIIB = a + b + c + d + e + f) | 0 | 0 |
| h Estimación por Pérdida o Deterioro de Activos no Circulantes | 0 | 0 | II. Total del Pasivo (II = IIA + IIIB) | 2,712,551 | 5,203,541 |
| i Otros Activos no Circulantes | 0 | 0 | HACIENDA PÚBLICA/PATRIMONIO | | |
| IB. Total de Activos No Circulantes (IB = a + b + c + d + e + f + g + h + i) | 7,163,582 | 6,620,635 | IIIA. Hacienda Pública/Patrimonio Contribuido (IIIA = a + b + c) | 0 | 0 |
| I. Total del Activo (I = IA + IB) | 14,026,287 | 15,714,716 | a Aportaciones | 0 | 0 |
| | | | b Donaciones de Capital | 0 | 0 |
| | | | c Actualización de la Hacienda Pública/Patrimonio | 0 | 0 |
| | | | IIIB. Hacienda Pública/Patrimonio Generado (IIIB = a + b + c + d + e) | 11,313,736 | 10,511,730 |
| | | | a Resultados del Ejercicio (Ahorro/ Desahorro) | 1,456,961 | 2,620,144 |
| | | | b Resultados de Ejercicios Anteriores | 10,236,566 | 12,574,844 |
| | | | c Revalúos | 0 | 0 |
| | | | d Reservas | 0 | 0 |
| | | | e Rectificaciones de Resultados de Ejercicios Anteriores | 610,209 | 316,732 |
| | | | IIIC. Exceso o Insuficiencia en la Actualización de la Hacienda Pública/Patrimonio (IIIC=a+b) | 0 | 0 |
| | | | a Resultado por Posición Monetaria | 0 | 0 |
| | | | b Resultado por Tenencia de Activos no Monetarios | 0 | 0 |
| | | | III. Total Hacienda Pública/Patrimonio (III = IIIA + IIIB + IIIC) | 11,313,736 | 10,511,730 |
| | | | IV. Total del Pasivo y Hacienda Pública/Patrimonio (IV = II + III) | 14,026,287 | 15,715,271 |



RINCÓN DE ROMOS
Ayer y mañana 2019-2021




F2 Informe Analítico de la Deuda y otros Pasivos – LDF

| Organismo Operador del Agua Potable, Alcantarillado y Saneamiento del Municipio de Rincón de Romos (a) | | | | | | | |
|--|--------------------------------------|-------------------------------|--------------------------------|--|--|-----------------------------------|--|
| Informe Analítico de la Deuda Pública y Otros Pasivos - LDF | | | | | | | |
| Del 1 de Enero al 31 de Diciembre de 2020 (b) | | | | | | | |
| (PESOS) | | | | | | | |
| Denominación de la Deuda Pública y Otros Pasivos (c) | Saldo al 31 de diciembre de 2019 (d) | Disposiciones del Periodo (e) | Amortizaciones del Periodo (f) | Revaluaciones, Reclasificaciones y Otros Ajustes (g) | Saldo Final del Periodo (h) h=d+e-f+g | Pago de Intereses del Periodo (i) | Pago de Comisiones y demás costos asociados durante el Periodo (j) |
| 1. Deuda Pública (1=A+B) | 0 | 0 | 0 | 0 | 0 | 0 | 0 |
| A. Corto Plazo (A=a1+a2+a3) | 0 | 0 | 0 | 0 | 0 | 0 | 0 |
| a1) Instituciones de Crédito | 0 | 0 | 0 | 0 | 0 | 0 | 0 |
| a2) Títulos y Valores | 0 | 0 | 0 | 0 | 0 | 0 | 0 |
| a3) Arrendamientos Financieros | 0 | 0 | 0 | 0 | 0 | 0 | 0 |
| B. Largo Plazo (B=b1+b2+b3) | 0 | 0 | 0 | 0 | 0 | 0 | 0 |
| b1) Instituciones de Crédito | 0 | 0 | 0 | 0 | 0 | 0 | 0 |
| b2) Títulos y Valores | 0 | 0 | 0 | 0 | 0 | 0 | 0 |
| b3) Arrendamientos Financieros | 0 | 0 | 0 | 0 | 0 | 0 | 0 |
| 2. Otros Pasivos | 5,203,541 | | | | 2,712,551 | 0 | 0 |
| 3. Total de la Deuda Pública y Otros Pasivos | 5,203,541 | 0 | 0 | 0 | 2,712,551 | 0 | 0 |
| 4. Deuda Contingente 1 (informativo) | 0 | 0 | 0 | 0 | 0 | 0 | 0 |
| A. Deuda Contingente 1 | | | | | 0 | | |
| B. Deuda Contingente 2 | | | | | 0 | | |
| C. Deuda Contingente XX | | | | | 0 | | |
| 5. Valor de Instrumentos Bono Cupón Cero 2 (Informativo) | 0 | 0 | 0 | 0 | 0 | 0 | 0 |
| A. Instrumento Bono Cupón Cero 1 | | | | | 0 | | |
| B. Instrumento Bono Cupón Cero 2 | | | | | 0 | | |
| C. Instrumento Bono Cupón Cero XX | | | | | 0 | | |

1. Se refiere a cualquier financiamiento sin fuente o garantía de pago definida, que sea asumida de manera solidaria o subsidiaria por las Entidades Federativas con sus Municipios, organismos descentralizados y empresas de participación estatal mayoritaria y fideicomisos, locales o municipales, y por los Municipios con sus respectivos organismos descentralizados y empresas de participación municipal mayoritaria.

2. Se refiere al valor del Bono Cupón Cero que respalda el pago de los créditos asociados al mismo (Activo).

| Obligaciones a Corto Plazo (k) | Monto Contratado (l) | Plazo Pactado (m) | Tasa de Interés (n) | Comisiones y Costos Relacionados (o) | Tasa Efectiva (p) |
|---|----------------------|-------------------|---------------------|--------------------------------------|-------------------|
| 6. Obligaciones a Corto Plazo (Informativo) | 0 | 0 | 0 | 0 | 0 |
| A. Crédito 1 | | | | | |
| B. Crédito 2 | | | | | |
| C. Crédito XX | | | | | |



RINCÓN DE ROMOS
Ayuntamiento 2019-2021



F3 Informe Analítico de Obligaciones Diferentes de Financiamiento – LDF

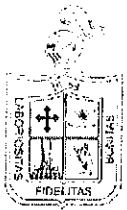
Organismo Operador del Agua Potable, Alcantarillado y Saneamiento del Municipio de Rincón de Romos (a)

Informe Analítico de Obligaciones Diferentes de Financiamientos – LDF

Del 1 de Enero al 31 de Diciembre de 2020 (b)

(PESOS)

| Denominación de las Obligaciones Diferentes de Financiamiento (c) | Fecha del Contrato (d) | Fecha de inicio de operación del proyecto (e) | Fecha de vencimiento (f) | Monto de la inversión pactado (g) | Plazo pactado (h) | Monto promedio mensual del pago de la contraprestación (i) | Monto promedio mensual del pago de la contraprestación correspondiente al pago de inversión (j) | Monto pagado de la inversión al XXXX de 20XX (k) | Monto pagado de la inversión actualizado al XXXX de 20XX (l) | Saldo pendiente por pagar de la inversión al XXX de XXXX de 20XX (m = g - l) |
|--|------------------------|---|--------------------------|-----------------------------------|-------------------|--|---|--|--|--|
| A. Asociaciones Público Privadas (APP-s) (A=a+b+c+d) a) APP 1 b) APP 2 c) APP 3 d) APP XX | 0 | 0 | 0 | 0 | 0 | 0 | 0 | 0 | 0 | 0 |
| B. Otros Instrumentos (B=a+b+c+d) a) Otro Instrumento 1 b) Otro Instrumento 2 c) Otro Instrumento 3 d) Otro Instrumento XX | 0 | 0 | 0 | 0 | 0 | 0 | 0 | 0 | 0 | 0 |
| C. Total de Obligaciones Diferentes de Financiamiento (C=A+B) | 0 | 0 | 0 | 0 | 0 | 0 | 0 | 0 | 0 | 0 |



RINCÓN DE ROMOS
Ayuntamiento 2019-2021



F4 Balance Presupuestario – LFD



Organismo Operador del Agua Potable, Alcantarillado y Saneamiento del Municipio de Rincón de Romos (a)
 Balance Presupuestario - LDF
 Del 1 de Enero al 31 de Diciembre de 2020 (b)
 (PESOS)


| Concepto (c) | Estimado/ Aprobado (d) | Devengado | Recaudado/ Pagado |
|---|---------------------------|-------------------|----------------------|
| A. Ingresos Totales (A = A1+A2+A3) | 24,700,000 | 35,078,023 | 35,078,023 |
| A1. Ingresos de Libre Disposición | 19,800,000 | 27,123,145 | 27,123,145 |
| A2. Transferencias Federales Etiquetadas | 4,900,000 | 7,954,878 | 7,954,878 |
| A3. Financiamiento Neto | 0 | 0 | 0 |
| B. Egresos Presupuestarios¹ (B = B1+B2) | 24,697,179 | 34,674,372 | 34,147,819 |
| B1. Gasto No Etiquetado (sin incluir Amortización de la Deuda Pública) | 23,797,179 | 31,614,642 | 31,308,089 |
| B2. Gasto Etiquetado (sin incluir Amortización de la Deuda Pública) | 900,000 | 3,059,729 | 2,839,729 |
| C. Remanentes del Ejercicio Anterior (C = C1 + C2) | | 0 | 0 |
| C1. Remanentes de Ingresos de Libre Disposición aplicados en el periodo | | | |
| C2. Remanentes de Transferencias Federales Etiquetadas aplicados en el periodo | | | |
| I. Balance Presupuestario (I = A - B + C) | 2,821 | 403,652 | 930,205 |
| II. Balance Presupuestario sin Financiamiento Neto (II = I - A3) | 2,821 | 403,652 | 930,205 |
| III. Balance Presupuestario sin Financiamiento Neto y sin Remanentes del Ejercicio Anterior (III = II - C) | 2,821 | 403,652 | 930,205 |

| Concepto | Aprobado | Devengado | Pagado |
|--|--------------|----------------|----------------|
| E. Intereses, Comisiones y Gastos de la Deuda (E = E1+E2) | 0 | 0 | 0 |
| E1. Intereses, Comisiones y Gastos de la Deuda con Gasto No Etiquetado | | | |
| E2. Intereses, Comisiones y Gastos de la Deuda con Gasto Etiquetado | | | |
| IV. Balance Primario (IV = III - E) | 2,821 | 403,652 | 930,205 |

| Concepto | Estimado/ Aprobado | Devengado | Recaudado/ Pagado |
|---|-----------------------|-----------|----------------------|
| F. Financiamiento (F = F1 + F2) | 0 | 0 | 0 |
| F1. Financiamiento con Fuente de Pago de Ingresos de Libre Disposición | | | |
| F2. Financiamiento con Fuente de Pago de Transferencias Federales Etiquetadas | | | |
| G. Amortización de la Deuda (G = G1 + G2) | 0 | 0 | 0 |
| G1. Amortización de la Deuda Pública con Gasto No Etiquetado | | | |
| G2. Amortización de la Deuda Pública con Gasto Etiquetado | | | |
| A3. Financiamiento Neto (A3 = F - G) | 0 | 0 | 0 |

| Concepto | Estimado/ Aprobado | Devengado | Recaudado/ Pagado |
|---|-----------------------|-------------------|----------------------|
| A1. Ingresos de Libre Disposición | 19,800,000 | 27,123,145 | 27,123,145 |
| A3.1. Financiamiento Neto con Fuente de Pago de Ingresos de Libre Disposición (A3.1 = F1 - G1) | 0 | 0 | 0 |
| F1. Financiamiento con Fuente de Pago de Ingresos de Libre Disposición | 0 | 0 | 0 |
| G1. Amortización de la Deuda Pública con Gasto No Etiquetado | 0 | 0 | 0 |
| B1. Gasto No Etiquetado (sin incluir Amortización de la Deuda Pública) | 23,797,179 | 31,614,642 | 31,308,089 |
| C1. Remanentes de Ingresos de Libre Disposición aplicados en el periodo | | 0 | 0 |
| V. Balance Presupuestario de Recursos Disponibles (V = A1 + A3.1 - B1 + C1) | -3,997,179 | -4,491,497 | -4,184,944 |
| VI. Balance Presupuestario de Recursos Disponibles sin Financiamiento Neto (VI = V - A3.1) | -3,997,179 | -4,491,497 | -4,184,944 |


| Concepto | Estimado/ Aprobado | Devengado | Recaudado/ Pagado |
|--|--------------------|-----------|----------------------|
| A2. Transferencias Federales Etiquetadas | 4,900,000 | 7,954,878 | 7,954,878 |
| A3.2 Financiamiento Neto con Fuente de Pago de Transferencias Federales Etiquetadas (A3.2 = F2 - G2) | 0 | 0 | 0 |
| F2. Financiamiento con Fuente de Pago de Transferencias Federales Etiquetadas | 0 | 0 | 0 |
| G2. Amortización de la Deuda Pública con Gasto Etiquetado | 0 | 0 | 0 |
| B2. Gasto Etiquetado (sin incluir Amortización de la Deuda Pública) | 900,000 | 3,059,729 | 2,839,729 |
| C2. Remanentes de Transferencias Federales Etiquetadas aplicados en el periodo | | 0 | 0 |
| VII. Balance Presupuestario de Recursos Etiquetados (VII = A2 + A3.2 - B2 + C2) | 4,000,000 | 4,895,149 | 5,115,149 |
| VIII. Balance Presupuestario de Recursos Etiquetados sin Financiamiento Neto (VIII = VII - A3.2) | 4,000,000 | 4,895,149 | 5,115,149 |



RINCÓN DE ROMOS
14 de Septiembre de 2019-2021



F5 Estado Analítico de Ingresos Detallados



Organismo Operador del Agua Potable, Alcantarillado y Saneamiento del Municipio de Rincón de Romos (a)

Estado Análisis de Ingresos Detallado - LDF

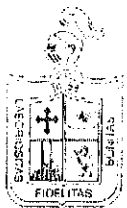
Del 1 de Enero al 31 de Diciembre de 2020 (b)

(PESOS)

| Concepto (c) | Ingreso | | | | | Diferencia (e) |
|---|-------------------|--------------------------------|-------------------|-------------------|-------------------|------------------|
| | Estimado (d) | Ampliaciones/ (Reducciones) | Modificado | Devengado | Recaudado | |
| Ingresos de Libre Disposición | | | | | | |
| A. Impuestos | | | 0 | | | 0 |
| B. Cuotas y Aportaciones de Seguridad Social | | | 0 | | | 0 |
| C. Contribuciones de Mejoras | | | 0 | | | 0 |
| D. Derechos | | | 0 | | | 0 |
| E. Productos | 0 | 650 | 650 | 650 | 650 | 650 |
| F. Aprovechamientos | | | 0 | | | 0 |
| G. Ingresos por Ventas de Bienes y Prestación de Servicios | 19,800,000 | 6,313,312 | 26,113,312 | 26,113,312 | 26,113,312 | 6,313,312 |
| H. Participaciones (H=h1+h2+h3+h4+h5+h6+h7+h8+h9+h10+h11) | 0 | 559,121 | 559,121 | 559,121 | 559,121 | 559,121 |
| h1) Fondo General de Participaciones | | | 0 | | | 0 |
| h2) Fondo de Fomento Municipal | | | 0 | | | 0 |
| h3) Fondo de Fiscalización y Recaudación | | | 0 | | | 0 |
| h4) Fondo de Compensación | | | 0 | | | 0 |
| h5) Fondo de Extracción de Hidrocarburos | | | 0 | | | 0 |
| h6) Impuesto Especial Sobre Producción y Servicios | | | 0 | | | 0 |
| h7) 0.136% de la Recaudación Federal Participable | | | 0 | | | 0 |
| h8) 3.17% Sobre Extracción de Petróleo | | | 0 | | | 0 |
| h9) Gasolinas y Diésel | | | 0 | | | 0 |
| h10) Fondo del Impuesto Sobre la Renta | 0 | 559,121 | 559,121 | 559,121 | 559,121 | 559,121 |
| h11) Fondo de Estabilización de los Ingresos de las Entidades Federativas | | | 0 | | | 0 |
| I. Incentivos Derivados de la Colaboración Fiscal (I=i1+i2+i3+i4+i5) | 0 | 0 | 0 | 0 | 0 | 0 |
| i1) Tenencia o Uso de Vehículos | | | 0 | | | 0 |
| i2) Fondo de Compensación ISAN | | | 0 | | | 0 |
| i3) Impuesto Sobre Automóviles Nuevos | | | 0 | | | 0 |
| i4) Fondo de Compensación de Repuestos Intermedios | | | 0 | | | 0 |
| i5) Otros Incentivos Económicos | | | 0 | | | 0 |
| J. Transferencias y Asignaciones | | | 0 | | | 0 |
| K. Convenios | 0 | 450,063 | 450,063 | 450,063 | 450,063 | 450,063 |
| k1) Otros Convenios y Subsidios | 0 | 450,063 | 450,063 | 450,063 | 450,063 | 450,063 |
| L. Otros Ingresos de Libre Disposición (L=l1+l2) | 0 | 0 | 0 | 0 | 0 | 0 |
| l1) Participaciones en Ingresos Locales | | | 0 | | | 0 |
| l2) Otros Ingresos de Libre Disposición | | | 0 | | | 0 |
| Total de Ingresos de Libre Disposición (I=A+B+C+D+E+F+G+H+I+J+K+L) | 19,800,000 | 7,323,146 | 27,123,146 | 27,123,145 | 27,123,145 | 7,323,145 |
| Ingresos Excedentes de Ingresos de Libre Disposición | | | | | | |
| Transferencias Federales Etiquetadas | | | | | | |
| A. Aportaciones (A=a1+a2+a3+a4+a5+a6+a7+a8) | 900,000 | -108,445 | 791,555 | 791,555 | 791,555 | -108,445 |
| a1) Fondo de Aportaciones para la Nómina Educativa y Gasto Operativo | | | 0 | | | 0 |
| a2) Fondo de Aportaciones para los Servicios de Salud | | | 0 | | | 0 |
| a3) Fondo de Aportaciones para la Infraestructura Social | | | 0 | | | 0 |
| a4) Fondo de Aportaciones para el Fortalecimiento de los Municipios y de las Demarcaciones Territoriales del Distrito Federal | 900,000 | -108,445 | 791,555 | 791,555 | 791,555 | -108,445 |
| a5) Fondo de Aportaciones Múltiples | | | 0 | | | 0 |
| a6) Fondo de Aportaciones para la Educación Tecnológica y de Adultos | | | 0 | | | 0 |
| a7) Fondo de Aportaciones para la Seguridad Pública de los Estados y del Distrito Federal | | | 0 | | | 0 |
| a8) Fondo de Aportaciones para el Fortalecimiento de las Entidades Federativas | | | 0 | | | 0 |
| B. Convenios (B=b1+b2+b3+b4) | 0 | 0 | 0 | 0 | 0 | 0 |
| b1) Convenios de Protección Social en Salud | | | 0 | | | 0 |
| b2) Convenios de Descentralización | | | 0 | | | 0 |
| b3) Convenios de Reasignación | | | 0 | | | 0 |
| b4) Otros Convenios y Subsidios | | | 0 | | | 0 |
| C. Fondos Distintos de Aportaciones (C=c1+c2) | 0 | 0 | 0 | 0 | 0 | 0 |
| c1) Fondo para Entidades Federativas y Municipios Productores de Hidrocarburos | | | 0 | | | 0 |
| c2) Fondo Minero | | | 0 | | | 0 |
| D. Transferencias, Asignaciones, Subsidios y Subvenciones, y Pensiones y Jubilaciones | 4,000,000 | 3,163,323 | 7,163,323 | 7,163,323 | 7,163,323 | 3,163,323 |

Organismo Operador del Agua Potable, Alcantarillado y Saneamiento del Municipio de Rincón de Romos (a)
 Estado Analítico de Ingresos Detallado - LDF
 Del 1 de Enero al 31 de Diciembre de 2020 (b)
 (PESOS)

| Concepto (c) | Ingreso | | | | | Diferencia (e) |
|---|--------------|--------------------------------|------------|------------|------------|----------------|
| | Estimado (d) | Ampliaciones/ (Reducciones) | Modificado | Devengado | Recaudado | |
| E. Otras Transferencias Federales Etiquetadas | | | 0 | | | 0 |
| II. Total de Transferencias Federales Etiquetadas (II = A + B + C + D + E) | 4,900,000 | 3,054,878 | 7,954,878 | 7,954,878 | 7,954,878 | 3,054,878 |
| III. Ingresos Derivados de Financiamientos (III = A) | 0 | 0 | 0 | 0 | 0 | 0 |
| A. Ingresos Derivados de Financiamientos | | | 0 | | | 0 |
| IV. Total de Ingresos (IV = I + II + III) | 24,700,000 | 10,378,024 | 35,078,024 | 35,078,023 | 35,078,023 | 10,378,023 |
| Datos Informativos | | | | | | |
| 1. Ingresos Derivados de Financiamientos con Fuente de Pago de Ingresos de Libre Disposición | | | 0 | | | 0 |
| 2. Ingresos Derivados de Financiamientos con Fuente de Pago de Transferencias Federales Etiquetadas | | | 0 | | | 0 |
| 3. Ingresos Derivados de Financiamientos (3 = 1 + 2) | 0 | 0 | 0 | 0 | 0 | 0 |



RINCÓN DE ROMOS

4 Ayuntamiento 2019-2022



OOAPAS

Rincón de Romos

F6a Estado analítico de egresos detallado – LDF (COG)

Organismo Operador del Agua Potable, Alcantarillado y Saneamiento del Municipio de Rincón de Romos (a)
 Estado Analítico del Ejercicio del Presupuesto de Egresos Detallado - LDF
 Clasificación por Objeto del Gasto (Capítulo y Concepto)
 Del 1 de Enero al 31 de Diciembre de 2020 (b)
 (PESOS)

| Concepto (c) | Egresos | | | | | Subejercicio (e) |
|--|--------------|--------------------------------|------------|------------|------------|------------------|
| | Aprobado (d) | Ampliaciones/ (Reducciones) | Modificado | Devengado | Pagado | |
| I. Gasto No Etiquetado (I=A+B+C+D+E+F+G+H+I) | 23,797,179 | 10,039,227 | 33,836,406 | 31,614,642 | 31,308,089 | 2,221,764 |
| A. Servicios Personales (A=a1+a2+a3+a4+a5+a6+a7) | 14,345,123 | -5,613,855 | 8,731,225 | 8,731,225 | 8,731,225 | 0 |
| a1) Remuneraciones al Personal de Carácter Permanente | 6,036,000 | -1,209,119 | 4,826,881 | 4,826,881 | 4,826,881 | 0 |
| a2) Remuneraciones al Personal de Carácter Transitorio | 0 | 350,964 | 350,964 | 350,964 | 350,964 | 0 |
| a3) Remuneraciones Adicionales y Especiales | 2,638,666 | -1,115,943 | 1,522,823 | 1,522,823 | 1,522,823 | 0 |
| a4) Seguridad Social | 5,436,784 | 3,679,271 | 1,597,513 | 1,597,512 | 1,597,512 | 0 |
| a5) Otras Prestaciones Sociales y Económicas | 227,653 | 205,392 | 433,045 | 433,045 | 433,045 | 0 |
| a6) Previsiones | 0 | 0 | 0 | 0 | 0 | 0 |
| a7) Pago de Estímulos a Servidores Públicos | 6,000 | 0 | 0 | 0 | 0 | 0 |
| B. Materiales y Suministros (B=b1+b2+b3+b4+b5+b6+b7+b8+b9) | 2,839,070 | 4,76,994 | 3,316,064 | 2,602,952 | 2,425,221 | 713,112 |
| b1) Materiales de Administración, Emisión de Documentos y Artículos Oficiales | 229,800 | -1,148 | 218,612 | 218,612 | 218,612 | 0 |
| b2) Alimentos y Utensilios | 52,800 | -49,295 | 3,435 | 3,435 | 3,435 | 0 |
| b3) Materias Primas y Materiales de Producción y Comercialización | 0 | 566,468 | 566,468 | 566,468 | 566,468 | 0 |
| b4) Materiales y Artículos de Construcción y de Reparación | 1,593,970 | -313,968 | 756,972 | 756,972 | 755,423 | 0 |
| b5) Productos Químicos, Farmacéuticos y de Laboratorio | 192,000 | -33,819 | 162,190 | 162,190 | 162,190 | 0 |
| b6) Combustibles, Lubricantes y Aditivos | 506,400 | 749,833 | 1,256,233 | 543,122 | 369,736 | 713,112 |
| b7) Vestuario, Blancos, Prendas de Protección y Artículos Deportivos | 85,000 | -32,571 | 22,427 | 22,427 | 22,427 | 0 |
| b8) Materiales y Suministros Para Seguridad | 0 | 0 | 0 | 0 | 0 | 0 |
| b9) Herramientas, Refacciones y Accesorios Menores | 179,100 | 150,627 | 329,727 | 329,726 | 326,931 | 1 |
| C. Servicios Generales (C=c1+c2+c3+c4+c5+c6+c7+c8+c9) | 6,554,807 | 13,856,620 | 20,411,428 | 18,902,776 | 18,776,775 | 1,508,652 |
| c1) Servicios Básicos | 5,004,857 | 13,183,839 | 18,278,697 | 16,770,045 | 16,770,045 | 1,508,652 |
| c2) Servicios de Arrendamiento | 840,000 | 9,132,052 | 19,950 | 19,950 | 19,950 | 0 |
| c3) Servicios Profesionales, Científicos, Técnicos y Otros Servicios | 376,150 | 34,819 | 410,969 | 410,969 | 390,392 | 0 |
| c4) Servicios Financieros, Bancarios y Comerciales | 50,400 | 10,385 | 60,785 | 60,785 | 60,785 | 0 |
| c5) Servicios de Instalación, Reparación, Mantenimiento y Conservación | 0 | 1,490,170 | 1,490,170 | 1,490,170 | 1,384,746 | 0 |
| c6) Servicios de Comunicación Social y Publicidad | 12,000 | -12,000 | 0 | 0 | 0 | 0 |
| c7) Servicios de Traslado y Viáticos | 27,000 | -27,000 | 0 | 0 | 0 | 0 |
| c8) Servicios Oficiales | 11,000 | -11,000 | 0 | 0 | 0 | 0 |
| c9) Otros Servicios Generales | 143,400 | 7,457 | 150,857 | 150,857 | 150,857 | 0 |
| D. Transferencias, Asignaciones, Subsidios y Otras Ayudas (D=d1+d2+d3+d4+d5+d6+d7+d8+d9) | 33,179 | 1,203,847 | 1,237,026 | 1,237,026 | 1,234,205 | 0 |
| d1) Transferencias Internas y Asignaciones al Sector Público | 0 | 0 | 0 | 0 | 0 | 0 |
| d2) Transferencias al Resto del Sector Público | 0 | 0 | 0 | 0 | 0 | 0 |
| d3) Subsidios y Subvenciones | 0 | 0 | 0 | 0 | 0 | 0 |
| d4) Ayudas Sociales | 33,179 | 1,197,048 | 1,230,227 | 1,230,227 | 1,227,406 | 0 |
| d5) Pensiones y Jubilaciones | 0 | 6,799 | 6,799 | 6,799 | 6,799 | 0 |
| d6) Transferencias a Fideicomisos, Mandatos y Otros Análogos | 0 | 0 | 0 | 0 | 0 | 0 |
| d7) Transferencias a la Seguridad Social | 0 | 0 | 0 | 0 | 0 | 0 |
| d8) Donativos | 0 | 0 | 0 | 0 | 0 | 0 |
| d9) Transferencias al Exterior | 0 | 0 | 0 | 0 | 0 | 0 |
| E. Bienes Muebles, Inmuebles e Intangibles (E=e1+e2+e3+e4+e5+e6+e7+e8+e9) | 25,000 | 115,664 | 140,664 | 140,664 | 140,664 | 0 |
| e1) Mobiliario y Equipo de Administración | 25,000 | 3,525 | 28,525 | 28,525 | 28,525 | 0 |
| e2) Mobiliario y Equipo Educativo y Recreativo | 0 | 15,931 | 15,931 | 15,931 | 15,931 | 0 |
| e3) Equipo e Instrumental Médico y de Laboratorio | 0 | 0 | 0 | 0 | 0 | 0 |
| e4) Vehículos y Equipo de Transporte | 0 | 0 | 0 | 0 | 0 | 0 |
| e5) Equipo de Defensa y Seguridad | 0 | 0 | 0 | 0 | 0 | 0 |
| e6) Maquinaria, Otros Equipos y Herramientas | 0 | 91,118 | 91,118 | 91,118 | 91,118 | 0 |
| e7) Activos Biológicos | 0 | 0 | 0 | 0 | 0 | 0 |
| e8) Bienes Inmuebles | 0 | 0 | 0 | 0 | 0 | 0 |
| e9) Activos Intangibles | 0 | 5,090 | 5,090 | 5,090 | 5,090 | 0 |
| F. Inversión Pública (F=f1+f2+f3) | 0 | 0 | 0 | 0 | 0 | 0 |
| f1) Obra Pública en Bienes de Dominio Público | 0 | 0 | 0 | 0 | 0 | 0 |
| f2) Obra Pública en Bienes Propios | 0 | 0 | 0 | 0 | 0 | 0 |
| f3) Proyectos Productivos y Acciones de Fomento | 0 | 0 | 0 | 0 | 0 | 0 |
| G. Inversiones Financieras y Otras Provisiones (G=g1+g2+g3+g4+g5+g6+g7) | 0 | 0 | 0 | 0 | 0 | 0 |
| g1) Inversiones Para el Fomento de Actividades Productivas | 0 | 0 | 0 | 0 | 0 | 0 |
| g2) Acciones y Participaciones de Capital | 0 | 0 | 0 | 0 | 0 | 0 |
| g3) Compra de Títulos y Valores | 0 | 0 | 0 | 0 | 0 | 0 |
| g4) Concesión de Préstamos | 0 | 0 | 0 | 0 | 0 | 0 |
| g5) Inversiones en Fideicomisos, Mandatos y Otros Análogos | 0 | 0 | 0 | 0 | 0 | 0 |
| g6) Fideicomiso de Desastres Naturales (Informativo) | 0 | 0 | 0 | 0 | 0 | 0 |
| g7) Otras Inversiones Financieras | 0 | 0 | 0 | 0 | 0 | 0 |
| g8) Provisiones para Contingencias y Otras Erogaciones Especiales | 0 | 0 | 0 | 0 | 0 | 0 |
| H. Participaciones y Aportaciones (H=h1+h2+h3) | 0 | 0 | 0 | 0 | 0 | 0 |
| h1) Participaciones | 0 | 0 | 0 | 0 | 0 | 0 |
| h2) Aportaciones | 0 | 0 | 0 | 0 | 0 | 0 |
| h3) Convenios | 0 | 0 | 0 | 0 | 0 | 0 |
| I. Deuda Pública (I=i1+i2+i3+i4+i5+i6+i7) | 0 | 0 | 0 | 0 | 0 | 0 |
| i1) Amortización de la Deuda Pública | 0 | 0 | 0 | 0 | 0 | 0 |
| i2) Intereses de la Deuda Pública | 0 | 0 | 0 | 0 | 0 | 0 |
| i3) Comisiones de la Deuda Pública | 0 | 0 | 0 | 0 | 0 | 0 |
| i4) Gastos de la Deuda Pública | 0 | 0 | 0 | 0 | 0 | 0 |
| i5) Costo por Coberturas | 0 | 0 | 0 | 0 | 0 | 0 |
| i6) Apoyos Financieros | 0 | 0 | 0 | 0 | 0 | 0 |
| i7) Adeudos de Ejercicios Fiscales Anteriores (ADEFAS) | 0 | 0 | 0 | 0 | 0 | 0 |

Organismo Operador del Agua Potable, Alcantarillado y Saneamiento del Municipio de Rincón de Romos (a)
 Estado Analítico del Ejercicio del Presupuesto de Egresos Detallado - LDF
 Clasificación por Objeto del Gasto (Capítulo y Concepto)
 Del 1 de Enero al 31 de Diciembre de 2020 (b)
 (PESOS)


| Concepto (c) | Egresos | | | | | Subejercicio (e) |
|---|--------------|--------------------------------|------------|------------|------------|------------------|
| | Aprobado (d) | Ampliaciones/ (Reducciones) | Modificado | Devengado | Pagado | |
| II. Gasto Etiquetado (II=A+B+C+D+E+F+G+H+I) | 900,000 | 2,404,208 | 3,304,208 | 3,059,729 | 2,839,729 | 244,479 |
| A. Servicios Personales (A=a1+a2+a3+a4+a5+a6+a7) | 0 | 0 | 0 | 0 | 0 | 0 |
| a1) Remuneraciones al Personal de Carácter Permanente | | | 0 | | | 0 |
| a2) Remuneraciones al Personal de Carácter Transitorio | | | 0 | | | 0 |
| a3) Remuneraciones Adicionales y Especiales | | | 0 | | | 0 |
| a4) Seguridad Social | | | 0 | | | 0 |
| a5) Otras Prestaciones Sociales y Económicas | | | 0 | | | 0 |
| a6) Previsiones | | | 0 | | | 0 |
| a7) Pago de Estímulos a Servidores Públicos | | | 0 | | | 0 |
| B. Materiales y Suministros (B=b1+b2+b3+b4+b5+b6+b7+b8+b9) | 0 | 1,208,989 | 1,208,989 | 1,208,604 | 1,208,604 | 384 |
| b1) Materiales de Administración, Emisión de Documentos y Artículos Oficiales | | | 0 | | | 0 |
| b2) Alimentos y Utensilios | | | 0 | | | 0 |
| b3) Materias Primas y Materiales de Producción y Comercialización | | 11,764 | 11,764 | 11,764 | 11,764 | 0 |
| b4) Materiales y Artículos de Construcción y de Reparación | | 1,116,855 | 1,116,855 | 1,116,855 | 1,116,855 | 0 |
| b5) Productos Químicos, Farmacéuticos y de Laboratorio | | 51,566 | 51,566 | 51,566 | 51,566 | 0 |
| b6) Combustibles, Lubricantes y Aditivos | | | 0 | | | 0 |
| b7) Vestuario, Blancos, Prendas de Protección y Artículos Deportivos | | | 0 | | | 0 |
| b8) Materiales y Suministros Para Seguridad | | | 0 | | | 0 |
| b9) Herramientas, Refacciones y Accesorios Menores | | 28,804 | 28,804 | 28,420 | 28,420 | 384 |
| C. Servicios Generales (C=c1+c2+c3+c4+c5+c6+c7+c8+c9) | 900,000 | 36,680 | 936,680 | 936,680 | 716,680 | 0 |
| c1) Servicios Básicos | | | 0 | | | 0 |
| c2) Servicios de Arrendamiento | | 55,250 | 55,250 | 55,250 | 55,250 | 0 |
| c3) Servicios Profesionales, Científicos, Técnicos y Otros Servicios | | 82,875 | 82,875 | 82,875 | 82,875 | 0 |
| c4) Servicios Financieros, Bancarios y Comerciales | | | 0 | | | 0 |
| c5) Servicios de Instalación, Reparación, Mantenimiento y Conservación | | 7,000 | 7,000 | 7,000 | 7,000 | 0 |
| c6) Servicios de Comunicación Social y Publicidad | | | 0 | | | 0 |
| c7) Servicios de Traslado y Viáticos | | | 0 | | | 0 |
| c8) Servicios Oficiales | | | 0 | | | 0 |
| c9) Otros Servicios Generales | | 791,555 | 791,555 | 791,555 | 571,555 | 0 |
| D. Transferencias, Asignaciones, Subsidios y Otras Ayudas (D=d1+d2+d3+d4+d5+d6+d7+d8+d9) | 0 | 0 | 0 | 0 | 0 | 0 |
| d1) Transferencias Internas y Asignaciones al Sector Público | | | 0 | | | 0 |
| d2) Transferencias al Resto del Sector Público | | | 0 | | | 0 |
| d3) Subsidios y Subvenciones | | | 0 | | | 0 |
| d4) Ayudas Sociales | | | 0 | | | 0 |
| d5) Pensiones y Jubilaciones | | | 0 | | | 0 |
| d6) Transferencias a Fideicomisos, Mandatos y Otros Análogos | | | 0 | | | 0 |
| d7) Transferencias a la Seguridad Social | | | 0 | | | 0 |
| d8) Donativos | | | 0 | | | 0 |
| d9) Transferencias al Exterior | | | 0 | | | 0 |
| E. Bienes Muebles, Inmuebles e Intangibles (E=e1+e2+e3+e4+e5+e6+e7+e8+e9) | 0 | 708,477 | 708,477 | 708,477 | 708,477 | 0 |
| e1) Mobiliario y Equipo de Administración | | | 0 | | | 0 |
| e2) Mobiliario y Equipo Educativo y Recreativo | | | 0 | | | 0 |
| e3) Equipo e Instrumental Médico y de Laboratorio | | | 0 | | | 0 |
| e4) Vehículos y Equipo de Transporte | | | 0 | | | 0 |
| e5) Equipo de Defensa y Seguridad | | | 0 | | | 0 |
| e6) Maquinaria, Otros Equipos y Herramientas | | 708,477 | 708,477 | 708,477 | 708,477 | 0 |
| e7) Activos Biológicos | | | 0 | | | 0 |
| e8) Bienes Inmuebles | | | 0 | | | 0 |
| e9) Activos Intangibles | | | 0 | | | 0 |
| F. Inversión Pública (F=f1+f2+f3) | 0 | 450,063 | 450,063 | 205,968 | 205,968 | 244,095 |
| f1) Obra Pública en Bienes de Dominio Público | | 0 | 0 | 0 | 0 | 0 |
| f2) Obra Pública en Bienes Propios | | 450,063 | 450,063 | 205,968 | 205,968 | 244,095 |
| f3) Proyectos Productivos y Acciones de Fomento | | | 0 | | | 0 |
| G. Inversiones Financieras y Otras Provisiones (G=g1+g2+g3+g4+g5+g6+g7) | 0 | 0 | 0 | 0 | 0 | 0 |
| g1) Inversiones Para el Fomento de Actividades Productivas | | | 0 | | | 0 |
| g2) Acciones y Participaciones de Capital | | | 0 | | | 0 |
| g3) Compra de Títulos y Valores | | | 0 | | | 0 |
| g4) Concesión de Préstamos | | | 0 | | | 0 |
| g5) Inversiones en Fideicomisos, Mandatos y Otros Análogos | | | 0 | | | 0 |
| g6) Fideicomiso de Desastros Naturales (Informativo) | | | 0 | | | 0 |
| g7) Otras Inversiones Financieras | | | 0 | | | 0 |
| H. Participaciones y Aportaciones (H=h1+h2+h3) | 0 | 0 | 0 | 0 | 0 | 0 |
| h1) Participaciones | | | 0 | | | 0 |
| h2) Aportaciones | | | 0 | | | 0 |
| h3) Convenios | | | 0 | | | 0 |
| I. Deuda Pública (I=i1+i2+i3+i4+i5+i6+i7) | 0 | 0 | 0 | 0 | 0 | 0 |
| i1) Amortización de la Deuda Pública | | | 0 | | | 0 |
| i2) Intereses de la Deuda Pública | | | 0 | | | 0 |
| i3) Comisiones de la Deuda Pública | | | 0 | | | 0 |
| i4) Gastos de la Deuda Pública | | | 0 | | | 0 |
| i5) Costo por Coberturas | | | 0 | | | 0 |
| i6) Apoyos Financieros | | | 0 | | | 0 |
| i7) Adeudos de Ejercicios Fiscales Anteriores (ADEFAS) | | | 0 | | | 0 |
| III. Total de Egresos (III = I + II) | 24,697,179 | 12,443,435 | 37,140,615 | 34,674,372 | 34,147,819 | 2,466,243 |

Organismo Operador del Agua Potable, Alcantarillado y Saneamiento del Municipio de Rincón de Romos (a)
Estado Analítico del Ejercicio del Presupuesto de Egresos Detallado - LDF

Clasificación Administrativa

Del 1 de Enero al 31 de Diciembre de 2020 (b)
(PESOS)

| Concepto (c) | Egresos | | | | | | Subejercicio (e) |
|---|-------------------|--------------------------------|-------------------|-------------------|-------------------|------------------|------------------|
| | Aprobado (d) | Ampliaciones/ (Reducciones) | Modificado | Devengado | Pagado | | |
| I. Gasto No Etiquetado (I=A+B+C+D+E+F+G+H) | | | | | | | |
| DIRECCION GENERAL | 23,797,179 | 10,039,227 | 33,836,406 | 31,614,642 | 31,308,089 | 2,221,764 | |
| SUBDIRECCION TECNICA | 1,359,639 | 2,567,156 | 3,926,795 | 3,926,794 | 3,919,376 | 1 | |
| DEPARTAMENTO DE POZOS | 451,157 | -168,529 | 284,628 | 284,628 | 283,962 | 0 | |
| DEPARTAMENTO DE COMERCIALIZACION | 6,394,844 | 14,730,972 | 21,125,817 | 19,617,165 | 19,505,711 | 1,508,652 | |
| DEPARTAMENTO OPERATIVO | 1,880,841 | -934,873 | 945,968 | 945,968 | 945,968 | 0 | |
| SUBDIRECCION DE ADMON Y FINANZAS | 9,094,206 | -3,816,010 | 5,278,196 | 4,565,085 | 4,396,727 | 713,111 | |
| DEPARTAMENTO DE CONTABILIDAD | 527,790 | -138,535 | 389,255 | 389,255 | 389,255 | 0 | |
| DEPARTAMENTO DE COMPRAS Y RH | 1,931,012 | -577,882 | 1,353,129 | 1,353,129 | 1,335,947 | 0 | |
| ORGANO INTERNO DE CONTROL | 954,787 | -916,638 | 38,149 | 38,149 | 38,149 | 0 | |
| DEPARTAMENTO DE AUD. Y AUT. INVESTIGADORA | 342,197 | -218,278 | 123,919 | 123,919 | 123,919 | 0 | |
| DEPARTAMENTO JURIDICO Y ATR. SUSTANCIADORA Y RESOLUTORA | 405,955 | -234,590 | 171,365 | 171,365 | 171,365 | 0 | |
| | 454,750 | -255,566 | 199,184 | 199,184 | 197,709 | 0 | |
| II. Gasto Etiquetado (II=A+B+C+D+E+F+G+H) | | | | | | | |
| DIRECCION GENERAL | 900,000 | 2,404,208 | 3,304,208 | 3,059,729 | 2,839,729 | 244,479 | |
| SUBDIRECCION TECNICA | 0 | 0 | 0 | 0 | 0 | 0 | |
| DEPARTAMENTO DE POZOS | 0 | 485,995 | 485,995 | 241,900 | 241,900 | 244,095 | |
| DEPARTAMENTO DE COMERCIALIZACION | 900,000 | 1,918,214 | 2,818,214 | 2,817,829 | 2,597,829 | 384 | |
| DEPARTAMENTO OPERATIVO | 0 | 0 | 0 | 0 | 0 | 0 | |
| SUBDIRECCION DE ADMON Y FINANZAS | 0 | 0 | 0 | 0 | 0 | 0 | |
| DEPARTAMENTO DE CONTABILIDAD | 0 | 0 | 0 | 0 | 0 | 0 | |
| DEPARTAMENTO DE COMPRAS Y RH | 0 | 0 | 0 | 0 | 0 | 0 | |
| ORGANO INTERNO DE CONTROL | 0 | 0 | 0 | 0 | 0 | 0 | |
| DEPARTAMENTO DE AUD. Y AUT. INVESTIGADORA | 0 | 0 | 0 | 0 | 0 | 0 | |
| DEPARTAMENTO JURIDICO Y ATR. SUSTANCIADORA Y RESOLUTORA | 0 | 0 | 0 | 0 | 0 | 0 | |
| III. Total de Egresos (III = I + II) | 24,697,179 | 12,443,435 | 37,140,615 | 34,674,372 | 34,147,819 | 2,466,243 | |



RINCÓN DE ROMOS
4 de Mayo de 180 2019-2021




F6C Estado analítico de egresos detallado – LDF (CFG)

Organismo Operador del Agua Potable, Alcantarillado y Saneamiento del Municipio de Rincón de Romos (a)
Estado Analítico del Ejercicio del Presupuesto de Egresos Detallado - LDF
Clasificación Funcional (Finalidad y Función)
Del 1 de Enero al 31 de Diciembre de 2020 (b)
(PESOS)

| Concepto (c) | Egresos | | | | | Subejercicio (e) |
|---|-------------------|-----------------------------|-------------------|-------------------|-------------------|------------------|
| | Aprobado (d) | Ampliaciones/ (Reducciones) | Modificado | Devengado | Pagado | |
| I. Gasto No Etiquetado (I=A+B+C+D) | 23,797,179 | 10,039,227 | 33,836,406 | 31,614,642 | 31,308,089 | 2,221,764 |
| A. Gobierno (A=a1+a2+a3+a4+a5+a6+a7+a8) | 0 | 0 | 0 | 0 | 0 | 0 |
| a1) Legislación | 0 | 0 | 0 | 0 | 0 | 0 |
| a2) Justicia | 0 | 0 | 0 | 0 | 0 | 0 |
| a3) Coordinación de la Política de Gobierno | 0 | 0 | 0 | 0 | 0 | 0 |
| a4) Relaciones Exteriores | 0 | 0 | 0 | 0 | 0 | 0 |
| a5) Asuntos Financieros y Hacendarios | 0 | 0 | 0 | 0 | 0 | 0 |
| a6) Seguridad Nacional | 0 | 0 | 0 | 0 | 0 | 0 |
| a7) Asuntos de Orden Público y de Seguridad Interior | 0 | 0 | 0 | 0 | 0 | 0 |
| a8) Otros Servicios Generales | 0 | 0 | 0 | 0 | 0 | 0 |
| B. Desarrollo Social (B=b1+b2+b3+b4+b5+b6+b7) | 23,797,179 | 10,039,227 | 33,836,406 | 31,614,642 | 31,308,089 | 2,221,764 |
| b1) Protección Ambiental | 23,797,179 | 10,039,227 | 33,836,406 | 31,614,642 | 31,308,089 | 2,221,764 |
| b2) Vivienda y Servicios a la Comunidad | 0 | 0 | 0 | 0 | 0 | 0 |
| b3) Salud | 0 | 0 | 0 | 0 | 0 | 0 |
| b4) Recreación, Cultura y Otras Manifestaciones Sociales | 0 | 0 | 0 | 0 | 0 | 0 |
| b5) Educación | 0 | 0 | 0 | 0 | 0 | 0 |
| b6) Protección Social | 0 | 0 | 0 | 0 | 0 | 0 |
| b7) Otros Asuntos Sociales | 0 | 0 | 0 | 0 | 0 | 0 |
| C. Desarrollo Económico (C=c1+c2+c3+c4+c5+c6+c7+c8+c9) | 0 | 0 | 0 | 0 | 0 | 0 |
| c1) Asuntos Económicos, Comerciales y Laborales en General | 0 | 0 | 0 | 0 | 0 | 0 |
| c2) Agropecuaria, Silvicultura, Pesca y Caza | 0 | 0 | 0 | 0 | 0 | 0 |
| c3) Combustibles y Energía | 0 | 0 | 0 | 0 | 0 | 0 |
| c4) Minería, Manufacturas y Construcción | 0 | 0 | 0 | 0 | 0 | 0 |
| c5) Transporte | 0 | 0 | 0 | 0 | 0 | 0 |
| c6) Comunicaciones | 0 | 0 | 0 | 0 | 0 | 0 |
| c7) Turismo | 0 | 0 | 0 | 0 | 0 | 0 |
| c8) Ciencia, Tecnología e Innovación | 0 | 0 | 0 | 0 | 0 | 0 |
| c9) Otras Industrias y Otros Asuntos Económicos | 0 | 0 | 0 | 0 | 0 | 0 |
| D. Otras No Clasificadas en Funciones Anteriores (D=d1+d2+d3+d4) | 0 | 0 | 0 | 0 | 0 | 0 |
| d1) Transacciones de la Deuda Pública / Costo Financiero de la Deuda | 0 | 0 | 0 | 0 | 0 | 0 |
| d2) Transferencias, Participaciones y Aportaciones Entre Diferentes Niveles y Órdenes de Gobierno | 0 | 0 | 0 | 0 | 0 | 0 |
| d3) Saneamiento del Sistema Financiero | 0 | 0 | 0 | 0 | 0 | 0 |
| d4) Adeudos de Ejercicios Fiscales Anteriores | 0 | 0 | 0 | 0 | 0 | 0 |
| II. Gasto Etiquetado (II=A+B+C+D) | 900,000 | 2,404,208 | 3,304,208 | 3,059,729 | 2,839,729 | 244,479 |
| A. Gobierno (A=a1+a2+a3+a4+a5+a6+a7+a8) | 0 | 0 | 0 | 0 | 0 | 0 |
| a1) Legislación | 0 | 0 | 0 | 0 | 0 | 0 |
| a2) Justicia | 0 | 0 | 0 | 0 | 0 | 0 |
| a3) Coordinación de la Política de Gobierno | 0 | 0 | 0 | 0 | 0 | 0 |
| a4) Relaciones Exteriores | 0 | 0 | 0 | 0 | 0 | 0 |
| a5) Asuntos Financieros y Hacendarios | 0 | 0 | 0 | 0 | 0 | 0 |
| a6) Seguridad Nacional | 0 | 0 | 0 | 0 | 0 | 0 |
| a7) Asuntos de Orden Público y de Seguridad Interior | 0 | 0 | 0 | 0 | 0 | 0 |
| a8) Otros Servicios Generales | 0 | 0 | 0 | 0 | 0 | 0 |
| B. Desarrollo Social (B=b1+b2+b3+b4+b5+b6+b7) | 900,000 | 2,404,208 | 3,304,208 | 3,059,729 | 2,839,729 | 244,479 |
| b1) Protección Ambiental | 900,000 | 2,404,208 | 3,304,208 | 3,059,729 | 2,839,729 | 244,479 |
| b2) Vivienda y Servicios a la Comunidad | 0 | 2,445,315 | 2,445,315 | 2,200,836 | 2,200,836 | 244,479 |
| b3) Salud | 0 | 0 | 0 | 0 | 0 | 0 |
| b4) Recreación, Cultura y Otras Manifestaciones Sociales | 0 | 0 | 0 | 0 | 0 | 0 |
| b5) Educación | 0 | 0 | 0 | 0 | 0 | 0 |
| b6) Protección Social | 0 | 0 | 0 | 0 | 0 | 0 |
| b7) Otros Asuntos Sociales | 0 | 0 | 0 | 0 | 0 | 0 |
| C. Desarrollo Económico (C=c1+c2+c3+c4+c5+c6+c7+c8+c9) | 0 | 0 | 0 | 0 | 0 | 0 |
| c1) Asuntos Económicos, Comerciales y Laborales en General | 0 | 0 | 0 | 0 | 0 | 0 |
| c2) Agropecuaria, Silvicultura, Pesca y Caza | 0 | 0 | 0 | 0 | 0 | 0 |
| c3) Combustibles y Energía | 0 | 0 | 0 | 0 | 0 | 0 |
| c4) Minería, Manufacturas y Construcción | 0 | 0 | 0 | 0 | 0 | 0 |
| c5) Transporte | 0 | 0 | 0 | 0 | 0 | 0 |
| c6) Comunicaciones | 0 | 0 | 0 | 0 | 0 | 0 |
| c7) Turismo | 0 | 0 | 0 | 0 | 0 | 0 |
| c8) Ciencia, Tecnología e Innovación | 0 | 0 | 0 | 0 | 0 | 0 |
| c9) Otras Industrias y Otros Asuntos Económicos | 0 | 0 | 0 | 0 | 0 | 0 |

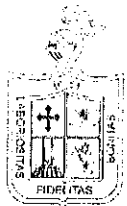
Organismo Operador del Agua Potable, Alcantarillado y Saneamiento del Municipio de Rincón de Romos (a)
 Estado Analítico del Ejercicio del Presupuesto de Egresos Detallado - LDF
 Clasificación Funcional (Finalidad y Función)
 Del 1 de Enero al 31 de Diciembre de 2020 (b)
 (PESOS)

| Concepto (c) | Egresos | | | | | Subejercicio (e) |
|---|--------------|-----------------------------|------------|------------|------------|------------------|
| | Aprobado (d) | Ampliaciones/ (Reducciones) | Modificado | Devengado | Pagado | |
| D. Otras No Clasificadas en Funciones Anteriores (D=d1+d2+d3+d4) | 0 | 0 | 0 | 0 | 0 | 0 |
| d1) Transacciones de la Deuda Publica / Costo Financiero de la Deuda | | | 0 | | | 0 |
| d2) Transferencias, Participaciones y Aportaciones Entre Diferentes Niveles y Ordenes de Gobierno | | | 0 | | | 0 |
| d3) Saneamiento del Sistema Financiero | | | 0 | | | 0 |
| d4) Adeudos de Ejercicios Fiscales Anteriores | | | 0 | | | 0 |
| III. Total de Egresos (III = I + II) | 24,697,179 | 12,443,435 | 37,140,615 | 34,674,372 | 34,147,819 | 2,466,243 |




Organismo Operador del Agua Potable, Alcantarillado y Saneamiento del Municipio de Rincón de Romos (a)
Estado Analítico del Ejercicio del Presupuesto de Egresos Detallado - LDF
Clasificación de Servicios Personales por Categoría
Del 1 de Enero al 31 de Diciembre de 2020 (b)
(PESOS)

| Concepto (c) | Egresos | | | | | | Subejercicio (e) |
|---|-------------------|--------------------------------|------------------|------------------|------------------|------------------|------------------|
| | Aprobado (d) | Ampliaciones/ (Reducciones) | Modificado | Devengado | Pagado | | |
| I. Gasto No Etiquetado (I=A+B+C+D+E+F) | | | | | | | |
| A. Personal Administrativo y de Servicio Público | 14,345,123 | -5,613,898 | 8,731,225 | 8,731,225 | 8,731,225 | 8,731,225 | 0 |
| B. Magisterio | | | | | | | 0 |
| C. Servicios de Salud (C=c1+c2) | 0 | 0 | 0 | 0 | 0 | 0 | 0 |
| c1) Personal Administrativo | | | | | | | 0 |
| c2) Personal Médico, Paramédico y afin | | | | | | | 0 |
| D. Seguridad Pública | | | | | | | 0 |
| E. Gastos asociados a la implementación de nuevas leyes federales o reformas a las mismas (E = e1 + e2) | 0 | 0 | 0 | 0 | 0 | 0 | 0 |
| e1) Nombre del Programa o Ley 1 | | | | | | | 0 |
| e2) Nombre del Programa o Ley 2 | | | | | | | 0 |
| F. Sentencias laborales definitivas | | | | | | | 0 |
| II. Gasto Etiquetado (II=A+B+C+D+E+F) | | | | | | | |
| A. Personal Administrativo y de Servicio Público | 0 | 0 | 0 | 0 | 0 | 0 | 0 |
| B. Magisterio | | | | | | | 0 |
| C. Servicios de Salud (C=c1+c2) | 0 | 0 | 0 | 0 | 0 | 0 | 0 |
| c1) Personal Administrativo | | | | | | | 0 |
| c2) Personal Médico, Paramédico y afin | | | | | | | 0 |
| D. Seguridad Pública | | | | | | | 0 |
| E. Gastos asociados a la implementación de nuevas leyes federales o reformas a las mismas (E = e1 + e2) | 0 | 0 | 0 | 0 | 0 | 0 | 0 |
| e1) Nombre del Programa o Ley 1 | | | | | | | 0 |
| e2) Nombre del Programa o Ley 2 | | | | | | | 0 |
| F. Sentencias laborales definitivas | | | | | | | 0 |
| III. Total del Gasto en Servicios Personales (III = I + II) | 14,345,123 | -5,613,898 | 8,731,225 | 8,731,225 | 8,731,225 | 8,731,225 | 0 |



RINCÓN DE ROMOS
4 de Febrero del 2013 2021



Guía de Cumplimiento – LDF




NOMBRE DEL ENTE PÚBLICO (a) ORGANISMO OPERADOR DE AGUA POTABLE ALCANTARILLADO Y SANEAMIENTO DEL MUNICIPIO DE RINCON DE ROMOS
Guía de Cumplimiento de la Ley de Disciplina Financiera de las Entidades Federativas y Municipios
Del 1 de enero al 31 de diciembre de 2020(b)

| Indicadores de Observancia (c) | Implementación | | Resultado | | Fundamento (h) | Comentarios (i) |
|---|--|------------------------------------|-------------------|-------------------------------|---------------------------------|--|
| | SI | NO | Monto o valor (f) | Unidad (pesos/porcentaje) (g) | | |
| | Mecanismo de Verificación (d) | Fecha estimada de cumplimiento (e) | | | | |
| INDICADORES PRESUPUESTARIOS | | | | | | |
| A. INDICADORES CUANTITATIVOS | | | | | | |
| 1 Balance Presupuestario Sostenible (j) | | | | | | |
| a Propuesto | Iniciativa de Ley de Ingresos y Proyecto de Presupuesto de Egresos | 31/12/2020 | \$ 24,700,000.00 | pesos | Art. 6 y 19 de la LDF | http://www.rinconderomos.gob.mx/assets/ley-de-ingresos2.pdf http://www.rinconderomos.gob.mx/assets/estado-analitico-del-presupuesto-de-egresos-capitulo-gasto.pdf |
| b Aprobado | Ley de Ingresos y Presupuesto de Egresos | 31/12/2020 | \$ 24,700,000.00 | pesos | Art. 6 y 19 de la LDF | http://www.rinconderomos.gob.mx/assets/ley-de-ingresos2.pdf http://www.rinconderomos.gob.mx/assets/estado-analitico-del-presupuesto-de-egresos-capitulo-gasto.pdf |
| c Ejercido | Cuenta Pública / Formato 4 LDF | 31/12/2020 | \$ 34,150,639.43 | pesos | Art. 6 y 19 de la LDF | http://www.rinconderomos.gob.mx/cuenta-publica-copap-2020.html |
| 2 Balance Presupuestario de Recursos Disponibles Sostenible (k) | | 31/12/2020 | | | | |
| a Propuesto | Iniciativa de Ley de Ingresos y Proyecto de Presupuesto de Egresos | 31/12/2020 | \$ 24,700,000.00 | pesos | Art. 6 y 19 de la LDF | http://www.rinconderomos.gob.mx/assets/ley-de-ingresos2.pdf http://www.rinconderomos.gob.mx/assets/estado-analitico-del-presupuesto-de-egresos-capitulo-gasto.pdf |
| b Aprobado | Ley de Ingresos y Presupuesto de Egresos | 31/12/2020 | \$ 24,700,000.00 | pesos | Art. 6 y 19 de la LDF | http://www.rinconderomos.gob.mx/assets/ley-de-ingresos2.pdf http://www.rinconderomos.gob.mx/assets/estado-analitico-del-presupuesto-de-egresos-capitulo-gasto.pdf |
| c Ejercido | Cuenta Pública / Formato 4 LDF | 31/12/2020 | \$ 443,414.00 | pesos | Art. 6 y 19 de la LDF | http://www.rinconderomos.gob.mx/assets/ley-de-ingresos2.pdf http://www.rinconderomos.gob.mx/assets/estado-analitico-del-presupuesto-de-egresos-capitulo-gasto.pdf |
| 3 Financiamiento Neto dentro del Techo de Financiamiento Neto (l) | | 31/12/2020 | | | | |
| a Propuesto | Iniciativa de Ley de Ingresos | 31/12/2020 | \$ 24,700,000.00 | pesos | Art. 6, 19 y 46 de la LDF | http://www.rinconderomos.gob.mx/assets/ley-de-ingresos2.pdf http://www.rinconderomos.gob.mx/assets/estado-analitico-del-presupuesto-de-egresos-capitulo-gasto.pdf |
| b Aprobado | Ley de Ingresos | 31/12/2020 | \$ 24,700,000.00 | pesos | Art. 6, 19 y 46 de la LDF | http://www.rinconderomos.gob.mx/assets/ley-de-ingresos2.pdf http://www.rinconderomos.gob.mx/assets/estado-analitico-del-presupuesto-de-egresos-capitulo-gasto.pdf |
| c Ejercido | Cuenta Pública / Formato 4 LDF | 31/12/2020 | \$ 35,078,023.49 | pesos | Art. 6, 19 y 46 de la LDF | http://www.rinconderomos.gob.mx/cuenta-publica-copap-2020.html |
| 4 Recursos destinados a la atención de desastres naturales | | 31/12/2020 | | | | |
| a Asignación al fideicomiso para desastres naturales (m) | | 31/12/2020 | | | | |
| a 1 Aprobado | Reporte Trim. Formato 6 a) | 31/12/2020 | \$ - | pesos | Art. 9 de la LDF | NO APLICA |
| a 2 Pagado | Cuenta Pública / Formato 6 a) | 31/12/2020 | \$ - | pesos | Art. 9 de la LDF | NO APLICA |
| b Aportación promedio realizada por la Entidad Federativa durante los 5 ejercicios previos, para infraestructura dañada por desastres naturales (n) | | 31/12/2020 | \$ - | pesos | Art. 9 de la LDF | NO APLICA |
| c Saldo del fideicomiso para desastres naturales (o) | | 31/12/2020 | \$ - | pesos | Art. 9 de la LDF | NO APLICA |
| d Costo promedio de los últimos 5 ejercicios de la reconstrucción de infraestructura dañada por desastres naturales (p) | | 31/12/2020 | \$ - | pesos | Art. 9 de la LDF | NO APLICA |
| 5 Techo para servicios personales (q) | | | | | | |
| a Asignación en el Presupuesto de Egresos | Reporte Trim. Formato 6 d) | 31/12/2020 | \$ 4,367,088.00 | pesos | Art. 10 y 21 de la LDF | |
| b Ejercido | Reporte Trim. Formato 6 d) | 31/12/2020 | \$ 5,406,733.00 | pesos | Art. 13 fracc. V y 21 de la LDF | |
| 6 Previsiones de gasto para compromisos de pago derivados de APPs (r) | | | | | | |
| a Asignación en el Presupuesto de Egresos | Presupuesto de Egresos | | \$ - | pesos | Art. 11 y 21 de la LDF | |
| 7 Techo de ADEFAS para el ejercicio fiscal (s) | | | | | | |

NOMBRE DEL ENTE PÚBLICO (a) ORGANISMO OPERADOR DE AGUA POTABLE ALCANTARILLADO Y SANEAMIENTO DEL MUNICIPIO DE RINCON DE ROMOS
Guía de Cumplimiento de la Ley de Disciplina Financiera de las Entidades Federativas y Municipios
Del 1 de enero al 31 de diciembre de 2020(b)

| Indicadores de Observancia (c) | Implementación | | Resultado | | Fundamento (h) | Comentarios (i) |
|---|---|------------------------------------|-------------------|-------------------------------|-----------------------------------|-----------------|
| | SI | NO | Monto o valor (f) | Unidad (pesos/porcentaje) (g) | | |
| | Mecanismo de Verificación (d) | Fecha estimada de cumplimiento (e) | | | | |
| INDICADORES PRESUPUESTARIOS | | | | | | |
| a Propuesto | Proyecto de Presupuesto de Egresos | 31/12/2020 | \$ - | pesos | Art. 12 y 20 de la LDF | |
| b Aprobado | Reporte Trim. Formato 6 a) | 31/12/2020 | \$ - | pesos | Art. 12 y 20 de la LDF | |
| c Ejercido | Cuenta Pública / Formato 6 a) | 31/12/2020 | \$ - | pesos | Art. 12 y 20 de la LDF | |
| B. INDICADORES CUALITATIVOS | | | | | | |
| 1 Iniciativa de Ley de Ingresos y Proyecto de Presupuesto de Egresos | | | | | | |
| a Objetivos anuales, estrategias y metas para el ejercicio fiscal (l) | Iniciativa de Ley de Ingresos y Proyecto de Presupuesto de Egresos | 31/12/2020 | 90 | % | Art. 5 y 18 de la LDF | |
| b Proyecciones de ejercicios posteriores (u) | Iniciativa de Ley de Ingresos y Proyecto de Presupuesto de Egresos / Formatos 7 a) y b) | 31/12/2020 | | % | Art. 5 y 18 de la LDF | NO APLICA |
| c Descripción de riesgos relevantes y propuestas de acción para enfrentarlos (v) | Iniciativa de Ley de Ingresos y Proyecto de Presupuesto de Egresos | 31/12/2020 | | % | Art. 5 y 18 de la LDF | NO APLICA |
| d Resultados de ejercicios fiscales anteriores y el ejercicio fiscal en cuestión (w) | Iniciativa de Ley de Ingresos y Proyecto de Presupuesto de Egresos / Formatos 7 c) y d) | 31/12/2020 | | % | Art. 5 y 18 de la LDF | NO APLICA |
| e Estudio actuarial de las pensiones de sus trabajadores (x) | Proyecto de Presupuesto de Egresos / Formato 8 | 31/12/2020 | 85 | % | Art. 5 y 18 de la LDF | |
| 2 Balance Presupuestario de Recursos Disponibles, en caso de ser negativo | | | | | | |
| a Razones excepcionales que justifican el Balance Presupuestario de Recursos Disponibles negativo (y) | Iniciativa de Ley de Ingresos o Proyecto de Presupuesto de Egresos | | | | Art. 6 y 19 de la LDF | NO APLICA |
| b Fuente de recursos para cubrir el Balance Presupuestario de Recursos Disponibles negativo (z) | Iniciativa de Ley de Ingresos o Proyecto de Presupuesto de Egresos | | | | Art. 6 y 19 de la LDF | NO APLICA |
| c Numero de ejercicios fiscales y acciones necesarias para cubrir el Balance Presupuestario de Recursos Disponibles negativo (aa) | Iniciativa de Ley de Ingresos o Proyecto de Presupuesto de Egresos | | | | Art. 6 y 19 de la LDF | NO APLICA |
| d Informes Trimestrales sobre el avance de las acciones para recuperar el Balance Presupuestario de Recursos Disponibles (ab) | Reporte Trim. y Cuenta Pública | | | | Art. 6 y 19 de la LDF | NO APLICA |
| 3 Servicios Personales | | | | | | |
| a Remuneraciones de los servidores públicos (cc) | Proyecto de Presupuesto | 31/12/2020 | \$ 6 036 000.00 | pesos | Art. 10 y 21 de la LDF | |
| b Provisiones salariales y económicas para cubrir incrementos salariales, creación de plazas y otros (dd) | Proyecto de Presupuesto | 31/12/2020 | \$ - | pesos | Art. 10 y 21 de la LDF | |
| INDICADORES DEL EJERCICIO PRESUPUESTARIO | | | | | | |
| A. INDICADORES CUANTITATIVOS | | | | | | |
| 1 Ingresos Excedentes derivados de Ingresos de Libre Disposición | | | | | | |
| a Monto de Ingresos Excedentes derivados de ILD (ee) | Cuenta Pública / Formato 5 | 31/12/2020 | \$ - | pesos | Art. 14 y 21 de la LDF | |
| b Monto de Ingresos Excedentes derivados de ILD destinados al fin del A.14, fracción I de la LDF (ff) | Cuenta Pública | 31/12/2020 | \$ - | pesos | Art. 14 y 21 de la LDF | |
| c Monto de Ingresos Excedentes derivados de ILD destinados al fin del A.14, fracción II, a) de la LDF (gg) | Cuenta Pública | 31/12/2020 | \$ - | pesos | Art. 14 y 21 de la LDF | |
| d Monto de Ingresos Excedentes derivados de ILD destinados al fin del A.14, fracción II, b) de la LDF (hh) | Cuenta Pública | 31/12/2020 | \$ - | pesos | Art. 14 y 21 de la LDF | |
| e Monto de Ingresos Excedentes derivados de ILD destinados al fin del artículo noveno transitorio de la LDF (ii) | | 31/12/2020 | \$ - | pesos | Art. Noveno Transitorio de la LDF | |
| B. INDICADORES CUALITATIVOS | | | | | | |
| 1 Analisis Costo-Beneficio para programas o proyectos de inversion mayores a 10 millones de UDIS (jj) | Página de internet de la Secretaría de Finanzas o Tesorería Municipal | 31/12/2020 | | | Art. 13 frac. III y 21 de la LDF | NO APLICA |
| 2 Analisis de conveniencia y analisis de transferencia de riesgos de los proyectos APPs (kk) | Página de internet de la Secretaría de Finanzas o Tesorería Municipal | 31/12/2020 | | | Art. 13 frac. III y 21 de la LDF | NO APLICA |
| 3 Identificación de población objetivo, destino y temporalidad de subsidios (ll) | Página de internet de la Secretaría de Finanzas o Tesorería Municipal | 31/12/2020 | | | Art. 13 frac. VII y 21 de la LDF | NO APLICA |
| INDICADORES DE DEUDA PÚBLICA | | | | | | |
| A. INDICADORES CUANTITATIVOS | | | | | | |
| 1 Obligaciones a Corto Plazo | | | | | | |
| a Limite de Obligaciones a Corto Plazo (mm) | | | | pesos | Art. 30 frac. I de la LDF | NO APLICA |
| b Obligaciones a Corto Plazo (nn) | | | | pesos | Art. 30 frac. I de la LDF | NO APLICA |



RINCÓN DE ROMOS
4 ASESORAMIENTO 2019-2021



Avance de Gestión Financiera 4^o Trimestre



INFORME DE AVANCE DE GESTIÓN FINANCIERA

IAGF-11/CAD



Clave Ente Fiscalizado Período
 ORGANISMO OPERADOR DEL AGUA POTABLE, ALCANTARILLADO Y SANEAMIENTO
 Del 01 de Octubre al 31 de Diciembre de 2020

| CUENTA | NOMBRE | OCTUBRE | | | NOVIEMBRE | | | DICIEMBRE | | | ACUMULADO TRIMESTRAL | | | EFICIENCIA TRIMESTRAL % | ACUMULADO DEL EJERCICIO REAL | PRESUPUESTO PROGRAMADO | EFICIENCIA DEL EJERCICIO % |
|--------------|---|------------------|------------------------|--------------|------------------|------------------------|--------------|------------------|------------------------|--------------|----------------------|------------------------|--------------|-------------------------|------------------------------|------------------------|----------------------------|
| | | REAL | PRESUPUESTO PROGRAMADO | % | REAL | PRESUPUESTO PROGRAMADO | % | REAL | PRESUPUESTO PROGRAMADO | % | REAL | PRESUPUESTO PROGRAMADO | % | | | | |
| 73 | INGRESOS POR PRESTACION DE SERVICIOS | 1,777,664 | 1,650,000 | 93.98 | 3,098,623 | 1,650,000 | 53.42 | 1,642,237 | 1,650,000 | 100.00 | 6,518,524 | 4,950,000 | 75.48 | 25,835,523 | 19,800,000 | 76.99 | |
| 73-1 | INGRESOS POR PRESTACION DE SERVICIOS | 1,103,799 | 1,650,000 | 149.55 | 2,227,577 | 1,650,000 | 74.00 | 1,182 | 1,650,000 | 140.63 | 3,332,558 | 4,950,000 | 148.54 | 20,385,590 | 15,288,260 | 74.53 | |
| 73-2 | INGRESOS POR VENTA DE MERCANCIA | 60,657 | 29,556 | 49.11 | 95,630 | 29,556 | 32.36 | 60,679 | 29,556 | 49.11 | 217,966 | 88,668 | 40.70 | 757,020 | 354,672 | 46.98 | |
| 73-3 | INGRESOS DESCARGA DRENAJE | 71,851 | 81,516 | 113.57 | 153,589 | 81,516 | 53.18 | 75,602 | 81,516 | 87.83 | 301,042 | 244,546 | 81.23 | 1,197,260 | 978,196 | 81.78 | |
| 73-4 | INGRESOS POR SANEAMIENTO | 25,353 | 27,772 | 109.51 | 51,544 | 27,772 | 53.90 | 25,444 | 27,772 | 100.00 | 102,442 | 83,316 | 81.34 | 410,493 | 333,263 | 81.18 | |
| 73-5 | ALCANTARILLADO | 153,433 | 66,211 | 43.15 | 98,469 | 66,211 | 67.15 | 77,840 | 66,211 | 84.38 | 329,753 | 198,633 | 60.19 | 899,686 | 794,532 | 87.88 | |
| 73-6 | MULTAS | 8,567 | 3,315 | 38.70 | 7,407 | 3,315 | 44.76 | 14,413 | 6,250 | 43.30 | 30,387 | 12,881 | 42.40 | 115,717 | 39,784 | 34.39 | |
| 73-7 | RECARGOS | 213,657 | 18,216 | 8.53 | 93,138 | 18,216 | 19.56 | 100,508 | 18,216 | 18.21 | 407,302 | 54,648 | 13.42 | 1,787,586 | 218,592 | 12.23 | |
| 73-8 | INGRESOS POR SERVICIOS VARIOS | 17,789 | 4,733 | 26.62 | 2,532 | 4,733 | 171.35 | 5,021 | 4,733 | 94.26 | 25,343 | 14,199 | 55.83 | 82,161 | 56,800 | 69.14 | |
| 79 | OTROS INGRESOS | 450,000 | 0 | 0.00 | 1,586 | 0 | 0.00 | 4,330 | 0 | 0.00 | 455,916 | 0 | 0.00 | 477,788 | 0 | 0.00 | |
| 81-12 | ISR PARTICIPABLE | 0 | 0 | 0.00 | 98,105 | 0 | 0.00 | 49,594 | 0 | 0.00 | 145,899 | 0 | 0.00 | 559,121 | 0 | 0.00 | |
| 82-01 | APORTACIONES FORTAMUN | 112,517 | 75,000 | 66.67 | 0 | 75,000 | 0.00 | 220,000 | 75,000 | 34.09 | 332,517 | 225,000 | 67.67 | 791,555 | 900,000 | 113.82 | |
| 83-01 | INGRESOS POR PROGRAMA DE DEVOLUCION DE DERECHOS | 0 | 0 | 0.00 | 0 | 0 | 0.00 | 112,517 | 0 | 0.00 | 112,517 | 0 | 0.00 | 450,083 | 750,100 | 166.68 | |
| 93 | SUBSIDIOS Y SUBVENCIONES | 990,000 | 333,333 | 33.67 | 0 | 333,333 | 0.00 | 2,075,740 | 333,333 | 16.07 | 3,065,740 | 1,000,000 | 32.62 | 7,163,323 | 4,000,000 | 55.84 | |
| TOTAL | | 4,985,286 | 3,939,653 | 79.03 | 5,928,320 | 3,939,653 | 66.47 | 4,462,099 | 3,942,588 | 88.58 | 15,375,706 | 11,821,894 | 77.00 | 35,077,374 | 23,714,199 | 67.34 | |

| CUENTA | NOMBRE | OCTUBRE | | | NOVIEMBRE | | | DICIEMBRE | | | ACUMULADO TRIMESTRAL | | | EFICIENCIA TRIMESTRAL % | ACUMULADO DEL EJERCICIO REAL | PRESUPUESTO PROGRAMADO | EFICIENCIA DEL EJERCICIO % |
|--------------|--|------------------|------------------------|---------------|------------------|------------------------|---------------|------------------|------------------------|---------------|----------------------|------------------------|---------------|-------------------------|------------------------------|------------------------|----------------------------|
| | | REAL | PRESUPUESTO PROGRAMADO | % | REAL | PRESUPUESTO PROGRAMADO | % | REAL | PRESUPUESTO PROGRAMADO | % | REAL | PRESUPUESTO PROGRAMADO | % | | | | |
| 1000 | SERVICIOS PERSONALES | 642,025 | 1,195,429 | 16.11 | 658,399 | 1,195,429 | 55.07 | 1,844,059 | 317,131 | 58.14 | 3,144,524 | 2,707,986 | 116.13 | 8,731,225 | 8,731,225 | 100.00 | |
| 2000 | MATERIALES Y SUMINISTROS | 400,225 | 186,667 | 214.43 | 443,225 | 186,667 | 237.18 | 8,994 | 186,667 | 4.82 | 852,444 | 500,000 | 170.49 | 3,633,626 | 4,525,053 | 80.32 | |
| 3000 | SERVICIOS GENERALES | 2,403,338 | 622,402 | 386.13 | 1,563,541 | 622,402 | 251.19 | 1,521,097 | 622,402 | 244.36 | 5,487,976 | 1,867,206 | 294.00 | 19,493,455 | 21,348,108 | 91.32 | |
| 4000 | TRANSFERENCIAS, ASIGNACIONES, SUBSIDIOS Y OTRAS AYUDAS | 41,236 | 2,867 | 1440.00 | 174,285 | 2,867 | 6082.84 | 30,401 | 2,867 | 1060.38 | 245,922 | 6,601 | 3711.23 | 1,237,026 | 1,237,026 | 100.00 | |
| 5000 | BIENES MUEBLES, INMUEBLES E INTANGIBLES | 84,941 | 66,163 | 128.38 | 0 | 66,163 | 0.00 | 25 | 66,163 | 0.04 | 84,966 | 198,490 | 43.00 | 649,140 | 849,140 | 76.45 | |
| 6000 | INVERSION PUBLICA | 0 | 2,663 | 0.00 | 0 | 26,613 | 0.00 | 0 | 26,613 | 0.00 | 0 | 55,888 | 0 | 450,063 | 450,063 | 100.00 | |
| 9000 | DEUDA PUBLICA | 0 | 0 | 0.00 | 0 | 0 | 0.00 | 0 | 0 | 0.00 | 0 | 0 | 0 | 0 | 0 | 0.00 | |
| TOTAL | | 3,571,764 | 2,056,191 | 149.37 | 3,939,653 | 3,939,653 | 100.00 | 4,462,099 | 3,942,588 | 113.42 | 15,375,706 | 11,821,894 | 129.98 | 34,147,818 | 27,440,645 | 124.44 | |



INFORME DE AVANCE DE GESTIÓN FINANCIERA


IAGF-1/CAD

Clave
Ente Fiscalizado
Periodo

ORGANISMO OPERADOR DEL AGUA PORTABLE, ALCANTARILLADO Y SANEAMIENTO
Del 01 de Octubre al 31 de Diciembre de 2020

LIC. JOSUE ISSAC ACOSTA ESPARZA
AUXILIAR DE INGRESOS OoAPAS

ING. HIRSH ABIF GONZALEZ CONTRERAS
DIRECTOR OoAPAS



Anexo 12

INFORME DE AVANCE DE GESTION FINANCIERA

IAGF-2/CAD

Clave

Ente Fiscalizado

Periodo

ORGANISMO OPERADOR DEL AGUA POTABLE, ALCANTARILLADO Y SANEAMIENTO
Del 1 de Octubre al 30 de diciembre de 2020

| INGRESOS | |
|--|------------|
| TOTAL REAL ACUMULADO DEL EJERCICIO | 35,077,374 |
| TOTAL PROGRAMADO ACUMULADO DEL EJERCICIO | 19,800,000 |
| DIFERENCIA | 15,277,374 |

JUSTIFICACION DE LA DIFERENCIA
ESTRATEGIAS IMPLEMENTADAS EN COBRANZA DIERON COMO
RESULTADO UN EXCEDENTE EN EL INGRESO

| EGRESOS | |
|--------------------------------|--|
| EGRESOS POR CAPITULO DEL GASTO | |

| | |
|--|------------|
| TOTAL REAL ACUMULADO DEL EJERCICIO | 34,147,818 |
| TOTAL PROGRAMADO ACUMULADO DEL EJERCICIO | 37,140,615 |
| DIFERENCIA | 2,992,796 |

JUSTIFICACION DE LA DIFERENCIA
LA FALTA DE EQUILIBRIO PRESUPUESTAL ESTIBA EN LOS
IMPORTES POR DEVOLUCIÓN DE IVA, MISMOS QUE NO SE
CONSEDERAN EN EL INGRESO MAS SI SE AUMENTAN AL
PRESUPUESTO DE EGRESOS

LIC. JOSUE ISSACA COSTA ESPARZA

AUXILIAR DE INGRESOS OOAPAS

ING. HIRAM ABIF GONZALEZ CONTRERAS

DIRECTOR OOAPAS





CUENTA PÚBLICA ANUALIZADA 2020

I. INFORMACIÓN CONTABLE

1) Estado de Actividades



Cuenta Pública 2020
 PATRONATO DE LA FERIA REGIONAL DE RINCON DE ROMO
 Estado de Actividades
 Del 1 de Enero al 31 de Diciembre de 2020 y 2019
 (Pesos)

| INGRESOS Y OTROS BENEFICIOS | | |
|---|-------------------|------------------|
| Ingresos de la Gestión | | |
| Impuestos | 1,638,875 | 1,324,693 |
| Cuotas y Aportaciones de Seguridad Social | 0 | 0 |
| Contribuciones de Mejoras | 0 | 0 |
| Derechos | 0 | 0 |
| Productos | 1,638,875 | 1,324,693 |
| Aprovechamientos | 0 | 0 |
| Ingresos por Venta de Bienes y Prestación de Servicios | 0 | 0 |
| Participaciones, Aportaciones, Convenios, Incentivos Derivados de la Colaboración Fiscal, Fondos Distintos de Aportaciones, Transferencias, Asignaciones, Subsidios y Subvenciones, y Pensiones y Jubilaciones | 9,300,000 | 7,164,000 |
| Participaciones, Aportaciones, Convenios, Incentivos Derivados de la Colaboración Fiscal, Fondos Distintos de Aportaciones | 0 | 0 |
| Transferencias, Asignaciones, Subsidios y Subvenciones, y Pensiones y Jubilaciones | 9,300,000 | 7,164,000 |
| Otros Ingresos y Beneficios | 203 | 373 |
| Ingresos Financieros | 203 | 373 |
| Incremento por Variación de Inventarios | 0 | 0 |
| Disminución del Exceso de Estimaciones por Pérdida o Deterioro u Obsolescencia | 0 | 0 |
| Disminución del Exceso de Provisiones | 0 | 0 |
| Otros ingresos y Beneficios Varios | 0 | 0 |
| Total de Ingresos y Otros Beneficios | 10,939,078 | 8,489,066 |
| GASTOS Y OTRAS PERDIDAS | | |
| Gastos de Funcionamiento | 10,659,731 | 9,061,008 |
| Servicios Personales | 111,344 | 279,245 |
| Materiales y Suministros | 226,940 | 186,394 |
| Servicios Generales | 10,321,447 | 8,596,369 |
| Transferencias, Asignaciones, Subsidios y Otras Ayudas | | |
| Transferencias Internas y Asignaciones al Sector Público | 221,898 | 0 |
| Transferencias al Resto del Sector Público | 0 | 0 |
| Subsidios y Subvenciones | 0 | 0 |
| Ayudas Sociales | 0 | 0 |
| Pensiones y Jubilaciones | 221,898 | 0 |
| Transferencias a Fideicomisos, Mandatos y Contratos Análogos | 0 | 0 |
| Transferencias a la Seguridad Social | 0 | 0 |
| Donativos | 0 | 0 |
| Transferencias al Exterior | 0 | 0 |
| Participaciones y Aportaciones | 0 | 0 |
| Participaciones | 0 | 0 |
| Aportaciones | 0 | 0 |
| Convenios | 0 | 0 |
| Intereses, Comisiones y Otros Gastos de la Deuda Pública | 0 | 0 |
| Intereses de la Deuda Pública | 0 | 0 |
| Comisiones de la Deuda Pública | 0 | 0 |
| Gastos de la Deuda Pública | 0 | 0 |
| Costo por Coberturas | 0 | 0 |
| Apoyos Financieros | 0 | 0 |
| Otros Gastos y Perdidas Extraordinarias | 0 | 0 |
| Estimaciones, Depreciaciones, Deterioros, Obsolescencia y Provisiones | 0 | 0 |
| Disminución de Inventarios | 0 | 0 |
| Aumento por Insuficiencia de Estimaciones por Pérdida o Deterioro y Aumento por Insuficiencia de Provisiones | 0 | 0 |
| Otros Gastos | 0 | 0 |
| Inversión Pública | 0 | 0 |
| Inversión Pública no Capitalizable | 0 | 0 |
| Total de Gastos y Otras Perdidas | 10,881,629 | 9,061,008 |
| Resultados del Ejercicio (Anorro/Desahorro) | 57,449 | -571,942 |

Bajo protesta de veracidad declarados que los Estados Financieros y sus Notas son razonablemente correctos y responsabilidad del emisor.

JUAN ANTONIO HERRERA GUERRERO
 ENCARGADO DE LA ENTREGA RECEPCION DE PATRONATO

2) Estado de Situación

Financiera



Cuenta Pública 2020
PATRONATO DE LA FERIA REGIONAL DE RINCON DE ROMO
 Estado de Situación Financiera
 Al 31 de Diciembre de 2020 y 2019
 (Pesos)

| CONCEPTO | Año | 2020 | 2019 |
|---|----------------|----------------|---------------|
| ACTIVO | | | |
| Activo Circulante | | | |
| Efectivo y Equivalentes | 47,493 | 3,514 | 1,118 |
| Derechos a Recibir Electivo o Equivalentes | 18,354 | 4,884 | 0 |
| Derechos a Recibir Bienes o Servicios | 0 | 0 | 0 |
| Inventarios | 0 | 0 | 0 |
| Almacenes | 0 | 0 | 0 |
| Estimación por Pérdida o Deterioro de Activos Circulantes | 0 | 0 | 0 |
| Otros Activos Circulantes | 0 | 0 | 0 |
| Total de Activos Circulantes | 65,847 | 8,397 | 1,118 |
| Activo No Circulante | | | |
| Inversiones Financieras a Largo Plazo | 0 | 0 | 0 |
| Derechos a Recibir Electivo o Equivalentes a Largo Plazo | 0 | 0 | 0 |
| Bienes Inmuebles, Infraestructura y Construcciones en Proceso | 0 | 0 | 0 |
| Bienes Muebles | 9,473 | 9,473 | 0 |
| Activos Intangibles | 30,000 | 30,000 | 0 |
| Depreciación, Deterioro y Amortización Acumulada de Bienes | 0 | 0 | 0 |
| Activos Diferidos | 0 | 0 | 0 |
| Estimación por Pérdida o Deterioro de Activos no Circulantes | 0 | 0 | 0 |
| Otros Activos no Circulantes | 0 | 0 | 0 |
| Total de Activos No Circulantes | 39,473 | | 1,118 |
| Total del Activo | 105,320 | | 2,236 |
| PASIVO | | | |
| Pasivo Circulante | | | |
| Cuentas por Pagar a Corto Plazo | 0 | 0 | 0 |
| Documentos por Pagar a Corto Plazo | 0 | 0 | 0 |
| Porción a Corto Plazo de la Deuda Pública a Largo Plazo | 0 | 0 | 0 |
| Títulos y Valores a Corto Plazo | 0 | 0 | 0 |
| Pasivos Diferidos a Corto Plazo | 0 | 0 | 0 |
| Fondos y Bienes de Terceros en Garantía y/o Administración a Corto Plazo | 0 | 0 | 0 |
| Provisiones a Corto Plazo | 0 | 0 | 0 |
| Otros Pasivos a Corto Plazo | 0 | 0 | 0 |
| Total de Pasivos Circulantes | 1,118 | | 1,118 |
| Pasivo No Circulante | | | |
| Cuentas por Pagar a Largo Plazo | 0 | 0 | 0 |
| Documentos por Pagar a Largo Plazo | 0 | 0 | 0 |
| Deuda Pública a Largo Plazo | 0 | 0 | 0 |
| Pasivos Diferidos a Largo Plazo | 0 | 0 | 0 |
| Fondos y Bienes de Terceros en Garantía y/o Administración a Largo Plazo | 0 | 0 | 0 |
| Provisiones a Largo Plazo | 0 | 0 | 0 |
| Total de Pasivos No Circulantes | 0 | | 0 |
| Total del Pasivo | 1,118 | | 1,118 |
| HACIENDA PÚBLICA/ PATRIMONIO | | | |
| Hacienda Pública/Patrimonio Contribuido | | | |
| Aportaciones | 0 | 0 | 0 |
| Donaciones de Capital | 0 | 0 | 0 |
| Actualización de la Hacienda Pública / Patrimonio | 0 | 0 | 0 |
| Hacienda Pública/Patrimonio Generado | 104,202 | 104,202 | 46,752 |
| Resultados del Ejercicio (Ahorro / Desahorro) | 57,449 | 57,449 | -571,942 |
| Resultados de Ejercicios Anteriores | 46,752 | 46,752 | 618,695 |
| Revalúos | 0 | 0 | 0 |
| Reservas | 0 | 0 | 0 |
| Rectificaciones de Resultados de Ejercicios Anteriores | 0 | 0 | 0 |
| Exceso o Insuficiencia en la Actualización de la Hacienda Pública/Patrimonio | 0 | 0 | 0 |
| Resultado por Posición Monetaria | 0 | 0 | 0 |
| Resultado por Tenencia de Activos no Monetarios | 0 | 0 | 0 |
| Total Hacienda Pública/ Patrimonio | 104,202 | 104,202 | 46,752 |
| Total del Pasivo y Hacienda Pública / Patrimonio | 105,320 | 105,320 | 47,871 |

Bajo protesta de decir verdad declaramos que los Estados Financieros y sus Notas son razonablemente correctos y responsabilidad del emisor.

JUAN ANTONIO HERRERA GUERRERO
 ENCARGADO DE LA ENTREGA RECEPCION DE PATRONATO


3) Estado de Variación en la Hacienda Pública



Cuenta Pública 2020
PATRONATO DE LA FERIA REGIONAL DE RINCON DE ROMO
 Estado de Variación en la Hacienda Pública
 Del 1 de Enero al 31 de Diciembre de 2020
 (pesos)

| Conceptos | Hacienda Pública/ Patrimonio Contribuido | Hacienda Pública/ Patrimonio Operativo de Ejercicios Anteriores | Medidas Publicas/ Patrimonio Generalizado del Ejercicio | Exceso o Insuficiencia en la Actualización de la Hacienda Pública / Patrimonio | TOTAL |
|--|--|---|---|--|----------|
| HACIENDA PÚBLICA/PATRIMONIO CONTRIBUIDO NETO DE 2019 | | | | | |
| Aportaciones | 0 | | | | 0 |
| Donaciones de Capital | 0 | | | | 0 |
| Actualización de la Hacienda Pública/ Patrimonio | 0 | | | | 0 |
| HACIENDA PÚBLICA / PATRIMONIO GENERADO NETO DE 2019 | | | | | |
| Resultados del Ejercicio (Ahorro/Desahorro) | 618,695 | | -571,942 | | 46,752 |
| Resultados de Ejercicios Anteriores | 618,695 | | -571,942 | | -571,942 |
| Revalúos | 0 | | | | 618,695 |
| Reservas | 0 | | | | 0 |
| Rectificaciones de Resultados de Ejercicios Anteriores | 0 | | | | 0 |
| EXCESO O INSUFICIENCIA EN LA ACTUALIZACIÓN DE LA HACIENDA PÚBLICA/ PATRIMONIO NETO DE 2019 | | | | | |
| Resultado por Posición Monetaria | | | | | 0 |
| Resultado por Tenencia de Activos no Monetarios | | | | | 0 |
| HACIENDA PÚBLICA / PATRIMONIO NETO FINAL DE 2019 | 0 | 618,695 | -571,942 | 0 | 46,752 |
| CAMBIO EN LA HACIENDA PÚBLICA/PATRIMONIO CONTRIBUIDO NETO DE 2020 | | | | | |
| Aportaciones | 0 | | | | 0 |
| Donaciones de Capital | 0 | | | | 0 |
| Actualización de la Hacienda Pública/ Patrimonio | 0 | | | | 0 |
| VARIACIONES DE LA HACIENDA PÚBLICA / PATRIMONIO GENERADO NETO DE 2020 | | | | | |
| Resultados del Ejercicio (Ahorro/Desahorro) | -571,942 | | 629,392 | | 57,449 |
| Resultados de Ejercicios Anteriores | -571,942 | | 57,449 | | 57,449 |
| Revalúos | 0 | | | | 0 |
| Reservas | 0 | | | | 0 |
| Rectificaciones de Resultados de Ejercicios Anteriores | 0 | | | | 0 |
| CAMBIO EN EL EXCESO O INSUFICIENCIA EN LA ACTUALIZACIÓN DE LA HACIENDA PÚBLICA/ PATRIMONIO NETO DE 2020 | | | | | |
| Resultado por Posición Monetaria | | | | | 0 |
| Resultado por Tenencia de Activos no Monetarios | | | | | 0 |
| HACIENDA PÚBLICA / PATRIMONIO NETO FINAL DE 2020 | 0 | 46,752 | 57,449 | 0 | 104,202 |

Bajo protesta de decir verdad declaramos que los Estados Financieros y sus Notas son razonablemente correctos y responsabilidad del emisor


JUAN ANTONIO HERRERA GUERRERO
 ENCARGADO DE LA ENTREGA RECEPCIÓN DE PATRONATO

4) Estado de Cambios en la Situación Financiera



Cuenta Pública 2020
PATRONATO DE LA FERIA REGIONAL DE RINCON DE ROMO
 Estado de Cambios en la Situación Financiera
 Del 1 de Enero al 31 de Diciembre de 2020
 (Pesos)

| | Origen | Aplicación |
|---|---------------|---------------|
| ACTIVO | 0 | 57,449 |
| Activo Circulante | 0 | 57,449 |
| Efectivo y Equivalentes | 0 | 43,979 |
| Derechos a Recibir Efectivo o Equivalentes | 0 | 13,470 |
| Derechos a Recibir Bienes o Servicios | 0 | 0 |
| Inventarios | 0 | 0 |
| Almacenes | 0 | 0 |
| Estimación por Pérdida o Deterioro de Activos Circulantes | 0 | 0 |
| Otros Activos Circulantes | 0 | 0 |
| Activo No Circulante | 0 | 0 |
| Inversiones Financieras a Largo Plazo | 0 | 0 |
| Derechos a Recibir Efectivo o Equivalentes a Largo Plazo | 0 | 0 |
| Bienes Inmuebles, Infraestructura y Construcciones en Proceso | 0 | 0 |
| Bienes Muebles | 0 | 0 |
| Activos Intangibles | 0 | 0 |
| Depreciación, Deterioro y Amortización Acumulada de Bienes | 0 | 0 |
| Activos Diferidos | 0 | 0 |
| Estimación por Pérdida o Deterioro de Activos no Circulantes | 0 | 0 |
| Otros Activos no Circulantes | 0 | 0 |
| PASIVO | 0 | 0 |
| Pasivo Circulante | 0 | 0 |
| Cuentas por Pagar a Corto Plazo | 0 | 0 |
| Documentos por Pagar a Corto Plazo | 0 | 0 |
| Porción a Corto Plazo de la Deuda Pública a Largo Plazo | 0 | 0 |
| Títulos y Valores a Corto Plazo | 0 | 0 |
| Pasivos Diferidos a Corto Plazo | 0 | 0 |
| Fondos y Bienes de Terceros en Garantía y/o Administración a Corto Plazo | 0 | 0 |
| Provisiones a Corto Plazo | 0 | 0 |
| Otros Pasivos a Corto Plazo | 0 | 0 |
| Pasivo No Circulante | 0 | 0 |
| Cuentas por Pagar a Largo Plazo | 0 | 0 |
| Documentos por Pagar a Largo Plazo | 0 | 0 |
| Deuda Pública a Largo Plazo | 0 | 0 |
| Pasivos Diferidos a Largo Plazo | 0 | 0 |
| Fondos y Bienes de Terceros en Garantía y/o en Administración a Largo Plazo | 0 | 0 |
| Provisiones a Largo Plazo | 0 | 0 |
| HACIENDA PÚBLICA/ PATRIMONIO | 57,449 | 0 |
| Hacienda Pública/Patrimonio Contribuido | 0 | 0 |
| Aportaciones | 0 | 0 |
| Donaciones de Capital | 0 | 0 |
| Actualización de la Hacienda Pública / Patrimonio | 0 | 0 |
| Hacienda Pública/Patrimonio Generado | 57,449 | 0 |
| Resultados del Ejercicio (Ahorro / Desahorro) | 629,392 | 0 |
| Resultados de Ejercicios Anteriores | 0 | 571,942 |
| Revalúos | 0 | 0 |
| Reservas | 0 | 0 |
| Rectificaciones de Resultados de Ejercicios Anteriores | 0 | 0 |
| Exceso o Insuficiencia en la Actualización de la Hacienda Pública/Patrimonio | 0 | 0 |
| Resultado por Posición Monetaria | 0 | 0 |
| Resultado por Tenencia de Activos no Monetarios | 0 | 0 |

Bajo protesta de decir verdad declaro que los Estados Financieros y sus Notas son razonablemente correctos y responsabilidad del emisor

JUAN ANTONIO HERRERA GUERRERO
 ENCARGADO DE LA ENTREGA RECEPCION DE
 PATRONATO

5) Estado de Flujos de Efectivo



Cuenta Pública 2020
PATRONATO DE LA FERIA REGIONAL DE RINCON DE ROMO
 Estado de Flujos de Efectivo
 Del 1 de Enero al 31 de Diciembre de 2020 y 2019
 (Pesos)

| Concepto | 2020 | 2019 |
|---|---------------|-----------------|
| Flujos de Efectivo de las Actividades de Operación | | |
| Origen | | |
| Impuestos | 10,939,078 | 8,509,893 |
| Cuotas y Aportaciones de Seguridad Social | 0 | 0 |
| Contribuciones de mejoras | 0 | 0 |
| Derechos | 0 | 0 |
| Productos | 1,638,875 | 1,324,693 |
| Aprovechamientos | 0 | 0 |
| Ingresos por Venta de Bienes y Prestación de Servicios | 0 | 0 |
| Participaciones, Aportaciones, Convenios, Incentivos Derivados de la Colaboración Fiscal y Fondos Distintos de Aportaciones | 203 | 0 |
| Transferencias, Asignaciones, Subsidios y Subvenciones y Pensiones y Jubilaciones | 9,300,000 | 7,164,000 |
| Otros Orígenes de Operación | 0 | 21,200 |
| Aplicación | | |
| Servicios Personales | 10,895,099 | 9,061,008 |
| Materiales y Suministros | 111,344 | 278,245 |
| Servicios Generales | 226,940 | 186,394 |
| Transferencias Internas y Asignaciones al Sector Público | 10,321,447 | 8,596,369 |
| Transferencias al resto del Sector Público | 0 | 0 |
| Subsidios y Subvenciones | 0 | 0 |
| Ayudas Sociales | 0 | 0 |
| Pensiones y Jubilaciones | 221,898 | 0 |
| Transferencias a Fideicomisos, Mandatos y Contratos Análogos | 0 | 0 |
| Transferencias a la Seguridad Social | 0 | 0 |
| Donativos | 0 | 0 |
| Transferencias al Exterior | 0 | 0 |
| Participaciones | 0 | 0 |
| Aportaciones | 0 | 0 |
| Convenios | 0 | 0 |
| Otras Aplicaciones de Operación | 13,470 | 0 |
| Flujos Netos de Efectivo por Actividades de Operación | 43,979 | -551,115 |
| Flujos de Efectivo de las Actividades de Inversión | | |
| Origen | | |
| Bienes Inmuebles, Infraestructura y Construcciones en Proceso | 0 | 0 |
| Bienes Muebles | 0 | 0 |
| Otros Orígenes de Inversión | 0 | 0 |
| Aplicación | | |
| Bienes Inmuebles, Infraestructura y Construcciones en Proceso | 0 | 0 |
| Bienes Muebles | 0 | 0 |
| Otras Aplicaciones de Inversión | 0 | 0 |
| Flujos Netos de Efectivo por Actividades de Inversión | 0 | 0 |
| Flujo de Efectivo de las Actividades de Financiamiento | | |
| Origen | | |
| Endeudamiento Neto | 0 | 0 |
| Interno | 0 | 0 |
| Externo | 0 | 0 |
| Otros Orígenes de Financiamiento | 0 | 0 |
| Aplicación | | |
| Servicios de la Deuda | 0 | 0 |
| Interno | 0 | 0 |
| Externo | 0 | 0 |
| Otras Aplicaciones de Financiamiento | 0 | 0 |
| Flujos netos de Efectivo por Actividades de Financiamiento | 0 | 0 |
| Incremento/Disminución Neta en el Efectivo y Equivalentes al Efectivo | 43,979 | -551,115 |
| Efectivo y Equivalentes al Efectivo al inicio del Ejercicio | 3,514 | 554,629 |
| Efectivo y Equivalentes al Efectivo al final del Ejercicio | 47,493 | 3,514 |

Bajo protesta de decir verdad declaramos que los Estados Financieros y sus Notas son razonablemente correctos y responsabilidad del emisor


 JUAN ANTONIO HERRERA GUERRERO
 ENCARGADO DE LA ENTREGA RECEPCION DE
 PATRONATO

6) Informe de Pasivos Contingentes



Cuenta Pública 2020
PATRONATO DE LA FERIA REGIONAL DE RINCON DE ROMO
Informe Sobre Pasivos Contingentes
Del 1 de Enero al 31 de Diciembre de 2020
(Pesos)

"En cumplimiento a lo dispuesto en los artículos 46, fracción I, inciso d, y 52 de la Ley General de Contabilidad Gubernamental, y de conformidad con lo establecido en el capítulo VII, numeral III, inciso g) del Manual de Contabilidad Gubernamental emitido por el CONAC, el ente público informa lo siguiente:"

| Cuenta | Concepto | Importe |
|--------|---|---------|
| | "En el año 2020, no se tuvieron Pasivos Contingentes" | |
| | TOTAL | |

Bajo protesta de decir verdad declaramos que los Estados Financieros y sus Notas son razonablemente correctos y responsabilidad del emisor



JUAN ANTONIO HERRERA GUERRERO
ENCARGADO DE LA RECEPCION DE PATRONATO



Cuenta Pública 2020
PATRONATO DE LA FERIA REGIONAL DE RINCON DE ROMO
 Estado Analítico del Activo
 Del 1 de Enero al 31 de Diciembre de 2020
 (Pesos)

| Concepto | Saldo Inicial 1 | Cargos del Período 2 | Abonos del Período 3 | Saldo Final 4 = (1+2-3) | Variación del Período (4-1) |
|---|--------------------|-------------------------|-------------------------|----------------------------|--------------------------------|
| ACTIVO | | | | | |
| Activo Circulante | 8,397 | 22,639,703 | 22,582,254 | 65,847 | 57,449 |
| Efectivo y Equivalentes | 3,514 | 11,570,679 | 11,626,700 | 47,493 | 43,979 |
| Derechos a Recibir Efectivo o Equivalentes | 4,884 | 10,969,024 | 10,955,554 | 18,354 | 13,470 |
| Derechos a Recibir Bienes o Servicios | 0 | 0 | 0 | 0 | 0 |
| Inventarios | 0 | 0 | 0 | 0 | 0 |
| Almacenes | 0 | 0 | 0 | 0 | 0 |
| Estimación por Pérdida o Deterioro de Activos Circulantes | 0 | 0 | 0 | 0 | 0 |
| Otros Activos Circulantes | 0 | 0 | 0 | 0 | 0 |
| Activo No Circulante | 39,473 | 0 | 0 | 39,473 | 0 |
| Inversiones Financieras a Largo Plazo | 0 | 0 | 0 | 0 | 0 |
| Derechos a Recibir Efectivo o Equivalentes a Largo Plazo | 0 | 0 | 0 | 0 | 0 |
| Bienes Inmuebles, Infraestructura y Construcciones en Proceso | 0 | 0 | 0 | 0 | 0 |
| Bienes Muebles | 9,473 | 0 | 0 | 9,473 | 0 |
| Activos Intangibles | 30,000 | 0 | 0 | 30,000 | 0 |
| Depreciación, Deterioro y Amortización Acumulada de Bienes | 0 | 0 | 0 | 0 | 0 |
| Activos Diferidos | 0 | 0 | 0 | 0 | 0 |
| Estimación por Pérdida o Deterioro de Activos no Circulantes | 0 | 0 | 0 | 0 | 0 |
| Otros Activos no Circulantes | 0 | 0 | 0 | 0 | 0 |
| TOTAL DEL ACTIVO | 47,871 | 22,639,703 | 22,582,254 | 105,320 | 57,449 |

Bajo protesta de decir verdad declaramos que los Estados Financieros y sus Notas son razonablemente correctos y responsabilidad del emisor


 JUAN ANTONIO HERRERA GUERRERO
 ENCARGADO DE LA ENTREGA RECEPCION DE PATRONATO

7) Estado Analítico del Activo

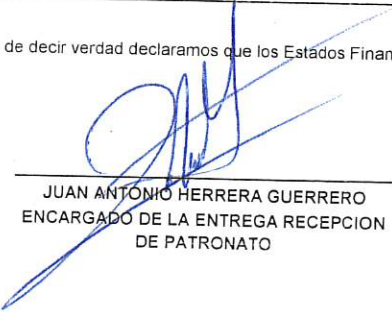
8) Estado Analítico de la Deuda y Otros Pasivos



Cuenta Pública 2020
PATRONATO DE LA FERIA REGIONAL DE RINCON DE ROMO
 Estado Analítico de la Deuda y Otros Pasivos
 Del 1 de Enero al 31 de Diciembre de 2020
 (Pesos)

| Denominación de las Deudas | Moneda de Contratación | Institución o País Acreedor | Saldo Inicial del Periodo | Saldo Final del Periodo |
|--|------------------------|--------------------------------|---------------------------|-------------------------|
| DEUDA PÚBLICA | | | | |
| Corto Plazo | | | | |
| Deuda Interna | | | | |
| Instituciones de Crédito | Peso | México | 0 | 0 |
| Títulos y Valores | Peso | México | 0 | 0 |
| Arrendamientos Financieros | Peso | México | 0 | 0 |
| Deuda Externa | | | | |
| Organismos Financieros Internacionales | Peso | México | 0 | 0 |
| Deuda Bilateral | Peso | México | 0 | 0 |
| Títulos y Valores | Peso | México | 0 | 0 |
| Arrendamientos Financieros | Peso | México | 0 | 0 |
| Subtotal a Corto Plazo | | | 0 | 0 |
| Largo Plazo | | | | |
| Deuda Interna | | | | |
| Instituciones de Crédito | Peso | México | 0 | 0 |
| Títulos y Valores | Peso | México | 0 | 0 |
| Arrendamientos Financieros | Peso | México | 0 | 0 |
| Deuda Externa | | | | |
| Organismos Financieros Internacionales | Peso | México | 0 | 0 |
| Deuda Bilateral | Peso | México | 0 | 0 |
| Títulos y Valores | Peso | México | 0 | 0 |
| Arrendamientos Financieros | | | 0 | 0 |
| Subtotal a Largo Plazo | | | 0 | 0 |
| Otros Pasivos | | | 1,118 | 1,118 |
| Total Deuda y Otros Pasivos | | | 1,118 | 1,118 |

Bajo protesta de decir verdad declaramos que los Estados Financieros y sus Notas son razonablemente correctos y responsabilidad del emisor


 JUAN ANTONIO HERRERA GUERRERO
 ENCARGADO DE LA ENTREGA RECEPCION
 DE PATRONATO

9)Notas de Desglose



2020

Patronato de la Feria Regional de Rincón de Romos, Aguascalientes

Cuenta Pública 2020 NOTAS A LOS ESTADOS FINANCIEROS DICIEMBRE 2020

De conformidad a los artículos 46, fracción I, inciso e) y 49 de la Ley General de Contabilidad Gubernamental, así como a la normatividad emitida por Consejo Nacional de Armonización Contable (CONAC), a continuación, se presentan las Notas a los Estados Financieros correspondientes al periodo del 1 de enero al 31 de diciembre de 2020, con los siguientes apartados:

- a) Notas de Desglose
- b) Notas de Memoria (cuentas de orden), y
- c) Notas de Gestión Administrativa

a) NOTAS DE DESGLOSE

I) NOTAS AL ESTADO DE SITUACIÓN FINANCIERA

Activo

Efectivo y Equivalentes

1.- En este rubro se integra por los montos de efectivo en caja y equivalente de efectivo, representados principalmente por inversiones, se registran al costo, en el momento de la inversión, así como los rendimientos bancarios.

El efectivo proveniente de Ingresos Propios, Subsidio Municipal y Financiamiento interno:

| Concepto | 2020 |
|--|------------------|
| Efectivo en caja | 99.09 |
| Bancos/Tesorería | 47,394.06 |
| Inversiones Temporales (hasta 3 meses) | 0.00 |
| Suma | 47,493.15 |

Derechos a recibir Efectivo y Equivalentes y Bienes o Servicios a Recibir

2.- Este rubro representa el monto de los derechos de cobro por diferentes conceptos, que sean exigibles en un plazo menor o igual a doce meses.

| CUENTA | 2020 |
|---|------------------|
| CUENTAS POR COBRAR A CORTO PLAZO | |
| Pagos anticipados | 4,883.55 |
| DEUDORES DIVERSOS POR COBRAR A CORTO PLAZO | |
| Deudores Diversos | 13,470.00 |
| Suma | 18,353.55 |

3.-Se muestra su desagregación por vencimiento:

| CUENTA | VENCIDO DE 0 A 30 DIAS |
|---|------------------------|
| CUENTAS POR COBRAR A CORTO PLAZO | |
| Pagos Anticipados | 4,883.55 |
| DEUDORES DIVERSOS POR COBRAR A CORTO PLAZO | |
| Deudores Diversos | 13,470.00 |
| Suma | 18,353.55 |

Bienes Disponibles para su Transformación o Consumo (inventarios)

4.- Se informa que el Patronato de la Feria Regional de Rincón de Romos no cuenta con bienes para la transformación o consumo.

5.- Se informa que el Patronato de la Feria Regional de Rincón de Romos no realiza registro en la cuenta de Almacén, por lo que no se presenta información al respecto.

Inversiones Financieras

6. El Patronato de la Feria Regional de Rincón de Romos, no cuenta con Fideicomisos, de lo anterior no se cuenta con información que presentar.

7. El Patronato de la Feria Regional de Rincón de Romos, no cuenta con inversiones financieras, por lo anterior no se presenta información al respecto.

Bienes Muebles, Inmuebles e Intangibles:

En este rubro se representan las inversiones por concepto de bienes muebles, inmuebles e intangibles, así como las construcciones en proceso, bienes que componen el patrimonio del Patronato de la Feria Regional de Rincón de Romos, mismas que se registran al costo de adquisición, construcción o equivalente.

8. Los bienes muebles, inmuebles e intangibles de esta Institución se integran de la siguiente manera:

| CUENTA | 2020 |
|---|-------------|
| BIENES INMUEBLES, INFRAESTRUCTURA Y CONSTRUCCIONES EN PROCESO | |
| Terrenos | 0.00 |
| Edificaciones no habitacionales | 0.00 |
| Construcciones en Proceso en Bienes Propios | 0.00 |
| Otros Bienes Inmuebles | 0.00 |
| TOTAL DE BIENES INMUEBLES, INFRAESTRUCTURA Y CONSTRUCCIONES EN PROCESO | 0.00 |

| CUENTA | 2020 |
|---------------------------------------|-----------------|
| BIENES MUEBLES | |
| Mobiliario y Equipo de Administración | 9,473.24 |
| TOTAL DE BIENES MUEBLES | 9,473.24 |

| CUENTA | 2020 |
|----------------------------------|------------------|
| ACTIVOS INTANGIBLES | |
| Software | 0.00 |
| Licencias | 30,000.00 |
| TOTAL ACTIVOS INTANGIBLES | 30,000.00 |

| CUENTA | 2020 |
|---|------|
| DEPRECIACIÓN, DETERIORO Y AMORTIZACIÓN ACUMULADA DE BIENES | 0.00 |
| Depreciación Acumulada de Bienes Inmuebles | 0.00 |
| Depreciación Acumulada de Bienes Muebles | 0.00 |
| TOTAL DE DEPRECIACIONES, DETERIORO Y AMORTIZACIÓN ACUMULADA DE BIENES | 0.00 |

Estimaciones y Deterioros:

10. En el Patronato de la Feria Regional de Rincón de Romos, no realiza estimaciones de cuentas incobrables, estimaciones de inventarios y deterioro de activos biológicos.

Otros Activos

11. En este apartado no cuenta con movimientos, por lo que el Patronato de la Feria Regional de Rincón de Romos no cuenta con información que reportar

Pasivos:

Representan las obligaciones presentes, virtuales incluíbles, identificadas, cuantificadas en términos monetarios y que representan una disminución fuera de beneficios económicos, derivados de operaciones ocurridas en el pasado que le han afectado económicamente, se desagregan de acuerdo a su periodo de exigibilidad, a corto plazo cuando se refieren a un plazo no mayor a un año y a largo plazo cuando se refieren a un plazo mayor de un año.

1. Los Pasivos se integran de la siguiente manera:

| Concepto | 2020 |
|-----------------------|-----------------|
| PASIVO CIRCULANTE | 1,118.28 |
| PASIVO NO CIRCULANTE | 0 |
| Suma de Pasivo | 1,118.28 |

Los Pasivos se desgagan por vencimiento de la siguiente manera:

| CUENTA | DE 0 A 180 DIAS | MAYOR A 365 DIAS |
|--|-----------------|------------------|
| PROVEEDORES POR PAGAR A CORTO PLAZO | 0.00 | 0.00 |
| RETENCIONES Y CONTRIBUCIONES POR PAGAR A CORTO PLAZO | 1,118.28 | 0.00 |
| OTRAS CUENTAS POR PAGAR A CORTO PLAZO | 0.00 | 0.00 |
| PASIVOS DIFERIDOS A CORTO PLAZO | 0.00 | 0.00 |
| OTROS PASIVOS A CORTO PLAZO | 0.00 | 0.00 |
| PROVISIONES A LARGO PLAZO | 0.00 | 0.00 |
| SUMA PASIVO CIRCULANTE | 1,118.28 | 0.00 |

2. El Patronato de la Feria Regional de Rincón de Romos no cuenta con recursos en Fondos de Bienes de Terceros en Administración y/o Garantía a Corto y Largo Plazo.
3. El Patronato de la Feria Regional de Rincón de Romos no ha registrado en cuentas de Pasivos Diferidos y Otros Pasivos.

II) NOTAS AL ESTADO DE ACTIVIDADES

Ingresos de Gestión

1. A continuación se informa en forma detallada sobre los rubros de ingresos devengados durante el periodo del 1 de enero al 31 de diciembre de 2020.

| CUENTA | NOMBRE | IMPORTE |
|--------|---|----------------------|
| 4140 | Derechos | 1,638,875.00 |
| 4160 | Aprovechamientos | 0.00 |
| 4170 | Venta de bienes y Servicios | 0.00 |
| 4150 | Productos de Tipo Corriente | 0.00 |
| 4210 | Participación y Aportaciones | 0.00 |
| 4220 | Transferencia, Asignaciones, Subsidios y Otras Ayudas | 9,300,000.00 |
| | TOTAL | 10,938,875.00 |

2. Otros Ingresos y Beneficios

| CUENTA | NOMBRE | IMPORTE |
|--------|-------------------|---------------|
| 4311 | Intereses Ganados | 202.96 |
| | TOTAL | 202.96 |

Gastos y Otras Pérdidas

Representa el monto de los hechos contables que disminuyen el patrimonio neto del Patronato de la Feria Regional de Rincón de Romos, incurridos por Gastos de Funcionamiento, Transferencias, Asignaciones, subsidios y Otras Ayudas, así como Otros Gastos y Pérdidas Extraordinarias, durante el periodo del 1 de enero al 31 de diciembre de 2020.

| Concepto | Importe |
|--|----------------------|
| GASTOS DE FUNCIONAMIENTO | 10,659,730.62 |
| TRANSFERENCIAS, ASIGNACIONES, SUBSIDIOS Y OTRAS AYUDAS | 221,898.00 |
| PARTICIPACIONES Y APORTACIONES | 0.00 |
| INTERESES, COMISIONES Y OTROS GASTOS DE LA DEUDA PÚBLICA | 0.00 |
| OTROS GASTOS Y PÉRDIDAS EXTRAORDINARIAS | 0.00 |
| Suma de Gastos y Otras Pérdidas | 10,881,628.62 |

Relación de gastos que en lo individual representan el 10% o más del gasto total, siendo el más representativo:
 Exposiciones y Ferias (38401), por un monto de \$ 8,802,960.00

III) NOTAS AL ESTADO DE VARIACIÓN EN LA HACIENDA PÚBLICA

1. Patrimonio Contribuido

El Patronato de la Feria Regional de Rincón de Romos, no reporta información al respecto ya que por la naturaleza de dicho Ente no cuenta con Capital Contribuido.

2. Patrimonio Generado

El monto de patrimonio generado por el Patronato de la Feria Regional de Rincón de Romos hasta el 31 de diciembre de 2019, según muestran las cifras de Resultado de Ejercicios Anteriores es por un monto de \$ 46,752.32

IV) NOTAS AL ESTADO DE FLUJOS DE EFECTIVO

Efectivo y equivalentes

1. En el estado de flujo de efectivo nos permite realizar una comparación en el rubro de efectivo y equivalente de un año a otro para poder determinar cuál es la variación y poder realizar un análisis si contamos con un incremento en el mismo. El análisis de los saldos inicial y final que figuran en la última parte del Estado de Flujo de Efectivo en la cuenta de efectivo y equivalentes es como sigue:

| CONCEPTO | 2020 | 2019 |
|--|-----------|----------|
| Efectivo en Bancos-Tesorería | 47,493.15 | 3,513.81 |
| Efectivo en Bancos-Dependencias | 0.00 | 0.00 |
| Inversiones temporales (hasta 3 meses) | 0.00 | 0.00 |
| Fondos con afectación específica | 0.00 | 0.00 |
| Depósitos de fondo de terceros y otros | 0.00 | 0.00 |
| Total de Efectivo y Equivalentes | 47,493.15 | 3,513.81 |

2. Adquisición de bienes muebles e inmuebles

Se realizó la adquisición de bienes muebles para mejorar los Servicios del Patronato de la Feria Regional de Rincón de Romos, Aguascalientes:

Patronato de la Feria Regional de Rincón de Romos, Aguascalientes
 Notas a los Estados Financieros

| Concepto | Saldo Inicial | Adquisiciones 2020 | Saldo Final |
|---|---------------|--------------------|-------------|
| Bienes inmuebles, infraestructura y Construcciones en Proceso | 0 | 0 | 0 |
| Bienes Muebles | 9,473.24 | 0 | 9,473.24 |
| Bienes Intangibles | 30,000.00 | 0 | 30,000.00 |
| Otras Activos No Circulantes | 0 | 0 | 0 |

3. Conciliación de los Flujos de Efectivo Netos de las Actividades de Operación y la cuenta de Ahorro/Desahorro antes de Rubros Extraordinario.

| CONCEPTO | 2020 | 2019 |
|--|-----------|-------------|
| Efectivo y Equivalentes al Efectivo al inicio del Ejercicio | 3,513.81 | 554,629.25 |
| Flujos Netos de Efectivo por Actividades de Operación | 43,979.34 | -551,115.44 |
| Efectivo y Equivalentes al Efectivo al final del Ejercicio | 47,493.15 | 3,513.81 |
| Movimientos de partidas (o rubros) que no afectan al efectivo. | | |
| Depreciación | 0.00 | 0.00 |
| Amortización | 0.00 | 0.00 |
| Incrementos en las provisiones | 0.00 | 0.00 |
| Incremento en inversiones producido por revaluación | 0.00 | 0.00 |
| Ganancia/pérdida en venta de propiedad, planta y equipo | 0.00 | 0.00 |
| Incremento en cuentas por cobrar | 0.00 | 0.00 |
| Partidas extraordinarias | 0.00 | 0.00 |

V) CONCILIACIÓN ENTRE LOS INGRESOS PRESUPUESTARIOS Y CONTABLES, ASÍ COMO ENTRE LOS EGRESOS PRESUPUESTARIOS Y LOS GASTOS CONTABLES

1.- Conciliación de ingresos presupuestarios entre ingresos contables.


| | | |
|--|------|----------------------|
| 1. Ingresos Presupuestarios | | 10,939,077.96 |
| 2. Más ingresos contables no presupuestarios | | 0.00 |
| 2.1 Ingresos Financieros | 0.00 | |
| 2.2 Incremento por Variación de Inventarios | | |
| 2.3 Disminución del exceso de estimaciones por pérdida o deterioro u obsolescencia | 0.00 | |
| 2.4 Disminución del exceso de provisiones | 0.00 | |
| 2.5 Otros ingresos y beneficios varios | 0.00 | |
| 2.6 Otros ingresos contables no presupuestarios | 0.00 | |
| 3. Menos ingresos presupuestarios no contables | | 0.00 |
| 3.1 Aprovechamientos Patrimoniales | 0.00 | |
| 3.2 Ingresos derivados de financiamientos | 0.00 | |
| 3.3 Otros Ingresos presupuestarios no contables | 0.00 | |
| 4. Ingresos Contables (4 = 1 + 2 - 3) | | 10,939,077.96 |

Patronato de la Feria Regional de Rincón de Romos, Aguascalientes
Notas a los Estados Financieros

2.- Conciliación entre egresos presupuestales y contables.

| | | |
|---|------|----------------------|
| 1. Total de egresos (presupuestarios) | | 10,881,628.62 |
| 2. Menos egresos presupuestarios no contables | | 0.00 |
| 2.1 Materias Primas y Materiales de Producción y Comercialización | 0.00 | |
| 2.2 Materiales y Suministros | 0.00 | |
| 2.3 Mobiliario y Equipo de Administración | 0.00 | |
| 2.4 Mobiliario y Equipo Educativo y Recreativo | 0.00 | |
| 2.5 Equipo e Instrumental Médico y de Laboratorio | 0.00 | |
| 2.6 Vehículos y Equipo de Transporte | 0.00 | |
| 2.7 Equipo de Defensa y Seguridad | 0.00 | |
| 2.8 Maquinaria, Otros Equipos y Herramientas | 0.00 | |
| 2.9 Activos Biológicos | 0.00 | |
| 2.10 Bienes Inmuebles | 0.00 | |
| 2.11 Activos Intangibles | 0.00 | |
| 2.12 Obra Pública en Bienes de Dominio Público | 0.00 | |
| 2.13 Obra Pública en Bienes Propios | 0.00 | |
| 2.14 Acciones y Participaciones de Capital | 0.00 | |
| 2.15 Compra de Títulos y Valores | 0.00 | |
| 2.16 Concesión de Préstamos | 0.00 | |
| 2.17 Inversiones en Fideicomisos, Mandatos y Otros Análogos | | |
| 2.18 Provisiones para Contingencias y Otras Erogaciones Especiales | | |
| 2.19 Amortización de la Deuda Pública | | |
| 2.20 Adeudos de Ejercicios Fiscales Anteriores (ADEFAS) | | |
| 2.21 Otros Egresos Presupuestales No Contables | 0.00 | |
| 3. Más Gasto Contables No Presupuestales | | 0.00 |
| 3.1 Estimaciones, Depreciaciones, Deterioros, Obsolescencia y Amortizaciones | 0.00 | |
| 3.2 Provisiones | 0.00 | |
| 3.3 Disminución de inventarios | 0.00 | |
| 3.4 Aumento por insuficiencia de estimaciones por pérdida o deterioro u obsolescencia | 0.00 | |
| 3.5 Aumento por insuficiencia de provisiones | 0.00 | |
| 3.6 Otros Gastos | 0.00 | |
| 3.7 Otros Gastos Contables No Presupuestales | 0.00 | |
| 4. Total de Gasto Contable (4 = 1 - 2 + 3) | | 10,881,628.62 |

“Bajo protesta de decir verdad declaramos que los Estados Financieros y sus notas, son razonablemente correctos y son responsabilidad del emisor”



Juan Antonio Herrera Guerrero
Encargado de la Entrega Recepción de Patronato

10) Notas de Memoria



Patronato de la Feria Regional de Rincón de Romos, Aguascalientes

Cuenta Pública 2020 NOTAS A LOS ESTADOS FINANCIEROS DICIEMBRE 2020

b) NOTAS DE MEMORIA (CUENTAS DE ORDEN)

Las cuentas de orden se utilizan para registrar movimientos de valores que no afecten o modifiquen el balance del ente contable, sin embargo, su incorporación en libros es necesaria con fines de recordatorio contable, de control y en general sobre los aspectos administrativos, o bien, para consignar sus derechos o responsabilidades contingentes que puedan, o no, presentarse en el futuro.

Las cuentas que se manejan para efectos de estas Notas son las siguientes:

Cuentas de Orden Contables y Presupuestarias:

1.- Contables:

El Patronato de la Feria Regional de Rincón de Romos, no cuenta con registro de cuentas de orden contables, por lo que no tiene información al respecto.


2.- Presupuestales:

| LEY DE INGRESOS | 2020 |
|--|---------------|
| Ley de Ingresos Estimada | 9,500,000.00 |
| Ley de Ingresos por Ejecutar | -39,077.96 |
| Modificaciones a la Ley de Ingresos Estimada | 1,400,000.00 |
| Ley de Ingresos Devengada | 10,139,077.96 |
| Ley de Ingresos Recaudada | 10,139,077.96 |

Patronato de la Feria Regional de Rincón de Romos, Aguascalientes
Notas a los Estados Financieros

| PRESUPUESTO DE EGRESOS | 2020 |
|--|---------------|
| Presupuesto de Egresos Aprobado | 9,500,000.00 |
| Presupuesto de Egresos por Ejercer | 18,371.38 |
| Modificaciones al Presupuesto de Egresos Aprobados | 1,400,000.00 |
| Presupuesto de Egresos Comprometido | 10,881,628.62 |
| Presupuesto de Egresos Devengado | 10,881,628.62 |
| Presupuesto de Egresos Ejercido | 10,867,628.62 |
| Presupuesto de Egresos Pagado | 10,867,628.62 |

“Bajo protesta de decir verdad declaramos que los Estados Financieros y sus notas, son razonablemente correctos y son responsabilidad del emisor”



Juan Antonio Herrera Guerrero
Encargado de la Entrega Recepción de Patronato

11) Notas de Gestión

Administrativa



Patronato de la Feria Regional de Rincón de Romos, Aguascalientes

Cuenta Pública 2020 NOTAS A LOS ESTADOS FINANCIEROS DICIEMBRE 2020

c) NOTAS DE GESTIÓN ADMINISTRATIVA

1. Introducción

El Patronato de la Feria Regional de Rincón de Romos, Aguascalientes, fue creado como Organismo Descentralizado de la Administración Pública Municipal, con la finalidad de fomentar el desarrollo de las ferias y fiestas patronales y/o populares del Municipio de Rincón de Romos.

2. Panorama Económico y Financiero

Las diversas actividades en torno a la Feria Regional de Rincón de Romos, Aguascalientes, fomentando principalmente las tradiciones, cultura, deporte, turismo, etc., dejando grandes derramas económicas en beneficio de los Ciudadanos de dicho Municipio.

3. Autorización e Historia

Con fecha 28 de julio del 2014, mediante publicación del Código Municipal de Rincón de Romos se crea el Organismo Público de la Administración Pública Municipal denominado "Patronato de la Feria Regional de Rincón de Romos, Aguascalientes, Artículo 1138 del citado Código.

4. Organización y Objeto Social.

El Objetivo primordial del Patronato de la Feria Regional de Rincón de Romos, Aguascalientes es la organización y fomento de la Feria Regional de Rincón de Romos, Aguascalientes, así como de las demás fiestas patronales y populares que se celebren en el Municipio. Dicho Patronato está conformado por: Presidente, Tesorero y Secretario Técnico, así como 5 vocales mismos que son los Directores de Educación, Acción Cívica, Cultura y Deportes, Director de Desarrollo Económico, Agropecuario, un habitante honorable y los Regidores de Desarrollo y Fomento Agropecuario y de Desarrollo y Fomento Económico.

5. Bases de Preparación de los Estados Financieros

En la preparación y emisión de los Estados Financieros del Patronato de la Feria Regional de Rincón de Romos, Aguascalientes, se ha tratado de observar la normatividad emitida por la Ley General de Contabilidad Gubernamental, lineamientos emitidos por el Consejo Nacional de Armonización Contable (CONAC) y Ley de Disciplina Financiera de las Entidades Federativas y sus Municipios.

6. Políticas de Contabilidad Significativas

Actualmente en el Patronato de la Feria Regional de Rincón de Romos, Aguascalientes, está en proceso de elaboración el manual de contabilidad gubernamental de acuerdo a lo establecido por la ley General de Contabilidad Gubernamental.

7. Posición en Moneda Extranjera y Protección por Riesgo Cambiario

- a) Activos en moneda extranjera: No se cuenta con activos en moneda extranjera
- b) Pasivos en moneda extranjera: No se cuenta con pasivos en moneda extranjera
- c) Posición en moneda extranjera: No se cuenta con Posición en moneda extranjera
- d) Tipo de cambio: No Aplica, ya que no se realizaron operaciones en moneda extranjera.
- e) Equivalente en moneda nacional: No Aplica

8. Reporte Analítico del Activo

- a) Vida útil o porcentajes de depreciación, deterioro o amortización utilizados en los diferentes tipos de activos.

Patronato de la Feria Regional de Rincón de Romos, no ha aplicado depreciaciones y amortizaciones en sus activos, por lo que no hay información que reportar.

b) Cambios en el porcentaje de depreciación o valor residual de los activos.

No hay información que reportar.

c) Importe de los gastos capitalizados en el ejercicio, tanto financieros como de investigación y desarrollo.

No hay información que reportar.

d) Riesgos por tipo de cambio o tipo de interés de las inversiones financieras.

No hay información que reportar, ya que Patronato de la Feria Regional de Rincón de Romos no cuenta con inversiones financieras.

e) Valor activado en el ejercicio de los bienes construidos por la entidad.

No hay información que reportar ya que esta Entidad no cuenta con bienes contribuidos.


f) Otras circunstancias de carácter significativo que afecten el activo, tales como bienes en garantía, señalados en embargos, litigios, títulos de inversiones entregados en garantías, baja significativa del valor de inversiones financieras, etc.

No hay información de otras circunstancias significativas que afecten al activo que reportar.

g) Desmantelamiento de Activos, procedimientos, implicaciones, efectos contables.

No hay información que reportar al respecto.

h) Administración de activos; planeación con el objetivo de que el ente los utilice de manera más efectiva. Adicionalmente, se deben incluir las explicaciones de las principales variaciones en el activo, en cuadros comparativos como sigue:



a) Inversiones en valores.

No hay información que reportar ya que no se cuenta con inversiones en valores.

b) Patrimonio de Organismos descentralizados de Control Presupuestario Indirecto.

No hay información que reportar.

c) Inversiones en empresas de participación mayoritaria.

No hay información que presentar ya que no se cuenta con inversiones de empresas.

d) Inversiones en empresas de participación minoritaria.

No hay información que reportar ya que no se cuenta con ningún tipo de inversión empresarial.

e) Patrimonio de organismos descentralizados de control presupuestario directo, según corresponda.

9. Fideicomisos, Mandatos y Análogos

El Patronato de la Feria Regional de Rincón de Romos, Aguascalientes no cuenta con Fideicomisos, Mandatos y Análogos, por lo que no se presenta información al respecto.

10. Reporte de la Recaudación

Análisis del comportamiento de la recaudación correspondiente al ente público o cualquier tipo de ingreso, de forma separada los ingresos locales de los federales.

| RUBRO | IMPORTE ESTIMADO | IMPORTE RECAUDADO |
|--|------------------|-------------------|
| Derechos | 1,500,000.00 | 1,638,875.00 |
| Aprovechamientos | 0.00 | 0.00 |
| Venta de bienes y Servicios | 0.00 | 0.00 |
| Productos de Tipo Corriente | 0.00 | 0.00 |
| Participación y Aportaciones | 0.00 | 0.00 |
| Transferencia, Asignaciones, Subsidios y Otras Ayudas | 8,000,000.00 | 9,300,000.00 |

b) Proyección de la recaudación e ingresos en el mediano plazo.

No hay proyecciones de recaudación que informar.

11. Información sobre la Deuda y el Reporte Analítico de la Deuda

El Patronato de la Feria Regional de Rincón de Romos, Aguascalientes, no cuenta con Deuda Pública Contratada, de lo anterior no hay nada que informar.

12. Calificaciones otorgadas

El Patronato de la Feria Regional de Rincón de Romos, no cuenta con calificaciones otorgadas.

13. Proceso de Mejora

Actualmente el Patronato de la Feria Regional de Rincón de Romos, está llevando a cabo una reingeniería de procesos, con la finalidad de proporcionar un mejor servicio, mejorar el funcionamiento administrativo y de rendición de cuentas.

14. Información por Segmentos

No aplica

15. Eventos Posteriores al Cierre

El Patronato de la Feria Regional de Rincón de Romos, Aguascalientes, no se presentaron modificaciones o hechos ocurridos en ejercicios anteriores al que se informa.

16. Partes Relacionadas

En el Patronato de la Feria Regional de Rincón de Romos, Aguascalientes no existen partes relacionadas que pudieran ejercer influencia significativa sobre la toma de decisiones financieras y operativas.

17. Responsabilidad Sobre la Presentación Razonable de la Información Contable

“Bajo protesta de decir verdad declaramos que los Estados Financieros y sus notas, son razonablemente correctos y son responsabilidad del emisor”



Juan Antonio Herrera Guerrero
Encargado de la Entrega Recepción de Patronato

II. INFORMACIÓN

PRESUPUESTAL


1) Estado Analítico de Ingresos



Cuenta Pública 2020
PATRONATO DE LA FERIA REGIONAL DE RINCÓN DE ROMO
 Estado Análisis de Ingresos
 Del 1 de Enero al 31 de Diciembre de 2020
 (Pesos)

| Rubros de Ingresos | Ingreso | | | | | Diferencia (6 - 5 - 1) |
|---|------------------|-----------------------------------|---------------------------|--|-------------------|---------------------------|
| | Estimado (1) | Ampliaciones y Reducciones (2) | Modificado (3 = 1 + 2) | Devengado (4) | Recaudado (5) | |
| Impuestos | 0 | 0 | 0 | 0 | 0 | 0 |
| Cuotas y Aportaciones de Seguridad Social | 0 | 0 | 0 | 0 | 0 | 0 |
| Contribuciones de Mejoras | 0 | 0 | 0 | 0 | 0 | 0 |
| Derechos | 1,500,000 | 900,000 | 2,400,000 | 1,638,875 | 1,638,875 | 138,875 |
| Productos | 0 | 0 | 0 | 0 | 0 | 0 |
| Aprovechamientos | 0 | 0 | 0 | 0 | 0 | 0 |
| Ingresos por Venta de Bienes, Prestación de Servicios y Otros Ingresos | 0 | 0 | 0 | 203 | 203 | 203 |
| Participaciones, Aportaciones, Convenios, Incentivos Derivados de la Colaboración Fiscal y Fondos Distintos de Aportaciones | 0 | 0 | 0 | 0 | 0 | 0 |
| Transferencias, Asignaciones, Subsidios y Subvenciones, y Pensiones y Jubilaciones | 8,000,000 | 500,000 | 8,500,000 | 9,300,000 | 9,300,000 | 1,300,000 |
| Ingresos Derivados de Financiamientos | 0 | 0 | 0 | 0 | 0 | 0 |
| Total | 9,500,000 | 1,400,000 | 10,900,000 | 10,939,078 | 10,939,078 | 1,439,078 |
| | | | | Ingresos excedentes¹ | | 1,439,078 |

| Estado Análisis de Ingresos Por Fuente de Financiamiento | Ingreso | | | | | Diferencia (6 - 5 - 1) |
|---|------------------|-----------------------------------|---------------------------|----------------------------|-------------------|---------------------------|
| | Estimado (1) | Ampliaciones y Reducciones (2) | Modificado (3 = 1 + 2) | Devengado (4) | Recaudado (5) | |
| Ingresos del Poder Ejecutivo Federal o Estatal y de los Municipios | | | | | | |
| Impuestos | 0 | 0 | 0 | 0 | 0 | 0 |
| Cuotas y Aportaciones de Seguridad Social | 0 | 0 | 0 | 0 | 0 | 0 |
| Contribuciones de Mejoras | 0 | 0 | 0 | 0 | 0 | 0 |
| Derechos | 1,500,000 | 900,000 | 2,400,000 | 1,638,875 | 1,638,875 | 138,875 |
| Productos | 0 | 0 | 0 | 0 | 0 | 0 |
| Aprovechamientos | 0 | 0 | 0 | 0 | 0 | 0 |
| Participaciones, Aportaciones, Convenios, Incentivos Derivados de la Colaboración Fiscal y Fondos Distintos de Aportaciones | 0 | 0 | 0 | 0 | 0 | 0 |
| Transferencias, Asignaciones, Subsidios y Subvenciones, y Pensiones y Jubilaciones | 0 | 0 | 0 | 0 | 0 | 0 |
| Ingresos de los Entes Públicos de los Poderes Legislativo y Judicial, de los Organos Autonomos y del Sector Paraestatal o Paramunicipal, así como de las Empresas Productivas del Estado | | | | | | |
| Cuotas y Aportaciones de Seguridad Social | 0 | 0 | 0 | 0 | 0 | 0 |
| Productos | 0 | 0 | 0 | 0 | 0 | 0 |
| Ingresos por Venta de Bienes, Prestación de Servicios y Otros Ingresos | 0 | 0 | 0 | 203 | 203 | 203 |
| Transferencias, Asignaciones, Subsidios y Subvenciones, y Pensiones y Jubilaciones | 8,000,000 | 500,000 | 8,500,000 | 9,300,000 | 9,300,000 | 1,300,000 |
| Ingresos derivados de financiamiento | | | | | | |
| Ingresos Derivados de Financiamientos | 0 | 0 | 0 | 0 | 0 | 0 |
| Total | 9,500,000 | 1,400,000 | 10,900,000 | 10,939,078 | 10,939,078 | 1,439,078 |
| | | | | Ingresos excedentes | | 1,439,078 |


JUAN ANTONIO HERRERA GUERRERO
 ENCARGADO DE LA ENTREGA RECEPCION DE
 PATRONATO

2) Estado Analítico del Ejercicio del Presupuesto de Egresos

Administrativa



Cuenta Pública 2020
PATRONATO DE LA FERIA REGIONAL DE RINCON DE RIONO
 Estado Analítico del Ejercicio del Presupuesto de Egresos
 Clasificación Administrativa
 Del 1 de Enero al 31 de Diciembre de 2020
 (Pesos)

| Concepto | Aprobado 1 | Ampliaciones/ (Reducciones) 2 | Egresos | | Devengado 4 | Pagado 6 |
|--|----------------------------|-------------------------------------|------------------------------|------------------------------|------------------------------|------------------------------|
| | | | Modificado 3 = (1 + 2) | | | |
| Sin Ramo/Dependencia PATRONATO DE FERIA | \$9,500,000 \$9,500,000 | \$1,400,000 \$1,400,000 | \$10,900,000 \$10,900,000 | \$10,881,629 \$10,881,629 | \$10,881,629 \$10,881,629 | \$10,881,629 \$10,881,629 |
| Total del Gasto | \$9,500,000 | \$1,400,000 | \$10,900,000 | \$10,881,629 | \$10,881,629 | \$10,881,629 |

JUAN ANTONIO HERRERA GUERRERO
 ENCARGADO DE LA ENTREGA RECEPCION DE PATRONATO

3) Estado Analítico del Ejercicio del Presupuesto de Egresos

Económica



PATRONATO DE LA FERIA REGIONAL DE RINCON DE ROMO
 Estado Analítico del Ejercicio del Presupuesto de Egresos
 Clasificación Económica (por Tipo de Gasto)
 Del 1 de Enero al 31 de Diciembre de 2020
 (Pesos)

| Concepto | Egresos | | | | | Subejercicio |
|--|------------------|---------------------------------------|-------------------------|-------------------|-------------------|---------------|
| | Aprobado 1 | Ampliaciones/ (Restricciones) 2 | Modificado 3 = (1+2) | Devengado 4 | Pagado 5 | |
| Gasto Corriente | 9,500,000 | 1,400,000 | 10,900,000 | 10,881,629 | 10,881,629 | 18,371 |
| Gasto de Capital | 0 | 0 | 0 | 0 | 0 | 0 |
| Amortización de la Deuda y Disminución de Pasivos | 0 | 0 | 0 | 0 | 0 | 0 |
| Pensiones y Jubilaciones | 0 | 0 | 0 | 0 | 0 | 0 |
| Participaciones | 0 | 0 | 0 | 0 | 0 | 0 |
| Total del Gasto | 9,500,000 | 1,400,000 | 10,900,000 | 10,881,629 | 10,881,629 | 18,371 |

4) Estado Analítico del Ejercicio del Presupuesto de Egresos

Por Objeto del Gasto



Cuenta Pública 2020
PATRÓNATO DE LA FERIA REGIONAL DE RINCON DE ROMO
 Estado Analítico del Ejercicio del Presupuesto de Egresos
 Clasificado por Objeto del Gasto (Capítulo y Concepto)
 Del 1 de Enero al 31 de Diciembre de 2020
 (Pesos)

| Concepto | Egresos | | | | | Saldo Ejercicio 6 = (5 - 2) |
|---|------------------|--------------------------------------|---------------------------|-------------------|-------------------|--------------------------------|
| | Aprobado 1 | Anticipaciones (Reducciones) 2 | Modificado 3 = (1 + 2) | Devengado 4 | Pagado 5 | |
| Servicios Personales | 100,000 | 11,344 | 111,344 | 111,344 | 111,344 | 0 |
| Remuneraciones al Personal de Caracter Permanente | 0 | 0 | 0 | 0 | 0 | 0 |
| Remuneraciones al Personal de Caracter Transitorio | 100,000 | 11,344 | 111,344 | 111,344 | 111,344 | 0 |
| Remuneraciones Adicionales y Especiales | 0 | 0 | 0 | 0 | 0 | 0 |
| Seguridad Social | 0 | 0 | 0 | 0 | 0 | 0 |
| Otras Prestaciones Sociales y Económicas | 0 | 0 | 0 | 0 | 0 | 0 |
| Provisiones | 0 | 0 | 0 | 0 | 0 | 0 |
| Pago de Estímulos a Servidores Públicos | 0 | 0 | 0 | 0 | 0 | 0 |
| Materiales y Suministros | 122,103 | 105,019 | 228,122 | 226,940 | 226,940 | 1,182 |
| Materiales de Administración, Emisión de Documentos y Artículos Oficiales | 2,995 | -2,300 | 695 | 0 | 0 | 695 |
| Alimentos y Utensilios | 64,562 | 120,919 | 185,481 | 185,184 | 185,184 | 297 |
| Materiales Primas y Materiales de Producción y Comercialización | 0 | 0 | 0 | 0 | 0 | 0 |
| Materiales y Artículos de Construcción y de Reparación | 12,392 | -3,000 | 9,392 | 9,280 | 9,280 | 112 |
| Productos Químicos, Farmacéuticos y de Laboratorio | 0 | 0 | 0 | 0 | 0 | 0 |
| Combustibles, Lubricantes y Aditivos | 5,952 | -1,900 | 4,052 | 4,000 | 4,000 | 52 |
| Vestuario, Blancos, Prendas de Protección y Artículos Deportivos | 36,232 | -7,700 | 28,532 | 28,476 | 28,476 | 56 |
| Materiales y Suministros Para Seguridad | 0 | 0 | 0 | 0 | 0 | 0 |
| Herramientas, Refacciones y Accesorios Menores | 0 | 0 | 0 | 0 | 0 | 0 |
| Servicios Generales | 9,079,027 | 1,259,155 | 10,338,182 | 10,321,447 | 10,321,447 | 16,735 |
| Servicios Básicos | 41,000 | 952 | 41,952 | 41,952 | 41,952 | 0 |
| Servicios de Arrendamiento | 240,514 | 194,458 | 434,972 | 433,584 | 433,584 | 1,388 |
| Servicios Profesionales, Científicos, Técnicos y Otros Servicios | 147,486 | 0 | 147,486 | 146,978 | 146,978 | 508 |
| Servicios Financieros, Bancarios y Comerciales | 2,000 | 200 | 2,200 | 1,377 | 1,377 | 823 |
| Servicios de Instalación, Reparación, Mantenimiento y Conservación | 0 | 0 | 0 | 0 | 0 | 0 |
| Servicios de Comunicación Social y Publicidad | 35,405 | 178,341 | 213,746 | 213,335 | 213,335 | 411 |
| Servicios de Traslado y Viáticos | 0 | 0 | 0 | 0 | 0 | 0 |
| Servicios Oficiales | 8,612,622 | 885,194 | 9,497,816 | 9,484,211 | 9,484,211 | 13,605 |
| Otros Servicios Generales | 0 | 0 | 0 | 0 | 0 | 0 |
| Transferencias, Asignaciones, Subsidios y Otras Ayudas | 198,870 | 23,482 | 222,352 | 221,898 | 221,898 | 454 |
| Transferencias Internas y Asignaciones al Sector Público | 0 | 0 | 0 | 0 | 0 | 0 |
| Transferencias al Resto del Sector Público | 0 | 0 | 0 | 0 | 0 | 0 |
| Subsidios y Subvenciones | 0 | 0 | 0 | 0 | 0 | 0 |
| Ayudas Sociales | 198,870 | 23,482 | 222,352 | 221,898 | 221,898 | 454 |
| Pensiones y Jubilaciones | 0 | 0 | 0 | 0 | 0 | 0 |
| Transferencias a Fideicomisos, Mandatos y Otros Análogos | 0 | 0 | 0 | 0 | 0 | 0 |
| Transferencias a la Seguridad Social | 0 | 0 | 0 | 0 | 0 | 0 |
| Donativos | 0 | 0 | 0 | 0 | 0 | 0 |
| Transferencias al Exterior | 0 | 0 | 0 | 0 | 0 | 0 |
| Bienes Muebles, Inmuebles e Intangibles | 0 | 0 | 0 | 0 | 0 | 0 |
| Mobiliario y Equipo de Administración | 0 | 0 | 0 | 0 | 0 | 0 |
| Mobiliario y Equipo Educativo y Recreativo | 0 | 0 | 0 | 0 | 0 | 0 |
| Equipo e Instrumental Médico y de Laboratorio | 0 | 0 | 0 | 0 | 0 | 0 |
| Vehículos y Equipo de Transporte | 0 | 0 | 0 | 0 | 0 | 0 |
| Equipo de Defensa y Seguridad | 0 | 0 | 0 | 0 | 0 | 0 |
| Maquinaria, Otros Equipos y Herramientas | 0 | 0 | 0 | 0 | 0 | 0 |
| Activos Biológicos | 0 | 0 | 0 | 0 | 0 | 0 |
| Bienes Inmuebles | 0 | 0 | 0 | 0 | 0 | 0 |
| Activos Intangibles | 0 | 0 | 0 | 0 | 0 | 0 |
| Inversión Pública | 0 | 0 | 0 | 0 | 0 | 0 |
| Obra Pública en Bienes de Dominio Público | 0 | 0 | 0 | 0 | 0 | 0 |
| Obra Pública en Bienes Propios | 0 | 0 | 0 | 0 | 0 | 0 |
| Proyectos Productivos y Acciones de Fomento | 0 | 0 | 0 | 0 | 0 | 0 |
| Inversiones Financieras y Otras Provisiones | 0 | 0 | 0 | 0 | 0 | 0 |
| Inversiones Para el Fomento de Actividades Productivas | 0 | 0 | 0 | 0 | 0 | 0 |
| Acciones y Participaciones de Capital | 0 | 0 | 0 | 0 | 0 | 0 |
| Compra de Títulos y Valores | 0 | 0 | 0 | 0 | 0 | 0 |
| Concesión de Préstamos | 0 | 0 | 0 | 0 | 0 | 0 |
| Inversiones en Fideicomisos, Mandatos y Otros Análogos | 0 | 0 | 0 | 0 | 0 | 0 |
| Otras Inversiones Financieras | 0 | 0 | 0 | 0 | 0 | 0 |
| Provisiones para Contingencias y Otras Erogaciones Especiales | 0 | 0 | 0 | 0 | 0 | 0 |
| Participaciones y Aportaciones | 0 | 0 | 0 | 0 | 0 | 0 |
| Participaciones | 0 | 0 | 0 | 0 | 0 | 0 |
| Aportaciones | 0 | 0 | 0 | 0 | 0 | 0 |
| Convenios | 0 | 0 | 0 | 0 | 0 | 0 |
| Deuda Pública | 0 | 0 | 0 | 0 | 0 | 0 |
| Amortización de la Deuda Pública | 0 | 0 | 0 | 0 | 0 | 0 |
| Intereses de la Deuda Pública | 0 | 0 | 0 | 0 | 0 | 0 |
| Comisiones de la Deuda Pública | 0 | 0 | 0 | 0 | 0 | 0 |
| Gastos de la Deuda Pública | 0 | 0 | 0 | 0 | 0 | 0 |
| Costo por Coberturas | 0 | 0 | 0 | 0 | 0 | 0 |
| Apoyos Financieros | 0 | 0 | 0 | 0 | 0 | 0 |
| Adeudos de Ejercicios Fiscales Anteriores (Adeudos) | 0 | 0 | 0 | 0 | 0 | 0 |
| Total del Gasto | 9,500,000 | 1,400,000 | 10,900,000 | 10,881,629 | 10,881,629 | 18,371 |


JUAN ANTONIO HERRERA GUERRERO
 ENCARGADO DE LA ENTREGA RECEPCION DE PATRONATO

5) Estado Analítico del Ejercicio del Presupuesto de Egresos

Funcional



PATRONATO DE LA FERIA REGIONAL DE RINCON DE ROMO
 Estado Analítico del Ejercicio del Presupuesto de Egresos
 Clasificación Funcional (Finalidad y Función)
 Del 1 de Enero al 31 de Diciembre de 2020
 (Pesos)

| Concepto | Egresos | | | | | Subtotal |
|---|------------------|-------------------------------------|-------------------------|-------------------|-------------------|---------------|
| | Aprobado 1 | Ampliaciones/ (Reducciones) 2 | Modificado 3 = (1+2) | Devengado 4 | Pagado 5 | |
| Gobierno | 0 | 0 | 0 | 0 | 0 | 0 |
| Legislación | | | | | | 0 |
| Justicia | | | | | | 0 |
| Coordinación de la Política de Gobierno | | | | | | 0 |
| Relaciones Exteriores | | | | | | 0 |
| Asuntos Financieros y Hacendarios | | | | | | 0 |
| Seguridad Nacional | | | | | | 0 |
| Asuntos de Orden Público y de Seguridad Interior | | | | | | 0 |
| Otros Servicios Generales | | | | | | 0 |
| Desarrollo Social | 0 | 500,000 | 500,000 | 500,000 | 500,000 | 0 |
| Protección Ambiental | | | | | | 0 |
| Vivienda y Servicios a la Comunidad | | | | | | 0 |
| Salud | | | | | | 0 |
| Recreación, Cultura y Otras Manifestaciones Sociales | | | | | | 0 |
| Educación | | | | | | 0 |
| Protección Social | | | | | | 0 |
| Otros Asuntos Sociales | | | | | | 0 |
| Desarrollo Económico | 9,500,000 | 900,000 | 10,400,000 | 10,381,629 | 10,381,629 | 18,371 |
| Asuntos Económicos, Comerciales y Laborales en General | 9,500,000 | 900,000 | 10,400,000 | 10,381,629 | 10,381,629 | 18,371 |
| Agropecuaria, Silvicultura, Pesca y Caza | | | | | | 0 |
| Combustibles y Energía | | | | | | 0 |
| Minería, Manufacturas y Construcción | | | | | | 0 |
| Transporte | | | | | | 0 |
| Comunicaciones | | | | | | 0 |
| Turismo | | | | | | 0 |
| Ciencia, Tecnología e Innovación | | | | | | 0 |
| Otras Industrias y Otros Asuntos Económicos | | | | | | 0 |
| Otras no Clasificadas en Funciones Anteriores | 0 | 0 | 0 | 0 | 0 | 0 |
| Transacciones de la Deuda Pública / Costo Financiero de la Deuda | | | | | | 0 |
| Transferencias, Participaciones y Aportaciones entre Diferentes Niveles y Ordenes de Gobierno | | | | | | 0 |
| Sanearamiento del Sistema Financiero | | | | | | 0 |
| Adeudos de Ejercicios Fiscales Anteriores | | | | | | 0 |
| Total del Gasto | 9,500,000 | 1,400,000 | 10,900,000 | 10,881,629 | 10,881,629 | 18,371 |

6) Endeudamiento Neto



Cuenta Pública 2020
PATRONATO DE LA FERIA REGIONAL DE RINCON DE ROMO
Endeudamiento Neto
Del 1 de Enero al 31 de Diciembre de 2020
(Pesos)

| Identificación de Crédito o Instrumento | Contratación/Colocación | | Amortización | Endeudamiento Neto |
|---|-------------------------|---|--------------|--------------------|
| | A | B | | |
| | Creditos Bancarios | | | |
| | | | | 0 |
| | | | | 0 |
| | | | | 0 |
| | | | | 0 |
| | | | | 0 |
| "En el año 2020, no se tuvo Endeudamiento Neto" | | | | |
| | | | | 0 |
| | | | | 0 |
| | | | | 0 |
| Total Créditos Bancarios | 0 | | | 0 |
| Otros Instrumentos de Deuda | | | | |
| | | | | 0 |
| | | | | 0 |
| | | | | 0 |
| | | | | 0 |
| | | | | 0 |
| | | | | 0 |
| | | | | 0 |
| | | | | 0 |
| | | | | 0 |
| Total Otros Instrumentos de Deuda | 0 | | | 0 |
| TOTAL | 0 | | | 0 |

JUAN ANTONIO HERRERA GUERRERO
ENCARGADO DE LA ENTREGA RECEPCION DE
PATRONATO

7) Intereses de la Deuda




Cuenta Pública 2020
PATRONATO DE LA FERIA REGIONAL DE RINCÓN DE ROMO
Intereses de la Deuda
Del 1 de Enero al 31 de Diciembre de 2020
(Pesos)

| Identificación de Crédito o Instrumento | Devengado | Pagado |
|--|-----------|--------|
| Créditos Bancarios | | |
| | | |
| | | |
| | | |
| | | |
| "En el año 2020, no se tuvieron Intereses de la Deuda" | | |
| | | |
| | | |
| | | |
| Total de intereses de Créditos Bancarios | 0 | 0 |

| | | |
|---|---|---|
| Otros Instrumentos de Deuda | | |
| | | |
| | | |
| | | |
| | | |
| | | |
| | | |
| | | |
| | | |
| | | |
| | | |
| Total de intereses de Otros Instrumentos de Deuda | 0 | 0 |

| | | |
|-------|---|---|
| TOTAL | 0 | 0 |
|-------|---|---|


JUAN ANTONIO HERRERA GUERRERO
ENCARGADO DE LA ENTREGA RECEPCION DE
PATRONATO

8) Flujos de Fondos



Cuenta Pública 2020
PATRONATO DE LA FERIA REGIONAL DE RINCON DE ROMOS
FLUJO DE FONDOS
DEL 1 DE ENERO AL 31 DE DICIEMBRE DE 2020
(PESOS)

| Rubros de Ingresos | Estimado / Aprobado | Devengado | Recaudado / Pagado |
|--|------------------------|---------------------|-----------------------|
| Impuestos | \$9,500,000 | \$10,939,078 | \$10,939,078 |
| Cuotas y Aportaciones de Seguridad Social | 0 | 0 | 0 |
| Contribuciones de Mejoras | 0 | 0 | 0 |
| Derechos | 0 | 0 | 0 |
| Productos | 1,500,000 | 1,638,875 | 1,638,875 |
| Aprovechamientos | 0 | 0 | 0 |
| Ingresos por Ventas de Bienes, Prestación de Servicios y Otros Ingresos | 0 | 0 | 0 |
| Participaciones, Aportaciones, Convenios, Incentivos Derivados de la Colaboración Fiscal y Fondos Dstintos de Aportaciones | 0 | 203 | 203 |
| Transferencias, Asignaciones, Subsidios y Subvenciones, y Pensiones y Jubilaciones | 0 | 0 | 0 |
| Ingresos Derivados de Financiamientos | 8,000,000 | 9,300,000 | 9,300,000 |
| | 0 | 0 | 0 |
| Capitulos de Gasto | \$9,500,000 | \$10,881,629 | \$10,881,629 |
| Servicios Personales | 100,000 | 111,344 | 111,344 |
| Materiales y Suministros | 122,103 | 226,940 | 226,940 |
| Servicios Generales | 9,079,027 | 10,321,447 | 10,321,447 |
| Transferencias, Asignaciones, Subsidios y Otras Ayudas | 198,870 | 221,898 | 221,898 |
| Bienes Muebles, Inmuebles e Intangibles | 0 | 0 | 0 |
| Inversión Pública | 0 | 0 | 0 |
| Inversiones Financieras y Otras Provisiones | 0 | 0 | 0 |
| Participaciones y Aportaciones | 0 | 0 | 0 |
| Deuda Pública | 0 | 0 | 0 |
| SUPERÁVIT/(DÉFICIT) | \$0 | \$57,449 | \$57,449 |

JUAN ANTONIO HERRERA GUERRERO
ENCARGADO DE LA ENTREGA RECEPCION DE PATRONATO

III. INFORMACIÓN PROGRAMÁTICA

1) Gasto Por Categoría Programática



Cuenta Pública 2020
PATRONATO DE LA FERIA REGIONAL DE RINCÓN DE ROMO
 Gasto por Categoría Programática
 Del 1 de Enero al 31 de Diciembre de 2020
 (Pesos)

| Programas | Concepto | Egresos Modificados | | | | | Subejercicio 8 = (3-4) |
|--|--|---------------------|-------------------------------|-------------------|-------------------|-------------------|---------------------------|
| | | 1 Aprobado | 2 Ampliaciones/Reducciones | 3 = (1+2) | 4 Disvengado | 5 Pagado | |
| Subsidios Sector Social y Privado o Entidades Federativas y Municipios | Sujetos a Reglas de Operación | 9,500,000 | 1,400,000 | 10,900,000 | 10,881,629 | 10,881,629 | 18,371 |
| | Otros Subsidios | 0 | 0 | 0 | 0 | 0 | 0 |
| | Desempeño de las Funciones | 0 | 0 | 0 | 0 | 0 | 0 |
| | Prestación de Servicios Públicos | 9,500,000 | 1,400,000 | 10,900,000 | 10,881,629 | 10,881,629 | 18,371 |
| | Provisión de Bienes Públicos | 0 | 0 | 0 | 0 | 0 | 0 |
| | Planeación, seguimiento y evaluación de políticas públicas | 0 | 0 | 0 | 0 | 0 | 0 |
| | Promoción y fomento | 0 | 0 | 0 | 0 | 0 | 0 |
| | Regulación y supervisión | 0 | 0 | 0 | 0 | 0 | 0 |
| | Funciones de las Fuerzas Armadas (Únicamente Gobierno Federal) | 0 | 0 | 0 | 0 | 0 | 0 |
| | Específicos | 0 | 0 | 0 | 0 | 0 | 0 |
| | Proyectos de Inversión | 9,500,000 | 1,400,000 | 10,900,000 | 10,881,629 | 10,881,629 | 18,371 |
| | Administrativos y de Apoyo | 0 | 0 | 0 | 0 | 0 | 0 |
| | Apoyo al proceso presupuestario y para mejorar la eficiencia institucional | 0 | 0 | 0 | 0 | 0 | 0 |
| | Apoyo a la función pública y al mejoramiento de la gestión | 0 | 0 | 0 | 0 | 0 | 0 |
| | Operaciones ajenas | 0 | 0 | 0 | 0 | 0 | 0 |
| | Compromisos | 0 | 0 | 0 | 0 | 0 | 0 |
| | Obligaciones de cumplimiento de resolución jurisdiccional | 0 | 0 | 0 | 0 | 0 | 0 |
| | Desastres Naturales | 0 | 0 | 0 | 0 | 0 | 0 |
| | Obligaciones | 0 | 0 | 0 | 0 | 0 | 0 |
| | Pensiones y jubilaciones | 0 | 0 | 0 | 0 | 0 | 0 |
| Aportaciones a la seguridad social | 0 | 0 | 0 | 0 | 0 | 0 | |
| Aportaciones a fondos de estabilización | 0 | 0 | 0 | 0 | 0 | 0 | |
| Aportaciones a fondos de inversión y reestructura de pensiones | 0 | 0 | 0 | 0 | 0 | 0 | |
| Programas de Gasto Federalizado (Gobierno Federal) | 0 | 0 | 0 | 0 | 0 | 0 | |
| Gasto Federalizado | 0 | 0 | 0 | 0 | 0 | 0 | |
| Participaciones a entidades federativas y municipios | 0 | 0 | 0 | 0 | 0 | 0 | |
| Costo financiero, deuda o apoyos a deudores y ahorradores de la banca | 0 | 0 | 0 | 0 | 0 | 0 | |
| Adueros de ejercicios fiscales anteriores | 0 | 0 | 0 | 0 | 0 | 0 | |
| Total del Gasto | | 9,500,000 | 1,400,000 | 10,900,000 | 10,881,629 | 10,881,629 | 18,371 |

JUAN ANTONIO HERRERA GUERRERO
 ENCARGADO DE LA ENTREGA RECEPCION DE PATRONATO

2) Programas y Proyectos de Inversión



Cuenta Pública 2020
Patronato de la Feria Regional de Rincón de Romos
Egresos por Programas y Proyectos de Inversión
Del 1 de enero al 31 de diciembre de 2020
(Pesos)

| Clave | Descripción | Devengado |
|-------|--|-----------|
| | "En el año 2020 no se tuvieron Egresos por Programas y Proyectos de Inversión" | |
| | Total del Gasto | 0 |

JUAN ANTONIO HERRERA GUERRERO
ENCARGADO DE LA ENTREGA RECEPCION DE PATRONATO

IV. INFORMACIÓN

ADICIONAL

1) Relación de Bienes

Muebles



Cuenta Pública 2020
Patronato de la Feria Regional de Rincón de Romos
Relación de Bienes Muebles que Componen el Patrimonio
Al 31 de diciembre de 2020
(Pesos)

| Código | Descripción del Bien Mueble | Valor en libros |
|------------------|----------------------------------|-----------------|
| MRR-PFRR-024-001 | Multifuncional Color Negro EPSON | 9,473.24 |
| S/N | Licencia Informatica SAACG.net | 30,000.00 |

JUAN ANTONIO HERRERA GUERRERO
ENCARGADO DE LA ENTREGA RECEPCION DE PATRONATO DE
LA FERIA

2) Relación de Bienes

Inmuebles



Cuenta Pública 2020
Patronato de la Feria Regional de Rincón de Romos
Relación de Bienes Inmuebles que Componen el Patrimonio
Al 31 de diciembre de 2020
(Pesos)

| Código | Descripción del Bien Inmueble | Valor en libros |
|--------|--|-----------------|
| | "Patronato de la Feria Regional de Rincón de Romos no Cuenta con Bienes Inmuebles" | |

JUAN ANTONIO HERRERA GUERRERO
ENCARGADO DE LA ENTREGA RECEPCION DE PATRONATO

3) Relación de Cuentas

Bancarias



Cuenta Pública 2020
Patronato de la Feria Regional de Rincón de Romos
Relación de cuentas bancarias productivas específicas
Al 31 de diciembre de 2020

| Fondo, Programa o Convenio | Datos de la Cuenta Bancaria | |
|----------------------------|-----------------------------|------------------|
| | Institución Bancaria | Número de Cuenta |
| Subsidios y Transferencias | Banorte | 1095377615 |
| Ingresos Propios | Banorte | 1095378087 |

JUAN ANTONIO HERRERA GUERRERO
ENCARGADO DE LA ENTREGA RECEPCION DE PATRONATO

4) Ejercicio y Destino del Gasto Federalizado



Cuenta Pública 2020
Patronato de la Feria Regional de Rincón de Romos
Formato de Ejercicio y Destino del Gasto Federalizado y Reintegros
Al 31 de diciembre de 2020
(pesos)

| Fondo o Programa | Destino de los Recursos | Ejercido | | Reintegro |
|---|-------------------------|-----------|--------|-----------|
| | | Devengado | Pagado | |
| | | | | |
| | | | | |
| "En el año 2020, no se tuvo Ejercicio y Destino de Gasto Federalizado y Reintegros" | | | | |
| | | | | |
| | | | | |

JUAN ANTONIO HERRERA GUERRERO
ENCARGADO DE LA ENTREGA RECEPCION DE PATRONATO

5) Esquemas Bursátiles



Cuenta Pública 2020
Patronato de la Feria Regional de Rincón de Romos
Relación de Esquemas Bursátiles y de Coberturas Financieras
Al 31 de diciembre de 2020
(Pesos)

"En el año 2020, no se tuvieron Esquemas Cursátiles y de Cobertura Coberturas Financiera"

JUAN ANTONIO HERRERA GUERRERO
ENCARGADO DE LA ENTREGA RECEPCION DE PATRONATO

V. DISCIPLINA

FINANCIERA

1)F1 Estado de Situación

Financiera Detallado - LDF



PATRONATO DE LA FERIA REGIONAL DE RINCON DE ROMO (a)

Estado de Situación Financiera Detallado - LDF

Al 31 de diciembre de 2019 y al 31 de Diciembre de 2020 (b)

(PESOS)

| Concepto (c) | 2020 (d) | 31 de diciembre de 2019 (e) | Concepto (c) | 2020 (d) | 31 de diciembre de 2019 (e) |
|---|----------|-----------------------------|--|----------|-----------------------------|
| ACTIVO | | | PASIVO | | |
| Activo Circulante | | | Activo Circulante | | |
| a Efectivos y Equivalentes (a=a1+a2+a3+a4+a5+a6+a7) | 47,493 | 3,514 | a Cuentas por Pagar a Corto Plazo (a=a1+a2+a3+a4+a5+a6+a7+a8+a9) | 1,118 | 1,118 |
| a1 Efectivo | 99 | 101 | a1 Servicios Personales por Pagar a Corto Plazo | 0 | 0 |
| a2 Bancos/Tesorería | 47,394 | 3,413 | a2 Proveedores por Pagar a Corto Plazo | 0 | 0 |
| a3 Bancos/Depositos y Otros | 0 | 0 | a3 Contratistas por Obras Publicas por Pagar a Corto Plazo | 0 | 0 |
| a4 Inversiones Temporales (Hasta 3 meses) | 0 | 0 | a4 Participaciones y Aportaciones por Pagar a Corto Plazo | 0 | 0 |
| a5 Fondos con Afectación Específica | 0 | 0 | a5 Transferencias Otorgadas por Pagar a Corto Plazo | 0 | 0 |
| a6 Depositos de Fondos de Terceros en Garantía y/o Administración | 0 | 0 | a6 Intereses, Comisiones y Otros Gastos de la Deuda Publica por Pagar a Corto Plazo | 0 | 0 |
| a7 Otros Efectivos y Equivalentes | 0 | 0 | a7 Relaciones y Contribuciones por Pagar a Corto Plazo | 1,118 | 1,118 |
| b Derechos a Recibir Efectivo o Equivalentes (b=b1+b2+b3+b4+b5+b6+b7) | 18,354 | 4,884 | a8 Devoluciones de la Ley de Ingresos por Pagar a Corto Plazo | 0 | 0 |
| b1 Inversiones Financieras de Corto Plazo | 0 | 0 | a9 Otras Cuentas por Pagar a Corto Plazo | 0 | 0 |
| b2 Cuentas por Cobrar a Corto Plazo | 4,884 | 4,884 | b Documentos por Pagar a Corto Plazo (b=b1+b2+b3) | 0 | 0 |
| b3 Deudores Diversos por Cobrar a Corto Plazo | 13,470 | 0 | b1 Documentos Comerciales por Pagar a Corto Plazo | 0 | 0 |
| b4 Ingresos por Recuperar a Corto Plazo | 0 | 0 | b2 Documentos con Contratistas por Obras Publicas por Pagar a Corto Plazo | 0 | 0 |
| b5 Deudores por Anticipos de la Tesorería a Corto Plazo | 0 | 0 | b3 Otros Documentos por Pagar a Corto Plazo | 0 | 0 |
| b6 Prestamos Otorgados a Corto Plazo | 0 | 0 | c Porción a Corto Plazo de la Deuda Publica a Largo Plazo (c=c1+c2) | 0 | 0 |
| b7 Otros Derechos a Recibir Efectivo o Equivalentes a Corto Plazo | 0 | 0 | c1 Porción a Corto Plazo de la Deuda Publica | 0 | 0 |
| c Derechos a Recibir Bienes o Servicios (c=c1+c2+c3+c4+c5) | 0 | 0 | c2 Porción a Corto Plazo de Arrendamiento Financiero | 0 | 0 |
| c1 Anticipo a Proveedores por Adquisición de Bienes y Prestación de Servicios a Corto Plazo | 0 | 0 | d Títulos y Valores a Corto Plazo | 0 | 0 |
| c2 Anticipo a Proveedores por Adquisición de Bienes Inmuebles y Muebles a Corto Plazo | 0 | 0 | e Pasivos Diferidos a Corto Plazo (e=e1+e2+e3) | 0 | 0 |
| c3 Anticipo a Proveedores por Adquisición de Bienes Intangibles a Corto Plazo | 0 | 0 | e1 Ingresos Cobrados por Adelantado a Corto Plazo | 0 | 0 |
| c4 Anticipo a Contratistas por Obras Publicas a Corto Plazo | 0 | 0 | e2 Intereses Cobrados por Adelantado a Corto Plazo | 0 | 0 |
| c5 Otros Derechos a Recibir Bienes o Servicios a Corto Plazo | 0 | 0 | e3 Otros Pasivos Diferidos a Corto Plazo | 0 | 0 |
| d Inventarios (d=d1+d2+d3+d4+d5) | 0 | 0 | f Fondos y Bienes de Terceros en Garantía y/o Administración a Corto Plazo (f=f1+f2+f3+f4+f5+f6) | 0 | 0 |
| d1 Inventario de Mercancías para Venta | 0 | 0 | f1 Fondos en Garantía a Corto Plazo | 0 | 0 |
| d2 Inventario de Mercancías Terminadas | 0 | 0 | f2 Fondos en Administración a Corto Plazo | 0 | 0 |
| d3 Inventario de Mercancías en Proceso de Elaboración | 0 | 0 | f3 Fondos Contingentes a Corto Plazo | 0 | 0 |
| d4 Inventario de Materias Primas, Materiales y Suministros para Producción | 0 | 0 | f4 Fondos de Fideicomisos, Mandatos y Contratos Análogos a Corto Plazo | 0 | 0 |
| d5 Bienes en Tránsito | 0 | 0 | f5 Otros Fondos de Terceros en Garantía y/o Administración a Corto Plazo | 0 | 0 |
| e Almacenes | 0 | 0 | f6 Valores y Bienes en Garantía a Corto Plazo | 0 | 0 |
| f Estimación por Pérdida o Deterioro de Activos Circulantes (f=f1+f2) | 0 | 0 | g Provisiones a Corto Plazo (g=g1+g2+g3) | 0 | 0 |
| f1 Estimaciones para Cuentas Incobrables por Derechos a Recibir Efectivo o Equivalentes | 0 | 0 | g1 Provisión para Demandas y Juicios a Corto Plazo | 0 | 0 |
| f2 Estimación por Deterioro de Inventarios | 0 | 0 | g2 Provisión para Contingencias a Corto Plazo | 0 | 0 |
| g Otros Activos Circulantes (g=g1+g2+g3+g4) | 0 | 0 | g3 Otras Provisiones a Corto Plazo | 0 | 0 |
| g1 Valores en Garantía | 0 | 0 | h Otros Pasivos a Corto Plazo (h=h1+h2+h3) | 0 | 0 |
| g2 Bienes en Garantía (excluye depósitos de fondos) | 0 | 0 | h1 Ingresos por Clasificar | 0 | 0 |
| g3 Bienes Derivados de Embargos, Decomisos, Aseguramientos y Dación en Pago | 0 | 0 | h2 Recaudación por Participar | 0 | 0 |
| g4 Adquisición con Fondos de Terceros | 0 | 0 | h3 Otros Pasivos Circulantes | 0 | 0 |
| IA Total de Activos Circulantes (IA = a + b + c + d + e + f + g) | 65,847 | 8,397 | IIA Total de Pasivos Circulantes (IIA = a + b + c + d + e + f + g + h) | 1,118 | 1,118 |
| Activo No Circulante | | | Pasivo No Circulante | | |
| a Inversiones Financieras a Largo Plazo | 0 | 0 | a Cuentas por Pagar a Largo Plazo | 0 | 0 |
| b Derechos a Recibir Efectivo o Equivalentes a Largo Plazo | 0 | 0 | b Documentos por Pagar a Largo Plazo | 0 | 0 |
| c Bienes Inmuebles, Infraestructura y Construcciones en Proceso | 0 | 0 | c Deuda Publica a Largo Plazo | 0 | 0 |
| d Bienes Muebles | 9,473 | 9,473 | d Pasivos Diferidos a Largo Plazo | 0 | 0 |
| e Activos Intangibles | 30,000 | 30,000 | e Fondos y Bienes de Terceros en Garantía y/o Administración a Largo Plazo | 0 | 0 |
| f Depreciación, Deterioro y Amortización Acumulada de Bienes | 0 | 0 | f Provisiones a Largo Plazo | 0 | 0 |
| g Activos Diferidos | 0 | 0 | IIIB Total de Pasivos No Circulantes (IIIB = a + b + c + d + e + f) | 0 | 0 |
| h Estimación por Pérdida o Deterioro de Activos no Circulantes | 0 | 0 | II Total del Pasivo (II = IIA + IIIB) | 1,118 | 1,118 |
| i Otros Activos no Circulantes | 0 | 0 | | | |
| IB Total de Activos No Circulantes (IB = a + b + c + d + e + f + g + h + i) | 39,473 | 39,473 | | | |
| I Total del Activo (I = IA + IB) | 105,320 | 47,871 | HACIENDA PUBLICA/PATRIMONIO | | |
| | | | IIIA Hacienda Publica/Patrimonio Contribuido (IIIA = a + b + c) | 0 | 0 |
| | | | a Aportaciones | 0 | 0 |
| | | | b Donaciones de Capital | 0 | 0 |
| | | | c Actualización de la Hacienda Publica/Patrimonio | 0 | 0 |
| | | | IIIB Hacienda Publica/Patrimonio Generado (IIIB = a + b + c + d + e) | 104,202 | 46,752 |
| | | | a Resultados del Ejercicio (Ahorro/ Desahorro) | 57,449 | -371,042 |
| | | | b Resultados de Ejercicios Anteriores | 46,752 | 618,695 |
| | | | c Revalúos | 0 | 0 |
| | | | d Reservas | 0 | 0 |
| | | | e Rectificaciones de Resultados de Ejercicios Anteriores | 0 | 0 |
| | | | IIIC Exceso o Insuficiencia en la Actualización de la Hacienda Publica/Patrimonio (IIIC = a + b) | 0 | 0 |
| | | | a Resultado por Posición Monetaria | 0 | 0 |
| | | | b Resultado por Tenencia de Activos no Monetarios | 0 | 0 |
| | | | III Total Hacienda Publica/Patrimonio (III = IIIA + IIIB + IIIC) | 104,202 | 46,752 |
| | | | IV Total del Pasivo y Hacienda Publica/Patrimonio (IV = II + III) | 105,320 | 47,871 |

JUAN ANTONIO HERRERA GUERRERO
ENCARGADO DE LA ENTREGA RECEPCION DE PATRONATO

2)F2 Informe Analítico
de la Deuda y otros
Pasivos - LDF



PATRONATO DE LA FERIA REGIONAL DE RINCON DE ROMO (a)
Informe Analítico de la Deuda Pública y Otros Pasivos - LDF
Del 1 de Enero al 31 de Diciembre de 2020 (b)
(PESOS)

| Denominación de la Deuda Pública y Otros Pasivos (c) | Saldo al 31 de diciembre de 2019 (d) | Disposiciones del Periodo (e) | Amortizaciones del Periodo (f) | Revaluaciones, Reclasificaciones y Otros Ajustes (g) | Saldo Final del Periodo (h) h=d+e-f+g | Pago de Intereses del Periodo (i) | Pago de Comisiones y demás costos asociados durante el Periodo (j) |
|---|--------------------------------------|----------------------------------|-----------------------------------|---|--|--------------------------------------|---|
| 1. Deuda Pública (1=A+B) | 0 | 0 | 0 | 0 | 0 | 0 | 0 |
| A. Corto Plazo (A=a1+a2+a3) | 0 | 0 | 0 | 0 | 0 | 0 | 0 |
| a1) Instituciones de Crédito | 0 | 0 | 0 | 0 | 0 | 0 | 0 |
| a2) Títulos y Valores | 0 | 0 | 0 | 0 | 0 | 0 | 0 |
| a3) Arrendamientos Financieros | 0 | 0 | 0 | 0 | 0 | 0 | 0 |
| B. Largo Plazo (B=b1+b2+b3) | 0 | 0 | 0 | 0 | 0 | 0 | 0 |
| b1) Instituciones de Crédito | 0 | 0 | 0 | 0 | 0 | 0 | 0 |
| b2) Títulos y Valores | 0 | 0 | 0 | 0 | 0 | 0 | 0 |
| b3) Arrendamientos Financieros | 0 | 0 | 0 | 0 | 0 | 0 | 0 |
| 2. Otros Pasivos | 1,118 | 0 | 0 | 0 | 0 | 0 | 0 |
| 3. Total de la Deuda Pública y Otros Pasivos | 1,118 | 0 | 0 | 0 | 1,118 | 0 | 0 |
| 4. Deuda Contingente 1 (informativo) | 0 | 0 | 0 | 0 | 0 | 0 | 0 |
| A. Deuda Contingente 1 | 0 | 0 | 0 | 0 | 0 | 0 | 0 |
| B. Deuda Contingente 2 | 0 | 0 | 0 | 0 | 0 | 0 | 0 |
| C. Deuda Contingente XX | 0 | 0 | 0 | 0 | 0 | 0 | 0 |
| 5. Valor de Instrumentos Bono Cupón Cero 2 (Informativo) | 0 | 0 | 0 | 0 | 0 | 0 | 0 |
| A. Instrumento Bono Cupón Cero 1 | 0 | 0 | 0 | 0 | 0 | 0 | 0 |
| B. Instrumento Bono Cupón Cero 2 | 0 | 0 | 0 | 0 | 0 | 0 | 0 |
| C. Instrumento Bono Cupón Cero XX | 0 | 0 | 0 | 0 | 0 | 0 | 0 |

1. Se refiere a cualquier Financiamiento sin fuente o garantía de pago definida, que sea asumida de manera solidaria o subsidiaria por las Entidades Federativas con sus Municipios, organismos descentralizados y empresas de participación estatal mayoritaria y fideicomisos, locales o municipales, y por los Municipios con sus respectivos organismos descentralizados y empresas de participación municipal mayoritaria.
2. Se refiere al valor del Bono Cupon Cero que respalda el pago de los créditos asociados al mismo (Activo).

| Obligaciones a Corto Plazo (k) | Monto Contratado (l) | Plazo Pactado (m) | Tasa de Interés (n) | Comisiones y Costos Relacionados (o) | Tasa Efectiva (p) |
|--|----------------------|-------------------|---------------------|--------------------------------------|-------------------|
| 6. Obligaciones a Corto Plazo (Informativo) | 0 | 0 | 0 | 0 | 0 |
| A. Crédito 1 | 0 | 0 | 0 | 0 | 0 |
| B. Crédito 2 | 0 | 0 | 0 | 0 | 0 |
| C. Crédito XX | 0 | 0 | 0 | 0 | 0 |


JUAN ANTONIO HERRERA GUERRERO
ENCARGADO DE LA ENTREGA RECEPCION DE PATRONATO


**3) F3 Informe Analítico de
Obligaciones Diferentes
de Financiamientos - LDF**



PATRONATO DE LA FERIA REGIONAL DE RINCON DE ROMO (a)
Informe Analítico de Obligaciones Diferentes de Financiamientos – LDF
 Del 1 de Enero al 31 de Diciembre de 2020 (b)

(PESOS)

| Denominación de las Obligaciones Diferentes de Financiamiento (c) | Fecha del Contrato (d) | Fecha de inicio de operación del proyecto (e) | Fecha de vencimiento (f) | Monto de la inversión pactado (g) | Plazo pactado (h) | Monto promedio mensual del pago de la contraprestación (i) | Monto promedio mensual del pago de la contraprestación correspondiente al pago de inversión (j) | Monto pagado de la inversión actualizado al XX de XXXX de 20XX (k) | Monto pagado de la inversión actualizado al XX de XXXX de 20XX (l) | Saldo pendiente por pagar de la inversión al XX de XXXX de 20XX (m = g - l) |
|--|------------------------|---|--------------------------|-----------------------------------|-------------------|--|---|--|--|---|
| A. Asociaciones Público Privadas (APPs) (A=a+b+c+d) | | | | | | | | | | |
| a) APP 1 | | | | | | | | | | |
| b) APP 2 | | | | | | | | | | |
| c) APP 3 | | | | | | | | | | |
| d) APP XX | | | | | | | | | | |
| B. Otros Instrumentos (B=a+b+c+d) | | | | | | | | | | |
| a) Otro Instrumento 1 | | | | | | | | | | |
| b) Otro Instrumento 2 | | | | | | | | | | |
| c) Otro Instrumento 3 | | | | | | | | | | |
| d) Otro Instrumento XX | | | | | | | | | | |
| C. Total de Obligaciones Diferentes de Financiamiento (C=A+B) | | | | | | | | | | |


JUAN ANTONIO HERRERA GUERRERO
 ENCARGADO DE LA ENTREGA RECEPCIÓN DE PATRONATO

4) F4 Balance

Presupuestario - LDF



PATRONATO DE LA FERIA REGIONAL DE RINCON DE ROMO (a)
Balance Presupuestario - LDF
 Del 1 de Enero al 31 de Diciembre de 2020 (b)
 (PESOS)


| Concepto (c) | Estimado/ Aprobado (d) | Devengado | Recaudado/ Pagado |
|---|---------------------------|------------|----------------------|
| A. Ingresos Totales (A = A1+A2+A3) | | | |
| A1. Ingresos de Libre Disposición | 9,500,000 | 10,939,078 | 10,939,078 |
| A2. Transferencias Federales Etiquetadas | 9,500,000 | 10,939,078 | 10,939,078 |
| A3. Financiamiento Neto | 0 | 0 | 0 |
| B. Egresos Presupuestarios¹ (B = B1+B2) | | | |
| B1. Gasto No Etiquetado (sin incluir Amortización de la Deuda Pública) | 9,500,000 | 10,881,629 | 10,881,629 |
| B2. Gasto Etiquetado (sin incluir Amortización de la Deuda Pública) | 9,500,000 | 10,881,629 | 10,881,629 |
| C. Remanentes del Ejercicio Anterior (C = C1 + C2) | | | |
| C1. Remanentes de Ingresos de Libre Disposición aplicados en el periodo | | 0 | 0 |
| C2. Remanentes de Transferencias Federales Etiquetadas aplicados en el periodo | | | |
| I. Balance Presupuestario (I = A - B + C) | 0 | 57,449 | 57,449 |
| II. Balance Presupuestario sin Financiamiento Neto (II = I - A3) | 0 | 57,449 | 57,449 |
| III. Balance Presupuestario sin Financiamiento Neto y sin Remanentes del Ejercicio Anterior (III = II - C) | 0 | 57,449 | 57,449 |

| Concepto | Aprobado | Devengado | Pagado |
|--|----------|-----------|--------|
| E. Intereses, Comisiones y Gastos de la Deuda (E = E1+E2) | | | |
| E1. Intereses, Comisiones y Gastos de la Deuda con Gasto No Etiquetado | 0 | 0 | 0 |
| E2. Intereses, Comisiones y Gastos de la Deuda con Gasto Etiquetado | | | |
| IV. Balance Primario (IV = III - E) | 0 | 57,449 | 57,449 |

| Concepto | Estimado/ Aprobado | Devengado | Recaudado/ Pagado |
|---|-----------------------|-----------|----------------------|
| F. Financiamiento (F = F1 + F2) | | | |
| F1. Financiamiento con Fuente de Pago de Ingresos de Libre Disposición | 0 | 0 | 0 |
| F2. Financiamiento con Fuente de Pago de Transferencias Federales Etiquetadas | | | |
| G. Amortización de la Deuda (G = G1 + G2) | | | |
| G1. Amortización de la Deuda Pública con Gasto No Etiquetado | 0 | 0 | 0 |
| G2. Amortización de la Deuda Pública con Gasto Etiquetado | | | |
| A3. Financiamiento Neto (A3 = F - G) | 0 | 0 | 0 |

| Concepto | Estimado/ Aprobado | Devengado | Recaudado/ Pagado |
|--|-----------------------|------------|----------------------|
| A1. Ingresos de Libre Disposición | 9,500,000 | 10,939,078 | 10,939,078 |
| A3.1 Financiamiento Neto con Fuente de Pago de Ingresos de Libre Disposición (A3.1 = F1 - G1) | 0 | 0 | 0 |
| F1. Financiamiento con Fuente de Pago de Ingresos de Libre Disposición | 0 | 0 | 0 |
| G1. Amortización de la Deuda Pública con Gasto No Etiquetado | 0 | 0 | 0 |
| B1. Gasto No Etiquetado (sin incluir Amortización de la Deuda Pública) | 9,500,000 | 10,881,629 | 10,881,629 |
| C1. Remanentes de Ingresos de Libre Disposición aplicados en el periodo | | 0 | 0 |
| V. Balance Presupuestario de Recursos Disponibles (V = A1 + A3.1 - B1 + C1) | 0 | 57,449 | 57,449 |
| VI. Balance Presupuestario de Recursos Disponibles sin Financiamiento Neto (VI = V - A3.1) | 0 | 57,449 | 57,449 |

| Concepto | Estimado/ Aprobado | Devengado | Recaudado/ Pagado |
|--|--------------------|-----------|----------------------|
| A2. Transferencias Federales Etiquetadas | 0 | 0 | 0 |
| A3.2 Financiamiento Neto con Fuente de Pago de Transferencias Federales Etiquetadas (A3.2 = F2 - G2) | 0 | 0 | 0 |
| F2. Financiamiento con Fuente de Pago de Transferencias Federales Etiquetadas | 0 | 0 | 0 |
| G2. Amortización de la Deuda Pública con Gasto Etiquetado | 0 | 0 | 0 |
| B2. Gasto Etiquetado (sin incluir Amortización de la Deuda Pública) | 0 | 0 | 0 |
| C2. Remanentes de Transferencias Federales Etiquetadas aplicados en el periodo | | 0 | 0 |
| VII. Balance Presupuestario de Recursos Etiquetados (VII = A2 + A3.2 - B2 + C2) | 0 | 0 | 0 |
| VIII. Balance Presupuestario de Recursos Etiquetados sin Financiamiento Neto (VIII = VII - A3.2) | 0 | 0 | 0 |


 JUAN ANTONIO HERRERA GUERRERO
 ENCARGADO DE LA ENTREGA RECEPCION DE PATRONATO

5) F5 Estado Analítico de

Ingresos Detallado - LDF




PATRONATO DE LA FERIA REGIONAL DE RINCON DE ROMO (a)
Estado Analítico de Ingresos Detallado - L.DF
Del 1 de Enero al 31 de Diciembre de 2020 (b)
(PESOS)

| Concepto (c) | Ingreso | | | | | Diferencia (e) |
|---|------------------|--------------------------------|-------------------|-------------------|-------------------|------------------|
| | Estimado (d) | Ampliaciones/ (Reducciones) | Modificado | Devengado | Recaudado | |
| Ingresos de Libre Disposición | | | | | | |
| A. Impuestos | | | 0 | | | 0 |
| B. Cuotas y Aportaciones de Seguridad Social | | | 0 | | | 0 |
| C. Contribuciones de Mejoras | | | 0 | | | 0 |
| D. Derechos | 1,500,000 | 900,000 | 2,400,000 | 1,638,875 | 1,638,875 | 138,875 |
| E. Productos | | | 0 | | | 0 |
| F. Aprovechamientos | | | 0 | | | 0 |
| G. Ingresos por Ventas de Bienes y Prestación Servicio | 0 | 0 | 0 | 203 | 203 | 203 |
| H. Participaciones (H=h1+h2+h3+h4+h5+h6+h7+h8+h9+h10+h11) | 0 | 0 | 0 | 0 | 0 | 0 |
| h1) Fondo General de Participaciones | | | 0 | | | 0 |
| h2) Fondo de Fomento Municipal | | | 0 | | | 0 |
| h3) Fondo de Fiscalización y Recaudación | | | 0 | | | 0 |
| h4) Fondo de Compensación | | | 0 | | | 0 |
| h5) Fondo de Extracción de Hidrocarburos | | | 0 | | | 0 |
| h6) Impuesto Especial Sobre Producción y Servicios | | | 0 | | | 0 |
| h7) 0.136% de la Recaudación Federal Participable | | | 0 | | | 0 |
| h8) 3.17% Sobre Extracción de Petróleo | | | 0 | | | 0 |
| h9) Gasolinas y Diésel | | | 0 | | | 0 |
| h10) Fondo del Impuesto Sobre la Renta | | | 0 | | | 0 |
| h11) Fondo de Estabilización de los Ingresos de las Entidades Federativas | | | 0 | | | 0 |
| I. Incentivos Derivados de la Colaboración Fiscal (I=i1+i2+i3+i4+i5) | 0 | 0 | 0 | 0 | 0 | 0 |
| i1) Tenencia o Uso de Vehículos | | | 0 | | | 0 |
| i2) Fondo de Compensación ISAN | | | 0 | | | 0 |
| i3) Impuesto Sobre Automóviles Nuevos | | | 0 | | | 0 |
| i4) Fondo de Compensación de Repecos-Intermedios | | | 0 | | | 0 |
| i5) Otros Incentivos Económicos | | | 0 | | | 0 |
| J. Transferencias y Asignaciones | 8,000,000 | 500,000 | 8,500,000 | 9,300,000 | 9,300,000 | 1,300,000 |
| K. Convenios | 0 | 0 | 0 | 0 | 0 | 0 |
| k1) Otros Convenios y Subsidios | | | 0 | | | 0 |
| L. Otros Ingresos de Libre Disposición (L=l1+l2) | 0 | 0 | 0 | 0 | 0 | 0 |
| l1) Participaciones en Ingresos Locales | | | 0 | | | 0 |
| l2) Otros Ingresos de Libre Disposición | | | 0 | | | 0 |
| I. Total de Ingresos de Libre Disposición (I=A+B+C+D+E+F+G+H+I+J+K+L) | 9,500,000 | 1,400,000 | 10,900,000 | 10,939,078 | 10,939,078 | 1,439,078 |
| Ingresos Excedentes de Ingresos de Libre Disposición | | | | | | |
| Transferencias Federales Etiquetadas | | | | | | |
| A. Aportaciones (A=a1+a2+a3+a4+a5+a6+a7+a8) | 0 | 0 | 0 | 0 | 0 | 0 |
| a1) Fondo de Aportaciones para la Nómina Educativa y Gasto Operativo | | | 0 | | | 0 |
| a2) Fondo de Aportaciones para los Servicios de Salud | | | 0 | | | 0 |
| a3) Fondo de Aportaciones para la Infraestructura Social | | | 0 | | | 0 |
| a4) Fondo de Aportaciones para el Fortalecimiento de los Municipios y de las Demarcaciones Territoriales del Distrito Federal | | | 0 | | | 0 |
| a5) Fondo de Aportaciones Múltiples | | | 0 | | | 0 |
| a6) Fondo de Aportaciones para la Educación Tecnológica y de Adultos | | | 0 | | | 0 |
| a7) Fondo de Aportaciones para la Seguridad Pública de los Estados y del Distrito Federal | | | 0 | | | 0 |
| a8) Fondo de Aportaciones para el Fortalecimiento de las Entidades Federativas | | | 0 | | | 0 |
| B. Convenios (B=b1+b2+b3+b4) | 0 | 0 | 0 | 0 | 0 | 0 |
| b1) Convenios de Protección Social en Salud | | | 0 | | | 0 |



PATRONATO DE LA FERIA REGIONAL DE RINCON DE ROMO (a)
Estado Analítico de Ingresos Detallado - LDF
Del 1 de Enero al 31 de Diciembre de 2020 (b)
(PESOS)

| Concepto (c) | Ingreso | | | | | Diferencia (e) |
|---|--------------|--------------------------------|------------|------------|------------|----------------|
| | Estimado (d) | Ampliaciones/ (Reducciones) | Modificado | Devengado | Recaudado | |
| b2) Convenios de Descentralización | | | 0 | | | 0 |
| b3) Convenios de Reasignación | | | 0 | | | 0 |
| b4) Otros Convenios y Subsidios | | | 0 | | | 0 |
| C. Fondos Distintos de Aportaciones (C=c1+c2) | 0 | 0 | 0 | 0 | 0 | 0 |
| c1) Fondo para Entidades Federativas y Municipios Productores de Hidrocarburos | | | 0 | 0 | 0 | 0 |
| c2) Fondo Minero | | | 0 | | | 0 |
| D. Transferencias, Asignaciones, Subsidios y Subvenciones, y Pensiones y Jubilaciones | | | 0 | | | 0 |
| E. Otras Transferencias Federales Etiquetadas | | | 0 | | | 0 |
| II. Total de Transferencias Federales Etiquetadas (II = A + B + C + D + E) | 0 | 0 | 0 | 0 | 0 | 0 |
| III. Ingresos Derivados de Financiamientos (III = A) | 0 | 0 | 0 | 0 | 0 | 0 |
| A. Ingresos Derivados de Financiamientos | | | 0 | | | 0 |
| IV. Total de Ingresos (IV = I + II + III) | 9,500,000 | 1,400,000 | 10,900,000 | 10,939,078 | 10,939,078 | 1,439,078 |
| Datos Informativos | | | | | | |
| 1. Ingresos Derivados de Financiamientos con Fuente de Pago de Ingresos de Libre Disposición | | | 0 | | | 0 |
| 2. Ingresos Derivados de Financiamientos con Fuente de Pago de Transferencias Federales Etiquetadas | | | 0 | | | 0 |
| 3. Ingresos Derivados de Financiamientos (3 = 1 + 2) | 0 | 0 | 0 | 0 | 0 | 0 |


 JUAN ANTONIO HERRERA GUERRERO
 ENCARGADO DE LA ENTREGA RECEPCION DE PATRONATO

**6) F6 Estado Analítico del
Ejercicio del Presupuesto
de Egresos Detallado –
LDF EAEPE – LDF (COG)**



PATRONATO DE LA FERIA REGIONAL DE RINCON DE ROMO (a)
Estado Analítico del Ejercicio del Presupuesto de Egresos Detallado - LDF
Clasificación por Objeto del Gasto (Capítulo y Concepto)
Del 1 de Enero al 31 de Diciembre de 2020 (b)
(PESOS)

| Concepto (c) | Egresos | | | | | Subejercicio (e) |
|---|------------------|--------------------------------|-------------------|-------------------|-------------------|------------------|
| | Aprobado (d) | Ampliaciones/ (Reducciones) | Modificado | Devengado | Pagado | |
| I. Gasto No Etiquetado (I=A+B+C+D+E+F+G+H+I) | 9,500,000 | 1,400,000 | 10,900,000 | 10,881,629 | 10,881,629 | 18,371 |
| A. Servicios Personales (A=a1+a2+a3+a4+a5+a6+a7) | 100,000 | 11,344 | 111,344 | 111,344 | 111,344 | 0 |
| a1) Remuneraciones al Personal de Carácter Permanente | | | 0 | | | 0 |
| a2) Remuneraciones al Personal de Carácter Transitorio | | | 0 | | | 0 |
| a3) Remuneraciones Adicionales y Especiales | 100,000 | 11,344 | 111,344 | 111,344 | 111,344 | 0 |
| a4) Seguridad Social | | | 0 | | | 0 |
| a5) Otras Prestaciones Sociales y Económicas | | | 0 | | | 0 |
| a6) Previsiones | | | 0 | | | 0 |
| a7) Pago de Estímulos a Servidores Públicos | | | 0 | | | 0 |
| B. Materiales y Suministros (B=b1+b2+b3+b4+b5+b6+b7+b8+b9) | 122,103 | 106,019 | 228,122 | 226,940 | 226,940 | 1,182 |
| b1) Materiales de Administración, Emisión de Documentos y Artículos Oficiales | 2,965 | -2,300 | 665 | 0 | 0 | 665 |
| b2) Alimentos y Utensilios | 64,562 | 120,919 | 185,481 | 185,184 | 185,184 | 297 |
| b3) Materias Primas y Materiales de Producción y Comercialización | | | 0 | | | 0 |
| b4) Materiales y Artículos de Construcción y de Reparación | 12,392 | -3,000 | 9,392 | 9,280 | 9,280 | 112 |
| b5) Productos Químicos, Farmacéuticos y de Laboratorio | | | 0 | | | 0 |
| b6) Combustibles, Lubricantes y Aditivos | 5,952 | -1,900 | 4,052 | 4,000 | 4,000 | 52 |
| b7) Vestuario, Blancos, Prendas de Protección y Artículos Deportivos | 36,232 | -7,700 | 28,532 | 28,476 | 28,476 | 56 |
| b8) Materiales y Suministros Para Seguridad | | | 0 | | | 0 |
| b9) Herramientas, Refacciones y Accesorios Menores | | | 0 | | | 0 |
| C. Servicios Generales (C=c1+c2+c3+c4+c5+c6+c7+c8+c9) | 9,079,027 | 1,259,155 | 10,338,182 | 10,321,447 | 10,321,447 | 18,735 |
| c1) Servicios Básicos | 41,000 | 962 | 41,962 | 41,962 | 41,962 | 0 |
| c2) Servicios de Arrendamiento | 240,514 | 194,458 | 434,972 | 433,584 | 433,584 | 1,388 |
| c3) Servicios Profesionales, Científicos, Técnicos y Otros Servicios | 147,486 | 0 | 147,486 | 146,978 | 146,978 | 508 |
| c4) Servicios Financieros, Bancarios y Comerciales | 2,000 | 200 | 2,200 | 1,377 | 1,377 | 823 |
| c5) Servicios de Instalación, Reparación, Mantenimiento y Conservación | | | 0 | | | 0 |
| c6) Servicios de Comunicación Social y Publicidad | 35,405 | 178,341 | 213,746 | 213,335 | 213,335 | 411 |
| c7) Servicios de Traslado y Viáticos | | | 0 | | | 0 |
| c8) Servicios Oficiales | 8,612,522 | 885,194 | 9,497,716 | 9,484,211 | 9,484,211 | 13,605 |
| c9) Otros Servicios Generales | | | 0 | | | 0 |
| D. Transferencias, Asignaciones, Subsidios y Otras Ayudas (D=d1+d2+d3+d4+d5+d6+d7+d8+d9) | 198,870 | 23,482 | 222,352 | 221,898 | 221,898 | 454 |
| d1) Transferencias Internas y Asignaciones al Sector Público | | | 0 | | | 0 |
| d2) Transferencias al Resto del Sector Público | | | 0 | | | 0 |
| d3) Subsidios y Subvenciones | | | 0 | | | 0 |
| d4) Ayudas Sociales | 198,870 | 23,482 | 222,352 | 221,898 | 221,898 | 454 |
| d5) Pensiones y Jubilaciones | | | 0 | | | 0 |
| d6) Transferencias a Fideicomisos, Mandatos y Otros Análogos | | | 0 | | | 0 |
| d7) Transferencias a la Seguridad Social | | | 0 | | | 0 |
| d8) Donativos | | | 0 | | | 0 |
| d9) Transferencias al Exterior | | | 0 | | | 0 |
| E. Bienes Muebles, Inmuebles e Intangibles (E=e1+e2+e3+e4+e5+e6+e7+e8+e9) | 0 | 0 | 0 | 0 | 0 | 0 |
| e1) Mobiliario y Equipo de Administración | | | 0 | | | 0 |
| e2) Mobiliario y Equipo Educativo y Recreativo | | | 0 | | | 0 |
| e3) Equipo e Instrumental Médico y de Laboratorio | | | 0 | | | 0 |
| e4) Vehículos y Equipo de Transporte | | | 0 | | | 0 |
| e5) Equipo de Defensa y Seguridad | | | 0 | | | 0 |
| e6) Maquinaria, Otros Equipos y Herramientas | | | 0 | | | 0 |
| e7) Activos Biológicos | | | 0 | | | 0 |
| e8) Bienes Inmuebles | | | 0 | | | 0 |
| e9) Activos Intangibles | | | 0 | | | 0 |
| F. Inversión Pública (F=f1+f2+f3) | 0 | 0 | 0 | 0 | 0 | 0 |
| f1) Obra Pública en Bienes de Dominio Público | | | 0 | | | 0 |
| f2) Obra Pública en Bienes Propios | | | 0 | | | 0 |
| f3) Proyectos Productivos y Acciones de Fomento | | | 0 | | | 0 |
| G. Inversiones Financieras y Otras Provisiones (G=g1+g2+g3+g4+g5+g6+g7) | 0 | 0 | 0 | 0 | 0 | 0 |
| g1) Inversiones Para el Fomento de Actividades Productivas | | | 0 | | | 0 |
| g2) Acciones y Participaciones de Capital | | | 0 | | | 0 |
| g3) Compra de Títulos y Valores | | | 0 | | | 0 |
| g4) Concesión de Préstamos | | | 0 | | | 0 |
| g5) Inversiones en Fideicomisos, Mandatos y Otros Análogos | | | 0 | | | 0 |
| Fideicomiso de Desastres Naturales (Informativo) | | | 0 | | | 0 |
| g6) Otras Inversiones Financieras | | | 0 | | | 0 |
| g7) Provisiones para Contingencias y Otras Erogaciones Especiales | | | 0 | | | 0 |
| H. Participaciones y Aportaciones (H=h1+h2+h3) | 0 | 0 | 0 | 0 | 0 | 0 |
| h1) Participaciones | | | 0 | | | 0 |
| h2) Aportaciones | | | 0 | | | 0 |
| h3) Convenios | | | 0 | | | 0 |
| I. Deuda Pública (I=i1+i2+i3+i4+i5+i6+i7) | 0 | 0 | 0 | 0 | 0 | 0 |
| i1) Amortización de la Deuda Pública | | | 0 | | | 0 |
| i2) Intereses de la Deuda Pública | | | 0 | | | 0 |
| i3) Comisiones de la Deuda Pública | | | 0 | | | 0 |
| i4) Gastos de la Deuda Pública | | | 0 | | | 0 |
| i5) Costo por Coberturas | | | 0 | | | 0 |




PATRONATO DE LA FERIA REGIONAL DE RINCON DE ROMO (a)
Estado Analítico del Ejercicio del Presupuesto de Egresos Detallado - LDF
Clasificación por Objeto del Gasto (Capítulo y Concepto)
Del 1 de Enero al 31 de Diciembre de 2020 (b)
(PESOS)

| Concepto (c) | Egresos | | | | | Subejercicio (e) |
|--|--------------|--------------------------------|------------|-----------|--------|------------------|
| | Aprobado (d) | Ampliaciones/ (Reducciones) | Modificado | Devengado | Pagado | |
| 16) Apoyos Financieros | | | 0 | | | 0 |
| 17) Adeudos de Ejercicios Fiscales Anteriores (ADEFAS) | | | 0 | | | 0 |



PATRONATO DE LA FERIA REGIONAL DE RINCON DE ROMO (a)
Estado Analítico del Ejercicio del Presupuesto de Egresos Detallado - LDF
Clasificación por Objeto del Gasto (Capítulo y Concepto)
Del 1 de Enero al 31 de Diciembre de 2020 (b)
(PESOS)

| Concepto (c) | Egresos | | | | | Subejercicio (e) |
|--|--------------|--------------------------------|------------|------------|------------|------------------|
| | Aprobado (d) | Ampliaciones/ (Reducciones) | Modificado | Devengado | Pagado | |
| (7) Adeudos de Ejercicios Fiscales Anteriores (ADEFAS) | | | 0 | | | 0 |
| III. Total de Egresos (III = I + II) | 9,500,000 | 1,400,000 | 10,900,000 | 10,881,629 | 10,881,629 | 18,371 |


JUAN ANTONIO HERRERA GUERRERO
ENCARGADO DE LA ENTREGA RECEPCIÓN DE PATRONATO

**7) F6 Estado Analítico del
Ejercicio del Presupuesto
de Egresos Detallado –
LDF EAEPE – LDF (CA)**



PATRONATO DE LA FERIA REGIONAL DE RINCON DE ROMO (a)
Estado Analítico del Ejercicio del Presupuesto de Egresos Detallado - LDF
Clasificación Administrativa
Del 1 de Enero al 31 de Diciembre de 2020 (b)
(PESOS)

| Concepto (c) | Egresos | | | | | | Subejercicio (e) |
|--|--------------|--------------------------------|------------|------------|------------|--------|------------------|
| | Aprobado (d) | Ampliaciones/ (Reducciones) | Modificado | Devengado | Pagado | | |
| I. Gasto No Etiquetado (I=A+B+C+D+E+F+G+H) PATRONATO DE FERIA | 9,500,000 | 1,400,000 | 10,900,000 | 10,881,629 | 10,881,629 | 18,371 | 18,371 |
| | 9,500,000 | 1,400,000 | 10,900,000 | 10,881,629 | 10,881,629 | 18,371 | 18,371 |
| II. Gasto Etiquetado (II=A+B+C+D+E+F+G+H) PATRONATO DE FERIA | 0 | 0 | 0 | 0 | 0 | 0 | 0 |
| | 0 | 0 | 0 | 0 | 0 | 0 | 0 |
| III. Total de Egresos (III = I + II) | 9,500,000 | 1,400,000 | 10,900,000 | 10,881,629 | 10,881,629 | 18,371 | 18,371 |

JUAN ANTONIO HERRERA GUERRERO
ENCARGADO DE LA ENTREGA RECEPCIÓN DE PATRONATO

**8) F6 Estado Analítico del
Ejercicio del Presupuesto
de Egresos Detallado –
LDF EAEPE – LDF (CFG)**



PATRONATO DE LA FERIA REGIONAL DE RINCON DE ROMO (a)
Estado Analítico del Ejercicio del Presupuesto de Egresos Detallado - LDF
Clasificación Funcional (Finalidad y Función)
Del 1 de Enero al 31 de Diciembre de 2020 (b)
(PESOS)

| Concepto (c) | Egresos | | | | | Subejercicio (e) |
|---|------------------|--------------------------------|-------------------|-------------------|-------------------|------------------|
| | Aprobado (d) | Ampliaciones/ (Reducciones) | Modificado | Devengado | Pagado | |
| I. Gasto No Etiquetado (I=A+B+C+D) | 9,500,000 | 1,400,000 | 10,900,000 | 10,881,629 | 10,881,629 | 18,371 |
| A. Gobierno (A=a1+a2+a3+a4+a5+a6+a7+a8) | 0 | 0 | 0 | 0 | 0 | 0 |
| a1) Legislación | | | 0 | | | 0 |
| a2) Justicia | | | 0 | | | 0 |
| a3) Coordinación de la Política de Gobierno | | | 0 | | | 0 |
| a4) Relaciones Exteriores | | | 0 | | | 0 |
| a5) Asuntos Financieros y Hacendarios | | | 0 | | | 0 |
| a6) Seguridad Nacional | | | 0 | | | 0 |
| a7) Asuntos de Orden Público y de Seguridad Interior | | | 0 | | | 0 |
| a8) Otros Servicios Generales | | | 0 | | | 0 |
| B. Desarrollo Social (B=b1+b2+b3+b4+b5+b6+b7) | 0 | 500,000 | 500,000 | 500,000 | 500,000 | 0 |
| b1) Protección Ambiental | | | 0 | | | 0 |
| b2) Vivienda y Servicios a la Comunidad | | | 0 | | | 0 |
| b3) Salud | | | 0 | | | 0 |
| b4) Recreación, Cultura y Otras Manifestaciones Sociales | 0 | 500,000 | 500,000 | 500,000 | 500,000 | 0 |
| b5) Educación | | | 0 | | | 0 |
| b6) Protección Social | | | 0 | | | 0 |
| b7) Otros Asuntos Sociales | | | 0 | | | 0 |
| C. Desarrollo Económico (C=c1+c2+c3+c4+c5+c6+c7+c8+c9) | 9,500,000 | 900,000 | 10,400,000 | 10,381,629 | 10,381,629 | 18,371 |
| c1) Asuntos Económicos, Comerciales y Laborales en General | 9,500,000 | 900,000 | 10,400,000 | 10,381,629 | 10,381,629 | 18,371 |
| c2) Agropecuaria, Silvicultura, Pesca y Caza | | | 0 | | | 0 |
| c3) Combustibles y Energía | | | 0 | | | 0 |
| c4) Minería, Manufacturas y Construcción | | | 0 | | | 0 |
| c5) Transporte | | | 0 | | | 0 |
| c6) Comunicaciones | | | 0 | | | 0 |
| c7) Turismo | | | 0 | | | 0 |
| c8) Ciencia, Tecnología e Innovación | | | 0 | | | 0 |
| c9) Otras Industrias y Otros Asuntos Económicos | | | 0 | | | 0 |
| D. Otras No Clasificadas en Funciones Anteriores (D=d1+d2+d3+d4) | 0 | 0 | 0 | 0 | 0 | 0 |
| d1) Transacciones de la Deuda Pública / Costo Financiero de la Deuda | | | 0 | | | 0 |
| d2) Transferencias, Participaciones y Aportaciones Entre Diferentes Niveles y Ordenes de Gobierno | | | 0 | | | 0 |
| d3) Saneamiento del Sistema Financiero | | | 0 | | | 0 |
| d4) Adeudos de Ejercicios Fiscales Anteriores | | | 0 | | | 0 |
| II. Gasto Etiquetado (II=A+B+C+D) | 0 | 0 | 0 | 0 | 0 | 0 |
| A. Gobierno (A=a1+a2+a3+a4+a5+a6+a7+a8) | 0 | 0 | 0 | 0 | 0 | 0 |
| a1) Legislación | | | 0 | | | 0 |
| a2) Justicia | | | 0 | | | 0 |
| a3) Coordinación de la Política de Gobierno | | | 0 | | | 0 |
| a4) Relaciones Exteriores | | | 0 | | | 0 |
| a5) Asuntos Financieros y Hacendarios | | | 0 | | | 0 |
| a6) Seguridad Nacional | | | 0 | | | 0 |
| a7) Asuntos de Orden Público y de Seguridad Interior | | | 0 | | | 0 |
| a8) Otros Servicios Generales | | | 0 | | | 0 |
| B. Desarrollo Social (B=b1+b2+b3+b4+b5+b6+b7) | 0 | 0 | 0 | 0 | 0 | 0 |
| b1) Protección Ambiental | | | 0 | | | 0 |
| b2) Vivienda y Servicios a la Comunidad | | | 0 | | | 0 |
| b3) Salud | | | 0 | | | 0 |
| b4) Recreación, Cultura y Otras Manifestaciones Sociales | | | 0 | | | 0 |
| b5) Educación | | | 0 | | | 0 |
| b6) Protección Social | | | 0 | | | 0 |
| b7) Otros Asuntos Sociales | | | 0 | | | 0 |
| C. Desarrollo Económico (C=c1+c2+c3+c4+c5+c6+c7+c8+c9) | 0 | 0 | 0 | 0 | 0 | 0 |
| c1) Asuntos Económicos, Comerciales y Laborales en General | | | 0 | | | 0 |
| c2) Agropecuaria, Silvicultura, Pesca y Caza | | | 0 | | | 0 |
| c3) Combustibles y Energía | | | 0 | | | 0 |




PATRONATO DE LA FERIA REGIONAL DE RINCON DE ROMO (a)
Estado Analítico del Ejercicio del Presupuesto de Egresos Detallado - LDF
Clasificación Funcional (Finalidad y Función)
Del 1 de Enero al 31 de Diciembre de 2020 (b)
(PESOS)

| Concepto (c) | Egresos | | | | Subejercicio (e) | |
|---|--------------|--------------------------------|------------|-----------|------------------|--------|
| | Aprobado (d) | Ampliaciones/ (Reducciones) | Modificado | Devengado | | Pagado |
| c4) Minería, Manufacturas y Construcción | | | 0 | | | 0 |
| c5) Transporte | | | 0 | | | 0 |
| c6) Comunicaciones | | | 0 | | | 0 |
| c7) Turismo | | | 0 | | | 0 |
| c8) Ciencia, Tecnología e Innovación | | | 0 | | | 0 |
| c9) Otras Industrias y Otros Asuntos Económicos | | | 0 | | | 0 |



PATRONATO DE LA FERIA REGIONAL DE RINCON DE ROMO (a)
Estado Analítico del Ejercicio del Presupuesto de Egresos Detallado - LDF
Clasificación Funcional (Finalidad y Función)
Del 1 de Enero al 31 de Diciembre de 2020 (b)
(PESOS)

| Concepto (c) | Egresos | | | | | Subejercicio (e) |
|---|--------------|--------------------------------|------------|------------|------------|------------------|
| | Aprobado (d) | Ampliaciones/ (Reducciones) | Modificado | Devengado | Pagado | |
| D. Otras No Clasificadas en Funciones Anteriores (D=d1+d2+d3+d4) | 0 | 0 | 0 | 0 | 0 | 0 |
| d1) Transacciones de la Deuda Publica / Costo Financiero de la Deuda | | | 0 | | | 0 |
| d2) Transferencias, Participaciones y Aportaciones Entre Diferentes Niveles y Ordenes de Gobierno | | | 0 | | | 0 |
| d3) Saneamiento del Sistema Financiero | | | 0 | | | 0 |
| d4) Adeudos de Ejercicios Fiscales Anteriores | | | 0 | | | 0 |
| III. Total de Egresos (III = I + II) | 9,500,000 | 1,400,000 | 10,900,000 | 10,881,629 | 10,881,629 | 18,371 |


JUAN ANTONIO HERRERA GUERRERO
ENCARGADO DE LA ENTREGA RECEPCION DE PATRONATO

**9) F6 Estado Analítico del
Ejercicio del Presupuesto
de Egresos Detallado –
LDF EAEPE – LDF (CSPC)**



PATRONATO DE LA FERIA REGIONAL DE RINCON DE ROMO (a)
Estado Analítico del Ejercicio del Presupuesto de Egresos Detallado - LDF
Clasificación de Servicios Personales por Categoría
Del 1 de Enero al 31 de Diciembre de 2020 (b)
(PESOS)

| Concepto (c) | Egresos | | | | | | Subejercicio (e) |
|---|--------------|--------------------------------|------------|-----------|---------|---------|------------------|
| | Aprobado (d) | Ampliaciones/ (Reducciones) | Modificado | Devengado | Pagado | | |
| I. Gasto No Etiquetado (I=A+B+C+D+E+F) | | | | | | | |
| A. Personal Administrativo y de Servicio Público | 100,000 | 11,344 | 111,344 | 111,344 | 111,344 | 111,344 | 0 |
| B. Magisterio | | | | | | | 0 |
| C. Servicios de Salud (C=c1+c2) | 100,000 | 11,344 | 111,344 | 111,344 | 111,344 | 111,344 | 0 |
| c1) Personal Administrativo | 0 | 0 | 0 | 0 | 0 | 0 | 0 |
| c2) Personal Médico, Paramédico y afin | 0 | 0 | 0 | 0 | 0 | 0 | 0 |
| D. Seguridad Pública | 0 | 0 | 0 | 0 | 0 | 0 | 0 |
| E. Gastos asociados a la implementación de nuevas leyes federales o reformas a las mismas (E = e1 + e2) | 0 | 0 | 0 | 0 | 0 | 0 | 0 |
| e1) Nombre del Programa o Ley 1 | 0 | 0 | 0 | 0 | 0 | 0 | 0 |
| e2) Nombre del Programa o Ley 2 | 0 | 0 | 0 | 0 | 0 | 0 | 0 |
| F. Sentencias laborales definitivas | 0 | 0 | 0 | 0 | 0 | 0 | 0 |
| II. Gasto Etiquetado (II=A+B+C+D+E+F) | | | | | | | |
| A. Personal Administrativo y de Servicio Público | 0 | 0 | 0 | 0 | 0 | 0 | 0 |
| B. Magisterio | 0 | 0 | 0 | 0 | 0 | 0 | 0 |
| C. Servicios de Salud (C=c1+c2) | 0 | 0 | 0 | 0 | 0 | 0 | 0 |
| c1) Personal Administrativo | 0 | 0 | 0 | 0 | 0 | 0 | 0 |
| c2) Personal Médico, Paramédico y afin | 0 | 0 | 0 | 0 | 0 | 0 | 0 |
| D. Seguridad Pública | 0 | 0 | 0 | 0 | 0 | 0 | 0 |
| E. Gastos asociados a la implementación de nuevas leyes federales o reformas a las mismas (E = e1 + e2) | 0 | 0 | 0 | 0 | 0 | 0 | 0 |
| e1) Nombre del Programa o Ley 1 | 0 | 0 | 0 | 0 | 0 | 0 | 0 |
| e2) Nombre del Programa o Ley 2 | 0 | 0 | 0 | 0 | 0 | 0 | 0 |
| F. Sentencias laborales definitivas | 0 | 0 | 0 | 0 | 0 | 0 | 0 |
| III. Total del Gasto en Servicios Personales (III = I + II) | 100,000 | 11,344 | 111,344 | 111,344 | 111,344 | 111,344 | 0 |

JUAN ANTONIO HERRERA GUERRERO
ENCARGADO DE LA ENTREGA RECEPCION DE PATRONATO

10)Guía de Cumplimiento - LDF



PATRONATO DE LA FERIA REGIONAL DE RINCÓN DE ROMOS
 Guía de Cumplimiento de la Ley de Disciplina Financiera de las Entidades Federativas y Municipales
 Del 1 de enero al 31 de diciembre de 2020 (b)
 (Pesos)

| Indicadores de Observancia (c) | Implementación | | Resultado | | Fundamento (h) | Comentarios (i) |
|--------------------------------|-------------------------------|------------------------------------|-------------------|-------------------------------|----------------|-----------------|
| | SI | NO | Monto o valor (f) | Unidad (pesos/porcentaje) (g) | | |
| | Mecanismo de Verificación (d) | Fecha estimada de cumplimiento (e) | | | | |

INDICADORES PRESUPUESTARIOS

A. INDICADORES CUANTITATIVOS

| | | | | | | |
|--|--|--|-----------|-------|---------------------------|--|
| 1 Balance Presupuestario Sostenible (k) | | | | | | |
| a. Propuesto | Iniciativa de Ley de Ingresos y Proyecto de Presupuesto de Egresos | | 9500000 | pesos | Art. 6 y 19 de la LDF | |
| b. Aprobado | Ley de Ingresos y Presupuesto de Egresos | | 9500000 | pesos | Art. 6 y 19 de la LDF | |
| c. Ejercido | Cuenta Pública / Formato 4 LDF | | 0 | pesos | Art. 6 y 19 de la LDF | |
| 2 Balance Presupuestario de Recursos Disponibles Sostenible (k) | | | | | | |
| a. Propuesto | Iniciativa de Ley de Ingresos y Proyecto de Presupuesto de Egresos | | 9500000 | pesos | Art. 6 y 19 de la LDF | |
| b. Aprobado | Ley de Ingresos y Presupuesto de Egresos | | 9500000 | pesos | Art. 6 y 19 de la LDF | |
| c. Ejercido | Cuenta Pública / Formato 4 LDF | | 57449 | pesos | Art. 6 y 19 de la LDF | |
| 3 Financiamiento Neto dentro del Techo de Financiamiento Neto (l) | | | | | | |
| a. Propuesto | Iniciativa de Ley de Ingresos | | NO APLICA | pesos | Art. 6, 19 y 46 de la LDF | |
| b. Aprobado | Ley de Ingresos | | NO APLICA | pesos | Art. 6, 19 y 46 de la LDF | |
| c. Ejercido | Cuenta Pública / Formato 4 LDF | | NO APLICA | pesos | Art. 6, 19 y 46 de la LDF | |
| 4 Recursos destinados a la atención de desastres naturales | | | | | | |
| a. Asignación al fideicomiso para desastres naturales (m) | | | NO APLICA | | | |
| a.1 Aprobado | Reporte Trám. Formato 6 a) | | NO APLICA | pesos | Art. 9 de la LDF | |
| a.2 Pagado | Cuenta Pública / Formato 6 a) | | NO APLICA | pesos | Art. 9 de la LDF | |
| b. Aportación promedio realizada por la Entidad Federativa durante los 5 ejercicios previos, para infraestructura dañada por desastres naturales (n) | Autorizaciones de recursos aprobados por el FONDEN | | NO APLICA | pesos | Art. 9 de la LDF | |
| c. Saldo del fideicomiso para desastres naturales (o) | Cuenta Pública / Auxiliar de Cuentas | | NO APLICA | pesos | Art. 9 de la LDF | |
| d. Costo promedio de los últimos 5 ejercicios de la reconstrucción de infraestructura dañada por desastres naturales (p) | Autorizaciones de recursos aprobados por el FONDEN | | NO APLICA | pesos | Art. 9 de la LDF | |

| | | | | | | |
|--|------------------------------------|--|--------|-------|-----------------------------------|--|
| 5 Techo para servicios personales (q) | | | | | | |
| a. Asignación en el Presupuesto de Egresos | Reporte Trám. Formato 6 d) | | 111344 | pesos | Art. 10 y 21 de la LDF | |
| b. Ejercido | Reporte Trám. Formato 6 d) | | 111344 | pesos | Art. 13 fracción V y 21 de la LDF | |
| 6 Provisiones de gasto para compromisos de pago derivados de APPs (r) | | | | | | |
| a. Asignación en el Presupuesto de Egresos | Presupuesto de Egresos | | 0 | pesos | Art. 11 y 21 de la LDF | |
| 7 Techo de ADEFAS para el ejercicio fiscal (s) | | | | | | |
| a. Propuesto | Proyecto de Presupuesto de Egresos | | 0 | pesos | Art. 12 y 20 de la LDF | |
| b. Aprobado | Reporte Trám. Formato 6 n) | | 0 | pesos | Art. 12 y 20 de la LDF | |
| c. Ejercido | Cuenta Pública / Formato 6 e) | | 0 | pesos | Art. 12 y 20 de la LDF | |

B. INDICADORES CUALITATIVOS

| | | | | | | |
|--|---|--|-----------|--|-----------------------|--|
| 1 Iniciativa de Ley de Ingresos y Proyecto de Presupuesto de Egresos | | | | | | |
| a. Objetivos anuales, estrategias y metas para el ejercicio fiscal (t) | Iniciativa de Ley de Ingresos y Proyecto de Presupuesto de Egresos | | NO APLICA | | Art. 5 y 18 de la LDF | |
| b. Proyecciones de ejercicios posteriores (u) | Iniciativa de Ley de Ingresos y Proyecto de Presupuesto de Egresos / Formatos 7 e) y b) | | NO APLICA | | Art. 5 y 18 de la LDF | |
| c. Descripción de riesgos relevantes y propuestas de acción para enfrentarlos (v) | Iniciativa de Ley de Ingresos y Proyecto de Presupuesto de Egresos | | NO APLICA | | Art. 5 y 18 de la LDF | |
| d. Resultados de ejercicios fiscales anteriores y el ejercicio fiscal en cuestión (w) | Iniciativa de Ley de Ingresos y Proyecto de Presupuesto de Egresos / Formatos 7 c) y d) | | NO APLICA | | Art. 5 y 18 de la LDF | |
| e. Estudio actual del de las pensiones de sus trabajadores (x) | Proyecto de Presupuesto de Egresos / Formato 8 | | NO APLICA | | Art. 5 y 18 de la LDF | |
| 2 Balance Presupuestario de Recursos Disponibles, en caso de ser negativo | | | | | | |
| a. Razones excepcionales que justifiquen el Balance Presupuestario de Recursos Disponibles negativo (y) | Iniciativa de Ley de Ingresos o Proyecto de Presupuesto de Egresos | | NO APLICA | | Art. 6 y 19 de la LDF | |
| b. Fuente de recursos para cubrir el Balance Presupuestario de Recursos Disponibles negativo (z) | Iniciativa de Ley de Ingresos o Proyecto de Presupuesto de Egresos | | NO APLICA | | Art. 6 y 19 de la LDF | |
| c. Número de ejercicios fiscales y acciones necesarias para cubrir el Balance Presupuestario de Recursos Disponibles negativo (aa) | Iniciativa de Ley de Ingresos o Proyecto de Presupuesto de Egresos | | NO APLICA | | Art. 6 y 19 de la LDF | |
| d. Informes Trimestrales sobre el avance de las acciones para recuperar el Balance Presupuestario de Recursos Disponibles (bb) | Reporte Trám. y Cuenta Pública | | NO APLICA | | Art. 6 y 19 de la LDF | |

| | | | | | | |
|--|-------------------------|--|-----------|--|------------------------|--|
| 3 Personal | | | | | | |
| a. Remuneraciones de los servidores públicos (cc) | Proyecto de Presupuesto | | NO APLICA | | Art. 10 y 21 de la LDF | |
| b. Provisiones salariales y económicas para cubrir incrementos salariales, creación de plazas y otros (dd) | Proyecto de Presupuesto | | NO APLICA | | Art. 10 y 21 de la LDF | |

INDICADORES DEL EJERCICIO PRESUPUESTARIO

A. INDICADORES CUANTITATIVOS

| | | | | | | |
|---|----------------------------|--|-----------|-------|------------------------|--|
| 1 Ingresos Excedentes derivados de Ingresos de Libre Disposición | | | | | | |
| a. Monto de Ingresos Excedentes derivados de ILD (ee) | Cuenta Pública / Formato 5 | | NO APLICA | pesos | Art. 14 y 21 de la LDF | |



PATRONATO DE LA FERIA REGIONAL DE RINCÓN DE ROMOS
 Guía de Cumplimiento de la Ley de Disciplina Financiera de las Entidades Federativas y Municipios
 Del 1 de enero al 31 de diciembre de 2020 (b)
 (Pesos)

| Indicadores de Observancia (c) | Implementación | | Resultado | | Fundamento (h) | Comentarios (i) |
|--|---|------------------------------------|-------------------|-------------------------------|-----------------------------------|-----------------|
| | SI | NO | Monto o valor (f) | Unidad (pesos/porcentaje) (g) | | |
| | Mecanismo de Verificación (d) | Fecha estimada de cumplimiento (e) | | | | |
| INDICADORES PRESUPUESTARIOS | | | | | | |
| b Monto de Ingresos Excedentes derivados de ILD destinados al fin del A.14. fracción I de la LDF (fi) | Cuenta Pública | | NO APLICA | pesos | Art. 14 y 21 de la LDF | |
| c Monto de Ingresos Excedentes derivados de ILD destinados al fin del A.14. fracción II. a) de la LDF (fg) | Cuenta Pública | | NO APLICA | pesos | Art. 14 y 21 de la LDF | |
| d Monto de Ingresos Excedentes derivados de ILD destinados al fin del A.14. fracción II. b) de la LDF (fh) | Cuenta Pública | | NO APLICA | pesos | Art. 14 y 21 de la LDF | |
| e Monto de Ingresos Excedentes derivados de ILD destinados al fin del artículo noveno transitorio de la LDF (fi) | | | NO APLICA | pesos | Art. Noveno Transitorio de la LDF | |
| B. INDICADORES CUALITATIVOS | | | | | | |
| 1 Analisis Costo-Beneficio para programas o proyectos de inversion mayores a 10 millones de UDIS (jj) | Página de internet de la Secretaría de Finanzas o Tesorería Municipal | | NO APLICA | | Art. 13 frac. III y 21 de la LDF | |
| 2 Analisis de conveniencia y analisis de transferencia de riesgos de los proyectos APPs (kk) | Página de internet de la Secretaría de Finanzas o Tesorería Municipal | | NO APLICA | | Art. 13 frac. III y 21 de la LDF | |
| 3 Identificación de población objetivo, destino y temporalidad de subsidios (ll) | Página de internet de la Secretaría de Finanzas o Tesorería Municipal | | NO APLICA | | Art. 13 frac. VII y 21 de la LDF | |
| INDICADORES DE DEUDA PÚBLICA | | | | | | |
| A. INDICADORES CUANTITATIVOS | | | | | | |
| 1 Obligaciones a Corto Plazo | | | | | | |
| a Límite de Obligaciones a Corto Plazo (mm) | | | NO APLICA | pesos | Art. 30 frac. I de la LDF | |
| b Obligaciones a Corto Plazo (nn) | | | NO APLICA | pesos | Art. 30 frac. I de la LDF | |


 JUAN ANOTNIO HERRERA GUERRERO
 ENCARGADO DE LA ENTREGA RECEPCION DE PATRONATO

VI. AVANCE DE GESTIÓN

FINANCIERA

ANEXO 11

INFORME DE AVANCE DE GESTIÓN FINANCIERA

(Pesos)



Clave Ente Fiscalizado Patrimonia de la Feria Regional de Rincón de Romos
 Período Del 01 Octubre al 31 de Diciembre de 2020

IAFG-11CAD

| CLAVE CRI | OCTUBRE | | NOVIEMBRE | | DICIEMBRE | | ACUMULADO TRIMESTRAL | | ACUMULADO DEL EJERCICIO | | % EFICIENCIA DEL EJERCICIO |
|--------------|----------|------------------------|----------------|------------------------|-----------|------------------------|----------------------|------------------------|-------------------------|------------------------|----------------------------|
| | REAL | PRESUPUESTO PROGRAMADO | REAL | PRESUPUESTO PROGRAMADO | REAL | PRESUPUESTO PROGRAMADO | REAL | PRESUPUESTO PROGRAMADO | REAL | PRESUPUESTO PROGRAMADO | |
| 1 | 0 | 0 | 0 | 0 | 0 | 0 | 0 | 0 | 0 | 0 | 0.00% |
| 2 | 0 | 0 | 0 | 0 | 0 | 0 | 0 | 0 | 0 | 0 | 0.00% |
| 3 | 0 | 0 | 0 | 0 | 0 | 0 | 0 | 0 | 0 | 0 | 0.00% |
| 4 | 0 | 0 | 0 | 0 | 0 | 0 | 0 | 0 | 1.638.875 | 1.600.000 | 102.45% |
| 5 | 0 | 0 | 0 | 0 | 0 | 0 | 0 | 0 | 0 | 0 | 0.00% |
| 6 | 0 | 0 | 0 | 0 | 0 | 0 | 0 | 0 | 0 | 0 | 0.00% |
| 7 | 6 | 0 | 6 | 0 | 6 | 0 | 17 | 0 | 204 | 0 | 0.00% |
| 8 | 0 | 0 | 0 | 0 | 0 | 0 | 0 | 0 | 0 | 0 | 0.00% |
| 9 | 0 | 0 | 800.000 | 800.000 | 0 | 0 | 800.000 | 800.000 | 9.300.000 | 9.300.000 | 100.00% |
| 0 | 0 | 0 | 0 | 0 | 0 | 0 | 0 | 0 | 0 | 0 | 0.00% |
| TOTAL | 6 | 0 | 800.000 | 800.000 | 6 | 0 | 800.017 | 800.000 | 10.939.079 | 10.900.000 | 100.36% |

| CLAVE CAPITULO | OCTUBRE | | NOVIEMBRE | | DICIEMBRE | | ACUMULADO TRIMESTRAL | | ACUMULADO DEL EJERCICIO | | % EFICIENCIA DEL EJERCICIO |
|----------------|----------|------------------------|-----------|------------------------|-----------|------------------------|----------------------|------------------------|-------------------------|------------------------|----------------------------|
| | EJERCIDO | PRESUPUESTO PROGRAMADO | EJERCIDO | PRESUPUESTO PROGRAMADO | EJERCIDO | PRESUPUESTO PROGRAMADO | EJERCIDO | PRESUPUESTO PROGRAMADO | EJERCIDO | PRESUPUESTO PROGRAMADO | |
| 1000 | 0 | 0 | 0 | 0 | 0 | 0 | 0 | 0 | 111.344 | 111.344 | 100.00% |
| 2000 | 0 | 0 | 0 | 0 | 0 | 0 | 0 | 0 | 226.940 | 226.940 | 99.48% |
| 3000 | 0 | 0 | 0 | 0 | 21 | 21 | 21 | 21 | 10.321.447 | 10.321.447 | 99.84% |
| 4000 | 0 | 0 | 0 | 0 | 0 | 0 | 0 | 0 | 0 | 0 | 0.00% |
| 5000 | 0 | 0 | 0 | 0 | 0 | 0 | 0 | 0 | 221.898 | 221.898 | 99.80% |
| 6000 | 0 | 0 | 0 | 0 | 0 | 0 | 0 | 0 | 0 | 0 | 0.00% |
| 7000 | 0 | 0 | 0 | 0 | 0 | 0 | 0 | 0 | 0 | 0 | 0.00% |
| 8000 | 0 | 0 | 0 | 0 | 0 | 0 | 0 | 0 | 0 | 0 | 0.00% |
| 9000 | 0 | 0 | 0 | 0 | 0 | 0 | 0 | 0 | 0 | 0 | 0.00% |
| TOTAL | 0 | 0 | 0 | 0 | 21 | 21 | 21 | 21 | 10.881.629 | 10,900,000 | 99.83% |

| CLAVE PROGRAMA | OCTUBRE | | NOVIEMBRE | | DICIEMBRE | | ACUMULADO TRIMESTRAL | | ACUMULADO DEL EJERCICIO | | % EFICIENCIA DEL EJERCICIO |
|----------------|----------|------------------------|-----------|------------------------|-----------|------------------------|----------------------|------------------------|-------------------------|------------------------|----------------------------|
| | EJERCIDO | PRESUPUESTO PROGRAMADO | EJERCIDO | PRESUPUESTO PROGRAMADO | EJERCIDO | PRESUPUESTO PROGRAMADO | EJERCIDO | PRESUPUESTO PROGRAMADO | EJERCIDO | PRESUPUESTO PROGRAMADO | |
| 001 | 0 | 0 | 0 | 0 | 0 | 0 | 0 | 0 | 10.881.629 | 10.900.000 | 99.83% |
| TOTAL | 0 | 0 | 0 | 0 | 21 | 21 | 21 | 21 | 10,881,629 | 10,900,000 | 99.83% |

JUAN ANTONIO HERRERA GUERRERO
 ENCARGADO DE LA ENTREGA RECEPCION DE PATRIMONIO

ANEXO 12



Anexo 12

INFORME DE AVANCE DE GESTION FINANCIERA

Miles de Pesos

IAGF-2/CAD

Clave

Ente Fiscalizado

Periodo

Patronato de la Feria Regional de Rincón de Romos

Del 01 Octubre al 31 de Diciembre de 2020

INGRESOS

| | |
|--|------------|
| TOTAL REAL ACUMULADO DEL EJERCICIO | 10,939,079 |
| TOTAL PROGRAMADO ACUMULADO DEL EJERCICIO | 10,900,000 |
| DIFERENCIA | 39,079 |

JUSTIFICACION DE LA DIFERENCIA
 El importe real acumulado supero las cifras programadas, derivado de la eficiencia recaudatoria durante este periodo

EGRESOS POR CAPITULO DEL GASTO

| | |
|--|------------|
| TOTAL REAL ACUMULADO DEL EJERCICIO | 10,881,629 |
| TOTAL PROGRAMADO ACUMULADO DEL EJERCICIO | 10,900,000 |
| DIFERENCIA | (18,371) |

JUSTIFICACION DE LA DIFERENCIA
 El importe programado acumulado supera el importe real ejercido en especifico, teniendo todavia un remanente por ejercer de \$18,371

EGRESOS POR PROGRAMAS

| | |
|--|------------|
| TOTAL REAL ACUMULADO DEL EJERCICIO | 10,881,629 |
| TOTAL PROGRAMADO ACUMULADO DEL EJERCICIO | 10,900,000 |
| DIFERENCIA | (18,371) |

JUSTIFICACION DE LA DIFERENCIA
 El importe programado acumulado supera el importe real ejercido en especifico, teniendo todavia un remanente por ejercer de \$18,392

JUAN ANTONIO HERRERA GUERRERO
 ENCARGADO DE LA ENTREGA RECEPCION DE PATRONATO

ANEXO 13



PATRONATO DE LA FERIA REGIONAL DE RINCÓN DE ROMOS
INFORME DE AVANCE DE GESTIÓN FINANCIERA
INDICADORES ESTRATÉGICOS
DICIEMBRE 2020

| Indicador | Descripción | Tipo de Indicador | Dimensión a Medir | Unidad de Medir | Valor de la Meta | | Avance de la Meta | | % de Avance Realizado vs | |
|--|---|-------------------|-------------------|-----------------|------------------|----------|-------------------|-----------|--------------------------|-------|
| | | | | | Absoluto | Relativo | Programado | Realizado | Periodo | Anual |
| Ferias y Fiestas Patronales del Municipio de Rincón de Romos | Coordinación de la Feria Regional de Rincón de Romos Aguascalientes en su edición 2020, así como las fiestas patronales de sus delegaciones y comunidades | ESTRATEGICO | GESTION | EVENTO | 2 | 2 | 2 | 2 | 100% | 100% |


Juan Antonio Herrera Guerrero
Encargado de Entrega Recepción de Patronato